



Revista ION

ISSN: 0120-100X

ISSN: 2145-8480

Universidad Industrial de Santander

Morales-Zamora, Marlén; Mesa-Garriga, Leyanis; Ley-Chong, Néstor; de Armas
Martínez, Ana Celia; Acosta-Martínez, Delvis R.; González-Suárez, Erenio

Estudios previo inversionistas para la producción de furfural-
etanol y tableros a partir de bagazo de caña de azúcar

Revista ION, vol. 34, núm. 2, 2021, Julio-Diciembre, pp. 17-29
Universidad Industrial de Santander

DOI: <https://doi.org/10.18273/revion.v34n2-2021002>

Disponible en: <https://www.redalyc.org/articulo.oa?id=342070411002>

- Cómo citar el artículo
- Número completo
- Más información del artículo
- Página de la revista en redalyc.org



Sistema de Información Científica Redalyc
Red de Revistas Científicas de América Latina y el Caribe, España y Portugal
Proyecto académico sin fines de lucro, desarrollado bajo la iniciativa de acceso
abierto

Estudios previo inversionistas para la producción de furfural-etanol y tableros a partir de bagazo de caña de azúcar

Marlén Morales-Zamora¹; Leyanis Mesa-Garriga²; Néstor Ley-Chong¹;
Ana Celia de Armas Martínez¹; Delvis R. Acosta-Martínez³, Erenio González-Suárez¹

¹Universidad Central Marta Abreu de Las Villas. Cuba, Departamento de Ingeniería Química. Facultad Química-Farmacia, Cuba.

²Corporación Colombiana de Investigación Agropecuaria, Bioproducts Department, Tibaitá, Colombia.

³ Instituto Tecnológico de Tijuana, Departamento de Ingeniería Bioquímica y Centro de Graduados e Investigación en Química, México.

* marlenm@uclv.edu.cu

Fecha recepción: septiembre 23 de 2020

Fecha aceptación: diciembre 4 de 2020

Resumen

En la actualidad, aprovechar instalaciones en la industria para modificar, reanimar o reconvertir sus producciones, resulta importante para la disminución de costos inversionistas y el incremento de la disponibilidad de las plantas. En este sentido, la investigación tiene como objetivo realizar un estudio previo inversionista, en un complejo azucarero con plantas de derivados instaladas, para la producción conjunta de furfural, etanol y tableros a partir de bagazo, considerando la reconversión en la instalación industrial. Para ello, se parten de modificaciones y resultados obtenidos por Mesa [1], en la etapa de fraccionamiento del bagazo hacia la obtención de glucosa, xilosa y furfural, y el aprovechamiento de los residuos en la planta de tableros Morales-Zamora [2]. Se realizan estudios de prefactibilidad económica a las plantas por separado y con la propuesta de integración y reconversión. En el análisis integrado, se plantea un diseño factorial ²⁴ considerando la influencia de las variables flujo de caña, flujo de etanol, fiabilidad y precios, para un escenario optimista de precios y capacidades. Los resultados económicos se favorecen para incrementos del flujo de etanol, con menor flujo de caña, considerando la fiabilidad con la reconversión y con incrementos del precio del azúcar. La reconversión hacia la obtención de azúcar, electricidad, furfural, tableros y etanol permitirá rescatar plantas y equipamientos instalados, lo cual incidiría a minimizar las inversiones, así como a un desarrollo prospectivo de adaptación de la industria azucarera hacia el concepto de biorrefinería.

Palabras claves: Bagazo; Furfural; Etanol; Reconversión; Inversión.

Investor studies for the production of furfural-ethanol and boards from bagasse of sugar cane

Abstract

Nowadays, take advantage of facilities in the industry to modify, reanimation or revamping their productions is necessary for the reduction of investment costs and the increase of the availability of the plants. In this sense, the investigation aims to carry out a prior investor study in a sugar complex with installed derivatives plants, for the joint production of furfural, ethanol, and boards from bagasse, considering the revamp of the industrial facility. For this, it starts from modifications and results obtained by Mesa [1], in the bagasse fractionation stage towards getting glucose, xylose, and furfural and the use of residues in the board plant for Morales-Zamora [2]. Economic pre-feasibility studies are carried out for the plants separately along with the integration and revamp proposal. In the integrated analysis, a factorial design is proposed 2^4 considering the influence of the variables: sugarcane flow, ethanol flow, reliability and prices, for an optimistic scenario of prices and capacities. The economic results are favored for increases in the flow of ethanol, with a lower flow of cane, considering the reliability with the reconversion and with increases in the price of sugar. The reconversion towards obtaining sugar, electricity, furfural, boards and ethanol will be able to rescue installed plants and equipment, which would have an impact on minimizing investments, as well as a prospective development of adaptation of the sugar industry towards the concept of biorefinery.

Keywords: *Bagasse; Furfural; Ethanol; Revamp; Investment.*

Estudos de investidores para produção de furfural-etanol e placas a partir do bagaço de cana de açúcar

Resumo

Atualmente, aproveitem as facilidades da indústria para modificar, reanimação ou reconversão suas produções, é importante para a redução dos custos de investimento e o aumento da disponibilidade das plantas. Nesse sentido, a investigação visa a realização de um estudo prévio com investidor, em um complexo sucroalcooleiro com usinas de derivados instaladas, para a produção conjunta de furfural, etanol e placas a partir do bagaço, considerando a reconversão no parque industrial. Para tanto, partimos das modificações e resultados obtidos por Mesa [1], na etapa de fracionamento do bagaço para a obtenção de glicose, xilose e furfural, e a utilização de resíduos na planta de papelão Morales-Zamora [2]. Os estudos de pré-viabilidade econômica são realizados para as usinas separadamente e com a proposta de integração e reconversão. Na análise integrada, é proposto um planejamento fatorial 2^4 considerando a influência das variáveis fluxo da cana, fluxo do etanol, confiabilidade e preços, para um cenário otimista de preços e capacidades. Os resultados econômicos são favorecidos por aumentos no escoamento de etanol, com menor escoamento de cana, considerando a confiabilidade com a reconversão e com aumentos no preço do açúcar. A reconversão para a obtenção de açúcar, eletricidade, furfural, placas e etanol possibilitará o resgate de usinas e equipamentos instalados, o que impactaria a minimização de investimentos, bem como um desenvolvimento prospectivo de adaptação da indústria açucareira ao conceito de biorrefinaria.

Palavras chaves: *Bagaço; Furfural; Etanol; Reconversão; Investimento.*

Introducción

Ante los desafíos de la competitividad, las empresas no deben considerarse definitivamente instaladas en un mercado, ni en una tecnología determinada; por ello, resulta de vital importancia considerar sistemas de instalaciones y no plantas aisladas, aspecto válido no solo para las nuevas instalaciones, sino también para la reconstrucción y reconversión de las ya existentes.

La industria de la caña de azúcar brinda la biomasa cañera como un subproducto con elevadas potencialidades de diversificación hacia la producción de biocombustibles; de ahí que resulte importante el reordenamiento y la reconversión de esta industria para su inserción en el contexto de biorrefinería [3,4].

El bagazo es la principal biomasa para ser utilizada en este contexto de biorrefinería, y sus usos principales vienen dado por la generación de energía eléctrica y térmica, el consumo de vapor en la industria, y como materia prima para plantas de producción de tableros de fibras y de partículas, alimento animal, furfural y más reciente en la obtención de etanol de segunda generación [5].

El nuevo escenario económico industrial requiere de ideas innovadoras para la toma de decisiones, así como de la instrumentación de nuevos métodos y estrategias que permitan un enfoque integral de la agroindustria con eficiencia y elevada sostenibilidad tecnológica y ambiental. Ante esta impronta, resulta necesario disminuir los costos inversionistas e incrementar las disponibilidades de las instalaciones existentes, de manera que se puedan aprovechar las mismas, ya sea reanimándolas o reconvirtiéndolas hacia nuevas producciones.

En este sentido, se requiere que, ante cualquier modificación o reconversión en la industria primeramente, se deben realizar estudios previo inversionistas para la asimilación de nuevos productos y tecnologías con las propuestas tecnológicas y el análisis de su impacto, de manera que permitan viabilizar la adaptación, implementación y la toma de decisiones en plantas agroindustriales. Por otra parte, es importante comparar la tecnología instalada con las nuevas a incorporar; seleccionar compromisos de mercado-capacidad instalada- nueva capacidad, así como evaluar la prefactibilidad económica de la asimilación de la nueva tecnología.

En este entorno, la investigación tiene como objetivo realizar un estudio previo inversionista

para la producción de furfural-etanol y tableros a partir de bagazo de caña de azúcar mediante la reconversión de una industria azucarera con instalaciones de plantas de derivados, de manera que permita aprovechar las capacidades y el equipamiento existente en las mismas para el desarrollo integrado y paulatino en el contexto de biorrefinería.

Materiales y métodos

Modificaciones en el fraccionamiento del bagazo

En la agroindustria de la caña de azúcar se obtienen grandes volúmenes de biomasa cañera, ricos en composiciones de celulosa, hemicelulosa, lignina, y otros componentes, lo cual le abre un espectro y potencial de desarrollo a la obtención de productos de alto valor agregado [3].

En los últimos años, se ha intensificado el contexto de biorrefinería, el cual se basa en la integración de los diferentes procesos de conversión de la biomasa hacia la producción de varios productos y energía generando mínimos impactos ambientales. [5-8], por este motivo la industria azucarera es una de las de mayores posibilidades de reconversión de sus instalaciones en este contexto. [9-11].

La hidrólisis ácida del bagazo, resulta ser una etapa inicial en el fraccionamiento de la biomasa en sus componentes principales; de ahí que es la primera etapa de obtención de furfural, y coincide con el primer pretratamiento en el proceso de obtención de etanol de segunda generación [12-15].

La integración de la hidrólisis ácida del bagazo usando dos etapas de pretratamiento hacia la formación de xilosa, furfural y glucosa, fue estudiada y demostrada por Singh [16]; otros métodos como explosión con vapor han sido estudiados por Piñeros-Castro [17], pero en cascarilla de arroz; así como Pires-Nogueira [18], en la sacarificación de bagazo de naranja con hidróxido de calcio usando coctel enzimático y ácido diluido.

Mesa [1,19], realizó un estudio preliminar, en un reactor piloto, del fraccionamiento del bagazo hacia la formación de xilosa y furfural utilizando dos pretratamientos (ácido y básico) obteniendo resultados satisfactorios. Tomando en cuenta estos estudios previos, se motiva el interés en esta etapa hacia la obtención de diferentes productos como se muestra en la Figura 1, analizando diferentes condiciones experimentales, variables y parámetros operacionales.

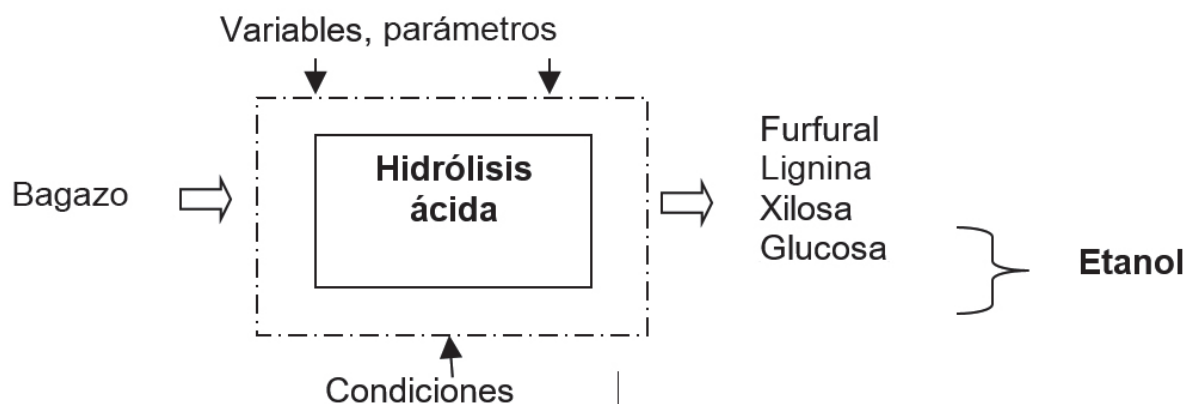


Figura 1. Etapa de fraccionamiento ácido del bagazo.

Diferentes autores han estudiado esta etapa variando algunas condiciones experimentales; a continuación, en la Tabla 1, se resumen algunas

de las mismas, las cuales servirán de punto de partida para las consideraciones a tener en cuenta.

Tabla 1. Resumen de resultados obtenidos en la hidrólisis ácida.

Experimentos	Resultados obtenidos
2 % de H_2SO_4 , 122 °C, 24,1 min Aguilar,[21]	Xilosa: 21,6 gL^{-1} , Gluc: 3,00 gL^{-1} , Furfural:0,52 gL^{-1}
1,25 % de H_2SO_4 , 121 °C, 2 min Cheng,[22]	Xilosa: 17,1 gL^{-1} , Gluc: 7,2 gL^{-1} , Furfural:1,40 gL^{-1}
3 % v/v de H_2SO_4 , 120°C, 40 min, R S/L(1/4) Mesa, [19,20]	Xilosa: 49,74 gL^{-1} , Gluc: 3,76 gL^{-1} Furfural:1,54 gL^{-1}
1 % HAc 1ra etapa 220°C, R S/L(1/15), 160 min; 1 % H_2SO_4 2da etapa 220 °C, R S/L(1/15), 160 min Singh,[16]	Xilosa: 28 g/100 g Gluc: 61,3 g/100 g
1 % H_2SO_4 175-185 °C, 25 min R S/L(1/1) Reactor Piloto. Mesa, [1]	Xilosa:11,68 g/100 g Furfural: 16,44 g/100 g

Nota: R S/L: relación sólido/líquido; Gluc: glucosa.

Mesa [1, 19, 20], en los diferentes estudios del fraccionamiento del bagazo evaluó la hidrólisis enzimática para una carga enzimática de 30 UPFg⁻¹ de sustrato pretratado y 10% masa de sólido/volumen de solución. Los resultados fueron favorables, con una etapa inicial, para una concentración de glucosa en el hidrolizado por la hidrólisis enzimática del sólido insoluble en agua de 13,68 gL^{-1} y rendimiento de glucosa de 16,48 (g de glucosa /100 g de bagazo inicial).

Por otra parte, se analizó la fermentación del licor hidrolizado para dos sustratos, (A: primera etapa: furfural, y B: primera etapa: xilosa), obteniendo concentraciones de etanol de 23,47 gL^{-1} y 21,22 gL^{-1} , con rendimientos de fermentación en base al valor teórico de 81,75% y 79,35%, respectivamente.

Linde y colaboradores [23], analizaron de manera separada, las etapas de sacarificación y fermentación de paja de trigo, con previa explosión con vapor después de 120 horas, y condiciones experimentales de 5% de concentración de sólidos y 20 UPFg⁻¹ de sustrato, obteniendo 15,5 gL^{-1} de etanol, demostrando un rendimiento de etanol mayor (82% teórico).

Las materias primas que mayor inciden en los costos de la tecnología de obtención de etanol a partir de bagazo, son las enzimas celulolíticas y el bagazo, representando de un 59,42% y 15,73% respectivamente con respecto al costo total de materias primas. Los costos de estas tecnologías se estiman en 0,63 USDL⁻¹ en los siguientes 5-8 años, 0,37 USDL⁻¹ en los 8-12 años

y 0,25 USDL⁻¹ en los 12-20 años. Los costos de producción de esta tecnología son una impronta a solucionar y disminuir, de ahí que una vía de desarrollo prospectivo es hacia la concepción de biorrefinerías. [24, 25].

Precisamente, una forma de disminuir los costos inversionistas es la adaptación de esta tecnología en una industria de la caña de azúcar con una planta de etanol, con el objetivo de aprovechar los equipos instalados de fermentación y destilación. Las aplicaciones del furfural son diversas y de gran importancia en la industria química, en su uso como materia prima para la obtención de alcohol furfurílico, fungicida, nematicida, disolvente selectivo en el refinado de aceites lubricantes en la industria del petróleo, entre otros [5].

El precio del furfural oscila entre 800 y 2000 USDt⁻¹, en dependencia de las variaciones en el mercado

internacional provocada por la monopolización de su producción y del alcohol furfurílico.

Reconversión en una industria diversificada

Caso de estudio. Corresponde a un central azucarero diversificado, el cual tiene anexadas una planta de producción de etanol, una planta de furfural y una planta de tableros de fibras de bagazo, encontrándose las dos últimas sin funcionar desde hace unos años.

A continuación, en la Figura 2, se plantea para este caso de estudio, la propuesta de reconversión e integración de las producciones partiendo del fraccionamiento del bagazo hacia la obtención de varios productos y coproductos como son: el furfural, etanol, y tableros.

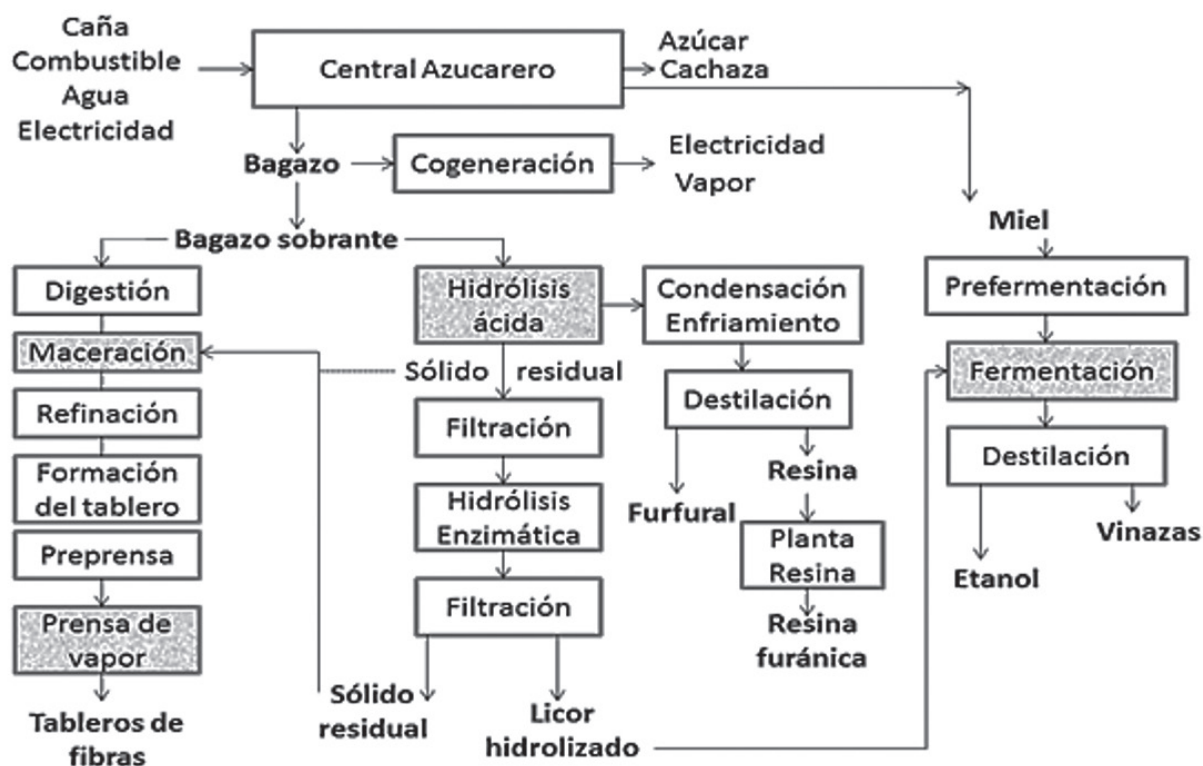


Figura 2. Propuestas de modificaciones y reconversión en el caso de estudio.

Las etapas marcadas en color más oscuro en la Figura 2, corresponden a las principales modificaciones en las plantas de derivados. La etapa de hidrólisis ácida del bagazo, centra el análisis de la integración con las otras plantas, con la obtención de furfural, el aprovechamiento

del residual en la hidrólisis enzimática y con la incorporación de los sólidos residuales en la etapa de maceración para la obtención de tableros.

En el caso de la planta de tableros, se requiere adaptar la tecnología de prensado vía húmeda para la nueva capacidad de producción de tableros;

para ello se realiza el cálculo de ingeniería inversa. Estas modificaciones permitirán reducir el impacto ambiental en el proceso integrado, toda vez que favorecerá al aprovechamiento de los residuos lignocelulósicos de las otras plantas en esta producción.

La incorporación del licor hidrolizado en la planta de etanol, favorecerá a consumir menos miel y agua en la etapa de fermentación. Sin lugar a dudas, con la propuesta se logrará disminuir los costos inversionistas de la tecnología de obtención de etanol de bagazo, a partir de la utilización del equipamiento de las plantas instaladas.

Discusión

Estudios previo inversionistas por plantas separadas

Primeramente, se realiza el análisis económico de las plantas por separado, y posteriormente la evaluación económica de las plantas integradas.

En la Tabla 2, se observan los costos de las materias primas y precios de venta de los principales productos a considerar para los análisis económicos en el momento del estudio de caso en Cuba. Algunos de estos precios, en los actuales escenarios económicos, han tenido fluctuaciones, como es el caso del precio del azúcar, el cual ha disminuido en el mercado internacional, sin embargo, los estudios previo inversionistas permitirán conducir hacia donde enfocar los análisis para la asimilación e incorporación integrada de estas producciones en las instalaciones que lo permitan.

Tabla 2. Costos de materias primas y productos.

Precios de los productos	Valor
Furfural (USDt ⁻¹)	1200
Tableros (USDm ⁻³)	300
Etanol (USDhL ⁻¹)	80
Azúcar (USDt ⁻¹)	500
Electricidad (USDkWh ⁻¹)	0.06
Costo de las materias primas	Valor
Caña (USDt ⁻¹)	86
Bagazo (USDt ⁻¹)	7
Miel (USDt ⁻¹)	85
Enzima (USDt ⁻¹)	1000

Planta de furfural

Partiendo de los resultados obtenidos por Mesa [1], en la etapa de hidrólisis, se realizaron experimentos en un reactor piloto de 10 L, tomando como consideración diferentes tiempos de reacción y temperaturas de trabajo, tal y como se resumen en la Tabla 3, el experimento base y el experimento 1 tienen como objetivo la formación de glucosa y xilosa, obteniendo resultados relativamente similares de xilosa final; por otro lado el experimento 2 se evaluó hacia a la formación de xilosa y furfural, obteniendo un 2% de furfural en el recuperado [26]. Se puede observar como al aumentar la temperatura se obtienen menores por cientos de xilosa lo cual favorece la formación de furfural. Por tanto, al tener en cuenta las propuestas de modificaciones, se deben considerar condiciones experimentales que favorezcan la obtención de glucosa, xilosa y furfural.

En la Figura 3, se describen las condiciones seleccionadas para los estudios previo inversionistas en la producción de furfural y etanol de bagazo.

En cuanto al análisis técnico económico del impacto de la propuesta de reconversión, primeramente, se determinaron los balances de masa y energía en el proceso, así como un diagnóstico integral en toda la planta, para poder conocer el estado actual de los equipos y sus posibilidades de ser utilizados en el proceso integrado. Se pudo detectar el buen estado de conservación del equipamiento y la existencia de los equipos principales como son: los digestores, intercambiadores de calor y columnas de destilación de furfural, faltando solo aquellos accesorios necesarios como, conductores, tabllillas, juntas, aislantes, correas, cadenas, sistemas de instrumentación y control, entre otros. A continuación en la Tabla 4, se resumen los costos estimados por área de trabajo; la capacidad de producción de trabajo es de 1 tonelada de furfural, para una alimentación de 40 toneladas de bagazo, equivalente a 144 td⁻¹ de bagazo.

Al realizar un análisis de sensibilidad de los resultados previos inversionistas se pueden obtener indicadores dinámicos a considerar, los cuales dependen directamente de la disponibilidad de materia prima bagazo. De la Figura 4 se observa que: de los diferentes escenarios de producción evaluados, se obtienen resultados positivos a partir del punto 6, para una producción de 320 ta⁻¹ de furfural, una TIR de 38 % y un PRD de 3,4 años. Por encima de este punto los

valores dan tendencia a resultados prometedores, sin embargo, son negativos por debajo del punto 6, lo cual indica la sensibilidad de la producción

en función de la disponibilidad de bagazo. Los resultados económicos indican las posibilidades de reanimación de la planta de furfural.

Tabla 3. Resumen promedio de los resultados obtenidos para la xilosa.

Condiciones	Experimento base	Experimento 1	Experimento 2
Tipo de reactor	Laboratorio	Piloto	Piloto
Temperatura (°C)	120-130	120-130	175-185
Tiempo (min)	40	40	25
% H ₂ SO ₄	4	4	1
Relación S/L	4/1	4/1	1/1
% real recuperado	72,89	42,51	4,52
Xilosa final (gL ⁻¹)	6,75	7,63	12,55

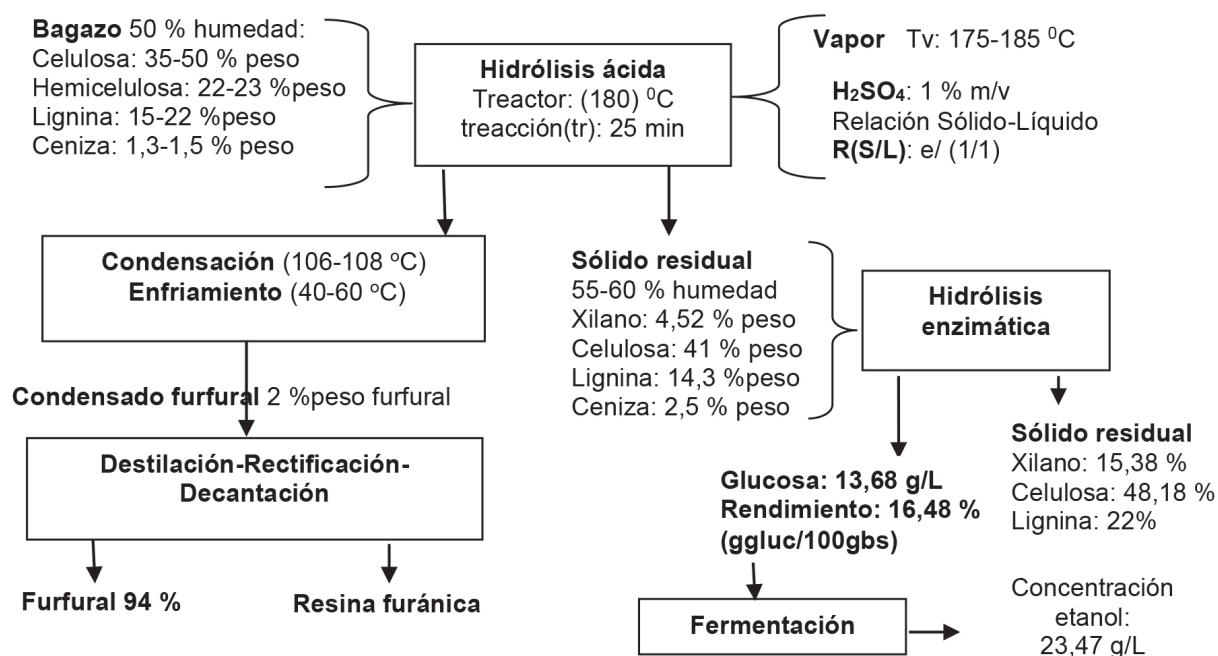


Figura 3. Parámetros y composiciones a considerar en los análisis técnico económicos.

Tabla 4. Costos en la planta de furfural.

Costo por área de trabajo	Costo total (USD)
Rompe Bulto y Alimentación de bagazo	7552,16
Digestores	58608,48
Destilación	65195,72
Laboratorio Químico	11270,74
Costo total de equipos	142627,11
Costo total de inversión	460317,49

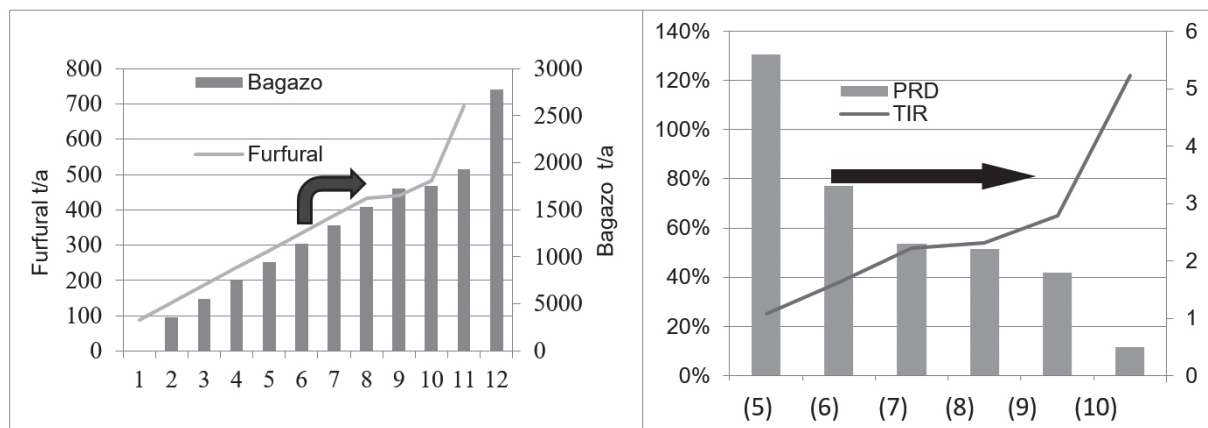


Figura 4. Sensibilidad de los indicadores económicos dinámicos para la producción de furfural.

Al realizar un análisis de sensibilidad de los resultados previos inversionistas se pueden obtener indicadores dinámicos a considerar, los cuales dependen directamente de la disponibilidad de materia prima bagazo. De la Figura 4 se observa que: de los diferentes escenarios de producción evaluados, se obtienen resultados positivos a partir del punto 6, para una producción de 320 ta^{-1} de furfural, una TIR de 38 % y un

PRD de 3,4 años. Por encima de este punto los valores dan tendencia a resultados prometedores, sin embargo, son negativos por debajo del punto 6, lo cual indica la sensibilidad de la producción en función de la disponibilidad de bagazo. Los resultados económicos indican las posibilidades de reanimación de la planta de furfural. En la Tabla 5, se muestran los costos por cada área en la planta de tableros.

Tabla 5. Costo de equipos por área de trabajo en la planta de tableros.

Costo por área de trabajo	Costo total (USD)
Área de preparación de la materia prima	14649,65
Área de maceración, refinación y formación	21991,27
Área de corte y transportación del tablero	1929,48
Área de prensado y corte del tablero	128678,35
Costo total	167248,75

Cálculo del ciclo de prensado.

Suponiendo:

$$\frac{15 \text{ min}}{1 \text{ ciclo}} \Rightarrow \frac{4 \text{ ciclo}}{1 \text{ h}} * \frac{8 \text{ h}}{1 \text{ turno}} * \frac{3 \text{ turno}}{1 \text{ d}} = \frac{96 \text{ ciclos}}{1 \text{ d}} * \frac{16 \text{ tableros}}{1 \text{ ciclo}} * \frac{0,00951 \text{ m}^3}{1 \text{ tablero}} = \frac{14,6 \text{ m}^3}{1 \text{ d}} \quad (1)$$

Capacidad nueva:

$$\frac{14,6 \text{ m}^3}{1 \text{ d}} * \frac{300 \text{ d}}{1 \text{ a}} = \frac{4382,21 \text{ m}^3}{1 \text{ a}} \quad (2)$$

Siendo la capacidad instalada de la planta de 7000 m^3a^{-1} , según los cálculos se obtendrían 4382,21 m^3a^{-1} de tableros, que representa un 62% de la capacidad real. A continuación, en la Figura 5, se muestra el flujo tecnológico para la planta de tableros según la propuesta.

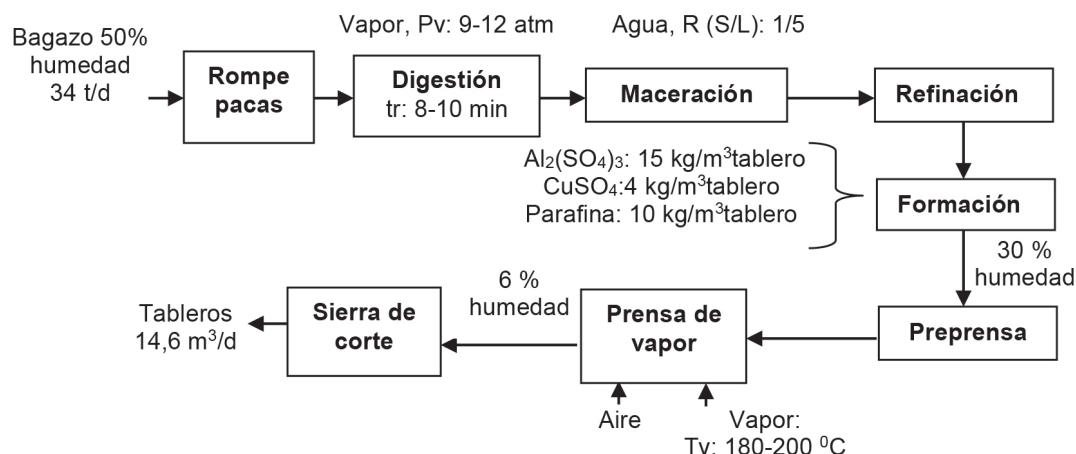


Figura 5. Esquema del proceso de producción de tableros.

Con la determinación de los balances de masa se obtienen los flujos de agua en cada etapa del proceso, siendo la máquina formadora la que manipula mayores volúmenes de agua de entrada y salida, como se muestra en la Tabla 6. Este es un aspecto muy importante a considerar en este tipo de procesos tecnológicos, el manejo y uso del agua, por lo que se requiere establecer un control y reuso de la misma para lograr un mejor balance en el proceso. Como resultado del diagnóstico integral en la planta de tableros, se determinaron los resultados económicos previo inversionistas en función de la reconversión. Los valores se resumen en la Tabla 7, mostrando indicadores favorables de rentabilidad al considerar el precio de venta de los tableros de 360 USDm⁻³, lo cual indica que es posible la reanimación de la planta.

Tabla 6. alcance de agua en las etapas del proceso.

Etapas/ Flujo de H ₂ O	Entrada (m ³ d ⁻¹)	Salida (m ³ d ⁻¹)
Maceración	194,3	
Machín	0,42	
Formación	1143,7	1352,8
Prensa		5,0

Tabla 7. Resumen del análisis económico.

Indicadores	Costos
Costo total inversión (USDa ⁻¹)	767082,78
Costo total de producción (USDa ⁻¹)	1350203,81
Ganancia (USDa ⁻¹)	227391,79
VAN (USD)	654 745,96
TIR (%)	26
PRD (años)	5

En ese sentido, Morales- Zamora [2], avanza en la obtención preliminar de tableros de fibras a partir de la utilización de mezclas de bagazo con residuales lignocelulósicos obtenidos en las etapas de pretratamiento del bagazo (hidrólisis ácida y enzimática). Los resultados son alentadores y favorecen a la utilización de mezclas de bagazo y sólido de la hidrólisis enzimática para la obtención de los tableros; y propone continuar con el estudio de mezclas con adición de aglutinante y/o resina de manera que favorezcan las propiedades mecánicas de los tableros.

Análisis de prefactibilidad económica de la adaptación de la tecnología en las plantas integradas

El análisis de prefactibilidad de las plantas integradas según la propuesta de reconversión toma en consideración las fluctuaciones en las materias primas, precios y fiabilidad de la instalación.

La evaluación de la fiabilidad de las plantas sin y con la propuesta de reconversión fue tratada por Morales [19], y se vio influenciada fundamentalmente por el estado técnico de los equipos, la probabilidad de fallos, lo cual incide en la disponibilidad y disminución de las capacidades de producción con respecto a las capacidades instaladas. Como resultado, se obtuvo que: la fiabilidad de las plantas de furfural y etanol se incrementa de un 77,9 % a un 83,76 % y de un 87,85 % a un 88,29 % respectivamente. La fiabilidad del sistema reconvertido e integrado, con la utilización de redundancias y almacenamientos intermedios se incrementa de un 79,87 % a un 89,15 %. El impacto de la propuesta de

reconversión en la fiabilidad de las plantas implica costos de inversión en equipos de bombeo y almacenamientos intermedios [27].

Por otra parte, Morales-Zamora [28], obtiene resultados en la evaluación de las posibilidades de utilización del licor hidrolizado del bagazo en la formulación y fermentación de mezcla de sustratos azucarados hacia la obtención de etanol. La utilización del licor hidrolizado en la fermentación permitirá reducir el consumo de agua y miel, y la disminución de comprar miel en tiempo de no zafra, lo cual beneficiaría la economía del sistema. Consideraciones a tener en cuenta: Producción de furfural y tableros, 1 td^{-1} y $14,6 \text{ m}^3\text{d}^{-1}$, respectivamente; Electricidad producida y entregada, 8 MW y 1,5 MW, respectivamente; Cantidad de bagazo para hidrólisis: 144 td^{-1} ; Cantidad de bagazo para tableros de firas: 34 td^{-1} ; Zafra de 120 días y No Zafra 180 días; Consumos de sulfato de aluminio, 15 Kg m^{-3} , sulfato de cobre, 4 Kg m^{-3} , parafina, 10 Kg m^{-3} .

Los costos de inversión considerando la fiabilidad son de 4756852,69 USD (79 % de fiabilidad) y 6167766,05 USD (89 % de fiabilidad), respectivamente. La fiabilidad y la disponibilidad de la instalación representan criterios importantes a considerar en los análisis económicos por su influencia directa en la capacidad de producción de la planta. De ahí que considerarla en los estudios previo inversionistas de plantas que se requieren reanimar y reconvertir se hace más significativo.

La política económica del desarrollo agroindustrial tiene una tendencia al incremento del flujo de caña para la producción de azúcar, etanol y derivados; precisamente, teniendo en cuenta estos criterios se realiza un análisis económico con un diseño factorial 2^4 , teniendo como variables sensibles: flujo de caña, flujo de etanol, precio del azúcar y la fiabilidad del sistema para la propuesta de reconversión.

A continuación, se definen los niveles y los resultados obtenidos para las variables respuestas económicas en las Tablas 8 y 9, respectivamente.

Tabla 8. Variables y niveles definidos para el análisis económico.

Variables	Nivel inferior		Nivel superior	
Etanol (hLd^{-1})	500	(-1)	600	(1)
Caña (td^{-1})	5113,64	(-1)	5681,82	(1)
Fiabilidad (%)	0,79	(-1)	0,89	(1)
Precio azúcar (Paz) USDt^{-1}	500	(-1)	510	(1)

Tabla 9. Variables económicas e indicadores dinámicos para cada punto del diseño.

No	Etanol	Caña	PAZ	Fiabilidad	Ganancia(USD)	TIR(%)	PRD años
1	1	-1	1	-1	1807251,30	54	2,2
2	1	1	-1	-1	305134,49	5	15
3	1	1	1	1	1334627,64	34	3,8
4	-1	1	-1	1	-	-	20
5	-1	1	1	-1	261437,62	3	15
6	1	-1	1	1	2194242,24	56	2
7	1	1	1	-1	1045759,49	31	4,2
8	1	-1	-1	1	1442123,49	37	3,4
9	1	-1	-1	-1	1133348,17	34	3,8
10	-1	-1	1	-1	1014291,95	30	4,3
11	1	1	-1	1	500252,64	10	20
12	-1	1	-1	-1	-	-	20
13	-1	-1	1	1	1309249,18	34	3,8
14	-1	-1	-1	1	557130,43	12	15
15	-1	1	1	1	451024,52	9	20
16	-1	-1	-1	-1	340388,83	7	20

De la Tabla 9 se puede apreciar que existe una influencia directa de las variables en los resultados económicos. Los indicadores son desfavorables para los puntos 4, 5, 11, 12, 14, 15, 16, los cuales coinciden en su mayoría con la menor producción de etanol, menor cantidad de caña y menor precio del azúcar.

Para los puntos 3 y 7, los resultados son económicamente factibles al aumentar el precio

del azúcar, con mayor caña y etanol, considerando la fiabilidad del sistema reconvertido. Por otro lado, los puntos 1, 6, 8 y 9, reportan indicadores favorables, cuando se considera la fiabilidad del sistema reconvertido, al variar el precio del azúcar, con menos caña y más etanol. Resultados positivos indican también los puntos 10 y 13, al considerar las mismas condiciones anteriores, pero con menos producción de etanol.

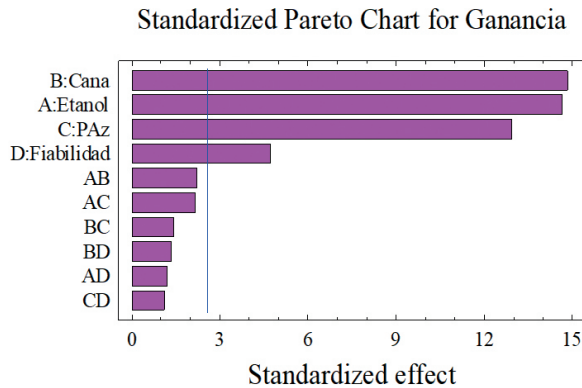


Figura 6. Diagrama de Pareto para la Ganancia.

Se puede observar según la Figura 6 la influencia significativa de las variables estudiadas, siendo de mayores por cientos de significación la caña, el etanol, el precio del azúcar y la fiabilidad, en orden

descendiente tal y como se presenta; no siendo significativo el efecto de las variables entre sí. El modelo de la Ganancia ajusta para un R² del 99,22 % y un R² ajustado del 97,68 %.

$$\begin{aligned} \text{Ganancia} = & 856016 + 364326 \times \text{Etanol} - 368737 \times \text{Cana} + 321219 \times \text{Paz} + 117565 \text{Fiabilidad} \\ & \times \text{Paz} - 55162 \times \text{Etanol} \times \text{Cana} + 53908,6 \times \text{Etanol} \times \text{Paz} + 29904,2 \times \text{Etanol} \times \text{Fiabilidad} \\ & - 35286,4 \times \text{Cana} \times \text{Paz} - 33368,2 \times \text{Cana} \times \text{Fiabilidad} + 27485,5 \text{Paz} \times \text{Fiabilidad} \end{aligned} \quad (3)$$

El valor óptimo resulta ser el punto 6, cuando se analiza más etanol, menos caña y mayor precio del azúcar y fiabilidad, para el mayor por ciento de TIR y menor PRD de 2 años.

Para poder considerar los estudios previos inversionistas de estas producciones en el escenario actual, se requieren considerar e implementar medidas para mejorar el aprovechamiento agroindustrial, como son:

- Incrementar la siembra de caña en los centros de acopio y cooperativas agrícolas para fortalecer al desarrollo y aprovechamiento integral de la caña.
- Lograr rendimientos agrícolas y aprovechar la paja de caña hacia el fraccionamiento de la misma en productos de alto valor agregado (glucosa, xilosa).

- Mejorar la eficiencia tecnológica y energética en el proceso industrial.
- Mantener el consumo requerido de bagazo para cogeneración.
- Fortalecer el mantenimiento preventivo y sistemático de los equipos.

Conclusiones

Los estudios previo inversionistas permiten dirigir los análisis futuros para la asimilación y adaptación de la tecnología de obtención de etanol de bagazo en un sistema integrado. En este sentido, se obtiene que existen posibilidades de reanimación y reconversión de la planta de furfural y tableros con la incorporación de la tecnología de etanol de bagazo, una vez que los precios del azúcar y

demás productos mantengan una estabilidad en el mercado nacional e internacional. La propuesta implica cambios y modificaciones tecnológicas que serán posible en la medida que se puedan aprovechar las capacidades y el equipamiento de las plantas, manteniendo la disponibilidad de la materia prima y la eficiencia energética y tecnológica del central azucarero.

Referencias bibliográficas

- [1] Mesa L, Morales-Zamora M, González E, Cara C, Romero I, Castro E, Mussato S. Restructuring the processes for furfural and xylose production from sugarcane bagasse in a biorefinery concept for ethanol production. *Chemical Engineering and Processing: Process Intensification*. Chemical Engineering and Processing 2014;85:196-202.
- [2] Morales-Zamora M, González-Suárez E, Mesa-Garriga L. Advances in obtaining fibreboards from lignocellulosic residual mixtures of bagasse. *Afinidad*. 2016;73(575):205-209.
- [3] Gálvez LO. La producción diversificada de la agroindustria de la caña de azúcar. Manual de los derivados de la caña de azúcar. 3 ed. La Habana, Cuba. Editorial ICIDCA; 2000.
- [4] González E. Asimilación (Adopción) y reconversión de tecnologías para la producción de Biocombustibles. España, CYTED Ediciones cooperativas; 2008.
- [5] Kaylen M, Van D, DL. Choi YS, Economic feasibility of producing ethanol from lignocellulosic feedstock. *Bioresource Technology*. 2000; 72(1):19-32.
- [6] Wyman CE, Dale BE, Elander RT, Holtzapple M, Ladisch MR and Lee YY. Comparative sugar recovery data from laboratory scale application of leading pretreatment technologies to corn stover. *Biores Technol*. 2005;96(18):2026-2032.
- [7] Caye M. Drapcho, Nghiem Nhuan, Terry H. Walker. *Biofuels Engineering Process Technology*. The McGraw-Hill Companies. 2008. DOI: 10.1036/0071487492.
- [8] Zhou, Xi; Xu, Yong. Integrative process for sugarcane bagasse biorefinery to co-produce xylooligosaccharides and gluconic acid. *Bioresource Technology*. 2019;282: 81-87.
- [9] Morales-Zamora M, Verelst H, Mesa L, and Gonzales E. Simulation of furfural production process for revamping with ethanol technology from lignocellulosic residuals, *Chemical Engineering Transactions*. 2010; 21: 967-972. DOI:10.3303/CET1021162.
- [10] Candido RG, Gonçalves AR. Evaluation of two different applications for cellulose isolated from sugarcane bagasse in a biorefinery concept. *Industrial Crops and Products*. 2019;142:111616.
- [11] Sakdaronnarong C, Pipathworapoom W, Vichitsrikamol T, Sema T, Posoknistakul P, Koo-amornpattana W, Laosiripojana N. Integrative process for a sugarcane bagasse biorefinery to produce glucose, bio-oil and carbon microspheres. *Process Safety and Environmental Protection*. 2018;116:1-13.
- [12] Hsu TA. Pretreatment of biomass. *Handbook on bioethanol: production and utilization*. USA, Ed. Taylor & Francis; 1996. p.179-212.
- [13] Sun Y, Cheng J. Hydrolysis of lignocellulosic materials for ethanol production: a review. *Bioresource technology*. 2002;83(1):1-11.
- [14] Larsson M, Galbe M, Zacchi G. Recirculation of process water in the production of ethanol from softwood. *Bioresource Technology*. 1997; 60(2):143-151.
- [15] Lenihan P, Orozco A, O'Neill E, Ahmad MNM, Rooney DW, Walker GM. Dilute acid hydrolysis of lignocellulosic biomass. *Chemical Engineering Journal*. 2010; 156: 395-403.
- [16] Singh A. Kumudeswar D, and Durlubh K. Sharma. Integrated Process for Production of Xylose, Furfural, and Glucose from Bagasse by Two-step Acid Hydrolysis. *Ind. Eng. Chem. Prod. Res. Dev*. 1984; 23(2):257-262.
- [17] Piñeros-Castro Y, Amparo Velasco G, Proaños J, Cortes W, Ballesteros I. Producción de azúcares fermentables por hidrólisis enzimática de cascarilla de arroz pretratada mediante explosión con vapor. *rev.ion*. 2011;24(2):23-28.
- [18] Pires Nogueira D, Ferreira Rosa PR, Seolatto AA, Galeano Suarez CA, Ferreira Freitas F. Saccharification of Orange Bagasse Pre-treated with Calcium Hydroxide using an enzymatic blend Diluted Hydrochloric Acid. *rev. ion*. 2019;32(1):75-85. doi:10.18273/revion.v32n1-2019007
- [19] Mesa L, González E, Cara C, Ruiz E, Romero I. Castro E. Preliminary evaluation of organosolv pre-treatment of sugar cane bagasse for glucose production: Application of 2³ experimental design. *Appl Energy*. 2010; 87: 109-114.
- [20] Mesa L, González E, Cara C, Ruiz E, Castro

- E, Mussatto SI. An approach to optimization of enzymatic hydrolysis from sugarcane bagasse based on organosolv pretreatment. *Journal of Chemical Technology & Biotechnology*. 2010;85(8):1092-1098.
- [21] Aguilar R, Ramírez JA, Garrote G. Kinetic study of the acid hydrolysis of sugar cane bagasse. *J. Food Engineering*. 2002;55:309.
- [22] Cheng KK, Cai BY, Zhang JA, Ling HZ, Zhou YJ, Ge JP, Xu JM. Sugarcane bagasses hemicellulose hydrolysate for ethanol production by acid recovery process. *Biochem. Eng. J.* 2008;38(1):105-109.
- [23] Linde M, Jakobsson E, Galbe M, Zacchi G. Steam pretreatment of dilute H₂SO₄-impregnated wheat straw and SSF with low yeast and enzyme loadings for bioethanol production. *Biomass and Bioenergy*. 2008;32(4):326-332.
- [24] Xu C, Zhang J, Zhang Y, Guo Y, Xu H, Xu J, Wang Z. Enhancement of high-solids enzymatic hydrolysis efficiency of alkali pretreated sugarcane bagasse at low cellulase dosage by fed-batch strategy based on optimized accessory enzymes and additives. *Bioresource technology*. 2019;292:121993.
- [25] Chandel AK, Garlapati VK, Singh AK, Antunes FAF, da Silva, SS. The pathforward for lignocellulose biorefineries: Bottlenecks, Solutions, and perspective on commercialization, *BioresourceTechnology*. 2018;264:370-38. doi: <https://doi.org/10.1016/j.biortech.2018.06.004>
- [26] Morales-Zamora M, Espino-Leal I, Mesa-Garriga L, Acosta-Martínez D, González-Suárez E, Castro-Galiano E. Evaluación de residuales de la hidrólisis ácida del bagazo como productos de alto valor añadido. *Afinidad LXVIII*. 2011;68(556).
- [27] Morales-Zamora M, González-Suárez E. Reliability Assessment on a Diversified Industry from the Revamp of its Facilities. *Tecnología Química*. 2017;37(1):5-15. DOI: <http://dx.doi.org/10.1590/2224-6185.2017.1.1>
- [28] Morales-Zamora M, de Armas A, Mesa-Garriga L, Acosta Martínez D, González- Suárez E. Advances in the use of the hydrolyzed liquor of bagasse in the fermentation of sugar mixtures. *Afinidad*. 2018; 75(581):61-65.
- [29] Murcia-P JF, Ardila-A AN, Barrera Zapata R. Producción de etanol a partir de piñas de rechazo de cultivos del Chocó. *rev. ion*. 2020;33(1):47-56. doi:10.18273/revion.v33n1-2020005