



Agronomía Mesoamericana  
ISSN: 1021-7444  
ISSN: 2215-3608  
pccmca@ucr.ac.cr  
Universidad de Costa Rica  
Costa Rica

# Propiedades físicas de naranja agria cocrystalizada: efecto del pH, sólidos solubles y zumo adicionado <sup>1</sup>

Andrade-Pizarro, Ricardo; Blanquicett-González, Kevin; Rangel-Terraza, Rafael

Propiedades físicas de naranja agria cocrystalizada: efecto del pH, sólidos solubles y zumo adicionado <sup>1</sup>

Agronomía Mesoamericana, vol. 28, núm. 2, 2017

Universidad de Costa Rica, Costa Rica

**Disponible en:** <https://www.redalyc.org/articulo.oa?id=43750618009>

**DOI:** <https://doi.org/10.15517/ma.v28i2.23833>



Esta obra está bajo una Licencia Creative Commons Atribución-NoComercial-SinDerivar 4.0 Internacional.

## Propiedades físicas de naranja agria cocrystalizada: efecto del pH, sólidos solubles y zumo adicionado <sup>1</sup>

Physical properties of co-crystallized bitter orange: effect of pH, soluble solids and added juice

Ricardo Andrade-Pizarro  
Universidad de Córdoba, Colombia  
rdandrade@correo.unicordoba.edu.co

DOI: <https://doi.org/10.15517/ma.v28i2.23833>  
Redalyc: <https://www.redalyc.org/articulo.oa?id=43750618009>

Kevin Blanquicett-González  
Universidad de Córdoba, Colombia  
kevincamilobg@yahoo.com

Rafael Rangel-Terraza  
Universidad de Córdoba, Colombia  
rafarangel14@hotmail.com

Recepción: 03 Mayo 2016  
Aprobación: 10 Octubre 2016

### RESUMEN:

El objetivo del presente trabajo fue evaluar las condiciones de cocrystalización del zumo de naranja agria con sacarosa, sobre las propiedades fisicoquímicas del producto obtenido. El zumo de naranja agria fue obtenido con un exprimidor mecánico y concentrado en un rota-evaporador. Se preparó un jarabe de sacarosa a 70 °Brix, el cual fue sometido a calentamiento y agitación de 1000 rpm, hasta que se observó una coloración blanca (118 °C). El zumo de naranja agria se adicionó al jarabe, y la mezcla fue sometida a agitación constante de 600 rpm, hasta observar la formación de un material sólido particulado. Los cocrystalos fueron secados, molturados y tamizados. A los cocrystalos secos se les determinó: humedad, densidad aparente, solubilidad, actividad de agua y el ángulo de reposo. Una alta proporción de zumo de naranja agria adicionada (20%) y bajo contenido de sólidos solubles (50 °Brix) producen cocrystalos con bajo contenido de humedad (2,59%), actividad de agua (0,52) y tiempo de solubilidad (69,4 s). El zumo de naranja agria concentrado con un pH de 4,5, produjo cocrystalos con bajos contenidos de humedad (1,96%). Los cocrystalos de zumo de naranja agria mostraron buenas características de reconstitución (alta solubilidad); sin embargo, presentaron alta humedad (2,5 a 4,5%) y actividad de agua (0,508 a 0,798).

**PALABRAS CLAVE:** Citrus aurantium L, encapsulación, cocrystalización.

### ABSTRACT:

The aim of this study was to evaluate the conditions of co-crystallization of bitter orange juice with sucrose on the physicochemical properties of the product. Bitter orange juice was obtained with a mechanical juicer and concentrated on a rotary evaporator. Sucrose syrup 70 °Brix was subjected to heating and stirring of 1000 rpm, until a white color (118 °C) was observed. Bitter orange juice was added to the syrup, and the mixture was subjected to constant stirring of 600 rpm, to observe the formation of a particulate solid material. The co-crystals were dried, grinded and sieved. A dry co-crystal was determined: moisture, bulk density, solubility, water activity and repose angle. High proportion of bitter orange juice added (20%) and low content of soluble solids (50 °Brix) produced co-crystals with low moisture content (2.59%), water activity (0.52) and solubility time (69.4 s). High pH (4.5) of bitter orange juice concentrate produced co-crystals with low moisture contents (1.96%). The co-crystals of bitter orange juice showed good reconstitution characteristics (high solubility); however, these had high humidity (2.5 to 4.5%) and water activity (0.508 to 0.798).

**KEYWORDS:** Citrus aurantium L, encapsulation, co-crystallization.

## INTRODUCCIÓN

La encapsulación en la industria alimentaria es un método frecuentemente utilizado para mejorar las propiedades de manejo y producción de algunos alimentos, conservando su valor nutricional y sensorial (vitaminas, minerales, aromas, sabores, etc). Existe una amplia variedad de técnicas para realizar este proceso, dentro de los cuales se encuentra la cocrystalización. En la cocrystalización se modifica la estructura sólida, monocíclica y densa de los cristales puros de sacarosa, para obtener un aglomerado irregular y poroso que facilite la incorporación de un ingrediente activo (Chen et al., 1988; Bhandari et al., 1998; Sardar y Singhal, 2013; Sardar et al., 2013). Esta técnica mejora la solubilidad, humectabilidad, homogeneidad, dispersabilidad, hidratación, la propiedad antiapelmazante y la capacidad de flujo del ingrediente activo encapsulado (Beristain et al., 1996; Bhandari y Hartel, 2002). Debido a su estructura, los productos cocrystalizados con azúcar ofrecen características que los hacen atractivos para las industrias de dulces y farmacéutica (Awad y Chen, 1993; López-Córdoba et al., 2014).

Diversos componentes pueden ser encapsulados, entre los cuales se encuentran: ingredientes activos, sustancias volátiles, emulsionantes, ácidos, entre otros (Chen et al., 1988; López-Córdoba et al., 2015). Actualmente, los zumos de frutas son fuentes importantes de ingredientes activos, dentro de los cuales el zumo de naranja agria se destaca por su sabor único, beneficios en la salud y contenido de vitamina C (Alonso, 2004). Diversos estudios han establecido que en la cocrystalización de zumos de frutas es importante evaluar diferentes parámetros, entre los que se encuentran: pH (Beristain et al., 1994; Astolfi et al., 2005), la relación de zumo de fruta-jarabe de sacarosa (Beristain et al., 1994; Bhandari et al., 1998) y la concentración del zumo de fruta (Astolfi et al., 2005; Montes et al., 2006).

Encapsular con naranja agria es una de las tendencias actuales en la industria alimentaria, principalmente en la elaboración de productos de origen natural y con alto valor nutricional (Astray et al., 2009). Por lo anterior, se planteó como objetivo del presente trabajo, evaluar las condiciones de cocrystalización del zumo de naranja agria con sacarosa, sobre de las propiedades fisicoquímicas del producto obtenido.

## MATERIALES Y MÉTODOS

### Materia prima

Los frutos de naranja agria (*Citrus aurantium* L.) se recolectaron en la finca San Antonio perteneciente al corregimiento de Malagana de Ciénaga de Oro, Montería, Colombia, con un estado de maduración de 2 de acuerdo con Barón y Villa (2013). Las naranjas se enjuagaron con agua a presión y se desinfectaron por inmersión en cloro diluido al 0,5% durante 10 min.

### Obtención del zumo de naranja agria

La obtención del zumo de naranja agria se realizó con un exprimidor mecánico, filtrándolo con tela fina. El zumo de naranja presentó una humedad del 90,6%, sólidos solubles de 9,7 °Brix, ácido cítrico de 4,13%, pH de 2,94 y vitamina C de 49,1 mg/100g.

### Cocrystalización del zumo

Al zumo de naranja agria se le ajustó el pH hasta 3,8; 4,15 y 4,5, empleando hidróxido de calcio. Luego se llevó a un rota-evaporador hasta la concentración de sólidos solubles de 50, 55 y 60 °Brix. El zumo concentrado se etiquetó y almacenó en refrigeración.

Para preparar los jarabes de sacarosa se pesaron 300 g de azúcar y 50 ml de agua, con el fin de obtener una solución concentrada de 70 °Brix. Esta se sometió a calentamiento en una plancha eléctrica con agitación magnética a 1000 rpm, hasta observar una coloración blanca (~30 min), aproximadamente a una temperatura de 118 °C, la cual indicó el grado de sobresaturación requerido para que ocurriera la cristalización espontánea al enfriarse. En este punto el jarabe se retiró de la fuente de calentamiento y se le añadió los porcentajes de zumo concentrado establecidos. La mezcla se sometió a agitación constante de 600 rpm, usando un agitador

mecánico portátil dotado con aspas metálicas rectas de 4,5 cm de diámetro. Al observar la formación de un material sólido particulado, la agitación se detuvo.

El material particulado se separó y sometió a un proceso de secado a 50 °C en una estufa al vacío durante 24 h, seguido por una molturación y cribado utilizando un colador comercial con un diámetro de 1 mm. Finalmente, el producto se depositó en bolsas de polietileno transparente (Calibre 200) y se almacenaron hasta su posterior análisis.

### Propiedades físicas del zumo cocrystalizado

Al zumo cocrystalizado se le realizaron los siguientes análisis:

**Humedad:** se determinó por gravimetría con secado en un horno por convección a 110 °C durante 24 h (método AOAC 20.013 (AOAC, 1980)). Las mediciones de peso se hicieron en una balanza analítica (con precisión de 0,001 g).

**Solubilidad:** se determinó midiendo el tiempo requerido para la disolución completa de 10 g del producto en 100 ml de agua destilada a 25 °C contenida en una probeta graduada. La disolución se mantuvo en constante agitación constante a 50 rpm, usando un agitador mecánico portátil. El tiempo se midió con un cronómetro, hasta que no se observaron sólidos en el líquido (Beristain et al., 1996).

**Actividad del agua:** la actividad de agua de los polvos se determinó mediante un equipo de actividad de agua, a temperatura de 25 °C, bajo un tiempo de observación de dos minutos.

**Densidad aparente:** se midió de acuerdo con la metodología reportada por Beristain et al. (1996). Se determinó el volumen ocupado por aproximadamente 30 g de polvo, depositado en una probeta graduada de 250 ml.

**Ángulo de reposo:** para la medición del ángulo de reposo, el material se introdujo en un embudo metálico con 10 cm de diámetro, se incorporó en una plataforma metálica y se recogió en una caja de petri. La cantidad de muestra utilizada correspondía a la necesaria para cubrir la placa inferior formando un cono, se utilizó aproximadamente 200 g. Con los valores del radio de placa de Petri y la altura del cono formado por el polvo, se determinó el ángulo de reposo (Bhandari et al., 1998). La misma cantidad de muestra, altura del embudo y placas de petri se utilizaron para todos los experimentos, y las mediciones se realizaron por triplicado.

### Diseño experimental y análisis

Para estudiar el efecto del pH (3,8 y 4,5), concentración del zumo (50 y 60 °Brix) y porcentaje de zumo concentrado adicionado al jarabe de sacarosa (10 y 20%), sobre las propiedades físicas de los cocrystal de zumo de naranja agria (humedad, solubilidad, actividad de agua, densidad aparente y ángulo de reposo), se empleó un diseño de Box-Behnken, con tres puntos centrales y una réplica. Este es un diseño de segundo orden rotativo basado en un diseño factorial incompleto. Un análisis de varianza (ANOVA) se realizó para determinar los efectos significativos. Se aplicó un modelo polinomial de segundo orden (ecuación 1) para predecir el comportamiento experimental de las variables de repuesta. Las gráficas de superficie de repuesta y el análisis del diseño se realizaron utilizando el programa estadístico JMP 9.0.1 de SAS.

$$\hat{Y} = \beta_0 + \sum_{i=1}^k \beta_i X_i + \sum_{i=1}^k \beta_{ii} X_i^2 + \sum_{i < j=1}^k \beta_{ij} X_i X_j \quad (1)$$

donde  $\hat{Y}$  es el valor predicho de la variable de repuesta;  $\beta_0$ ,  $\beta_i$ ,  $\beta_{ii}$ , y  $\beta_{ij}$  son los coeficientes de regresión para la intercepción, lineal, cuadrática y efectos de interacción, respectivamente;  $k$  es el número de parámetros independientes ( $k = 3$  en este estudio), y  $X_i$ ,  $X_j$  son los niveles codificados de las condiciones experimentales.

## RESULTADOS Y DISCUSIÓN

La adición de 20% de zumo de naranja agria con 50 °Brix produjo cocristales con bajos contenido de humedad (2,59%), actividad de agua (0,52) y tiempo de solubilidad (69,4s). El zumo de naranja agria concentrado con pH de 4,5 ocasionó cocristales con bajos contenidos de humedad (1,96%). Los cocristales del zumo de naranja agria mostraron características deseables para un producto en polvo tales como: alta solubilidad y buena fluidez. Sin embargo, presentaron alta humedad (2,5 a 4,5%) y actividad de agua (0,508 a 0,798). La cocrystalización de zumo de naranja agria ofrece una alternativa para la elaboración de productos de origen natural y con alto valor nutricional; sin embargo, es necesario realizar estudios relacionados con las propiedades funcionales de estos cocristales.

Se pudo apreciar visualmente que todas las muestras obtenidas presentaron diferencias en el color, textura y morfología. En la Figura 1 se presentan varios tratamientos de zumo de naranja agria cocrystalizado antes de ser molturados, a diferentes condiciones de pH, sólidos solubles (SS) y zumo adicionado (ZA).



FIGURA 1

Zumo de naranja agria (*Citrus aurantium* L.) cocrystalizado después del secado. Montería, Colombia. 2015. SS: sólidos solubles, ZA: zumo adicionado.  
 Figure 1. Bitter orange (*Citrus aurantium* L.) juice co-crystallized after drying. Montería, Colombia. 2015.  
 SS: soluble solids, ZA: juice added.

### Humedad

El análisis de varianza (ANOVA) mostró que los factores pH ( $p=0,001$ ), sólidos solubles ( $p=0,0052$ ), el factor cuadrático de los sólidos solubles ( $p=0,001$ ), y la interacción sólidos solubles - zumo adicionado ( $p=0,0001$ ), tuvieron un efecto significativo sobre la humedad de los cocristales de zumo de naranja agria, con un nivel de confianza del 95%. En la Figura 2a se observa una reducción en los valores de humedad a medida que el pH aumentó (3,7 a 4,5), la cual es de aproximadamente un 50%. Esta tendencia concuerda con los datos reportados para jugo de maracuyá (Montes et al., 2006) y extracto de flor de jamaica (Beristain et al., 1994). Esto se pudo deber a que a niveles altos de pH la adición de hidróxido de calcio es mayor, lo cual provoca un aumento de los sólidos totales que reduce la cantidad de agua disponible para la evaporación durante el secado.

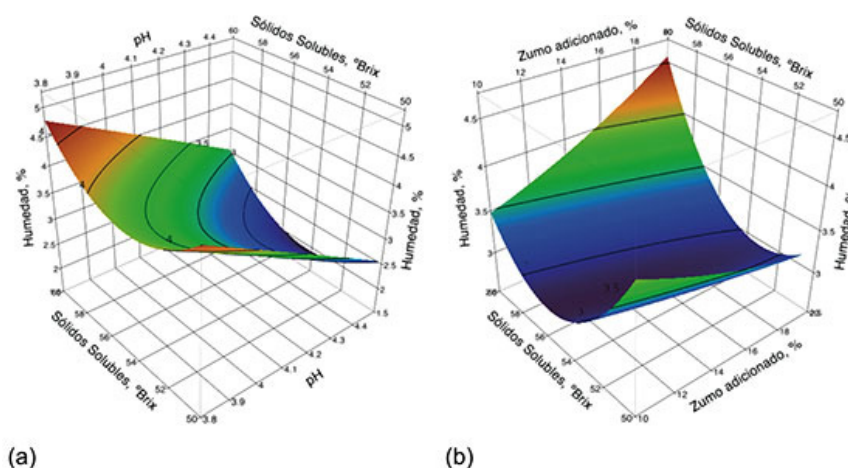


FIGURA 2

Superficie de respuesta de humedad en función del (a) pH y los sólidos solubles, (b) del zumo adicionado y los sólidos solubles en zumo de naranja agria (*Citrus aurantium* L.) cocrystalizado. Montería, Colombia, 2015

Figure 2. Response surface of moisture as a function of (a) pH and soluble solids, (b) juice added and soluble solids in bitter orange (*Citrus aurantium* L.) juice co-crystallized. Montería, Colombia, 2015.

La humedad de los cristales en función de los efectos significativos codificados (pH y sólidos solubles) se muestra en la ecuación 2; donde se aprecia que el factor que más influyó sobre la humedad fue el pH (coeficiente mayor). A concentraciones de sólidos solubles de 50 °Brix, un aumento en la cantidad de zumo adicionada (10 a 20%) causó una disminución de la humedad de aproximadamente un 23% (Figura 2b), mientras que a concentraciones de sólidos solubles de 60 °Brix, un aumento del zumo adicionado provocó un aumento de la humedad de los cocrystalizados de aproximadamente 25% (3,48 a 4,39%). Lo que probablemente esté relacionado con que a bajos contenidos de sólidos solubles se forman conglomerados de mayor porosidad que favorecen la pérdida de humedad de los cocrystalizados durante el proceso de secado (Mendes et al., 2003).

$$\% \text{ Humedad} = 2,88 - 0,92 \text{ pH} + 0,196 \text{ SS} + 0,45 \text{ SS} * \text{ZA} + 0,857 \text{ SS}^2 \quad (2)$$

### Solubilidad

La solubilidad de los cocrystalizados de zumo de naranja agria estuvo en el rango de 68 a 88 s. Estos valores concuerdan con los reportados para extracto de yerba mate (*Ilex paraguariensis*), de 79 a 105 s (Deladino et al., 2007). Sin embargo, son inferiores a los de oleorresina cardamomo cocrystalizada (~ 110 s) (Sardar y Singhal, 2013) y superiores a los de otros productos cocrystalizados, tales como: jugo de maracuyá, 40 a 60 s (Astolfi et al., 2005; Montes et al., 2006), sacarosa, 45 s (López-Córdoba et al., 2014), y extracto de flor de Jamaica (*Hibiscus sabdarifa* L.) de 28,3 - 35 s (Beristain et al., 1994). Esta diferencia se pudo deber al tamaño de los cristales y a la alta concentración del zumo de naranja agria utilizado (50 a 60 °Brix).

El ANOVA reveló diferencia significativa, a nivel de confianza del 95%, del efecto cuadrático del zumo adicionado ( $p=0,0169$ ), y de las interacciones pH-zumo adicionado ( $p=0,0489$ ) y sólidos solubles-zumo adicionado ( $p=0,0079$ ) sobre la solubilidad. A concentraciones de sólidos solubles de 50 °Brix, la solubilidad se redujo aproximadamente un 17%, cuando el zumo adicionado pasó de 10-20% (Figura 3a), mientras que a concentraciones de 60 °Brix se presentó un aumento de esta propiedad en aproximadamente un 20% (68,9 a 82,69s). Estas tendencias probablemente estén relacionadas con la cantidad de sólidos solubles adicionados (50 a 60 °Brix). Los valores bajos de solubilidad de los cocrystalizados se pueden atribuir al hecho de que estos son sistemas de aglomerados porosos, en los cuales las soluciones acuosas pueden penetrar fácilmente y liberar el compuesto activo para su disolución (Chen et al., 1988).

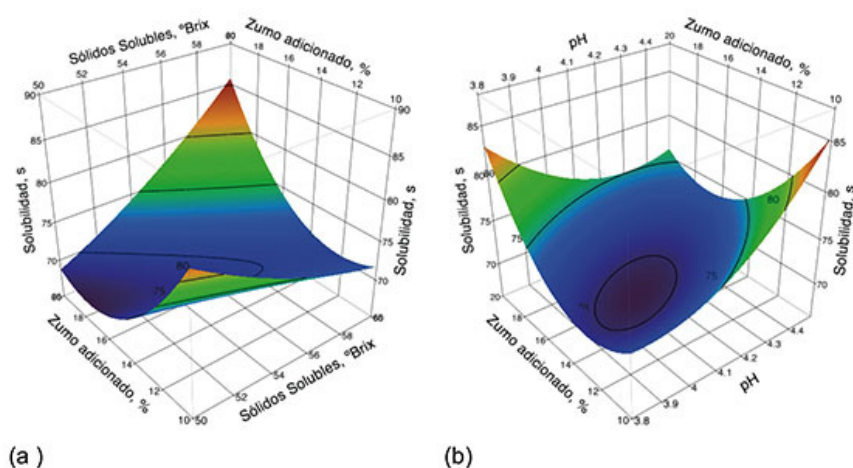


FIGURA 3

Superficie de respuesta de la solubilidad en función del (a) zumo adicionado y los sólidos solubles, (b) zumo adicionado y pH en zumo de naranja agria (*Citrus aurantium* L.) cocristalizado. Montería, Colombia. 2015.

Figure 3. Response surface of solubility as a function of (a) juice added and soluble solids, (b) juice added and pH in bitter orange (*Citrus aurantium* L.) juice co-crystallized. Montería, Colombia. 2015.

La solubilidad de los cristales de zumo de naranja agria con respecto a los factores significativos codificados (pH y ZA: zumo adicionado) se presenta en la ecuación 3. La interacción del factor pH-zumo adicionado, se puede apreciar en la Figura 3b. A pH de 3,8 un aumento de la cantidad de zumo adicionado causó un aumento del 13,7% de la solubilidad (70,9 a 80,7s), mientras que a pH de 4,5 esta propiedad disminuyó un 12,1% (80,7 a 70,9s), cuando se produjo un aumento en el zumo adicionado (10 a 20%).

$$\text{Solubilidad} = 69,5 - 4,88 \text{ pH} * \text{ZA} + 6,88 \text{ SS} * \text{ZA} + 6,31 \text{ ZA}^2 \quad (3)$$

#### Actividad del agua

Los valores de actividad de agua ( $a_w$ ) estuvieron entre 0,508 y 0,798, similares a los reportados para oleoresina cardamomo cocristalizada (~ 0,52) (Sardar y Singhal, 2013); pero superiores a los reportados para sacarosa (0,473) y extracto de yerba mate cocristalizado (0,460) (Deladino et al., 2007), lo cual se debió a los altos contenidos de humedad (2 a 5%) que presentaron los cocristales de zumo de naranja agria. Estos valores de  $a_w$  fueron superiores a 0,47, lo que puede ocasionar problemas de apelmazamiento y de seguridad microbiológica (Deladino et al., 2007).

En el ANOVA hubo diferencia significativa ( $p < 0,05$ ) para el factor zumo adicionado ( $p = 0,0015$ ), el factor cuadrático sólidos solubles ( $p = 0,0009$ ) y la interacción pH-zumo adicionado ( $p = 0,0285$ ). En la ecuación 4 se presenta la actividad de agua ( $a_w$ ) en función de los factores significativos codificados (pH, SS: sólidos solubles, ZA: zumo adicionado).

$$a_w = 0,67 - 0,05 \text{ ZA} - 0,046 \text{ pH} * \text{ZA} - 0,078 \text{ SS}^2 \quad (4)$$

En las Figuras 4a y 4b, se observa una tendencia a disminuir la actividad de agua (~ 14%), a medida que la proporción de zumo adicionado aumentó. Al someter el jarabe de sacarosa a altas temperaturas y tiempos prolongados, la sacarosa tendió a invertirse en dextrosa y fructosa, las cuales promueven una mayor higroscopicidad en los cocristales, debido a su posible encapsulación. Esta velocidad de inversión probablemente se vio reducida debido a que al momento de mezclar el jarabe de sacarosa con el zumo concentrado, se sobresaturó el sistema por las altas concentraciones de azúcares (Dávila, 2004).

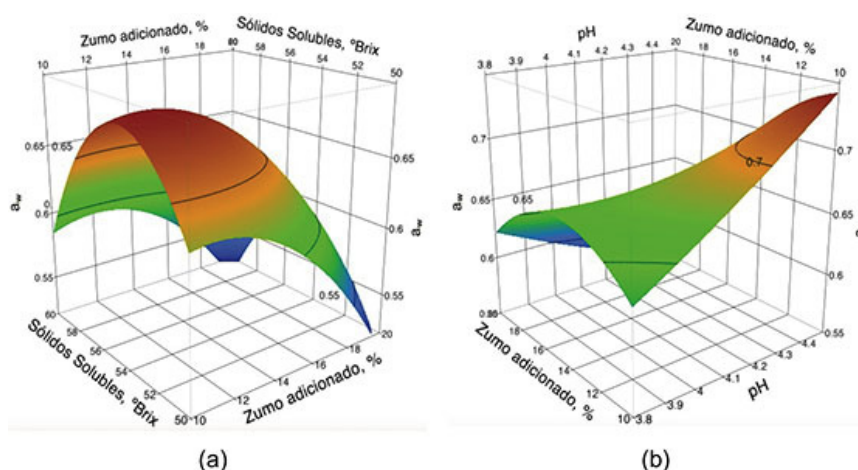


FIGURA 4

Superficie de respuesta de la actividad de agua en función del (a) zumo adicionado y sólidos solubles, (b) zumo adicionado y pH en zumo de naranja agria (*Citrus aurantium* L.) cocristalizado. Montería, Colombia, 2015.

Figure 4. Response surface of water activity as a function of (a) juice added and soluble solids, (b) juice added and pH in bitter orange (*Citrus aurantium* L.) juice co-crystallized. Montería, Colombia, 2015.

En la Figura 4b se puede apreciar la interacción que existió entre los factores zumo adicionado y pH. Cuando se adicionó un 10% de zumo un aumento en el pH ocasionó un aumento de la  $a_w$  de un 13,5% (0,67 a 0,77), mientras que cuando se adicionó un 20% de zumo de naranja, el aumento del pH causó una disminución del 13,7% (0,67 a 0,57) en la  $a_w$ . Cabe destacar que, en ciertas condiciones, la sacarosa puede sufrir una hidrólisis (inversión), produciendo una molécula de glucosa y una de fructosa. La inversión es controlada por el pH (favorecida en soluciones levemente ácidas). La fructosa presenta mayor higroscopicidad y, por tanto, acarrea absorción de mayor cantidad de agua, que disolverá más sacarosa y que será hidrolizada subsecuentemente.

#### Densidad aparente

Los valores de densidad aparente ( $D_a$ ) de los cocristales de zumo de naranja agria estuvieron comprendidos entre 500 y 653 kg/m<sup>3</sup>, densidades similares se han reportado para diversos productos cocristalizados: extracto de yerba mate (697 kg/m<sup>3</sup>) (Deladino et al., 2007) y el aceite de cáscara de naranja (674,4 kg/m<sup>3</sup>) (Beristain et al., 1996). La mayoría de los polvos alimenticios están en el rango de 300 a 800 kg/m<sup>3</sup>; por ejemplo, el café instantáneo (330 kg/m<sup>3</sup>), las harinas (449 kg/m<sup>3</sup>), el almidón de maíz (*Zea mays*) (560 kg/m<sup>3</sup>), la leche (610 kg/m<sup>3</sup>) y el azúcar granulada (sacarosa) (800 kg/m<sup>3</sup>) (Lewis, 2006).

El ANOVA reveló que existió diferencia significativa ( $p < 0,05$ ) para los factores pH ( $p = 0,0188$ ), zumo adicionado ( $p = 0,0119$ ), el factor cuadrático pH ( $p = 0,0047$ ), y las interacciones pH-sólidos solubles del zumo ( $p = 0,0004$ ) y zumo adicionado-sólidos solubles ( $p = 0,0001$ ). La densidad aparente en función de los factores significativos codificados se presenta en la ecuación 5.

$$D_a = 615,1 - 12,9 pH - 13,2 ZA + 30,0 pH * SS + 34,5 SS * ZA + 23,1 pH^2 \quad (5)$$

A niveles bajos de sólidos solubles del zumo (50 °Brix) y porcentaje de zumo adicionado (10%), se presentaron los valores más altos de densidad aparente (680 kg/m<sup>3</sup>) (Figura 5a). Esto probablemente se debió a que al haber menos sólidos a encapsular, la sacarosa cristalizó mejor, fue más compacta y formó caras más planas, y así se obtuvo un producto menos poroso (Astolfi et al., 2005).

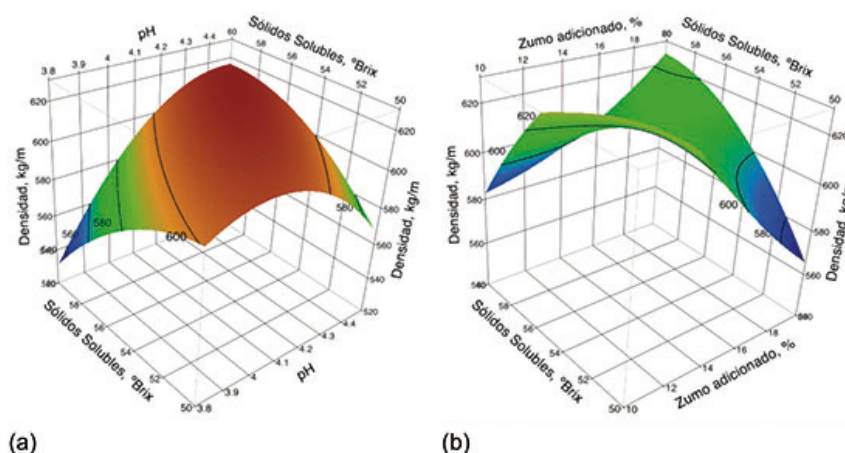


FIGURA 5

Superficie de respuesta de densidad aparente en función del (a) pH y sólidos solubles, (b) zumo adicionado y sólidos solubles en zumo de naranja agria (*Citrus aurantium* L.) cocristalizado. Montería, Colombia, 2015.

Figure 5. Response surface of apparent density as a function of (a) pH and soluble solids, (b) juice added and soluble solids in bitter orange (*Citrus aurantium* L.) juice co-crystallized. Montería, Colombia, 2015.

A cantidades bajas de zumo adicionado (10%), un aumento de los sólidos solubles produjo una disminución de la densidad del 10,4%; mientras que cuando el zumo de naranja agria adicionado fue del 20%, un aumento en los sólidos solubles causó un aumento del 12,2% en la densidad de los cocristales de zumo de naranja agria.

### Ángulo de reposo

Los cocristales de zumo de naranja agria presentaron valores de ángulo de reposo ( $\phi_{rep}$ ) comprendidos entre los 34 y 45°, lo cual indica que presentaron propiedades de flujo libre sin problemas de cohesión (Bhandari et al., 1998). Según Chen et al. (1988) el azúcar refinado comercial presenta un ángulo de reposo de 31 a 38°, y al comparar estos valores con los de los cocristales de naranja agria obtenidos, hay que indicar que fueron similares, señalando que este parámetro se encuentra altamente influenciado por las características de flujo del material encapsulante (sacarosa). Por otra parte, estos valores fueron similares a los reportados para varios productos cocristalizados, tales como: miel de abeja (39°) (Bhandari et al., 1998), extracto de yerba mate (40,4°) (López-Córdoba et al., 2014), lactato de calcio (40,4°) (Deladino et al., 2007) y jugo de maracuyá (30-32°) (Astolfi et al., 2005; Montes et al., 2006).

El ángulo de reposo mostró diferencia significativa ( $p < 0,05$ ) para los efectos cuadráticos sólidos solubles ( $p = 0,0304$ ), zumo adicionado ( $p = 0,0096$ ) y la interacción sólidos solubles - zumo adicionado ( $p = 0,0305$ ). En la ecuación 6 se muestra el ángulo de reposo en función de los factores significativos codificados.

$$\phi_{rep} = 37,5 + 01,85 SS * ZA - 1,86 SS^2 + 2,31 ZA^2 \quad (6)$$

En la Figura 6a se observa el efecto de interacción, a concentraciones bajas de sólidos solubles un aumento en la adición del zumo de naranja agria ocasionó un aumento del 9,3% del ángulo de reposo, mientras que a sólidos solubles altos este aumento en el zumo de naranja agria adicionado causó una disminución del 10,23% de esta propiedad. Este comportamiento del ángulo de reposo probablemente se encuentre relacionado con la humedad de los cocristales, la cual mostró la misma tendencia para la interacción zumo adicionado - sólidos solubles. Cabe destacar, que a mayor humedad probablemente exista un ensanchamiento en el área proyectada de los cocristales, lo cual intensifica la fricción interna y a su vez el ángulo de reposo (Dursun y Dursun, 2005).

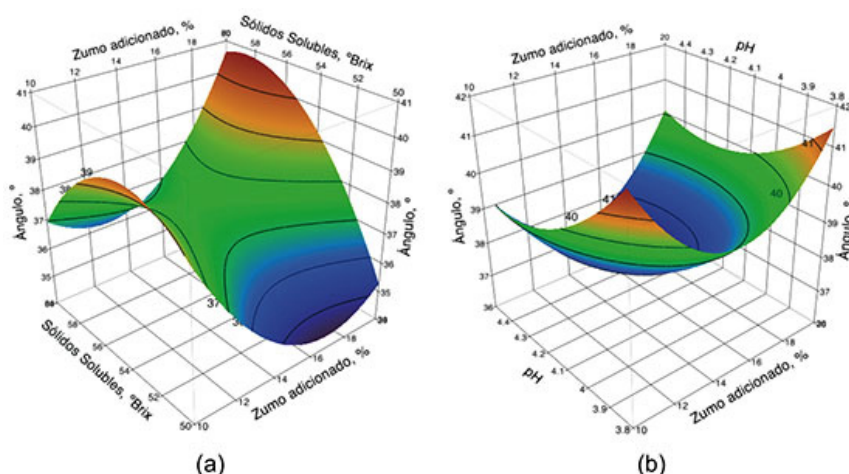


FIGURA 6

Superficie de respuesta del ángulo de reposo en función del (a) zumo adicionado y sólidos solubles, (b) zumo adicionado y pH en zumo de naranja agria (*Citrus aurantium* L.) cocrystalizado. Montería, Colombia, 2015.

Figure 6. Response surface of angle of repose as a function of (a) juice added and soluble solids, (b) juice added and pH in bitter orange (*Citrus aurantium* L.) juice co-crystallized. Montería, Colombia, 2015.

En la Figura 6b se muestra el efecto cuadrático del zumo adicionado, en el cual se presentó un mínimo del ángulo de reposo cuando la cantidad del zumo adicionado estuvo en aproximadamente un 15%.

## REFERENCIAS

- Alonso, J. 2004. Tratado de fitofármacos y nutraceuticos. Editorial Corpus, Rosario, ARG.
- AOAC (Association of Official Analytical Chemist). 1980. AOAC: Oficial methods of analysis. AOAC, WA, USA.
- Astolfi, Z., A. Souza, É. Reipert, e V. Telis. 2005. Encapsulação de suco de maracujá por co-cristalização com sacarose: cinética de cristalização e propriedades físicas. Ciênc. Tecnol. Aliment. 25:795-801.
- Astray, G., J. Mejuto, R. Rial, C. González, and J. Simal. 2009. A review on the use of cyclodextrins in foods. Food Hydrocoll. 23:1631-1640.
- Awad, A., and A.C. Chen. 1993. A new generation of sucrose products made by cocrystallization. Food Technol. 47:146-148.
- Barón, R., y A. Villa. 2013. Evolución de los parámetros de calidad de naranja valencia producida en el municipio de Chimichagua, Cesar – Colombia. Rev. Temas Agrarios 18:66-74.
- Beristain, C., R. Mendoza, and A. Vázquez. 1994. Cocrystallization of Jamaica (*Hibiscus sabdarifa* L.) granules. Food Sci. Technol. 27:347-349.
- Beristain, C., A. Vázquez, H. García, and E. Vernon-Carter. 1996. Encapsulation of orange peel oil by co-crystallization. Food Sci. Technol. 29:645-647.
- Bhandari, B., N. Datta, B. D'arcy, and G. Rintoul. 1998. Co-crystallization of honey with sucrose. Food Sci. Technol. 31:138-142.
- Bhandari, B.R., and R.W. Hartel. 2002. Co-crystallization of sucrose at high concentration in the presence of glucose and fructose. J. Food Sci. 67:1797-1802.
- Chen, A., M. Veiga, and A. Rizzuto. 1988. Co-crystallization and encapsulation process. Food Technol. 44:87-90.
- Dávila, J. 2004. Estudio experimental del efecto de la porosidad de partícula sobre el proceso de secado en un lecho fluidizado a vacío empleando aire. Tesis Lic., Universidad de las Américas, Puebla, MEX.

- Deladino, L., P. Anbinder, A. Navarro, and M. Martino. 2007. Co-crystallization of yerba mate extract (*Ilex paraguariensis*) and mineral salts within a sucrose matrix. J. Food Eng. 80:573-580.
- Dursun, I., and E. Dursun. 2005. Some physical properties of caper seed. Biosys. Eng. 86:172-177.
- Lewis, M.J. 2006. Physical properties of foods and food processing systems. Woodhead Publishing Limited, Cambridge, GBR.
- López-Córdoba, A., L. Deladino, L. Agudelo-Mesa, and M. Martino. 2014. Yerba mate antioxidant powders obtained by cocrystallization: Stability during storage. J. Food Eng. 124:158-165.
- López-Córdoba, A., S. Matera, L. Deladino, A. Hoya, A. Navarro, and M. Martino. 2015. Compressed tablets based on mineral-functionalized starch and co-crystallized sucrose with natural antioxidants. J. Food Eng. 146:234-242.
- Mendes, M., F.D. Magalhães, and L.M. Madeira. 2003. Sucrose inversion: An experiment on heterogeneous catalysis. Int. J. Eng. Educ. 19:893-901.
- Montes, E., C. De Paula, y F. Ortega. 2006. Encapsulamiento por co-cristalización de jugo de maracuyá (*Passiflora edulis*). Rev. Temas Agrarios 12:5-12.
- Sardar, B.R., K.M. Tarade, and R.S. Singhal. 2013. Stability of active components of *Cardamom oleoresin* in co-crystallized sugar cube during storage. J. Food Eng. 117:530-537.
- Sardar, R., and R.S. Singhal. 2013. Characterization of co-crystallized sucrose entrapped with *Cardamom oleoresin* Bikash. J. Food Eng. 117:521-529.

## NOTAS

- 1 Este trabajo formó parte de la tesis de grado de Ingeniería de Alimentos de Kevin Blanquicett González y Rafael Rangel Terraza, de la Universidad de Córdoba, Montería, Colombia.