



Revista Cerrados (Unimontes)
ISSN: 1678-8346
ISSN: 2448-2692
revista.cerrados@unimontes.br
Universidade Estadual de Montes Claros
Brasil

PROPOSTA DE RÓTULO AMBIENTAL COMO INDICADOR DE EFICIÊNCIA HÍDRICA PARA TORNEIRAS

Demanboro, Antonio Carlos; Miñarro, Janaina do Prado; Longo, Regina Marcia; Bettine, Sueli do Carmo
PROPOSTA DE RÓTULO AMBIENTAL COMO INDICADOR DE EFICIÊNCIA HÍDRICA PARA TORNEIRAS

Revista Cerrados (Unimontes), vol. 16, núm. 1, 2018

Universidade Estadual de Montes Claros, Brasil

Disponível em: <https://www.redalyc.org/articulo.oa?id=576960999007>

DOI: <https://doi.org/10.22238/rc244826922018160175102>

<https://creativecommons.org/licenses/by-nc-nd/4.0/>

<https://creativecommons.org/licenses/by-nc-nd/4.0/>



Este trabalho está sob uma Licença Creative Commons Atribuição-NãoComercial-Não Derivada 4.0 Internacional.

PROPOSTA DE RÓTULO AMBIENTAL COMO INDICADOR DE EFICIÊNCIA HÍDRICA PARA TORNEIRAS

PROPOSAL OF ENVIRONMENTAL LABELLING
AS INDICATOR OF THE HIDRIC EFFICIENCY OF
WATER TAPS

PROPUESTA DE ETIQUETAS AMBIENTALES COMO
UN INDICADOR DE GRIFOS EFICIENTES DEL AGUA

Antonio Carlos Demanboro demanboro@puc-campinas.edu.br

Pontifícia Universidade Católica de Campinas – PUC/Campinas, Brasil

Janaina do Prado Miñarro janaina_minarro@hotmail.com

Pontifícia Universidade Católica de Campinas – PUC/Campinas, Brasil

Regina Marcia Longo rmlongo@uol.com.br

Pontifícia Universidade Católica de Campinas – PUC/Campinas, Brasil

Sueli do Carmo Bettine subettine@puc-campinas.edu.br

Pontifícia Universidade Católica de Campinas – PUC/Campinas, Brasil

Revista Cerrados (Unimontes), vol. 16,
núm. 1, 2018

Universidade Estadual de Montes Claros,
Brasil

Recepção: 30 Outubro 2017

Aprovação: 18 Abril 2018

Publicado: 30 Junho 2018

DOI: <https://doi.org/10.22238/rc244826922018160175102>

Redalyc: <https://www.redalyc.org/articulo.oa?id=576960999007>

Resumo: Este trabalho tem como objetivo a proposição de rótulo ambiental de eficiência hídrica para torneiras. Parte-se da constatação que a água é um recurso finito e fundamental para a manutenção da vida e que as ações antrópicas inadequadas quanto à sua preservação e gerenciamento têm acarretado crises hídricas, principalmente nos grandes centros urbanos. Discute-se a eficiência hídrica de torneiras nacionais e propõe-se a adoção de selo a ser estampado em suas embalagens. A rotulagem das torneiras visa informar, de forma objetiva e clara à população, o volume de água despendido no uso, oferecendo ao consumidor subsídios para uma escolha consciente quanto ao equipamento a ser adquirido. Conclui-se que a adoção da rotulagem ambiental, através do selo hídrico proposto, pode ser um importante instrumento para se alcançar o uso racional da água.

Palavras-chave: Rotulagem ambiental, Torneiras, Conservação de água.

Abstract: This work has the objective of proposing an environmental label of water efficiency for faucets. It is based on the observation that water is a finite and fundamental resource for the maintenance of life and that inadequate anthropic actions regarding its preservation and management have led to water crises, especially in large urban centers. The water efficiency of national taps is discussed and it is proposed to adopt a seal to be stamped on its packaging. The labeling of faucets aims to inform the population, in an objective and clear way, the volume of water consumed, giving the consumer subsidies for a conscious choice as to the equipment to be purchased. It is concluded that the adoption of environmental labeling, through the proposed water seal, can be an important instrument for the rational use of water.

Keywords: Environmental labeling, Tap, Water preservation, RESUMEN.

Resumen: Este trabajo tiene como objetivo la proposición de etiqueta ambiental de eficiencia hídrica para grifos. Se parte de la constatación que el agua es un recurso finito y fundamental para el mantenimiento de la vida y que las acciones antrópicas inadecuadas en cuanto a su preservación y gestión han acarreado crisis hídricas, principalmente en los

grandes centros urbanos. Se discute la eficiencia hídrica de grifos nacionales y se propone la adopción de sello a ser estampado en sus embalajes. El etiquetado de los grifos pretende informar, de forma objetiva y clara a la población, el volumen de agua gastado en el uso, ofreciendo al consumidor subsidios para una elección consciente en cuanto al equipo a ser adquirido. Se concluye que la adopción del etiquetado ambiental, a través del sello hídrico propuesto, puede ser un importante instrumento para alcanzar el uso racional del agua.

Palabras clave: Etiqueta ambiental, Grifos, Conservación del agua.

INTRODUÇÃO

Um rótulo ambiental é uma “afirmação que indica os aspectos ambientais de um produto ou serviço”, conforme definição da ABNT NBR ISO 14020:2002 – Rótulos e declarações ambientais – Princípios gerais. Segundo Moura (2013) um dos pressupostos em que se baseia a rotulagem ambiental é o fato de que um produto possa ser produzido de formas diversas, e cada forma apresenta um impacto diferente. Outras denominações também são aplicadas para se referir às informações ambientais contidas nos rótulos dos produtos, como: “selo verde ou ecológico, declaração ambiental, rótulo ecológico, ecorrótulo, ecosselo e etiqueta ecológica” (IPEA, 2011).

Conforme enfatizam Preussler et. al. (2006) a rotulagem ambiental objetiva, por meio da conscientização de consumidores, promover uma progressiva melhora da qualidade ambiental de produtos, processos e serviços. A ABNT NBR ISO 14020:2002, tem como objetivo dos rótulos e declarações ambientais estimular a demanda e fornecimento de produtos que provoquem menor impacto ambiental, valendo-se da comunicação, tendo como consequência uma melhoria ambiental contínua, inspirada pelo mercado.

A norma da International Organization for Standardization (ISO) 14020:2000 é mundialmente utilizada como base para estabelecer princípios orientadores visando o desenvolvimento e uso de rótulos e declarações ambientais, tendo outras normas de suas séries como complemento. Este trabalho tem como objetivo discutir a eficiência hídrica de torneiras nacionais, bem como propor sua rotulagem, por selo estampado em embalagens e torneiras.

PANORAMA MUNDIAL DA ROTULAGEM DE EFICIÊNCIA HÍDRICA

A Austrália desenvolveu seu sistema de rotulagem de eficiência hídrica denominado WELS (Water Efficiency Labelling and Standards), no ano de 2005 e em julho de 2006 tornou-se obrigatório em todo o país. Baseada em normas britânicas e estadunidenses e abrangidos pela norma da Austrália e Nova Zelândia AS/NZS 6400:2005 – Eficiência de água nos produtos – Classificação e rotulagem, o selo permite que o consumidor possa comparar a eficiência hídrica de produtos diferentes através do rótulo na embalagem (WELS, 2015).

Assim, todos os produtos disponíveis no mercado da Austrália passam por um cadastro e são etiquetados antes de serem vendidos. Os produtos irregulares recebem notificações e, em casos reincidentes ou mais graves, sofrem penalidades através de multas (WELS, 2015). A rotulagem é classificada por estrelas (de zero a seis), conforme Figura 1. Quanto maior o número de estrelas, menor o uso de água utilizada pelo produto (torneira) e consequentemente maior economia na tarifa.

A rotulagem possui uma classificação de zero a seis estrelas, na qual mais estrelas indicam menos uso de água que o produto vai utilizar e consequentemente maior economia na tarifa pelo uso da água, conforme figura 1 (WELS, 2015).



Figura 1
Rótulo de eficiência hídrica para torneira do sistema australiano WELS
WELS, 2015.

O sistema de classificação de estrelas para torneiras ocorre de acordo com faixas de vazão, conforme Tabela 1.

Tabela 1

Classificação de estrelas do selo australiano WELS para torneiras

Classificação de estrelas	Vazão (L/min)
0	> 16
1	12 a 16
2	9 a 12
3	7,5 a 9
4	6 a 7,5
5	4,5 a 6
6	< 4,5

KAPS; WOLF (2011) (adaptado).

Além das estrelas, o rótulo deve apresentar outras informações relevantes ao consumidor (WELS, 2015):

a) consumo de água em litros por uso para máquinas de lavar roupa, máquina de lavar louça e vaso sanitário; e consumo em litros para descarga total, metade e valor médio de bacia sanitária. b) vazão em litros por minuto para torneira e chuveiro.

Na Europa, o WELL (Water Efficiency Labeling) é um sistema de classificação de produtos sanitários que tem como um dos objetivos o de atender a demanda populacional de informação e orientação na tomada de decisão de uma compra consciente (WELL, 2015). O rótulo WELL, conforme figura 2 e tabela 2, diferencia aplicações domésticas de públicas e comerciais, uma vez tais usos possuem diferentes perfis de requisitos (WELL, 2015). O requisito fundamental do WELL é a adequação às normas europeias existentes para o produto, e os laboratórios que realizam os testes devem ser credenciados de acordo com a ISO 17025 - Requisitos gerais para a competência de laboratórios de ensaio e calibração.

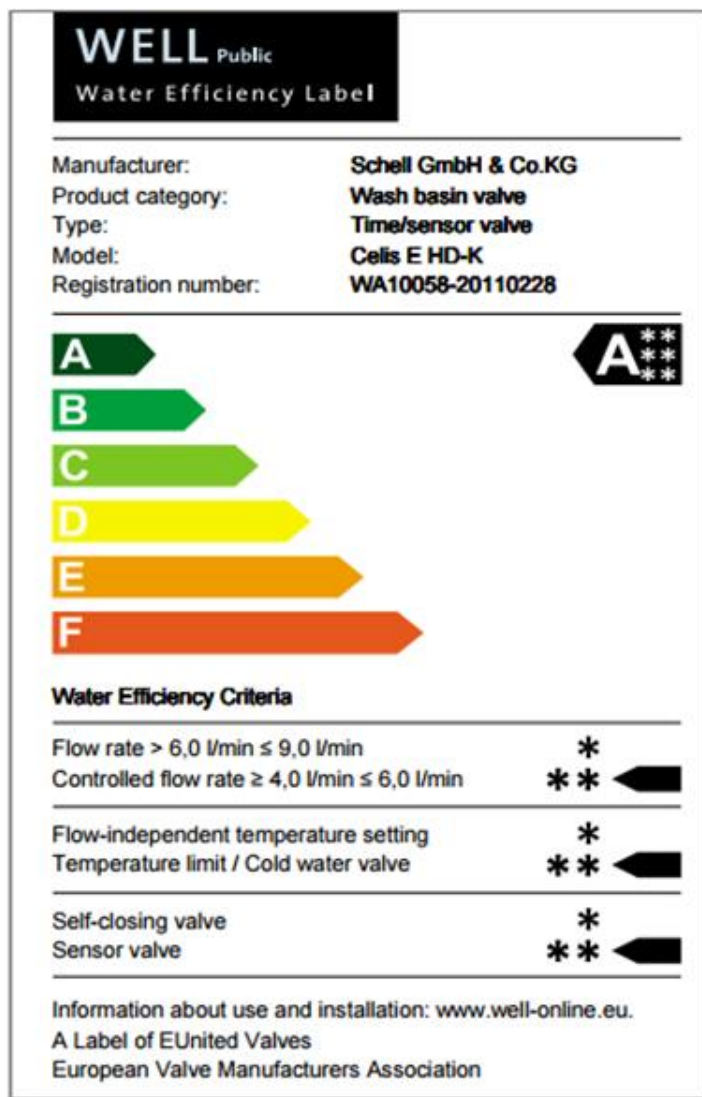


Figura 2
Rotulagem WELL de eficiência hídrica de torneiras de uso público – Europa
SCHELL (2015).

classificação de produtos de uso doméstico pode receber pontuação de até 4 estrelas, com classe de eficiência de “A” a “D”, já os de uso público podem receber pontuação de até 6 estrelas, com classe de eficiência de “A” a “F”. Cada categoria (vazão, temperatura, tempo) pode receber no máximo 2 estrelas. A classificação possui validade de 5 anos, podendo ser estendida por mais 5 anos (WELL, 2015).

Tabela 2

Classificação de eficiência hídrica de torneiras e respectivas vazões (L/min) - WELL (Water Efficiency Labeling) – Europa

Uso		Classificação	Vazão (L/min)	Observações
Doméstico	Lavatório / bidê / cozinha	1 estrela	> 9 a 12	Depende da pressão
		2 estrelas	6 a 9	Independente da pressão
Público	Lavatório	1 estrela	> 9 a 12	Depende da pressão
		2 estrelas	6 a 9	Independente da pressão

SCHELL (2015).

O Voluntary Water Efficiency Labelling Scheme (WELS) – Hong Kong é uma iniciativa de conservação da água, desse governo, iniciada em 2010. Os produtos participantes devem ser identificados com um selo, que indica o nível de consumo de água e eficiência para o consumidor. O selo possui duas versões, a completa e a simplificada conforme figura 3, onde a versão completa é afixada na embalagem e a versão simplificada pode ser afixada diretamente no produto (WSD, 2015).

A classificação da eficiência varia de 1 a 4 com cores e número de gotas de água representando o grau de eficiência; o grau 1 é o mais eficiente e apresenta uma gota preenchida indicando menor consumo de água (WSD, 2014). Conforme tabela 3 é possível visualizar a relação de grau de eficiência e vazão para torneiras sem misturador, ou seja: apenas para água fria.



Figura 3
Rotulagem de eficiência hídrica (WELS) de Hong Kong.
WSD (2014).

O Sistema Water Efficiency Labelling Scheme (WELS) de Singapura, implantado em 2009, é uma iniciativa da Agência Nacional de Águas deste país. O objetivo do sistema é permitir que o consumidor auxilie na conservação dos recursos hídricos escassos do país (PUB, 2014). Possui quatro categorias de desempenho, sendo elas: zero, bom, muito bom e excelente, representadas pelo símbolo de visto (✓).

Conforme Tabela 4 é possível observar a classificação de eficiência hídrica para torneiras e suas respectivas vazões.

Tabela 3
Classificação de eficiência hídrica de torneiras sem misturador e respectivas vazões (L/min) - WELS (Voluntary Water Efficiency Labelling Scheme) – Hong Kong.

Grau de eficiência	Quantidade de gotas	Vazão (L/min)
1	1	≤ 2
2	2	> 2 a 4
3	3	> 4 a 6
4	4	> 6

WSD (2015).

Tabela 4

Classificação de eficiência hídrica de torneiras com misturador e respectivas vazões (L/min) - WELS (Water Efficiency Labelling Scheme) – Singapura.

Equipamento	Zero	Bom	Muito Bom	Excelente
	0	✓	✓✓	✓✓✓
Torneira para lavatório	> 6 L/min	> 4 a 6 L/min	> 2 a 4 L/min	≤ 2 L/min
Torneira para cozinha	> 8 L/min	> 6 a 8 L/min	> 4 a 6 L/min	≤ 4 L/min

PUB (2014).

Na figura 4 (PUB, 2014), apresenta-se o rótulo utilizado para torneiras.



Figura 4

Rotulagem de eficiência hídrica (WELS) de Singapura para torneiras.

PUB (2014).

Os Estados Unidos conta com o WaterSense que é um programa de rotulagem de eficiência hídrica de equipamentos hidráulicos domésticos, em parceria com a “United States Environmental Protection Agency” – EPA. O objetivo deste programa é auxiliar os compradores, através do rótulo (Figura 15), na identificação de produtos que economizam água sem comprometer seu desempenho e qualidade (WATERSENSE, 2015).

A EPA exige que a certificação seja realizada por terceiros para garantir a confiança dos consumidores nos produtos (WATERSENSE, 2015). Para a obtenção do rótulo, o fabricante dos produtos que já foram analisados pelo programa assina um acordo de parceria com a WaterSense, tendo 12 meses para adequar seus produtos aos parâmetros especificados e obter o rótulo (WATERSENSE, 2015). Os parâmetros de vazão utilizados pelo WaterSense para torneiras de lavatório são de 5,68 litros por minuto

a uma pressão de 413,68 kPa para vazão máxima e 3,03 litros por minuto com pressão de 137,89 kPa para vazão mínima, conforme tabela 5 (WATERSENSE, 2015).

Tabela 5
Parâmetros de vazão para torneiras de lavatório – WaterSense

Vazão para torneiras de lavatórios	
Mínima	3,03 L/min
Máxima	5,68 L/min

WATERSENSE (2015).

O rótulo WaterSense possui quatro apresentações (figura 5), sendo:

- Etiqueta que identifica um produto eficiente em água que foi testado e certificado para cumprir os critérios EPA WaterSense para a eficiência e desempenho de forma independente;
- Etiqueta promocional que anuncia a certificação de WaterSense nos produtos etiquetados e encoraja os consumidores a procurá-los;
- Logo parceiro que apresenta o compromisso da organização para promover a eficiência de água, demonstrando um acordo de parceria assinado entre a organização e a EPA;
- Logo promocional que promove o programa WaterSense em materiais que citam o programa de forma geral ou na educação do público sobre o mesmo (WATERSENSE, 2015).

Em setembro de 2011, o programa passou por revisão e, então, foi lançado o WaterSense 2.0 (WATERSENSE, 2015).

Em Portugal existe a ANQIP (Associação Nacional para a Qualidade nas Instalações Prediais) que é uma associação técnico-científica cujo objetivo é promover a qualidade e eficiência das instalações prediais (ANQIP, 2015).



Figura 5
Rotulagem WaterSense
WATERSENSE (2015).

O rótulo, conforme figura 6, utiliza representação por letras de “A” a “E”, com respectivas gotas que indicam o consumo de água, a letra A indica melhor eficiência e menor consumo de água, e a letra “E” indica menor eficiência hídrica, com maior consumo de água pelo equipamento.

Também existem as categorias “A+” e “A++”, que indicam equipamentos com maior eficiência. Os rótulos “A” e “A+” devem ter a indicação “Recomendável a utilização com arejador” (ANQIP, 2012).




Figura 6
Rotulagem de eficiência hídrica da ANQIP
ANQIP (2015).

A Especificação Técnica ANQIP nº 0808 trata das especificações para a atribuição de rótulos de eficiência hídrica ANQIP para torneiras e fluxômetros. Apresenta-se a classificação de torneiras de lavatório e torneiras de cozinha com respectivas faixas de vazão, conforme tabelas 6 e 7. Quanto a rotulagem ambiental no Brasil cabe observar que a versão brasileira da norma mundial de rótulos ambientais ISO 14020 foi publicada em 2002 pela Associação Brasileira de Normas Técnicas (ABNT).

Tabela 6
Classificação de torneiras de lavatório – ANQIP.

Vazão (L/min)	Torneira de lavatório	Torneira de lavatório com "eco-stop" ou arejador	Torneira de lavatório com "eco-stop" e arejador
≤ 2,0	A+	A++ (1)	A++ (1)
> 2,0 a ≤ 4,0	A+	A+	A++
> 4,0 a ≤ 6,0	B	A	A+
> 6,0 a ≤ 9,0	C	B	A
> 9,0 a ≤ 12,0	D	C	B
> 12,0	E	D	C

Nota: (1): Não se considera de interesse a utilização de temporizador nestes casos.

ANQIP (2012).

Tabela 7
Classificação de torneiras de cozinha – ANQIP.

Vazão (L/min)	Torneira de cozinha	Torneira de cozinha com "eco-stop" ou arejador	Torneira de cozinha com "eco-stop" e arejador
≤ 4,0	A+	A++ (1)	A++ (1)
> 4,0 a ≤ 6,0	A+	A+	A++
> 6,0 a ≤ 9,0	B	A	A+
> 9,0 a ≤ 12,0	C	B	A
> 12,0 a ≤ 15,0	D	C	B
> 15,0	E	D	C

Nota: (1): Não se considera de interesse a utilização de temporizador nestes casos.

ANQIP (2012).

A ABNT desenvolveu em 1993 o rótulo ecológico denominado Marca ABNT- Qualidade Ambiental, conforme figura 7, oriundo de uma metodologia voluntária de desempenho ambiental de produtos e serviços, utilizado como forma de incentivo às empresas que pretendiam diferenciação no mercado que tal certificação pudessem proporcionar (ABNT, 2015).



Figura 7
Rótulo ambiental brasileiro ABNT-Qualidade Ambiental.
ABNT (2012).

Baseada na ABNT - NBR ISO 14024, a Marca ABNT - Qualidade Ambiental identifica os produtos com menor impacto sobre o meio ambiente, considerando todo o ciclo de vida do produto (ABNT, 2012).

ROTULAGEM DE EFICIÊNCIA HÍDRICA NO BRASIL

O Brasil não possui um Programa representativo de eficiência hídrica. Porém, de acordo com Silva (2012) em sua publicação no Senado Federal, o “rascunho zero” da Conferência das Nações Unidas sobre o Desenvolvimento Sustentável, a Rio+20, realizada em 2012, indica a necessidade de “implementação de gerenciamento integrado de recursos hídricos e planos de eficiência hídrica” no acordo número 69 do Relatório de Acordos da Conferência (RIO+20, 2012). O desenvolvimento de rotulagem ambiental para eficiência hídrica de aparelhos hidráulicos está atualmente em fase de discussão para futura criação do Programa Brasileiro de Rotulagem Ambiental (MMA, 2015).

O Instituto Nacional de Metrologia, Qualidade e Tecnologia (INMETRO) apresentou sua Agenda Regulatória ano 2015-2016, que

tem como objetivo geral apresentar os temas em estudo. O item de etiquetagem de produtos que utilizam água faz parte desta agenda e tem como objetivo o estudo do programa WELS, desenvolvido na Austrália, para avaliar uma possível adaptação para o Brasil. Tal estudo tem como unidade responsável a Diretoria de Avaliação da Conformidade e apresenta o status de “Concluído” quando consultados os documentos disponíveis no site do INMETRO (INMETRO, 2015a). Em abril de 2015 o INMETRO implantou o Grupo de Trabalho de eficiência hídrica e energética, sinalizando o objetivo de desenvolver novos projetos de eficiência hídrica para o país (INMETRO, 2015b). Na sequência, foi apresentado em junho de 2015 ao Congresso Nacional pelo Deputado Marcos Abrão o Projeto de Lei (PL) nº 2.049/2015, que institui o Selo Pró-Água, “para certificação de eletrodomésticos e aparelhos sanitários com uso eficiente de água.” (BRASIL, 2015).

Esse projeto apresenta proposta similar atribuindo a concessão do selo aos órgãos federais que compõe o Sistema Nacional do Meio Ambiente (SISNAMA) e do Sistema Nacional de Metrologia, Normalização e Qualidade Industrial (SINMETRO). Tal projeto também define que os fabricantes e importadores dos equipamentos enquadrados na lei em questão, deverão obedecer aos níveis máximos de consumo de água previsto na legislação específica de cada equipamento, e terão prazos para se adequarem, podendo ter seus equipamentos recolhidos caso não cumpram as especificações que serão previstas.

NORMAS BRASILEIRAS PARA TORNEIRAS

Em setembro de 2015 a Associação Brasileira de Normas Técnicas (ABNT) apresentou a norma brasileira aplicável NBR 10281:2015 (Torneiras – Requisitos e métodos de ensaio), substituindo as normas NBR 10281:2003 (Torneira de pressão – Requisitos e métodos de ensaio), e a NBR 15748:2009 (Torneiras com mecanismos de vedação não compressíveis - Requisitos e métodos de ensaio) (ABNT, 2015). Outra norma aplicável às torneiras é a NBR 13713:2009 (Instalações hidráulicas prediais – Aparelhos automáticos acionados mecanicamente e com ciclo de fechamento automático – Requisitos e métodos de ensaio). Estas normas apresentam, entre vários requisitos, os valores mínimos de vazão que a torneira deve atender. Conforme tabela 8, é possível verificar as vazões mínimas exigidas por cada norma, incluindo as normas canceladas, para título de comparação.

Tabela 8
Relação de vazões mínimas para torneiras exigidas pela ABNT

Norma	Status	Tipo de aparelho	Vazão mínima (L/min)	Observações
ABNT NBR 10281:2015	Em vigor	Torneira para pia de cozinha e de lavatório	2,4	-
		Demais torneiras	3,0	
ABNT NBR 13713:2009	Em vigor	Aparelhos automáticos acionados mecanicamente e com ciclo de fechamento automático	2,4	Pressão dinâmica da água de 15 kPa
ABNT NBR 10281:2003	Substituída pela ABNT NBR 10281:2015	Torneira de pressão sem arejador	6,0	Pressão dinâmica da água de 15 kPa
		Torneira de pressão com arejador	3,0	
ABNT NBR 15748:2009	Cancelada e substituída pela ABNT 10281:2015	Torneiras para pia de cozinha e de lavatórios com arejador	2,4	Pressão dinâmica mínima da água de 15 kPa
		Torneiras para pia de cozinha e de lavatórios sem arejador	4,2	
		Torneiras em geral com arejador	3,0	
		Torneiras em geral sem arejador	6,0	

ABNT (2015); PINI (2015).

Observa-se que a NBR 10281:2015 apresentou redução de 60% da vazão mínima em relação a edição anterior, a NBR 10281:2003, equiparando a vazão mínima para torneiras de pia de cozinha e de lavatórios com NBR 13713:2009. As normas brasileiras da ABNT não indicam o valor de vazão máxima para as torneiras, mas alguns países membros da União Europeia possuem regulamentos para a vazão máxima de torneiras, conforme tabela 9.

Tabela 9
Vazões máxima para torneiras de países membros da União Européia.

Pais	Programa	Vazão máxima torneiras - lavatórios (L/min)	Vazão máxima torneiras - cozinha (L/min)
Áustria	Ecolabel para eficiência de torneiras sanitárias	6 L/min	9 L/min
Portugal	ANQIP - Associação Nacional para a Qualidade nas Instalações Prediais	Classes A++ a E	
Itália (Avigliana - Piemonte)	Normas de construção	8-12 L/min	8-12 L/min
Itália (Sassari - Sardenha)	Regulamento do município	8 L/min	-
Letônia	Certificado Verde para serviços de alojamento turístico	8 L/min	8 L/min
Luxemburgo	Ecolabel para serviços de alojamento turístico	10 L/min	10 L/min
Holanda	Ecolabel para campings	8,5 L/min	9 L/min
Países nórdicos	Rótulo ecológico para hotéis e hostels	8 L/min	8 L/min
Eslováquia	Ecolabel para serviços de acomodações	12 L/min	12 L/min
Espanha (Catalunha)	Ecolabel	8 L/min (1-3 bar), 9 L/min (3-5 bar)	

Adaptado de KAPS; WOLF (2011).

Kaps e Wolf (2011) afirmam que a redução da vazão das torneiras pode provocar economias significativas de redução do consumo de água, assim como no consumo de energia, e consequentemente na redução de impactos ambientais relacionados a este consumo, e isso é possível sem necessariamente reduzir o desempenho do equipamento. Citam também que a determinação de vazões mínimas muito baixas, poderiam influenciar de forma negativa a qualidade dos produtos e assim diminuir a atratividade ao consumidor final. Por esta razão, Kaps e Wolf (2011) defendem que é necessário definir parâmetros que atendam a aceitação do consumidor para se atingir o sucesso de rótulos ecológicos no mercado. Considerar o uso das torneiras, seja para lavatório, cozinha, banheira ou áreas externas, é de essencial importância, uma vez que a necessidade de vazão disponível para cada uso é diferenciada. Os autores também afirmam que vazões mais baixas que 6 L/min para torneiras podem causar desconforto para o usuário, e consequentemente não ser aceito no mercado.

MATERIAIS E MÉTODOS

A proposição da rotulagem para eficiência hídrica de torneiras seguiu os requisitos exigidos pelas normas ABNT NBR ISO 14020:2002,

ABNT NBR ISO 14024:2004, ABNT NBR 10281:2015 e ABNT NBR 13713:2009. O selo PROCEL, amplamente conhecido, foi utilizado como parâmetro para a presente proposta de selo de eficiência hídrica. Foi realizada a verificação das normas aplicadas para torneiras disponíveis no mercado bem como a verificação da existência de indicação de vazão máxima e mínima das mesmas. Os dados e informações, utilizados na revisão bibliográfica, foram obtidos da rede mundial de computadores.

Paralelamente, foram levantados dados de vazão de torneiras em ambiente externo, com o objetivo de criar critérios de categorias de vazão para a rotulagem. As medições foram realizadas com a utilização de um cronômetro e dois recipientes plásticos que tiveram suas indicações de medidas de volume aferidas em laboratório através de uma proveta de vidro de 1 litro. Para a medição de volumes abaixo de 100 ml, foi utilizada uma proveta de vidro de 100 ml para maior precisão do volume coletado. Cada torneira passou por um conjunto de cinco medições seguidas, com pausa de um minuto entre cada uma delas. As torneiras que continham fechamento automático tiveram seus tempos medidos no total do ciclo de funcionamento.

Para a elaboração da classificação de eficiência hídrica das torneiras foi considerada a adoção de 2,4 litros por minuto para a vazão mínima para pia de cozinha e lavatório, de forma a atender a legislação vigente pela ABNT NBR 10281:2015 e a ABNT NBR 13713:2009. No entanto, foi observado que existe a necessidade de vazões mínimas diferentes para usos diferentes, já que a utilização da torneira na cozinha pode requerer uma vazão maior para o conforto e atendimento das necessidades para a execução das atividades. Para definir parâmetros a serem utilizados, foram analisados os valores aplicados em outros países, porém a diferença de clima, cultura, costume, disponibilidade hídrica, entre outros fatores, impedem que os valores sejam simplesmente utilizados, sem um estudo mais aprofundado para o cenário brasileiro.

Inicialmente foi realizada visita em 15 de julho de 2015 a um grande estabelecimento comercial que comercializa torneiras de diversas marcas, localizado no município de Campinas-SP. Obteve-se informações disponíveis relativas à vazão indicada nas embalagens, com a finalidade de encontrar os valores de vazões máximas das torneiras disponíveis no mercado.

Foram analisadas sete marcas: Deca, Docol, Lorenzetti, Meber, Celite, Fabrimar e Romar (figura 9). Todas as marcas apresentavam na embalagem referência à NBR 10281:2003 (Torneira de pressão - Requisitos e métodos de ensaio) ou à NBR 15748:2009 (Torneiras com mecanismos de vedação não compressíveis - Requisitos e métodos de ensaio) mas nenhuma delas indicava a vazão mínima ou máxima.



Figura 9

Torneiras avaliadas.

Autores, 2016. a) Deca. b) Deca. c) Docol. d) Lorenzetti. e) Meber. f) Celite. g) Fabrimar. h) Romar.

Portanto, foram realizados testes de vazão das torneiras a fim de verificar suas vazões máximas. Deve-se considerar que a pressão nominal a que as torneiras estão sujeitas tem grande influência em sua vazão, mas neste trabalho foi considerado apenas o valor da vazão, pressupondo que o método construtivo do local já deva ter seguido padrões de Norma com relação à pressão disponível, a fim de fornecer a vazão exigida pela legislação.

Os testes de vazão foram realizados em oito torneiras instaladas em edificações em Campinas-SP e identificados dois tipos de arejadores nas torneiras avaliadas. Para diferenciá-los, foram utilizadas as seguintes denominações: arejador de contorno (figura 10a), e arejador completo (figura 10b). As marcas e localizações das respectivas torneiras não serão apresentadas.




Figura 10

Arejadores de vazão.

Auotes, 2016. 10. a) Arejador de contorno. 10.b) Arejador completo

As marcas e localizações das respectivas torneiras não serão apresentadas, pois não é objeto deste estudo avaliar o desempenho de diferentes marcas ou locais de instalação.

RESULTADOS

Dos testes aplicados foi possível verificar que as torneiras avaliadas apresentaram faixa de variação de vazão de 1,57 l/min a 15,37 l/min para aquelas com arejador completo, 1,02 l/min a 1,66 l/min para torneiras com arejador de contorno, e 5,15 l/min a 24,00 l/min para aquelas sem arejador.

Na Torneira 1 (acionamento por sensor e fechamento automático) foi avaliado o uso dos dois tipos de arejadores (de contorno e completo), assim como sem arejador e constatou-se que: a) o arejador completo reduziu em 6,74% a vazão em relação à ausência de arejador, b) o arejador de contorno reduziu em 79,78% a vazão em relação à ausência de arejador, c) o arejador de contorno reduziu em 79,31% a vazão em relação à vazão com arejador completo (gráfico 1).

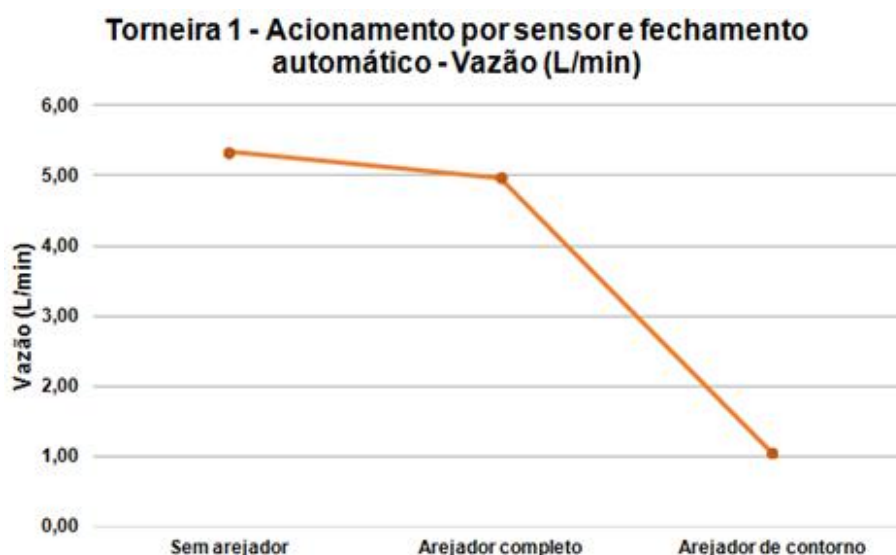


Gráfico 1

Comparativo de vazões da Torneira 1.

autores, 2016.

Estas diferenças indicam que o tipo de arejador a ser instalado deve ser avaliado de acordo com a vazão disponível na torneira sem arejador, para que a legislação seja respeitada, assim como para o conforto do usuário.

Na avaliação da Torneira 2 (acionamento manual de rosa e fechamento manual), foram avaliadas duas situações, a vazão da torneira sem arejador e com arejador completo. Constatou-se que o arejador completo reduziu em 33,82% a vazão em relação à ausência de arejador (gráfico 2).

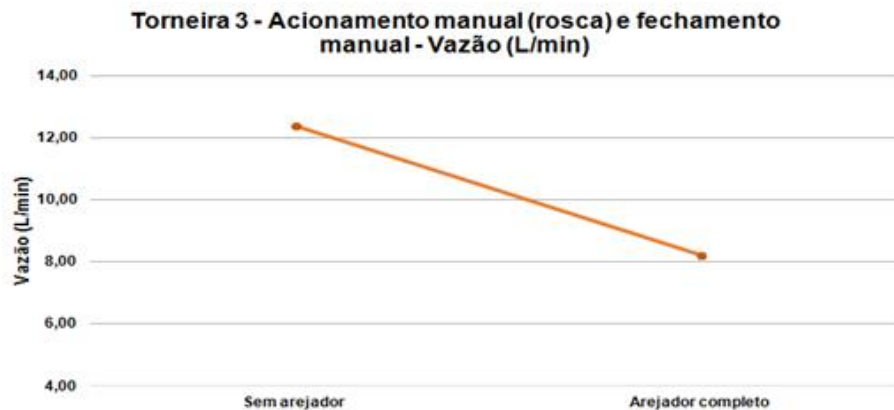


Gráfico 2

Comparativo de vazões da Torneira 3.

autores, 2016.

Na avaliação da Torneira 3 (acionamento manual por meio de alavanca e fechamento manual), foram avaliadas duas situações, a vazão da torneira sem arejador e com arejador completo. Constatou-se que o arejador completo reduziu em 40,88% a vazão em relação à ausência de arejador (gráfico 3).

As torneiras 4 (de abertura manual com alavanca) e 5 (de abertura manual com 3 voltas e $\frac{1}{2}$) apresentaram as maiores vazões, 14,32 l/min e 24 l/min, respectivamente. Tais torneiras estão instaladas no primeiro andar de edifícios residenciais, com quinze andares (torneira 4) e sete andares (torneira 5). Não foi possível realizar as cinco medições pretendidas na torneira 5, devido à grande pressão disponível no ponto de instalação, que provocou um grande jato de água, inviabilizando as medições. Com base nas análises realizadas é possível observar que as vazões máximas encontradas são diversas, chegando a 24 l/min.

Registra-se que na revisão da NBR 10281:2015 não foi adotada vazão máxima permitida para uso, o que já é aplicado em outros países, tornando muito ampla a faixa de vazão que a torneira disponível no mercado deve atender; o que pode ocasionar desperdícios desnecessários, gerar desconforto físico ao usuário e desgaste na rede hidráulica devido à alta pressão. Dessa forma, a rotulagem aqui proposta não definirá a vazão máxima que a torneira possa atingir, mas sim um valor “acima de” na sua última categoria, como utilizado em diversos rótulos estrangeiros anteriormente apresentados neste trabalho.

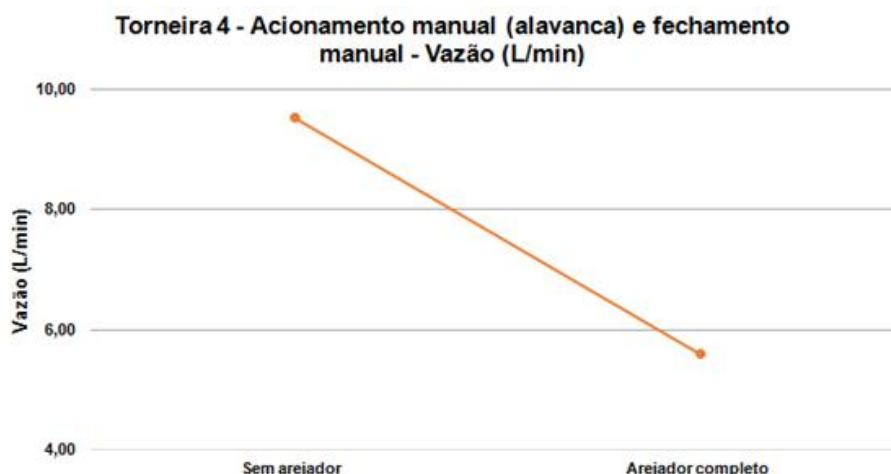


Gráfico 3
Comparativo de vazões da Torneira 4.
autores, 2016.

Foram realizadas, também, medições com três redutores de vazão com as seguintes dimensões de abertura: 2,5 mm, 4,0 mm e 5,5 mm, conforme figura 11.




Figura 11
Redutores de vazão.
Autores, 2016. a) 2,5mm; b) 4,0mm; c) 5,5mm.

A diferença de vazão observada entre os redutores de menor abertura (2,5 mm) e de maior abertura (5,5 mm) foi de 55,96%. Apresenta-se a resposta da vazão da torneira no uso dos diferentes redutores, conforme gráfico 4.

Com a análise comparativa de vazões para as diferentes aberturas dos redutores de vazão, observou-se que mesmo a menor abertura, de 2,5 mm, apresentou vazão acima do mínimo estipulado pela norma aplicável, a ABNT NBR 10281, tanto em sua versão anterior, como na versão atualizada.



Gráfico 4

Comparativo de vazão com utilização de redutores de vazão de aberturas diferentes.
autores, 2016.

Observou-se, também, que a venda e o uso de arejadores e/ou restritores de vazão, sem a avaliação da pressão disponível e da vazão final após a instalação do dispositivo, tem como consequência torneiras com vazão insatisfatória. Essas não proporcionam conforto ao usuário, o que pode provocar efeito negativo para a população em relação ao uso de dispositivos economizadores de água. A presente proposta de rotulagem se enquadra na rotulagem ambiental de tipo I, conforme NBR ISO 14024:2004, sendo esta de caráter voluntário, onde as empresas interessadas devem requisitar a avaliação e posteriormente inserir a rotulagem nas embalagens das torneiras.

Nessa perspectiva, propõe-se como denominação “Programa de Conscientização de Conservação de Água”, representado pela sigla PCCA, para o rótulo a ser inserido nos produtos certificados. Durante a elaboração deste trabalho, a NBR 10281:2003 foi substituída pela NBR 10281:2015. Além disso, a NBR 15748:2009 foi cancelada e também substituída pela Norma. As alterações nas NBRs indicaram a redução da vazão mínima para as torneiras, o que mostra que avanços estão sendo realizados no que se refere a regulamentação normativa brasileira, no entanto, em tais Normas não foi considerada a necessidade de vazões mínimas diferentes para torneiras utilizadas em lavatórios e em cozinhas, o que é considerado em normas regulamentadoras de outros países, uma vez que a vazão necessária para uso em lavatório é diferente daquela para uso em cozinha.

Na proposta de rotulagem aqui apresentada foi considerada a vazão mínima de 2,4 l/min para torneira de lavatório, conforme ABNT NBR 10281:2015 e vazão mínima de 5 l/min para torneira de cozinha, baseando-se nos dois rótulos ambientais citados neste trabalho: o selo WELS de Singapura e o selo ANQIP de Portugal, que apresentam 4 l/min e, então, foi acrescentado 1 l/min como margem de segurança devido às variáveis apresentadas ao longo deste trabalho.

Foram também definidas cinco categorias para o rótulo ambiental, apresentadas com letras (A, B, C, D e E) e símbolos de gotas que representam o uso da água. O uso da gota como símbolo é aplicável conforme ABNT NBR ISO 14021:2013, pois possui “vínculo direto e verificável entre o símbolo e o benefício alegado”, no caso de economia de água.

A letra “A” indica o equipamento com maior eficiência hídrica e menor consumo de água, sendo representada por apenas uma gota de tom azul escuro e as outras quatro gotas em tom claro, como se estivessem “vazias”, e assim sucessivamente, até a letra “E”, que indica um equipamento com maior consumo de água, com as cinco gotas em tom de azul. São apresentadas as categorias e as respectivas faixas de vazões adotadas, conforme tabela 10.

Tabela 10
Categoria de vazões da rotulagem ambiental proposta.

Letra	Quantidade de gotas	Vazão (L/min)	
		Lavatório	Cozinha
A	1	≤ 3	≤ 5
B	2	$> 3 \text{ a } \leq 6$	$> 5 \text{ a } \leq 8$
C	3	$> 6 \text{ a } \leq 9$	$> 8 \text{ a } \leq 11$
D	4	$> 9 \text{ a } \leq 12$	$> 11 \text{ a } \leq 14$
E	5	> 12	> 14

autores, 2016.

O layout foi definido conforme figura 12, e deverá ser inserido na embalagem do produto. Também é proposta a aplicação de um adesivo em plástico para ser inserido no corpo da torneira (figuras 13 e 14), de modo que o consumidor reconheça que a torneira utilizada pelo estabelecimento é certificada pela rotulagem ambiental, assim como para identificar sua classe.



Figura 12
Layout do rótulo ambiental PCCA proposto para torneiras com todas as categorias de eficiência hídrica. autores, 2016.



Figura 13
Layout de adesivo PCCA a ser inserido no corpo da torneira. autores, 2016.

A proposta inclui, ainda, um cartaz informativo a ser inserido nos estabelecimentos que comercializam as torneiras a fim de informar o consumidor sobre a nova rotulagem e seu funcionamento, bem como a importância da conservação da água.



Figura 14

Torneira com o adesivo do PCCA aplicado

Adaptado de ACESSIBILIDADE (2012).

A aplicação de uma nova rotulagem deve ser acompanhada de instrução e informação aos compradores, não só sobre sua metodologia, mas também em relação à conscientização da conservação da água, para que este comportamento seja inserido na cultura da população.

CONCLUSÃO

A problemática atual em relação à disponibilidade de recursos hídricos deve conduzir o setor produtivo e a sociedade na busca de melhores alternativas para uso racional da água. Uma maneira de promover tal prática é a informação clara para a população quanto as suas decisões relativas à implantação de equipamentos domésticos utilizadores de água.

No levantamento teórico desenvolvido no início deste trabalho foi possível observar que diversos países possuem programas de certificação de eficiência hídrica, e que no Brasil tais programas são incipientes ou carecem de detalhamento técnico/normativo. Neste sentido, foi proposta a adoção do selo de eficiência hídrica para torneiras, em todo o país.

Desenvolveu-se uma escala de eficiência hídrica (A a E) e os respectivos selos de eficiência hídrica, que serão importantes ferramentas para se atingir o aumento na eficiência no uso da água, tão importante face aos elevados custos de captação, tratamento e distribuição envolvidos; bem como para fazer frente às crises hídricas recorrentes, como a que aconteceu em 2014 na região Sudeste do Brasil.

Assim, este trabalho, baseando-se em uma ferramenta consagrada em vários países, propõe informar e orientar a população sobre o consumo de água dos equipamentos hidráulicos domésticos aplicando a rotulagem ambiental em torneiras, na qual se descrevem os volumes despendidos no seu uso.

REFERÊNCIAS

- ABNT – Associação Brasileira de Normas Técnicas. Rótulo ecológico Marca ABNT-Qualidade Ambiental, 2015. Disponível em: < <http://www.abnt.org.br/rotulo/pt/>>. Acesso em: 13 set. 2015.
- ABNT - ASSOCIAÇÃO BRASILEIRA DE NORMAS TÉCNICAS. NBR ISO 14020:2002 - *Rótulos e declarações ambientais — Princípios gerais*. Rio de Janeiro, 2002.

- ABNT - Associação Brasileira de Normas Técnicas. Notícias: Torneiras – Requisitos e Métodos de Ensaio, 2015. Disponível em: < <http://www.abnt.org.br/noticias/4393-torneiras-requisitos-e-metodos-de-ensaio>>. Acesso em: 15 set. 2015.
- ABNT - ASSOCIAÇÃO BRASILEIRA DE NORMAS TÉCNICAS. NBR 10281:2015 – *Torneiras – Requisitos e métodos de ensaio*. Rio de Janeiro, 2015.
- ABNT - ASSOCIAÇÃO BRASILEIRA DE NORMAS TÉCNICAS. NBR 15748:2009 - *Torneiras com mecanismos de vedação não compressíveis - Requisitos e métodos de ensaio*. Rio de Janeiro, 2009.
- ABNT - ASSOCIAÇÃO BRASILEIRA DE NORMAS TÉCNICAS. NBR 13713:2009 - *Instalações hidráulicas prediais – Aparelhos automáticos acionados mecanicamente e com ciclo de fechamento automático – Requisitos e métodos de ensaio*. Rio de Janeiro, 2009.
- ANQIP - Associação Nacional para a Qualidade nas Instalações Prediais. Especificação Técnica 0808 – Especificações para a atribuição de rótulos de eficiência hídrica ANQIP a torneiras e fluxômetros. Portugal, 2012. Disponível em: . Acesso em: 27 set. 2015
- ANQIP - Associação Nacional para a Qualidade nas Instalações Prediais. Home, Quem somos, Especificações Técnicas. Portugal, 2015. Disponível em: < <http://www.anqip.com/index.php/pt/home>>. Acesso em: 27 set. 2015.
- BRASIL. Projeto de Lei nº 2.049/2015. Institui o Selo Pró-Água , para certificação de eletrodomésticos e aparelhos sanitários com uso eficiente de água, Brasília, DF, jun. 2015b. Disponível em: . Acesso em: 16 ago. 2015.
- ECOSTART – Produtos Sustentáveis. Ventilador de teto Universe Turbo com Luminária - Cor Prata, 2015. Disponível em: . Acesso em: 07 jul. 2015.
- INMETRO - Instituto Nacional de Metrologia, Qualidade e Tecnologia. Agenda Regulatória do INMETRO 2015-2016, Categoria: Estudo. 2015a. Disponível em: . Acesso em: 17 set. 2015.
- BRASIL. Projeto de Lei nº 2.049/2015. Institui o Selo Pró-Água , para certificação de eletrodomésticos e aparelhos sanitários com uso eficiente de água, Brasília, DF, jun. 2015b. Disponível em: . Acesso em: 16 ago. 2015.
- IPEA – Instituto de Pesquisa Econômica Aplicada. Comunicados do IPEA. Série nº 82: Eixos do Desenvolvimento Brasileiro. Sustentabilidade Ambiental no Brasil: biodiversidade, economia e bem-estar humano. O uso do Poder de Compra para a Melhoria do Meio Ambiente. Brasília, 2011. Disponível em: . Acesso em: 10 set. 2015.
- ISO - International Organization for Standardization. ISO 14020:2000. Abstract. Genebra – Suíça, 2015. Disponível em: . Acesso em: 13 set. 2015.
- KAPS, R.; WOLF, O. Development of European Ecolabel and green public procurement criteria for sanitary tapware – Taps and Showerheads. Institute for Prospective Technological Studies Sustainable Production and Consumption Unit. Seville, Espanha, 2011. Disponível em: . Acesso em: 24 set. 2015.
- MMA – Ministério do Meio Ambiente. Ecomercados e Negócios Sustentáveis. 2015. Disponível em: . Acesso em: 09 set. 2015.
- MMA – Ministério do Meio Ambiente. *Sarney Filho destaca importância do selo verde*. Brasília, 2000. Disponível em:

- MOURA, A, M, M. *O mecanismo de rotulagem ambiental: perspectivas de aplicação no Brasil*. IPEA – Instituto de Pesquisa Econômica Aplicada. *Boletim regional, urbano e ambiental*. nº 7, p. 11, 2013. Disponível em: http://ipea.gov.br/agencia/images/stories/PDFs/boletim_regional/131127_boletimregional7_cap2.pdf
- PINI. ConstruNormas. Instalações hidrossanitárias. Metais sanitários. Torneiras com mecanismos de vedação não compressíveis. 2015. Disponível em: . Acesso em: 20 set. 2015.
- PREUSLLER, M. Rotulagem Ambiental: Um estudo sobre a NBR 14020. XIII SIMPEP (Simpósio de Engenharia de Produção), Universidade Estadual Paulista “Júlio de Mesquita Filho” – UNESP. Bauru – SP, 2006. Disponível em: . Acesso em: 09 set. 2015.
- PROCEL INFO. Sobre o Procel. O programa, 2015. Disponível em: . Acesso em: 07 jul de 2015a.
- PROCEL INFO. Sobre o Procel. Selo Procel, 2015. Disponível em: . Acesso em: 07 jul. 2015b.
- PUB – Singapore’s National Water Agency. Water Efficiency Labelling Scheme (WELS), Singapura, 2014. Disponível em: . Acesso em: 26 set. 2015.
- RIO+20. Conferência das Nações Unidas sobre Desenvolvimento Sustentável - O futuro que queremos, Rio de Janeiro, 2012. Disponível em: < http://www.rio20.gov.br/es/documentos/documentos-da-conferencia/esboco-zero/at_download/esboco-zero.pdf>. Acesso em: 26 set. 2015.
- SHELL. WELL – Water Efficiency Labeling. The new European label for water and energy-saving sanitary fittings, Alemanha, 2015. Disponível em: < http://www.schell.eu/uploads/tx_dbdownloads/SLL-1743-002_BR_WELL_EN_web.pdf>. Acesso em: 25 set. 2015.
- SHELL. WELL – Water Efficiency Labeling. The new European label for water and energy-saving sanitary fittings, Alemanha, 2015. Disponível em: < http://www.schell.eu/uploads/tx_dbdownloads/SLL-1743-002_BR_WELL_EN_web.pdf>. Acesso em: 25 set. 2015.
- Silva, C. Recursos hídricos e desenvolvimento sustentável no Brasil. Publicação e Documentação, Senado Federal, Brasília, 2012. Disponível em: < <http://www12.senado.gov.br/publicacoes/estudos-legislativos/tipos-de-estudos/outras-publicacoes/temas-e-agendas-para-o-desenvolvimento-sustentavel/>>. Acesso em: 26 set. 2015.
- WATERSENSE. United States Environmental Protection Agency (EPA), Washington – EUA, 2015. Disponível em: < <http://www.epa.gov/watersense/>>. Acesso em: 16 set. 2015.
- WELS – Water Efficiency Labelling and Standards. Austrália, 2015. Disponível em: . Acesso em: 20 abr. 2015.
- WELL – Water Efficiency Labeling, 2015. Disponível em: . Acesso em: 25 set. 2015.
- WSD – Water Supplies Department. Voluntary Water Efficiency Labelling Scheme on Water Taps, Hong Kong, 2015. Disponível em: < http://www.wsd.gov.hk/en/plumbing_and_engineering/wels/water_taps/index.html>. Acesso em: 26 set. 2015.
- WSD – Water Supplies Department. Consumer Guidebook, ed. 7, Hong Kong, 2014. Disponível em: . Acesso em: 26 set. 2015.