



Foro internacional
ISSN: 0185-013X
El Colegio de México A.C.

Atilano Robles, Edwin
¿Amigos por siempre? Rupturas en el PRI y su efecto en el gasto
social durante el autoritarismo electoral en México (1988-2000)
Foro internacional, vol. LXII, núm. 3, 2022, Julio-Septiembre, pp. 559-607
El Colegio de México A.C.

DOI: <https://doi.org/10.24201/fi.v62i3.2884>

Disponible en: <https://www.redalyc.org/articulo.oa?id=59972220003>

- Cómo citar el artículo
- Número completo
- Más información del artículo
- Página de la revista en [redalyc.org](https://www.redalyc.org)



Sistema de Información Científica Redalyc
Red de Revistas Científicas de América Latina y el Caribe, España y Portugal
Proyecto académico sin fines de lucro, desarrollado bajo la iniciativa de acceso
abierto

¿AMIGOS POR SIEMPRE? RUPTURAS EN EL PRI Y SU EFECTO EN EL GASTO SOCIAL DURANTE EL AUTORITARISMO ELECTORAL EN MÉXICO (1988-2000)

FRIENDS FOREVER? RUPTURES IN THE PRI AND THEIR
EFFECT ON SOCIAL SPENDING DURING ELECTORAL
AUTHORITARIANISM IN MEXICO (1988-2000)

AMIS POUR TOUJOURS? RUPTURE DU PRI ET SON
EFFET SUR LES DÉPENSES SOCIALES PENDANT
L'AUTORITARISME ÉLECTORAL AU MEXIQUE
(1988-2000)

EDWIN ATILANO ROBLES
Universidad Nacional Autónoma de México
edwin_atilano@politicas.unam.mx

RESUMEN: Se ha encontrado que las deserciones partidistas en autoritarismos electorales pueden generar inestabilidad en el régimen. Asimismo, se ha analizado cómo reaccionan los autócratas. Podría pensarse que comienzan por reprimir a los “traidores”. Sin embargo, mi argumento es que existe una estrategia menos riesgosa para solventar la amenaza de las rupturas. Sostengo que los autócratas podrían apelar a las masas a través de incrementos en el gasto social y así evitar que éstas sean cooptadas por los desertores. Examino este argumento con modelos para datos panel y evidencia de la época autoritaria en México a nivel estatal.

Palabras clave: rupturas partidistas, gasto social, México,
autoritarismo electoral, PRI.

ABSTRACT: Partisan defections in electoral authoritarianism have been shown to generate instability for the regime. The reaction of autocrats has also been analyzed. It may be expected that they begin by repressing the “traitors.” However, I argue that there is a less risky strategy to resolve the threat of party ruptures. I hold that autocrats can appeal to the masses through increases in social spending and thereby avoid them being coopted by the defectors. I ex-

amine this argument using models for panel data and evidence from the authoritarian period in Mexico at state level.

Keywords: party ruptures, social spending, Mexico, electoral authoritarianism, PRI.

Traducción de FIONN PETCH, CM IDIOMAS

RÉSUMÉ: Il a été constaté que les défections partisans dans des pays à autoritarisme électoral peuvent entraîner l'instabilité dans le régime. De même, on a analysé comment réagissent les autocrates. On pourrait penser qu'ils commencent par réprimer les «traîtres». Cependant, je soutiens qu'il existe une stratégie moins risquée pour faire face à la menace de ruptures. Je soutiens que les autocrates pourraient faire appel aux masses en augmentant les dépenses sociales et ainsi les empêcher d'être cooptés par des transfuges. J'examine cet argument avec des modèles de données de panel et des preuves venant de l'ère autoritaire au Mexique au niveau des États.

Mots-clés: ruptures partisans, dépenses sociales, Mexique, autoritarisme électoral, PRI.

Traducción de RAFAEL SEGOVIA, CM IDIOMAS

Fecha de recepción: enero de 2022.

Fecha de aceptación: abril de 2022.

INTRODUCCIÓN

En años recientes, una cantidad importante de investigaciones se ha concentrado en el estudio de las causas y consecuencias de las rupturas dentro de las élites autoritarias.¹ Dichas rupturas (especialmente las deserciones en

¹ Michael Albertus, “Explaining Patterns of Redistribution Under Autocracy: The Case of Peru’s Revolution from Above”, *Latin American Research Review* Forthcoming (2013), <http://dx.doi.org/10.2139/ssrn.1848124>; Michael Albertus, *Autocracy and Redistribution. The Politics of Land Reform*, Nueva York, Cambridge University Press, 2015; Michael Albertus y Victor Menaldo, “Gaming Democracy: Elite Dominance during Transition and the Prospects for Redistribution”, *British Journal of Political Science* 44, núm. 3 (2014), pp. 575-603, <https://doi.org/10.1017/S0007123413000124>; Sarah Andrews y Lauren Honig, “Elite defection and grassroots democracy under competitive authoritarianism: evidence from Burkina Faso”, *Democratization* 26, núm. 4 (2019), pp. 626-644, <https://doi.org/10.1080/13510347.2019.1566322>; Michael Buehler y Ronnie Nataatmadja, “Authoritarian diasporas in Indonesia and the Philippines: comparative perspectives on elite survival and defection”, *Democratization* 28, núm. 3 (2021), pp. 521-538, <https://doi.org/10.1080/13510347.2020.1832084>; Erica Frantz y Elizabeth A. Stein, “Countering Coups: Leadership Succession Rules in Dictatorships”, *Comparative Political Studies* 50, núm. 7 (2016), pp.: 935-962, <https://doi.org/10.1177/0010414016655538>; Sebastián Garrido de la Sierra, *La reforma definitiva*, Ciudad de México, CIDE, 2019; Henry E. Hale y Timothy J. Colton, “Who Defects? Unpacking a Defection Cascade from Russia’s Dominant Party 2008-2012”, *American Political Science Review* 111, núm. 2 (2017), pp. 322-337, <https://doi.org/10.1017/S0003055416000642>; Joy Langston, “Breaking out is Hard to Do: Exit, Voice, and Loyalty in Mexico’s One-Party Hegemonic Regime”, *Latin American Politics and Society* 44, núm. 3 (2002), pp. 61-88, <https://doi.org/10.1111/j.1548-2456.2002.tb00214.x>; Adrienne LeBas y Kyle Gray, “Authoritarian experience and electoral success: the fate of authoritarian diasporans in Kenya”, *Democratization* 28, núm. 3 (2021), pp. 502-520, <https://doi.org/10.1080/13510347.2020.1865317>; James Loxton y Timothy Power, “Introducing authoritarian diasporas: causes and consequences of authoritarian elite dispersion”, *Democratization* 28, núm. 3 (2021), pp. 465-583, <https://doi.org/10.1080/13510347.2020.1866553>; German Petersen, “Elites and Turnovers in Authoritarian Enclaves: Evidence from Mexico”, *Latin American Politics and Society* 60, núm. 2 (2018), pp. 23-40, <https://doi.org/10.1017/lap.2018.4>; Ora John Reuter y Jennifer Gandhi,

el interior del partido político gobernante) han sido una de las características centrales para explicar la duración y la supervivencia en los regímenes autoritarios.² De manera importante, las rupturas en la élite, entendidas como los momentos en que los miembros de la coalición gobernante dejan voluntariamente el régimen con el objetivo de competir por el poder,³ pueden ser una fuente importante de inestabilidad para los regímenes autoritarios.⁴

Las desertiones partidistas pueden observarse usualmente poco antes de una elección⁵ y este tipo de rupturas puede causar inestabilidad inmediata para el régimen.⁶ Esto ocurre porque los desertores pueden dividir el voto que el régimen espera obtener.⁷ Existen múltiples ejemplos en los que las desertiones llevaron a quiebres en el régimen, como Kenia

“Economic Performance and Elite Defection from Hegemonic Parties”, *British Journal of Political Science* 41, núm. 1 (2011), pp. 83-110, <https://doi.org/10.1017/S0007123410000293>; Ora John Reuter y David Szakonyi, “Elite Defection under Autocracy: Evidence from Russia”, *American Political Science Review* 113, núm. 2 (2019), pp. 552-568, <https://doi.org/10.1017/S0003055419000030>

² Andrews y Honig, art. cit.; Jason Brownlee, *Authoritarianism in an Age of Democratization*, Nueva York, Cambridge University Press, 2007; Buehler y Nataatmadja, art. cit.; Hale y Colton, art. cit.; LeBas y Gray, art. cit.; Steven Levitsky y Lucan A. Way, *Competitive Authoritarianism: Hybrid Regimes after the Cold War*, Nueva York, Cambridge University Press, 2010; Loxton y Power, art. cit.; Beatriz Magaloni, *Voting for Autocracy: Hegemonic Party Survival and its Demise in Mexico*, Cambridge, University Press, 2006; Petersen, art. cit.; Reuter y Gandhi, art. cit.; Reuter y Szakonyi, art. cit.; Milan W. Svoblik, *The Politics of Authoritarian Rule*, Cambridge, University Press, 2012.

³ Reuter y Szakonyi, art. cit.

⁴ Reuter y Gandhi, art. cit.

⁵ Garrido de la Sierra, *op. cit.*

⁶ Reuter y Szakonyi, art. cit.

⁷ LeBas y Gray, art. cit.; *Loc. cit.*

en 2002,⁸ México al final de la década de los ochenta,⁹ Serbia en 2000,¹⁰ Ucrania en 2004¹¹ o Nigeria en 2015.¹²

Por ejemplo, Albertus y Menaldo¹³ sostienen que las rupturas en el interior de la élite autoritaria pueden ser particularmente riesgosas porque los desertores pueden formar alianzas con las masas o con grupos opositores al régimen. Estas “diásporas” autoritarias¹⁴ pueden derrocar al líder autoritario y buscar un cambio de régimen. Sin embargo, este cambio puede ser un nuevo autoritarismo con una coalición gobernante diferente o bien podría comenzar una transición hacia la democracia.¹⁵

La literatura también ha prestado atención a las posibles acciones de los autócratas para desincentivar las rupturas. Por ejemplo, los líderes autoritarios podrían tomar ventaja de elecciones legislativas y de las propias legislaturas para distribuir beneficios entre facciones de la coalición gobernante o bien para cooptar opositores.¹⁶ Este tipo de institu-

⁸ LeBas y Gray, *loc. cit.*

⁹ Langston, art. cit.

¹⁰ Levitsky y Way, *op. cit.*

¹¹ Lucan A. Way, “Ukraine’s Orange Revolution: Kuchma’s Failed Authoritarianism”, *Journal of Democracy* 16, núm. 2 (2005), pp. 131-145.

¹² Mojeed Animashaun, “Nigeria 2015 Presidential Election: The Votes, the Fears and the Regime Change”, *Journal of African Elections* (2014), pp. 186-211, <https://doi.org/10.20940/JAE/2015/v14i2a8>

¹³ Albertus y Menaldo, art. cit.

¹⁴ Buehler y Nataatmadja, art. cit.; LeBas y Gray, art. cit.

¹⁵ Albertus y Menaldo, art. cit.; Jason Brownlee, “Portents of Pluralism: How Hybrid Regimes Affect Democratic Transitions”, *American Journal of Political Science* 53, núm. 3 (2009), pp. 515-532; Barbara Geddes, Joseph Wright y Erica Frantz, “Autocratic Breakdown and Regime Transitions: A New Data Set”, *Perspective on Politics* 12, núm. 2 (2014), pp. 313-331.

¹⁶ Lisa Blaydes, *Elections and Distributive Politics in Mubarak’s Egypt*, Cambridge, University Press, 2011; Barbara Geddes, “Why Parties and Elections in Authoritarian Regimes?”, *Unpublished typescript*, UCLA, 2006; Gerrit Krol, “Amending legislatures in authoritarian regimes: power sharing in post-Soviet Eurasia”, *Democratization* 28, núm. 3 (2021), pp. 562-582, <https://doi.org/10.1080/13510347.2020.1830065>; Ellen Lust-

ciones permiten que el régimen comparta el poder de manera creíble con la élite,¹⁷ sin menoscabo del establecimiento de mecanismos para el monitoreo mutuo.¹⁸ En consecuencia, instituciones como ésta podrían ayudar a la supervivencia del régimen al propiciar que las rupturas sean menos probables.

Sin embargo, una vez que las rupturas han ocurrido, los autócratas podrían usar un conjunto diferente de estrategias para intentar preservar la estabilidad del régimen. Por ejemplo, Albertus¹⁹ argumenta que, si hay una ruptura en la coalición gobernante, la redistribución de la tierra entre las masas podría fortalecer a los gobiernos autoritarios frente a los desertores al empezar a obtener apoyo popular y así evitar alianzas entre más masas y los “traidores”. Al utilizar esta estrategia, los líderes autoritarios logran tres resultados inmediatos: debilitar a los desertores, fortalecer al régimen e incrementar la redistribución.

Si bien es cierto que la redistribución de la tierra implica cambios sustantivos en la distribución del poder y en términos económicos, sostengo que los autócratas podrían utilizar otra estrategia menos drástica para reducir el impacto de las rupturas en la supervivencia del régimen. Construyo un argumento sobre la base de Albertus y de Albertus y Menaldo²⁰ en el que las rupturas dentro de la coalición gobernante en autoritarismos electorales podrían forzar a los autócratas a incrementar el gasto social. Al implementar esta acción, los líderes autoritarios podrían mejorar las condiciones de vida de las personas a través de programas sociales y prevenir que las masas sean cooptadas por los desertores. Esto también podría debilitar a los desertores, fortalecer al gobierno auto-

Okar, “Elections under authoritarianism: preliminary lessons from Jordan”, *Democratization* 13, núm. 3 (2006), pp. 456-471; Magaloni, *op. cit.*; Svolik, *op. cit.*

¹⁷ Svolik, *loc. cit.*

¹⁸ Magaloni, *op. cit.*

¹⁹ Albertus, *op. cit.*

²⁰ *Loc. cit.* y Albertus y Menaldo, art. cit.

ritario e incrementar los recursos públicos en el bolsillo de las personas.

Para examinar este argumento, analizo datos de México a nivel subnacional durante la última etapa del periodo autoritario. La muestra contiene datos a nivel estatal y cubre el periodo de 1989 (cuando el PRI²¹ perdió por primera vez una elección de gobernador) hasta 2000 (cuando el PRI perdió las elecciones presidenciales por primera vez). Estimé diferentes modelos *cross-sectional time-series* (datos panel) con efectos fijos y la evidencia señala de manera consistente que las rupturas en el interior de las estructuras estatales del PRI tuvieron un efecto positivo en el gasto social. Como pruebas de robustez, estimé diversos modelos con efectos aleatorios, errores estándar corregidos por panel y *pooled OLS*, en los que se obtuvieron resultados análogos.

Argumento

Los miembros de la élite en un régimen autoritario pueden evaluar continuamente su situación en términos de los beneficios que obtienen, los costos en los que incurren y las amenazas a las que se enfrentan. La decisión de permanecer como parte del régimen es, por lo tanto, contingente a las oportunidades y costos de obtener más poder. Por ejemplo, el aislamiento de ciertos grupos, así como las crisis económicas han sido identificados como detonantes de rupturas en la coalición gobernante.²² Estas rupturas pueden convertirse en una fuente de inestabilidad en las autocracias porque po-

²¹ El partido ha cambiado de nombre a lo largo de su historia. Comenzó como el Partido Nacional Revolucionario (PNR) en 1929, el cual se modificó al Partido de la Revolución Mexicana en 1938. Finalmente, en 1946 cambió nuevamente al Partido Revolucionario Institucional (PRI). Por claridad, me referiré en todo momento a este partido como el PRI.

²² Langston, art. cit.; Reuter y Gandhi, art. cit.

drían conducir a cambios de liderazgos, golpes de Estado o incluso transiciones hacia la democracia.²³

Una vez que los “traidores” deciden romper con el régimen, pueden convertirse en una amenaza para el autócrata porque tienen incentivos para competir por el poder.²⁴ Como se mencionó previamente, los potenciales desertores pueden salir del régimen por el aislamiento de su grupo político. Esto implica que esos actores quisieran ganar más poder, pero no lo pueden obtener a través de los canales del régimen.²⁵ En consecuencia, los desertores podrían dividir la base de apoyo del líder autoritario si buscan competir por el poder. Por ejemplo, cuando el primer ministro Amama Mbabazi rompió con el régimen de Yoweri Museveni en Uganda, en 2015, se observó que Mbabazi logró dos elementos clave: dividió la base electoral de Museveni y aglutinó a los grupos opositores.²⁶

Las rupturas en el interior de la élite, así como las estrategias que los desertores podrían utilizar para derrotar a los líderes autoritarios pueden ser endógenas al tipo de autoritarismo. Por ejemplo, si la ruptura ocurre en una autocracia cerrada, en donde no se sostienen elecciones, es posible que la única opción sea ejecutar un golpe de Estado.²⁷ Sin embargo, los intentos de golpe son riesgosos y sus resultados, contingentes. Son riesgosos porque si el intento falla, los golpistas podrían ser perseguidos, encarcelados, desterrados o incluso asesinados.²⁸ Además, tienen resultados contingen-

²³ Albertus, *op. cit.*; Albertus y Menaldo, art. cit.; Hale y Colton, art. cit.; Reuter y Gandhi, art. cit.; Reuter y Szakonyi, art. cit.

²⁴ Albertus, *op. cit.*; Albertus y Menaldo, art. cit.

²⁵ Langston, art. cit.

²⁶ Moses Khisa, “Managing elite defection in Museveni’s Uganda: the 2016 elections in perspective”, *Journal of Eastern African Studies* 10, núm. 4 (2016), pp. 729-748, <https://doi.org/10.1080/17531055.2016.1272288>

²⁷ Frantz y Stein, art. cit.

²⁸ Sharon Erickson Nepstad, “Mutiny and Nonviolence in the Arab Spring Exploring Military Defections and Loyalty in Egypt, Bahrain, and Syria”, *Journal of Peace Research* 50, núm. 3 (2013), pp. 337-349.

tes porque si el golpe es exitoso, podría continuar el mismo autoritarismo (con un obvio cambio de liderazgo), podría surgir un nuevo autoritarismo o inclusive podría transitar hacia la democracia.²⁹

Ahora bien, es posible que una facción de la élite que desea obtener más poder en una autocracia cerrada considere no ejecutar el golpe de Estado por el nivel de riesgo. Sin embargo, si la misma facción se enfrentara a esa decisión en un autoritarismo electoral, podrían recurrir a una estrategia diferente. En este escenario, los potenciales desertores podrían elegir una estrategia menos riesgosa para intentar obtener el poder: participar en elecciones ejecutivas. Si bien es cierto que las elecciones autoritarias no son libres ni justas y tienden a propiciar el triunfo de los candidatos del régimen,³⁰

²⁹ Erica Frantz y Andrea Kendall-Taylor, “Pathways to Democratization in Personalist Dictatorships”, *Democratization* 24, núm. 1 (2017), pp. 20-40, <https://doi.org/10.1080/13510347.2015.1131977>; Barbara Geddes, Erica Frantz, y Joseph Wright, “Military Rule”, *Annual Review of Political Science* 17 (2014), pp. 147-162; Barbara Geddes, Joseph Wright, y Erica Frantz, *How Dictatorships Work: Power, Personalization, and Collapse*, Cambridge, University Press, 2018, <https://doi.org/10.1017/9781316336182>; Andrea Kendall-Taylor, Erica Frantz, y Joseph Wright, “The Global Rise of Personalized Politics: It’s Not Just Dictators Anymore”, *The Washington Quarterly* 40, núm. 1 (2017), pp. 7-19, <https://doi.org/10.1080/0163660X.2017.1302735>; Svoboda, *op. cit.*; Joseph Wright y Dahee Bak, “Measuring Autocratic Regime Stability”, *Research & Politics* 3, núm. 1 (2016), <https://doi.org/10.1177/2053168015626606>

³⁰ Allyson Benton, “Configuring authority over electoral manipulation in electoral authoritarian regimes: evidence from Mexico”, *Democratization* 24, núm. 3 (2017), pp. 521-543, <https://doi.org/10.1080/13510347.2016.1236789>; Andreas Schedler, “Elections without democracy: The menu of manipulation”, *Journal of Democracy* 13, núm. 2 (2002), pp. 36-50; Alberto Simpser, *Why Governments and Parties Manipulate Elections. Theory, Practice and Implications*, Cambridge, University Press, 2013; Joshua A. Tucker, “Enough! Electoral Fraud, Collective Action Problems, and Post-Communist Colored Revolutions”, *Perspectives on Politics* 5, núm. 3 (2007), pp. 535-551; Daniel Ziblatt, “Shaping Democratic Practice and the Causes of Electoral Fraud: The Case of Nineteenth-Century Germany”, *The American Political Science Review* 103, núm. 1 (2009), pp. 1-21.

los autócratas no están libres de riesgo en estos procesos, ya que podrían perder la elección.³¹

Las elecciones ejecutivas en regímenes autoritarios tienden a introducir cierta incertidumbre (aun si es mínima) en el resultado.³² Esto se debe a que los desertores podrían formar un nuevo partido de oposición o podrían aglutinar en un solo frente a los grupos opositores ya existentes³³ para fragmentar el voto del régimen. Adicionalmente, los desertores podrían aspirar a obtener mayor apoyo electoral apelando directamente a las masas³⁴ y ofrecerles mejores condiciones de vida bajo un nuevo gobierno. Este comportamiento pudo observarse, por ejemplo, cuando Cuauhtémoc Cárdenas y su grupo, la Corriente Democrática, rompieron con el PRI en 1987-1988. La opción política que encabezó Cárdenas en las urnas tuvo éxito al propiciar una deserción de votantes del PRI al criticar su falta de democracia interna, así como sus estrategias que generaron crisis económicas, por lo que el Frente Democrático Nacional se posicionó como una alternativa en las urnas y, posteriormente, formó un nuevo partido.³⁵

³¹ Michael Bernhard, Amanda B. Edgell y Staffan I. Lindberg, "Institutionalising Electoral Uncertainty and Authoritarian Regime Survival", *European Journal of Political Research* 59, núm. 2 (2020), pp. 465-487, <https://doi.org/10.1111/1475-6765.12355>; Daniela Donno, "Elections and Democratization in Authoritarian Regimes", *American Journal of Political Science* 57, núm. 3 (2013), pp. 703-716, <https://doi.org/10.1111/ajps.12013>; Masaaki Higashijima, "Do Contentious Elections Overthrow Leaders?", en Pippa Norris, Richard W. Frank, y Ferran Martínez I. Coma, (eds.), *Contentious Elections: From Ballots to Barricades*, Londres, Routledge, 2015, pp. 64-85; Carl Henrik Knutsen, Håvard Mokleiv Nygård, y Tore Wig, "Autocratic Elections: Stabilizing Tool or Force for Change?", *World Politics* 69, núm. 1 (2017), pp. 98-143; Adrián Lucardi, "Strength in Expectation: Elections, Economic Performance, and Authoritarian Breakdown", *The Journal of Politics* 81, núm. 2 (2019), pp. 552-570, <https://doi.org/10.1086/701723>; Tucker, art. cit.

³² Bernhard, B. Edgell y Lindberg, art. cit.; Lucardi, art. cit.

³³ Albertus y Menaldo, art. cit.

³⁴ Albertus, *op. cit.*

³⁵ Kathleen Bruhn, *Taking on Goliath: the Emergence of a New Left and the Struggle for Democracy in Mexico*, Pennsylvania, State University Press, 1997.

Por supuesto, los líderes autoritarios pueden responder a esta amenaza con el despliegue del aparato coercitivo del régimen. Sin embargo, altos niveles de represión podrían ser más costosos que efectivos para los autócratas que sostienen elecciones. Por ejemplo, la represión podría detonar protestas masivas, disturbios, persecución política a los miembros del régimen y condenas internacionales.³⁶

En virtud de los costos elevados, los autócratas podrían implementar estrategias alternativas para conservar el poder, además de la represión. Sostengo que los líderes autoritarios podrían incrementar el gasto social e implementar políticas diseñadas para mejorar las condiciones de vida de las masas y, por lo tanto, mitigar la amenaza impuesta por los desertores, por lo cual, tanto desertores como líderes autoritarios tienen incentivos para apelar a las masas. Mi argumento es que los autócratas buscarán reducir las posibilidades de los desertores para aliarse con las masas. Específicamente, sugiero que los líderes autoritarios podrían incrementar el gasto social como una estrategia para debilitar la amenaza que representan los desertores y, al incrementar el gasto social, pueden manejar la crisis de una ruptura en el interior de la élite y fortalecer el régimen al mismo tiempo.

Esta argumentación no parte del supuesto de que los líderes autoritarios son benevolentes y desean el bienestar de su población, sino que incrementan el gasto social y llevan a cabo políticas de bienestar de manera instrumental. En otras palabras, su objetivo es fortalecer su gobierno al alinear los incentivos de las masas con la supervivencia del régimen. Al involucrarse en aumentos al gasto social, pueden desincentivar el apoyo a movimientos en contra del régimen porque si una cantidad importante de personas se beneficia de este tipo de políticas, será más probable que el régimen cuente con un apoyo electoral importante. Por lo tanto, con

³⁶ Levitsky y Way, *op. cit.*; Erica Chenoweth y Maria J. Stephan, *Why Civil Resistance Works: The Strategic Logic of Nonviolent Conflict*, Nueva York, Columbia University Press, 2011.

esta estrategia, los autócratas podrían manejar una crisis detonada por una ruptura sin necesidad de incurrir en los costos de la represión. En consecuencia, mi primera hipótesis es: *H1: Los autócratas que se enfrenten a rupturas en la élite serán más propensos a incrementar el gasto social.*

Existen algunos ejemplos de cómo estas acciones ocurrieron en regímenes autoritarios. En Rusia, algunos oficiales subnacionales utilizaron transferencias e impuestos para desincentivar amenazas provenientes de las masas, tales como movimientos secesionistas.³⁷ De manera similar, en China, la provisión de bienes públicos a nivel subnacional (caminos, servicios de agua potable) ha sido una estrategia para reducir amenazas a la estabilidad nacional.³⁸ Asimismo, se puede mostrar que los desertores siguen estrategias similares en campaña para tratar de atraer a las masas. Por ejemplo, cuando Juan Andreu Almazán rompió con el régimen del PRI encabezado por Lázaro Cárdenas en el periodo autoritario de México, buscó ganar la presidencia con promesas tales como la creación de cooperativas, mayores salarios, vivienda popular, seguridad social y reparto de utilidades.³⁹

Mi argumento construye sobre la base de Albertus y Albertus y Menaldo,⁴⁰ ya que ellos sostienen que las rupturas entre élites política y terrateniente podría detonar una importante redistribución de la tierra. Sin embargo, mi modelo teórico es diferente en tres elementos clave. En primer lugar, estudio rupturas dentro de la élite política y no entre las élites política y económica. En segundo lugar, sostengo que los autócratas podrían incrementar el gasto social y no sólo in-

³⁷ Daniel Treisman, *After the Deluge. Regional Crises and Political Consolidation in Russia*, Michigan, University Press, 1999.

³⁸ Lily L. Tsai, *Accountability without Democracy: Solidary Groups and Public Goods Provision in Rural China*, Cambridge Studies in Comparative Politics, Cambridge University Press, 2007, <https://doi.org/10.1017/CBO9780511800115>

³⁹ Vivian Brachet Márquez, *El pacto de dominación, Estado clase y reforma social en México (1910-1995)*, México, El Colegio de México, 1996.

⁴⁰ Albertus, *op. cit.*, y Albertus y Menaldo, *art. cit.*

volucrarse en procesos de la redistribución de la tierra, los cuales son más costosos y no pueden utilizarse constantemente. Por último, mi argumento se enfoca en las dinámicas que surgen en regímenes autoritarios con elecciones ejecutivas competitivas.

Las elecciones ejecutivas competitivas podrían intensificar el riesgo de perder el poder en un régimen autoritario.⁴¹ Por lo tanto, la oposición puede tener mejores posibilidades de ganar en comparación con lo que ocurre en autocracias cerradas o con elecciones controladas por completo por el régimen. En consecuencia, mi argumento es que los autócratas que se enfrentan a elecciones ejecutivas podrían incrementar el gasto social porque la amenaza principal al régimen es que los desertores podrían unirse a los grupos opositores y buscar el poder en la boleta electoral.⁴² En otras palabras, el desafío de los desertores ahora podría encadenarse con la posibilidad de que compitan por el poder en elecciones ejecutivas.

Por esta razón, la presencia de elecciones ejecutivas que permiten la competencia multipartidista podría profundizar la crisis causada por la ruptura en la élite, en virtud de que los desertores podrían incrementar la competitividad en una elección ejecutiva. Esto es precisamente lo que sucedió en México durante los procesos electorales de 1952 y de 1988. Las rupturas en el PRI sobrevivieron poco antes del proceso electoral. En el primer caso, Miguel Henríquez Guzmán contaba con la confianza de diferentes sectores del partido oficial, pero el candidato elegido fue Adolfo Ruiz Cortines, por lo que, meses antes de la elección, rompió con el PRI. Henríquez perdió la elección al obtener 16% de los votos, lo cual, en la época, era un porcentaje alto.⁴³ En 1988, Cuauhtémoc Cárdenas compitió en las elecciones en contra del PRI. La ruptura

⁴¹ Lucardi, art. cit.

⁴² Reuter y Gandhi, art. cit.

⁴³ Elisa Servín, *Ruptura y oposición. El movimiento henriquista, 1945-1954*, México, Cal y Arena, 2001.

generó una profunda crisis en el país. El gobierno de Carlos Salinas respondió con cambios institucionales y con una serie de políticas clientelistas para reducir la pobreza, pero con el verdadero objetivo de robustecer el apoyo electoral del PRI.⁴⁴ Por lo tanto, mi segunda hipótesis es que:

H2: Los autócratas que se enfrentan a rupturas dentro de la élite antes de una elección ejecutiva competitiva serán más propensos a incrementar el gasto social.

Mi argumento se concentra en las reacciones de los autócratas a las rupturas porque sólo ellos tienen la posibilidad de modificar el gasto social. Los desertores no tienen las mismas herramientas para implementar políticas o incrementar el gasto. Sólo los gobernantes pueden aumentar el gasto para mejorar las condiciones de vida de sus ciudadanos. Precisamente, mi argumento es que las rupturas pueden detonar este incremento porque los autócratas están forzados a apelar a las masas. Por lo tanto, mi propuesta toma en consideración la lógica de los autócratas que desean continuar en el poder.

Estrategia empírica

Examino mi argumento a través del caso mexicano durante el periodo autoritario. El estudio de México presenta diversas ventajas para conducir las pruebas empíricas. En primer lugar, México fue un ejemplo paradigmático de un régimen autoritario de partido hegemónico.⁴⁵ El PRI gobernó de manera ininterrumpida desde 1929 hasta 2000, cuando el

⁴⁴ Rolando Cordera, “Informe sobre el Programa Nacional de Solidaridad de México, para la Oficina Regional de la fao para América Latina”, México, UNAM, 1999; Alberto Díaz-Cayeros y Beatriz Magaloni, “The Politics of Public Spending, Part II-the Programa Nacional de Solidaridad (Pronasol) in Mexico”, The World Bank, 2003, <http://documents.worldbank.org/curated/en/529521468773406296/The-politics-of-public-spending-part-II-the-Programa-Nacional-de-Solidaridad-PRONASOL-in-Mexico>

⁴⁵ Langston, art. cit.; Magaloni, *op. cit.*

Partido Acción Nacional (PAN) ganó la presidencia.⁴⁶ Adicionalmente, México se caracterizó como un autoritarismo electoral que sostuvo elecciones constantes a nivel federal, estatal y municipal,⁴⁷ en las que el PRI era el partido ganador. Así lo fue hasta 1989, cuando el PAN ganó la gubernatura de Baja California.⁴⁸

A pesar de la existencia de elecciones en México, era el presidente en turno quien decidía quién sería su sucesor a través de la técnica del “dedazo”.⁴⁹ Aunque existían procesos institucionales para elegir al candidato del PRI a través de una asamblea, el elector real era el presidente, lo que implica que los procedimientos en el PRI sólo funcionaban como una fachada para legitimar esa decisión.

Otro elemento de relevancia en el México autoritario era la estructura federal *de jure*, aunque el sistema político estaba ampliamente centralizado *de facto*.⁵⁰ Esta estructura le permitía al presidente asegurar una distribución de oportunidades políticas y asegurar la lealtad del partido a su persona.⁵¹ Por lo tanto, los representantes no rendían cuentas a los votantes, sino al presidente.⁵² Para conducir un análisis de datos panel a nivel estatal, tomo ventaja de la estructura federal en el régimen autoritario mexicano. Específicamente me concentro en

⁴⁶ Ricardo Becerra, Pedro Salazar y José Woldenberg, *La mecánica del cambio político en México. Elecciones, partidos y reformas*, Ciudad de México, Cal y Arena, 2011; Magaloni, *loc. cit.*

⁴⁷ Benton, art. cit.

⁴⁸ Becerra, Salazar, y Woldenberg, *op. cit.*

⁴⁹ *Loc. cit.*; Langston, art. cit.

⁵⁰ Francisco Cantú y Scott Desposato, “The New Federalism of Mexico’s Party System”, *Journal of Politics in Latin America* 4, núm. 2 (2012), pp. 3-38.

⁵¹ Jeffrey A. Weldon, “Political Sources of Presidentialismo in Mexico”, en Scott Mainwaring y Matthew S. Shugart (eds.), *Presidentialism and Democracy in Latin America*, Nueva York, Cambridge University Press, 1997, pp. 225-258.

⁵² Cantú y Desposato, art. cit.; Luis Carlos Ugalde, *The Mexican Congress: Old Player, New Power*, Washington D.C., Center for Strategic & International Studies, 2000.

el potencial efecto de las rupturas en las burocracias estatales del PRI en el gasto social. Esta estrategia tiene el beneficio de explotar la variación existente entre los estados de México durante el periodo autoritario. Además, a la fecha existen pocos estudios que muestren las dinámicas subnacionales en regímenes autoritarios,⁵³ por lo que esta investigación abona al entendimiento de los autoritarismos desde una perspectiva estatal.

LAS RUPTURAS EN LAS BUROCRACIAS ESTATALES DEL PRI Y SU EFECTO EN EL GASTO SOCIAL

Desde 1989, el PRI dejó de controlar ciertos gobiernos estatales porque la oposición comenzó a ganar elecciones de manera tan contundente, que el fraude ya no era una opción viable.⁵⁴ No obstante, quisiera resaltar que una proporción significativa de los gobiernos de oposición durante esa época fueron encabezados por desertores del PRI. En el cuadro 1 se muestra a todos los gobernadores de oposición electos durante la era autoritaria en México.

Sobresale que seis de 16 gobernadores opositores al PRI son desertores de este partido. En otras palabras, el 37.5% de los gobiernos de oposición durante el régimen autoritario en México provienen de una ruptura en el interior del partido oficial. Resaltan ejemplos como el de Cuauhtémoc

⁵³ Para algunos ejemplos de análisis de autoritarismos a nivel subnacional véanse: Edward L. Gibson, "Boundary Control: Subnational Authoritarianism in Democratic Countries", *World Politics* 58, núm. 1 (2005), pp. 101-132; Agustina Giraudy, *Democrats and Autocrats Pathways of Subnational Undemocratic Regime Continuity within Democratic Countries*, Oxford, University Press, 2015; Adrián Lucardi, "Building Support From Below? Subnational Elections, Diffusion Effects, and the Growth of the Opposition in Mexico, 1984-2000", *Comparative Political Studies* 49, núm. 14 (2016), pp. 1855-1895, <https://doi.org/10.1177/0010414016666857>; Edward L. Gibson, *Boundary Control: Subnational Authoritarianism in Federal Democracies*, Cambridge Studies in Comparative Politics, Cambridge, University Press, 2013, <https://doi.org/10.1017/CBO9781139017992>

⁵⁴ Becerra, Salazar y Woldenberg, *op. cit.*

Cárdenas, electo como jefe de gobierno del Distrito Federal (D.F.) en 1997, y el de Andrés Manuel López Obrador, quien rompió con el PRI a finales de los años ochenta y fue electo jefe de gobierno del D.F. en 2000. Ambos fueron postulados por el Partido de la Revolución Democrática (PRD), partido resultante de la ruptura de Cárdenas.

CUADRO 1
Gobernadores^a de oposición durante el régimen autoritario en México

Nombre	Entidad	Año de elección	Partido político	¿Desertó del PRI?
Felipe González González	Aguascalientes	1998	PAN	No
Ernesto Ruffo Appel	Baja California	1989	PAN	No
Héctor Terán Terán	Baja California	1995	PAN	No
Alejandro González Alcocer	Baja California	1998	PAN	No
Pablo Abner Salazar Mendiguchía	Chiapas	2000	PRD	Sí
Francisco Barrio Terrazas	Chihuahua	1992	PAN	No
Cuahtémoc Cárdenas Solórzano	D.F.	1997	PRD	Sí
Andrés Manuel López Obrador	D.F.	2000 ^b	PRD	Sí
Carlos Medina Plascencia	Guanajuato	1991	PAN	No
Vicente Fox Quesada	Guanajuato	1995	PAN	No
Alberto Cárdenas Jiménez	Jalisco	1995	PAN	No
Antonio Echeverría Domínguez	Nayarit	1999	PAN, PRD, Partido del Trabajo (PT) y Partido de la Revolución Socialista (PRS)	Sí
Fernando de Jesús Canales Clariond	Nuevo León	1997	PAN	No
Ignacio Loyola Vera	Querétaro	1997	PAN	No
Alfonso Sánchez Anaya	Tlaxcala	1999	PRD	Sí
Ricardo Monreal Ávila	Zacatecas	1998	PRD	Sí

Fuente: elaboración propia con base en información del Instituto Nacional Electoral, autoridades electorales estatales y biografías individuales.

^a Si bien la jefatura de gobierno del D.F. no es lo mismo que una gubernatura, incluyo dicha figura en virtud de que fueron autoridades electas.

^b Incluyo hasta la elección de 2000 porque fue la primera vez que el PRI perdió una elección y si se sigue la regla de la “alternancia”, México durante ese año todavía era un régimen autoritario. Para más información sobre esta regla véase Adam Przeworski *et al.*, *Democracy and Development: Political institutions and Material Well-Being in the World, 1950-1990*, Cambridge, University Press, 2000.

El cuadro 1 muestra que las rupturas en las burocracias estatales del PRI podrían desestabilizar al régimen al colocar gobernadores de oposición. Sin embargo, existieron más deserciones que, si bien no se convirtieron en gobiernos opositores, sí amenazaron al régimen. En consecuencia, para analizar el efecto de las deserciones, especifiqué diversos modelos tipo panel con datos agregados.

Utilizo datos de todos los estados de México (incluyendo al D.F.) de 1988 a 2000. La unidad de análisis es estado-año de elección de gobernador, lo que conduce a obtener mediciones sexenales. La muestra contiene información de al menos tres elecciones estatales para los 31 estados e incluyo dos elecciones de jefatura de gobierno del D.F.⁵⁵

La variable de resultado mide los cambios en el gasto social per cápita erogado por los estados.⁵⁶ Esta medida se obtiene a través del cambio porcentual en el logaritmo natural del gasto social. En otras palabras, se obtiene el logaritmo del gasto social en la elección a gobernador t y se le resta el loga-

⁵⁵ La primera elección para jefe de gobierno del D.F. fue en 1997. Anteriormente el presidente de México podía designar a los gobernantes (denominados regentes). Por lo tanto, sólo incluyo datos del D.F. de las elecciones de 1997 y de 2000 en la muestra. Asimismo, en la muestra se excluyen los estados en la elección posterior en la que ganara un partido de oposición. Por ejemplo, Baja California se excluye a partir de 1995. Lo mismo ocurre con cada entidad en la que ganó un partido de oposición. Esto se realiza con el fin de sólo incluir estados en los que el PRI controlaba el gasto social.

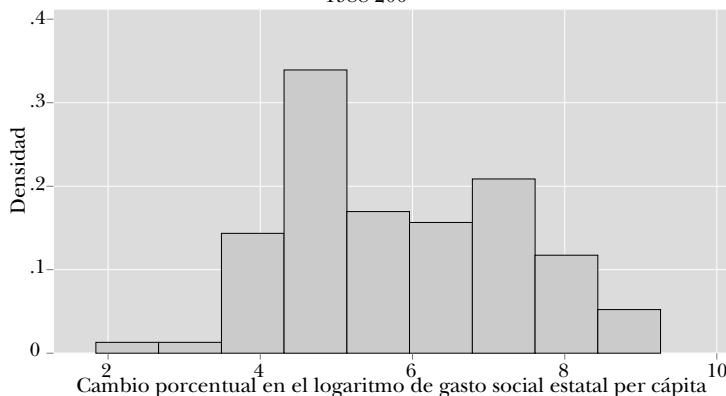
⁵⁶ Esta variable se obtiene del Inegi, en donde se denomina “transferencias, asignaciones, subsidios y otras ayudas”. Sin embargo, se toma ventaja de la posibilidad de desagregar esta variable, por lo que sólo contemplo las transferencias a instituciones y programas de educación, salud, asistencia social, seguridad social, así como las ayudas sociales a personas, becas y ayudas a instituciones de enseñanza. Véase Instituto Nacional de Estadística y Geografía, Inegi, Estadística de finanzas públicas estatales y municipales. Conjunto de datos: Finanzas públicas estatales, 1989-2000, https://www.inegi.org.mx/sistemas/olap/proyectos/bd/continuas/finanzaspublicas/fpest.asp?s=est&c=11288&proy=efipem_fest

Los estadísticos descriptivos que se utilizan en la muestra se encuentran en el cuadro A1 del apéndice.

ritmo del gasto social en la elección a gobernador $t - 1$.⁵⁷ Utilizar esta variable para medir cambios relativos en el gasto social presenta diversas ventajas. En primer lugar, los logaritmos permiten mitigar el sesgo en la distribución de la variable original.⁵⁸ Además, es un indicador simétrico y aditivo,⁵⁹ por lo que es una mejor medida si se compara con los cambios porcentuales tradicionales. Por último, se ha encontrado que las escalas logarítmicas tienen méritos metodológicos al evitar inferencias espurias en modelos con efectos fijos.⁶⁰ La gráfica 1 muestra la distribución de esta variable.

GRÁFICA 1 Distribución del gasto social a nivel estatal

Distribución del cambio porcentual en el logaritmo del gasto social per cápita
1988-2000



Fuente: elaboración propia con datos del Inegi.

⁵⁷ Por propiedades de los logaritmos $\ln(Y_{it}) - \ln(Y_{it-1}) = \ln(Y_{it} / Y_{it-1})$

⁵⁸ Jeffrey M. Wooldridge, *Introductory econometrics: a modern approach* (5.a ed.), Ohio, South-Western Cengage Learning, 2012.

⁵⁹ Leo Tornqvist, Pentti Vartia y Yrjö O. Vartia, "How Should Relative Changes Be Measured?", *The American Statistician* 39, núm. 1 (1985), pp. 43-46, <https://doi.org/10.2307/2683905>

⁶⁰ Christer Gerdes, "Using 'shares' vs. 'log of shares' in fixed-effect estimations", *Journal of Economics and Econometrics* 54, núm. 1 (2011), pp. 1-6.

La variable explicativa principal indica si algún contendiente a gobernador por el PRI dejó el partido antes, durante o después del proceso de selección de candidato. Esta variable toma valor de 1 si existió alguna renuncia en ese estado y 0 en otro caso.⁶¹ Esta medida es apropiada en términos de mi argumento porque señala la presencia de rupturas en las élites partidistas del PRI a nivel estatal. En el cuadro 2 puede observarse el comportamiento de las rupturas.

CUADRO 2
Presencia de renunciaciones al PRI
de contendientes a gobernador, 1988-2000

	Número	Porcentaje
Renuncias	20	25.97
Sin renunciaciones	57	74.03
Total	77	100.00

Fuente: elaboración propia con base en Garrido de la Sierra, *op. cit.*

Todos los modelos controlan por potenciales variables que se prestan a la confusión.⁶² El conjunto de controles políticos incluye el margen de victoria (porcentaje) entre el PRI y el segundo lugar para elecciones gubernamentales, del Senado y de la Presidencia.⁶³ El objetivo de estas variables es capturar la competitividad de diferentes elecciones. Debido a que dichas elecciones no son siempre concurrentes, utilizo

⁶¹ Garrido de la Sierra, *op. cit.* Los datos se obtuvieron del repositorio público de Github del autor. Véase https://github.com/segasi/reforma_definitiva/tree/master/01_datos/cap_03 Se utilizó la base de datos “renuncias_aspirantes_gober_1987_2006”. Es importante recordar que la muestra que aquí se utiliza sólo retoma los datos hasta 2000 y se excluyen los estados en donde gobierna la oposición al PRI.

⁶² Los estadísticos descriptivos de las variables de control se encuentran en el cuadro A1 del apéndice.

⁶³ Garrido de la Sierra, *op. cit.*

valores presentes de la elección a gobernador y tomo los valores de la elección inmediatamente precedente para los procesos de elecciones federales. De la misma forma, también especificué efectos interactivos entre los tres márgenes de victoria y la presencia de renunciadas al PRI de contendientes a gobernador.

Los controles socioeconómicos⁶⁴ incluyen el producto interno bruto estatal per cápita, el crecimiento económico porcentual a nivel nacional y un índice de marginación a nivel estatal. Estas variables son particularmente relevantes porque las crisis económicas estatales o las variaciones en la economía nacional pueden explicar tanto las rupturas en el PRI como los cambios en el gasto social per cápita. Finalmente, incluyo el porcentaje de recursos públicos otorgados al PRI por el IFE con respecto al total del presupuesto de los partidos. Esta variable es significativa porque los recursos del PRI nacional podrían desincentivar rupturas y también podrían utilizarse como parte del gasto del partido en los estados para mejorar las condiciones de vida de las personas, en especial en años de elección.

Dada la estructura de la muestra, recorro a modelos tipo panel con el siguiente modelo general:

$$\ln \left(\frac{Y_{it}}{Y_{it-1}} \right) = \beta_0 + \beta_1 X_{it} + \alpha C_{it} + \zeta_i + \eta_t + \varepsilon_{it}$$

El término Y_{it} corresponde al gasto social en un estado-año de elección para gobernador, por lo que Y_{it-1} representa los mismos valores para la elección de gobernador previa. La expresión X_{it} denota las renunciadas al PRI de aspirantes a gobernador en un estado-año de elección de gobernador. El término C_{it} denota las variables de control. La expresión ζ_i representa los efectos fijos por estado mientras que η_t denota los efectos fijos por año. Finalmente, el término ε_{it} es el error aleatorio del modelo.

⁶⁴ Estas variables también se retoman de Garrido de la Sierra.

Debido a que la composición de la muestra⁶⁵ es de $N > T$, se requiere de una estrategia con efectos fijos donde todas las variables del lado derecho de la ecuación se midan en niveles.⁶⁶ Se ha encontrado que los efectos fijos pueden minimizar el sesgo de los coeficientes cuando se tiene una muestra con estas características.⁶⁷ Por lo tanto, consideraré los modelos de efectos fijos como los principales, aunque especifique modelos de efectos aleatorios, errores estándar corregidos por panel y *pooled OLS* como pruebas de robustez.

*Resultados estadísticos*⁶⁸

Los hallazgos principales se muestran en el cuadro 3.⁶⁹ En las primeras cinco columnas se observan los resultados para *HI*, en la que argumento que los autócratas que se enfrentan a rupturas serán más propensos a incrementar el gasto social. De manera consistente, en los cinco modelos, las rupturas en el PRI de aspirantes a gobernador tuvieron un efecto positivo y significativo ($p < 0.01$). En el modelo 1 se estima

⁶⁵ El número de estados en México, incluyendo el D.F. (32) es mayor que el número de puntos temporales (tres en promedio).

⁶⁶ Debido a los pocos puntos temporales, no fue posible realizar pruebas de estacionariedad. Véase Andrew Q. Phillips, "Have Your Cake and Eat It Too? Cointegration and Dynamic Inference from Autoregressive Distributed Lag Models", *American Journal of Political Science* 62, núm. 1 (2018), pp. 230-244, <https://doi.org/10.1111/ajps.12318>

⁶⁷ Tom S. Clark y Drew A. Linzer, "Should I Use Fixed or Random Effects?", *Political Science Research and Methods* 3, núm. 2 (2015), pp. 399-408, <https://doi.org/10.1017/psrm.2014.32>


⁶⁸ Se estimaron pruebas de robustez para todos los hallazgos con diferentes tipos de modelo. Como puede observarse en el apéndice, los resultados no se modifican.

⁶⁹ Todos los modelos en el cuadro 3 son Log-Linear, con la diferencia que el argumento del logaritmo es la razón $Y_t / Y_{(t-1)}$, o lo que es igual $\ln(Y_t) - \ln(Y_{(t-1)})$, por lo que interpretaré la magnitud de los coeficientes en términos del cambio de $\beta_1\%$ en la razón de Y_t y Y_{t-1} . Esto implica un cambio porcentual en la variable de respuesta al pasar de la elección $t-1$ a la elección t .

que, si se presentan renunciaciones al PRI de aspirantes a gobernador, hay un incremento 34.3% en la razón de cambio del gasto social per cápita. Los modelos 2 a 5 muestran resultados análogos con ligeras variaciones en la magnitud, pero manteniendo el sentido de la relación y la significancia estadística. Estos hallazgos implicarían que los gobiernos estatales podrían reaccionar con aumentos importantes en el gasto social ante la amenaza de desertores que podrían unirse a la oposición para intentar ganar la gubernatura. La gráfica 2 muestra los valores esperados del cambio porcentual de la razón del gasto social per cápita ante presencia de las rupturas en el PRI a nivel estatal.

GRÁFICA 2

Efecto de las rupturas en el PRI en el gasto social per cápita



Fuente: elaboración propia.

Las últimas tres columnas del cuadro 3 contienen los hallazgos para *H2*, en donde argumento que los autócratas que se

enfrentan a rupturas en la élite antes de elecciones ejecutivas competitivas serán más propensos a incrementar el gasto social. Los modelos 6 a 8 incluyen la interacción entre la variable dicotómica de renunciaciones con los diferentes márgenes de victoria entre el PRI y el segundo lugar para tres tipos de elección (presidente, gobernador y senadores). El efecto de las renunciaciones mantuvo el mismo efecto positivo y significativo ($p < 0.01$ en los tres casos). En contraste, hay variaciones en los coeficientes individuales de los márgenes de victoria, así como en los términos interactivos. Sin embargo, no es correcto interpretar los términos independientes de un efecto interactivo, ya que hay que considerar que la interacción en su conjunto es el efecto marginal.⁷⁰ En consecuencia, la gráfica 3 muestra los efectos marginales para las tres interacciones.

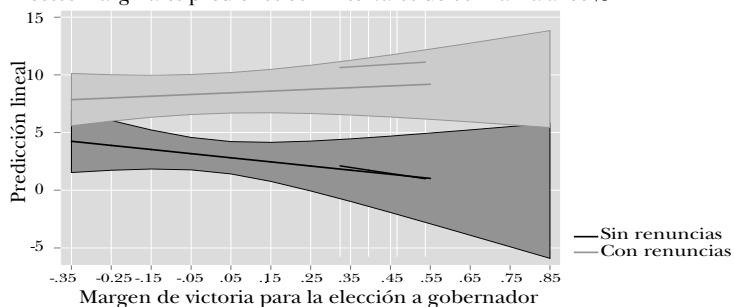
En las tres interacciones se observa consistentemente que la presencia de rupturas en el PRI a nivel estatal puede generar un aumento en el cambio porcentual del gasto social per cápita. Por ejemplo, en la interacción de las renunciaciones con el margen de victoria de la elección a gobernador, se observa que hay incrementos estadísticamente significativos al 5% en el gasto social per cápita para ciertos valores del margen de victoria. No obstante, cuando hay márgenes de victoria extremos, la interacción pierde su significancia. Por lo tanto, la primera reflexión del modelo 6 es que las renunciaciones sí pueden propiciar incrementos porcentuales en el gasto social para determinado rango de competitividad. Llama la atención que, en ausencia de renunciaciones, el aumento porcentual del gasto aumenta conforme más competitiva es la elección (el margen se hace más pequeño). En contraste, cuando hay renunciaciones, hay incrementos porcentuales en el gasto social incluso cuando aumenta el margen de victoria para el PRI. Esto podría indicar que el riesgo de las rupturas de aspirantes a gobernador es muy alto para las élites partidistas locales.

⁷⁰ Bear F. Braumoeller, "Hypothesis Testing and Multiplicative Interaction Terms", *International Organization* 58, núm. 4 (2004), pp. 807-820.

GRÁFICA 3 Efectos interactivos

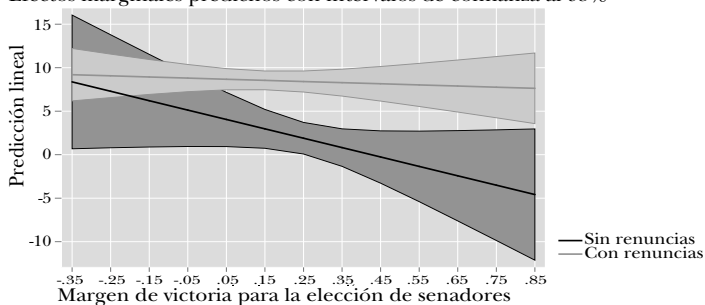
a) Margen de elección de gobernador

Efectos marginales predichos con intervalos de confianza al 95%



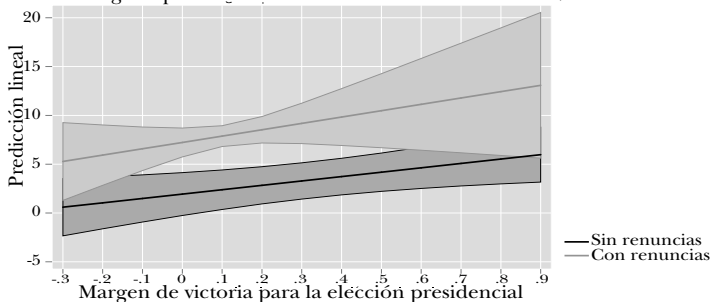
b) Margen de elección de senadores

Efectos marginales predichos con intervalos de confianza al 95%



c) Margen de elección presidencial

Efecto marginal predicho con intervalos de confianza al 95%



Fuente: elaboración propia.

CUADRO 3
Resultados principales

<i>Variables</i>	<i>Modelo 1</i>	<i>Modelo 2</i>	<i>Modelo 3</i>	<i>Modelo 4</i>	<i>Modelo 5</i>	<i>Modelo 6</i>	<i>Modelo 7</i>	<i>Modelo 8</i>
Renuncias al PRI	0.343*** (0.0962)	0.303*** (0.0883)	0.408*** (0.118)	0.329*** (0.0867)	0.303*** (0.0883)	0.330*** (0.115)	0.259* (0.135)	0.336*** (0.0868)
Margen de victoria (elección presidencial)	5.144***	4.752***	4.655***	5.371***	4.752***	4.481**	5.065***	5.427***
Margen de victoria (elección de senadores)	(1.195) -3.417	(1.155) -4.094	(1.240) -4.911*	(1.179) -3.995	(1.155) -4.094	(1.863) -4.428	(1.402) -10.79*	(1.239) -4.305
Margen de victoria (elección a gobernador)	(2.876) -0.335	(2.737) -0.230	(2.580) -0.338	(2.684) -0.133	(2.737) -0.230	(4.613) -0.385	(6.288) -0.299	(2.796) -3.578
Porcentaje de recursos públicos del PRI	0.433*** (0.154)	0.350** (0.128)	(0.934)	0.579*** (0.125)	0.619*** (0.122)	0.484** (0.216)	0.719*** (0.243)	0.601*** (0.199)
Producto Interno Bruto estatal per cápita	0.00909 (0.155)					0.0365 (0.175)	0.132 (0.155)	0.0800 (0.143)
Cambio porcentual del crecimiento económico nacional	1.410			1.761*	2.572***	1.650	3.036*	1.967*
Índice de marginación estatal	(1.080) -2.584 (1.628)			(0.887) -2.140 (1.303)	(0.686)	(1.342) -2.353 (1.616)	(1.695) -0.877 (1.886)	(1.064) -1.644 (1.766)

<i>Variables</i>	<i>Modelo 1</i>	<i>Modelo 2</i>	<i>Modelo 3</i>	<i>Modelo 4</i>	<i>Modelo 5</i>	<i>Modelo 6</i>	<i>Modelo 7</i>	<i>Modelo 8</i>
Renuncias al PRI x Margen de victoria (elección presidencial)						0.126 (0.382)		
Renuncias al PRI x Margen de victoria (elección de senadores)						0.593 (0.434)		
Renuncias al PRI x Margen de victoria (elección a gobernador)							0.316 (0.316)	
Efectos fijos por año	SÍ	SÍ	SÍ	SÍ	SÍ	SÍ	SÍ	SÍ
Constante	-16.84***	-8.282	4.009* *	- 23.09***	- 26.59***	-19.28* (10.25)	- (11.81)	- (9.523)
Observaciones	74	77	77	77	77	74	74	74
R-cuadrada (<i>Overall</i>)	0.041	0.025	0.210	0.043	0.025	0.037	0.024	0.051
R-cuadrada (<i>Between</i>)	0.030	0.071	0.001	0.025	0.071	0.040	0.105	0.054
R-cuadrada (<i>Within</i>)	0.704	0.665	0.608	0.676	0.665	0.705	0.717	0.710
Número de grupos	32	32	32	32	32	32	32	32

Errores estándar agrupados por estado entre paréntesis
*** p<0.01, ** p<0.05, * p<0.1
Fuente: elaboración propia.

En lo que refiere a la interacción entre renunciadas y el margen de victoria para la elección de senadores, se encuentra un efecto más acentuado. En ambas rectas, conforme más pequeño se hace el margen de victoria (mayor competitividad), mayor es el incremento porcentual del gasto social. Este incremento es especialmente notable en presencia de rupturas. No obstante, cuando el margen de victoria tiene valores negativos (el PRI queda en segundo lugar), la interacción pierde su significancia. En este caso, es claro que el efecto de las rupturas es mayor conforme más competitiva es la elección a senadores, pero cuando el PRI pierde la elección, las rupturas ya no muestran una diferencia significativa.

Por último, en la interacción de las renunciadas con el margen de victoria para la elección presidencial se observa que la pendiente de ambas rectas es positiva, lo que implica que conforme se incrementa el margen de victoria, crece el gasto social en términos porcentuales. Este efecto puede ser aún mayor en presencia de rupturas. No obstante, cuando el margen de victoria es negativo o cuando se observan valores sumamente altos, la interacción deja de ser significativa. Estos resultados podrían apuntar hacia el centralismo que se vivió en México durante esos años, ya que el gasto social se incrementaba en términos porcentuales incluso conforme mayor era la diferencia entre el PRI y el segundo lugar en la elección presidencial. En otras palabras, desde el poder central pudo ordenarse aumentar el gasto social incluso si ya se tenía asegurada la elección.

En resumen, los hallazgos de los modelos interactivos nos enseñan un poco de la lógica de los autócratas del PRI a nivel estatal para manejar rupturas y potenciales derrotas electorales. Las elecciones locales (gobernadores y senadores) muestran que los gobernadores tendían a incrementar el gasto social cuando comenzaban a perder votos. Esta relación se potencia cuando hay renunciadas. En consecuencia, la evidencia apunta en la dirección de mi argumento. Sin embargo, las elecciones presidenciales muestran que los gobernadores tendían a gastar más conforme más votos obtenían

sin menoscabo del efecto de las rupturas. Esto podría implicar que los gobernadores eran presionados por el presidente para invertir más en la operación estatal de elecciones presidenciales, ya que el reparto de beneficios era indispensable para “engrasar” la maquinaria electoral del PRI.⁷¹

CONCLUSIÓN

La conclusión clave de este estudio es que la evidencia de México sugiere que las rupturas en el interior de la élite autoritaria pueden ser un determinante importante de incrementos en el gasto social. Los hallazgos del caso mexicano muestran que la presencia de renunciados en las élites estatales del PRI tiene una fuerte asociación con incrementos porcentuales en la razón del gasto social per cápita en los diferentes estados del país. Encontré el mismo efecto de manera consistente en todos los modelos.

Los datos sugieren que en presencia de renunciados, se espera un incremento de 34.3% en la razón del gasto social per cápita de una elección a otra. Además, los modelos también mostraron que la competitividad en una elección puede ser un determinante para incrementar el gasto social. Por lo menos para elecciones locales, como las de gobernador y para senadores.

En términos prácticos, los hallazgos principales implican que las renunciados al PRI de aspirantes a gobernador están ampliamente relacionadas con las acciones que toman los gobernadores priistas para tratar de solventar las diferentes crisis ocasionadas por las rupturas al interior de las estructuras partidistas. El manejo de recursos públicos es, indudablemente, una de las mejores herramientas que tienen los gobiernos (democráticos y autoritarios) para diseñar estrategias que intenten fortalecer su base electoral. Este estudio

⁷¹ Reynaldo Yunuen Ortega Ortiz, *Presidential Elections in Mexico. From Hegemony to Pluralism*, Nueva York, Palgrave-MacMillan, 2017.

apunta a que pudo existir un manejo del gasto social por parte de los gobernadores que respondía a las amenazas de los desertores del partido.

Los resultados sugieren que los gobiernos estatales durante 1989-2000 pudieron haber reaccionado a escenarios que representaban un riesgo para la continuidad del PRI en el poder con incrementos en el gasto social. Mientras mayor era la amenaza, mayor era el incremento del gasto social, el cual pudo utilizarse de manera clientelista para asegurar apoyo en años electorales. Esta investigación muestra la lógica de los autócratas en el autoritarismo electoral en México a nivel subnacional. Sin embargo, hay otros elementos que futuras investigaciones podrían profundizar. Por ejemplo, indagar cuáles son las reacciones de los opositores ante incrementos en el gasto social por parte de los gobiernos autoritarios. Generalmente, la oposición en autoritarismos electorales se enfrenta a diversos dilemas, uno de los cuales es aceptar o rechazar los resultados.⁷² Sin embargo, estos grupos podrían modificar su comportamiento frente a rupturas en la élite autoritaria, tal como ocurrió en 1988, cuando Cuauhtémoc Cárdenas salió del PRI.⁷³ Por lo tanto, este estudio deja abierta la puerta para construir una agenda de investigación sobre dinámicas autoritarias, ya que actualmente, es el tipo de régimen predominante en el mundo.⁷⁴

BIBLIOGRAFÍA

ALBERTUS, Michael, "Explaining Patterns of Redistribution Under Autocracy: The Case of Peru's Revolution from Above", *Latin*

⁷² Simpser, *op. cit.*; Leonardo R. Arriola, Jed DeVaro, y Anne Meng, "Elite Cooptation and Opposition Fragmentation in Electoral Authoritarian Regimes" (*draft*), California, 2017.

⁷³ Becerra, Salazar y Woldenberg, *op. cit.*

⁷⁴ Vanessa A. Boese *et al.*, "Democracy Report 2022: Autocratization Changing Nature?", Varieties of Democracy Institute (V-Dem), 2022.

- American Research Review* (2013), <http://dx.doi.org/10.2139/ssrn.1848124>
- ALBERTUS, Michael, *Autocracy and Redistribution. The Politics of Land Reform*, Nueva York, Cambridge University Press, 2015.
- ALBERTUS, Michael y Victor MENALDO, "Gaming Democracy: Elite Dominance during Transition and the Prospects for Redistribution", *British Journal of Political Science* 44, núm. 3 (2014), pp. 575-603, <https://doi.org/10.1017/S0007123413000124>
- ANDREWS, Sarah y Lauren HONIG, "Elite defection and grassroots democracy under competitive authoritarianism: evidence from Burkina Faso", *Democratization* 26, núm. 4 (2019), pp. 626-644, <https://doi.org/10.1080/13510347.2019.1566322>
- ANIMASHAUN, Mojeed, "Nigeria 2015 Presidential Election: The Votes, the Fears and the Regime Change", *Journal of African Elections* (2014), pp. 186-211, <https://doi.org/10.20940/JAE/2015/v14i2a8>
- ARRIOLA, Leonardo R., Jed DEVARO y Anne MENG, "Elite Cooptation and Opposition Fragmentation in Electoral Authoritarian Regimes" (*draft*), 30 de marzo de 2017, California, 2017.
- BECERRA, Ricardo, Pedro SALAZAR y José WOLDENBERG, *La mecánica del cambio político en México. Elecciones, partidos y reformas*, Ciudad de México, Cal y Arena, 2011.
- BENTON, Allyson, "Configuring authority over electoral manipulation in electoral authoritarian regimes: evidence from Mexico", *Democratization* 24, núm. 3 (2017), pp. 521-543, <https://doi.org/10.1080/13510347.2016.1236789>
- BERNHARD, Michael, Amanda B. EDGELL y Staffan I. LINDBERG, "Institutionalising Electoral Uncertainty and Authoritarian Regime Survival", *European Journal of Political Research* 59, núm. 2 (2020), pp. 465-487, <https://doi.org/10.1111/1475-6765.12355>
- BLAYDES, Lisa, *Elections and Distributive Politics in Mubarak's Egypt*, Cambridge, University Press, 2011.
- BOESE, Vanessa A., Nazifa ALIZADA, Martin LUNDSTEDT, Kelly MORRISON, Natalia NATSIKA, Yuko SATO, Hugo TAI y Staffan I. LINDBERG, "Democracy Report 2022: Autocratization Changing Nature?", *Varieties of Democracy Institute (V-Dem)*, 2022.

- BRACHET MÁRQUEZ, Vivian, *El pacto de dominación, Estado clase y reforma social en México (1910-1995)*, México, El Colegio de México, 1996.
- BRAUMOELLER, Bear F., "Hypothesis Testing and Multiplicative Interaction Terms", *International Organization* 58, núm. 4 (2004), pp. 807-820.
- BROWNLEE, Jason, *Authoritarianism in an Age of Democratization*, Nueva York, Cambridge University Press, 2007.
- BROWNLEE, Jason, "Portents of Pluralism: How Hybrid Regimes Affect Democratic Transitions", *American Journal of Political Science* 53, núm. 3 (2009), pp. 515-532.
- BRUHN, Kathleen, *Taking on Goliath: the Emergence of a New Left and the Struggle for Democracy in Mexico*, Pennsylvania, State University Press, 1997.
- BUEHLER, Michael y Ronnie NATAATMADJA, "Authoritarian diasporas in Indonesia and the Philippines: comparative perspectives on elite survival and defection", *Democratization* 28, núm. 3 (2021), pp. 521-538, <https://doi.org/10.1080/13510347.2020.1832084>
- CANTÚ, Francisco y Scott DESPOSATO, "The New Federalism of Mexico's Party System", *Journal of Politics in Latin America* 4, núm. 2 (2012), pp. 3-38.
- CHENOWETH, Erica y Maria J. STEPHAN, *Why Civil Resistance Works: The Strategic Logic of Nonviolent Conflict*, Nueva York, Columbia University Press, 2011.
- CLARK, Tom S. y Drew A. LINZER, "Should I Use Fixed or Random Effects?", *Political Science Research and Methods*, 3, núm. 2 (2015), pp. 399-408, <https://doi.org/10.1017/psrm.2014.32>
- CORDERA, Rolando, "Informe sobre el Programa Nacional de Solidaridad de México, para la Oficina Regional de la FAO para América Latina", México, UNAM, 1999.
- DÍAZ-CAYEROS, Alberto y Beatriz MAGALONI, "The Politics of Public Spending, Part II - the Programa Nacional de Solidaridad (Pronasol) in Mexico", The World Bank, 2003, <http://documents.worldbank.org/curated/en/529521468773406296/The-politics-of-public-spending-part-II-the-Programa-Nacional-de-Solidaridad-PRONASOL-in-Mexico>

- DONNO, Daniela, "Elections and Democratization in Authoritarian Regimes", *American Journal of Political Science*, 57, núm. 3 (2013), pp. 703-716, <https://doi.org/10.1111/ajps.12013>
- FRANTZ, Erica y Andrea KENDALL-TAYLOR, "Pathways to Democratization in Personalist Dictatorships", *Democratization* 24, núm. 1 (2017), pp. 20-40, <https://doi.org/10.1080/13510347.2015.1131977>
- FRANTZ, Erica y Elizabeth A. STEIN, "Countering Coups: Leadership Succession Rules in Dictatorships", *Comparative Political Studies* 50, núm. 7 (2016), pp. 935-962, <https://doi.org/10.1177/0010414016655538>
- GARRIDO DE LA SIERRA, Sebastián, *La reforma definitiva*, Ciudad de México, CIDE, 2019.
- GEDDES, Barbara, "Why Parties and Elections in Authoritarian Regimes?", *Unpublished typescript*, California, UCLA, 2006.
- GEDDES, Barbara, Erica FRANTZ y Joseph WRIGHT, "Military Rule", *Annual Review of Political Science* 17 (2014), pp. 147-162.
- GEDDES, Barbara, Joseph WRIGHT y Erica FRANTZ, "Autocratic Breakdown and Regime Transitions: A New Data Set", *Perspective on Politics* 12, núm. 2 (2014), pp. 313-331.
- GEDDES, Barbara, Joseph WRIGHT y Erica FRANTZ, *How Dictators Work: Power, Personalization, and Collapse*, Cambridge, University Press, 2018, <https://doi.org/10.1017/9781316336182>
- GERDES, Christer, "Using 'shares' vs. 'log of shares' in fixed-effect estimations", *Journal of Economics and Econometrics* 54, núm. 1 (2011), pp. 1-6.
- GIBSON, Edward L., "Boundary Control: Subnational Authoritarianism in Democratic Countries", *World Politics* 58, núm. 1 (2005), pp. 101-132.
- GIBSON, Edward L., *Boundary Control: Subnational Authoritarianism in Federal Democracies*, Cambridge Studies in Comparative Politics, Cambridge, University Press, 2013, <https://doi.org/10.1017/CBO9781139017992>
- GIRAUDY, Agustina, *Democrats and Autocrats Pathways of Subnational Undemocratic Regime Continuity within Democratic Countries*, Oxford, University Press, 2015.

- HALE, Henry E. y Timothy J. COLTON, "Who Defects? Unpacking a Defection Cascade from Russia's Dominant Party 2008-2012", *American Political Science Review* 111, núm. 2 (2017), pp. 322-337, <https://doi.org/10.1017/S0003055416000642>
- HIGASHIJIMA, Masaaki, "Do Contentious Elections Overthrow Leaders?", en *Contentious Elections: From Ballots to Barricades*, en Pippa Norris, Richard W. Frank y Ferran Martínez I. Coma (eds.), pp. 64-85, Londres, Routledge, 2015.
- Instituto Nacional de Estadística y Geografía, Inegi, Estadística de finanzas públicas estatales y municipales. Conjunto de datos: Finanzas públicas estatales, 1989-2000, https://www.inegi.org.mx/sistemas/olap/proyectos/bd/continuas/finanzaspublicas/fpest.asp?s=est&c=11288&proy=efipem_fest
- KENDALL-TAYLOR, Andrea, Erica FRANTZ y Joseph WRIGHT, "The Global Rise of Personalized Politics: It's Not Just Dictators Anymore", *The Washington Quarterly* 40, núm. 1 (2017), pp. 7-19, <https://doi.org/10.1080/0163660X.2017.1302735>
- KHISA, Moses, "Managing elite defection in Museveni's Uganda: the 2016 elections in perspective", *Journal of Eastern African Studies* 10, núm. 4 (2016), pp. 729-748, <https://doi.org/10.1080/17531055.2016.1272288>
- KNUTSEN, Carl Henrik, HÅVARD MOKLEIV, Nygård y Tore WIG, "Autocratic Elections: Stabilizing Tool or Force for Change?", *World Politics* 69, núm. 1 (2017), pp. 98-143.
- KROL, Gerrit, "Amending legislatures in authoritarian regimes: power sharing in post-Soviet Eurasia", *Democratization* 28, núm. 3 (2021), pp. 562-82, <https://doi.org/10.1080/13510347.2020.1830065>
- LANGSTON, Joy, "Breaking out is Hard to Do: Exit, Voice, and Loyalty in Mexico's One-Party Hegemonic Regime", *Latin American Politics and Society* 44, núm. 3 (2002), pp. 61-88, <https://doi.org/10.1111/j.1548-2456.2002.tb00214.x>
- LEBAS, Adrienne y Kyle GRAY, "Authoritarian experience and electoral success: the fate of authoritarian diasporans in Kenya", *Democratization* 28, núm. 3 (2021), pp. 502-520, <https://doi.org/10.1080/13510347.2020.1865317>

- LEVITSKY, Steven y Lucan A. WAY, *Competitive Authoritarianism: Hybrid Regimes after the Cold War*, Nueva York, Cambridge University Press, 2010.
- LOXTON, James y Timothy POWER, “Introducing authoritarian diasporas: causes and consequences of authoritarian elite dispersion”, *Democratization* 28, núm. 3 (2021), pp. 465-483, <https://doi.org/10.1080/13510347.2020.1866553>
- LUCARDI, Adrián, “Building Support From Below? Subnational Elections, Diffusion Effects, and the Growth of the Opposition in Mexico, 1984-2000”, *Comparative Political Studies* 49, núm. 14 (2016), pp. 1855-1895, <https://doi.org/10.1177/0010414016666857>
- LUCARDI, Adrián, “Strength in Expectation: Elections, Economic Performance, and Authoritarian Breakdown”, *The Journal of Politics* 81, núm. 2 (2019), pp. 552-570, <https://doi.org/10.1086/701723>
- LUST-OKAR, Ellen, “Elections under authoritarianism: preliminary lessons from Jordan”, *Democratization* 13, núm. 3 (2006), pp. 456-471.
- MAGALONI, Beatriz, *Voting for Autocracy: Hegemonic Party Survival and its Demise in Mexico*, Cambridge, University Press, 2006.
- NEPSTAD, Sharon Erickson, “Mutiny and Nonviolence in the Arab Spring Exploring Military Defections and Loyalty in Egypt, Bahrain and Syria”, *Journal of Peace Research* 50, núm. 3 (2013), pp. 337-349.
- ORTEGA ORTIZ, Reynaldo Yunuen, *Presidential Elections in Mexico. From Hegemony to Pluralism*, Nueva York, Palgrave-MacMillan, 2017.
- PETERSEN, German, “Elites and Turnovers in Authoritarian Enclaves: Evidence from Mexico”, *Latin American Politics and Society* 60, núm. 2 (2018), pp. 23-40, <https://doi.org/10.1017/lap.2018.4>
- PHILIPS, Andrew Q., “Have Your Cake and Eat It Too? Cointegration and Dynamic Inference from Autoregressive Distributed Lag Models”, *American Journal of Political Science* 62, núm. 1 (2018), pp. 230-244, <https://doi.org/10.1111/ajps.12318>

- PRZEWORSKI, Adam, Fernando LIMONGI, José Antonio CHEIBUB y Michael E. Álvarez, *Democracy and Development: Political institutions and Material Well-Being in the World, 1950-1990*, Cambridge, University Press, 2000.
- REUTER, Ora John y Jennifer GANDHI, “Economic Performance and Elite Defection from Hegemonic Parties”, *British Journal of Political Science* 41, núm. 1 (2011), pp. 83-110, <https://doi.org/10.1017/S0007123410000293>
- REUTER, Ora John y David SZAKONYI, “Elite Defection under Autocracy: Evidence from Russia”, *American Political Science Review* 113, núm. 2 (2019), pp. 552-568, <https://doi.org/10.1017/S0003055419000030>
- SCHEDLER, Andreas, “Elections without democracy: The menu of manipulation”, *Journal of Democracy* 13, núm. 2 (2002), pp. 36-50.
- SERVÍN, Elisa, *Ruptura y oposición. El movimiento henriquista, 1945-1954*, México, Cal y Arena, 2001.
- SIMPSON, Alberto, *Why Governments and Parties Manipulate Elections. Theory, Practice and Implications*, Cambridge, University Press, 2013.
- SVOLIK, Milan W., *The Politics of Authoritarian Rule*, Cambridge, University Press, 2012.
- TORNQVIST, Leo, Pentti VARTIA y Yrjö O. VARTIA, “How Should Relative Changes Be Measured?”, *The American Statistician* 39, núm. 1 (1985), pp. 43-46, <https://doi.org/10.2307/2683905>
- TREISMAN, Daniel, *After the Deluge. Regional Crises and Political Consolidation in Russia*, Michigan, University Press, 1999.
- TSAI, Lily L., *Accountability without Democracy: Solidary Groups and Public Goods Provision in Rural China*, Cambridge Studies in Comparative Politics, Cambridge, University Press, 2007, <https://doi.org/10.1017/CBO9780511800115>
- Tucker, Joshua A., “Enough! Electoral Fraud, Collective Action Problems, and Post-Communist Colored Revolutions”, *Perspectives on Politics* 5, núm. 3 (2007), pp. 535-551.
- UGALDE, Luis Carlos, *The Mexican Congress: Old Player, New Power*, Washington D.C., Center for Strategic & International Studies, 2000.

- WAY, Lucan A., "Ukraine's Orange Revolution: Kuchma's Failed Authoritarianism", *Journal of Democracy* 16, núm. 2 (2005), pp. 131-145.
- WELDON, Jeffrey A., "Political Sources of Presidencialismo in Mexico", en Scott Mainwaring y Matthew S. Shugart (eds.), *Presidentialism and Democracy in Latin America*, pp. 225-258, Nueva York, Cambridge University Press, 1997.
- WOOLDRIDGE, Jeffrey M., *Introductory econometrics: a modern approach*, Ohio, South-Western Cengage Learning, 2012.
- WRIGHT, Joseph y Daehee BAK, "Measuring Autocratic Regime Stability", *Research & Politics* 3, núm. 1 (2016), <https://doi.org/10.1177/2053168015626606>
- ZIBLATT, Daniel, "Shaping Democratic Practice and the Causes of Electoral Fraud: The Case of Nineteenth-Century Germany", *The American Political Science Review* 103, núm. 1 (2009), pp. 1-21.

APÉNDICE

Operacionalización e interpretación de la variable de resultado

La variable de resultado es una transformación logarítmica que captura cambios porcentuales en los valores de las transferencias, asignaciones, subsidios y otras ayudas. Sin embargo, sólo se utilizan los valores que corresponden al gasto social erogado por los estados y el Distrito Federal (D.F.) durante el periodo de estudio. Se toma ventaja de que el Inegi publica los datos desglosados y se incorporan las transferencias a instituciones y programas de educación, salud, asistencia social, seguridad social, así como las ayudas sociales a personas, becas y ayudas a instituciones de enseñanza.

Esta variable se interpreta en términos porcentuales en virtud de que muestra el cambio porcentual de pasar de los valores en la elección *t-1* a la elección *t*. Esto surge del procedimiento que se detalla a continuación.

En primer lugar, se busca crear una variable apropiada para medir cambios a lo largo del tiempo, por lo que se utili-

zará la diferencia logarítmica en términos de $Ln(y_t) - Ln(y_{t-1})$. Por propiedades de los logaritmos esto es equivalente a $Ln(\frac{y_t}{y_{t-1}})$, por lo que esta será la operacionalización de la variable de respuesta. Las ventajas de utilizar esta expresión se señalan en el cuerpo principal del artículo. No obstante, para entender por qué se interpreta en términos porcentuales es necesario presentar cuál es el efecto marginal del modelo. Por lo tanto, denotaré la razón $\frac{y_t}{y_{t-1}}$ como Y sólo por simpleza.

Se tiene entonces el modelo general:

$$\ln Y = \beta_0 + \beta_1 x_1 + u$$

Para encontrar el efecto marginal de x_1 sobre Y , hay que despejar a la variable dependiente y obtener la derivada respecto a x_1 :

$$Y = e^{\beta_0 + \beta_1 x_1 + u}$$

Al ser una función compuesta, se usa la regla de la cadena para derivar Y con respecto a x_1 :

$$\frac{dY}{dx_1} = e^{\beta_0 + \beta_1 x_1 + u} * \beta_1$$

Como la expresión a la cual está elevada el número e , es igual al logaritmo natural de Y , podemos sustituir:

$$\frac{dY}{dx_1} = e^{\ln Y} * \beta_1$$

Por lo tanto:

$$\frac{dY}{dx_1} = Y * \beta_1$$

Ahora, para obtener el efecto marginal se despeja β_1 :

$$\beta_1 = \left(\frac{dY/Y}{dx_1} \right)$$

Como el cambio en Y está expresado como proporción, se multiplica por 100 para hablar de términos porcentuales:

$$\beta_1 * 100 = \left(\frac{dY/y}{dx_1} \right) * 100$$

Es así que el cambio en una unidad de x_1 representa el cambio de $\beta_1 * 100$ en Y . Por último, como se definió a Y como la razón $y_t / y_{(t-1)}$, es que los efectos del modelo tienen que interpretarse como el cambio porcentual de $\beta_1 * 100$ en la razón $y_t / y_{(t-1)}$.

Operacionalización e interpretación de la variable explicativa principal

La variable explicativa principal es dicotómica e indica si algún contendiente a la candidatura a una gubernatura por el PRI durante el periodo de estudio renunció al partido antes, durante o después de que el proceso de designación de candidato oficial terminara. Por lo tanto, la variable toma valor de 1 si se observa una renuncia y de 0 en cualquier otro caso. Al ser una variable categórica, tiene que interpretarse sólo en términos de presencia o ausencia de renunciaciones. En consecuencia, los efectos asociados a esta variable indicarán cuál es el cambio en la variable de respuesta en presencia de renunciaciones.

Operacionalización de las variables de control

- *Margen de victoria (gubernatura, senadores, presidencial)*

Estas tres variables tienen la misma operacionalización, pero capturan valores de diferentes elecciones. Para los tres casos el margen es la diferencia porcentual de los votos entre el PRI y el segundo lugar. Si el PRI quedó en segundo o tercer lugar, el margen toma valores negativos.

- *Porcentaje de recursos públicos del PRI*

Esta variable captura el porcentaje de los recursos públicos otorgados al PRI a nivel nacional con respecto al total de financiamiento público de los partidos políticos.

- *Producto interno bruto (PIB) estatal per cápita*

Es el producto interno bruto a nivel estatal entre el total de la población de la entidad que se mida. Está expresado en miles de pesos a precios de 1993.

- *Cambio porcentual en el crecimiento económico nacional*

Es la variación porcentual anual del PIB per cápita a nivel nacional.

- *Índice de marginación estatal*

Esta variable mide la intensidad de la marginación socioeconómica estatal al combinar diversas variables relacionadas con cuatro dimensiones relevantes de la marginación: educación, vivienda, ingresos monetarios y la distribución de la población. La educación se mide con dos variables: el porcentaje de personas mayores de 15 años con analfabetismo y el porcentaje de personas que no terminaron la educación primaria. El tipo y calidad de la vivienda se mide a través de cuatro variables: el porcentaje de habitantes en viviendas privadas que no cuentan con drenaje; porcentaje de habitantes en viviendas privadas que no cuentan con agua potable; porcentaje de personas en viviendas privadas que no cuentan con electricidad y el porcentaje de personas en viviendas privadas en condiciones de hacinamiento. El nivel de ingresos monetarios se mide a través del porcentaje de la población que trabaja y gana menos de dos salarios mínimos. Finalmente, la distribución de la población se mide a través del porcentaje de personas en los estados que vive en ciudades de menos de 5000 habitantes.

Estadísticos descriptivos

CUADRO A1
Estadísticos descriptivos

Variable	Media	Desviación estándar	Mínimo	Máximo	Observaciones	Fuente
Logaritmo de la diferencia en el gasto social	5.818	1.451	1.840	9.260	93	Transformación propia con base en datos del Inegi
Margen de victoria para la elección de gobernador	0.383	0.360	-0.280	0.962	110	
Margen de victoria para la elección presidencial	0.201	0.262	-0.395	0.877	111	
Margen de victoria para la elección de senadores	0.269	0.256	-0.291	0.891	111	Garrido de la Sierra (2019)
PIB estatal per cápita	13.945	6.779	5.828	38.945	81	
Crecimiento económico porcentual	1.725	3.405	-10.400	6.093	111	
Proporción de recursos públicos otorgados al PRI	38.453	8.193	29.950	51.550	92	
Índice de marginación	0.016	0.988	-1.739	2.412	111	

Fuente: elaboración propia.

Pruebas de robustez

Para examinar si los resultados eran robustos frente a otro tipo de estimaciones, realicé modificaciones a los modelos principales para especificarlos a través de efectos aleatorios, errores estándar corregidos por panel y *pooled OLS*. El objetivo de estas pruebas es mostrar que los resultados no se deben a una situación específica de la modelación a través de efectos fijos, sino que es un efecto robusto a través de diferentes especificaciones. Los hallazgos de estas pruebas se muestran en los cuadros A2-A4 del presente apéndice. Se observa que los resultados principales se sostienen a través de las tres estrategias de estimación adicionales. Los efectos de las rupturas continúan siendo positivos y estadísticamente significativos ($p < 0.01$) en todos los casos.

En el caso de los modelos con efectos aleatorios, se modifica el supuesto de la correlación entre el error y los posibles efectos fijos asumiendo que ésta es igual a cero. Además, se parte de la idea de que el intercepto de los modelos tiene un valor promedio y una variación que proviene de una distribución aleatoria. Incluso con este cambio en los supuestos de la modelación, los resultados se sostienen. Los hallazgos tienden a incrementar su magnitud ligeramente, lo cual puede deberse a la ausencia de los controles de los efectos fijos.

Al utilizar la estrategia de errores estándar corregidos por panel se asumió que el modelo cuenta con heterocedasticidad y que la variable de resultado se comportaba como un proceso autorregresivo de orden uno. Nuevamente, al utilizar estos supuestos en la modelación, los resultados se mantuvieron sin modificaciones sustantivas. Al igual que con los efectos aleatorios, la magnitud de los coeficientes aumentó ligeramente, manteniendo el sentido de la relación y la significancia estadística.

Por último, se utilizó una estrategia de *pooled OLS* en la que se omitió cualquier dinámica temporal, así como la estructura de panel. Los hallazgos se mantuvieron firmes ante

esta estrategia. Al igual que con las dos estrategias anteriores, los coeficientes aumentaron ligeramente en términos de su magnitud. En consecuencia, la utilización de los modelos de efectos fijos como los principales se presenta como la estrategia más conservadora, además de ser la recomendada para reducir el sesgo en las estimaciones en virtud de la estructura de la base de datos, al tener más unidades de análisis que puntos temporales.

CUADRO A2
Modelos con efectos aleatorios

VARIABLES	Modelo 9	Modelo 10	Modelo 11	Modelo 12	Modelo 13	Modelo 14	Modelo 15	Modelo 16
Renuncias al PRI	0.457*** (0.0591)	0.454*** (0.0565)	0.454*** (0.0549)	0.450*** (0.0583)	0.454*** (0.0565)	0.465*** (0.0637)	0.454*** (0.0666)	0.456*** (0.0589)
Margen de victoria (elección presidencial)	2.646	2.669**	2.870***	2.926**	2.669**	3.982**	2.593	2.448
Margen de victoria (elección de senadores)	(1.690)	(1.083)	(1.048)	(1.157)	(1.083)	(1.641)	(1.649)	(1.717)
	-2.399	-2.903	-3.559**	-2.849	-2.903	-1.437	-3.124	-2.122
Margen de victoria (elección a gobernador)	(2.152)	(1.855)	(1.762)	(1.864)	(1.855)	(2.699)	(4.873)	(1.999)
	-0.225	-0.287	-0.278	-0.135	-0.287	-0.322	-0.196	-2.535
Porcentaje de recursos públicos del PRI	(0.768)	(0.647)	(0.605)	(0.631)	(0.647)	(0.795)	(0.820)	(1.719)
	0.302*** (0.0432)	0.477*** (0.0552)	0.434*** (0.0531)	0.450*** (0.0493)	0.278*** (0.0505)	0.314*** (0.0721)	0.371*** (0.0533)	0.371*** (0.0533)
Producto interno bruto estatal per cápita	-0.0434*				-0.0490**	-0.0423*	-0.0384	-0.0384
	(0.0229)				(0.0232)	(0.0237)	(0.0236)	(0.0236)
Cambio porcentual del crecimiento económico nacional	-0.243			-0.251	-0.265	-0.275	-0.221	-0.0792
	(0.263)			(0.228)	(0.209)	(0.282)	(0.279)	(0.261)

Índice de marginación estatal	-0.276* (0.163)	-0.116 (0.111)	-0.282* (0.161)	-0.279* (0.166)	-0.247 (0.162)
Renuncias al PRI x Margen de victoria (elección presidencial)			-0.208 (0.203)		
Renuncias al PRI x Margen de victoria (elección de senadores)				0.0734 (0.317)	
Renuncias al PRI x Margen de victoria (elección a gobernador)					0.248 (0.170)
Efectos fijos por año	SÍ	SÍ	SÍ	SÍ	SÍ
Constante	-9.747*** (2.154)	-16.68*** (2.262)	5.516*** (0.741)	-14.80*** (2.134)	-12.37*** (2.477)
Observaciones	74	77	77	74	74
R-cuadrada (<i>Overall</i>)	0.560	0.547	0.542	0.565	0.571
R-cuadrada (<i>Between</i>)	0.351	0.330	0.340	0.330	0.336
R-cuadrada (<i>Within</i>)	0.598	0.580	0.573	0.580	0.614
Número de grupos	32	32	32	32	32

Errores estándar agrupados por estado entre paréntesis
*** p<0.01, ** p<0.05, * p<0.1
Fuente: elaboración propia.

CUADRO A3
Modelos con errores estándar corregidos por panel

VARIABLES	Modelo 17	Modelo 18	Modelo 19	Modelo 20	Modelo 21	Modelo 22	Modelo 23	Modelo 24
Renuncias al PRI	0.439*** (0.0774)	0.439*** (0.0736)	0.439*** (0.0762)	0.435*** (0.0731)	0.439*** (0.0736)	0.446*** (0.0747)	0.436*** (0.0792)	0.437*** (0.0776)
Margen de victoria (elección presidencial)	2.638* (1.362)	2.667** (1.064)	2.868*** (1.040)	2.923*** (1.011)	2.667** (1.064)	3.980* (2.300)	2.583* (1.380)	2.439* (1.302)
Margen de victoria (elección de senadores)	-2.380 (1.764)	-2.892* (1.570)	-3.550** (1.553)	-2.838* (1.550)	-2.892* (1.570)	-1.411 (1.910)	-3.125 (3.410)	-2.102 (1.701)
Margen de victoria (elección a gobernador)	-0.213 (0.636)	-0.276 (0.622)	-0.268 (0.602)	-0.124 (0.626)	-0.276 (0.622)	-0.310 (0.647)	-0.183 (0.635)	-2.531 (1.996)
Porcentaje de recursos públicos del PRI	0.117*** (0.0203)	0.104*** (0.0160)		0.0913*** (0.0136)	0.0944*** (0.0137)	0.107*** (0.0232)	0.121*** (0.0272)	0.134*** (0.0266)
Producto interno bruto estatal per cápita	-0.0436* (0.0247)					-0.0492* (0.0254)	-0.0424* (0.0249)	-0.0385 (0.0236)

Cambio porcentual del crecimiento económico nacional	0.251*** (0.0857)	0.169*** (0.0604)	0.176*** (0.0609)	0.210** (0.0952)	0.267** (0.111)	0.324*** (0.113)
Índice de marginación estatal	-0.276 (0.172)	-0.115 (0.130)		-0.283 (0.175)	-0.279 (0.170)	-0.247 (0.174)
Renuncias al PRI x Margen de victoria (elección presidencial)				-0.209		
Renuncias al PRI x Margen de victoria (elección de senadores)			(0.232)		0.0755 (0.287)	
Renuncias al PRI x Margen de victoria (elección a gobernador)						0.249 (0.184)
Efectos fijos por año	Sí	Sí	Sí	Sí	Sí	Sí
Observaciones	74	77	77	74	74	74
R-cuadrada	0.629	0.640	0.628	0.638	0.630	0.628
Número de grupos	32	32	32	32	32	32

Errores estándar corregidos por panel entre paréntesis

*** p<0.01, ** p<0.05, * p<0.1
Fuente: elaboración propia

CUADRO A4
Modelos *pooled OLS*

VARIABLES	Modelo 25	Modelo 26	Modelo 27	Modelo 28	Modelo 29	Modelo 30	Modelo 31	Modelo 32
Renuncias al PRI	0.457*** (0.0591)	0.454*** (0.0565)	0.454*** (0.0549)	0.450*** (0.0583)	0.454*** (0.0565)	0.465*** (0.0637)	0.454*** (0.0666)	0.456*** (0.0589)
Margen de victoria (elección presidencial)	2.646 (1.690)	2.669** (1.083)	2.870** (1.048)	2.920** (1.157)	2.669** (1.083)	3.982** (1.641)	2.593 (1.649)	2.448 (1.717)
Margen de victoria (elección de senadores)	-2.399 (2.152)	-2.903 (1.855)	-3.559* (1.762)	-2.849 (1.864)	-2.903 (1.855)	-1.437 (2.699)	-3.124 (4.873)	-2.122 (1.999)
Margen de victoria (elección a gobernador)	-0.225 (0.768)	-0.287 (0.647)	-0.278 (0.605)	-0.135 (0.631)	-0.287 (0.647)	-0.322 (0.795)	-0.196 (0.820)	-2.535 (1.719)
Porcentaje de recursos públicos del PRI	0.302*** (0.0432)	0.477*** (0.0552)		0.434*** (0.0531)	0.450*** (0.0493)	0.278*** (0.0505)	0.314*** (0.0721)	0.371*** (0.0533)
Producto interno bruto estatal per cápita	-0.0434* (0.0229)					-0.0490** (0.0232)	-0.0423* (0.0237)	-0.0384 (0.0236)
Cambio porcentual del crecimiento económico nacional	-0.243 (0.263)			-0.251 (0.228)	-0.265 (0.209)	-0.275 (0.282)	-0.221 (0.279)	-0.0792 (0.261)

Índice de marginación estatal	-0.276 (0.163)	-0.116 (0.111)	-0.282* (0.161)	-0.279 (0.166)	-0.247 (0.162)			
Renuncias al PRI x Margen de victoria (elección presidencial)			-0.208 (0.203)					
Renuncias al PRI x Margen de victoria (elección de senadores)				0.0734 (0.317)				
Renuncias al PRI x Margen de victoria (elección a gobernador)					0.248 (0.170)			
Constante	-9.747*** (2.154)	-16.68*** (2.262)	5.516*** (0.741)	-14.28*** (2.249)	-14.80*** (2.134)	-9.008*** (2.232)	-10.13*** (2.638)	-12.37*** (2.477)
Efectos fijos por año	SÍ	SÍ	SÍ	SÍ	SÍ	SÍ	SÍ	SÍ
Observaciones	74	77	77	77	77	74	74	74
R-cuadrada	0.560	0.547	0.542	0.551	0.547	0.565	0.560	0.571

Errores estándar agrupados por estado entre paréntesis

*** p<0.01, ** p<0.05, * p<0.1

Fuente: elaboración propia