



Revista Eureka sobre Enseñanza y Divulgación de
las Ciencias
ISSN: 1697-011X
revista.eureka@uca.es
Universidad de Cádiz
España

Desarrollo de las estructuras cognitivas del alumnado sobre el aire mediante actividades de investigación

Baptista, Mónica; Martins, Iva; Conceição, Teresa; Pipitone, Carolina

Desarrollo de las estructuras cognitivas del alumnado sobre el aire mediante actividades de investigación

Revista Eureka sobre Enseñanza y Divulgación de las Ciencias, vol. 17, núm. 2, 2020

Universidad de Cádiz, España

Disponible en: <https://www.redalyc.org/articulo.oa?id=92062465004>

DOI: https://doi.org/10.25267/Rev_Eureka_ensen_divulg_cienc.2020.v17.i2.2301


Desarrollo de las estructuras cognitivas del alumnado sobre el aire mediante actividades de investigación

Inquiry in the development of students' cognitive structures

Mónica Baptista

Instituto de Educação da Universidade de Lisboa, Portugal

mbaptista@ie.ulisboa.pt

 <http://orcid.org/0000-0003-1609-5764>

DOI: <https://doi.org/10.25267/>

Rev_Eureka_ensen_divulg_cienc.2020.v17.i2.2301


Redalyc: [https://www.redalyc.org/articulo.oa?](https://www.redalyc.org/articulo.oa?id=92062465004)

id=92062465004

Iva Martins

Instituto de Educação da Universidade de Lisboa, Portugal


ivamartins@ie.ulisboa.pt

 <http://orcid.org/0000-0002-1485-2760>

Teresa Conceição

Instituto de Educação da Universidade de Lisboa, Portugal

mariaconceicao@campus.ul.pt

 <http://orcid.org/0000-0002-5893-5509>

Carolina Pipitone

Departament d'Educació Lingüística i Literària i de

Didàctica de les Ciències Experimentals i de la Matemàtica.

Facultat de Formació del Professorat. Universitat de

Barcelona, España

cpipitone@ub.edu

 <http://orcid.org/0000-0002-4008-8727>

Recepción: 27 Julio 2019

Revisado: 20 Octubre 2019

Aprobación: 17 Enero 2020

RESUMEN:

Este estudio pretende examinar el desarrollo de las estructuras cognitivas del alumnado de 4º año, como resultado del uso de actividades de investigación, en la secuencia de clases que abordaban el concepto de aire. En el estudio han participado un total de 71 estudiantes en edades entre los 8 y 10 años. Los datos fueron recolectados a través de una prueba de asociación de palabras (*Word Association Test* - WAT) presentada al alumnado en dos momentos diferentes, antes y después de la secuencia de clases. Los resultados muestran modificaciones en las estructuras cognitivas de los estudiantes. En concreto se ha comprobado que, después de la secuencia de clases, las asociaciones más pobres entre las palabras-estímulo identificadas en el pre-test mostraron asociaciones con mayor superioridad en el post-test. Se destaca el análisis realizado a partir de las oraciones escritas por los estudiantes, en donde se observa que la naturaleza de estas asociaciones es más significativa para el tema de estudio, lo que revela una reorganización y desarrollo de las estructuras cognitivas del alumnado como resultado del uso de actividades de investigación en la secuencia de aula.

PALABRAS CLAVE: Actividades de investigación, Estructuras cognitivas, Word Association Test, Aire.

ABSTRACT:

This study aims to evaluate the development of the cognitive structures of 4th grade students as a result of the use of inquiry activities in the sequence of lessons about the concept of air. The study was performed with a total of 71 students, aged from eight to ten years old. The data was collected through a Word Association Test (WAT) presented to students at two different moments, before and after the sequence of classes. The results reveal that the students' cognitive structures changed as a result of instruction. Specifically, it has been shown that, as a result of class sequence, the weakest associations between the stimulus words in the pretest

appear in the posttest in a higher level of strength. The analysis of the sentences written by the students, that allows the disclosure of the nature of the associations, shows that they were more appropriated regarding the theme. This is indicative of a reorganization and development of the students' cognitive structures, as a result of the use of inquiry activities about the de concept of air.

KEYWORDS: Inquiry, Cognitive structures, Word Association Test, Air.

INTRODUCCIÓN

El aire es un concepto difícil para los estudiantes porque, como señalan varios autores, el aire no es visible, no tiene sabor ni olor y se percibe principalmente a través de experimentos cinestésicos, esencialmente relacionados con su movimiento y con la transferencia de energía en forma de calor (Séré 1986). Así, a pesar de las experiencias cotidianas, los estudiantes no saben qué es el aire y son evidentes las dificultades que tienen para formar un modelo mental científico sobre este tema. Por ejemplo, en el estudio de Séré (1986), con 600 estudiantes de 11 años, los participantes describen el aire como el movimiento del viento y las corrientes de aire. Según Driver, Aosko, Leach y Scott (1994), para niños de hasta 6 años, el aire solo existe en forma de viento y varios alumnos en estas edades tienen dificultades para conceptualizar el aire como algo material. Además, muchos estudiantes describen el aire como «espacio vacío» (Krnél, Watson y Glažar 2005) y sin masa (Stavy 1988). Con respecto a la composición del aire, los estudiantes tienen dificultad para considerar el aire como una mezcla de gases y, según lo descrito por Johnson (1998), «aire» y «oxígeno» se usan como sinónimos. De manera similar, los estudiantes también tienen dificultades para comprender el concepto de «gas», que a menudo se asocia con combustibles fósiles (gas de encendedores, estufas, etc.) o como algo que es perjudicial para la salud (Séré 1985).

En este sentido, considerando la importancia de que los alumnos comprendan el concepto de aire, en los primeros años de escolaridad, es esencial recurrir a estrategias de enseñanza que les ayuden a aprenderlo. En particular, la investigación, ya que dadas sus características, puede promover un cambio en las percepciones de los estudiantes y, por lo tanto, constituir un medio importante para el desarrollo de sus estructuras cognitivas. Carlson, Humphrey y Reinhardt (2003) describen la actividad de investigación como una estrategia que involucra activamente al alumnado a elegir el camino a seguir y así, encontrar una o más soluciones con el objetivo de promover la relación entre conceptos y con ello la comprensión de los fenómenos. La actividad de investigación permite el desarrollo de actividades que exploran un problema o una situación del mundo actual, en donde la persona que investiga tiene un papel importante en la formulación de las preguntas, en la definición de sus objetivos y en la búsqueda de su propio camino hacia la resolución. Según Tweed (2009), un aspecto central de la actividad de investigación es precisamente crear oportunidades para que los estudiantes razonen, discutan, defiendan sus puntos de vista y construyan significados a partir de la relación entre los conceptos aprendidos.

Aunque los estudios indican que la actividad de investigación favorece el aprendizaje conceptual de los estudiantes en ciencias, todavía hay pocos que buscan saber cómo el uso de la actividad de investigación ayuda al alumnado a desarrollar sus estructuras cognitivas.

PROBLEMA DE INVESTIGACIÓN

Este estudio tiene como objetivo abordar el siguiente problema de investigación: ¿Cuál es el efecto del uso de actividades de investigación en una secuencia de clases, sobre el concepto de aire, en el cambio de las estructuras cognitivas de los estudiantes de 4º año?

ESTRUCTURAS COGNITIVAS DEL ALUMNADO

La importancia del conocimiento de las estructuras cognitivas (EC) del alumnado se relaciona con la forma en que realizan un aprendizaje significativo, basado en la construcción de nuevos conocimientos a partir de los conocimientos que poseen (Ausubel 1968). De esta manera, y como afirma Atabek-Yigit (2015), conocer las EC de los estudiantes ayuda a comprender y desarrollar el proceso de aprendizaje. Según esta autora, a través del conocimiento de las EC del alumnado, el profesorado puede comprender las concepciones que tienen los estudiantes, las relaciones que establecen entre los conceptos, las concepciones alternativas que poseen y, de esta manera, ayudarlos a lograr un aprendizaje significativo. Si bien existen otras definiciones de EC, en este estudio elegimos usar este término cuando nos referimos a las relaciones que se establecen entre conceptos, términos y/o procesos (Taber 2008), que se adquieren en las aulas y se almacenan en la memoria a largo plazo de forma jerárquica (Tsai 2001).

Tsai y Huang (2002) sostienen que la representación de EC se ha realizado utilizando diferentes métodos entre los cuales se incluyen las pruebas de asociación de palabras (en inglés Word Association Tests, WAT). Los WAT desarrollados inicialmente por Johnson (1967, 1969), han sido utilizados por varios investigadores en las últimas décadas para revelar las asociaciones que los estudiantes establecen entre conceptos y verificar si estas asociaciones son adecuadas y significativas (e.g. Bahar, Johnstone y Sutcliffe 1999, Baptista, Martins, Conceição y Reis 2019).

La implementación de un WAT consiste en la selección, por parte del docente o investigador, de conceptos relevantes (palabras-estímulo) relacionados con un tema científico, y en la escritura, por parte del alumnado, de palabras asociadas con estos mismos conceptos (palabras-respuesta), en un período de tiempo definido que puede variar (Bahar *et al.* 1999, Hovardas y Korfiatis 2006, Nakiboğlu 2008). De esta manera, un WAT informa sobre la cantidad y variedad de las respuestas del alumnado relacionadas con los conceptos clave, como así también sobre la complejidad de las asociaciones entre los conceptos, y su comprensión del tema. Sin embargo, los WAT tienen limitaciones porque no les permiten a los estudiantes conocer la naturaleza de las relaciones que estos establecen entre los términos, es decir, no les posibilita determinar cómo es que se establecen los vínculos entre las palabras-estímulo y las palabras-respuesta (Gunstone 1980). De esta forma, el análisis de las EC del alumnado debe complementarse con otros métodos, como entrevistas, escritura libre o construcción de mapas conceptuales (Nakiboğlu 2008, Derman y Eilks 2016).

Según Şendur y Toprak (2017), los estudios que usan WAT y los relacionados con la enseñanza de la ciencia se pueden dividir en dos grupos: aquellos que se aplican en un solo momento y que identifican las EC del alumnado (Derman y Eilks 2016), y aquellos que son aplicados en dos momentos diferentes, uno antes de la instrucción (pre-test) y otro después de la instrucción (post-test), los cuales evidencian cómo cambian las EC del alumnado en una secuencia de clases (e.g., Baptista *et al.* 2019, Şendur y Toprak 2017).

Por ejemplo, en el estudio desarrollado por Yildirim y Demirkol (2018), en el cual participaron 153 estudiantes de 6º grado usaron un WAT sobre transformaciones físicas y químicas, utilizando seis palabras-estímulo. Los resultados mostraron que el alumnado tiene dificultades para distinguir los conceptos de transformación química y transformación física, además de identificar concepciones alternativas. Los estudiantes hacen pocas asociaciones entre los conceptos «partícula» y «transformación química», lo que indica que no entienden la transformación química como un fenómeno que ocurre a nivel sub-microscópico. De esta manera, y para favorecer un aprendizaje significativo en el alumnado, los autores sugieren que las prácticas pedagógicas incluyan un componente práctico y experimental que evidencie el nivel sub-microscópico de las transformaciones químicas y físicas.

ACTIVIDAD DE INVESTIGACIÓN

La actividad de investigación surge como una estrategia de enseñanza y aprendizaje con un gran potencial, ya que da lugar a un aprendizaje más profundo *de* ciencia y *sobre* ciencia (Lederman 2006, NRC 2000). Según la NRC (2000), la actividad de investigación involucra tareas multifacéticas que permiten: observaciones; identificación del problema; formulación de preguntas; investigación en diversas fuentes de información; la planificación de las investigaciones; la revisión de lo que ya se sabe sobre la experiencia; el uso de herramientas para analizar e interpretar datos; exploración, predicción y respuesta al problema; y comunicación de resultados.

Existen varios modelos para realizar la actividad de investigación en el aula. Uno de estos modelos son las 5E's (Bybee *et al.* 2006). Este modelo propone un ciclo de aprendizaje que consta de cinco fases: *Engage*, *Explore*, *Explain*, *Elaborate* and *Evaluate*. La fase de *Engage* (Motivación) tiene como objetivo motivar al alumnado a estudiar un tema en particular, buscando captar su interés y curiosidad. Para ello, el docente presenta una situación problemática, recurriendo a preguntas, textos o imágenes. Además, también es importante estimular el pensamiento del alumnado, permitiendo que el profesorado tenga una idea de lo que los estudiantes ya saben e identifique sus concepciones alternativas. Durante la fase de *Explore* (Exploración), los estudiantes cuestionan, hacen predicciones, formulan hipótesis, planifican una forma de evaluarlas, evalúan, registran observaciones y discuten los resultados con sus pares, comparan varias alternativas posibles y organizan la información recopilada. En la fase de *Explain* (Explicación), los estudiantes discuten los resultados, articulando sus observaciones con ideas teóricas, preguntas e hipótesis. Por lo tanto, es esencial que el docente promueva en el alumnado las explicaciones con sus propias palabras, que hagan explícitos los conceptos que surgieron de la experiencia, como así también, a utilizar los resultados para fundamentar sus explicaciones y escuchar críticamente las explicaciones de sus pares y del docente. En la fase de *Elaborate* (Elaboración), se promueve en el alumnado establecer relaciones con otros conceptos para luego, aplicar en nuevas situaciones los conceptos y capacidades utilizando ya sus definiciones formales. Finalmente, en la fase de *Evaluate* (Evaluación), los estudiantes evalúan sus propios conocimientos y la forma en que llegaron a ese conocimiento, así como las dificultades que tuvieron, lo que encontraron más interesante y cómo trabajaron en grupo.

METODOLOGÍA

Contexto de estudio

Participaron en este estudio tres grupos de 4º grado de primaria, con un total de 71 estudiantes (54% de niñas y 46% de niños), con edades entre 8 y 10 años. En Portugal, en las pautas curriculares para el 1º ciclo, en concreto 4º grado, se espera que el alumnado realice experimentos con aire para reconocer que el aire existe, que está en estado gaseoso y está compuesto de una mezcla de gases, y que incluye oxígeno (Ministério da Educação, 2004). Este estudio se centra en los efectos de una secuencia de clases (duración total de 540 minutos) en las EC del alumnado participante sobre el concepto del aire. Las clases fueron impartidas por tres profesores en dos escuelas diferentes. La experiencia en el aula del profesorado varía entre 18 y 31 años de experiencia profesional.

Durante la secuencia de clases, los estudiantes trabajaron en grupos de cuatro integrantes y desarrollaron tres actividades que siguen un enfoque de actividad de investigación, y que fueron construidas en base al modelo 5E's (Bybee *et al.* 2006). En las tres actividades los alumnos recibieron una guía para orientar las respuestas al problema de investigación. En la Tabla 1 se presenta un esquema de las varias fases que constituyen el modelo de las 5E's, relacionándolas con las preguntas orientadoras presentes en el guión de

los estudiantes. Antes de realizar este estudio, las autoras del artículo discutieron con el profesorado las tres actividades y construyeron conjuntamente las guías docentes de exploración de las actividades (Anexo).

TABLA 1
Fases que constituyen al modelo 5E's en cada una de las actividades
y su conexión con el guion del alumno (Bybee *et al* 2006).

Fase modelo	Actividad 1 ¿El aire existe?	Actividad 2 ¿El aire tiene masa?	Actividad 3 ¿Cómo se puede identificar el oxígeno en el aire?
<i>Engage</i>	Los estudiantes son motivados a partir de un texto sobre la existencia de aire a su alrededor y su importancia para la existencia de la vida. El texto termina de la siguiente manera: el aire no tiene color, ni olor, ni sabor, y no podemos cogerlo. Entonces, ¿existe el aire?	Los estudiantes son motivados utilizando una imagen de un globo lleno de aire para investigar la respuesta al problema ¿El aire tiene masa?	Los estudiantes son motivados por un cómic en el que dos amigos discuten un avance de la NASA: la invención de un prototipo (The MOXIE) que permite transformar el componente principal de la atmósfera marciana, el dióxido de carbono, en oxígeno. Los cómics continúan enfocando la atención de los estudiantes en la pregunta: ¿Cómo puedes identificar el oxígeno en el aire?
<i>Explore</i>	Después del texto, la guía del estudiante tiene un conjunto de preguntas que les orientan y permiten explorar el problema: (1) Proporcionen una respuesta a la pregunta planteada. Con la ayuda del profesor, investiguen (enciclopedias y / o Internet) de manera tal que les permita saber más sobre la existencia del aire y su estado físico; (2) Planifiquen una experiencia (¿Qué harán y cómo? ¿Qué necesitarán?); (3) Realicen la planificación.	Después de la imagen, la guía del estudiante tiene un conjunto de preguntas orientadoras que les permiten explorar el problema: (1) planifiquen una experiencia (¿Qué harán y cómo? ¿Qué necesitarán?); (2) Realicen la planificación.	Después de los cómics, la guía del estudiante tiene un conjunto de preguntas orientadoras que les permiten explorar el problema: (1) Planifiquen una experiencia (¿Qué harán y cómo? ¿Qué necesitarán?); (2) Realicen la planificación; (3) Identifiquen el oxígeno producido usando la prueba de la llama.
<i>Explain</i>	En esta etapa del guion de los estudiantes se les pide que: (4) Registren observaciones; (5) Saquen conclusiones respondiendo la pregunta ¿El aire existe?	En esta etapa del guion de los estudiantes se les pide que: (3) Registren observaciones; (4) Saquen conclusiones respondiendo la pregunta ¿El aire tiene masa?	En esta etapa del guion de los estudiantes se les pide que: (4) Registren observaciones; (5) Saquen conclusiones respondiendo la pregunta: ¿Cómo se puede identificar el oxígeno en el aire?
<i>Elaborate</i>	En esta etapa del guion de los alumnos, se les pide que: (6) Recopilen y analicen textos sobre la existencia del aire.	En esta etapa, se les pide a dos estudiantes que: (5) Explore una simulación en la masa de aire.	En esta etapa, se solicita la guía de los alumnos para: (6) Explore un vídeo sobre los gases que componen el aire.
<i>Evaluate</i>	Al finalizar la actividad, los estudiantes reflexionan sobre el trabajo desarrollado y responden algunas preguntas como: ¿Qué aprendiste? ¿Qué dificultades sentiste? ¿Qué es lo que más te gustó? ¿Qué es lo que menos te gustó?		

RECOGIDA DE DATOS

En este estudio utilizamos el test de asociación de palabras, WAT, como un instrumento de recopilación de datos. El objetivo del WAT fue describir el efecto de una secuencia de clases sobre el aire en el desarrollo de las EC de los estudiantes. Para esto, el WAT fue presentado a los estudiantes en dos momentos del estudio: momento 1, pre-test (M1), fue realizado por el grupo de estudiantes tres semanas antes de la secuencia de clases; el momento 2, post-test (M2), fue realizado tres semanas después de la secuencia de clases. Las autoras del artículo seleccionaron cinco palabras-estímulo: aire, oxígeno, dióxido de carbono, nitrógeno y estado gaseoso. La selección de estas cinco palabras se realizó teniendo en cuenta dos criterios: (1) la palabra «aire» es una palabra-estímulo ya que es el concepto central y es importante conocer las asociaciones que los estudiantes hacen con esta palabra; (2) los conceptos clave relacionados con el aire están presentes en el plan de estudios y hacen referencia a sus principales componentes (oxígeno, nitrógeno y dióxido de carbono) y su estado físico a temperatura ambiente (estado gaseoso). Para garantizar la validez de las palabras-estímulo seleccionadas, se les pidió a tres docentes experimentados de 1º ciclo que dieran su perspectiva sobre ellas, refiriéndose a su grado de idoneidad para los estudiantes de 4º grado. Los tres docentes confirmaron que las palabras-estímulo seleccionadas eran apropiadas. Cada estudiante recibió un cuaderno de 5 páginas, cada una con una palabra-estímulo escrita en el siguiente orden: aire, oxígeno, dióxido de carbono, nitrógeno y estado gaseoso (Bahar *et al.* 1999, Derman y Ebenezer 2018). Se les pidió al grupo de estudiantes participantes que escribieran para cada palabra-estímulo todos los términos o palabras que recordaban que podrían estar asociados. Además, para conocer la naturaleza de las asociaciones, se les pidió que escribieran una oración en la que incluyeran cada una de las palabras-estímulo y sus palabras-respuesta (Nakiboğlu 2008). En los dos momentos, M1 y M2, los estudiantes tuvieron aproximadamente 10 minutos para realizar esta tarea (Bahar *et al.* 1999, Derman y Eilks 2016).

ANÁLISIS DE DATOS

El análisis de datos de los WAT se realizó sobre la base del método del mapa de frecuencia (Bahar *et al.* 1999, Nakiboğlu 2008) que se describirá más adelante. Para garantizar la fiabilidad, los datos WAT fueron analizados de forma independiente por la primera y segunda autora. Para la comparación de los análisis, se utilizó como criterio el recuento del número total de las diferentes palabras-respuesta. Siguiendo el método de Miles y Huberman (1994), el consenso entre las autoras fue superior al 90% en M1 y M2 (Tabla 2).

TABLA 2
Fiabilidad de los datos para M1 y M2

Palabra-estímulo	M1 (%)	M2 (%)
Aire	92	95
Oxígeno	94	93
Dióxido de carbono	96	91
Nitrógeno	96	97
Estado gaseoso	94	91

Para construir la tabla de frecuencias (Bahar *et al.* 1999, Nakiboğlu 2008), se contabilizó el número de palabras-respuesta asociadas con cada palabra-estímulo. La tabla de frecuencia (Tabla 3) se construyó colocando las palabras-estímulo en la primera fila, en la segunda línea se colocaron los momentos de pre-test (M1) y post-test (M2), y las palabras-respuesta se colocaron en la primera columna. En el conteo de

palabras solo se validaron como palabras-respuestas a las relacionadas con el aire (alrededor del 60% del total de palabras en pre-test y 75% en el post-test). Esto significa que las palabras que no estaban relacionadas con el concepto de aire no se consideraron: por ejemplo, la palabra «mar» asociada con la palabra-estímulo «aire» (en portugués estas dos palabras solo difieren de una letra y suenan de la misma manera por lo que puede ser una asociación fonética hecha por el estudiante), la palabra «sombra» asociada con la palabra «aire», la palabra «carrera» asociada con la palabra-estímulo «nitrógeno», etc. A partir de esta tabla, se construyeron dos mapas de estructuras cognitivas del alumnado, en los momentos M1 y M2 (Figuras 1 y 2). La construcción de los mapas se realizó colocando las palabras-estímulo dentro de un recuadro, y las palabras-respuesta sin recuadro, y uniendo con flechas desde las palabras-estímulo a las palabras-respuesta, siendo esta la dirección de las asociaciones hechas por el alumnado, es decir, de una palabra-estímulo hacia una palabra-respuesta o, eventualmente, hacia otra palabra-estímulo. El grosor de las flechas está determinado por el valor de frecuencia de la palabra-respuesta a la palabra-estímulo y representa la fuerza de las asociaciones: cuanto más ancha es la flecha, mayor es la frecuencia y, en consecuencia, mayor es la asociación. De esta manera, es posible tener una idea de la fuerza y la dirección de las asociaciones y obtener una relación entre los conceptos y las EC de los estudiantes (Derman y Eilks 2016, Nakiboğlu 2008). Con el fin de distinguir la naturaleza de los vínculos que el alumnado establece entre las palabras, y para suprimir la limitación del WAT presentadas por Gunstone (1980) y Nakiboğlu (2008), se presentó un análisis cualitativo de las oraciones escritas por los estudiantes, presentando ejemplos de las respuestas del alumnado.

RESULTADOS

Con el objetivo de conocer el efecto de una secuencia de clases en la actividad de investigación sobre el aire en el desarrollo de las EC de los estudiantes de 4º grado de primaria, se construyó la tabla de frecuencias (Tabla 3) que indica el número de palabras-respuesta para cada palabra-estímulo en cada uno de los momentos (M1 y M2).

TABLA 3
Tabla de frecuencias para el WAT.

	Palabra-estímulo									
	Aire		Oxígeno		Dióxido de Carbono		Nitrógeno		Estado gaseoso	
Palabra-respuesta	M1	M2	M1	M2	M1	M2	M1	M2	M1	M2
Aire	-	-	43	51	6	21	6	17	12	24
Oxígeno	46	56	-	-	6	-	2	-	6	15
Dióxido de carbono	8	38	3	4	-	-	-	4	4	6
Nitrógeno	6	21	-	-	-	5	-	-	-	-
Estado Gaseoso	17	16	-	12	-	9	-	8	-	9
Gas	-	-	4	27	7	18	8	14	28	23
Respiración	38	18	32	22	4	12	-	-	-	-
Viento	50	62	6	7	-	-	-	-	12	10
Combustión	-	-	-	12	-	-	-	-	-	-
Enciende la llama	-	-	-	19	-	-	-	-	-	-
Partículas	-	16	-	17	-	11	-	8	-	8
Agua oxigenada	-	-	-	8	-	-	-	-	-	-

TABLA 3
Continuación

	Palabra-estímulo									
	Aire		Oxígeno		Dióxido de Carbono		Nitrógeno		Estado gaseoso	
Palabra-respuesta	M1	M2	M1	M2	M1	M2	M1	M2	M1	M2
Agua	12	-	-	-	-	-	-	-	-	-
Caliente	16	-	-	-	-	-	-	-	10	-
Frío	16	-	-	-	-	-	-	-	-	-
Cielo	16	-	-	-	-	-	-	-	-	-
Árboles	16	14	36	22	9	17	8	-	-	-
Tormenta	2	-	-	-	-	-	-	-	-	-
Temperatura	8	8	-	-	-	2	-	-	-	-
Pulmón	-	-	4	-	-	-	-	-	-	-
Espacio	4	-	-	-	-	-	-	-	12	-
Globo	-	-	5	-	-	-	-	-	-	-
Fotosíntesis	-	-	-	-	8	10	-	-	-	-
Escape de coche	-	-	-	-	4	-	-	-	-	-
Nube	-	-	-	-	2	-	-	-	8	-
Bebida gasificada	-	-	-	-	-	-	-	-	10	-
Vapor de agua	-	-	-	-	-	-	-	-	10	-
Bombona de oxígeno	-	-	23	-	-	-	-	-	-	-
Vida	-	-	2	-	-	-	-	-	-	-

Los datos presentados en la Tabla 3 se utilizaron para construir los mapas de las EC de los estudiantes para cada uno de los momentos: pre-test/M1 (Figura 1) y post-test/M2 (Figura 2). Los intervalos de frecuencia han sido definidos teniendo en cuenta lo que describen Nakiboglu (2008) y Derman e Eilks (2016). Así, comenzamos considerando el valor de frecuencia más alto (50 en M1 y 62 en M2), que corresponde a la asociación de la palabra «viento» con la palabra-estímulo «aire» para los que se establecieron los intervalos de frecuencia más altos, $50 \geq f \geq 41$ para M1 y $70 \geq f \geq 61$ para M2, es decir, rangos que incluyen los valores de frecuencia más altos. El menor valor de frecuencia corresponde para M1 al rango $10 \geq f \geq 1$ porque a este nivel de frecuencia aparecen todas las palabras-estímulo, siendo estas últimas «dióxido de carbono» y «nitrógeno» que aparecen solo en frecuencias inferiores a 10. Para M2, el último intervalo de frecuencia fue $30 \geq f \geq 21$ ya que en este rango de frecuencias aparecen las últimas palabras-estímulo: «estado gaseoso» y «nitrógeno». A continuación se presentarán los resultados según los momentos de la intervención en el aula.

Estructuras cognitivas iniciales: Pre-test

En el M1, la EC del alumnado (Figura 1) se caracteriza por cinco niveles de asociación, siendo el nivel con mayores frecuencias de respuesta ($50 \geq f \geq 41$) el nivel más alto, que corresponde a la asociación más fuerte en la EC de los alumnos. Así, en este nivel aparecen dos de las cinco palabras-estímulo, asociadas entre sí en ambas

direcciones, y la palabra-estímulo «aire» se asoció con la palabra-respuesta «viento». En el siguiente nivel, que incluye palabras con una frecuencia entre 40 y 31, los estudiantes asocian las palabras-estímulo («aire» y «oxígeno») con una palabra-respuesta común («respiración») y la palabra-estímulo «oxígeno» también se asoció con una nueva palabra-respuesta «árboles». En el Nivel 3 ($30 \geq f \geq 21$), aparece una nueva palabra-respuesta asociada con la palabra-estímulo «oxígeno»: «bombonas de oxígeno». Además, también hay una nueva palabra-estímulo, «estado gaseoso», a la que los estudiantes asocian la palabra-respuesta «gas», sin ninguna conexión entre las palabras ya mencionadas y, por lo tanto, este nivel se caracteriza por la presencia de dos islas aisladas. Sin embargo, en el siguiente nivel ($20 \geq f \geq 11$), estas dos islas están interconectadas por las palabras-respuesta «espacio», «caliente» y «agua», a las que los estudiantes asocian tanto «aire» como «estado gaseoso». Las palabras-estímulo restantes, «nitrógeno» y «dióxido de carbono» aparecen solo en el nivel de asociación más bajo, que se caracteriza por las frecuencias de asociación más bajas ($10 \geq f \geq 1$) y a las que varias palabra-respuesta permiten la interconexión entre todas las palabras-estímulo. Por ejemplo, las palabras ya incluidas en la EC del alumnado en niveles superiores, como «árboles», «gas», «árboles» y «oxígeno», se han asociado con la palabra «nitrógeno». La palabra-estímulo «dióxido de carbono» se usa para describir no solo las palabras existentes (por ejemplo, «oxígeno», «gas», «árboles», «respiración» etc.) sino también a nuevas palabras-respuesta (por ejemplo, «fotosíntesis», «escape de coche» y «nube»).

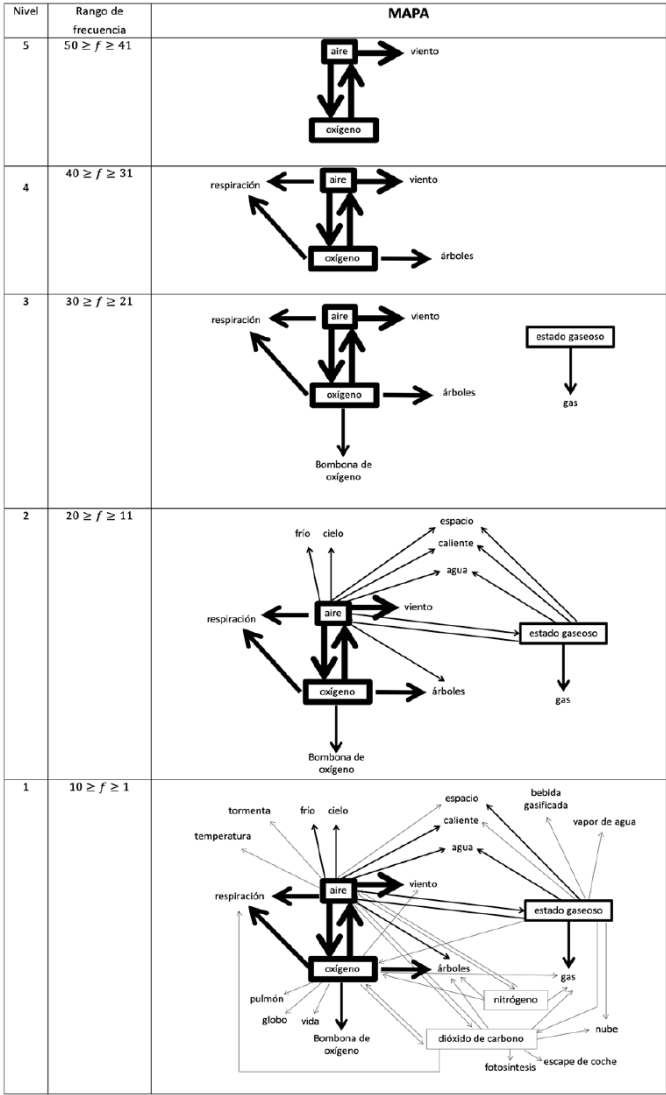


FIGURA 1
Mapa de las estructuras cognitivas del alumnado para el pretest M1

La naturaleza de las asociaciones se lleva a cabo mediante el análisis de las oraciones escritas por los estudiantes, algunas de las cuales se encuentran en la Tabla 4. La elección de las oraciones de la tabla se realizó a partir de la selección de aquellas que se consideraron representativas de las respuestas de los estudiantes. Por lo tanto, se seleccionaron las oraciones que ilustran las ideas del alumnado sobre las asociaciones entre palabras. Por cuestiones de organización y recopilación de resultados, solo se seleccionaron dos oraciones para cada asociación de palabras, que traducen las asociaciones más comunes, aunque hay otras oraciones con expresiones ligeramente diferentes. Por ejemplo, en la asociación aire-viento, las frases seleccionadas fueron «hoy hay viento y lo siento en mi cara» y «aire es el viento que sientes», pero los estudiantes escribieron otras frases similares, como «El viento es que el aire me golpea en la cara», «el viento es el propio aire», etc.

TABLA 4
Ejemplos de frases escritas por el alumnado en el pre-test (M1).

Asociación	Ejemplo de frase
aire-viento	El aire es el viento que sientes. Hoy hay viento y lo siento en mi cara.
aire-oxígeno	El aire es oxígeno. El oxígeno es el aire que respiras.
aire-respiración oxígeno-respiración	El oxígeno es el aire que respiras. El oxígeno es lo que respiramos.
oxígeno-árboles	Los árboles dan el aire que es el oxígeno que respiramos. Los árboles dan aire y oxígeno.
oxígeno-bombonas de oxígeno	Cuando entras en una ambulancia siempre hay una bombona de oxígeno. Hoy fui a bucear hasta el fondo del mar con una botella en la espalda.
estado gaseoso-gas	El estado gaseoso es lo que tiene gas. Mi estufa tiene una boquilla de gas que está en estado gaseoso.
aire-caliente aire-frío	Cuando es invierno el aire está frío. En verano el aire es caliente.
aire-nitrógeno	El nitrógeno está en el aire. El aire tiene oxígeno y nitrógeno.
aire-dióxido de carbono	El aire tiene dióxido de carbono. El aire tiene dióxido de carbono y oxígeno.

Estructuras cognitivas finales: Post-test

En relación con el mapa de las EC de los estudiantes en el post-test (Figura 2), se caracteriza por la presencia de cinco niveles, pero con intervalos de frecuencia más altos, en comparación con el mapa en el pre-test (Figura 1). Por lo tanto, en el post-test, en el nivel con asociaciones más fuertes ($\text{Nivel } 5, 70 \geq f \geq 61$) aparece la palabra-estímulo «aire» asociada con la palabra-respuesta «viento». En el siguiente nivel ($60 \geq f \geq 51$) la palabra-estímulo «aire» ahora también se asocia con la palabra-estímulo: «oxígeno», que en el pre-test se encontraba en un nivel de asociación más débil ($50 \geq f \geq 41$). En el momento M2, en el nivel de frecuencia $50 \geq f \geq 41$ aparece la conexión inversa, es decir, entre «oxígeno» y «aire», y en el Nivel 2 ($40 \geq f \geq 31$) la palabra-respuesta «aire» parece estar asociada con la palabra-estímulo «dióxido de carbono».

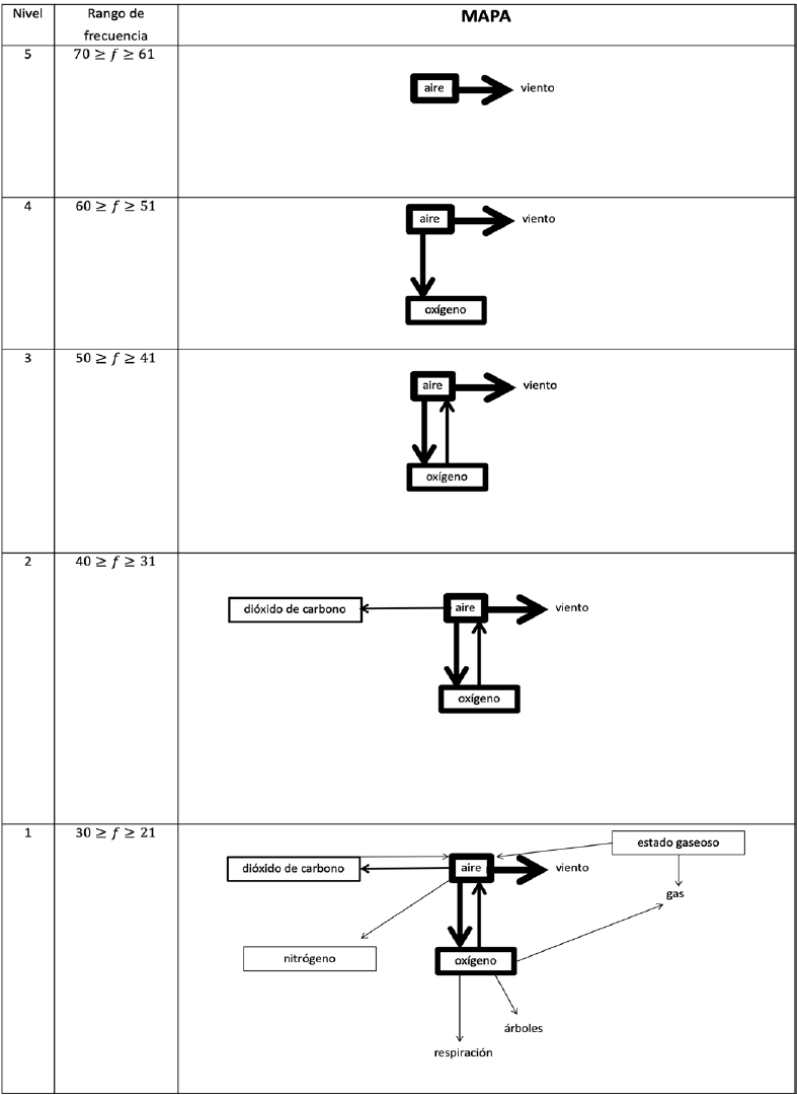


FIGURA 2
Mapa de las estructuras cognitivas del alumnado para el posttest M2

Finalmente, en el nivel más débil de asociación de la EC de los estudiantes en el post-test ($30 \geq f \geq 21$), están presentes las palabras-estímulo restantes («nitrógeno» y «estado gaseoso»), así como nuevas palabras-respuesta («respiración», «gas» y «árboles»). Por lo tanto, se verifica en un primer análisis que, desde el pre-test al post-test, se evidencian cambios en la EC del grupo participante, lo que se refleja esencialmente en la fuerza de las asociaciones realizadas por los estudiantes: en el post-test aparecen las palabras-estímulo en niveles de asociación, en términos de frecuencias, más fuertes en comparación con el pre-test. Sin embargo, una vez más, es fundamental analizar la naturaleza de estos enlaces, para verificar si hubo cambios, y en la tabla 5 se presentan algunos ejemplos que representan las asociaciones más frecuentes que los alumnos hacen entre palabras-estímulo y palabras-respuesta.

TABLA 5
Ejemplos de frases escritas por el alumnado en el posttest M2

Asociación	Ejemplo de frase
aire-viento	Veo el aire a través del viento. En los días que hay mucho viento, el aire entra por debajo de la puerta de mi casa.
aire-oxígeno	El aire tiene oxígeno y otros gases. El aire no solo es oxígeno tiene otras cosas.
aire-dióxido de carbono	El oxígeno y el dióxido de carbono son parte del aire, pero hay más. El aire tiene dióxido de carbono.
aire-nitrógeno	El aire está compuesto de muchos gases, ejemplos de oxígeno, dióxido de carbono y nitrógeno. El nitrógeno es parte del aire.
oxígeno-respiración oxígeno-árboles	Los árboles nos dan oxígeno por lo que respiramos y captan el dióxido de carbono. Los árboles y las flores son nuestros amigos porque nos dan oxígeno para respirar.
aire-estado gaseoso	El aire está en estado gaseoso. En el estado gaseoso tenemos aire que tiene peso.
aire-gas oxígeno-gas	En el estado gaseoso tenemos los gases. Lleno el globo con aire y veo que el gas está atrapado allí. Puedo abrir el frasco y ver si el aire tiene oxígeno porque enciende la llama.

ANÁLISIS Y DISCUSIÓN DE RESULTADOS

Los mapas de las EC del alumnado (Figuras 1 y 2) se caracterizan por tener cinco niveles de fuerza de asociación. Sin embargo, es notable que en el pre-test estos niveles son más débiles que en el post-test. Mientras que en el pre-test, el mapa de EC comienza con un rango de frecuencia de $50 \geq f \geq 41$, en el post-test, el nivel de asociación más fuerte corresponde a los valores de las frecuencias $70 \geq f \geq 61$. Con respecto al último nivel de frecuencia, definido por la aparición de todas las palabras-estímulo en el mapa cognitivo de los estudiantes, se verifica que en el pre-test esto corresponde a un nivel más bajo de asociación ($10 \geq f \geq 1$), comparado con el post-test ($30 \geq f \geq 21$), lo que refleja una mayor fuerza de asociación entre los conceptos en el post-test (Nakiboğlu 2008).

También es evidente, en particular en el pre-test (Figura 1), la aparición de muchas palabras que resultan de sensaciones que los estudiantes experimentan en su vida cotidiana, como el viento, que es el resultado del «pensamiento natural» que es muy rudimentario para los niños, y carecen de interpretaciones más elaboradas (Guidoni 1985). De acuerdo con las frases escritas por el 96% de los estudiantes que hicieron esta asociación, el aire está asociado con su movimiento y lo expresa a través de la palabra «viento», sin distinguir estos dos conceptos. En el post-test, aunque la asociación más fuerte es «aire» con «viento», la naturaleza de esta conexión es diferente (Tabla 5). Por ejemplo, y tal como describen 34 alumnos (55% de los alumnos que hicieron esta asociación), comprenden que el aire y el viento no son lo mismo, pero que la manera de sentir el aire es a través del viento. Según lo descrito por Driver *et al.* (1994), los niños y niñas de hasta 6 años tienen dificultades para conceptualizar el aire como una sustancia material pudiendo realizar la conceptualización a partir de los 7 y 8 años, y según Séré (1986) los niños y niñas focalizan de manera espontánea en el movimiento del aire, pero tienen dificultad de conceptualizar el aire en un estado de equilibrio, sin movimiento, es decir, sin poder sentirlo. A partir de esta edad, y según Brook, Driver y Hind

(1989, citado por Driver *et al.* 1994), los niños comienzan a entender el aire como materia que ocupa espacio, aunque generalmente no conceptualizan el hecho de, por ejemplo, tener masa.

Con respecto a la asociación que los estudiantes hacen entre las palabras-estímulo «aire y oxígeno», los mapas cognitivos muestran que esta asociación es ligeramente más fuerte en el post-test. Sin embargo, el análisis de la naturaleza de las asociaciones en los dos momentos es revelador de la alteración de sus concepciones iniciales. Por lo tanto, en el pre-test, el 83% del alumnado que hizo esta asociación no distingue «aire» de «oxígeno» y consideran, por ejemplo, que «aire es oxígeno» o que «oxígeno es el aire que se respira» (Tabla 4), tal como se describe en la literatura con respecto a las dificultades del alumnado para distinguir estos dos términos (Johnson 1998). Sin embargo, en el post-test, las frases de los alumnos revelan que la secuencia de las clases de las actividades de investigación tuvo un efecto positivo en la comprensión del tema, donde 30 estudiantes (54% de los estudiantes que hicieron esta asociación) explican que el aire es una mezcla de gases, incluido el oxígeno. Esta idea se ilustra en algunas frases escritas por los estudiantes, como «el aire no es solo oxígeno, hay otras cosas» y «el aire tiene oxígeno y otros gases» (Tabla 5). De esta manera, es evidente no solo la comprensión de los conceptos de «aire» y «oxígeno» sino también del aire como una mezcla de gases.

Otras asociaciones de palabras que aparecen tanto en el pre-test como en el post-test son, por ejemplo, entre las palabras «oxígeno», «respiración» y «árboles». Sin embargo, en el post-test, los estudiantes muestran que han adquirido conocimiento sobre el papel de los árboles en la absorción de dióxido de carbono y en la producción de oxígeno. Aunque no era uno de los objetivos, esta secuencia de clases permitió cambiar concepciones alternativas anteriores, consolidar el conocimiento y mejorar el lenguaje científico de los estudiantes. Por lo tanto, los estudiantes revelaron comprender que el papel de los árboles es fundamental para la respiración («los árboles nos dan oxígeno para que respiremos y captan el dióxido de carbono»), lo que difiere mucho de las concepciones iniciales del grupo de estudiantes («el oxígeno es el aire que respiras» y «los árboles lanzan el aire, que es el oxígeno que respiramos»).

Respecto a la palabra «estado gaseoso», aparece en la EC de los estudiantes, tanto en el pre-test (Figura 1) como en el post-test (Figura 2), a un nivel de frecuencia correspondiente a $30 \geq f \geq 21$, pero el análisis de las frases escritas por el alumnado revela una vez más que las asociaciones hechas por el grupo de estudiantes tienen una naturaleza completamente diferente. En el pre-test, el 39% de los estudiantes asociaron la palabra-estímulo «estado gaseoso» con la palabra-respuesta «gas» y algunas de las frases escritas por los estudiantes que hicieron esta asociación fueron: «el estado gaseoso es lo que tiene gas» y «la estufa tiene una boquilla de gas que está en estado gaseoso» (Tabla 4). Estos resultados están de acuerdo con lo que se describe en la literatura, no solo con respecto a la incapacidad del alumnado para entender el concepto de «gas», porque no es un término ampliamente utilizado, sino más bien a la asociación que hacen generalmente entre «gas» y combustibles fósiles (Séré 1985). Ya en el post-test (Tabla 5), 24 estudiantes hicieron la asociación entre el estado gaseoso y el aire, y de estos, el 75% identificó que el aire estaba en estado gaseoso. Sin embargo, solo el 4% de los estudiantes asociaron el estado físico con la existencia de masa, como por ejemplo la siguiente frase: «en el estado gaseoso tenemos el aire que tiene peso», lo que evidencia la comprensión de que la materia en estado gaseoso, en este caso el aire, tiene masa, considerando que utiliza el peso como sinónimo de masa ya que no distingue entre los dos conceptos.

Una de las diferencias más evidentes y significativas entre los mapas del pre-test y post-test es el nivel en el que aparecen todas las palabras-estímulo, es decir, los niveles que determinan dónde termina el mapa cognitivo. En el mapa cognitivo correspondiente al pre-test (Figura 1), esto solo ocurre en un nivel de asociación muy débil (con frecuencia de respuestas por debajo de 10) y este nivel se caracteriza por la aparición de las últimas palabras-estímulo: «nitrógeno» y «dióxido de carbono». Sin embargo, los pocos estudiantes (6-8 estudiantes) que son capaces de asociar estas palabras-estímulo lo hacen correctamente, como lo demuestran las frases que escribieron: «el aire tiene oxígeno y nitrógeno» y «el aire tiene dióxido de carbono y oxígeno», reconociendo que el aire se compone por más de una sustancia. En el post-test (Figura

2), estas mismas palabras-estímulo aparecen en un nivel, en términos de frecuencias, superior y se asocian de manera más objetiva con las palabras-estímulo ya presentes en sus EC, es decir, sin estar inmersas en una gran variedad de palabras-respuesta, como ocurre en el pre-test. Por lo tanto, en el post-test, la EC del alumnado se caracteriza por la aparición de todas las palabras-estímulo en el nivel correspondiente a $30 \geq f \geq 21$, es decir, dos niveles por encima del pre-test. Además, el análisis de la naturaleza de las asociaciones realizadas por los estudiantes revela que la instrucción permitió la reorganización de sus EC, la evolución de algunas concepciones alternativas y el establecimiento de relaciones en consonancia con la temática enfocada, como se ilustra a través de frases como «el aire se compone de muchos gases, los ejemplos son oxígeno, dióxido de carbono y nitrógeno» en el cual se relacionan cuatro de las cinco palabras-estímulo correctamente. Por lo tanto, y aunque no usan explícitamente la palabra mezcla, este concepto está implícito cuando afirman que el aire está compuesto de muchos gases (oxígeno, dióxido de carbono, nitrógeno) y está en estado gaseoso.

CONCLUSIONES

Entender qué *es* el aire y qué *este existe* es difícil para los estudiantes de primaria (Séré 1986). Por lo tanto, es fundamental que el docente utilice estrategias de enseñanza, como la actividad de investigación (NRC 2000), que permite al alumnado comprender el concepto de aire y, por lo tanto, lograr un aprendizaje significativo. En este estudio, se utilizó una actividad de investigación, siguiendo el modelo de las 5E's (Bybee *et al.* 2006), para analizar el efecto de una secuencia de clases sobre el aire en el desarrollo de las estructuras cognitivas del alumnado de 4º grado. El uso de un WAT (Bahar *et al.* 1999, Nakiboğlu 2008) aplicado en dos momentos diferentes, antes y después de la secuencia de clases, reveló modificaciones en las estructuras cognitivas de los estudiantes, es decir, las asociaciones que establecen entre conceptos y el análisis de las oraciones escritas por los estudiantes permitieron averiguar la naturaleza de tales asociaciones, en particular si estas son apropiadas y significativas. Los resultados muestran que la fuerza de asociación de los conceptos es menor en el pre-test, lo que se traduce en frecuencias de respuestas más bajas y que la estructura cognitiva subyacente sea muy rudimentaria, sin concepciones muy elaboradas o correctas desde el punto de vista científico. Esencialmente, la estructura cognitiva del alumnado en el pre-test se caracteriza por asociaciones con sus experiencias sensoriales cotidianas, y la naturaleza básica de estas asociaciones se verificó mediante el análisis de oraciones escritas. Muchas de las dificultades identificadas en el pre-test concuerdan con las descritas en la literatura: por ejemplo, la naturaleza del aire como sustancia material que existe en un estado de equilibrio; «aire» y «oxígeno» son palabras que se usan con el mismo significado (Johnson, 1998). Sin embargo el planteamiento de una secuencia de clases sobre el concepto de aire, utilizando la actividad de investigación, tuvo un efecto positivo en el desarrollo de la estructura cognitiva del alumnado. Así, en el post-test, se observaron asociaciones más fuertes entre las palabras-estímulo, que aparecen, en su totalidad, dos niveles por encima del pre-test. Además, se verificó mediante el análisis de las frases escritas por el alumnado que la naturaleza de estas asociaciones es más apropiada para el tema en estudio, lo que revela una reorganización y desarrollo de las estructuras cognitivas del alumnado como resultado de la instrucción con el uso las actividades de investigación. Por lo tanto, este trabajo nos permite concluir que este tipo de actividades relacionadas al concepto de aire tuvieron, en general, un efecto positivo en el desarrollo de las estructuras cognitivas de los estudiantes sobre este tema. Sin embargo, se constató que conceptos que implican explicaciones a nivel microscópico, por ejemplo el hecho de que el aire tenga masa, no han sido desarrollados por la mayoría de los estudiantes. De acuerdo con los resultados obtenidos, los estudiantes pueden asociar el aire con el estado gaseoso, pero tienen dificultades para entender que este estado físico de la materia tiene masa, lo que también describe Séré (1985). En este sentido, y dado que este era el objetivo de la Actividad 2, esta dificultad puede estar relacionada con la naturaleza misma de la actividad. De las tres actividades realizadas, es probablemente la menos atractiva desde el punto de vista de los estudiantes en el componente de laboratorio. Además, como se describe en la literatura (Driver *et al.* 1994), el hecho de que los

estudiantes tengan la percepción de que un globo lleno de aire, cuando se deja caer, tarda más tiempo en llegar al suelo que un globo vacío les dificulta conceptualizar que el aire tiene masa. Aunque comprobaron mediante mediciones en una báscula que efectivamente un globo lleno de aire tenía una masa mayor que un globo vacío, no fue posible observar un cambio en las concepciones iniciales de los estudiantes. De manera similar, después de realizar el componente de experimentación, es decir, en la fase de *Elaborate* (modelo de 5E's), los estudiantes exploraron una simulación que no les permitió obtener información diferente a la obtenida a través de la actividad de laboratorio, y puede haber condicionado el aprendizaje del concepto. en cuestión, por lo que será importante mejorarlo. También es posible concluir que el WAT, asociado al análisis de la naturaleza de las asociaciones realizadas por los estudiantes, es un método adecuado para investigar y evaluar las estructuras cognitivas y sus modificaciones como resultado de los procesos de enseñanza-aprendizaje.

MATERIALES SUPLEMENTARIOS

Anexo (pdf)

REFERENCIAS

- Atabek-Yigit E. (2015) Exploring the relationship between cognitive structure outcomes and test achievements of preservice science teachers on chemical bonding via flow mapping. *Journal of Baltic Science Education* 14(4), 524–534.
- Ausubel D. P. (1968) *Educational psychology. A cognitive view*. New York: Holt, Rinehart and Winston, Inc.
- Bahar M., Johnstone A. H., Sutcliffe R. G. (1999) Investigation of students' cognitive structure in elementary genetics through word association tests. *Journal of Biological Education* 33(3), 134–141. <https://doi.org/10.1080/00219266.1999.9655653>
- Baptista M., Martins I., Conceição T., Reis P. (2019) Multiple representations in the development of the students' cognitive structures about the saponification reaction. *Chemistry Education Research and Practice* 20(4), 760–771. <https://doi.org/10.1039/C9RP00018F>
- Brook A., Driver R., Hind D. (1989) *Progression in science: The development of pupils' understanding of physical characteristics of air across the age range 5-16 years*. United Kingdom: Center for Studies in Science and Mathematics Education, University of Leeds.
- Bybee R. W., Taylor J. A., Gardner A., Van Scotter P., Powell C., Westbrook A., Landes N. (2006) *The BSCS 5E instructional model: Origins and effectiveness*. Colorado Springs, CO: BSCS.
- Carlson L., Humphrey G., Reinhardt K. (2003) *Weaving science inquiry and continuous assessment*. Thousand Oaks, CA: Corwin Press.
- Derman A., Ebenezer J. (2018) The effect of multiple representations of Physical and Chemical changes on the development of primary pre-service teachers cognitive structures. *Research in Science Education*, 1–27. <https://doi.org/10.1007/s11165-018-9744-5>
- Derman A., Eilks I. (2016) Using a word association test for the assessment of high school students' cognitive structures on dissolution. *Chemistry Education Research and Practice* 17(4), 902–913. <https://doi.org/10.1039/c6rp00084c>
- Driver R., Asoko H., Leach J., Mortimer E., Scott P. (1994) Constructing scientific knowledge in the classroom. *Educational Researcher* 23(7), 5–12. <https://doi.org/10.4324/9780203464021>
- Guidoni P. (1985) On natural thinking. *European Journal of Science Education* 7(2), 133–140. <https://doi.org/10.1080/0140528850070204>

- Gunstone R. F. (1980) Word association and the description of cognitive structure. *Research in Science Education* 10(1), 45–53. <https://doi.org/10.1007/bf02356308>
- Hovardas T., Korfiatis K. J. (2006) Word associations as a tool for assessing conceptual change in science education. *Learning and Instruction* 16(5), 416–432. <https://doi.org/10.1016/j.learninstruc.2006.09.003>
- Johnson P. (1998) Children's understanding of changes of state involving the gas state, Part 1: Boiling water and the particle theory. *International Journal of Science Education* 20(5), 567–583. <https://doi.org/10.1080/0950069980200505>
- Johnson P. E. (1967) Some Psychological Aspects of Subject-Matter Structure. *Journal of Educational Psychology* 58(2), 75–88.
- Johnson P. E. (1969) On the Communication of Concepts in Science. *Journal of Educational Psychology* 60(1), 32–40.
- Krnel D., Watson R., Glažar S. A. (2005) The development of the concept of 'matter': A cross-age study of how children describe materials. *International Journal of Science Education* 27(3), 367–383. <https://doi.org/10.1080/09500690412331314441>
- Lederman L. G. (2006) Syntax of the nature of science within inquiry and science instruction. In L. B. Flick, N. G. Lederman (Eds.), *Scientific inquiry and nature of science. Implications for teaching, learning, and teacher education*. Dordrecht: Springer.
- Miles M. B., Huberman A. M. (1994) *Qualitative Data Analysis: An Expanded Sourcebook*. Thousand Oaks, CA: Sage Publications.
- Ministério da Educação (2004). *Programa 1.º ciclo do ensino básico*. Lisboa: Ministério da Educação.
- Nakiboğlu C. (2008) Using word associations for assessing non major science students' knowledge structure before and after general chemistry instruction: The case of atomic structure. *Chemistry Education Research and Practice* 9(4), 309–322. <https://doi.org/10.1039/b818466f>
- NRC (National Research Council) (2000) *Inquiry and the National Science Education Standards*. Washington, DC: National Academy Press.
- Şendur G., Toprak M. (2017) An investigation of changes in the cognitive structures of 11th grade students using the word association test: the case of chemical equilibrium. *Journal of Turkish Studies* 12 (17), 411–436. <https://doi.org/10.7827/turkishstudies.11911>
- Séré M. G. (1985) The Gaseous State. In R. Driver, E. Guesne, A. Tiberghien (Eds.), *Childrens' Ideas in Science* (pp. 105–123). Philadelphia: Open University Press.
- Séré M. G. (1986) Children's conceptions of the gaseous state, prior to teaching. *European Journal of Science Education* 8(4), 413–425. <https://doi.org/10.1080/0140528860080408>
- Stavy R. (1988) Children's conception of gas. *International Journal of Science Education* 10(5), 553–560. <https://doi.org/10.1080/0950069880100508>
- Taber K. S. (2008) Exploring conceptual integration in student thinking: evidence from a case study. *International Journal of Science Education* 30(14), 1915–1943.
- Tsai C. C. (2001) Probing students' cognitive structures in science: the use of a flow map method coupled with a meta-listening technique. *Studies in Educational Evaluation* 27(3), 257–268. [https://doi.org/10.1016/s0191-491x\(01\)00029-3](https://doi.org/10.1016/s0191-491x(01)00029-3)
- Tsai C.-C., Huang C.-M. (2002) Exploring students' cognitive structures in learning science: a review of relevant methods. *Journal of Biological Education* 36(4), 163–169. <https://doi.org/10.1080/00219266.2002.9655827>
- Tweed A. (2009) *Designing Effective Science Instruction. What Works in Science Classrooms*. Arlington, Virginia: NSTA Press.
- Yildirim H. E., Demirkol H. (2018) Revealing students' cognitive structure about physical and chemical change: use of a word association test. *European Journal of Education Studies* 4(1), 134–154. <https://doi.org/10.5281/zenodo.1156414>

INFORMACIÓN ADICIONAL

Para citar este artículo: Baptista, M., Martins, I., Conceição, T., y Pipitone, C (2020) Desarrollo de las estructuras cognitivas del alumnado sobre el aire mediante actividades de investigación. *Revista Eureka sobre Enseñanza y Divulgación de las Ciencias* 17(2), 2301. doi: 10.25267/Rev_Eureka_ensen_divulg_cienc.2020.v17.i2.2301