



Reflexión Política

ISSN: 0124-0781

reflepol@bumanga.unab.edu.co

Universidad Autónoma de Bucaramanga
Colombia

Bedoya Marulanda, John Fredy; Sánchez Parra, Aura María
Las reformas electorales y los niveles de nacionalización en sistemas subnacionales de
partidos: Antioquia, Atlántico, Santander y Valle, 1997 - 2011
Reflexión Política, vol. 18, núm. 36, julio-diciembre, 2016, pp. 102-115
Universidad Autónoma de Bucaramanga
Bucaramanga, Colombia

Disponible en: <http://www.redalyc.org/articulo.oa?id=11049415008>

- Cómo citar el artículo
- Número completo
- Más información del artículo
- Página de la revista en redalyc.org

redalyc.org

Sistema de Información Científica
Red de Revistas Científicas de América Latina, el Caribe, España y Portugal
Proyecto académico sin fines de lucro, desarrollado bajo la iniciativa de acceso abierto

Electoral reforms and nationalization of subnational party systems: Antioquia, Atlántico, Santander and Valle, 1997 – 2011

Sumario:

Introducción. La nacionalización de los sistemas subnacionales de partidos, apuntes teóricos para su análisis. Los cambios en el sistema de partidos colombiano: la nacionalización entre la constitución de 1991 y la Reforma del 2003. Las dinámicas de la competencia y la nacionalización vertical en sistemas subnacionales de partidos: Antioquia, Atlántico, Valle y Santander. Estrategias de coordinación vertical en Antioquia, Atlántico, Santander y Valle 1997 – 2011. Calculando la nacionalización vertical en Antioquia, Atlántico, Santander y Valle 1998-2011. Conclusiones.

Resumen:

El presente artículo tiene como objetivo observar los efectos de la Reforma de 2003 sobre los sistemas subnacionales de partidos en Colombia; más específicamente, en la manera cómo los partidos se coordinan a través de los diferentes niveles de competencia. Para ello, se realiza un acercamiento a las diferentes estrategias de integración vertical utilizadas por los partidos y se observan las variaciones en los niveles de nacionalización vertical a partir de la Medida de Congruencia de Gibson y Suárez Cao (2010) en las elecciones de Cámara, Asamblea y Concejo desde 1997 al 2011. Se toma como muestra para el análisis a los departamentos de Antioquia, Atlántico, Santander y Valle, considerándolos sistemas subnacionales que pueden presentar características diferenciadas del ámbito nacional.

Abstract:

The present article aims to observe the effects of the 2003 reform in the subnational party system in Colombia, more specifically, on the way in which parties coordinate their different levels of competition. In that sense, this work reviews diverse strategies of vertical integration used by party politics and analyzes the variations in the vertical nationalization, using the measure of congruence by Gibson and Suarez-Cao (2010) in the elections of chamber, assembly and municipal council since 1997 to 2011. For the analysis, the text took the departments of Antioquia, Atlántico, Santander and Valle as its sample, considering them as subnational systems that could present different characteristics with respect to the national level.

Palabras claves: Nacionalización, comportamiento partidista, reformas políticas y electorales, sistemas subnacionales de partidos, Antioquia, Atlántico, Santander, Valle.

Key words: Nationalization, political and electoral reforms, subnational party systems, Antioquia, Atlántico, Santander, Valle.

Artículo: Recibido el 1 de junio de 2016 y aprobado el 25 de octubre de 2016.

John Fredy Bedoya Marulanda: Magíster en Ciencia Política, Estudios Políticos, Instituto de Estudios Políticos, Universidad de Antioquia UdeA. Correo electrónico: john.bedoyam@udea.edu.co

Aura María Sánchez Parra: Magíster en Ciencia Política, Estudios Políticos, Instituto de Estudios Políticos, Universidad de Antioquia UdeA. Correo electrónico: auram.sanchezp@gmail.com

Las reformas electorales y los niveles de nacionalización en sistemas subnacionales de partidos: Antioquia, Atlántico, Santander y Valle, 1997 - 2011¹

John Fredy Bedoya Marulanda

Aura María Sánchez Parra

Introducción

Dentro de los estudios que la Ciencia Política ha desarrollado en torno a los partidos políticos, han surgido diversas preguntas sobre la relación entre el territorio, el comportamiento partidista y la competencia electoral. Siguiendo esta línea, se han construido análisis dedicados a evaluar los niveles de nacionalización de los sistemas de partidos, con el propósito de obtener una mayor comprensión en torno a la orientación del voto y la distribución de los apoyos electorales.

De manera general, se ha destacado la importancia de este fenómeno en la priorización de temas de orden nacional en la agenda legislativa, así como en la toma de decisiones para la creación de políticas y la distribución de los recursos fiscales. Lo anterior se debe a la influencia que ejerce el grado de nacionalización sobre el comportamiento político impactando en la creación de coaliciones y las relaciones entre el ejecutivo y el legislativo (Lago-Peñas y Lago-Peñas 2010; Dosek y Freidenberg, 2013; Jones y Mainwaring 2003).

De igual modo, se ha encontrado que hay múltiples factores –institucionales, estratégicos y socioculturales– que pueden intervenir a la hora en que un partido tenga mayores o menores niveles de nacionalización, entre ellos, las normas a las que deben someterse los partidos en el terreno electoral (Dosek y Freidenberg, 2013; Cox, 1999; Cantú y Desposato, 2012). Esto último tiene gran peso a la hora de analizar la nacionalización en Colombia, considerando las diversas reformas electorales que han acaecido desde 1991 (Battle y Puyana, 2011; Leiras, 2010); por esto, el presente artículo se centra en analizar las variaciones en la nacionalización del sistema de partidos a partir de los eventuales cambios que pudo inducir la Reforma de 2003².

En este sentido se parte de considerar que dicha reforma ha representado un cambio en la forma de hacer política y de competir electoralmente. A manera de ejemplo, resulta conveniente destacar que la prohibición de la doble militancia y la instauración de listas únicas, llevaron a que las facciones de los partidos se reorganizaran en movimientos más institucionalizados de nivel nacional (algunos transicionales, personalistas o de una sola elección), en comparación con los que competían en la década de los noventa, situación que en conjunción con el establecimiento del umbral, redujo en el tiempo los partidos que podían competir electoralmente en este nivel. Contrario a lo ocurrido en lo nacional, los efectos del

1 Este artículo es un producto derivado del proyecto: Descentralización, cambio constitucional y transformación del sistema de partidos en Antioquia, 1988-2011. Proyecto financiado con recursos del CODI, UdeA, 2013-2015. Y del proyecto de investigación: Seguimiento al comportamiento electoral en Antioquia, 2015, financiado por el IEP.

2 La Reforma de 2003 corresponde al Acto Legislativo N° 1 de 2003

cambio normativo en lo local muestran un aumento de la fragmentación, probablemente, a causa de las diferencias en las características de la competencia de ambos niveles como, por ejemplo, el tamaño de la circunscripción (Bedoya y Arenas, 2015).

De lo anterior se desprende una desconexión entre el ámbito local y nacional que amerita ser valorada con mayor detenimiento. Así, en vista de que las investigaciones desarrolladas en Colombia sobre la nacionalización del sistema de partidos han tomado como unidad de análisis los resultados nacionales (Battle y Puyana, 2011; Leiras, 2010), se hace necesario hacer una lectura que muestre cómo se ha desarrollado esta problemática desde distintos niveles y tipos de elección. Por esta razón se pretende indagar cómo la Reforma de 2003 afectó la nacionalización de los partidos, influyendo en su organización y la manera en que compiten electoralmente, tomando como referencia el concepto de *nacionalización vertical* (Dosek, 2013) y aplicando la Medida de Congruencia de Gibson y Suárez Cao (2010) en cuatro sistemas subnacionales de partidos.

Los criterios para la selección de los casos aquí estudiados, se plantearon pensando en recolectar información de departamentos que tuvieran un peso electoral significativo dentro del sistema y que a su vez permitieran acercarse al fenómeno por fuera de lo que ocurre en la capital del país (Bogotá), por lo que finalmente, la delimitación territorial se circunscribió a Antioquia, Atlántico, Santander y Valle, ya que de acuerdo con los resultados electorales de la Registraduría Nacional del Estado Civil, concentran aproximadamente el 33% del censo electoral y tienen el 26% de las curules en la Cámara de Representantes. Así mismo, el estudio se realiza teniendo las elecciones en las diferentes circunscripciones para corporaciones públicas (Concejo, Asamblea y Cámara).

Por último, es válido mencionar que el texto está compuesto por cuatro apartados. En el primero de ellos se proporcionan los referentes conceptuales útiles para comprender el problema de la nacionalización. El segundo ofrece una contextualización de las transformaciones que ha sufrido el sistema de partidos colombiano, concentrándose en su relación con las reformas políticas y electorales. En él se presentan las mediciones y se analizan los niveles de nacionalización en las unidades subnacionales seleccionadas para las elecciones de Asamblea, Concejo y Cámara desde 1997 al

2011. Finalmente, se esbozan unas breves conclusiones.

1. La nacionalización de los sistemas subnacionales de partidos, apuntes teóricos para su análisis

La nacionalización es un término de la ciencia política que ha llamado la atención de los académicos dedicados a estudiar los partidos y los sistemas de partidos desde, al menos, 16 años atrás (Dosek, 2013). Las mediciones de este fenómeno se han concentrado territorialmente en los Estados Unidos (Jones y Mainwaring 2003), aunque cada vez más surgen trabajos orientados a observar los niveles de nacionalización en Europa y América Latina, reevaluando los desarrollos conceptuales y metodológicos (Dosek, 2013). Esto ha hecho que no sea posible llegar a un consenso sobre qué es la nacionalización del sistema de partidos y de los partidos políticos, situación que se extiende a la construcción de una herramienta metodológica con la cual esta se deba medir. No obstante, la problemática ha sido abordada desde tres aristas principales, a saber: la conceptualización y la medición del fenómeno, el análisis de sus posibles causas y por último, la exposición de sus consecuencias (Dosek, 2013; Battle y Puyana, 2011).

Con referencia a la conceptualización se pueden identificar tres formas de nacionalización partidaria: nacionalización dinámica, horizontal y vertical. La primera de ellas hace mención a la similitud de los cambios en el voto entre dos elecciones a través de las unidades territoriales, estudiando el rendimiento electoral de los partidos a lo largo del tiempo. La segunda se encarga de la homogeneidad del apoyo electoral en las diferentes unidades territoriales, analizando las variaciones en la competencia partidista a través del territorio. Y por último, la nacionalización vertical (que constituye el sustento conceptual y metodológico del presente artículo) es aquella que apunta a examinar la similitud de los resultados electorales entre los diferentes niveles de competencia, es decir, analiza las dinámicas electorales entre los distintos tipos de elección, pretendiendo identificar la coordinación partidista multinivel (Leiras, 2010; Dosek, 2013; Schakel, 2013).

La novedad del estudio de la nacionalización vertical, denominada también como congruencia de partidos y del sistema de



partidos (Dosek, 2013), es el cuestionamiento que hace a los trabajos clásicos que aseguran que el comportamiento partidista en el nivel distrital es una copia del nacional, idea que rezagó el entendimiento de la dinámica regional y local como espacio de toma de decisiones que se puede ver afectado por la cultura, la sociedad, la economía y la política territorial (Detterbeck y Hepburn, 2010; Schakel, 2013) independientemente de lo que suceda en otras instancias.

Esto último ha permitido hablar de la relación existente entre el comportamiento de los actores y la nacionalización. Por un lado, Detterbeck y Hepburn (2010) han señalado que dada la dificultad de los partidos en los sistemas multiniveles para coordinar sus acciones, mantener su estructura y a la vez responder las demandas que se hacen desde todos los niveles, han logrado definir tres formas organizativas: la primera es una estrategia catalogada como tradicional y consiste en mantener los vínculos verticales con los que el partido cuenta hasta el momento y a su vez, intentar coordinar los intereses regionales en medio de un contexto multinivel. La segunda, considerada modernista, consiste en tratar de construir nuevas estrategias de coordinación vertical que sean compatibles con los intereses regionales por medio de la concesión de cierto grado de autonomía a las unidades subnacionales. Y la última, denominada autonomista, permite una mayor autonomía de cada nivel del partido con el fin de obtener respuestas más eficaces a los desafíos de la competencia electoral en el ámbito regional.

Algo similar plantean Dosek y Freidenberg (2013), para quienes la decisión de los partidos de presentarse en todos los niveles y cargos o concentrarse solo en algunos, depende de la manera en que están distribuidos los centros de poder en su interior y la autonomía de sus élites políticas. Así, aquellos partidos cuyo centro de poder está enfocado en lo nacional optan por una mayor nacionalización partidista que les permita dirigir sus esfuerzos hacia electorados nacionales y regionales; mientras que partidos con diversos centros de poder y suficiente autonomía se enfocarán en las elecciones regionales, compitiendo sin necesidad de establecer sinergia con otras organizaciones presentes en niveles territoriales superiores.

Por otro lado, también se sostiene que hay factores externos a los partidos como las características socioculturales de la población y los institucionales (Dosek, 2013) que pueden

afectar la coordinación partidista. Con relación a los primeros se ha establecido que las divisiones religiosas, lingüísticas, étnicas y nacionales afectan negativamente la coordinación de los partidos, haciendo que estos se enfoquen en las particularidades de lo subnacional debido a la heterogeneidad del electorado entre territorios (Bochsler, 2010; Lago y Montero, 2009; Escolar, 2011).

Mientras que con relación al diseño institucional, los debates se han enfocado en la influencia del tipo de Estado –unitario o federal–, de régimen –presidencial o parlamentario–, el grado de descentralización política y fiscal y el impacto que tienen las normas que rigen la competencia electoral sobre los niveles de nacionalización del sistema (Leiras, 2010). Así, se ha expuesto que los votantes otorgan mayor importancia al nivel de gobierno donde se toman las decisiones que más les interesan, por lo que cuando un estado es altamente centralizado, los electores tienden a concentrar su atención en las políticas nacionales, desincentivando el interés de los partidos en organizarse en los órdenes local y regional y contribuyendo a la formación de un sistema de partidos nacional (Bochsler, 2010; Lago Peñas y Lago Peña, 2010; Simón, 2013).

En el caso de la centralización fiscal, se ha dicho que los políticos se ven compelidos a buscar las oficinas de orden nacional, ya que allí se concentran la mayor cantidad de recursos disponibles, mientras que en el escenario de descentralización, buscarán ganar puestos regionales debido a que la distribución de los recursos se realiza entre los diferentes niveles territoriales (Lago Peñas y Lago Peña, 2010). No obstante, la relación entre la nacionalización y los niveles de centralización no siempre es concluyente, dadas las divergencias en los resultados que hay entre quienes la han estudiado (Leiras, 2010; Simon, 2013; Schakel, 2013).

En vista de ello se ha considerado que un cambio en las instituciones electorales y políticas puede generar transformaciones en la manera en que los partidos coordinan y organizan sus estrategias de competencia (Escolar, 2011), por lo que las alteraciones a las leyes y regulaciones de la contienda electoral conducirían a reformas dentro del sistema de partidos (Cox, 1999). A manera de ejemplo, hay que mencionar que una variación a la fórmula electoral, puede llevar a una modificación en las facciones, en las coaliciones, en la designación de candidatos y demás (Nohlen, 1994). Con ello,

Cox (2004) sostiene que cuando las elecciones se desarrollan de manera simultánea, el partido busca mostrar coherencia ante el electorado, por lo que las principales estrategias serán centralistas; al igual que encuentran Deschouwer (2006) y Swenden y Maddens (2009) cuando argumentan que la separación de las elecciones regionales tiende a favorecer la autonomía regional del partido. Sin embargo estos no son los únicos factores institucionales que afectan la nacionalización del sistema, al menos en caso colombiano.

2. Los cambios en el sistema colombiano de partidos: la nacionalización entre la Constitución de 1991 y la Reforma del 2003

La Constitución de 1991 como mecanismo de ampliación democrática trató de consolidar un sistema más flexible que permitiera la emergencia de movimientos y partidos políticos desde diferentes sectores de la sociedad (Batlle y Puyana, 2013; Hoyos, 2005). Sin embargo, se debe tener presente que los incentivos normativos introducidos por ésta³ produjeron una serie de consecuencias que no fueron previstas en su diseño, como la institucionalización de la fragmentación de los partidos, en especial de los tradicionales, que condujo a una caótica competencia electoral entre facciones (Pizarro y Pachano, 2002; Batlle y Puyana, 2011; Gutiérrez, 2007).

Por ello, la Reforma de 2003 alentó a los movimientos y facciones existentes a reagruparse, como medida para frenar la hiperfragmentación que sufrió el sistema hasta 2002 (Batlle y Puyana, 2013). Para lo anterior, la reforma impuso que los partidos y movimientos que no superen el umbral del 2% de los votos válidos en Senado saldrían de competencia, lo que sumado a la implementación de listas únicas para las elecciones legislativas, el veto a la doble militancia, el régimen de bancadas y el cambio en la cifra repartidora, se convertía en un marco más estricto para la participación en política y para la creación de nuevos movimientos (Hoyos, 2007).

Adicional a lo anterior, se justificó el cambio de la fórmula *Hare* a la fórmula *d'Hondt* aludiendo a las distorsiones que la primera generaba en el reparto de curules, ya que muchas de ellas eran asignadas a través de los

residuos y solamente unas cuantas listas lograban una cantidad de votos significativos como para poder superar el cociente de la cuota Hare. Entretanto, en favor de la fórmula *d'Hondt* se arguyó que tendía a beneficiar a los partidos fuertes y podría conducir a la agregación de movimientos con el fin de instituirse en fuerzas electorales con mayores posibilidades de éxito (Botero, 2006) y retrocediendo el fenómeno de la desagregación y dispersión electoral entre los partidos.

Así, algunos autores han encontrado que en este cambio normativo en especial el umbral y la reducción del número de listas, condujeron a una paulatina disminución en el número de etiquetas, pero un aumento del número de partidos que realmente cuentan en la competencia; ayudando, además, a la reducción de la fragmentación interna de los tradicionales (Batlle y Puyana, 2011; Hoyos, 2007; Puyana, 2012; Pérez, 2011).

Por obvias razones esto condujo a la transformación interna de los partidos y a la forma en que territorialmente se organizan para la competencia. Así, Batlle y Puyana (2011) muestran que la reforma logró ordenar la manera en que los partidos podrían permear en los territorios, haciendo mucho más homogénea la competencia en cada uno de ellos, es decir, logró nacionalizar (horizontalmente) el sistema con la presencia de partidos unificados después de 2003 en el nivel nacional.

Sin embargo, cabe decir que el sistema aún se encuentra en un proceso de reacomodamiento en torno a la última reforma y sus efectos parecen variar entre los diferentes niveles de competencia. A ello se refieren Bedoya y Arenas (2015), quienes, sin dejar de reconocer la preponderancia del acto legislativo en el ordenamiento del sistema de partidos de nivel nacional en la última década, arguyen que las estrategias empleadas por los partidos políticos para figurar en todos los niveles de elección distorsionan dichos efectos en el nivel municipal. De esta manera, antes de 2003 la asignación “indiscriminada” de avales permitida por las reglas de juego, ayudó a los partidos políticos a llegar a la mayoría de municipios y departamentos con múltiples competidores, logrando estructurar con estos apoyos las elecciones nacionales. El resultado final fue una nacionalización (vertical) del sistema de

3 La carta constitucional incorporó modificaciones que les facilitaban a los partidos la posibilidad de consolidarse como una opción dentro de la competencia. Así, los movimientos y partidos que incurrieron en la política requerían únicamente 50.000 mil firmas o votos de ciudadanos para figurar como partidos legalmente constituidos, los cuales el Consejo Nacional Electoral les concedería la personería jurídica; adicionalmente, los candidatos sólo necesitaban para su postulación el aval de un partido o movimiento. Por otra parte, la laxitud normativa también se evidenció en la doble militancia, lo cual significó que un político podía pertenecer a dos movimientos al mismo tiempo (Gutiérrez, 2007; Batlle y Puyana, 2011).



partidos. Por el contrario, posterior a la reforma, la depuración del sistema y la obligada reestructuración consecuente de las estructuras partidistas, conllevó a que muchos individuos para lograr permanecer en competencia implementaran diferentes estrategias (negociar, migrar de partido o crear el propio) que al final terminaron por desnacionalizar el sistema de partidos.

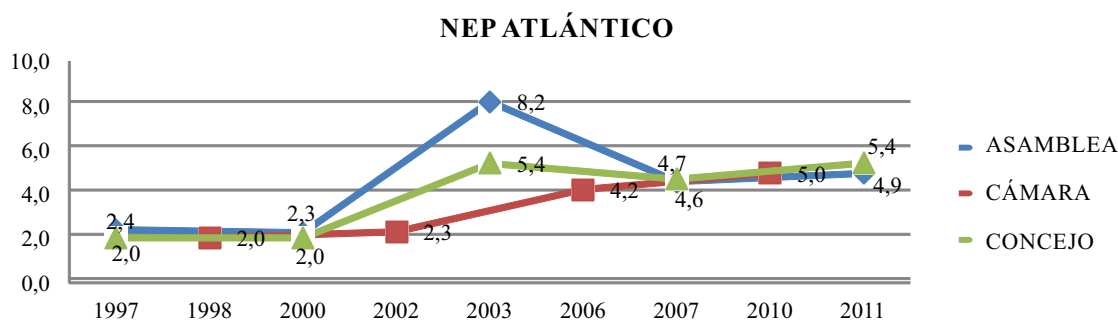
3. Las dinámicas de la competencia y la nacionalización vertical en sistemas subnacionales de partidos: Antioquia, Atlántico, Valle y Santander.

Con el fin de analizar las lógicas de competencia electoral y comprender los cambios que se han producido en los niveles de la nacionalización vertical a raíz de la Reforma de 2003, se recurrió a diferentes herramientas que permitieron observar los patrones electorales en los departamentos de Antioquia, Atlántico, Valle y Santander. En primer lugar, se usó el Número Efectivo de Partidos (NEP) para describir qué tan (di) símil es la competencia entre niveles de elección en cada sistema subnacional por cada periodo estudiado. Posteriormente, se construyó un esquema que arrojó información sobre las

modalidades de integración vertical de los partidos, clasificándolos de acuerdo a su presencia en las distintas circunscripciones y los votos que obtienen en ellas a través del tiempo. Y finalmente, se realizaron cálculos siguiendo la Medida de Congruencia de Gibson y Suárez-Cao (2010) para medir los niveles de nacionalización vertical en cada sistema subnacional.

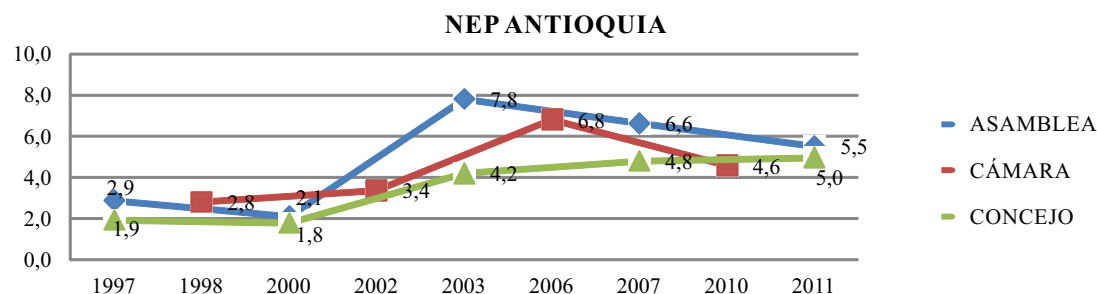
En primer lugar, las diferencias en el NEP (Gráfico 1 a 4) señalan que cada sistema subnacional es único, al igual que los efectos que tienen los cambios en las reformas políticas y electorales sobre ellos. Comparando los tres niveles de elección en cada departamento, Atlántico (Gráfico 1) es el que presenta menores diferencias en las dinámicas de competencia entre niveles antes de la reforma de 2003 (más nacionalizado), mientras que en los otros (gráficos 3 a 4) hay mayor ilación solo entre las elecciones locales y regionales (con poco más de dos partidos -los tradicionales-) y se presenta más volatilidad en las de Cámara con un aumento constante del NEP (que en algunos casos es superior a tres). Esta dinámica es fruto de la incursión de nuevos movimientos políticos, que logran posicionarse en algunos departamentos y niveles electorales como alternativa a los tradicionales (Gutiérrez, 2007).

Gráfica 1. Número Efectivo de Partidos en Atlántico, 1997 - 2011



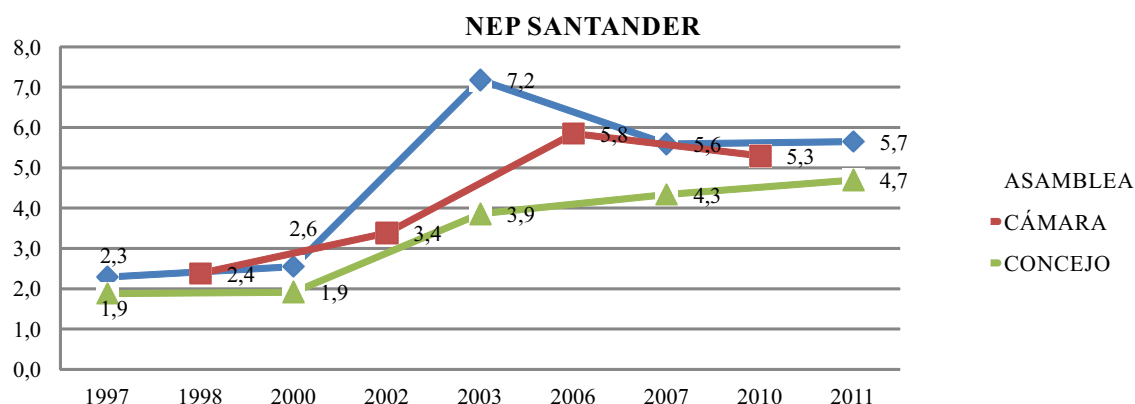
Fuente. Elaboración propia a partir de la base de datos de la Registraduría General de la Nación

Gráfica 2. Número Efectivo de Partidos en Antioquia, 1997 - 2011



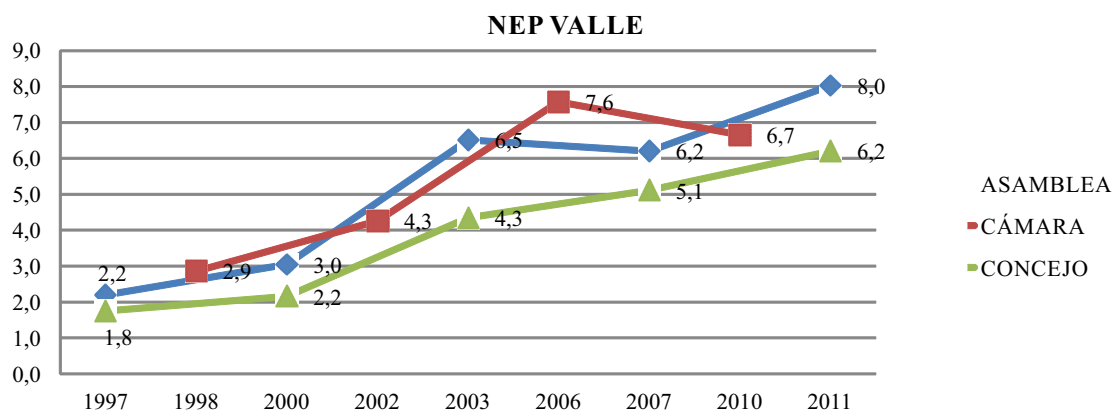
Fuente. Elaboración propia a partir de la base de datos de la Registraduría General de la Nación

Gráfica 3. Número Efectivo de Partidos en Santander, 1997 – 2011



Fuente. Elaboración propia a partir de la base de datos de la Registraduría General de la Nación

Gráfica 4. Número Efectivo de Partidos en Valle, 1997 – 2011



Fuente. Elaboración propia a partir de la base de datos de la Registraduría General de la Nación

De otro lado, la instauración de la lista única y la prohibición de la doble militancia en el 2003, se constituyeron en incentivos para que algunos candidatos –con suficiente capital electoral– optaran por crear su propio partido, permitiéndoles seguir en competencia y con posibilidades de obtener una curul sin ser subsidiarios de las etiquetas tradicionales. Lo anterior puede leerse en el crecimiento exagerado del NEP durante este año en todos los departamentos, evidenciando con sus diferencias entre niveles de elección una desconexión entre todos ellos, es decir, el sistema está menos nacionalizado en comparación con la década anterior (gráfico 1 a 4).

En los años posteriores, fruto del reacomodo de los partidos, los resultados por departamento exhiben diferencias entre las distintas elecciones. Nuevamente, Atlántico tiende a una mayor ilación entre todos los niveles (es el más nacionalizado) pero con un aumento constante en la fragmentación (más movimientos

en competencia). En Antioquia y Santander el NEP de Asamblea y Cámara parecen estar más ligados entre sí, y en esta ocasión las elecciones de concejo toman un rumbo propio con un aumento en la fragmentación. En Valle, por el contrario, el Concejo y Asamblea muestran una mayor conexión en la tendencia de la fragmentación (NEP), mientras que Cámara disminuye año tras año (gráficos 1 a 4).

En conjunto, estos resultados proporcionan pistas sobre la manera en que los partidos tratan de coordinar sus esfuerzos en el nuevo contexto institucional. Por ejemplo, la literatura ha rastreado que las elecciones a Cámara siguen las mismas lógicas que las de Senado, pues en todos los departamentos las primeras sufren la misma depuración de partidos que las elecciones de circunscripción nacional una vez instaurada la reforma. En este caso, se encuentra que en Atlántico, Antioquia y Santander este efecto se derrama hasta las elecciones de Asamblea, pero pierde fuerza en lo



local, en donde hay una mayor fragmentación. Mientras que en el caso de Valle, esta situación se desvanece rápidamente, pues la fragmentación aumenta tanto en Asamblea como en Concejo.

Lo anterior enseña cómo la reforma crea una disociación de lo local con lo nacional, abriendo mayor espacio a la competencia en el primer nivel. De esto se infiere que, como señalan Bedoya y Arenas (2015), si bien la reforma ayudó a que a nivel nacional se descongelara el sistema de partidos y controlara en el tiempo la fragmentación, en el nivel local evidencia que la fragmentación de la política es mucho mayor de lo que se pensaba, pues quienes antes competían ordenadamente en las listas de las facciones de los tradicionales, ahora buscan nuevos partidos o crean movimientos (significativos de ciudadanos) para seguir en el ruedo político.

3.1. Estrategias de coordinación vertical en Antioquia, Atlántico, Santander y Valle 1997-2011

Los hallazgos encontrados a través del análisis del NEP son insuficientes para recrear un panorama detallado sobre los procesos de (des)nacionalización del sistema de partidos. Es por ello, que siguiendo la propuesta teórica de Detterneck y Hepburn (2010) para la coordinación en sistemas de partidos multiniveles, se establecieron tres categorías: la coordinación vertical (o estrategia tradicional) que corresponde a aquellos partidos que registran presencia en Asamblea, Cámara y Concejo de manera simultánea; la coordinación vertical media (estrategia modernista) que comprende a los partidos que participan en dos niveles de elección; y la no coordinación vertical (estrategia autonomista) que incluye a los partidos que participan únicamente en un tipo de elección.

3.1.1. Resultados y coordinación vertical antes de la Reforma de 2003

En Tabla 1 se observa que en todos los departamentos el porcentaje de partidos con una coordinación vertical alta es menor que el

porcentaje de partidos en las demás estrategias (ver fila 1998-2000). A pesar de ello, estos lograron capturar un número significativamente mayor de votos que sus competidores, con una concentración superior al 80% en todos los niveles. Este es el caso de los tradicionales, que fragmentados a través de múltiples listas permearon en todos los territorios (Battle y Puyana, 2011; Bedoya y Arenas, 2015) y de algunas terceras fuerzas que lograban estructurarse en el nivel nacional⁵.

Por su parte, los partidos con una coordinación vertical media también son pocos y se identifican entre ellos movimientos con diversas pretensiones electorales. Por un lado, están aquellos con aspiraciones nacionales que usan nichos políticos locales para su cometido, presentando listas a concejos y Cámara⁶; y por otro, movimientos que coordinan sus esfuerzos solo regionalmente presentando listas a Asamblea y concejos⁷. De todo lo anterior, vale la pena resaltar que esta estrategia no dio muchos resultados en términos electorales en ningún departamento en comparación con los votos obtenidos por los tradicionales y, además, que ningún partido presentó listas sólo en la circunscripción departamental (Cámara y Asamblea).

Finalmente, están los partidos desintegrados verticalmente. Estos son aquellos movimientos que pueden denominarse como independientes y que fueron creados en la apertura política de 1991. Entre ellos, se identifican tres tipos: primero, los nacidos en el centro del país que intentaron explorar nuevos territorios a través de las elecciones a Cámara⁸; segundo, los que desde lo local trataron de llegar a las instancias nacionales⁹; y por último, los partidos con intereses específicos en los municipios que presentaron listas solo a concejos¹⁰. Dos anotaciones pueden salir de este tipo de partidos: primero, que no tuvieron un significativo éxito electoral en términos generales, salvo en algunas municipalidades donde eran la mayoría¹¹; y segundo, que ninguno optó por competir solo en la Asamblea.

Con la evidencia anterior, se puede inferir que los municipios fueron de gran importancia

4 Los datos del NEP para las elecciones del Senado disminuyen después de la aplicación de la reforma, comenzando en 2002 con 7,24; en 2006 con 7,78 y en 2011 con 6,54 partidos (Pérez, 2011). Mientras que el promedio del NEP para las elecciones de cámara en estos cuatro casos aumenta considerablemente después de la reforma pasando de 3,35 en 2002 a 6,1 partidos en 2006 y luego baja a 5,4 partidos en 2011.

5 Como el movimiento C4, Laicos por Colombia, Autoridades Indígenas de Colombia y Alianza Democrática M-19.

6 Entre los más representativos están: Laicos por Colombia en Valle, Atlántico y Santander; El MOIR en Antioquia y Atlántico y el Movimiento Unión Cristiana en Antioquia y Santander.

7 Los más representativos son Movimiento Popular Unido en Valle; Convergencia Ciudadana y Movimiento Político, Comunal y Comunitario en Valle, Atlántico, Santander y Antioquia.

8 Por ejemplo, Fuerza Colombia y Movimiento Unitario Metapolítico.

9 Movimiento Alianza Social Indígena, Movimiento Político Actitud Renovadora, Opción y Solidaridad, Ciudadanos en formación, entre muchos otros.

10 Plan de vivienda Barrio, Huella ciudadana, Guatapé Unido, Movimiento Cívico Deportivo, Movimiento Cívico Independiente del Retiro, Movimiento de Discapacitados de Antioquia, Movimiento de Participación Comunitaria, Crear Ciudad, Gremio Obrero, entre muchos otros más.

11 Aquí pueden mencionarse los partidos que resultaron de la izquierda que pudieron consolidarse en municipios específicos (Bedoya y Botero, 2014).

para la coordinación electoral. Primero, porque el número de listas en este nivel superó ampliamente las que se presentaron a Cámara (dos a uno) y Asamblea (tres a uno) permitiendo aglomerar las bases de los partidos; segundo, porque aquellos partidos con una integración vertical media dieron preferencia a este nivel, aun

cuando en términos logísticos pudieron coordinar Cámara y Asamblea más fácilmente ya que comparten la misma circunscripción y, por último, porque aquellos partidos con integración vertical alta, presentaron mayor número de listas en cada municipio que en otros niveles, igualmente, como forma de ordenar las masas.

Tabla 1. Coordinación vertical en Antioquia, Atlántico, Santander y Valle antes de la Reforma de 2003

CATEGORÍA	AÑO	ANTIOQUIA			ATLÁNTICO			SANTANDER			VALLE		
		% DE PARTIDOS	% DE VOTOS		% DE PARTIDOS	% DE VOTOS		% DE PARTIDOS	% DE VOTOS		% DE PARTIDOS	% DE VOTOS	
COORDINACIÓN VERTICAL ALTA	1997	NA	ASAMBLEA	NA	NA	ASAMBLEA	NA	NA	ASAMBLEA	NA	NA	ASAMBLEA	NA
			CAMARA	NA		CAMARA	NA		CAMARA	NA		CAMARA	NA
			CONCEJO	NA		CONCEJO	NA		CONCEJO	NA		CONCEJO	NA
	1998 -2000	14%	ASAMBLEA	98%	13%	ASAMBLEA	96%	6%	ASAMBLEA	82%	11%	ASAMBLEA	82%
			CAMARA	85%		CAMARA	90%		CAMARA	66%		CAMARA	80%
			CONCEJO	94%		CONCEJO	90%		CONCEJO	77%		CONCEJO	80%
COORDINACIÓN VERTICAL MEDIA	1997	59%	ASAMBLEA	100%	58%	ASAMBLEA	100%	40%	ASAMBLEA	100%	68%	ASAMBLEA	100%
			CAMARA	NA		CAMARA	NA		CAMARA	NA		CAMARA	NA
			CONCEJO	94%		CONCEJO	97%		CONCEJO	94%		CONCEJO	97%
	1998 -2000	19%	ASAMBLEA	2%	35%	ASAMBLEA	4%	32%	ASAMBLEA	18%	32%	ASAMBLEA	18%
			CAMARA	2%		CAMARA	10%		CAMARA	2%		CAMARA	0%
			CONCEJO	4%		CONCEJO	7%		CONCEJO	16%		CONCEJO	16%
DESCOORDINACIÓN VERTICAL	1997	41%	ASAMBLEA	0%	42%	ASAMBLEA	0%	60%	ASAMBLEA	0%	32%	ASAMBLEA	0%
			CAMARA	NA		CAMARA	NA		CAMARA	NA		CAMARA	NA
			CONCEJO	6%		CONCEJO	3%		CONCEJO	6%		CONCEJO	3%
	1998 -2000	67%	ASAMBLEA	0%	52%	ASAMBLEA	0%	62%	ASAMBLEA	0%	58%	ASAMBLEA	0%
			CAMARA	13%		CAMARA	0%		CAMARA	31%		CAMARA	20%
			CONCEJO	2%		CONCEJO	3%		CONCEJO	7%		CONCEJO	3%

Fuente. Elaboración propia a partir de la base de datos de la Registraduría General de la Nación.

Tabla 2. Coordinación vertical en Antioquia, Atlántico, Santander y Valle durante la aplicación de la Reforma de 2003

CATEGORÍA	AÑO	ANTIOQUIA			ATLÁNTICO			SANTANDER			VALLE		
		% DE PARTIDOS	% DE VOTOS		% DE PARTIDOS	% DE VOTOS		% DE PARTIDOS	% DE VOTOS		% DE PARTIDOS	% DE VOTOS	
COORDINACIÓN VERTICAL ALTA	2002-2003	11%	ASAMBLEA	46%	2%	ASAMBLEA	16%	9%	ASAMBLEA	66%	11%	ASAMBLEA	76%
			CAMARA	82%		CAMARA	59%		CAMARA	91%		CAMARA	81%
			CONCEJO	41%		CONCEJO	20%		CONCEJO	55%		CONCEJO	67%
COORDINACIÓN VERTICAL MEDIA	2002-2003	26%	ASAMBLEA	54%	25%	ASAMBLEA	82%	16%	ASAMBLEA	34%	17%	ASAMBLEA	24%
			CAMARA	14%		CAMARA	33%		CAMARA	4%		CAMARA	2%
			CONCEJO	52%		CONCEJO	62%		CONCEJO	28%		CONCEJO	16%
DESCOORDINACIÓN VERTICAL	2002-2003	63%	ASAMBLEA	0%	73%	ASAMBLEA	2%	76%	ASAMBLEA	0%	72%	ASAMBLEA	0%
			CAMARA	4%		CAMARA	8%		CAMARA	5%		CAMARA	17%
			CONCEJO	7%		CONCEJO	17%		CONCEJO	17%		CONCEJO	16%

Fuente. Elaboración propia a partir de la base de datos de la Registraduría General de la Nación

Tabla 3. Coordinación vertical en Antioquia, Atlántico, Santander y Valle después

CATEGORÍA	AÑO	ANTIOQUIA			ATLÁNTICO			SANTANDER			VALLE		
		% DE PARTIDOS	% DE VOTOS		% DE PARTIDOS	% DE VOTOS		% DE PARTIDOS	% DE VOTOS		% DE PARTIDOS	% DE VOTOS	
COORDINACIÓN VERTICAL ALTA	2006-2007	15%	ASAMBLEA	97%	12%	ASAMBLEA	78%	13%	ASAMBLEA	97%	19%	ASAMBLEA	100%
			CAMARA	95%		CAMARA	74%		CAMARA	91%		CAMARA	81%
			CONCEJO	86%		CONCEJO	74%		CONCEJO	79%		CONCEJO	87%
	2010-2011	9%	ASAMBLEA	95%	8%	ASAMBLEA	99%	9%	ASAMBLEA	100%	9%	ASAMBLEA	84%
			CAMARA	88%		CAMARA	94%		CAMARA	97%		CAMARA	93%
			CONCEJO	81%		CONCEJO	81%		CONCEJO	83%		CONCEJO	80%
COORDINACIÓN VERTICAL MEDIA	2006-2007	3%	ASAMBLEA	3%	12%	ASAMBLEA	22%	10%	ASAMBLEA	3%	6%	ASAMBLEA	0%
			CAMARA	0%		CAMARA	2%		CAMARA	2%		CAMARA	2%
			CONCEJO	7%		CONCEJO	26%		CONCEJO	12%		CONCEJO	5%
	2010-2011	2%	ASAMBLEA	5%	4%	ASAMBLEA	1%	1%	ASAMBLEA	0%	3%	ASAMBLEA	16%
			CAMARA	0%		CAMARA	1%		CAMARA	0%		CAMARA	0%
			CONCEJO	9%		CONCEJO	11%		CONCEJO	5%		CONCEJO	17%
DESCOORDINACIÓN VERTICAL	2006-2007	83%	ASAMBLEA	0%	76%	ASAMBLEA	0%	77%	ASAMBLEA	0%	75%	ASAMBLEA	0%
			CAMARA	5%		CAMARA	25%		CAMARA	7%		CAMARA	17%
			CONCEJO	8%		CONCEJO	1%		CONCEJO	9%		CONCEJO	7%
	2010-2011	89%	ASAMBLEA	0%	88%	ASAMBLEA	0%	89%	ASAMBLEA	0%	88%	ASAMBLEA	0%
			CAMARA	11%		CAMARA	5%		CAMARA	3%		CAMARA	7%
			CONCEJO	10%		CONCEJO	8%		CONCEJO	12%		CONCEJO	3%

Fuente. Elaboración propia a partir de la base de datos de la Registraduría General de la Nación.



3.1.2. Replanteando la coordinación electoral: la aplicación de la reforma (2002-2003)

Aunque el culmen de la fragmentación política en el país fue en las elecciones a Cámara de 2002 (en estas elecciones se presentaron 50 o más partidos y movimientos en todos los departamentos aquí estudiados), algo de esta logró llegar hasta las elecciones regionales de 2003 después de la aplicación de la reforma, siendo mucho más notable en los concejos municipales que en Asamblea (más de 40 etiquetas distintas entre todos los departamentos). Esto quiere decir, que los efectos del cambio normativo no fueron inmediatos en la eliminación de este fenómeno.

Sin embargo, la reforma sí tuvo efectos sobre la coordinación electoral de los partidos y obviamente sobre la manera en que se daba la competencia en cada uno de los niveles aquí estudiados. Aun con las diferencias entre departamentos en la composición porcentual de los partidos según el tipo de coordinación (ver tabla 2), el efecto general de la reforma es un aumento de la capacidad electoral de aquellos que priorizan las elecciones regionales y locales a costas de los de integración vertical alta.

De esta manera, los partidos tradicionales y las terceras fuerzas que habían logrado consolidarse en todos los niveles, cedieron terreno ante el nacimiento de movimientos creados por sus disidencias¹², que en la mayoría de los casos tenían un gran caudal electoral regional que les posibilitaba coordinar las elecciones a los Concejos y/o Asambleas y por tanto, proyectar en el tiempo dichos movimientos (transicionales) como alternativa los partidos Liberal y Conservador. También entraron en escena, pero en menor medida, movimientos de carácter municipal que no participaron en el orden establecido por los anteriores, pero que sin duda ayudaron a sus fundadores a permanecer en escena (de una sola elección)¹³.

De esta manera, si se confrontan las tablas uno y dos, se podrá observar cómo los partidos de coordinación vertical alta pierden votos en las elecciones de Asamblea y Concejo en comparación con el periodo anterior, mientras que los partidos de coordinación media comienzan a capturar una masa importante de votos en estas mismas elecciones y los partidos sin coordinación hacen lo mismo pero sólo en Concejo.

En suma, estos cambios en la coordinación electoral, evidencian la ruptura inmediata que causó la instauración de la lista única sobre la forma en que se ordenaban la multiplicidad de facciones de alcance regional y local bajo el mismo sello partidista (los efectos de otros cambios como la fórmula electoral y el umbral se visibilizarán en las elecciones posteriores), reiterando que las estrategias de cambio de camiseta y la creación de nuevos movimientos (transicionales o de una sola elección) fue la manera en que muchos actores evadieron la depuración inicial del sistema.

3.1.3. El acoplamiento de los partidos a la reforma (2006-2011): el rompimiento con lo local.

Después del golpe al tablero que dio la reforma a la coordinación de los partidos, el acoplamiento de los mismos a las nuevas condiciones no se produce de manera inmediata. Entre 2006 y 2007 muchos de los transicionales lograron penetrar en todos los territorios seleccionando listas en todos los niveles, aumentando con ello la cantidad de partidos con una coordinación vertical alta (ver tabla 3). Sin embargo, por efectos del umbral, este porcentaje se redujo considerablemente para las elecciones siguientes, ya sea porque algunos movimientos se fusionaron para hacer frente a esta medida (como Alas y Equipo Colombia y la fusión de diversos partidos progresistas con Verde Oxígeno o con el Polo Democrático Independiente que dieron origen el Partido Alianza Verde y El Polo Democrático Alternativo) o por la desaparición de muchos otros. Adicionalmente, los resultados muestran que esta depuración de partidos significó un aumento en la capacidad electoral de los partidos con integración vertical alta que vuelven a acaparar más del 80% de las votaciones en todos los niveles, pero en un escenario con menor fragmentación.

Como consecuencia de lo anterior y en comparación con el primer año de la reforma, el porcentaje de partidos de coordinación vertical media disminuyó considerablemente en estos mismos años, al igual que la cantidad de votos que obtuvieron estos partidos en los ámbitos regionales (Asamblea y Concejo). Este es un resultado importante, ya que muestra que la consolidación nacional de las facciones regionales dejó un espacio vacío que no ocupó ningún partido.

¹² Entre los más importantes se cuentan los movimientos Colombia Viva, Apertura Liberal, Movimiento Nacional Progresista, Equipo Colombia, Si Colombia, Colombia Democrática y Nuevo Partido.

¹³ Se pueden mencionar a modo de ejemplo, en Valle el Movimiento Conservatismo Independiente y Participación Ciudadana; en Santander el Movimiento Ciudadano y el Movimiento Cívico por el Socorro; en Atlántico el MIBAC, y en Antioquia el Movimiento Alianza por el Progreso Comunitario del Carmen de Viboral, Movimiento Político Solidaridad y Vía Alterna.

Sin embargo, todo lo contrario sucede con los partidos sin coordinación vertical. El aumento del porcentaje en esta categoría, es el proceso de acomodamiento de todos los actores políticos en los ámbitos municipales, los cuales parecen multiplicarse. Con relación a ello, puede mencionarse que la eliminación de las múltiples listas por partido y la depuración que hizo la aplicación del umbral, dejó muchos actores por fuera de la institucionalización que se da en el ámbito nacional, cuya única alternativa para seguir en el ruedo político fue la creación de movimientos locales para una sola competencia, fenómeno que a pesar de no tener muchos réditos electorales les ayuda a acceder a curules en los concejos que se multiplican en el tiempo. En suma, lo que hizo la reforma de 2003 fue aumentar la fragmentación a nivel local (o evidenciarla), alejando este nivel del regional y el nacional.

3.2. Calculando la nacionalización vertical en Antioquia, Atlántico, Santander y Valle 1998-2011

Haciendo uso de la Medida de Congruencia de Gibson y Suárez-Cao (2010) se calcularon los niveles de nacionalización vertical en cada uno de los sistemas subnacionales analizados¹⁴. De esta forma, se agruparon en pares los tipos de elección con el fin de apreciar los efectos de la norma para los diferentes niveles (Asamblea-Cámara, Concejo-Cámara y Concejo-Asamblea).

Los resultados de estos cálculos se muestran en las Gráficas 5, 6 y 7. Allí se

evidencia que antes de la reforma hay una mayor nacionalización vertical en cada departamento con respecto a los periodos siguientes (esto indica un menor valor del indicador). Esto es consecuente con la modalidad de coordinación de este periodo por parte de los partidos con mayor votación: partidos políticos de alcance nacional con múltiples centros de poder regionales y locales que podían coordinarse a favor de la estructura partidista haciendo uso de las normas electorales sin perder la membresía del partido; algo característico y predominante entre los tradicionales de entonces.

Por su parte, la puesta en marcha de la reforma se convierte en el punto de inflexión del comportamiento partidista, ya que con ella la nacionalización se reduce considerablemente, aunque con notables diferencias entre departamentos. En los años siguientes, las elecciones de Asamblea-Cámara recuperaron sus niveles de congruencia con más facilidad que las de Concejo-Cámara y Concejo-Asamblea. Por una parte, esto da cuenta de una mayor congruencia entre los niveles más altos de elección, probablemente por el nacimiento de nuevos movimientos de gran capacidad electoral (transicionales) y porque estas elecciones comparten la misma circunscripción. Por otra parte, esto también expone una mayor autonomía política y electoral de los actores locales que compiten por las curules de los Concejos Municipales (Bedoya y Arenas, 2015).

Gráfica 4. Medida de Congruencia en las elecciones Asamblea y Cámara de Representantes. Antioquia, Atlántico, Santander y Valle, 1997 - 2011



Fuente. Elaboración propia a partir de la base de datos de la Registraduría Nacional del Estado Civil

14 Para calcular la congruencia se retomó la variación al índice de Gibson y Suárez-Cao (2010) propuesta por Bedoya y Arenas (2015). De esta forma, para medir los niveles de congruencia entre Concejo y Asamblea se utilizó la siguiente fórmula: $MSD = \left[\frac{1}{N} * \sum_{i=1}^N (NEP_i - NEP_{Asa})^2 \right] + \left[\frac{1}{N-1} * \sum_{i=1}^N (NEP_i - \bar{NEP})^2 \right]$, donde NEP_i es el NEP en el municipio i para las elecciones a concejo, \bar{NEP} el NEP promedio del departamento para las mismas elecciones y NEP_{Asa} el número efectivo de partidos en los resultados departamentales para Asamblea. En cuanto a la congruencia entre Concejo y Cámara se calculó: $MSD = \left[\frac{1}{N} * \sum_{i=1}^N (NEP_i - NEP_{cam})^2 \right] + \left[\frac{1}{N-1} * \sum_{i=1}^N (NEP_i - \bar{NEP})^2 \right]$, donde NEP_{cam} es el NEP para los resultados departamentales de Cámara de Representantes. Para la congruencia entre Asamblea y Cámara se comparó el NEP_{cam} y el NEP_{Asa} así: $MSD = \left[\frac{1}{2} * \sum_{i=1}^N (NEP_{Asa} - NEP_{cam})^2 \right]$, por tener el mismo tamaño de distrito. Los resultados de ese indicador se leen comparativamente entre casos y en el tiempo, entre más cercano a cero más nacionalización vertical y entre mayor sea su valor, menor es esta.



Gráfica 5. Medida de Congruencia en las elecciones Concejo y Cámara de Representantes. Antioquia, Atlántico, Santander y Valle, 1997 – 2011



Fuente. Elaboración propia a partir de la base de datos de la Registraduría Nacional del Estado Civil

Gráfica 6. Medida de Congruencia en las elecciones Concejo y Asamblea. Antioquia, Atlántico, Santander y Valle, 1997 - 2011



Fuente. Elaboración propia a partir de la base de datos de la Registraduría Nacional del Estado Civil.

Sin embargo, entre sistemas subnacionales este fenómeno no es homogéneo. Si bien, en todos los departamentos la congruencia entre Asamblea y Cámara es casi perfecta (Gráfico 4), en el nivel local no se hallan similitudes tan evidentes. En Atlántico, el alejamiento de Concejo con Asamblea y Cámara es apenas perceptible en comparación con los demás casos (Gráficos 5 y 6), aunque tiende a crecer entre elecciones. Por su parte, en Antioquia y Santander se presenta una tendencia contraria: con el paso del tiempo la congruencia entre Asamblea y Concejo aumenta. Mientras que en Valle, las tendencias no son claras en ninguno de los tipos de congruencia estudiados.

Lo anterior muestra que aun cuando hay evidencia que las normas tienen un efecto común sobre la coordinación partidista (aumento de la fragmentación y el alejamiento de las dinámicas locales), no es un factor tan preciso para predecir la magnitud de dichos cambios en cada uno de los casos y niveles, señalando que es necesario tener en cuenta para su estudio otras

variables como el grado y tipo de fragmentación política, el tamaño de la circunscripción, número de municipios en el departamento y las reacciones de los actores frente a los cambios normativos para el planteamiento de sus estrategias, con el fin de llevar estos análisis al ámbito subnacional con mayor precisión.

Conclusiones

El presente artículo se ha cuestionado por las transformaciones que pueden sufrir los sistemas de partidos con la introducción de un cambio en las regulaciones políticas y electorales de una nación. En este sentido, surgió una preocupación por el comportamiento partidista frente a determinados estímulos institucionales, específicamente por las respuestas de los actores políticos y el desarrollo de diversas estrategias de supervivencia en un nuevo contexto normativo.

Con esto en mente, se realizó un acercamiento a las diferentes modalidades de

coordinación utilizadas por los partidos y se observaron las variaciones en el Número Efectivo de Partidos y los niveles de nacionalización vertical a partir de la congruencia entre las elecciones de Cámara, Asamblea y Concejo desde 1997 al 2011. Para esto, se adoptó un enfoque multinivel que llevó a considerar a los departamentos de Antioquia, Atlántico, Santander y Valle como sistemas subnacionales que pueden presentar características diferenciadas del ámbito nacional.

A través de dicho acercamiento, se observó que los comportamientos partidistas mutaron a lo largo del tiempo debido a las predicciones que realizaron los partidos (o sujetos de partidos) en torno a sus acciones y las de otros movimientos, por lo que el sostenimiento o cambio de una estrategia dependió de los frutos electorales que la misma proporcionó. En este sentido, se advirtió que el contexto institucional producto de la Constitución de 1991 otorgó mayores alicientes para el fomento de la coordinación entre niveles de elección. De esta forma, los bajos umbrales para la creación de partidos, la posibilidad de que un movimiento tuviera múltiples listas y la favorabilidad que ofrecía la cuota Hare llevaron a que los partidos establecieran sinergias con diferentes niveles de elección para maximizar las curules que se podrían obtener (Bedoya y Arenas, 2015), conduciendo a una congruencia partidista y a una coordinación vertical alta de los partidos tradicionales, que de acuerdo con los resultados del NEP, eran aquellos que efectivamente contaban dentro de la competencia.

No obstante, las restricciones dentro de la Reforma de 2003 produjeron un cambio en el comportamiento partidista que afectó negativamente la congruencia entre elecciones. La instauración de medidas restrictivas como el umbral electoral, la lista única por partido, la prohibición de la doble militancia y la llegada de la fórmula *d'Hondt*, llevaron a la creación de partidos cuyo fin era permitirles a los políticos seguir en el juego electoral bajo otros mimbres. Con este panorama de por medio, se generó una mayor congruencia entre las elecciones de Cámara-Asamblea, a las cuales sólo podían acceder movimientos fuertes dado el tamaño de la circunscripción. Adicionalmente, los resultados de Concejo-Cámara y Concejo-Asamblea, mostraron una baja congruencia, aspecto que reveló que el ámbito municipal cobró autonomía en relación a los otros niveles de elección y se reposicionó como escenario de

competencia electoral para los candidatos cuyo caudal electoral se centraba solo en este nivel pero con capacidad de establecer sus propias dinámicas partidistas (Bedoya y Arenas, 2015). Esto último se acerca a la estrategia autonomista de integración vertical propuesta por Detterneck y Hepburn (2012).

En igual medida, se observó que a pesar de la baja congruencia en Concejo-Cámara y Concejo-Asamblea después del cambio normativo, hubo matices entre los diferentes sistemas subnacionales. En ambos esquemas, de 2006 a 2011, Atlántico fue el departamento que ostentó más congruencia, aunque sus niveles siguieron siendo bajos al compararlos con los obtenidos antes de 2003, lo cual coincide con la ilación en los resultados del NEP por tipos de elección; mientras Valle fue el departamento con menor congruencia. Lo anterior prueba que pese a existir una tendencia en los resultados, la reforma afectó de manera diferenciada a cada territorio estudiado, debido en parte, a las particularidades que en términos político-estratégicos y socioculturales se presentan en ellos, por lo que para comprenderlas en profundidad en cada caso, resulta necesario abarcar aspectos como el tamaño de la circunscripción, la cantidad de facciones de un partido, la organización interna, el número de municipios de cada departamento, el tamaño del censo electoral, entre muchos otros factores.

Después de la Reforma de 2003, se hizo notorio que los departamentos se convirtieron en el enlace que conecta los ámbitos regional y nacional a la hora de coordinar esfuerzos partidistas. Por su parte, lo local se separa de los otros niveles de elección y cobra vida propia, aspecto que se evidencia tanto en el incremento en el porcentaje de partidos dentro de la estrategia de desnacionalización vertical como en los resultados de la medida de congruencia.

Bibliografía

- Battle, M. y Puyana, J. (2011) El nivel de nacionalización del sistema de partidos colombiano: una mirada a partir de las elecciones legislativas de 2010. *Colombia Internacional* (74), pp. 27-57.
- Battle, M. y Puyana, J. (2013) Reformas políticas y partidos en Colombia: cuando el cambio es la regla. *Politai: Revista de Ciencia Política*, 4 (7), pp. 73-88.
- Bedoya, J. F. y Arenas, J.C. (2015). Incidencia de los cambios en las reglas de la competencia electoral sobre nacionalización del sistema



- de partidos: las estrategias de los actores políticos en Antioquia, 1997-2011. *Colombia Internacional* N°. 85, p. 81-110
- Bochsler, D. (2010). The nationalisation of post-communist party systems. *Europe- Asia Studies*, 62 (5), pp. 807-827.
- Botero, F. (2006). Reforma política, personalismo y sistema de partidos. ¿Partidos fuertes o coaliciones electorales? En Gary Hoskin, G. & García, M, (Ed). *La Reforma Política de 2003: ¿La salvación de los partidos políticos colombianos?* Bogotá: Ed. Uniandes.
- Cantú, F. y Desposato, S. (2012). The New Federalism of Mexico's Party System. *Journal of Politics in Latin America*, 4 (2), p. 3-38.
- Cox, G. (1999). Electoral Rules and Electoral Coordination. *Annual Review of Political Science*, 2, pp. 145-161.
- Detterbeck y Hepburn (2010). "Party Politics in Multi-Level Systems: Party Responses to New Challenges in European Democracies." En Erk, Jan y Swenden, Wilfried (Ed). *New Directions in Federalism Studies*.
- Došek, T. (2013). Nationalization of Parties and Party System in Latin America: Concept, Measurement and Recent Development in the Region. *Working Paper*. Hradec Králové: Universidad de Hradec Králové.
- Došek, T. y Freidenberg, F. (2013) La congruencia de los partidos y los sistemas de partidos multinivel en América Latina: conceptualización y evaluación de algunas herramientas de medición. *Politai: Revista de Ciencia Política*, 4 (7), p. 161-178.
- Escolar, M. (2011). Nacionalización, comunidad cívica y coordinación electoral. Problemas para la integración del sistema político en estados democráticos multinivel. *Revista de la SAAP*, 5 (2), pp. 263-304.
- Gibson, E. y Suarez Cao, J. (2010). "Federalized Party Systems and Subnational Party Competition. Theory and Practice Application in Argentina". *Comparative Politics*, 43 (1), pp. 21-39
- Gutiérrez Sanín, F. (2007). *¿Lo que el viento se llevó? Los partidos políticos y la democracia en Colombia. 1958-2002*. Bogotá: Norma.
- Hoyos, D. (2005). Evolución del Sistema de Partidos en Colombia 1972-2000. Una mirada a nivel local y regional. *Revista Análisis Político*, (55), agosto/diciembre de 2005
- Hoyos, D. (Ed) (2007). *Entre la persistencia y el cambio. Reconfiguración del escenario partidista y electoral en Colombia*. Bogotá: cepi, Universidad del Rosario
- Jones, M. P. & Mainwaring, S. (2003). The Nationalization of Parties and Party Systems: An Empirical Measure and an Application to the Americas. *Party Politics*, 9 (2).
- Lago Peñas, I. y Lago Peñas, S. (2010). Decentralization and Nationalization of Party Systems. *Environment and Planning C: Government & Policy* (29), pp. 244-263
- Lago Peñas, I. y Montero, J. R. (2009). Coordination between electoral arenas in multi-level countries. *European Journal of Political Research* (48), pp. 176-203.
- Leiras, M. (2010) Los procesos de descentralización y la nacionalización de los sistemas de partidos en América Latina. *Revista Política y gobierno*, 17 (2), pp. 205-241.
- Nohlen, D. (1994). *Sistemas Electorales y Partidos Políticos*. México: Fondo de Cultura Económica
- Pérez, N. (2011). El sistema de partidos colombiano hoy. Partidos y representación en el Congreso después de la reforma de 2003. *Opera*, (11), pp. 71-82
- Pizarro, E. y Pachano, S. (2002) Atomización y Regionalización Partidista: Colombia y Ecuador. Ponencia presentada en la conferencia *The Crisis of Democratic Representation in the Andes*. Helen Kellogg Institute for International Studies, University of Notre Dame.
- Puyana, J. (2012). La reforma política en Colombia: ¿partidos más responsables? En Wills L. y Batlle, M. (Ed) *Política y territorio. Análisis de las elecciones subnacionales en Colombia*. Comp. Bogotá: PNUD, pp. 17-62.
- Schakel, A. (2013). Nationalisation of Multilevel Party Systems: A Conceptual and Empirical Analysis. *European Journal of Political Research* (52), pp. 212-236
- Simón, P. (2013). The combined impact of decentralization and personalism on the nationalisation of Party Systems. *Political Studies*, 61 (S1), pp. 24-44