



Latin American Journal of Aquatic Research

E-ISSN: 0718-560X

lajar@ucv.cl

Pontificia Universidad Católica de Valparaíso
Chile

Ruiz, Luis; Rada, Martín

Octocorales de las aguas profundas del oriente de Venezuela

Latin American Journal of Aquatic Research, vol. 34, núm. 2, 2006, pp. 71-79

Pontificia Universidad Católica de Valparaíso

Valparaíso, Chile

Disponible en: <http://www.redalyc.org/articulo.oa?id=175020522008>

- Cómo citar el artículo
- Número completo
- Más información del artículo
- Página de la revista en redalyc.org

redalyc.org

Sistema de Información Científica

Red de Revistas Científicas de América Latina, el Caribe, España y Portugal

Proyecto académico sin fines de lucro, desarrollado bajo la iniciativa de acceso abierto

Octocorales de las aguas profundas del oriente de Venezuela*

Luis Ruiz¹ & Martín Rada¹

¹Estación de Investigaciones Marinas de Margarita (EDIMAR)
Fundación La Salle de Ciencias Naturales (FLASA), calle Colón, Punta de Piedras
Apdo. 144, Porlamar 6301, Isla de Margarita, Venezuela

RESUMEN. Se analiza la fauna de octocorales de aguas profundas, mayores de 40 m, de la zona oriental de Venezuela. El material fue colectado mediante inmersiones con SCUBA o con una draga de arrastre tipo Beam Trawl. Se recolectaron 55 ejemplares que fueron identificados, fotografiados y preservados. Se identificaron 15 especies pertenecientes a 13 géneros de las familias: Ellisellidae, Plexauridae, Gorgoniidae, Clavularidae, Anthothelidae, Nephthidae, Kophobelemnidae y Renillidae. De las especies identificadas tres son nuevos registros para Venezuela: *Neospongodes portoricensis*, *Clavularia* sp. y *Thesea guadalupensis* de las familias Nephthidae, Clavularidae y Plexauridae respectivamente. *T. guadalupensis* había sido reportada en las islas de Guadalupe y Carriacou, mientras que *N. portoricensis* fue registrada en las islas Barbados, Puerto Rico y Cuba, siendo una especie cosmopolita en aguas profundas. Se discute la importancia del conocimiento de esta fauna para su debido manejo y conservación, así como su posible relación con lugares de pesca más profundos.

Palabras clave: octocorales, aguas profundas, *Neospongodes*, *Clavularia*, *Thesea*, Venezuela.

Deep-water octocorals off Eastern Venezuela*

ABSTRACT. Deep-water octocoral fauna exceeding 40 m was analyzed off Eastern Venezuela. The material was collected by SCUBA diving or with a Beam Trawl-type drag. In total, 55 specimens were collected, identified, photographed, and preserved. These included 15 species belonging to 13 genera of the following families: Ellisellidae, Plexauridae, Gorgoniidae, Clavularidae, Anthothelidae, Nephthidae, Kophobelemnidae, and Renillidae. Three of the identified species are registered for the first time in Venezuela: *Neospongodes portoricensis*, *Clavularia* sp. and *Thesea guadalupensis* of the families Nephthidae, Clavularidae, and Plexauridae, respectively. *T. guadalupensis* was reported for the islands of Guadalupe and Carriacou, and *N. portoricensis*, a cosmopolitan species in deep waters, for Barbados, Puerto Rico, and Cuba. The importance of this information for the proper management and conservation of the fauna is discussed, as are its possible relationships with deeper fishing sites.

Key words: octocorals, deep waters, *Neospongodes*, *Clavularia*, *Thesea*, Venezuela.

Autor corresponsal: Martín Rada (mrada@edimar.org)

INTRODUCCIÓN

El estudio de los octocorales del Caribe no ha correspondido, en intensidad y número de publicaciones, a la riqueza y variedad que estos componentes tienen en las comunidades arrecifales. Aunque en 1860 se publica el primer estudio faunístico de los corales de las Indias Occidentales, donde se incluyen a los octocorales (Duchassaing & Michelotti, 1860), no es

sino en la década del 60 cuando se realiza la primera revisión taxonómica exhaustiva de este grupo (Bayer, 1961) y sólo en los años 80, se puede encontrar un avance considerable en el número y diversidad de trabajos que se publicaron sobre este taxón en esta región del Atlántico (Botero, 1987; Dahlgren, 1989; Lewis & Von Wallis, 1991; Keith, 1992; ver Romero & Rada, 1999, para una revisión más exhaustiva de este punto).

* Trabajo presentado en el XXV Congreso de Ciencias del Mar de Chile y XI Congreso Latinoamericano de Ciencias del Mar (COLACMAR), realizados en Viña del Mar, entre el 16 y 20 de mayo de 2005.

Para Venezuela en particular, se han citado de 47 (Losada & Pauls, 2000) a 53 (Ramírez, 2001) especies de octocorales. Según Losada & Pauls (2000), de las 47 especies citadas, 43 son gorgonáceos (6 familias y 16 géneros), dos telestáceos (1 familia, 1 género) y dos pennatuláceos (1 familia, 1 género). La revisión realizada por Ramírez (2001), ubica a 51 de las 53 especies citadas, como alcionáceos (6 familias y 19 géneros), y dos como pennatuláceos (2 familias y 2 géneros). A estas habría que agregar dos nuevos registros de gorgonáceos, pertenecientes a dos géneros no citados previamente (Rada & Ruiz, 2002).

Entre los estudios efectuados en el país sobre esta fauna, se puede señalar el realizado por Álvarez (1981) sobre factores de mortalidad de los octocorales del Parque Nacional (PN) Morrocoy, Estado de Falcón; el de Fuenmayor (1983) sobre morfología funcional, crecimiento y distribución de octocorales en el PN Morrocoy y el de La Schiazza (1985) en el PN Archipiélago de Los Roques. Álvarez (1981) y Díaz (1983) estudian diversos parámetros comunitarios de los gorgonáceos en un bajo cercano a Cayo Sombrero en el PN Morrocoy. Márquez *et al.* (1997) reportan la distribución batimétrica de 26 especies de gorgonáceos en isla Alcatraz, en el PN San Esteban, Estado de Carabobo. Rada (1997) reporta la distribución, talla y densidad de dos especies de octocorales en un bajo cercano a Cayo Sombrero, en el PN Morrocoy. Rada & Losada (1998) estudiaron la relación simbiótica entre un alga filamentosa y dos especies de gorgonáceos en el PN Morrocoy. Romero & Rada (1999) estudian los octocorales de las aguas costeras de la isla de Margarita y Rada & Ruiz (2002) analizan los octocorales de la isla de La Blanquilla.

En relación a los trabajos realizados sobre octocorales en la zona oriental de Venezuela, Deichmann (1936) publicó uno de los primeros estudios sobre la identificación de octocorales donde se incluye la zona oriental del país, específicamente en Cumaná. Stiasny (1941) identifica siete especies alrededor de las islas La Blanquilla y Los Frailes. Rodríguez (1959) encuentra tres especies para la isla de Cubagua y una para la laguna de Las Marites, isla de Margarita. Bayer (1961) señala una para el puerto de Guanta y una para el puerto de Cumaná. González (1970, 1972) indica 12 especies para la isla de Margarita y 10 especies para el golfo de Cariaco. Ramírez & González (1974) indican la presencia de 11 especies para la isla de Coche. Ramírez (1978) realiza una caracterización general de las comunidades corali-

nas, incluyendo los octocorales, presentes en la isla de Cubagua. En un estudio realizado en los islotes Caribe y Los Lobos, adyacentes al Morro de Chapata, Estado de Sucre, Ramírez (1997) encontró 18 especies de octocorales. Romero & Rada (1999) reportan 15 especies para la isla de Margarita y Rada & Ruiz (2002) citan 22 para la isla de La Blanquilla. A pesar de esta diversidad de estudios, es muy escasa la información disponible sobre octocorales en aguas más profundas de esta región.

El presente trabajo tiene como objetivo identificar los octocorales de aguas profundas (> 40 m), recolectados en la zona oriental de Venezuela.

MATERIALES Y MÉTODOS

En nueve campañas oceanográficas y visitas realizadas por investigadores de la Estación de Investigaciones Marinas de Margarita (EDIMAR) a diversas regiones costeras e insulares del oriente de Venezuela entre 1983 y 2004 (Fig. 1), se recolectaron especímenes de octocorales en 12 localidades con profundidades mayores a 40 m, mediante inmersiones con equipo SCUBA (40-50 m de profundidad) y con dragas tipo Van Been de 0,19 m² o tipo Beam Trawl de 1,8 m de ancho por 0,9 m de alto, ambas utilizadas a profundidades mayores de 50 m, con el B/O "Hno. Gines" de la Fundación La Salle de Ciencias Naturales (FLASA). Después de registrar diferentes observaciones sobre las colonias en fresco (tamaño, color, forma de los pólipos si estaban extendidos, entre otros aspectos), los ejemplares de cada morfoespecie se preservaron tanto en seco como en húmedo con alcohol al 70%.

En las campañas oceanográficas realizadas, cinco en la isla de La Blanquilla (1983, 1985, 1987, 1993, 1994), una al norte de la isla La Tortuga (2001), una al norte de la península de Paria (2000) y dos en la plataforma Deltana (2003, 2004), se recolectó un total de 55 especímenes (Fig. 1). Los ejemplares se identificaron utilizando las claves taxonómicas de Bayer (1961, 1981) y el trabajo clásico de Deichmann (1936). Para la preservación y preparación de sus escleritos se siguió la técnica descrita por Bayer (1961). Los individuos mejor conservados de cada especie se depositaron en la colección del Museo Oceanológico "Hermano Benigno Román" en Punta de Piedras, de la EDIMAR, siendo catalogados como MOBR I-#. Adicionalmente, se realizó un registro fotográfico de cada ejemplar y muestras de sus principales tipos de escleritos utilizando una cámara digital y



Figura 1. Área de estudio y localidades de muestreo.

Figure 1. Study area and sampling localities.

un microscopio óptico. Las imágenes se procesaron mediante el programa Adobe Photoshop 7,0 y Corel PhotoPaint 11,0.

RESULTADOS

Los 55 ejemplares de octocorales colectados fueron identificados como pertenecientes a 15 especies, ubicadas en 13 géneros de las familias: Ellisellidae, Plexauridae, Gorgoniidae, Clavularidae, Anthothelidae, Nephtheidae, Kophobelemnidae y Sessiliflorae.

A continuación, se presenta la ubicación taxonómica de dichas especies según Fabricius & Alderslade (2001), una breve descripción de las mismas, así como el número de catálogo del MOBR asignado.

Subclase OCTOCORALLIA Haeckel, 1866

Orden ALCYONACEA Lamouroux, 1812 (Verrill, 1866)

Grupo ALCYONIINA

Familia NEPHTHEIDAE Gray, 1862 (Utinomi, 1954)

Género *Neospongodes* Kükenthal, 1903

Neospongodes portoricencis Kükenthal, 1903 (Fig. 2).

Localidad: norte de la península de Paria (MOBR I-793).

Descripción: la colonia en general presenta las ramas cortas y robustas, que provienen de un mismo tallo. Los cálices son grandes y curvados hacia arriba, apoyados por un grupo de gruesas espinas convergentes. Opérculo que consiste en ocho pares de espinas curvas, generalmente desiguales y algunas barras. El color de las colonias en alcohol es crema claro y las espículas son translúcidas.

Profundidad: 85 m.

Sustrato: adherida a sustrato duro (restos de coral escleractínido).

Grupo STOLONIFERA

Familia CLAVULARIIDAE Hickson, 1894

Género *Carijoa* Müller, 1867

Carijoa riisei Duchassaing & Michelotti, 1860.

Localidades: norte de la península de Paria (MOBR I-770, I-732) y sur de la isla La Tortuga (MOBR I-766).

Descripción: colonia de 25 cm de longitud, las ramas parten de unos estolones y se desarrollan en forma aglutinada en forma arborescente. Las ramas tienen 5 a 10 cm de longitud, donde se notan ocho surcos extendidos a lo largo de ésta. Los cálices están proyectados y reticulados, su color es blanco al igual que toda la colonia.

Profundidad: 50 a 130 m.

Sustrato: fondo de cascajos y restos de corales.

Género *Clavularia* Blainville, 1830

***Clavularia* sp.** (Fig. 3)

Localidad: sur de la isla La Tortuga (MOBR I-768).

Descripción: colonia con solo una rama de color blanco. Los cálices tienen más de 2 cm de color naranja oscuro en su borde y están adosados al eje principal. En un corte transversal se observan los canales que están paralelos a la colonia atravesándola en toda su extensión, los escleritos externos de la colonia son en su mayoría husos que van desde 0,08 a 0,55 mm de largo. Los escleritos que se encuentran en el

borde del cáliz, son husos alargados de 0,1 mm de largo y anaranjados. El antocodio está fuertemente armado con husos de 0,5 a 0,6 mm de largo, presenta una corona con husos arqueados y los tentáculos los conforman ocho grandes formaciones de escleritos con forma de husos de 0,01 mm de longitud.

Profundidad: 130 m.

Sustrato: fondo con restos de coral.

Grupo SCLERAXONIA

Familia ANTHOTHELIDAE Broch, 1916


Género *Diodogorgia*, Kükenthal, 1919

Diodogorgia nodulifera (Hargitt, 1901)

Localidad: sur de la isla La Tortuga (MOBR I-767, I-794, I-795).

Descripción: colonias ramificadas en forma arbustiva, de color rojo intenso, de 14 a 17 cm de alto. El eje está constituido por escleritos rojos no fusionados entre sí. Las ramas terminales tienen un diámetro de 4,5 mm. Pólipos translúcidos y retráctiles.


Profundidad: 130 m.



Neospongodes portoricensis

Figura 2. Colonia y escleritos del octocoral de aguas profundas *Neospongodes portoricensis*.

Figure 2. Colony and sclerites of deep-waters octocoral *Neospongodes portoricensis*.



Clavularia sp.

Figura 3. Colonia y escleritos del octocoral de aguas profundas *Clavularia* sp.

Figure 3. Colony and sclerites of deep-waters octocoral *Clavularia* sp.

Sustrato: fondo con restos de coral.

Suborden HOLAXONIA Studer, 1887

Familia PLEXAURIDAE Gray, 1859

Género *Hypnogorgia* Duchassaing & Michelotti, 1864

Hypnogorgia pendula Duchassaing & Michelotti, 1864

Localidades: isla La Blanquilla (MOBR I-066; I-095), sur de la isla La Tortuga (MOBR I-796).

Descripción: colonia arbustiva ramificada en forma alternada, con crecimiento en un solo plano y 30 cm de altura. Presenta ramas anastomosadas, un diámetro terminal de 1,1–1,2 mm. Cuando la colonia está en seco, se pueden notar los escleritos, ya que su tamaño puede alcanzar los 0,5 mm de longitud, éstos están de manera paralela al eje. Los escleritos predominantes son los husos, aunque también se pueden observar bastones rectos y curvos. Los cálices permanecen proyectados a lo largo de toda la colonia con escleritos prominentes formando un arco. En seco, la colonia es muy frágil y quebradiza, presentando un color café oscuro.

Profundidad: 50-130 m.

Sustrato: en fondos rocosos como en fondos con restos de coral.

Género *Swiftia* Duchassaing & Michelotti, 1864

Swiftia exserta (Ellis & Solander, 1786)

Localidad: isla La Blanquilla (MOBR I-065).

Descripción: colonia ramificada con crecimiento en un solo plano, de 22 cm de alto. Las ramas de la

colonia son más largas y separadas que en el género *Hypnogorgia*. La apariencia externa de la colonia le proporciona un aspecto de cuerpo mullido y esponjoso; sin espículas visibles como en el género *Hypnogorgia*. Los cálices se destacan como receptáculos amplios y más altos que el diámetro de las ramas terminales (1,0-1,2 mm). En seco, la colonia es blanquecina, en húmedo es de color crema y en vivo es de color rojo-ladrillo.

Profundidad: 53 m.

Sustrato: fondo rocoso.

***Swiftia* sp.**

Localidad: norte de la península de Macanao (MOBR I-522).

Descripción: colonia ramificada principalmente en un solo plano, algunas de las cuales se curvan hacia arriba. Los pólipos son grandes y cónicos relativamente distanciados entre sí, y no forman filas definidas en los bordes de las ramas. La mayoría de las ramas termina con la presencia de dos pólipos opuestos. El antostele es de forma cónica; el antocodio es alto, posee numerosas filas de espinas y conforma una corona de bastones curvados. El cenenuquima contiene escleritos en forma de husos alargados pequeños, además de múltiples cabrestantes.

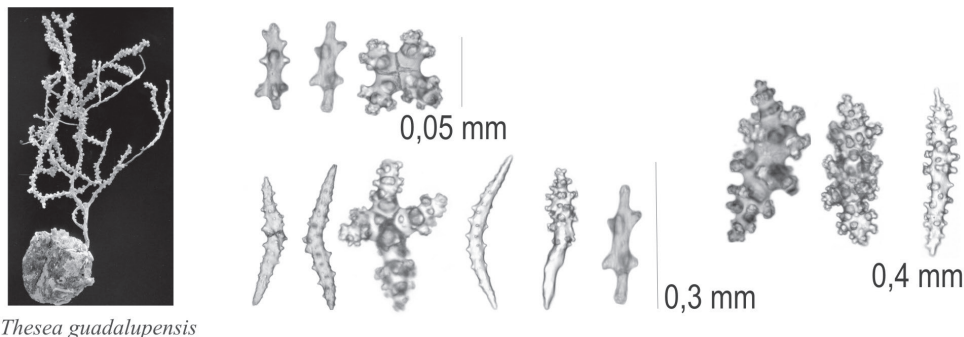
Profundidad: 60 m.

Sustrato: fondo rocoso.

Género *Thesea* Duchassaing & Michelotti, 1860

Thesea guadalupensis Duchassaing & Michelotti, 1864 (Fig. 4)

Localidad: norte de la península de Paria (MOBR I-734, I-769).



Thesea guadalupensis

Figura 4. Colonia y escleritos del octocoral de aguas profundas *Thesea guadalupensis*.

Figura 4. Colony and sclerites of deep-waters octocoral *Thesea guadalupensis*.

Descripción: colonia ramificada irregularmente, los cálices son prominentes, anchos y cónicos, dispersos en forma azarosa en la superficie de las ramas, pueden agruparse algunas veces hasta cuatro hacia las puntas de las ramas. Los escleritos de la capa externa son husos gruesos y romos de hasta 0,4 mm y también se encuentran en menor densidad cuerpos con cuatro radios, los escleritos de la capa interna son, en general, más pequeños de hasta 0,3 mm. La colonia en húmedo, es de color ocre.

Profundidad: 50 m.

Sustrato: fondo rocoso.

Género *Plexaurella* Valenciennes, 1855

Plexaurella fusifera Kunze, 1916

Localidad: isla La Blanquilla (MOBR I-098).

Descripción: colonia con ramificación dicotómica de color café claro y de 34 cm de altura. Las ramas terminales se asemejan a las de *P. nutans*, aunque son más delgadas, con un diámetro de 9 a 10 mm. Presentan una apertura calicular levemente levantada de la superficie de la colonia formando una especie de anillo. Los cálices se encuentran bien separados.

Profundidad: 40 m.

Sustrato: fondo rocoso rodeado de sedimento muy fino.

Familia GORGONIIDAE Lamouroux, 1812

Género *Leptogorgia* Milne Edwards & Haime, 1857

Leptogorgia virgulata

Localidad: norte de la península de Paria (MOBR I-733, I-735, I-792).

Descripción: colonia que en seco es de coloración naranja oscuro, ramificada en un solo plano en forma pinnada, con una altura promedio de 15 cm. Los cálices son altos y están dispuestos en forma bilateral. Los escleritos, tipo husos de la corteza, llegan hasta los 0,15 mm de longitud y los escleritos son de tipo cabrestantes; los escleritos del pólipo miden de 0,09 a 0,1 mm y son de color naranja en toda la colonia.

Profundidad: 50 m.

Sustrato: fondo rocoso.

Suborden CALCAXONIA

Familia ELLISELLIDAE Gray, 1859

Género *Ellisella* Gray, 1858

Ellisella barbadensis (Duchassaing & Michelotti, 1864)

Localidad: isla La Blanquilla (MOBR I-067, I-089, I-168).

Descripción: colonia con ramas muy largas de hasta 86 cm de altura, las ramas no son muy abundantes y poseen un diámetro de 1,0-1,5 mm. La colonia crece en forma de flagelo. Los cálices son blanquecinos, prominentes y se desarrollan hacia arriba con una disposición biserial.

Profundidad: 50-60 m.

Sustrato: fondo rocoso.

Ellisella elongata (Pallas, 1766)

Localidad: isla La Blanquilla (MOBR I-039).

Descripción: colonia muy flexible, con crecimiento en forma de látigo, con un eje único de 80 cm de largo y 1,5 mm de diámetro en su sección terminal. Cuando es preservada en húmedo es de color anaranjado y los cálices son un poco más claros y se proyectan hacia arriba.

Profundidad: 47 m.

Sustrato: fondo rocoso.

Género *Nicella* Gray, 1870

Nicella guadalupensis Duchassaing & Michelotti, 1860

Localidad: sur de la isla La Tortuga (MOBR I-797).

Descripción: colonias con las ramas aparentemente dicotómicas dispuestas en un solo plano, el diámetro de las ramas es de 0,8 a 1,0 mm y la altura de 11 cm. Los cálices hemisféricos están bien separados y son de color blanco. La colonia en alcohol es anaranjada y en vivo el color es más intenso.

Profundidad: 130 m.

Sustrato: fondo con restos de coral.

Orden PENNATULACEA Verrill, 1865

Suborden SESSILIFLORAE Kükenthal, 1915

Familia RENILLIDAE Gray, 1860

Género *Renilla* Lamarck, 1816

Renilla reniformis Pallas, 1766

Localidad: plataforma Deltana, norte de la península de Paria (MOBR I-799).

Descripción: colonia de forma acorazonada, sin ramificaciones, y se sostiene de un pedúnculo de 1,8 cm de longitud. La colonia es de color púrpura claro y sus dos antocodios son de coloración más clara.

Profundidad: 90 m.

Sustrato: fangoso.

Familia KOPHOBELEMNIDAE Gray, 1860

Género *Sclerobelemnon* K��lliker, 1972

Sclerobelemnon theseus Bayer, 1959

Localidad: plataforma Deltana, norte de la península de Paria (MOBR I-798).

Descripción: colonia alta, elongada y esbelta de un solo eje con una altura media de 13 cm. Presenta dos secciones a lo largo del eje, la primera parte es fina de unos 0,8 cm de di��metro, con la que se fija al sustrato blando, en esta parte no posee p��lipos; la segunda parte es de un di��metro mayor llegando a 1,5 cm. Aqu�� los p��lipos (no retr��ctiles) est��n bien separados y sus c��lices son en apariencia obesos, de 5 mm de di��metro aproximadamente. La colonia es de coloraci��n blanca a pardo.

Profundidad: 90 m.

Sustrato: fangoso.

DISCUSI��N

La mayor��a de los ejemplares analizados se encontr�� en sustratos s��lidos y consolidados, formados por rocas de origen calc��reo, restos de esqueletos coralinos y conchas de bivalvos. Sin embargo, las especies *Renilla reniformis* y *Sclerobelemnon theseus* de las familias Sessiliflorae y Kophobelemnidae respectivamente, se colectaron en su totalidad en sustratos fangosos y arenosos.

De las especies identificadas, tres constituyen nuevos registros para la fauna de octorales de Venezuela: *Neospongodes portoricencis*, *Clavularia* sp. y *Thesea guadalupensis*, pertenecientes a las familias Nephtheidae, Clavularidae y Plexauridae respectivamente. Las dem��s especies ya hab��an sido descritas como fauna de aguas someras por varios autores (Bayer, 1961; Ram��rez & Gonz��lez, 1974; Romero & Rada, 1999; Losada & Pauls, 2000; Ra-

m��rez, 2001; Rada & Ruiz, 2002).

La bibliograf��a sobre octorales de aguas profundas del Caribe sur es muy escasa y est�� limitada a citas espor��dicas dentro de estudios con diferentes enfoques ecol��gicos o productos de expediciones realizadas en diversas localidades (Mosquera, 1991; D��az, 1995; S��nchez, 1998). Algunos autores consideran que los octorales de aguas profundas pertenecientes al orden Pennatulacea y al grupo Stolonifera y Alcyoniina del orden Alcyonacea, son anfiatl��nticas y s��lo algunas especies son probablemente end��micas del Atl��ntico americano, incluyendo el Caribe. Dentro de la familia Plexauridae, el g��nero *Swiftia*, tambi��n se considera anfiatl��ntico. La familia Nephtheidae, a la cual pertenece el g��nero *Neospongodes*, no se encuentra en aguas someras del Atl��ntico occidental; sin embargo, es muy com��n en arrecifes someros del Indo-P��cifico. El g��nero *Clavularia* pertenece al suborden Stonolifera, el cual es escaso en esta regi��n, habiendo sido citadas solo dos especies en aguas profundas (Deichmann, 1936; Bayer, 1961, 1981). Por su parte, el g��nero *Sclerobelemnon* suele encontrarse a lo largo del Caribe, usualmente a grandes profundidades que pueden superar los 4000 m (Williams, 1995).

El oriente de Venezuela tiene gran importancia biogeogr��fica en cuanto al tipo de fauna que posee debido a sus peculiaridades oceanogr��ficas. Esta zona est�� influenciada por la afluencia de aguas provenientes de varios r��os, entre los que destacan el Orinoco y el Amazonas (Muller-Karger & Varela, 1990), y por surgencias estacionales que proveen de aguas fr��as ricas en nutrientes a la regi��n (Muller-Karger *et al.*, 2001; Astor *et al.*, 2003), afectando de manera diferente a los distintos taxa presentes (Capelo & Buitrago, 1998; Romero & Rada, 1999). Entre otros efectos, esos fen��menos pueden contribuir con la presencia de especies de amplia distribuci��n latitudinal, lo cual suele ser una caracter��stica com��nmente observada en latitudes altas (Floeter & Soares-Gomes, 1999).

Los fondos profundos con presencia de parches de sustrato duro, como aquellos donde pueden habitar diversas especies de octorales, son importantes desde el punto de vista ecol��gico como ��reas de relativa alta diversidad en un universo rodeado de fondos blandos, al crear zonas de forrajeo, protecci��n y unidades que favorecen las agregaciones durante la reproducci��n de peces de inter��s econ��mico (Turgeon *et al.*, 2002; Swanson, 2004). Esto es de particular importancia cuando estos sustratos est��n situados en una extensa zona dominada por fondos

blandos (Ludwig & Walton, 1957; Guzmán-Alvis & Díaz, 1993), llegando en algunos casos a ser consideradas áreas marinas protegidas (Turgeon *et al.*, 2002). La presencia y abundancia de ciertas especies de octocorales en aguas profundas y su relación con los fondos duros podría ser utilizada como indicador de áreas con potencial para ser protegidas debido a su posible vinculación con la producción pesquera.

REFERENCIAS

- Álvarez, A. 1981.** Estudio de algunos factores de mortalidad de octocorales del parque nacional Morrocoy, Estado Falcón. Tesis de Licenciatura en Biología. Universidad Central de Venezuela, Caracas, 103 pp.
- Astor, Y., F. Muller-Karger & M. Scranton. 2003.** Seasonal and interannual variation in the hydrography of the Cariaco basin: implications for basin ventilation. *Cont. Shelf Res.*, 23: 125-144.
- Bayer, F.M. 1961.** The Octocorallia of west Indian region. A manual for marine biologists. The Hauge, Martinus Nijhoff, Netherlands, 373 pp.
- Bayer, F.M. 1981.** Key to the genera of Octocorallia exclusive of Pennatulacea, with diagnoses of new taxa. *Proc. Biol. Soc. Wash.*, 94(3): 943-947.
- Botero, L. 1987.** Zonación de octocorales gorgonáceos en el área de Santa Marta y parque nacional Tayrona, costa Caribe colombiana. *An. Inst. Inv. Mar.*, 17: 61-80.
- Capelo, J. & J. Buitrago. 1998.** Distribución geográfica de los moluscos marinos en el oriente de Venezuela. *Mem. Soc. Cienc. Nat. La Salle*, 150: 109-160.
- Dahlgren, E.J. 1989.** Gorgonian community structure and reef zonation patterns on Yucatan coral reefs. *Bull. Mar. Sci.*, 45(3): 678-696.
- Deichmann, E. 1936.** The Alcyonaria of the western part of the Atlantic Ocean. *Mem. Mus. Comp. Zool.*, 53: 1-317.
- Díaz, M.L. 1983.** Estructura ecológica de una comunidad de octocorales en el parque nacional Morrocoy, Estado Falcón. Tesis de Licenciatura en Biología, Universidad Central de Venezuela, 131 pp.
- Díaz, J.M. 1995.** Zoogeography of marine gastropods in the southern Caribbean. A new look at provinciality. *Caribb. J. Sci.*, 31(1-2): 104-121.
- Duchassaing, P. & J. Michelotti. 1860.** Mémoire sur les coralliaires des Antilles. *Mem. Reale Accad. Sci. Torino, Ser. Sec.*, 19: 56-87.
- Fabricius, K. & P. Alderslade. 2001.** Soft corals and sea fans: a comprehensive guide to the tropical shallow-water genera of the Central-West Pacific, the Indian Ocean and the Red Sea. AIMS, Townsville, Australia, 264 pp.
- Floeter, S.R. & A. Soares-Gomes. 1999.** Biogeographic and species richness patterns of Gastropoda on the Southwestern Atlantic. *Rev. Brasil. Biol.*, 59(4): 567-575.
- Fuenmayor, C.A. 1983.** Morfología funcional y crecimiento de octocorales en un arrecife del parque nacional Morrocoy, Estado Falcón. Tesis de Licenciatura en Biología. Universidad Central de Venezuela, Caracas, 49 pp.
- González, P. 1970.** Algunos octocorales de la isla de Margarita, Venezuela. *Bol. Inst. Oceanogr. Univ. Oriente*, 9(1-2): 79-92.
- González, P. 1972.** Octocorales de las aguas someras del golfo de Cariaco. *Caribb. J. Sci.*, 12(3-4): 171-177.
- Guzmán-Alvis, A. & J.M. Díaz. 1993.** Distribución especial de la taxocenosis Annelida-Mollusca en la plataforma continental del golfo de Salamanca, Caribe colombiano. *An. Inst. Inv. Mar.*, 22: 45-59.
- Keith, D.E. 1992.** Shallow-water gorgonians (Octocorallia) of Roatan, Honduras. *Bull. Mar. Sci.*, 50(1): 212-226.
- La Schiazza, J.A. 1985.** Morfología funcional y distribución de frecuencias de tamaño de octocorales en relación a un gradiente de profundidad, en un arrecife coralino del parque nacional Archipiélago de los Roques. Tesis de Licenciatura en Biología. Universidad Central de Venezuela, Caracas, 72 pp.
- Lewis, J.C. & E. Von Wallis. 1991.** The function of surface sclerites in Gorgonians (Coelenterata, Octocorallia). *Biol. Bull.*, 181: 275-288.
- Losada, F. & S.M. Pauls. 2000.** Cnidarios. En: M. Aguilera, A. Azócar & E. González (eds.). Biodiversidad en Venezuela, CONICIT Fundación Polar, Caracas, 37 pp.
- Ludwig, J.C. & W.R. Walton. 1957.** Shelf-edge calcareous brominences in northeastern Gulf of Mexico. *Bull. Amer. Assoc. Petrol. Geol.*, 41: 2054-2101.

- Márquez, L.M., F. Losada & M. Rodríguez. 1997.** Zonation and structure of a gorgonian community in Venezuela. Proceedings of the 8th Coral Reef Symposium, Panamá, 1: 447-450.
- Mosquera, E. 1991.** Contribución al conocimiento de la autoecología del octocoral *Plexaura homomalla* en la isla de la Blanquilla. Tesis de Licenciatura en Biología. Universidad Simón Bolívar, Caracas, 165 pp.
- Müller-Karger, F. & R. Varela. 1990.** Influjo del río Orinoco en el mar Caribe: observaciones con el CZCS desde el espacio. Mem. Soc. Cienc. Nat. La Salle, 49/50(131-134): 361-390.
- Müller-Karger, F., R. Varela, R. Thunell, M. Scranton, R. Boher, G. Taylor, J. Capelo, Y. Astor, E. Tappa, T-Y. Ho & J.J. Walsh. 2001.** Annual cycle of primary production in the Cariaco Basin: response to upwelling and implications for vertical export. J. Geophys. Res., 106(C3): 4527-4542.
- Rada, M. 1997.** Estudio de la relación simbiótica entre un alga clorofícea y dos especies de gorgonáceos. Tesis de Magister en Ciencias Biológicas, Universidad Simón Bolívar, Caracas, 161 pp.
- Rada, M. & F. Losada. 1998.** Relación simbiótica entre *Entocladia endozoica* (Ulvaes) y *Plexaura flexuosa* (Gorgonacea: Plexauridae). Rev. Biol. Trop., 46(5): 101-110.
- Rada, M. & L. Ruiz. 2002.** Octocorales de la isla La Blanquilla. Dependencias Federales. Memoria. Fundación La Salle de Ciencias Naturales, 157: 31-52.
- Ramírez, P. 1978.** Fauna coralina de la isla de Cubagua, Venezuela. Tesis de Licenciatura en Biología. Universidad de Oriente, Núcleo Nueva Esparta, 74 pp.
- Ramírez, P. 1997.** Fauna coralina de los islotes Caribe y Los Lobos, Venezuela. En: P. Ramírez (ed.). Islotes Caribe y Los Lobos. Gobernación del Estado Nueva Esparta, La Asunción, 270 pp.
- Ramírez, P. 2001.** Corales de Venezuela. Consejo de Investigación de la Universidad de Oriente. Estado Nueva Esparta, 220 pp.
- Ramírez, P. & P. González. 1974.** Ecología y distribución de los octocoralarios de la isla de Coche, Venezuela nororiental. Bol. Soc. Ven. Cien. Nat., 31(128/129): 33-62.
- Rodríguez, G. 1959.** The marine communities of Margarita Island, Venezuela. Bull. Mar. Sci. Gulf Caribb., 9(3): 238-280.
- Romero, N. & M. Rada. 1999.** Octocorales de las aguas costeras de la isla de Margarita, Estado Nueva Esparta, Venezuela. Memoria. Fundación La Salle de Ciencias Naturales, 151(49): 95-115.
- Sánchez, J.A. 1998.** Black coral-octocoral distribution patterns on Imelda Bank, a deep-water reef, Colombia, Caribbean Sea. Bull. Mar. Sci., 65(1): 215-225.
- Stiasny, G. 1941.** Gorgonaria von Venezuela (inseln Blanquilla und Los Frailes). Arch. Neerl. Zool., 6: 101-116.
- Swanson, C.A. 2004.** Effect of substrate availability and conspecific cues on communal oviposition in the apple murex snail *Phyllonotus pomum*. Mar. Ecol. Progr. Ser., 275: 175-184.
- Turgeon, D.D., R.G. Asch, & B.D. Causey. 2002.** The state of coral reef ecosystems of the United States and Pacific freely associated states: 2002. National Oceanic and Atmospheric Administration/National Ocean Service/National Centers for Coastal Ocean Science, Silver Spring, 265 pp.
- Williams, G.C. 1995.** Preliminary assessment of the phylogenetics of pennatulacean octocorals, with a reevaluation of Ediacaran frond-like fossils, and a synthesis of the history of evolutionary thought regarding the sea pens. Proceedings of VI International Conference of Coelenterate Biology, pp. 497-509.

Recibido: 18 mayo 2005; Aceptado: 12 octubre 2006