



Revista Peruana de Biología

ISSN: 1561-0837

lromeroc@unmsm.edu.pe

Universidad Nacional Mayor de San Marcos
Perú

Mena, José Luis; Williams, Martha; Gazzolo, Carla; Montero, Francesca
Estado de conservación de *Melanomys zunigae* (Sanborn 1949) y de los mamíferos pequeños en las
Lomas de Lima
Revista Peruana de Biología, vol. 14, núm. 2, diciembre, 2007, pp. 201-207
Universidad Nacional Mayor de San Marcos
Lima, Perú

Disponible en: <http://www.redalyc.org/articulo.oa?id=195018549005>

- Cómo citar el artículo
- Número completo
- Más información del artículo
- Página de la revista en redalyc.org

redalyc.org

Sistema de Información Científica
Red de Revistas Científicas de América Latina, el Caribe, España y Portugal
Proyecto académico sin fines de lucro, desarrollado bajo la iniciativa de acceso abierto

Estado de conservación de *Melanomys zunigae* (Sanborn 1949) y de los mamíferos pequeños en las Lomas de Lima

Conservation status of *Melanomys zunigae* (Sanborn 1949) and small mammals in the Lomas of Lima

José Luis Mena^{1,2}, Martha Williams¹, Carla Gazzolo¹ y Francesca Montero¹

1 Departamento de Biología, Facultad de Ciencias, Universidad Nacional Agraria La Molina, Av. La Molina s/n, Lima, Perú

2 Apartado Postal 11-0205, Lince, Lima 14, Perú.

Email José Luis Mena: jlmna@viabcp.com

Resumen

En la costa y vertiente occidental ocurren los principales endemismos de mamíferos peruanos. Así mismo, a lo largo de la costa central, sobresale el único mamífero endémico del departamento de Lima, el ratón arrozalero de Zúñiga, *Melanomys zunigae* (Sanborn, 1949), registrado en las lomas de Atocongo y el cerro San Jerónimo por Enrique Zúñiga en 1942. Desde entonces se han realizado esporádicas evaluaciones, no necesariamente dirigidas a su búsqueda, aunque sin ningún registro. Nuestro estudio tuvo como objetivo la búsqueda de evidencias de la presencia de *M. zunigae* en las lomas de Lima, basados en un trampeo no exhaustivo y posteriormente en un análisis de regurgitos de la lechuza de los arenales (*Athene cunicularia*). Desafortunadamente no registramos ningún individuo de *M. zunigae*; sin embargo, encontramos evidencias que el impacto de la expansión urbana estaría afectando los ensamblajes de mamíferos pequeños en las lomas de Lima. Varios factores pudieron haber determinado la desaparición de *M. zunigae*. Entre estas se incluyen la destrucción del hábitat, invasión de especies exóticas y el aislamiento de las lomas.

Palabras clave: *Melanomys zunigae*, Mamíferos pequeños, Lomas, estado de conservación, Lima, Perú

Abstract

The coastline and the western slopes of the Andes are main sites of Peruvian endemic mammals. Along the central coast occurs the only endemic rat from Lima, Zuniga's dark rice rat, *Melanomys zunigae* (Sanborn, 1949). It was collected by Enrique Zúñiga in 1942 at Lomas de Atocongo and Cerro San Jerónimo. Since then, sporadic searches have been conducted, not necessarily targeted at finding it, but without records. Our study was aimed at finding evidence of its presence in the Loma formations around the city of Lima. Our methods were non-exhaustive trappings and the collection of burrowing owl (*Athene cunicularia*) pellets. Unfortunately no evidence of the presence of *M. zunigae* was found. However, we found evidence that the impact of Lima's urban sprawl would be affecting small mammal assemblages at the Lomas. Several factors could have determined *M. zunigae*'s disappearance: habitat destruction, exotic species invasions and Lomas isolation.

Keywords: *Melanomys zunigae*, Small mammals, Lomas, conservation status, Lima, Peru

Presentado: 01/02/2007
Aceptado: 02/11/2007

Introducción

La costa occidental de Sur América (5—30° Latitud Sur) está dominada por condiciones desérticas que forman un cinturón continuo e hiper-árido, interrumpido sólo por los ocasionales valles fluviales (Dillon, 2005). En estos desiertos ocurre la única vegetación no ribereña conocida como Lomas, que se caracteriza por presentar una cobertura vegetal producto de las precipitaciones esporádicas y de la humedad de las neblinas provenientes del litoral en la época de invierno (Ordoñez y Faustino, 1983; Rundel et al., 1991). Estas formaciones vegetales son aisladas y presentan un alto grado de endemismo (Dillon, 2005). En el Perú, las lomas y los valles de la vertiente occidental constituyen áreas de importancia para los mamíferos debido a la presencia de endemismos (Ascorta et al., 1996; Pacheco, 2002). Una de las especies más resaltantes en estas regiones es *Melanomys zunigae* (Sanborn, 1949), el único roedor endémico de las lomas del departamento de Lima. Esta especie fue colectada en las Lomas de Atocongo y el cerro San Jerónimo por Enrique Zúñiga en 1942 (Sanborn, 1949; Zúñiga, 1942). Desde entonces no se ha capturado ningún individuo; por el contrario, la destrucción y degradación de las formaciones de Lomas ha ido en aumento debido al avance urbano, la actividad minera, el pastoreo intensivo y la introducción de especies exóticas (Cano et al., 1999; Kunimoto et al., 2002). *Melanomys zunigae* se encuentra

protegido en ninguna unidad de conservación (Pacheco, 2002). Esta especie fue una vez considerada dentro de la categoría de bajo riesgo y menor preocupación por la UICN (Baillie, 1996); sin embargo, la última categorización de especies amenazadas de fauna silvestre en Perú cambió su estado al de especie en peligro crítico (Decreto Supremo N° 034-2004-AG).

El principal objetivo de nuestro estudio fue determinar la existencia de poblaciones de *M. zunigae* en las lomas de Lima. Adicionalmente, se caracterizaron los ensamblados de mamíferos pequeños no voladores de las lomas de Lima, en relación con el impacto de las actividades humanas, como un indicador del estado de conservación de estos ecosistemas.

Materiales y métodos

Entre julio de 2005 y octubre de 2006 visitamos diez lomas ubicadas en el departamento de Lima (Tabla 1; Fig. 1). Las evaluaciones se realizaron principalmente en la época de Lomas (julio – octubre). La cobertura vegetal durante las visitas a las lomas estuvo representada por especies arbóreas de Capparidaceae (*Capparis prisca*) y Fabaceae (*Parkinsonia aculeata* y *Caesalpinia spinosa*); entre las especies arbustivas resaltaron Euphorbiaceae (*Croton* spp.), Verbenaceae (*Lantana* spp.), Nolanaceae (*Nolana* spp.) Solanaceae (*Nicotiana* spp., *Lycopersicon* spp., *Solanum* spp.), Adiantaceae (*Adiantum* spp.) y Piperaceae (*Peperomia* spp.). Orquídeas (*Orchidaceae*), entre otras. Entre aves se

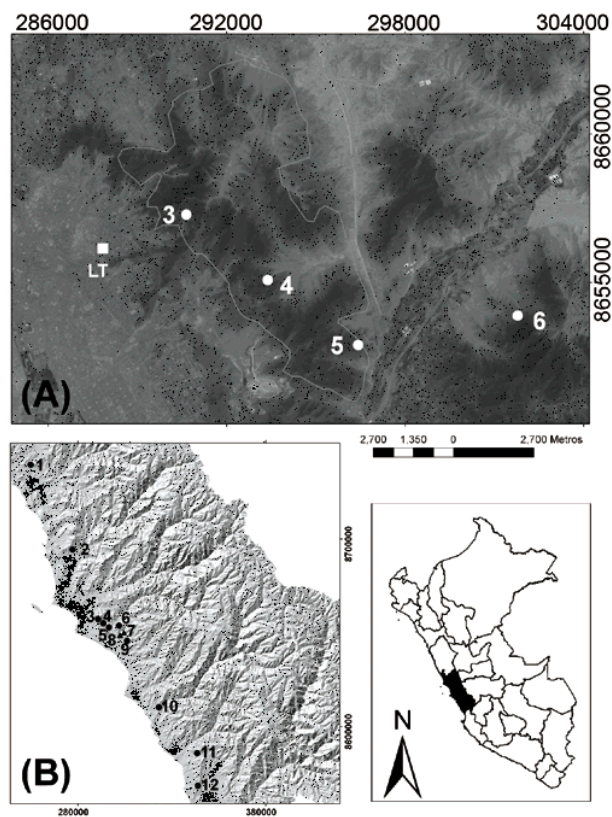


Figura 1. Ubicación de los sitios de muestreo en los cuales se buscó evidencias de la supervivencia de *M. zunigae* (ver tabla 1 para identificar los nombres de las lomas): (A) Imagen SPOT del año 2000 mostrando las localidades de muestreo aledañas a la localidad tipo (LT); (B) localidades evaluadas en el departamento de Lima.

y recaptura, implementándose parcelas de siete columnas y siete filas, con estaciones-trampa distanciadas 7 m una de otra. Se usaron trampas de captura Sherman de tres tamaños: pequeñas (16,5 x 5 x 6 cm), medianas (23 x 7,5 x 9 cm) y grandes (30 x 7,5 x 9 cm). Los individuos capturados fueron pesados en una balanza y se les midió la longitud del cuerpo, cola, oreja y pata. Este método resultó ser muy poco efectivo para la captura y registro de la diversidad de mamíferos pequeños.

Debido a que el método de captura y recaptura resultó ineficiente, se optó por un método más eficaz. En este caso, el método de registro se basó en la búsqueda de regurgitos o egagrópilas de la lechuza de los arenales *Athene cunicularia*. Este método de registro ha demostrado ser exitoso para el inventario de mamíferos pequeños (Bonvicino y Bezerra, 2004; Hedrick et al., 1989; Luna, 2000; Torre et al., 2004). Las lomas fueron recorridas durante 4–6 horas cada una, tiempo que cubría la identificación de los regurgitaderos y la recolección de las egagrópilas. La mayor concentración de los regurgitaderos se localizó en las partes bajas de las lomas, tal y como se ha reportado previamente (Pulido, 1982), lo cual facilita su ubicación. Las egagrópilas fueron recogidas y guardadas en bolsas plásticas (25 x 4 cm). Posteriormente, las egagrópilas fueron examinadas al estereoscopio para la determinación de los restos presentes. Para este fin se tomó en cuenta los métodos descritos por Luna (2000). Para la determinación de las especies de mamíferos pequeños se consultó a Pearson (1958) y Luna (2000). Adicionalmente,

de mamíferos del Museo de Historia Natural de la Universidad Nacional Mayor de San Marcos, así como los estudios publicados anteriormente sobre la mastofauna de las lomas (Aguilar, 1985; Brack, 1974; Luna, 2000).

Para conocer si el esfuerzo de muestreo (número de regurgitos) fue adecuado, se usó las curvas de acumulación de especies (Colwell et al., 1995; Gotelli y Colwell, 2001). Una función de acumulación de especies es una curva no decreciente que representa el número acumulado esperado de especies diferentes encontradas dentro de un área geográfica como una función de la medida del esfuerzo (Díaz-Francés y Soberón, 2005). Para la predicción de la riqueza de especies de un sitio, considerando la curva de acumulación conocida, Soberón y Llorente (1993) sugirieron tres modelos: el logístico, el exponencial y el de *Clench*. Estos dos últimos modelos son útiles para describir situaciones en las cuales el área evaluada es pequeña, los taxones son bien conocidos, o los colectores acumulan experiencia, la cual incrementa la plausibilidad de detectar nuevas especies cuanto más tiempo se invierte en el campo. Estas características son las que describen la realidad de nuestro estudio, debido a que conocíamos cual fue el *pool* de especies de mamíferos pequeños que podían habitar en una Loma y además que las áreas estudiadas fueron relativamente pequeñas. Díaz-Francés y Soberón (2005) describieron en forma algorítmica, un análisis estadístico alternativo basado en un método probabilístico, que aporta rigor matemático a las ideas de Soberón y Llorente (1993) y mejora la estimación de los modelos mediante la incorporación del hecho que la varianza del error no es constante y que las observaciones están correlacionadas. Asimismo, permite conocer dentro de varios modelos, cuál es el que mejor se ajusta a los datos colectados en las lomas. En éste caso, el programa que se usó fue el *Species accumulation functions*, disponible en la dirección: <http://cimam.mx/infophp?m=1&ind=5>.

En cuanto a la caracterización de las lomas evaluadas, se tomó en cuenta principalmente la complejidad del hábitat y el impacto

Tabla 1. Número de especies (S) e individuos (en paréntesis), porcentaje de especies exóticas en cada ensamblado (E) y número de regurgitos analizados (N) en las lomas de Lima visitadas en los años de 2005 y 2006.

Sitio		S	E (%)	N
Lomas de Lachay		6 ^c	33,33	-
Lomas de Granados	1	6 (36)	33,33	260
Lomas de Carabayllo	2	1 (4)	100	30
Lomas de Villa María	3	1 (1)	100	
Lomas de Atocongo	4	1 (1) ^a	33	42
Lomas de Quebrada verde	5	2 (2) ^b	50	63
Lomas del Manzano	6	1 ^b	-	-
Lomas de Pucará	7	1 ^b	-	-
Lomas de Pachacamac	8	5 ^b	40	-
Lomas del Lúcumo	9	0 (0)	-	24
Lomas de Cerro Verde	10	2 (11)	50	83
Lomas de Asia	11	3 (4)	33,3	72
Lomas en Km. 121	12	5 (26)	20	97

^a Incluyen los registros obtenidos por el método de trapeo. ^b Incluye registros de la colección de mamíferos del Museo de Historia Natural

de la actividad humana. Al respecto, varios estudios han revelado que la complejidad vegetal en las lomas varía con la altitud. De esta manera, dependiendo del rango altitudinal de cada loma, se considera que de altitudes bajas a medias (200—500 m), hay una preponderancia de herbáceas y sub-arbustos; mientras que en altitudes medias a altas (500—800 m), hay una mayor presencia de árboles y arbustos (Ceroni, 2003; Ordoñez y Faustino, 1983; Torres y López, 1982), con una mayor abundancia en los fondos de quebradas (Velarde, 1983). Esta información permitió caracterizar la complejidad de hábitat de cada loma, usando como sinónimo de la misma el rango altitudinal. Asimismo, para caracterizar el grado de perturbación se consideró la distancia al centro poblado más cercano, cercanía a campos de cultivo, y el aislamiento respecto de otras lomas (basado en la distancia a la loma más cercana). Estas variables fueron relacionadas al número de especies en cada loma, usando una regresión por pasos (Ramsey y Schafer, 2002). Todas las variables fueron previamente transformadas por medio de la función logarítmica para equiparar las varianzas. Todas las pruebas estadísticas fueron realizadas con el programa S-plus (Lam, 1999).

Resultados

Presencia de *Melanomys zunicae*

Desafortunadamente, no encontramos ninguna evidencia de la presencia de *M. zunicae*. Con el método de trampeo únicamente se capturó 14 individuos de *Phyllotis amicus* Thomas, durante la visita a tres lomas (Cerro verde, Manzano, y Quebrada verde), con un esfuerzo total de 672 trampas-noche (2,08% de éxito). Sin embargo, de los 671 regurgitos de lechuzas colectados en las 10 lomas visitadas (Tabla 1), se identificó un total de 85 individuos, correspondientes a un marsupial: *Thylamys* sp.; tres roedores nativos: *Aegialomys xanthaeolus* (Thomas) (Weksler et al., 2006), *Phyllotis amicus* (Thomas), y *Phyllotis andium* Thomas, y dos roedores exóticos: *Mus musculus* Linnaeus y *Rattus rattus* (Linnaeus). En general, son muy pocos los estudios publicados sobre mamíferos de las lomas de Lima, casi todos corresponden a estudios realizados en las Lomas de Lachay (Kunimoto et al., 2002; Luna, 2000; Ramírez & Arana, 2005), con una sola excepción, la cual corresponde al estudio de Zúñiga (1942), en las lomas de Atocongo. No obstante, existen varias evaluaciones que han sido realizadas en el contexto de estudios de impacto ambiental en el departamento de Lima, los cuales tampoco han tenido éxito en la captura de *M. zunicae*.

Los resultados del *Species accumulation functions* sugieren que los modelos de *Clench* y el exponencial son los más adecuados para los datos de los regurgitos (Fig. 2). El modelo de *Clench* predijo que es posible encontrar 18 especies. En este sentido, el método de regurgitos podría ser considerado como poco eficiente, debido a que según *Clench*, sólo registró el 33,3% del total de especies; sin embargo, el modelo exponencial predijo un total de siete especies. Adicionalmente, considerando las ecuaciones de ambos modelos (Soberón & Llorente, 1993), estimamos el número de regurgitos necesarios para registrar el 90% de las especies predichas por los modelos de *Clench* y exponencial, el cual fue de 24548 y 1066 regurgitos, respectivamente. En términos prácticos, el modelo de *Clench* no parece ser un buen estimador de la riqueza de especies para el método de regurgitos, debido a que su predicción resultó por demás exagerada. Es poco probable, esperar más de cinco especies de mamíferos pequeños nativos en

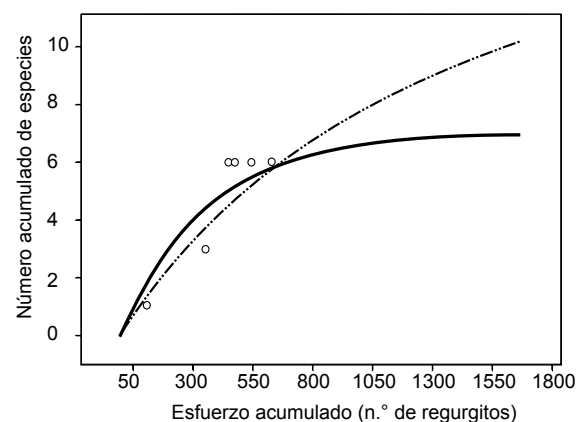


Figura 2. Ajuste del modelo de *Clench* y el modelo exponencial. Los círculos vacíos corresponden al número acumulado de especies. La línea continua corresponde al modelo exponencial, mientras que la línea negra segmentada es la del modelo de *Clench*.

aunque *Phyllotis limatus* ha sido registrada también en bajas altitudes en Lima (Steppan, 1998). En todo caso, la riqueza de especies esperada a partir del modelo exponencial parece acercarse más al de la comunidad real. De esta forma, al añadir las dos especies exóticas reportadas en las lomas (*Mus musculus* y *Rattus rattus*) se completan las siete especies estimadas por este modelo. Por otro lado, es importante señalar que el desempeño de estos modelos o su evaluación, dependen en gran medida del conocimiento que se tiene sobre el *pool* actual (real) de las especies presentes (Díaz-Francés & Soberón, 2005; Soberón & Llorente, 1993). Este conocimiento fue determinante en nuestro estudio.

Diversidad y extinción

Los análisis de regresión revelaron interesantes asociaciones entre la riqueza de especies y la caracterización de las lomas. Se encontró una asociación significativa ($r^2 = 0,54$, $F_{2,8} = 4,71$, $P < 0,05$) entre el número de especies y la distancia a centros poblados y el rango altitudinal de la loma (Número de especies = $3,84 + 0,21 \times \text{Distancia} - 0,73 \times \text{Rango}$). Asimismo, encontramos una asociación significativa ($r^2 = 0,92$, $F_{3,6} = 22,05$, $P < 0,002$) entre el porcentaje de exóticos presentes en las lomas con la distancia a centros poblados, aislamiento y rango altitudinal (Porcentaje de exóticos = $3,19 - 0,29 \times \text{Distancia} - 0,55 \times \text{Aislamiento} + 0,52 \times \text{Rango}$).

Discusión

Presencia de *Melanomys zunicae* en las lomas de Lima

Estudios de regurgitos de lechuzas han permitido obtener registros complementarios para inventarios de diversidad (Bonvicino & Bezerra, 2004; Martín, 2003; Torre et al., 2004), actualización de los rangos de distribución (Martín, 2003; Pardiñas et al., 2003), o redescubrimiento de especies consideradas extintas (Dowler et al., 2000; Teta et al., 2006). En nuestro estudio, éste método resultó ser bastante efectivo para registrar los mamíferos pequeños presentes en las lomas, excepto para *M. zunicae*. Por otro lado, es importante mencionar que el registro de especies provenientes de líneas o parcelas de trampas pueden no reflejar la composición del ensamblaje de pequeños mamíferos, y en algunos casos la abundancia de ciertas especies pueden estar sub o sobre-representadas (Hedrick et al. 1989) por lo que es necesario

Tabla 2. Registros de algunas especies presentes en las lomas de Lima y las probabilidades que la especie no está extinta (ver texto para detalles).

Especie	Rango de años	N	P
<i>Mus musculus</i>	1965–2000	19	0,0495
<i>Phyllotis amicus</i>	1942–2000	24	0,0942
<i>Phyllotis andium</i>	1984–2000	9	0,0569
<i>Aegialomys xantheolus</i>	1942–2000	41	0,0177
<i>Melanomys zunigae</i>	1942	8	0,0000

los roedores parecen constituir la principal fuente de alimento de *Athene cunicularia* (Luna, 2000; Pulido, 1982), califica al método de regurgitos como una alternativa adecuada para los objetivos del estudio. Es importante mencionar que el tamaño corporal de *M. zunigae* se encuentra dentro del rango de tamaño de las presas consumidas normalmente por *A. cunicularia* (Luna, 2000). Tales características validan la eficiencia del método, en la medida que logramos registrar el número de mamíferos pequeños nativos esperados de acuerdo a estudios previos en las lomas de Lima (Brack, 1974; Luna, 2000; Zúñiga, 1942).

Estimación de la diversidad y extinción

Debido a que no se encontraron evidencias de *M. zunigae*, buscamos identificar algunos factores que actualmente se encuentren influenciando la riqueza de especies de las lomas, con la finalidad de establecer qué pudo determinar la probable desaparición de esta especie. Los análisis de regresión revelan que por lo menos los factores de importancia que afectan la riqueza de especies, son la distancia a los centros poblados y la complejidad vegetal que existe en la zona de estudio, que en este caso es expresada en términos del rango altitudinal de la loma. Asimismo, sugieren que las especies exóticas constituyen el componente más importante de los ensamblajes de mamíferos pequeños en sitios cercanos a centros poblados (como era de esperarse). De hecho, las especies exóticas parecen ser las habitantes más conspicuas en las lomas más perturbadas y con un avanzado estado de aislamiento, como fue el caso de las lomas de Villa María y Carabayllo. *Mus musculus* es la especie con mayor número de registros tanto temporal como espacialmente (Tabla 2). En efecto, nuestro estudio reporta que esta especie exótica ha sido registrada en 10 lomas desde 1942, mientras que *P. amicus* (un roedor nativo) sólo ha sido registrado en nueve lomas. Todo lo contrario ocurre con *M. zunigae* que fue colectado solo en una loma en 1942.

De acuerdo a lo reportado por Zúñiga (1942) y Sanborn (1949), si *M. zunigae* es confinado al ecosistema de lomas, no podría encontrarse más allá de los 8° S, ya que este es el límite norte de la distribución de las lomas (Cano et al., 1999; Rundel et al., 1991). En relación a esto es importante señalar que las otras especies del género *Melanomys* se encuentran distribuidas desde Centro América hasta el sur de Ecuador. Como se puede ver en la figura 3, *M. zunigae* constituye un grupo disjuncto respecto de las otras especies del género, al igual que *M. robustulus*. Al parecer, el género está restringido a áreas boscosas en un rango altitudinal de 0 a 2500 m, desde Costa Rica a lo largo de la costa Pacífica y Caribe de Colombia, y la costa Pacífica y el sur oriente de Ecuador (Alberico et al., 2000; Allen, 1913; Musser & Carleton, 2005). Los registros de *M. zunigae* constituyen el

Varios argumentos han sido propuestos para declarar a una especie como extinta. Por ejemplo, de acuerdo a la Unión Internacional para la Conservación de la Naturaleza, la extinción se define cuando no hay duda razonable que el último individuo ha muerto (Rodrigues et al., 2006). Sin embargo, se puede concluir convencionalmente que una especie ha llegado a extinguirse si ella no ha sido registrada por un lapso de 50 años (Smith et al., 1993); dicho intervalo es totalmente arbitrario, ya que en ocasiones se ha redescubierto especies luego de 50 o más años desde su descripción (Arroyo-Cabrales et al., 2005; Percequillo et al., 2004). No obstante, en la actualidad se considera que un taxón está presumiblemente extinto cuando evaluaciones exhaustivas en hábitat conocidos o potenciales, en tiempos apropiados (diurno, estacional o anual), por todo su rango histórico han fracasado en el registro de un individuo (UICN, 2001, 2003).

Desde la descripción de *M. zunigae* (Sanborn, 1949) han transcurrido 57 años de esporádicas evaluaciones, siendo la reportada en este caso la única llevada a cabo para buscar evidencias de la existencia del ratón arrozalero de Zúñiga. A pesar de la poca información que se tiene sobre esta especie, es posible estimar una probabilidad de extinción a partir de datos de avistamientos (e. g. registros de museos). En efecto, Burgman et al. (1995) propusieron que la probabilidad que una especie no llegue a estar extinta desde el último avistamiento realizado (p), puede ser calculada con la ecuación:

$$p = (C_e/C_T)^N$$

En donde C_e es el intervalo de tiempo entre el comienzo del período de observación y la última colecta, C_T es el intervalo entre la primera y última observación (en unidades definidas tales como meses o años), y N es el número de veces en que la especie fue previamente observada. Aplicamos esta fórmula a los registros de algunas especies presentes en la colección de mamíferos del Museo de Historia Natural de la Universidad Nacional Mayor de San Marcos. Los resultados sugieren que respecto a *M. zunigae* su probabilidad de no extinción es prácticamente nula y que probablemente *A. xantheolus*, la otra especie de la tribu

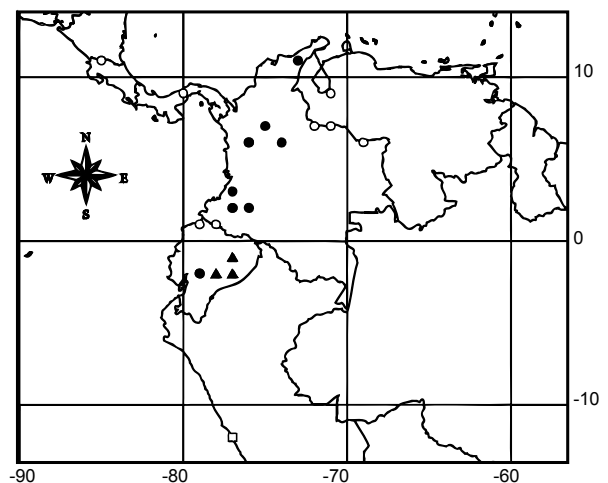


Figura 3. Distribución del género *Melanomys*. En círculos *M. caliginosus*, en triángulos *M. robustulus*, y el cuadrado *M. zunigae*. Las localidades corresponden a registros encontrados en la base de datos de la Infraestructura Mundial de

Oryzomini, podría tener algún grado de amenaza (ver Tabla 2). Es importante resaltar que la ecuación usada no asume que la colección de especímenes ha sido sistemática. Los supuestos representan más cercanamente un proceso en el cual las colecciones son enteramente oportunistas. De esta manera, a pesar de que estas estimaciones nos permiten conocer algunas tendencias, y llamar la atención de los conservacionistas (Burgman et al. 1995); no obstante, consideramos que estos resultados deben ser tomados con precaución.

Actualmente, una de las grandes amenazas para la supervivencia de estas especies es la acelerada expansión urbana de la ciudad de Lima (Pacheco, 2002), la cual ha avanzado en desmedro de la superficie de Lomas, en especial en las lomas de Atocongo (localidad tipo) y las lomas aledañas (Fig. 1). En efecto, nuestro análisis de regresión revela que la cercanía a los centros urbanos influye negativamente en la riqueza de especies de mamíferos pequeños de las lomas, lo mismo que el aislamiento, y que estos rasgos por el contrario, favorecen la dominancia de especies exóticas. Es un hecho comprobado que las especies exóticas representan una de las principales causas de extinción de las especies silvestres (Primack et al., 2001; Sakai et al., 2001), sobre todo en islas (Courchamp et al., 2003). Posiblemente, debido a los rasgos aparentemente insulares de las formaciones de lomas, una combinación de invasión por exóticos y destrucción de hábitat pueden haber contribuido a una pauperización de las poblaciones de *M. zunigae* y otros mamíferos pequeños. *Mus musculus* parece haber encontrado un ambiente adecuado en las lomas, pues ha sido registrado en Lachay y Atiquipa (Arana et al., 2006; Kunimoto et al., 2002; Zeballos et al., 2000), y varias de las lomas que hemos evaluado. Inclusive, esta especie es favorecida enormemente durante eventos extraordinarios como El Niño, como ha sido el caso en las Lomas de Lachay en 1998 (J. L. Mena, *in litt*). En general, *M. musculus* es una de las especies exóticas con más éxito, pues ha colonizado prácticamente todo lugar en donde habita el ser humano y áreas silvestres aledañas. (Álvarez-Romero & Medellín, 2005; Jones et al., 2003).

Conservación de las lomas

La destrucción del hábitat parece haber sido un factor determinante en la desaparición de *M. zunigae* de las lomas de Lima. No obstante, el deterioro de las lomas data desde tiempo de la conquista con la tala desmedida de la vegetación arbórea (Rostworowski, 2005). Como es conocido, la importancia de las precipitaciones en las lomas está ligada a la cobertura vegetal (Ordoñez & Faustino, 1983). Zúñiga (1942) señaló que las lomas de Atocongo tenían “una vegetación abundante que casi llegaba hasta la planicie, inclusive con pequeñas fuentes de agua que parecían durar todo el año”. Asimismo, Ferreyra (1953) reportó que las precipitaciones en las Lomas de Atocongo inclusive superaba a la de las Lomas de Lachay (la única área natural protegida que conserva el ecosistema de Lomas). Durante la colecta científica de E. Zúñiga, no se registró ningún espécimen de *M. musculus*; inclusive el éxito de captura (44 especímenes en 325 trampas-noche, 13,5%) fue uno de los más altos para ecosistemas áridos de las lomas y desiertos del Pacífico (Arana et al., 2002; Kunimoto et al., 2002; Luna, 2000), donde por lo general, el éxito es realmente bajo (Jaksic et al., 1999). Estos hechos podrían evidenciar un gran deterioro del hábitat de *M. zunigae*, que no solo habría afectado a esta especie. En general, las formaciones

etales de las lomas, donde se cuentan varias especies endémicas (Dillon, 2005; Rundel et al., 1991), en algunos casos incluyen especies de plantas exóticas (Cano et al., 1999). En cuanto a los mamíferos pequeños, es necesaria una reflexión y acción seria para eliminar los impactos causados por las especies exóticas, además de proponer alternativas de desarrollo que no afecten la conservación de las lomas. En el caso del ratón arrojador de Zúñiga, consideramos que es necesario apoyar nuestros resultados con evaluaciones continuas usando diversos métodos de captura, sobre todo en las lomas con mejor estado de conservación, lo cual podría contribuir a confirmar o refutar nuestros resultados, probablemente confirmando la extinción de un mamífero más de nuestra mastofauna.

Agradecimientos

Esta investigación fue financiada gracias a fondos obtenidos a través de la Iniciativa de Especies Amenazadas (IEA) que Conservación Internacional desarrolla en cooperación con socios locales de los países que conforman el Centro de Conservación de la Biodiversidad de los Andes Tropicales (CBC-Andes). En el Perú el Programa se desarrolla a través de las “Becas María Koepcke” coordinado por Conservación Internacional-CI Perú y la Asociación Peruana para la Conservación de la Naturaleza- APECO. Agradecemos a Víctor Pacheco por permitirnos revisar y consultar la base de datos y la colección de mamíferos del Museo de Historia Natural de la Universidad Nacional Mayor de San Marcos. Registros adicionales fueron obtenidos a través del Sitio Web de www.gbif.org. A todos los asistentes de campo que colaboraron en la investigación, a Sidney Novoa por su ayuda en la identificación de la flora de algunas de las lomas visitadas y a la familia Boyco por su hospitalidad en las cercanías de una de ellas. CI brindó su apoyo a través del préstamo de algunas trampas para el trabajo de campo, y WWF-Perú proporcionó información cartográfica relevante. A los revisores, que con sus observaciones contribuyeron al enriquecimiento de la información presentada.

Literatura Citada

- Aguilar, P. G. 1985. Fauna de las lomas costeras del Perú. Boletín de Lima 41:17-28.
- Alberico, M., A. Cadena, J. Hernández-Camacho & Y. Muñoz-Saba. 2000. Mamíferos (Synapsida: Theria) de Colombia. Biota Colombiana 1:43-75.
- Álvarez-Romero, J. & R. A. Medellín. 2005. *Mus musculus*. Vertebrados superiores exóticos en México: diversidad, distribución y efectos potenciales. México. D.F.: Instituto de Ecología, Universidad Nacional Autónoma de México. Bases de datos SNIB-CONABIO. Proyecto U020.
- Allen, J. A. 1913. Revision of the *Melanomys* group of American Muridae. Bulletin of the American Museum of Natural History 32:533-554.
- Arana, M., O. Ramirez, S. Santa Maria, C. Kunimoto, R. Velarde, C. De La Cruz & M. L. Ruiz. 2002. Population density and reproduction of two Peruvian leaf-eared mice (*Phyllotis* spp.). Revista Chilena de Historia Natural 75:751-756.
- Arana, M., M. L. Ruiz-Luna, S. S. Maria & O. Ramirez. 2006. Population fluctuations of the house mouse in a Peruvian loma and the functional response of burrowing owls. Austral Ecology 31:956-963.
- Arroyo-Cabral, J., E. K. Kalko, R. K. Laval, J. E. Maldonado, R. A. Medellín, O. J. Polaco & B. Rodríguez-Herrera. 2005. Rediscovery of the Mexican flat-headed bat *Myotis planiceps* (Vespertilionidae). Acta Chiropterologica 7:309-318.

- Ascorra, C. F., D. M. Leo, L. O. Rodríguez & V. Pacheco. 1996. Áreas importantes para la conservación de los mamíferos en el Perú. En: L. O. Rodríguez, ed. *Diversidad biológica del Perú: zonas prioritarias para su conservación*, Proyecto Fanpe GTZ - INRENA, Lima. Pp. 71-78.
- Baillie, J. 1996. *Melanomys zunigae*. En: IUCN 2006. IUCN Red List of Threatened Species <www.iucnredlist.org> Downloaded on 14 October 2006.
- Bonvicino, C. R. & A. M. R. Bezerra. 2004. Use of Regurgitated Pellets of Barn Owl (*Tyto alba*) for Inventorying Small Mammals in the Cerrado of Central Brazil. *Studies on Neotropical Fauna and Environment* 38:1-5.
- Brack, A. 1974. Los vertebrados de las lomas costeras del Perú. *Anales científicos UNA La Molina* 12:85-92.
- Burgman, M. A., R. C. Grimson & S. Ferson. 1995. Inferring threat from scientific collections. *Conservation Biology* 9:923-928.
- Cano, A., J. Roque, M. Arakaki, C. Arana, M. La Torre, N. Llerena & N. Refugio. 1999. Diversidad florística de las lomas de Lachay (Lima) durante el evento "El Niño 1997-98". *Revista Peruana de Biología Vol. extraordinario*:125-132.
- Ceroni, A. 2003. Distribución altitudinal de las especies vegetales más frecuentes de las lomas de Atiquipa de la costa desértica sur del Perú (Arequipa). *Zonas Áridas* 7:177-197.
- Colwell, R. K., J. A. Coddington & D. L. Hawksworth. 1995. Estimating terrestrial biodiversity through extrapolation. En: *Biodiversity: measurement and estimation* (D. L. Hawksworth, Ed.). Chapman and Hall and The Royal Society, London. Pp. 101-118.
- Courchamp, F., J. L. Chapuis & M. Pascal. 2003. Mammal invaders on islands: impact, control and control impact. *Biological Reviews* 78:347-383.
- Díaz-Francis, E. & J. Soberón. 2005. Statistical estimation and model selection of species-accumulation functions. *Conservation Biology* 19:569-573.
- Dillon, M. O. 2005. Solanaceae of the Lomas formations of Coastal Peru and Chile. En: V. Hollowell, T. Keating, W. Lewis & T. Croat (eds.). "A festschrift for William G. D'Arcy: The Legacy of a Taxonomist". *Monographs in Systematic Botany from the Missouri Botanical Garden*, Missouri Botanical Garden Press, pp. 131-155.
- Dowler, R. C., D. S. Carrol & C. W. Edwards. 2000. Rediscovery of rodents (Genus *Nesoryzomys*) considered extinct in the Galápagos islands. *Oryx* 34:109-118.
- Ferreira, R. 1953. Comunidades vegetales de algunas lomas costaneras del Perú. *Boletín Est. Exper. La Molina* 53.
- Gotelli, N. J. & R. K. Colwell. 2001. Quantifying biodiversity: procedures and pitfalls in the measurement and comparison of species richness. *Ecology letters* 4:379-391.
- Hedrick, P. W., M. S. Gaines & M. L. Johnson. 1989. Owl feeding habits on small mammals. *Occasional Papers of the Museum of Natural History. The University of Kansas Lawrence, Kansas* 133:1-7.
- Jaksic, F. M., J. C. Torres-Mura, C. Cornelius & P. A. Marquet. 1999. Small mammals of the Atacama Desert (Chile). *Journal of Arid Environments* 42:129-135.
- Jones, A. G., S. L. Chown & K. J. Gaston. 2003. Introduced house mice as a conservation concern on Gough Island. *Biodiversity and Conservation* 12:2107-2119.
- Kunimoto, C., C. De La Cruz, M. Arana & O. E. Ramírez. 2002. Observaciones sobre la ecología poblacional del ratón doméstico en Lachay, Perú. *Bulletin de l'Institut français d'études andines* 31:323-328.
- Lam, L. 1999. *An introduction to S-PLUS for Windows*. Amsterdam: Candiensten.
- Luna, L. 2000. Dinámica poblacional de los pequeños mamíferos en la Reserva Nacional Lomas de Lachay, Lima, y su relación al evento "El Niño Oscilación Sur". Tesis para optar el título profesional de biólogo con mención en zoología, Universidad Nacional Mayor de San Marcos, Facultad de Ciencias Biológicas.
- Martin, G. 2003. Nuevas localidades para marsupiales patagónicos (*Didelphimorphia* y *Microbiotheria*) en el noroeste de la provincia del Chubut, Argentina. *Mastozoología Neotropical* 10:148-153.
- Musser, G. G. & M. D. Carleton. 2005. Superfamilia Muroidea. En: D. E. Wilson & D. M. Reeder (eds.) "Mammal species of the World: a taxonomic and geographic reference". Johns Hopkins University Press, pp. 894-1531.
- Ordoñez, J. L. & J. Faustino. 1983. Evaluación del potencial hídrico en lomas costeras del Perú (Lomas de Lachay-Iguanil). *Zonas Áridas* 3:29-42.
- Pacheco, V. 2002. Mamíferos de Perú. En: G. Ceballos & J. A. Simonetti (eds.) *Diversidad y Conservación de los Mamíferos Neotropicales*, CONABIO-UNAM, México D. F., pp. 503-549.
- Pardiñas, U. F. J., P. Teta, S. Cirignoli & D. H. Podest. 2003. Micro-mamíferos (*Didelphimorphia* y *Rodentia*) de Norpatagonia extra Andina, Argentina: taxonomía alfa y biogeografía. *Mastozoología Neotropical* 10:69-113.
- Pearson, O. P. 1958. A taxonomic revision of the rodent genus *Phyllotis* University of California Publications. *Zoology* 56:391-495.
- Percequillo, A. R., P. R. Gonçalves & J. A. De Oliveira. 2004. The rediscovery of *Rhagomys rufescens* (Thomas, 1886), with a morphological redescription and comments on its systematic relationships based on morphological and molecular (cytochrome b) characters. *Mammalian Biology* 69:238-257.
- Primack, R., R. Rozzi, P. Feinsinger, R. Dirzo, F. Massardo, R. Primack, R. Rozzi, P. Feinsinger, R. Dirzo & F. Massardo. 2001. *Fundamentos de conservación biológica: perspectivas Latinoamericanas*. México D. F.: Fondo de cultura económica.
- Pulido, V. M. 1982. La lechuza de los arenales de las lomas de Lachay, Lima-Perú. *Zonas Áridas* 2:75-78.
- Ramírez, O. E. & M. Arana. 2005. Albinism in the Andean leaf-eared mouse, *Phyllotis andium* (*Rodentia*, *Cricetidae*). *Mastozoología Neotropical* 12:269-270.
- Ramsey, F. L. & D. W. Schafer. 2002. *The statistical sleuth: A course in methods of data analysis*. Pacific Grove: Duxbury-Thomson Learning.
- Rodrigues, A. S. L., J. D. Pilgrim, J. F. Lamoreux, M. Hoffmann & T. M. Brooks. 2006. The value of the IUCN red list for conservation. *Trends in Ecology & Evolution* 21:71-76.
- Rostworowski, M. 2005. *Ensayos de historia andina I*. Lima: Instituto de Estudios Peruanos.
- Rundel, P. W., M. O. Dillon, B. Palma, H. A. Mooney, S. L. Gulmon & J. R. Ehleringer. 1991. The phytogeography and ecology of the coastal Atacama and Peruvian deserts. *Aliso* 13:1-49.
- Sakai, A. K., F. W. Allendorf, J. S. Holt, D. M. Lodge, J. Molofsky, K. A. With, S. Baughman, R. J. Cabin, J. E. Cohen, N. C. Ellstrand, D. E. Mccauley, P. O'neil, I. M. Parker, J. N. Thompson & S. G. Weller. 2001. The population biology of invasive species. *Annual Review of Ecology and Systematics* 32:305-332.
- Sanborn, C. C. 1949. A new species of rice rat (*Oryzomys*) from the coast of Perú. *Publicaciones del Museo de Historia Natural "Javier Prado" UNMSM. Serie A. Zoología* 3:1-4.

- Smith, F. D. M., R. M. May, R. Pellew, T. H. Johnson & K. R. Walter. 1993. How much do we know about the current extinction rate? *Trends in Ecology & Evolution* 8:375-378.
- Soberón, J. M. & J. Llorente. 1993. The use of species accumulation functions for the prediction of species richness. *Conservation Biology* 7:480-488.
- Steppan, S. J. 1998. Phylogenetic relationships and species limits within Phyllotis (rodentia: Sigmodontinae): Concordance between mtDNA sequence and morphology. *Journal of Mammalogy* 79:573-593.
- Teta, P., U. F. J. Pardiñas & G. D'Elia. 2006. Rediscovery of Chacodelphys: a South American marsupial genus previously known from a single specimen. *Mammalian Biology* 71:309-314.
- Torre, I., A. Arrizabalaga & C. Flaquer. 2004. Three methods for assessing richness and composition of small mammal communities. *Journal of Mammalogy* 85:524-530.
- Torres, J. & C. López. 1982. Estudio bioecológico de la Loma Paloma: 1. Flora y Vegetación. *Zonas Áridas* 2:61-66.
- UICN. 2001. Categorías y criterios de la lista roja de la UICN: Versión 3.1. Comisión de supervivencia de especies de la UICN. Gland, Suiza y Cambridge, Reino Unido UICN.
- UICN. 2003. Directrices para emplear los criterios de la Lista Roja de la UICN a nivel regional: Version 3.0. Comisión de Supervivencia de Especies de la UICN. Gland, Suiza y Cambridge, Reino Unido: UICN.
- Velarde, D. 1983. Evaluación de la fauna de vertebrados de las Lomas de Iguanil. *Zonas Áridas* 3:83-89.
- Weksler, M., A. R. Percequillo & R. S. Voss. 2006. Ten new genera of Oryzomyine rodents (Cricetidae: Sigmodontinae). *American Museum Novitates* 3537:1-29.
- Zeballos, H., L. Villegas, R. Gutiérrez, K. Caballero & P. Jiménez. 2000. Vertebrados de las Lomas de Atiquipa y Mejía, sur del Perú. *Revista de Ecología Latinoamericana* 7:11-18.
- Zuñiga, E. 1942. Observaciones ecológicas sobre los mamíferos de las lomas. *Boletín del Museo de Historia Natural "Javier Prado"* 22-23:392-399.

<http://sisbib.unmsm.edu.pe/BVRevistas/biologia/biologiaNEW.htm>
