

Revista Peruana de Biología

ISSN: 1561-0837

lromeroc@unmsm.edu.pe

Universidad Nacional Mayor de San Marcos
Perú

Rodríguez, Ángel; Corazon-Guivin, Mike; Cachique, Danter; Mejía, Kember; Del Castillo, Dennis;
Renno, Jean-François; García-Dávila, Carmen
Diferenciación morfológica y por ISSR (Inter simple sequence repeats) de especies del género
Plukenetia (Euphorbiaceae) de la Amazonía peruana: propuesta de una nueva especie
Revista Peruana de Biología, vol. 17, núm. 3, diciembre, 2010, pp. 325-330
Universidad Nacional Mayor de San Marcos
Lima, Perú

Disponible en: <http://www.redalyc.org/articulo.oa?id=195019027007>

- Cómo citar el artículo
- Número completo
- Más información del artículo
- Página de la revista en redalyc.org

redalyc.org

Sistema de Información Científica
Red de Revistas Científicas de América Latina, el Caribe, España y Portugal
Proyecto académico sin fines de lucro, desarrollado bajo la iniciativa de acceso abierto

Diferenciación morfológica y por ISSR (Inter simple sequence repeats) de especies del género *Plukenetia* (Euphorbiaceae) de la Amazonía peruana: propuesta de una nueva especie

Differentiation morphological and by Inter simple sequence repeats (ISSR) of species of genus *Plukenetia* (Euphorbiaceae) from Peruvian Amazon: suggestion for a new species

Ángel Rodríguez^{1*}, Mike Corazon-Guivin¹, Danter Cachique¹, Kember Mejía¹,
Dennis Del Castillo¹, Jean-François Renno², Carmen García-Dávila¹

*corresponding author

¹ Instituto de Investigaciones de la Amazonía Peruana, IIAP- Laboratorio de Biología y Genética Molecular – LBGM. Av. José A. Quiñones km. 2.5 - Apartado Postal 784, Iquitos, Perú.

Email Ángel Rodríguez:
angelmartinrdo@gmail.com
Email Carmen García-Dávila:
cdavila19@yahoo.com

³ Institut de Recherche pour le Développement – IRD-. Montpellier, France.

Resumen

En el presente trabajo se estudian cinco especies del género *Plukenetia* de la Amazonía peruana: *P. brachybotrya*, *P. loretensis*, *P. polyadenia*, *P. huayllabambana*, *P. volubilis* (procedencia San Martín); y de un supuesto morfotipo (*P. volubilis*, procedencia Cusco). Los 126 especímenes estudiados fueron identificados mediante claves de caracteres morfológicos (formas de hojas, tallos y semilla; posición de glándulas basilaminas) y posteriormente mediante marcadores moleculares ISSR (CAA, CAG, GACA). Los análisis morfológicos permitieron separar las cinco especies descritas: *P. brachybotrya*, *P. loretensis*, *P. polyadenia*, *P. volubilis* y *P. huayllabambana*. Los dos supuestos morfotipos de *P. volubilis* fueron discriminados por la posición de las glándulas, tamaño de semillas y forma del tallo. Los resultados proporcionados por el Análisis Factorial de Correspondencia (AFC) y corroborados por el Índice de fijación (F_{ST}), distancia genética y el dendrograma estimado por el método UPGMA, evidencian una fuerte diferenciación entre los seis taxa, corroborando la identidad taxonómica molecular de las cinco especies ya descritas morfológicamente. Además, los resultados (F_{ST} y la distancia genética) indicarían que *P. volubilis* (del Cusco) podría ser una nueva especie de Sacha Inchi, aún no descrita para la ciencia.

Palabras clave: Sacha inchi, ISSR, *Plukenetia*, Biodiversidad, Amazonía.

Abstract

In this work, five taxa of the genus *Plukenetia* from Peruvian Amazon: *P. brachybotrya*, *P. loretensis*, *P. polyadenia*, *P. huayllabambana*, *P. volubilis* (from San Martin) and one morphotype (*P. volubilis*, from Cusco) were studied. The 126 specimens used were identified by morphological keys (shapes of leaves, stems and seed; basilar glands position) and by ISSR molecular markers (CAA, CAG, GACA). The morphological analysis of the different taxa studied allowed us to clearly identify five described species: *P. brachybotrya*, *P. loretensis*, *P. polyadenia*, *P. volubilis* (from San Martin) and *Plukenetia huayllabambana*. Both morphotypes of *P. volubilis* (San Martin and Cusco) were distinguished for the position of the glands, seed size and shape of the stem. The results provided by Correspondence Factorial Analysis (AFC) and supported by the fixation index (F_{ST}), genetic distance and the dendrogram estimated by the UPGMA method, show a strong differentiation among the six taxa, corroborating the molecular taxonomic identity of the five species morphologically described. Also, results (F_{ST} and Genetic distance) suggest that *P. volubilis* (from Cusco) could be a new Sacha Inchi species, not yet described to science.

Keywords: Sacha inchi, ISSR, *Plukenetia*, Biodiversity, Amazon.

Presentado: 02/10/2010
Aceptado: 28/11/2010
Publicado online: 21/01/2011

Introducción

La diversidad de pisos ecológicos presentes en la Amazonía peruana, ha permitido a través de los siglos, la domesticación de numerosas especies de plantas nativas con una alta variabilidad genética (Zapata 2003). La impresionante diversidad biológica hace que muchas de estas especies no hayan sido estudiadas en profundidad, desconociendo aún muchas características biológicas, genéticas y fitoquímicas. *Plukenetia volubilis* L., sachá inchi es una planta nativa de la Amazonía peruana, cuyas semillas presentan altos contenidos de proteínas, ácidos grasos (esenciales: omegas 3, 6; omega 9) y vitamina E (tocoferoles y tocotrienoles) en cantidades significativamente mayores que otras semillas de oleaginosas como el maní, palma, soya, maíz, colza y girasol (Hamaker 1992).

El valor del sachá inchi radica no sólo en los aspectos alimenticios, culturales e históricos, sino también en su rentabilidad económica. Siendo un cultivo con potencial rendimiento

1995), viene siendo intensamente cultivado; sin embargo, se observa una alta variabilidad genética, morfológica y fitoquímica, lo que ha generado que en el proceso de expansión del cultivo se hayan llegado a confundir especies del género *Plukenetia*. Hasta el año 2008 fueron descritas para la Amazonía peruana, cuatro especies en base a caracteres morfológicos: *P. volubilis* L., *P. brachybotrya* Müll. Arg., *P. loretensis* Ule, y *P. polyadenia* Müll. Arg. Recientemente fue descrita, para la región Amazonas, *P. huayllabambana* Bussmann, C. Téllez & A. Glenn. Nuestras observaciones en la morfología de algunas colecciones biológicas del Herbarium Amazonense (AMAZ) indican cierta sobreposición en algunos de los caracteres de estas especies, lo que podría dificultar su correcta determinación.

Los marcadores moleculares constituyen poderosas herramientas para esclarecer cuestiones no resueltas mediante la taxonomía morfológica y para determinar los límites taxonómicos. Así, el ADN han sido utilizado para comprobar la sistemática

tura registra la utilización de marcadores ISSR en estudios de validación de la información proporcionada por la taxonomía morfológica. Por ejemplo, Chennaoui-Kourda et al. (2007) utilizando marcadores ISSR en el análisis de la relación entre *Sulla spinosissima* y *S. capitata*, mostraron la existencia de una gran diferenciación genética entre estas dos especies; mientras que Shi et al. (2006) en el análisis molecular de 20 especies de *Lycoris*, reconocieron cuatro grandes grupos de especies, lo que resultó congruente con sus observaciones morfológicas y citológicas. Resultados similares acerca de marcadores ISSR fueron encontrados en trigo, cebada, algodón y otras plantas (Chen et al. 2007, Yockteng et al. 2003, Xu & Sun 2001, Raina et al. 2001, Hang et al. 2003, Liu 1999). Así mismo Angiosperm Phylogeny Group (APG 2003), viene apoyando desde la década de los noventa el uso de marcadores moleculares en estudios filogenéticos de plantas, principalmente con la finalidad de proporcionar una nueva visión filogenética en la sistemática de plantas con flores.

En este sentido, el presente estudio tuvo como objetivo contribuir a la delimitación taxonómica de seis taxa del género *Plukenetia* identificadas con claves morfológicas y mediante análisis de su polimorfismo genético, empleando la técnica molecular ISSR. La información producida en el presente trabajo servirá de base a planes de manejo y mejoramiento genético.

Material y métodos

Muestras biológicas

Se colectaron muestras biológicas de 126 individuos pertenecientes a cinco especies: *Plukenetia huayllabambana* (Chirimoto, Región Amazonas; 18M 0229606, UTM 9279162), *P. polyadenia* (Pevas, Región Loreto; 19M 0174043, UTM 9631195), *P. lorentensis* y *P. brachybotrya* (Puerto Almendras, Región Loreto; 18M 0680833, UTM 9576661), *Plukenetia volubilis* (Shica, Región San Martín; 18M 0315372, UTM 9301077) y un último morfotipo conocido por los agricultores también como *Plukenetia volubilis* y que proviene de la localidad de Echarati en la Región de Cusco (18M 0765342, UTM 8583639).

Las muestras botánicas colectadas (hojas, flores y frutos) de cada taxón, fueron utilizadas para el montaje de exsicatas y la determinación mediante claves taxonómicas. Las muestras botánicas fueron depositadas como referencia de este estudio en el Herbarium Amazonense (AMAZ), de la Universidad Nacional de la Amazonía peruana – UNAP.

Extracción y amplificación de ADN

La extracción fue realizada a partir de tejido foliar (conservados con Sulfato de Calcio Anhidro), mediante el método de extracción CTAB (Doyle & Doyle 1987). La amplificación del ADN se realizó con los primers CAA (CAACAACAACAACA), CAG (CAGCAGCAGCAGCAG) y GACA (GACAGACAGACAGACA), diseñados por Borner y Branchard (2001); de acuerdo a la técnica Inter Simple Sequence Repeat-ISSR (Zietkiewicz et al. 1994). Las amplificaciones fueron realizadas en volúmenes finales de 25 µL conteniendo: 100 ng/µL de ADN molde, 5 U/µL de Taq polimerasa, 5X Buffer, 25 mM MgCl₂, 10 mM dNTPs, 10 µM de primer y agua ultrapura. Las condiciones de temperatura fueron: una desnaturalización inicial a 95 °C x 1 min., seguida de 27 ciclos consistentes en: desnaturalización (94 °C x 1 min.), hibridación (37-60 °C, adecuada a cada primer x 1 min.), elongación (72 °C x 4 min.), seguido de

de la amplificación fue realizada en geles de agarosa 2% teñidos con bromuro de etidio (10 mg/mL). Posteriormente se verificó el polimorfismo (diferenciación) entre las muestras en geles de poliácridamida al 6%, teñidos mediante tinción argéntica de acuerdo al método Rabat.

Interpretación y tratamiento de datos

Se realizó una matriz binaria en base a la presencia (1) y ausencia (0) de las bandas observadas (polimórficas) entre los individuos. La diversidad genética entre los diferentes taxa (especies morfológicas y morfotipo) de *Plukenetia* fue visualizada mediante el Análisis Factorial de Correspondencia (AFC), la diferenciación entre ellas fue estimada en base al índice de fijación (F_{ST}) propuesto por Weir y Cockerham (1984). Estos análisis fueron realizados con la ayuda del software GENETIX versión 4.05 (Belkhir et al. 2004). Las relaciones entre las agrupaciones fueron establecidas en base a un dendrograma (método UPGMA), elaborado a partir de la distancia genética (D) obtenida según Reynolds et al. (1983), así como los valores de Bootstrap (calculados en base a 1000 repeticiones) fueron obtenidos con la ayuda de PHYLIP versión 3.5 (Felsenstein 1993). Los árboles fueron visualizados con ayuda del software TREEVIEW (Page 1996).

Resultados

Caracterización morfológica y tratamiento taxonómico

En base a las claves taxonómicas de Gillespie (1993) se logró determinar cuatro especies morfológicas entre los taxa estudiados: *P. lorentensis*, *P. brachybotrya*, *P. polyadenia*, y *P. volubilis* (procedencia San Martín); y *P. huayllabambana* en base a las descripciones de Bussmann et al. (2009). Observándose que *P. volubilis* (procedencia Cusco) presenta algunas diferencias morfológicas (hojas, fruto y semillas) con relación a las especies antes mencionadas (Tabla 1).

Las características morfológicas diferenciales más saltantes la encontramos en la forma de las semillas de los diferentes grupos de *Plukenetia* (Fig. 1), que van desde redondeadas hasta ligeramente lenticuladas; y diferencias en la testa de las semillas, de aspecto liso en cuatro de los seis taxa [*P. lorentensis*, *P. brachybotrya*, *P. volubilis* (procedencia San Martín) y *P. polyadenia*], y rugosa en *P. huayllabambana* y *P. volubilis* (procedencia Cusco). Asimismo se observó una considerable variación en el tamaño de las semillas.

Caracterización molecular

El resultado del Análisis Factorial de Correspondencia (AFC) muestra los seis taxa estudiados claramente diferenciados a nivel genético sin superposición alguna entre ellos (Fig. 2: A, B, C). El análisis del F_{ST} entre pares de taxa (Tabla 2) mostró un alto grado de diferenciación entre todos los taxa analizados (elevada significancia, $p = 0$). *P. brachybotrya* y *P. volubilis* (procedencia Cusco) tienen el F_{ST} más elevado ($F_{ST} = 0,98491$; $p = 0$). Mientras que *P. huayllabambana* y *P. volubilis* (procedente de San Martín) se mostraron como los taxa más cercanos ($F_{ST} = 0,89562$, $p = 0$). Los F_{ST} por pares fueron estadísticamente significativos.

Las distancias genéticas (Tabla 2) estimadas según Reynolds et al. (1983) muestran diferencias marcadas entre cada par de agrupaciones. Siendo que *P. volubilis* (procedencia San Martín) y *P. huayllabambana* presentaron la menor distancia encontra-

Tabla 1. Principales diferencias morfológicas de los seis taxa del género *Plukenetia* estudiados en la Amazonía peruana.

Caracteres observados	Agrupaciones <i>Plukenetia</i> estudiadas					
	<i>P. loretensis</i>	<i>P. brachybotrya</i>	<i>P. polyadenia</i>	<i>P. volubilis</i> (procedencia San Martín)	<i>P. volubilis</i> (procedencia Cusco)	<i>P. huayllabambana</i>
Glándulas foliares basilaminares	Glándulas basilaminares en uno o más pares próximas al pecíolo	Glándulas basilaminares numerosas próximas al pecíolo.	Un único promontorio glandular	Par de glándulas basilaminares próximas al pecíolo.	Par de glándulas basilaminares relativamente distantes del pecíolo.	Par de glándulas basilaminares relativamente distantes del pecíolo.
Borde y base de la hoja	Borde crenado y base caudada.	Borde liso y base caudada.	Borde liso y base acuminada.	Borde crenado y base caudada.	Borde aserrado y base caudada.	Borde crenado y base caudada.
Base del tallo	Redondeado	Redondeado	Aplanado	Redondeado	Redondeado	Hexagonal
Fruto (cápsula)	Cada carpelo con cornículo agudo	Cada carpelo con un tubérculo redondeado	Cuadrangular con ángulos quillados	Cuadrangular con ángulos quillados	Cuadrangular con ángulos quillados	Cuadrangular con ángulos quillados
Tamaño de la cápsula	Diámetro aprox. 1,15 cm.	Diámetro aprox. 1,15 cm.	Diámetro aprox. de 6-11 cm.	Diámetro aprox. de 5 a 6 cm.	Diámetro aprox. 5 a 6 cm.	Diámetro aprox. 6 a 8 cm.
Superficie de la semilla	Lisa	Lisa	Lisa	Lisa	Rugosa	Rugosa
Forma de la semilla	Redondeada	Redondeada	Redondeada	Aplanada	Ligeramente aplanada	Ligeramente aplanada
Tamaño semilla	Media = 0,51 x 0,42 cm	Media = 0,41 x 0,39 cm	Media = 2,89 x 2,6 cm	Media = 2,01x 0,85 cm	Media = 2,01 x 1,36 cm	Media = 2,38 x 1,66 cm




Figura 1. Semillas de de las seis agrupaciones del género *Plukenetia* estudiados en la Amazonía peruana: **A** = *P. brachybotrya*; **B** = *P. lore-*

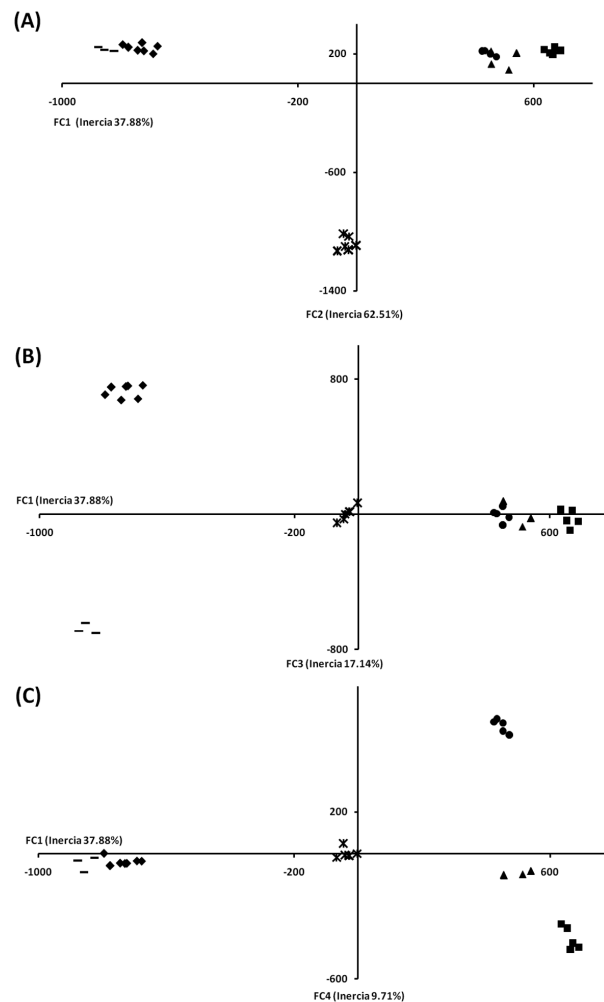


Figura 2. Proyección gráfica de los resultados del AFC: (A) ejes 1 y 2, (B) ejes 1 y 3, (C) ejes 1 y 4 para los individuos de las seis agrupaciones de *Plukenetia* estudiados en la Amazonía peruana. *P. huayllabambana* = ▲, *P. polyadenia* = *, *P. lorentensis* = ◆, *P. brachybotrya* = —, *P. volubilis* (procedencia San Martín) = ●, *P. volubilis* (procedencia Cusco) = ■. Algunos puntos en los gráficos representan la sobreposición de más de un individuo.

(procedencia Cusco) presentaron la mayor distancia genética ($D = 4,19378$).

El dendograma obtenido mediante el método UPGMA (Fig. 3) muestra dos principales agrupaciones: la primera conformado por *P. volubilis* (procedencia San Martín), *P. volubilis* (procedencia Cusco) y *P. huayllabambana* (bootstrap= 100), dentro del cual se observa una sub-agrupación constituida por *P. volubilis* (procedencia San Martín) y *P. huayllabambana* (bootstrap= 68); el segundo grupo lo conforman *P. polyadenia*, *P. lorentensis* y *P. brachybotrya* (bootstrap= 100); *P. brachybotrya* y *P. lorentensis* son las más cercanamente relacionadas (bootstrap= 96).

Discusión

En la revisión de *Plukenetia* de Gillespie (1993) existen 11 especies neotropicales, las cuales pueden ser divididas en dos grupos informales de acuerdo a la forma del estilo, morfología del androceo, estructura de la exina del polen, tamaño del fruto y forma de la hoja. El primer grupo *Cylindrophora*, conformado por *P. volubilis*, *P. lehmaniana*, *P. polyadenia* y *P. stipellata*; y el segundo grupo, *Euplukenetia* con *P. brachybotrya*, *P. lorentensis* y *P. verrucosa*. El género *Plukenetia* puede ser reconocido por la presencia de glándulas basilaminas en el lado adaxial de la lámina foliar, el fruto generalmente 4-lobado y el hábito frecuentemente trepador y algunas veces rastrero.

Un análisis primario de los datos morfológicos nos permitió ubicar los taxa de *Plukenetia* en estudio, en cinco especies: *Plukenetia volubilis* (procedencia San Martín), *P. polyadenia*, *P. huayllabambana*, *P. lorentensis* y *P. brachybotrya*.

Plukenetia lorentensis y *P. brachybotrya* fueron separadas de las demás con claridad por la presencia de un par a numerosas glándulas basilaminas cerca al pecíolo.

También se pudo observar un carácter diferencial en la base del tallo entre *P. huayllabambana* (forma hexagonal) y *P. polyadenia* (forma aplanada).

Las diferencias a nivel de fruto y semilla fueron las más notorias. El tamaño de la cápsula y las semillas, separan claramente los taxa: *P. brachybotrya* y *P. lorentensis* tienen las menores dimensiones comparadas con los otros taxa, la superficie de sus semillas son lisas y el aspecto es redondeado para ambas especies;

Tabla 2. Estimación de Índices de Fijación (F_{ST}) y Distancias genéticas (D) según Reynolds et al. (1983) para los seis taxa de *Plukenetia* estudiadas en la Amazonía peruana.

Pares de taxa	F_{ST}	D
<i>P. volubilis</i> (procedencia San Martín) - <i>P. volubilis</i> (procedencia Cusco)	0,92804***	2,63171
<i>P. volubilis</i> (procedencia San Martín) - <i>P. huayllabambana</i>	0,89562***	2,25973
<i>P. volubilis</i> (procedencia San Martín) - <i>P. polyadenia</i>	0,95347***	3,06761
<i>P. volubilis</i> (procedencia San Martín) - <i>P. brachybotrya</i>	0,97088***	3,53633
<i>P. volubilis</i> (procedencia San Martín) - <i>P. lorentensis</i>	0,96092***	3,24215
<i>P. volubilis</i> (procedencia Cusco) - <i>P. huayllabambana</i>	0,91025***	2,41075
<i>P. volubilis</i> (procedencia Cusco) - <i>P. polyadenia</i>	0,96939***	3,48649
<i>P. volubilis</i> (procedencia Cusco) - <i>P. brachybotrya</i>	0,98491***	4,19378
<i>P. volubilis</i> (procedencia Cusco) - <i>P. lorentensis</i>	0,97678***	3,76277
<i>P. huayllabambana</i> - <i>P. polyadenia</i>	0,95738***	3,15540
<i>P. huayllabambana</i> - <i>P. brachybotrya</i>	0,97519***	3,69661
<i>P. huayllabambana</i> - <i>P. lorentensis</i>	0,96564***	3,37093
<i>P. polyadenia</i> - <i>P. brachybotrya</i>	0,97223***	3,58366
<i>P. polyadenia</i> - <i>P. lorentensis</i>	0,96298***	3,29635

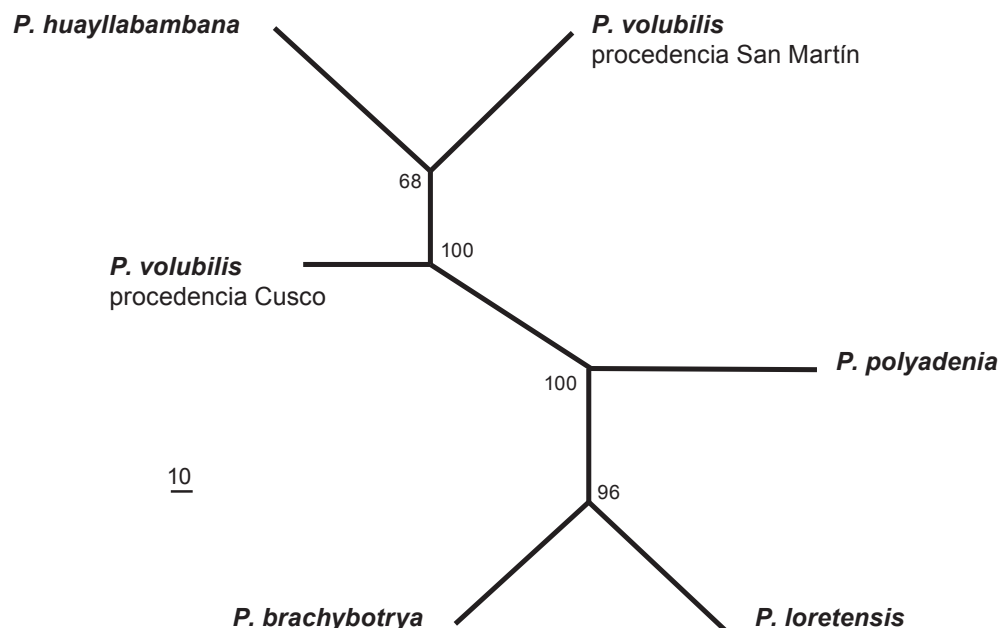


Figura 3. Dendrograma de las seis agrupaciones del género *Plukenetia* estudiados en la Amazonía peruana. Elaborado mediante el método UPGMA a partir de los datos de distancia genética de Reynolds et al. (1983). Los números en las ramas representan los valores de bootstrap para 1000 repeticiones.

el carácter diagnóstico entre estas dos especies es la forma de la cápsula: en *P. lorentensis* cada carpelo tiene un cornículo agudo, y en *P. brachybotrya* cada carpelo se muestra como un tubérculo redondeado.

Por otro lado, *P. polyadenia* es la especie que presentó el mayor tamaño de frutos (de 6 a 11 cm) y semillas, estas semillas tienen forma redondeada, y la cápsula es de forma cuadrangular con ángulos quillados.

Las semillas de *P. volubilis* (procedencia San Martín) son de menor tamaño que las de *P. huayllabambana* y *P. volubilis* (procedencia Cusco), mientras que las de *P. huayllabambana* son considerablemente mayores que las de *P. volubilis* (procedencia San Martín y procedencia Cusco).

La variabilidad en los caracteres morfológicos en *P. volubilis* fueron observados por Manco (2006), quien reportó la existencia de 47 ecotipos y Arévalo (1995) que menciona ecotipos con diferencias considerables en cuanto al área de follaje, tamaño y forma de sus hojas y semillas. Estas variaciones observadas en los diferentes caracteres morfológicos imposibilitan muchas veces una determinación taxonómica segura, siendo necesaria la utilización de otras herramientas como por ejemplo los marcadores moleculares, para verificar si las diferencias observadas entre los taxa, representan variabilidad del carácter (plasticidad) o diferencias entre especies próximas.

Los resultados moleculares hicieron posible la distinción clara de seis taxa genéticos bien diferenciados y fuertemente estructurados (ilustrado con el análisis AFC). Confirmando la identidad genética de las cinco especies: *P. brachybotrya*, *P. lorentensis*, *P. polyadenia*, *P. volubilis* (procedencia San Martín) y *P. huayllabambana*. El AFC además mostró que *P. volubilis* (procedencia San Martín), *P. huayllabambana* y *P. volubilis*

(procedencia Cusco), son entidades genéticas diferentes entre sí, estos resultados fueron corroborados con los resultados de F_{ST} y distancia genética (Tabla 3) donde se observa que los valores encontrados entre estos tres grupos son similares a las encontradas entre las otras especies. Evidenciando la identidad genética de las seis agrupaciones estudiadas.

El dendrograma obtenido a partir de las distancias genéticas para las especies amazónicas del género *Plukenetia* muestra la formación de dos agrupaciones principales: la primera conformada por *P. volubilis* (procedencia San Martín), *P. huayllabambana* y *P. volubilis* (procedencia Cusco), siendo que *P. volubilis* (procedencia San Martín) y *P. huayllabambana* se encuentran más cercanamente relacionados (distancia genética = 2,26). La segunda agrupación engloba a *P. polyadenia*, *P. lorentensis* y *P. brachybotrya*, siendo que estas dos últimas se encuentran más relacionadas en la topología (distancias genéticas: *P. brachybotrya* y *P. lorentensis* = 3,22).

Estas agrupaciones genéticas encontradas parecen presentar afinidad en cuanto la forma de la semilla, en el caso de la primera agrupación es relativamente aplanada, en cuanto que la segunda agrupación presenta semillas redondeada en las tres especies. Al contrario de la clasificación informal de las *Plukenetia* neotropicales (basado entre otros caracteres en el tamaño del fruto) mencionada por Gillespie (1993), donde *P. polyadenia* se encuentra junto a *P. volubilis* en el grupo *Cylindrophora*.

Las relaciones obtenidas en este trabajo muestran que *Plukenetia polyadenia* se encuentra más cercana de *P. brachybotrya* y *P. lorentensis* que son especies que presentan semillas pequeñas (media: *P. lorentensis* = 0,51 x 0,42 cm; *P. brachybotrya* = 0,41 x 0,39 cm), demostrando que el tamaño de los frutos no puede ser considerado como carácter diagnóstico (diferencial) para

Conclusiones

Los resultados moleculares obtenidos muestran un alto nivel de diferenciación entre los seis taxa de *Plukenetia* estudiados, corroborando la identidad taxonómica de las cinco especies de *Plukenetia* descritos hasta el momento para la Amazonía peruana: *P. brachybotrya*, *P. lorentensis*, *P. polyadenia*, *P. volubilis* y *P. huayllabambana*.

Así mismo, la divergencia genética encontrada entre las especies taxonómicamente descritas es igual a la encontrada entre los dos supuestos ecotipos de *P. volubilis* procedentes de San Martín y Cusco, sugiriendo que estas agrupaciones representan entidades genéticas separadas y no diferentes morfotipos dentro de *P. volubilis*, como se supuso al inicio de este estudio. Por lo tanto si consideramos las diferencias genéticas entre las especies ya descritas, y aceptamos el enlace entre nivel taxonómico y distancia genética, entonces este trabajo permitiría evidenciar una nueva especie de Sacha Inchi en la región de Cusco.

Agradecimientos

Al proyecto Innovación y Competitividad para el Agro Peruano - INCAGRO por el financiamiento otorgado para la realización de la presente investigación.

Literatura citada

- APG, Angiosperm Phylogeny Group. 2003. **An update of the Angiosperm Phylogeny Group classification for the orders and families of flowering plants: APG II.** Botanical Journal of the Linnean Society 141: 399–436.
- Arévalo G. 1995. El cultivo del sachá inchi (*Plukenetia volubilis* L.) en la Amazonía. Programa Nacional de Investigación en Recursos Genéticos y Biotecnología - PRONARGEB, Estación Experimental El Porvenir – Tarapoto, Perú. 21 pp.
- Belkhir K., P. Borsa, I. Chichi, et al. 2004. Genetix 4.05.2, logiciel sous windows TM pour la génétique des populations. Laboratoire génome, populations, interactions, CNRS UMR 5000, Université de Montpellier II, Montpellier, France.
- Bornet B. & M. Branchard. 2001. Non anchored Inter Simple Sequence Repeat (ISSR) Markers: Reproducible and Specific Tools for Genome Fingerprinting; Plant Molecular Biology Reporter 19: 209–215.
- Bussmann R.W., C. Téllez & A. Glenn. 2009. *Plukenetia huayllabambana* sp. nov. (Euphorbiaceae) from the upper Amazon of Peru. Nordic Journal of Botany 27: 313–315.
- Chen J., W.R. Gituru & Q. Wang. 2007. A comparison of the extent of genetic variation in the endangered *Sagittaria natans* and its widespread congener *S. trifolia*. Aquatic Botany 87: 1–6.
- Chennaoui-Kourda H., S. Marghali, M. Marrakchi & N. Trifi-Farah. 2007. Genetic diversity of *Sulla* genus (*Hedysarea*) and related species using Inter-simple Sequence Repeat (ISSR) markers. Biochemical Systematics and Ecology 35: 682–688.
- Doyle J.J. & J.L. Doyle. 1987. A rapid DNA isolation procedure for small quantities of fresh leaf tissue. Phytochem. Bull. 19:11–15.
- Felsenstein J. 1993. PHYLIP (Phylogeny Inference Package), version 3.5 c. Seattle: University of Washington.
- Gillespie L.J. 1993. A synopsis of Neotropical *Plukenetia* (Euphorbiaceae) including two new species. Systematic Botany 18 (4): 575 – 592.
- Hamaker B.R., C. Valles, R. Gilman, et al. 1992. Amino Acid and Fatty Acid Profiles of the Inca Peanut (*Plukenetia volubilis* L.), Cereal Chem. 69: 461–463.
- Hang A., C.S. Burton & D.L. Hoffman. 2003. Use of intersimple sequence repeat (ISSR) polymorphisms to study genetic relationships in closely related North American malting barley cultivars. J. Genet. Breed. 91: 16–21.
- Judd W., C. Campbell, E. Kellogg, P. Stevens. 1999. Plant Systematics: A Phylogenetic Approach. Sinauer Associates, Inc. Sunderland, MA, USA. 464 pp.
- Liu S. 1999. Cotton genetic mapping and QTL analysis using simple sequence repeat markers and the identification of their chromosome location. [MS Thesis]. New Mexico State University, Las Cruces, NM.
- Manco E. 2006. **Cultivo de sachá inchi.** INIEA – SUDIRGEB – Estación Experimental Agraria “EL PORVENIR”, Tarapoto, San Martín – Perú, 8 pp.
- Page R.D.M. 1996. TreeView, Tree drawing software for Apple Macintosh and Microsoft Windows. Division of Environmental and Evolutionary Biology, Institute of Biomedical and Life Sciences, University of Glasgow. Glasgow, Scotland, UK.
- Raina S.N., V. Raini, T. Kojima, et al. 2001. RAPD and ISSR fingerprints as useful genetic markers for analysis of genetic diversity, varietal identification, and phylogenetic relationships in peanut (*Arachis hypogaea*) cultivars and wild species. Genome 44: 763–772.
- Reynolds J.S., B.S. Weir & C.C. Cockerham. 1983. Estimation of coancestry coefficient: basis for a short-term genetic distance. Genetics 105: 767–779.
- Shi S., Y. Qiu, L. Wu & C. Fu. 2006. Interspecific relationships of *Lycoris* (Amaryllidaceae) inferred from inter-simple sequence repeat data. Scientia Horticulturae 110: 285–291.
- Weir B.S. & C.C. Cockerham. 1984. Estimating F-statistics for the analysis of population structure. Evolution 38: 1358–1370.
- Xu F. & M. Sun. 2001. Comparative Analysis of Phylogenetic Relationships of Grain Amaranths and Their Wild Relatives (*Amaranthus*; *Amaranthaceae*) Using Internal Transcribed Spacer, Amplified Fragment Length Polymorphism, and Double-Primer Fluorescent Intersimple Sequence Repeat Markers. Molecular Phylogenetics and Evolution 21(3), 372–387.
- Yockteng R., H.E. Ballard, G. Mansion, et al. 2003. Relationships among pansies (*Viola* section *Melanium*) investigated using ITS and ISSR markers. Plant Syst. Evol. 241: 153–170.
- Zapata S. 2003. Posibilidades y potencialidad de la agroindustria en el Perú en base a la biodiversidad y los bionegocios. Comité Biocomercio Perú. Lima – Perú. 70 pp.
- Zietkiewicz E., A. Rafalski & D. Labuda. 1994. Genome fingerprinting by simple sequence repeat (SSR)-anchored polymerase chain reaction amplification. Genomics 20: 176–183.