



Revista Mexicana de Ciencias Agrícolas

ISSN: 2007-0934

revista\_atm@yahoo.com.mx

Instituto Nacional de Investigaciones

Forestales, Agrícolas y Pecuarias

México

Solís Bonilla, José Luis; Muñoz Orozco, Abel; Escalante Estrada, José Alberto Salvador;  
Zamarripa Colmenero, Alfredo

Crecimiento de variedades y componentes del rendimiento de higuera (*Ricinus  
communis* L.) en Montecillo, Estado de México

Revista Mexicana de Ciencias Agrícolas, vol. 7, núm. 2, febrero-marzo, 2016, pp. 311-323

Instituto Nacional de Investigaciones Forestales, Agrícolas y Pecuarias  
Estado de México, México

Disponible en: <http://www.redalyc.org/articulo.oa?id=263145278008>

- Cómo citar el artículo
- Número completo
- Más información del artículo
- Página de la revista en redalyc.org

redalyc.org

Sistema de Información Científica

Red de Revistas Científicas de América Latina, el Caribe, España y Portugal

Proyecto académico sin fines de lucro, desarrollado bajo la iniciativa de acceso abierto

## Crecimiento de variedades y componentes del rendimiento de higuerilla (*Ricinus communis* L.) en Montecillo, Estado de México\*

### Growth of varieties and yield components of higuerilla (*Ricinus communis* L.) in Montecillo, State of Mexico

José Luis Solís Bonilla<sup>1,2§</sup>, Abel Muñoz Orozco<sup>1</sup>, José Alberto Salvador Escalante Estrada<sup>1</sup> y Alfredo Zamarripa Colmenero<sup>3</sup>

<sup>1</sup>Colegio de Postgraduados Campus Montecillo. Carretera México- Texcoco km 36.5, Montecillo, Texcoco. C. P. 56230, Estado de México. (amunozo@colpos.mx; jasee@colpos.mx). <sup>2</sup>INIFAP-Campo Experimental Rosario Izapa. Carretera Tapachula- Cacahoatán km 18. C. P. 30870. Tuxtla Chico, Chiapas, México. (solis.joseluis@inifap.gob.mx). <sup>3</sup>RD2 Visión, Camino a Calance S/N C. P. 30870, Tuxtla Chico, Chiapas. (zamarripaco.alfre@yahoo.com.mx). <sup>§</sup>Autor para correspondencia: jose.solis@colpos.mx.

## Resumen

Diversas instituciones se han encaminado a la búsqueda de nuevas fuentes de energía a partir de especies vegetales. Una de estas especies es la higuerilla (*Ricinus communis* L.), planta oleaginosa que se encuentra ampliamente distribuida en México. El objetivo de este trabajo fue estudiar la variabilidad y adaptación de un grupo de variedades de higuerilla en Montecillo, estado de México, localidad de clima templado. Se valoraron las variedades mediante un índice de selección y por componentes principales. El material genético consistió de 10 variedades mejoradas del INIFAP originarias de Chiapas y Michoacán y una no mejorada colectada en Montecillo. Se evaluaron características morfológicas, días a floración, y variables de racimos, frutos y semillas. De acuerdo a los índices de selección y componentes principales las variedades mejoradas V2 (Riric 265-1), V3 (Riric67-6) V6 (Riric19) y V10 (Riric1) fueron las de mejor adaptación y las características en las que más destacaron fueron diámetro de tallo, número de ramas, número de hojas, longitud del dosel, porte bajo y precocidad. La no mejorada sobresalió en longitud de racimo y frutos por racimo. Los índices de selección resultaron eficientes para precisar las mejores variedades y concordó con los agrupamientos determinados

## Abstract

Several institutions have been directed to the search for new sources of energy from plants. One of these species is the higuerilla (*Ricinus communis* L.), oilseed plant that is widely distributed in Mexico. The aim of this work was to study the variability and customization of a group of varieties of higuerilla in Montecillo, State of Mexico, city of temperate climate. varieties were assessed by a selection index and major components. The genetic material consisted of 10 improved varieties of INIFAP originating in Chiapas and Michoacan and improved not collected at Montecillo. morphological, days to flowering, and variable clusters, fruits and seeds were evaluated. According to the selection indices and major components improved V2 (Riric 265-1), V3 (Riric67-6) V6 (Riric19) and V10 (Riric1) varieties were the best adaptation and characteristics which were highlighted more stem diameter, number of branches, number of leaves, length of the canopy, short stature and precocity. Improved it not excelled in length bunch and fruits per cluster. Selection indices were efficient to clarify the best varieties and agreed with the groups and conglomerates determined by major components. However, it presented severe frost, seed production which suggests the possibility of generating genetic material adapted to this altitudinal level was achieved.

\* Recibido: diciembre de 2015  
Aceptado: febrero de 2016

por componentes principales y conglomerados. No obstante, de presentarse heladas severas, se logró la producción de semilla lo que sugiere la posibilidad de generar material genético adaptado a este nivel altitudinal.

**Palabras claves:** *Ricinus communis* L., adaptación, biocombustibles.

## Introducción

Diversos países en el mundo han apoyado la utilización de especies productoras de biocombustibles con el objetivo de reducir las emisiones de gases de efecto invernadero (Zamarripa *et al.*, 2012). Una de las alternativas es la higuierilla (*Ricinus communis* L.), especie oleaginosa que se encuentra ampliamente distribuida en México, y posee alto potencial de producción de semilla para la obtención de aceite. (Martínez *et al.*, 2012). Más de 95% de la producción de higuierilla en el mundo está concentrada en India, China y Brasil (Sailaja *et al.*, 2008). India con 840,000 ha<sup>-1</sup>, cosechadas; China con 210,000 ha<sup>-1</sup>; Brasil con 159,205 ha<sup>-1</sup> con una producción de grano de 1.09, 0.190 y 0.09 millones de t, respectivamente (FAOSTAT, 2011). El desarrollo del cultivo de higuierilla puede originar una cadena de nuevos negocios, tecnologías y productos (Mazzani, 1983; Brigham, 1993; Stachetti *et al.*, 2007). Diversos autores mencionan que el desarrollo progresivo de los combustibles de la aviación y el empleo de motores de altas revoluciones, generan gran demanda de aceite de higuierilla, esto genera una necesidad de información técnica y científica sobre este cultivo en diversos nichos ecológicos (Tobar, 1981; Scholz y Da Silva, 2007; Sepúlveda, 2012).

La higuierilla es originaria de África, encontrándose en la República de Yemen al Norte de África, y en el Cercano y Medio Oriente (Purseglove, 1974; Vavilov, 1992). Es una planta de hábito anual o perenne de acuerdo a las condiciones ambientales (Vibrans, 2009), planta de dosel alto, a veces algo arbustiva, de color verde claro a grisáceo, en ocasiones rojiza, con tallo erecto de hasta 6 m de altura. (Rzedowski y Rzedowski, 2001). La semilla es ovalada, rara vez esférica o alargada, de 0.8 a 3 cm de longitud, 0.6 a 1.5 cm de ancho y 0.4 a 1.0 cm de espesor (Moshkin, 1986).

Presenta color variable con manchas rojizas y parduzcas, tiene una cubierta exterior dura y quebradiza y otra inferior muy fina de color blanquecino. Ambas protegen

**Keywords:** *Ricinus communis* L., adaptation, biofuels.

## Introduction

Several countries in the world have supported the use of biofuels producing species in order to reduce emissions of greenhouse gases (Zamarripa *et al.*, 2012). One alternative is the higuierilla (*Ricinus communis* L.), oilseed species that is widely distributed in Mexico, and has high potential for seed production to obtain oil (Martínez *et al.*, 2012). More than 95% of the production of higuierilla in the world is concentrated in India, China and Brazil (Sailaja *et al.*, 2008). India 840 000 ha<sup>-1</sup>, harvested; China 210 000 ha<sup>-1</sup>; Brazil 159 205 ha<sup>-1</sup> with a grain yield 1.09, 0.190 and 0.09 million t respectively (FAOSTAT, 2011). The higuierilla crop development can cause a chain of new businesses, technologies and products (Mazzani, 1983, Brigham, 1993; Stachetti *et al.*, 2007). Several authors mention that the progressive development of aviation fuels and the use of high-revving engines generate high demand for higuierilla oil, this creates a need for technical and scientific information on this crop in various ecological niches (Tobar, 1981; Scholz and Da Silva, 2007; Sepúlveda, 2012).

The higuierilla is native to Africa, being in the Republic of Yemen to North Africa, and the Near and Middle East (Purseglove, 1974, Vavilov, 1992). It is a plant annual or perennial habit according to environmental conditions (Vibrans, 2009), plant high canopy, sometimes a little shrub, from light to gray-green color, sometimes reddish, with erect stems up to 6 m. (Rzedowski and Rzedowski, 2001). The seed is oval, spherical or elongated rarely, from 0.8 to 3 cm long, 0.6 to 1.5 cm wide and 0.4 to 1.0 cm thick (Moshkin, 1986).

Variable presented with reddish brownish stains and has a hard and brittle outer shell and a very fine whitish underside. Both protect the seed, which consists of a tiny embryo with two cotyledons thin and soft, compact and oily albumen (Weiss, 1983; Rzedowski and Rzedowski, 2001). The seed contains toxins such as ricin (which is an albumin belonging to the family of ribosome inactivating protein, they stop protein synthesis, causing cell death by apoptosis) and ricinina very toxic alkaloid that attack the liver and pancreas (Rzedowski and Rzedowski, 2001; Fanan *et al.*, 2009). Higuierilla oil meets physicochemical characteristics that position it as an option on the production of biofuels

la semilla, la cual consta de un embrión pequeño con sus dos cotiledones delgados y el albumen blando, compacto y aceitoso (Rzedowski y Rzedowski, 2001; Weiss, 1983). La semilla contiene toxinas como ricina (la cual es una albúmina perteneciente a la familia de proteínas desactivadoras de ribosomas, detienen la síntesis de proteínas, causando la muerte de las células por apoptosis) y la ricinina, alcaloide muy tóxico que atacan la hígado y al páncreas, (Rzedowski y Rzedowski, 2001; Fanan *et al.*, 2009). El aceite de higuierilla reúne características fisicoquímicas que la posicionan como una opción en la producción de biocombustibles (Martínez *et al.*, 2012). Además de su uso en la fabricación de surfactantes, revestimientos, grasas, fungistáticos, productos farmacéuticos, cosméticos y muchos otros productos (Lima *et al.*, 2013).

Los estudios sobre los componentes del rendimiento proporcionan una orientación para lograr una producción óptima. Estos son interdependientes y cambian en respuesta a las condiciones ambientales. Las correlaciones negativas entre los componentes de rendimiento son muy frecuentes (Kumar *et al.*, 1997; Rajala *et al.*, 2009; Soratto *et al.*, 2011, Sadras y Slafer, 2012). Algunos autores señalan que para la selección de variantes altamente productivas de higuierilla se debe hacer énfasis en el número de racimos y peso de fruto; así como en la longitud de los racimos y peso de semillas (Sarwar y Boota, 2008). En algunos estudios, el número de semillas por racimo se descompone en número de frutos por racimo y el número de semillas por fruto; sin embargo, estos dos componentes se analizan preferiblemente juntos porque hay una variación insignificante en el número de semillas por fruto (Fanan *et al.*, 2009; Machado *et al.*, 2009). El peso individual de las semillas juega un papel importante (Severino, 2012).

El peso de semilla está determinado por el potencial genético de la planta (Egli *et al.*, 1987), pero la variabilidad en el peso de la semilla puede ser causada por muchos procesos fisiológicos que son sensibles a los cambios ambientales. En especies de polinización cruzada, el origen del embrión diploide y la naturaleza del endospermo triploide es una fuente potencial de variabilidad en el peso de la semilla (Hay *et al.*, 2010). Por todo lo anterior, el objetivo del presente trabajo fue estudiar la variabilidad y adaptación de un grupo de variedades de higuierilla en Montecillo, Estado de México, de abril a diciembre de 2013.

(Martínez *et al.*, 2012). Besides its use in the manufacture of surfactants, coatings, greases, fungistatic, pharmaceuticals, cosmetics and many other products (Lima *et al.*, 2013).

Studies on yield components provide guidance for optimal production. These are interdependent and change in response to environmental conditions. Negative correlations between yield components are very common (Kumar *et al.*, 1997; Rajala *et al.*, 2009; Soratto *et al.*, 2011, Sadras and Slafer, 2012). Some authors point out that for the selection of highly productive variants higuierilla emphasis should be placed on the number of clusters and fruit weight; as well as the length of the bunches and seed weight (Sarwar and Boota, 2008). In some studies, the number of seeds per cluster breaks down the number of fruits per cluster and the number of seeds per fruit; however, these two components are preferably analyzed together because there is negligible variation in the number of seeds per fruit (Fanan *et al.*, 2009; Machado *et al.*, 2009). Individual seed weight plays an important role (Severino, 2012).

Seed weight is determined by the genetic potential of the plant (Egli *et al.*, 1987), but the variability in seed weight may be caused by many physiological processes that are sensitive to environmental changes. In cross-pollinated species, the origin of diploid embryo and endosperm triploid nature is a potential variability in seed weight (Hay *et al.*, 2010) source. Given the above, the objective of this work was to study the variability and adaptation of a group of varieties of higuierilla in Montecillo, State of Mexico, from April to December 2013.

## Materials and methods

The experiment was conducted in the period from april to december 2013 in the experimental field of the Graduate College, located in Montecillo, Texcoco, State of Mexico, with geographic coordinates 19° 28' 02.9" north latitude and 98° 54' 02.3" west longitude and an altitude of 2 240 meters. The climate according to Koppen climate classification modified by García (2005) is C (Wo) (W) b (i'), corresponding to temperate humid with summer rains. The average annual rainfall and temperature are 625 mm and 16 °C respectively. Precipitation of the year into the experiment in april and lasted to mid-october with a bimodal regime with

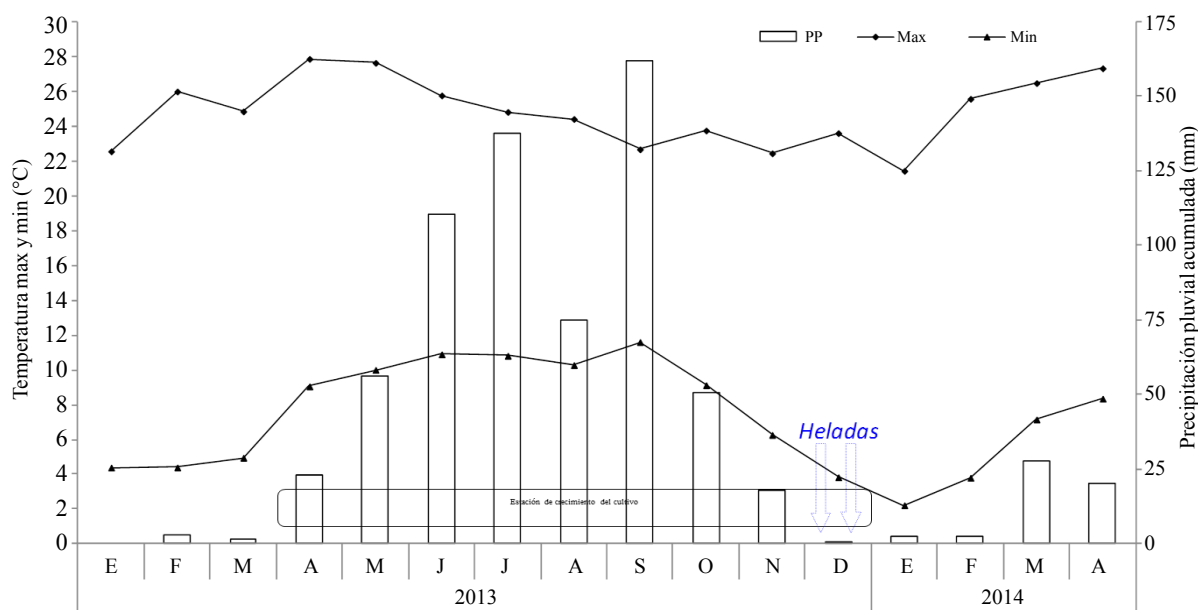
## Materiales y métodos

El experimento se desarrolló en el periodo abril-diciembre de 2013 en el Campo Experimental del Colegio de Postgraduados, localizado en Montecillo, Texcoco, Estado de México, con coordenadas geográficas 19° 28' 02.9" de latitud norte y 98° 54' 02.3" de longitud oeste y una altitud de 2 240 msnm. El clima de acuerdo a la clasificación climática de Köppen modificada por García (2005) es C (Wo) (W) b (i'), correspondiente al clima templado subhúmedo con lluvias en verano. La precipitación y la temperatura media anual son de 625 mm y 16 °C respectivamente. La precipitación del año del experimento inicio en abril y duró a mediados de octubre con un régimen bimodal, con sequía intraestival (SI) en el mes de agosto y la gran sequía invernal (GSI) de mediados de octubre hasta mediados de marzo. La precipitación acumulada durante la estación de crecimiento del cultivo fue de 639 mm (Figura 1). Se presentaron heladas de inicios de diciembre a mediados de febrero (Figura 2). Los datos de las variables meteorológicas se obtuvieron de las estaciones ubicadas en el Colegio de Postgraduados y de la Universidad Autónoma Chapingo.

intraestival drought (SI) in the month of august and the great winter drought (GSI) in mid-october to mid-march. The cumulative rainfall during the crop growing season was 639 mm (Figure 1). frost early december to mid-february (Figure 2) were presented. The data of meteorological variables were obtained from the stations in the Graduate College and the University of Chapingo.

The soil of the Experimental Station (Table 1) was analyzed, it is a sandy loam, moderately basic and slightly saline soil, with percentages of organic matter (M.O.) of 2-3%

Was evaluated 11 varieties of higuierilla: 10 improved and CP13 collection "unimproved" (Table 2). The INIFAP varieties were selected according to previous results obtained by Zamarripa *et al.* (2010). seed collected was used in 2013 in the Graduate College in Montecillo in unimproved. The experiment was established on April 6, 2013. The experimental plot was 6 meters long and 1.5 meters wide (9 m<sup>2</sup>), with five plants per row, in square 1.5 x 1.5 m. The population density was 4 444 plants ha<sup>-1</sup>. The five plants formed the useful plot. design used randomized block with four replications. In those variables that readings



**Figura 1. Precipitación pluvial durante la estación de crecimiento del cultivo en Montecillo, ciclo abril-diciembre de 2013.**  
**Figure 1. Rainfall during the growing season of the crop in Montecillo, cycle from april to december 2013.**

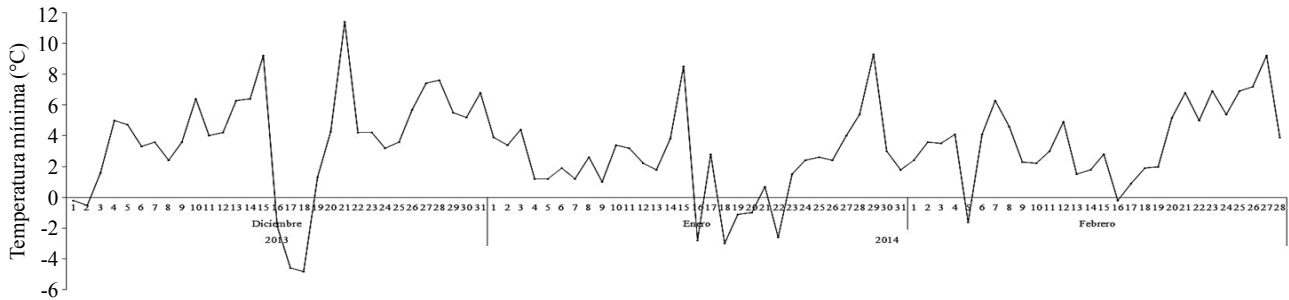


Figura 2. Temperaturas mínimas diarias al final del ciclo del cultivo en Montecillo, ciclo abril-diciembre de 2013.  
Figure 2. Minimum daily at the end of the crop cycle in Montecillo, cycle from april to december 2013 temperatures.

Se analizó el suelo del Campo Experimental (Cuadro 1), se trata de un suelo franco arenoso, moderadamente básico y ligeramente salino, con porcentajes de materia orgánica (M.O.) de 2 a 3%

on several dates were conducted it generated a factorial design with two factors, varieties and readings under a split plot arrangement where readings were for large plots and subplots varieties. The model is as follows:

Cuadro 1. Principales propiedades del suelo del lote experimental en Montecillo.  
Table 1. Main properties of the soil of the experimental batch Montecillo.

Textura	pH	CE dS m <sup>-1</sup>	CIC meq/100g	MO (%)	N total (%)	P mg kg <sup>-1</sup>	K	Ca cmol kg <sup>-1</sup>	Mg	Na
Franco arenoso	7.9	0.77	27.5	2.98	0.15	13.15	1.56	27.35	17.5	0.71

Se evaluaron 11 variedades de higuera: 10 mejoradas y la colecta CP13 “no mejorada” (Cuadro 2). Las variedades del INIFAP fueron seleccionados de acuerdo a resultados previos obtenidos por Zamarripa *et al.* (2010). En la no mejorada, se utilizó semilla colectada en el año 2013 en el Colegio de Postgraduados en Montecillo. El experimento se estableció el 6 de abril de 2013. La parcela experimental fue de 6 metros de largo por 1.5 metros de ancho (9 m<sup>2</sup>), con cinco plantas por surco, en cuadrado a 1.5 x 1.5 m. La densidad de población fue de 4 444 plantas ha<sup>-1</sup>. Las cinco plantas formaron la parcela útil. Se usó un diseño de bloques al azar, con cuatro repeticiones. En aquellas variables en que se realizaron lecturas en varias fechas se generó un diseño factorial con dos factores, variedades y lecturas, bajo un arreglo de parcelas divididas en donde las lecturas correspondieron a las parcelas grandes y las variedades las subparcelas. El modelo es el siguiente:

Y=Rep+Lec+Error a+Var+Var x Lec+Error b 1)

Donde: Y= variación total de la variable respuesta; Rep= variación de repeticiones; Lec= variación de lecturas; error a = variación asociada a parcelas grandes; Var= variación de las variedades; Var x Lec= interacción de variedades por lecturas; error b= variación asociada a subparcelas.

Y=Rep+Lec+Error a+Var+Var x Lec+Error b 1)

Where: Y= total variation of the response variable; Rep= variation of repetitions; Lec= change in lectures; error= variation associated with large plots; Var= variation of the varieties; Var x= interaction Lec varieties readings; Error b= variation associated with subplots.

The variables evaluated with more than one reading date were: plant height (AP) measured from the ground surface to the upper end, stem diameter (DT) 40 cm above the ground, leaf number (NH) counted from the base of the stem to the high end, number of branches (NR) of the base of the stem to the first fork, plant canopy area (ABS) for this width (ADS) and took over (LDS) canopy.

The variables are recorded once a day to flowering (DF), number of clusters per plant (NRP), cluster length (LR), number of fruits per bunch (NF), equatorial diameter (OD) and polar (DP) of fruit and fruit weight (PF). Likewise characteristics were measured in seed: length (LS), width (AS), thickness (GS), volume (VL), length/width ratio (RLA), 100 seed weight (PCS) and seed production (REN). The model for the analysis of these variables experiment corresponded to a simple blocks, and error varieties as variation factors as described immediately.



**Cuadro 2. Origen de las variedades de higuera utilizadas en el estudio de variabilidad y adaptación en Montecillo**  
**Table 2. Origin of higuera varieties used in the study of variability and adaptation in Montecillo.**

Genotipo	Forma	Origen	Altitud (msnm)	Color de semilla
Riric269-3	M	Morelia, Michoacán	1 695	Café veteadado
Riric265-1	M	Barranca Honda, Michoacán	872	Crema veteadado
Riric67-6	M	Frontera Comalapa, Chiapas	687	Crema veteadado
Riric267-2	M	Tipitio, Uruapan, Michoacán	2 101	Crema veteadado
Riric10	M	Unión Juárez, Chiapas	878	Crema veteadado
Riric19	M	Sierra Morena, Villa Corzo, Chiapas	1 070	Crema veteadado
Riric29	M	La Garza, Villaflores, Chiapas	605	Café veteadado
Riric274	M	San Jerónimo, Unión Juárez, Chiapas	776	Crema veteadado
Riric273	M	Guatimoc, Cacahoatán, Chiapas	809	Crema veteadado
Riric1	M	Unión Roja, Cacahoatán, Chiapas	519	Café veteadado
CP13	NM	Montecillo, Texcoco, Edo. de México	2 240	Gris veteadado

M; mejorado, NM; no mejorado.

Las variables evaluadas con más de una fecha de lectura fueron: altura de la planta (AP) medida desde la superficie del suelo hasta el extremo más alto, diámetro de tallo (DT) 40 cm arriba del suelo, número de hojas (NH) contadas a partir de la base del tallo hasta el extremo más alto, número de ramas (NR) de la base del tallo hasta la primera bifurcación, área del dosel vegetal (ABS): para ello se tomó el ancho (ADS) y largo (LDS) del dosel.

Las variables que se registraron una vez corresponden a los días a floración (DF), número de racimos por planta (NRP), longitud del racimo (LR), número de frutos por racimo (NF), diámetro ecuatorial (DE) y polar (DP) de fruto y peso de fruto (PF). Así mismo se midieron características en semilla: longitud (LS), ancho (AS), grosor (GS), volumen (VL), relación largo/ancho (RLA), peso de 100 semillas (PCS) así como la producción de semilla (REN). El modelo para el análisis de estas variables correspondió a un experimento simple con bloques, variedades y error como factores de variación según se indica en seguida.

$$Y = \text{Rep} + \text{Var} + \text{Error} \quad 2)$$

Donde: Y= variación total de la variable respuesta; rep= variación de repeticiones; var= variación de las variedades; error= variación asociada al error.

Los análisis se hicieron a través del programa estadístico SAS 9.0 (SAS Institute Inc., Cary, NC, USA) y las medias comparadas por la prueba de Duncan, con un nivel de

$$Y = \text{Rep} + \text{Var} + \text{Error} \quad 2)$$

Where: Y= total variation of the response variable; rep= variation of repetitions; var= change in varieties; error = variation associated with the error.

The analyzes were performed using the statistical program SAS 9.0 (SAS Institute Inc., Cary, NC, USA) and the averages compared by Duncan test, with a significance level of 5%. To develop a selection index (IS), which involve all response variables were assigned a "1" for each "a" in the line of each variety. The sum of "1" was the IS. Thus the index integrates the adaptive effect of all the features that the variety showed good response in the environment of Montecillo. Finally stockings varieties of all variables in the study were subjected to multivariate analysis of main components.

## Results and discussion

### Factor analysis with dates and varieties

The significance was detected in blocks, dates of lectures and seven varieties of plant characteristics evaluated, the varieties reading dates interaction was significant only for plant height (Table 3).

significación del 5%. Para elaborar un índice de selección (IS), en que intervengan todas las variables de respuesta se asignó un "1" por cada "a" en el renglón de cada variedad. La suma de los "1" constituyó el IS. Así el índice integra el efecto adaptativo de todas las características en que la variedad mostró buena respuesta en el ambiente de Montecillo. Finalmente las medias de variedades de todas las variables en estudio fueron sometidas a análisis multivariados de componentes principales.

## Resultados y discusión

### Análisis factorial con fechas y variedades

Se detectó significancia en bloques, fechas de lecturas y variedades en siete características de planta evaluadas, la interacción variedades por fechas de lectura fue significativa solo para altura de planta (Cuadro 3).

**Cuadro 3. Relaciones entre fuentes de variación y características morfológicas de planta en Montecillo; cuadrados medios y significancia, ciclo abril-diciembre de 2103.**

**Table 3. Relations between sources of variation and morphological characteristics of plant Montecillo; square means and significance, from April to December 2103 cycle.**

FV	GL	AP	DT	NR	NH	ADS	LDS	ABS
Bloques	3	13972.2**	15.3**	8.83**	64.82**	25164.3**	29237.1**	2.6**
Fechas	9	407383.0**	388.4**	30.6**	735.2**	694667.7**	652741.5**	66.9**
Error a	27	637.6	0.61	0.23	3.17	1530.3	1446.1	0.13
Variedades	10	4849.1**	7.7**	2.41**	17.18**	8699.5**	9295.7**	0.81**
Var x fech	90	516.9**	0.58ns	0.15ns	1.30ns	942.5ns	516.1ns	0.04ns
Error b	169	192.7	0.35	0.10	1.43	1124.1	1083.7	0.09
CV		16.65	20.86	16.17	22.77	27.62	20.91	22.61
R <sup>2</sup>		0.98	0.96	0.85	0.93	0.93	0.96	0.95

FV=fuente de variación; GL=grados de libertad; AP= altura de planta; DT= diámetro de tallo; NR= número de ramas; NH= número de hojas; ADS= ancho del dosel; LDS= longitud del dosel; ABS= área basal \*\*Diferencias significativas a 0.01 de probabilidad; \*Diferencias significativas a 0.05 de probabilidad; ns= no significativo.

### Variación de características morfológicas de planta entre variedades

Esta variación se ilustra en el Cuadro 4, en la columna de cada variable las variedades con la letra "a" son las estadísticamente iguales y superiores. Acorde al IS, las variedades 1(Riric269-3) con valor 6; 3(Riric67-6) y 4(Ricirc267-2) con valores de 5, fueron las de mejor índice. Se marcaron en negritas las características más destacadas en cada variedad, lo que permite apreciar la frecuencia por característica. Las características con mayor frecuencia fueron el DT, NR, NH, LDS lo que refleja los rasgos de mayor

### Morphological variation among plant varieties

This variation is illustrated in Table 4, in the column of each variable varieties with the letter "a" are statistically equal and higher. According to the IS, the varieties 1 (Riric269-3) mode 6; 3 (Riric67-6) and 4 (Ricirc267-2) with values of 5, were the best index. They marked in bold the most important characteristics in each variety, allowing appreciate the frequency characteristic. The characteristics most frequently were the DT, NR, NH, LDS reflecting the features of greater emphasis on the selection. In relation to the AP, the low frequency of high plants improved varieties it indicates that the selection has focused on plants reduced height.

### Characteristics of clusters and fruit

The analysis of variance is summarized in Table 5, there was significance in the variables repeats fruit bunches (FR) and polar fruit diameter (DP). For six varieties significance

was detected characteristics, and was not observed for the number of clusters per plant (NRP). As for days to flowering there was significance in repetitions and varieties.

### Variation of the characteristics of clusters and fruits and selection index between varieties

Improved varieties (1-10) have increased the unimproved NRP (CP13), however this is longer cluster and number of fruits per cluster, features that can be useful in crosses or reciprocal recurrent selection schemes. As in the previous case the selection index was developed; in the case of the



énfasis en la selección. En relación a la AP, la baja frecuencia de plantas altas en las variedades mejoradas indica que la selección se ha orientado a plantas de altura reducidas.

variable days to flowering by the interest in early varieties are those with letter "c" is assigned "1". The varieties with the best index were the two (Riric265-1), 5 (Riric10), 6 (Riric19) and

**Cuadro 4. Comparación de medias de las características morfológicas de planta e índice de selección de las variedades de higuierilla en Montecillo, ciclo abril-diciembre de 2013.**

**Table 4. Comparison of means of morphological and plant selection index higuierilla varieties in Montecillo, cycle from April to December of 2013 features.**

Variedades	AP (cm)	DT (cm)	NR	NH	ADS (cm)	LDS (cm)	ABS (m <sup>2</sup> )	IS
1	101.4 b	3.7 a	12.4 a	57.4 ab	167.8 a	158.1 a	3.9 a	6
2	85.7 cde	3.5 ab	10.8 abc	45.9 abcde	144.7 bc	144.4 ab	3.1 bc	4
3	90.9 cd	3.7 a	10.7 abc	46.1 abcde	142.9 bcd	152.0 ab	3.4 ab	5
4	89.0 cde	3.5 ab	12.2 ab	62.8 a	120.9 def	147.9 ab	3.4 ab	5
5	87.2 cde	3.0 cd	9.8 bc	39.7 e	88.7 g	136.6 b	2.5 c	0
6	88.6 cde	3.4 ab	10.6 ab	53.4 abc	149.8 ab	138.4 b	3.0 bc	4
7	93.3 c	3.0 d	11.4 ab	49.6 abcd	121.7 cdef	148.4 ab	3.0 bc	3
8	110.8 a	3.3 abc	10.0 bc	40.2 de	142.7 bcd	144.0 ab	3.0 bc	3
9	81.1 e	3.2 bcd	12.1 ab	55.4 ab	110.0 f	153.1 ab	3.4 ab	4
10	84.8 de	3.4 abc	8.6 c	45.4 cde	136.0 bcde	142.0 ab	3.2 bc	2
11	68.4 f	2.3 e	6.3 d	26.3 f	118.0 ef	104.0 c	2.1 d	0
Media	89.24	3.33	10.49	47.50	131.23	142.69	3.14	
+ Frec-pc	1	7	7	7	2	8	4	

AP= altura de planta; DT= diámetro de tallo; NR= número de ramas; NH= número de hojas; ADS= ancho del dosel; LDS= longitud del dosel; ABS= área basal (m<sup>2</sup>); IS= índice de selección o frecuencia de "aes" por variedad, \*frecuencia de "aes" por característica. Promedios con la misma letra dentro de columnas son estadísticamente iguales según la prueba de Duncan ( $p \leq 0.05$ ).

**Características de racimos y frutos**

El análisis de variación se sintetiza en el Cuadro 5, hubo significancia en repeticiones en las variables frutos por racimos (FR) y diámetro polar de fruto (DP). Para variedades se detectó significancia para seis características, y no se observó para el número de racimos por planta (NRP). En cuanto a días a floración hubo significancia en repeticiones y variedades.

10 (Riric1) with values of 5 (Table 6). They stood by characteristics of large and heavy fruit traits that have been influenced by the selection process. Another character most often in improved varieties was the number of clusters per plant.

Barrios *et al.* (2013) mention that the average number of clusters in Morelos was 11. For his part Machado *et al.* (2009) reported from 34 to 143 fruits per cluster. Similar results were found in this investigation. Barrios *et al.* (2013) found Morelos ranges

**Cuadro 5. Relaciones entre fuentes de variación y características de racimos y frutos en Montecillo; cuadrados medios y significancia, ciclo abril-diciembre de 2013.**

**Table 5. Relations between sources of variation and characteristics of fruit bunches and Montecillo; square means and significance, from april to december of 2013 cycle.**

FV	GL	DF	NRP	LR	FR	DP	DE	PF
Repeticiones	3	734.6**	2.372 ns	25.61ns	182.46*	0.09*	0.06 ns	1.89 ns
Variedades	10	832.1**	2.25 ns	699.17**	3051.40**	0.78**	0.91**	57.11**
CV		9.62	28.10	13.04	20.59	6.00	6.22	17.68
R <sup>2</sup>		0.81	0.60	0.93	0.93	0.85	0.86	0.79

FV= fuente de variación; GL= grados de libertad, DF= días a floración; NRP= número de racimos por planta; LR= longitud de racimo; FR= frutos por racimo; DP= diámetro polar de fruto; DE= diámetro ecuatorial de fruto; PF= peso de fruto. \*\*Diferencias significativas a 0.01 de probabilidad, \* diferencias significativas a 0.05 de probabilidad ns= no significativo.

### Variación de las características de racimos y frutos e índice de selección entre variedades

Las variedades mejoradas (1 a 10) presentan mayor NRP que la no mejorada (CP13), en cambio esta tiene mayor longitud de racimo y número de frutos por racimo, características que pueden ser útiles en cruzamientos o en esquemas de selección recíproca recurrente. Como en el caso anterior se elaboró el índice de selección; en el caso particular de la variable días a floración por el interés en las variedades precoces que son las que tienen letra “c” se les asignó el “1”. Las variedades con el mejor índice fueron la 2(Riric265-1), 5(Riric10), 6(Riric19) y 10(Riric1) con valores de 5 (Cuadro 6). Sobresalieron por características de fruto grande y pesado, rasgos que se han influenciado por el proceso de selección. Otro carácter con mayor frecuencia en las variedades mejoradas fue el número de racimos por planta.

Barrios *et al.* (2013) mencionan que el promedio del número de racimos en Morelos fue de 11. Por su parte Machado *et al.* (2009) reportaron de 34 a 143 frutos por racimo. Resultados similares se encontraron en esta investigación. Barrios *et al.* (2013) en Morelos encontraron rangos de días a floración de 40 a 72 dds. En esta investigación los rangos de DF fluctuaron de 99 a 149 dds, las diferencias residen en el nivel altitudinal y clima, siendo Morelos de clima más cálido y seco.

**Cuadro 6. Comparación de medias de las características de racimos y frutos e IS de las variedades de higuera en Montecillo, ciclo abril-diciembre de 2013.**

**Table 6. Comparison of means of the characteristics of clusters and fruit and IS higuera varieties in Montecillo, cycle from april to december 2013.**

Variedades	DF (dds)	NRP	LR (cm)	FR	DP (cm)	DE (cm)	PF (g)	IS
1	122 b	31.6 <u>ab</u>	44.2 b	62.2 b	2.4 d	2.4 c	6.0 c	1
2	108 <u>bc</u>	29.1 <u>ab</u>	16.9 e	18.1 e	3.0 <u>ab</u>	3.2 <u>a</u>	13.2 <u>a</u>	5
3	111 <u>bc</u>	29.0 <u>ab</u>	20.4 cde	23.2 de	2.9 bc	3.1 <u>a</u>	11.6 <u>a</u>	4
4	122 b	32.2 <u>ab</u>	23.4cd	30.7 cd	2.9 bc	3.0 <u>a</u>	11.8 <u>a</u>	3
5	117 <u>bc</u>	28.0 <u>ab</u>	18.4 de	24.5 cde	3.2 <u>a</u>	3.2 <u>a</u>	13.6 <u>a</u>	5
6	99 <u>c</u>	29.0 <u>ab</u>	18.4 de	24.6 cde	3.1 <u>ab</u>	3.2 <u>a</u>	12.8 <u>a</u>	5
7	104 <u>c</u>	24.5 <u>ab</u>	24.9 c	31.0 cd	2.7 c	2.7 b	8.9 b	2
8	103 <u>c</u>	40.3 <u>a</u>	16.6 e	25.0 cde	2.9 bc	3.0 <u>a</u>	10.7 <u>ab</u>	4
9	100 <u>c</u>	27.5 <u>ab</u>	21.7 cde	36.0 c	2.3 d	2.4 c	5.5 c	2
10	104 <u>c</u>	35.0 <u>ab</u>	18.9 de	25.8 cde	3.1 <u>ab</u>	3.1 <u>a</u>	12.4 <u>a</u>	5
11	149 a	11.7 b	49.9 <u>a</u>	104.5 <u>a</u>	1.9 e	1.8 d	3.5 c	2
Media	113	28.92	24.93	36.89	2.802	2.872	10.059	
<sup>+</sup> Frec-pc	8	10	1	1	4	7	7	

DF= días a floración; NRP= número de racimos por planta; LR= longitud de racimo (cm); FR= frutos por racimo; DP= diámetro polar de fruto (cm); DE= diámetro ecuatorial de fruto (cm); PF= peso de fruto (g); IS= índice de selección o frecuencia de “aes” por variedad, \* frecuencia de “aes” por característica. Promedios con la misma letra dentro de columnas son estadísticamente iguales según la prueba de Duncan ( $p \leq 0.05$ ).

from days to flowering 40-72 dds. This research ranges DF ranged from 99-149 dds, the differences lie in the altitudinal level and climate, being Morelos warmer and drier climate.

### Seed characteristics

For varieties significance to the seven characteristics of seeds evaluated (Table 7) was detected. There were significant variables repetitions in seed volume (VL) and weight of 100 seeds (PCS).

### Variation of the characteristics of seed and selection index between varieties

The varieties 5(Riric10), 6 (Riric19) and 10 (Riric1) were the best selection index values 6 (Table 8). The results for the variable weight of 100 seeds show an amplitude in the means obtained for varieties which gives an idea of the variability between these grown materials. This same variability was observed in Morelos by Barrios *et al.* (2013). Likewise, Mazzani (1983) reports similar results to the research in Maracay, Venezuela found 100 seed weight between 19 and 91.8 g.

The varieties had the highest frequencies in the selection indices: V6 (Riric19), V2 (Riric 265-1) and V10 (Riric1) conglomerated in the ACP group III with the difference that in the main components variables are confused and indices are explicit (Figure 3).

## Características de semillas

Para variedades se detectó significancia para las siete características de semillas evaluadas (Cuadro 7). Hubo significancia en repeticiones en las variables volumen de semilla (VL) y peso de 100 semillas (PCS).

The variables that were correlated with REN: AP ( $r=0.82$ ,  $p<0.01$ ), NR ( $r=0.70$ ,  $p<0.05$ ), LDS ( $r=0.74$ ,  $p<0.05$ ) and NRP ( $r=0.79$ ,  $p<0.01$ ), other variables were also correlated positively. NRP/PCS, DP/PCS, DE/PCS, PF/PCS and LS; AS and GS with PCS. negative correlations were found days to flowering; DF/NRP ( $r=-0.69$ ,  $p<0.05$ );

### Cuadro 7. Relaciones entre fuentes de variación y características de semillas en Montecillo; cuadrados medios y significancia, ciclo abril-diciembre de 2013.

Table 7. Relations between sources of variation and seed characteristics Montecillo; square means and significance, from april to december of 2013 cycle.

FV	GL	LS	AS	GS	VL	RLA	PCS	REN
Repeticiones	3	0.01ns	0.01ns	0.004 ns	0.02 *	0.0002 ns	318.52*	47.50 ns
Variedades	10	0.28**	0.28**	0.04**	0.22**	0.02**	2024.51 **	90.78*
CV		3.86	3.72	3.02	9.88	1.82	12.31	31.17
R <sup>2</sup>		0.92	0.96	0.94	0.89	0.96	0.84	0.64

FV= fuente de variación; GL= grados de libertad, DF= días a floración; NRP= número de racimos por planta; LR= longitud de racimo; FR= frutos por racimo; DP= diámetro polar de fruto; DE= diámetro ecuatorial de fruto; PF= peso de fruto. \*\*Diferencias significativas a 0.01 de probabilidad, \* diferencias significativas a 0.05 de probabilidad ns= no significativo.

## Variación de las características de semillas e índice de selección entre variedades

Las variedades 5(Riric10), 6(Riric19) y 10(Riric1) fueron las de mejor índice de selección con valores de 6 (Cuadro 8). Los resultados obtenidos para la variable peso de 100 semillas muestran una amplitud en las medias obtenidas para variedades que da una idea de la variabilidad que existe entre estos materiales cultivados. Ésta misma variabilidad fue observada en Morelos por Barrios *et al.* (2013). De la misma forma, Mazzani (1983), reporta resultados similares a esta investigación en Maracay, Venezuela encontrando peso de 100 semillas entre 19 y 91.8 g.

Las variedades que tuvieron las mayores frecuencias en los índices de selección: V6 (Riric19), V2 (Riric 265-1) y V10 (Riric1) se conglomeraron en el grupo III del ACP con la diferencia que en las componentes principales las variables están confundidas y en los índices están explícitas (Figura 3).

Las variables que más se correlacionaron con REN fueron: AP ( $r=0.82$ ,  $p<0.01$ ), NR ( $r=0.70$ ,  $p<0.05$ ), LDS ( $r=0.74$ ,  $p<0.05$ ) y NRP ( $r=0.79$ ,  $p<0.01$ ), otras variables que también se correlacionaron positivamente fueron. NRP/PCS, DP/PCS, DE/PCS, PF/PCS, así como LS; AS y GS con el PCS. Se encontraron correlaciones negativas en días a floración; DF/NRP ( $r=-0.69$ ,  $p<0.05$ ); DF/FR ( $r=0.84$ ,  $p<0.01$ ); DF/PF

( $r=0.84$ ,  $p<0.01$ ); DF/PF ( $r=-0.50$ ,  $p<0.05$ ); DF/PCS ( $r=-0.69$ ,  $p<0.05$ ); DF/REN ( $r=-0.54$ ,  $p<0.05$ ), LR/PF ( $r=-0.81$ ,  $p<0.01$ ), LR/PCS ( $r=-0.84$ ,  $p<0.01$ ), FR/PF ( $r=-0.83$ ,  $p<0.01$ ) and FR/PCS ( $r=-0.91$ ,  $p<0.01$ ).

## Conclusions

The variability was found in higuerrilla varieties in terms of the morphological characteristics of the plant as well as features of clusters, especially fruits and seed size. This allowed us to differentiate groups which had different production potential, beating the unimproved variety CP13 used as a witness. Comparing with improved unimproved varieties included in this study, it follows that DT, NR, NH, LDS, bass and precocity (DF) flies are the characteristics of more emphasis on improving. The longer showed improved cluster and number of fruits per cluster that can be added to improved by breeding schemes. According to the best selection indices varieties V2 (RIRIC 265-1) Barranca Honda, Michoacan, V6 (Riric19) of Villa Corzo and V10 (Riric1) of Cacahoatán, Chiapas were the best adapted to the conditions of planting April Montecillo. However, the severe frost, seed production which suggests the possibility of generating

( $r = -0.50, p < 0.05$ ); DF/PCS ( $r = -0.69, p < 0.05$ ); DF/REN ( $r = -0.54, p < 0.05$ ), LR/PF ( $r = -0.81, p < 0.01$ ), LR/PCS ( $r = -0.84, p < 0.01$ ), FR/PF ( $r = -0.83, p < 0.01$ ) y FR/PCS ( $r = -0.91, p < 0.01$ ).

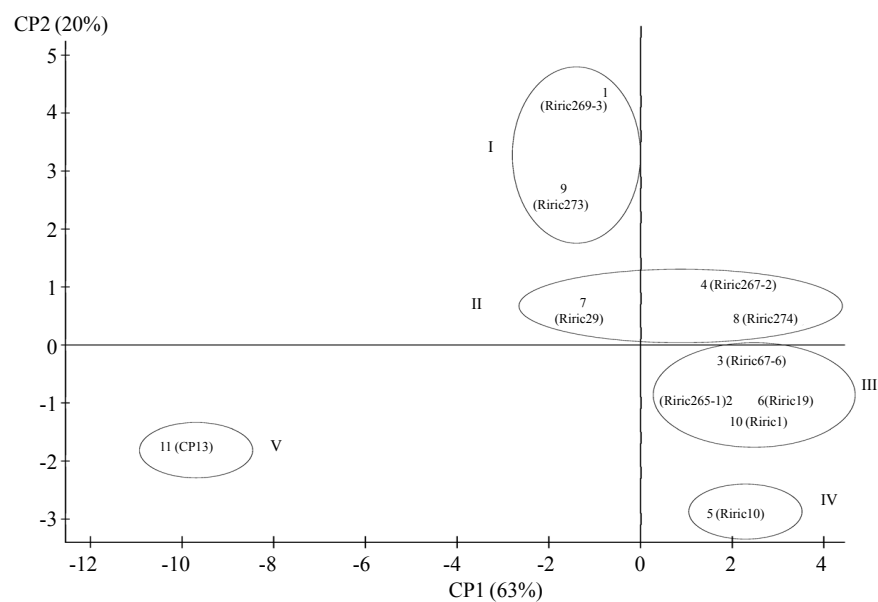
improved material adapted to this altitudinal level was achieved. The method of selection indexes used was efficient to clarify the best varieties and clearly informs

**Cuadro 8. Comparación de medias de las características de semillas e IS de las variedades de higuera en Montecillo, ciclo abril-diciembre de 2013.**

**Table 8. Comparison of means of the characteristics of seeds and IS higuera varieties in Montecillo, cycle from april to december 2013.**

Variedades	LS (cm)	AS (cm)	GS (cm)	VL (ml)	RLA	PCS (g)	REN (g p <sup>-1</sup> )	IS
1	1.53 e	1.21 ed	0.73 d	0.60 ef	1.27 cd	60.28 cd	1102 a	1
2	1.86 ab	1.50 abc	0.82 bc	0.93 ab	1.24 def	88.22 a	663 b	4
3	1.81 bc	1.50 bc	0.83 bc	0.85 abc	1.20 f	83.96 ab	585 b	2
4	1.74 cd	1.44 c	0.81 c	0.78 cd	1.21 f	73.25 bc	868 ab	1
5	1.95 a	1.58 a	0.85 ab	0.93 ab	1.23 ef	93.88 a	771 ab	6
6	1.96 a	1.57 ab	0.86 ab	0.95 a	1.25 cde	93.25 a	794 ab	6
7	1.69 d	1.26 d	0.74 d	0.67 de	1.34 b	67.88 cd	801 ab	1
8	1.77 bcd	1.44 c	0.80 c	0.82 bc	1.23 ef	82.38 ab	1106 a	2
9	1.36 f	1.16 e	0.71 d	0.53 f	1.17 g	54.80 d	914 ab	1
10	1.96 a	1.54 ab	0.87 a	0.91 ab	1.27 c	88.52 a	767 ab	6
11	1.21 g	0.76 f	0.54 e	0.21 g	1.60 a	22.85 e	297 b	1
Media	1.71	1.36	0.78	0.74	1.27	73.57	787.85	
<sup>+</sup> Frec-pc	4	4	3	5	1	6	8	

LS= longitud de semilla (cm); AS= ancho de semilla (cm); GS= grosor de semilla (cm); VL= volumen de semilla (ml); RLA= relación largo- ancho; PCS= peso de 100 semillas (g); REN= rendimiento de semillas (g p<sup>-1</sup>); IS= índice de selección o frecuencia de "aes" por variedad, <sup>+</sup>frecuencia de "aes" por característica, Promedios con la misma letra dentro de columnas son estadísticamente iguales según la prueba de Duncan ( $p \leq 0.05$ ).



**Figura 3. Distribución de las variedades de higuera en Montecillo, ciclo abril- diciembre de 2013: v1, v2, v3, v4, v5, v6, v7, v8, v9, v10 y v11.**

**Figure 3. Distribution of higuera varieties in Montecillo, cycle april- december 2013: v1, v2, v3, v4, v5, v6, v7, v8, v9, v10 and v11.**

## Conclusiones

Se encontró variabilidad en las variedades de higuierilla, en cuanto a las características morfológicas de planta así como en los rasgos de racimos, frutos y sobre todo el tamaño de semilla. Esto permitió diferenciar grupos, los cuales presentaron diferentes potenciales de producción, superando a la variedad no mejorada CP13 utilizada como testigo. Al comparar las variedades mejoradas con la no mejorada incluida en este estudio, se infiere que DT, NR, NH, LDS, porte bajo y precocidad (DF) son las características de más énfasis en el mejoramiento. La no mejorada mostró mayor longitud de racimo y número de frutos por racimo que pueden agregarse a las mejoradas mediante esquemas de mejoramiento. De acuerdo a los mejores índices de selección las variedades V2 (Riric 265-1) de Barranca Honda, Michoacán, V6 (Riric 19) de Villa Corzo y V10 (Riric 1) de Cacahoatán, Chiapas fueron las de mejor adaptación a las condiciones de siembra de abril en Montecillo. No obstante, de las heladas severas, se logró producción de semilla lo que sugiere la posibilidad de generar material mejorado adaptado a este nivel altitudinal. El método de índices de selección utilizado fue eficiente para precisar las mejores variedades e informa claramente las características que determinan el índice lo que permite dirigir mejor el mejoramiento y concordó con los agrupamientos determinados por componentes principales.

## Agradecimientos

Al Colegio de Postgraduados en Ciencias Agrícolas, por las facilidades otorgadas para esta investigación, al Instituto Nacional de Investigaciones Forestales, Agrícolas y Pecuarias (INIFAP), por su interés y apoyo a la capacitación y actualización del personal investigador, así como al Consejo Nacional de Ciencia y Tecnología (CONACYT) por la beca de postgrado otorgada.

## Literatura citada

- Barrios, G. E.; Zamarripa, C. A.; Canul, K. J.; Hernández, A. M.; Alarcón, C. N. y Chepetla, C. V. H. 2013. Evaluación de materiales elite de higuierilla en Morelos. *Ciencia y Tecnología Agropecuaria*. 1(2):27-32.
- Brigham, R. D. 1993. Castor: return of an old crop. In: Janick, J. and Simon, J. E. (Eds.) *New crops*. John Wiley & Sons, New York. 380-383.
- Egli, D. B.; Wiralaga, R. A. and Ramseur, E. L. 1987. Variation in seed size in soybean. *Agron. J.* 79:463-467.
- Fanan, S.; Medina, P. F. and Camargo, M. B. P. 2009. Description of agronomic characteristics and harvest time evaluation in the yield of castor bean cultivar IAC 2028. *Bragantia*. 68:415-422.
- FAOSTAT. 2011. Dirección de Estadística. <http://faostat3.fao.org/home/S>.
- García, E. 2005. Modificación al Sistema de Clasificación Climática de Köppen. 4ª (Ed.). Universidad Nacional Autónoma de México (UNAM). México, D. F. 217 p.
- Hay, F. R.; Smith, R. D.; Ellis, R. H. and Butler, L. H. 2010. Developmental changes in the germinability, desiccation tolerance, hardseededness, and longevity of individual seeds of *Trifolium ambiguum*. *Ann. Bot.* 105:1035-1052.
- Kumar, P. V.; Ramakrishna, Y. S.; Rao, B. V. R.; Victor, U. S.; Srivastava, N. N. and Rao, A. V. M. S. 1997. Influence of moisture, thermal and photoperiodic regimes on the productivity of castor beans (*Ricinus communis* L.). *Agric. Forest Meteorol.* 88:279-289.
- Lima, J. R. S.; Dantas, A. A. C.; Soares, S. E.; Brayner, O. L. C. A. and Da-Silva, I. F. 2013. Seasonal and interannual variations of evapotranspiration, energy exchange, yield and water use efficiency of castor grown under rainfed conditions in northeastern Brazil. *Industrial Crops and Products*. (50):203-211.
- Machado, C. G.; Martins, C. C.; Silva, L. B. and Cruz, S. C. C. 2009. Production and physical characteristics of castor bean seeds affected by raceme and fruit position. *Acta Scientiarum. Agronomy*. (31):293-299.
- Martínez, V. B. B.; Hernández, C. M.; Solís, B. J. L. and Zamarripa, C. A. 2012. Calidad agroindustrial del aceite de higuierilla (*Ricinus communis* L.) para la producción de bioenergéticos en México. In: V Congreso Brasileiro de Mamona / II Simpósio Internacional de Oleaginosas Energéticas & I Fórum Capixaba de Pinhão Manso, Guarapari (ES). 2 p.
- Mazzani, B. 1983. Cultivo y mejoramiento de plantas oleaginosas. Caracas, Venezuela: Fondo Nacional de Investigaciones Agropecuarias. 277-360 p.
- Moshkin, V. A. and Alekseev, A. P. 1986. Ripening of seeds. In: Moshkin, V. A. (Ed.). *Castor*. New Delhi, Amerind. 315 p.
- Purseglove, J. W. 1974. *Tropical Crops. Dicotyledons*. London, (Longman). 519 p.
- Rajala, A.; Mäkelä, P.; Muurinen, S. and Peltonen-Sainio, P. 2009. Spring wheat response to timing of water deficit through sink and grain filling capacity. *Field Crops Res.* 114:263-271.
- Rzedowski, G. C. y Rzedowski, J. 2001. Flora fanerogámica del Valle de México. 2ª (Ed.). Instituto de Ecología y Comisión Nacional para el Conocimiento y Uso de la Biodiversidad. Pátzcuaro, Michoacán, México. 1406 p.
- Sailaja, M.; Tarakeswari, M. and Sujatha, M. 2008. Stable genetic transformation of castor (*Ricinus communis* L.) via particle gun-mediated gene transfer using embryo axes from mature seeds. *Plant Cell Rep.* 27:1509-1519.

*End of the English version*



- Sadras, V. O. and Slafer, G. A. 2012. Environmental modulation of yield components in cereals: Heritabilities reveal a hierarchy of phenotypic plasticities. *Field Crops Res.* 127:215-224.
- Sarwar, G. and Boota, C. M. 2008. Evaluation of castor (*Ricinus communis* L.) induced mutants for possible selection in the improvement of seed yield. *Span. J. Agric. Res.* 6(4):629-634.
- Sepúlveda, G. I. 2012. Bioturbosina. Producción de cultivos energéticos para la aviación comercial. *Rev. Mex. Cienc. Agríc.* 3(3):579-594.
- Severino, L. S. 2012. Studies on yield components and seed physiology of castor (*Ricinus communis* L.). A dissertation in plant and soil science. Texas Tech University. 117 p.
- Soratto, R. P.; Souza-Schlick, G. D.; Giacomo, B. M. S.; Zanotto, M. D. and Fernandes, A. M. 2011. Low-height castor bean row spacing and plant population for mechanical harvest. *Pesquisa Agropecuária Brasileira.* 46:245-253.
- Scholz, V. E. y Da-Silva, N. J. 2007. Óleo de mamona como combustível: fatos, perspectivas e riscos. *Engenharia na Agricultura, Viçosa, M. G.* 15(2):168-172.
- Stachetti, R. G.; Aparecida, R. I.; Almeida, B. C. C.; Viera, L. M. A.; Moreno, P. A. M.; Frighetto, R. T. S. and Irias, L. J. M. 2007. Socio-environmental impact of biodiesel production in Brazil. *J. Technol. Manag. Innov.* 2(2):46-66.
- Tobar, H. J. R. 1981. Evaluación de tres densidades de siembra en variedades guatemaltecas e híbridos sur africanos del cultivo de higuierillo (*Ricinus communis* L.). Tesis profesional. Universidad de San Carlos de Guatemala. Facultad de Agronomía. Guatemala. 152 p.
- Vavilov, N. I. 1992. Origin and geography of cultivated plants. Translated by D. Löve. Cambridge: Cambridge University Press. 498 pp.
- Vibrans, H. Modificado de Mondragón P. J. (2004) 2009. Malezas de México, Ficha *Ricinus communis*. <http://www.conabio.gob.mx/malezasdemexico/euphorbiaceae/ricinus-communis/fichas/pagina1.htm>.
- Weiss, E. A. 1983. Oilseed Crops (book). Longman, London. 660 p.
- Zamarripa, C. A.; Solís, B. J. L.; Martínez, V. B. B. y Cotoc, B. J. C. 2010. Evaluación y selección de materiales elite de higuierilla (*Ricinus communis* L.), para la obtención de biocombustibles en México. *In: Memoria V Reunión Nacional de Innovación Agrícola, INIFAP.* 245 p.
- Zamarripa, C. A.; Solís, B. J. L.; Riegelhaupt, E. M.; Martínez, V. B. B. y Hernández, C. M. 2012. Balance de emisiones de gases de efecto invernadero del cultivo de higuierilla en la producción de biodiesel en México. *In: V Congreso Brasileiro de Mamona / II Simpósio Internacional de Oleaginosas Energéticas & I Fórum Capixaba de Pinhão Manso, Guarapari (ES).* 1 p.