



América Latina en la Historia Económica.
Revista de Investigación

ISSN: 1405-2253

alhe@mora.edu.mx

Instituto de Investigaciones Dr. José María
Luis Mora
México

de la Cruz Vergara, Maribel
REMATES Y VENTAS DE BIENES DESAMORTIZADOS EN COLOMBIA. EL CASO DEL ESTADO
SOBERANO DE BOLÍVAR, 1861-1875
América Latina en la Historia Económica. Revista de Investigación, vol. 21, núm. 1, enero-abril, 2014,
pp. 31-65
Instituto de Investigaciones Dr. José María Luis Mora
Distrito Federal, México

Disponible en: <http://www.redalyc.org/articulo.oa?id=279129379002>

- Cómo citar el artículo
- Número completo
- Más información del artículo
- Página de la revista en redalyc.org

redalyc.org

Sistema de Información Científica
Red de Revistas Científicas de América Latina, el Caribe, España y Portugal
Proyecto académico sin fines de lucro, desarrollado bajo la iniciativa de acceso abierto

REMATES Y VENTAS DE BIENES DESAMORTIZADOS EN COLOMBIA. EL CASO DEL ESTADO SOBERANO DE BOLÍVAR, 1861-1875

AUCTIONS AND SALES OF DISENTAILED MORTMAIN IN COLOMBIA. THE CASE OF THE SOVEREIGN STATE OF BOLIVAR, 1861-1875

Maribel de la Cruz Vergara*

Universidad de Cartagena, Cartagena de Indias, Colombia <mdelacruzv@unicartagena.edu.co>

Resumen. En este artículo se plantea el comportamiento de la desamortización de bienes de manos muertas en el Estado Soberano de Bolívar a través del análisis de los remates y ventas de bienes raíces, censo eclesiástico, y semovientes. Considerando que la desamortización fue una política nacional en los Estados Unidos de Colombia, se compara el Estado de Bolívar con cada uno de los estados soberanos que conformaban la Unión, con el fin de determinar, en primer lugar, la articulación entre la autonomía regional y las medidas centralizadas y, en segundo lugar, cómo se desamortizó y quiénes fueron los “nuevos” propietarios luego de esta reforma.

Palabras clave: bienes desamortizados; Colombia; Estado de Bolívar; ventas; remates.

Abstract. This article discusses the behavior of disentailment of mortmain in the Sovereign State of Bolivar through the analysis of auctions and real estate sales, ecclesiastical census, and livestock. Given that the disamortization was a national policy in the United States of Colombia, the Bolivar state is compared with each of the sovereign states that made up the Union in order to determine, first the link between regional autonomy and centralized measures, and secondly, how the disentailment of mortmain process was operated and who were the “new” owners after this reform.

Key words: disentailment of mortmain; Colombia; Bolivar State; sales; auctions.

Fecha de recepción: marzo de 2013. Fecha de aceptación: junio de 2013.

* Agradezco a los evaluadores anónimos sus sugerencias y comentarios que hicieron posible esta versión final.

INTRODUCCIÓN

La desamortización¹ de bienes de manos muertas fue un proceso de vieja data, que se inició desde la segunda mitad del siglo XVIII, tanto en España² como en América, y que en Colombia encontró, a partir de 1860, las condiciones propicias para su ejecución. Esta adquirió dimensiones inesperadas para muchos, entre estos los conservadores y la población católica, la cual veía con cierto temor no sólo la expropiación de los bienes de la Iglesia,³ sino también la expulsión de muchos de sus miembros. En todo caso, las condiciones estaban dadas, pues se había adecuado el marco constitucional y jurídico necesario, los partidos políticos habían logrado acuerdos⁴ al respecto y el gobierno estaba a cargo de liberales radicales⁵ dispuestos a iniciar el proceso de desamortización de los bienes de la Iglesia. Para ello se basaban en el argumento de la modernización del Estado, la reestructuración de la propiedad y la redefinición de las relaciones Estado-Iglesia, factores que se convirtieron en el eje central de la política colombiana de la segunda mitad del siglo XIX.

Por las razones citadas, este tema ha ocupado a muchos investigadores, incluso desde el mismo siglo XIX; sin embargo, si se considera el impacto político y el de las nuevas apropiaciones económicas, encontramos que ha sido uno de los temas poco estudiados en la historiografía colombiana. En el contexto internacional –y específicamente en el caso de Amé-

¹ Entenderemos el concepto de desamortización de bienes de manos muertas como un procedimiento jurídico-político instaurado por la monarquía española y retomado en la república, encaminado a poner en el mercado de la oferta y la demanda los bienes amortizados por la Iglesia, con el fin de modernizar la estructura de la propiedad y pagar la deuda pública del Estado. En esta categoría se incluyen los bienes propios de la Iglesia o bienes eclesiásticos y los bienes civiles afectos a esta. En el caso de los bienes civiles, se contaban los censos (estos se hacían sobre bienes raíces, tales como casas, solares, lotes y fincas, entre otros, así como sobre semovientes), las capellanías, las cofradías de cualquier clase, las obras pías y las hermandades. Paralelamente a la desamortización se dieron otros procesos de liberalización de tierras, como el de repartición y distribución de baldíos y la enajenación o expropiación de tierras indígenas, los cuales no deben confundirse con la desamortización.

² Esta discusión se hizo evidente por parte de los fisiócratas, o teóricos de Carlos III, los cuales propugnaban una política limitadora de la adquisición de bienes por parte de la Iglesia. Sobre el asunto, véanse “Instrucción”, en Moñino, *Obras*, 1867, p. 214; Jovellanos, *Obras*, 1845, y Campomanes, *Tratado*, 1765.

³ La reacción de la Iglesia y de sus defensores no se hizo esperar. Los periódicos fueron el medio más expedito para criticar al gobierno y las leyes que vulneraban, según ellos, los derechos adquiridos por la Iglesia desde tiempo atrás. Véanse, entre otros, *Exposición*, 1853; *Monitor*, 1861; *Opúsculo*, 1854; *Manifestación*, 1863, y *Grande*, 1850.

⁴ Uno de los puntos de acuerdo importante entre liberales y conservadores fue la eliminación del censo eclesiástico, que afectaba un alto porcentaje de las propiedades urbanas y rurales.

⁵ La reforma fue ejecutada por Tomás Cipriano de Mosquera, Manuel Murillo Toro, Santos Acosta, Santos Gutiérrez y Santiago Pérez, todos ellos miembros del Partido Liberal.

rica Latina—,⁶ también se observa escasez de estudios sobre el tema. En la región, México es el país que más avances ha presentado al respecto. La obra clásica de Jan Bazant sobre los bienes de la Iglesia en México y la revolución liberal,⁷ monografía que abarca la nacionalización y la venta de los bienes eclesiásticos mexicanos desde 1856 hasta 1875, centra su análisis en el Distrito Federal y en los estados de Puebla, Veracruz, San Luis Potosí, Michoacán y Jalisco. Según Bazant, la nacionalización de las propiedades eclesiásticas que quizá tuvo mayor influencia en la historia de México fue la decretada el 2 de noviembre de 1789 en Francia. Este estudio es importante, ya que ubica la desamortización como una coyuntura del proceso europeo. Rosa María Martínez de Codes observa que se ha dado mayor relevancia al proceso transformador del siglo XIX, mientras no se le da suficiente importancia al ordenamiento anterior. Asimismo, establece la importancia del marco jurídico como elemento esencial en un proceso más amplio, como lo es el de la transformación del régimen de la propiedad.⁸

Entre los estudios comparados, podemos señalar el de Robert J. Knowlton,⁹ cuya idea central gira alrededor de la pregunta de si la experiencia liberal mexicana influyó en los liberales colombianos en relación con las medidas anticlericales, específicamente en cuanto a la expropiación de sus bienes. Con este objeto, estudia tres aspectos fundamentales: las leyes desamortizadoras, las respuestas del clero a tales leyes y los resultados o efectos de estas.¹⁰ En la misma línea, José David Cortés¹¹ plantea la hipótesis de que en México y Colombia las medidas que afectaron a la Iglesia católica formaban parte de un proyecto liberal mucho más amplio que implicaba romper con las antiguas estructuras coloniales, las cuales podían competir con el proyecto del Estado liberal.

En Colombia encontramos estudios como *La Iglesia y el Estado en Colombia*,¹² que se constituye en el primero sobre el tema y cuyo objetivo principal consiste en justificar, a través de una serie de leyes, las propiedades de la Iglesia, así como denunciar la violación de sus derechos por parte del Estado. Otro estudio en la misma línea es *Historia eclesiástica y civil de la*

⁶ Dada la importancia del tema, la Asociación de Historiadores Latinoamericanistas Europeos (AHILA) organizó grupos de trabajo alrededor del tema con el fin de establecer, entre otros, el estado actual de la investigación y propiciar estudios comparativos. Véase Prien y Martínez de Codes, *Proceso*, 1999.

⁷ Bazant, *Bienes*, 1971.

⁸ Martínez de Codes, “Lucas”, 1999, pp. 33-60.

⁹ Knowlton, “Expropriation”, 1969, pp. 387-401.

¹⁰ *Ibid.*, p. 388.

¹¹ Cortés, “Desafuero”, 2004, pp. 95-96.

¹² Restrepo, *Iglesia*, 1987, t. I. Para consultar otros estudios sobre el conflicto entre el Estado y la Iglesia en el siglo XIX, véanse González, *Poderes*, 1977, e “Iglesia”, 1987, pp. 91-163, y Villegas, *Enfrentamientos*, 1977.

Nueva Granada.¹³ Este gira alrededor de una serie de argumentos en defensa de los bienes de la Iglesia y su derecho de posesión, para lo cual hace un recuento histórico de las diferentes reales cédulas y bulas que permitían a la Iglesia concentrar riquezas.

La investigación pionera de Fernando Díaz,¹⁴ publicada en 1977, sustenta que fue el general Mosquera el artífice no sólo de la desamortización de los bienes eclesiásticos, sino también de muchas de las reformas que se implementaron a partir de 1848. En el mismo estudio se presenta la desamortización como un proceso que se inicia en la segunda mitad del siglo XIX (es decir, a partir de 1850) y los bienes desamortizados de los monasterios menores de Pasto como uno de sus antecedentes inmediatos. En este estudio se analiza cuánto se desamortizó a la Iglesia en el Estado de Boyacá. Sobre el mismo tema, el autor escribió “Estado, Iglesia y desamortización”,¹⁵ investigación cuyo hilo conductor es mostrar la participación de la Iglesia a partir de la colonia, atravesando el periodo de la independencia y la primera república.

Por su parte, Roberto Luis Jaramillo y Adolfo Meisel¹⁶ proponen un modelo interpretativo del proceso en el que primero separan las características de los bienes desamortizados (muebles, inmuebles, semovientes y censos), luego se preguntan si esta reforma fue un buen negocio y, por último, indagan sobre la relación costo-beneficio¹⁷ para la nación. En relación con el Estado Soberano de Bolívar y Cartagena, trabajan con cifras globales y señalan la necesidad de realizar investigaciones regionales que permitan entender la magnitud de este proceso. Avanzando hacia las investigaciones regionales, Adolfo Meisel e Irene Salazar¹⁸ plantean como idea central estudiar el proceso de desamortización para los estados federales de la Costa Caribe colombiana (Magdalena y Bolívar¹⁹) como un aporte a la historiografía económica colombiana. No obstante las muchas imprecisiones históricas, la importancia del estudio radica en que con este

¹³ Groot, *Historia*, 1869-1870.

¹⁴ Díaz, *Desamortización*, 1977, p. 6.

¹⁵ Díaz, “Estado”, 1989, pp. 197-222.

¹⁶ Jaramillo y Meisel, “Más”, 2010.

¹⁷ Con este trabajo se trasciende del discurso político o social sobre el impacto de la desamortización en el caso colombiano y se comienza a cuantificar dicho proceso.

¹⁸ Meisel y Salazar, “Desamortización”, 2012.

¹⁹ Los autores plantean que “lo que fue la desamortización en el Caribe colombiano, que en esa época estaba compuesto por los Estados federales de Magdalena y Bolívar” en *ibid.*, p. 120. Esta es una imprecisión histórica, ya que si se quiere hacer referencia a la región del Caribe colombiano, se debe incluir a Panamá. Este se encuentra en el Caribe y, lo más importante, era uno de los nueve estados soberanos de los Estados Unidos de Colombia. Debido a que Panamá fue uno de los Estados más diligentes para ejecutar la desamortización, su estudio se hace estrictamente necesario, pues su exclusión alteraría los resultados de este tipo de investigaciones.

se da apertura al análisis cuantitativo regional de la desamortización de bienes de manos muertas.

Se han planteado varios argumentos tendentes a mostrar que la desamortización de bienes de manos muertas en lo que hoy es Colombia fue un proceso jurídico-político instaurado por la monarquía española en la segunda mitad del siglo XVIII, en la coyuntura del liberalismo económico, y que este proceso pervivió hasta 1887.²⁰ En una tesis doctoral sobre la liberalización de tierras en Colombia se retomó el tema para analizar el proceso global en Colombia a partir del análisis cuantitativo de los aportes de cada uno de los nueve estados soberanos²¹ que conformaban los Estados Unidos de Colombia; también se propone que esta política de carácter nacional fue posible a partir de la articulación con las regiones.

Faltan más investigaciones que consideren la desamortización en los Estados Soberanos de la costa Caribe, por lo pronto en este artículo se analizará la articulación de las políticas desamortizadoras del Estado Soberano de Bolívar con la Junta Suprema del Crédito Nacional²² (Agencia General de Bienes Desamortizados), a partir de un esfuerzo de cuantificación parcial que permita tener una idea global de la forma como se reestructuró la propiedad en los ámbitos urbano y rural.

Para sustentar lo anterior, el artículo está organizado en cuatro partes. La primera trata de la organización administrativa para la desamortización de bienes de manos muertas en el Estado Soberano de Bolívar y su articulación con la Agencia General de Bienes Desamortizados. La segunda parte se centra en el análisis cuantitativo-comparativo de la desamortización en los Estados Unidos de Colombia²³ y en el Estado Soberano de Bolívar.²⁴ En la tercera y cuarta partes se analiza a los censualistas,²⁵ así como sus

²⁰ Cruz, *Proceso*, 2009, pp. 203-222.

²¹ Cruz, "Proceso", 2012.

²² *Decreto*, 1864, p. 1.

²³ El actual territorio colombiano, de acuerdo con los marcos constitucionales, las formas de gobierno y los conflictos entre los partidos políticos en el siglo XIX, recibió varios nombres: República de Colombia (1821-1832), Estado de la Nueva Granada (1832-1843), República de la Nueva Granada (1843-1858), Confederación Granadina (1858-1863), Estados Unidos de Colombia (1863-1886). La última Constitución del siglo XIX fue la de 1886, que, después de múltiples actos legislativos que la modificaron, fue derogada en 1991. En la actual Constitución, promulgada en 1991, aún se conserva el nombre de República de Colombia.

²⁴ La implantación de la federación como forma de gobierno se dio luego de muchos conflictos, de los que a partir de 1855 salió victorioso el partido liberal. Lo que hizo posible la instauración de la denominada Primera República Liberal. La Constitución de 1863 o de los Estados Unidos de Colombia tenía como fundamento la soberanía de los estados miembros de la federación, producto de la cual se constituyeron nueve estados soberanos: Bolívar, Cauca, Cundinamarca, Boyacá, Antioquia, Panamá, Santander, Magdalena y Tolima.

²⁵ Se refiere a los que prestaban dinero y daban como garantía una propiedad, tales como fincas, haciendas, bienes muebles, semovientes u otras. Estas hipotecas se hacían generalmente a favor de la Iglesia o de alguna de sus instituciones.

deudas y remates de bienes urbanos, para clasificar a los propietarios por grupos, de acuerdo con el tamaño del censo²⁶ y los bienes amortizados.²⁷

ORGANIZACIÓN ADMINISTRATIVA PARA LA DESAMORTIZACIÓN DE BIENES DE MANOS MUERTAS EN EL ESTADO SOBERANO DE BOLÍVAR²⁸

La rebelión de las provincias colombianas contra el gobierno central, y su lucha por el federalismo, hicieron posible la reforma de la propiedad. Sin embargo, esta no tuvo ningún viso de tipo social, en el sentido de procurar una distribución igualitaria de tierras y bienes, sino que fue un movimiento encaminado a establecer las políticas económicas liberales, a sortear el déficit estatal y a reducir la endémica deuda pública externa e interna, que se habían convertido en un cuello de botella para el Estado central.

Los bienes captados se remataron entre los particulares que contaban con poder adquisitivo bajo las siguientes condiciones: *a*) que tuvieran títulos de la deuda pública; *b*) que contaran con dinero en efectivo –condición necesaria para realizar la transacción–, y *c*) que tuvieran propiedades a censo –a los censuistas se les ofrecieron garantías que les permitieran retener sus propiedades.

Para hacer posible esta reforma fue necesario dictar una nueva Constitución y adecuar el marco jurídico a las nuevas necesidades. Se apro-

²⁶ Se constituía el censo cuando se sujetaban algunos bienes inmuebles al pago de un canon o rédito anual en retribución de un capital que se recibía en dinero, o del dominio pleno o menos pleno que se transmite de los mismos bienes. Según Restrepo, en Colombia la mayoría de los censos eran consignativos; conforme a esta figura, un individuo daba a otro cierta suma y este se comprometía, en contraprestación, a pagarle un rédito anual (generalmente 5%) y le garantizaba la obligación con una hipoteca suficiente. Por lo común, la duración del censo era indefinida. También existía, aunque muy poco usado, el censo reservativo. Este consistía en que si un individuo tenía una finca que quería enajenar para proporcionarse una renta, la vendía a otro, por cierta suma, estipulando que dicha suma, en lugar de pagarla, la reconocería a censo y la aseguraría en la misma o en otras fincas. En esta modalidad de censo se transfería el pleno dominio del inmueble. Otro tipo de censo existente era el enfiteútico, en virtud del cual una persona cedía a otra el dominio útil de una finca, reservándose el derecho de percibir del enfiteuta una pensión anual en reconocimiento de este mismo dominio. En el caso estudiado, no se halló este tipo de censo.

²⁷ Los bienes amortizados eran de dos clases: los civiles y los eclesiásticos. La amortización civil se entendía como la separación de la circulación o libre comercio a favor de algunas instituciones tales como fideicomisos, mayorazgos, patronatos y memorias. A su vez, la amortización eclesiástica se definía como las adquisiciones hechas directamente por la Iglesia.

²⁸ El Estado Soberano de Bolívar, según el censo de 1876, contaba con una superficie de 70 000 km², de los cuales 30 000 km² estaban habitados por 241 704 habitantes, distribuidos en diez provincias, incluyendo las tierras cultivables, y 40 000 km² en tierras baldías y deshabitadas. Es decir, en relación con el total de la superficie, se calcula una densidad de población de 3.4 hab./km². La provincia de Cartagena, por su parte, contaba con 15 590 habitantes, distribuidos en 115 km² (es decir, 135.5 hab./km²). Véanse *Estadística*, 1876, pp. 31-35, y Pérez, *Geografía*, 1883.

MAPA 1. COLOMBIA, 1843-1886



Fuente: Carta de Colombia que representa los territorios que han existido desde 1843 hasta 1886, hoy extinguidos. Carta XV en Codazzi, Paz y Pérez, *Atlas*, 1889.

baron las normas referentes a la desamortización de bienes de manos muertas a partir de 1861, las cuales fueron de obligatorio cumplimiento en cada uno de los estados soberanos. Dentro del paquete de reformas también se adoptó la federación como alternativa político-territorial²⁹ que reconoció la autonomía regional, representada en los Estados y regulada por el Congreso de la Unión.

No obstante la autonomía de que gozaban los Estados Soberanos, ciertas políticas eran del resorte de los Estados Unidos de Colombia, en

²⁹ Para un análisis político-jurídico riguroso de los estados federados, véase Restrepo, “Constituciones”, 1985.

cuyo gobierno estaban representados cada uno a través de sus parlamentarios. La desamortización fue una medida de carácter nacional, cuyo dinamismo y resultados dependieron básicamente de la apropiación que hizo de ella cada Estado.

Para lograr estos resultados, se creó la Agencia General de Bienes Desamortizados, estructurada en diez juntas dentro de las que se contaba una Junta Superior de Bienes Desamortizados y nueve juntas subalternas, ubicadas en cada uno de los estados soberanos. Cada junta subalterna, a su vez, estaba dividida en distritos o círculos, acordes con su división administrativa territorial. Todas ellas dependían de la Junta Superior inserta en el Ramo de Bienes Desamortizados, como cuenta especial de la Hacienda nacional.

El Estado Soberano de Bolívar estructuró cinco oficinas de agrimensores con el fin de que hubiera claridad entre los linderos de las propiedades del Estado y los particulares. Las oficinas fueron establecidas en las provincias de Barranquilla, Sabanalarga, Cartagena, El Carmen, Mompox, Corozal, Chinú, Sincelejo, Magangué y Lórica.³⁰ A partir de 1866 –uno de los años más importantes en cuanto a remates de bienes–, la Junta estaba organizada de acuerdo con la estructura según el cuadro 1.

En 1875, cuando se hizo evidente la decadencia de la reforma,³¹ la administración de los bienes desamortizados seguía organizada en círculos, pero con algunas modificaciones. Así, los círculos 1º y 2º de la ciudad de Cartagena, y el círculo 3º de Sincelejo, Chinú, Majagual y Corozal, se denominaban Agencia Subalterna de Bienes Desamortizados; es decir, estos se hallaban jerárquicamente en el mismo nivel, cada uno con su respectivo agente responsable. Del círculo de Cartagena estaba encargado Senén González, y del círculo 3º de Sincelejo, Francisco Iriarte –este círculo comprendía solamente a Tolú, donde el agente tenía su residencia. Del círculo de Chinú estaba encargado Lizardo Delgado, mientras que el de Majagual estaba a cargo de Tomás Verjel Róyers y el de Corozal de Leandro Mogollón. Mompox y Magangué, que incluía a Yatí y San Sebastián de Madrid, eran una Administración Subalterna de la Hacienda Nacional, y estaban a cargo de Manuel E. Rojas y Ventura García.

Si comparamos ambas administraciones, encontramos que en la de 1866 existía un agente principal y agentes subalternos por cada círculo, mientras que en la de 1875 desaparece el agente principal, se simplifica un poco más la estructura y los círculos de Mompox y Magangué, por su importancia para el gobierno de la Unión, se elevan a la categoría de

³⁰ *Gaceta de Bolívar*, 30 de enero de 1870, núm. 671.

³¹ Cruz, “Proceso”, 2012, pp. 159-160.

CUADRO 1. AGENTES ENCARGADOS DEL RAMO
DE BIENES DESAMORTIZADOS EN EL ESTADO SOBERANO
DE BOLÍVAR HASTA 1866

<i>Agente principal</i>	<i>Agentes subalternos</i>	<i>Círculos</i>
Gabriel Tatis	Ezequiel de la Espriella	1º de Cartagena
	Miguel J. de la Hoz	Santo Tomás
	Rodrigo Pantoja	Barranquilla
	Salvador Matos	Mompox
	Francisco Pareja	Magangué, Yatí y San Sebastián
	Miguel Vidales	Majagual, Achí y Boyacá
	Leonardo Mogollón	Corozal
	Manuel de la Espriella	Arjona
	Manuel de la Cruz Flórez	Sincé
	Facundo Madrid	Del 1º de Sincelejo
	Manuel P. de la Cerra	Del 2º de Sincelejo
	Francisco Iriarte	Del 3º de Sincelejo
	Manuel D. Mendoza	Del de Chinú

Fuente: *Informe*, 1867.

Administración Subalterna de la Hacienda Nacional, lo que implicó que dejaran de depender de Cartagena. Estas modificaciones se debían, en primer lugar, a las reformas del ramo que se fueron haciendo sobre la marcha con el fin de que fuera más eficiente y, en segundo término, a la presión que ejercían algunas municipalidades.

ANÁLISIS CUANTITATIVO-COMPARATIVO DE LA DESAMORTIZACIÓN EN LOS
ESTADOS UNIDOS DE COLOMBIA Y EN EL ESTADO SOBERANO DE BOLÍVAR

Según lo dicho y teniendo en cuenta la amortización civil, encontramos que los bienes se agrupaban en tres categorías: *a)* los bienes raíces, entre los que se contaban casas, fincas, haciendas, hatos, hatillos y solares, entre otros; *b)* los censos y deudas, es decir, todos aquellos bienes que estaban censados a favor de la Iglesia, y *c)* los semovientes, que comprendían el ganado mayor y el menor. Si lo analizamos desde el punto de vista de la estructura de la Hacienda Nacional, encontramos que se clasificaban en bienes eclesiásticos (es decir, aquellos afectos a la Iglesia o que le pertenecían directamente), los bienes de educación y beneficencia y bienes de las

municipalidades.³² Al iniciarse la expropiación de los bienes de la Iglesia, entre septiembre de 1861 y finales de 1864, la Unión había captado por desamortización en estas tres categorías la suma de 6 351 166.22 pesos.³³ Durante el periodo señalado el Estado de Bolívar inscribió en la categoría de bienes eclesiásticos 9% en bienes urbanos y 11.1% en censos, mientras que en bienes de beneficencia y educación inscribió, por urbanos, 72%, y por censos, 20%³⁴ del total de los bienes por este concepto. Es decir, en ese renglón el Estado de Bolívar fue el que más expropió bienes. La expropiación de bienes urbanos de las municipalidades representó 19% del total de los inscritos. Sumando los tres conceptos, es decir, bienes eclesiásticos, bienes de educación y beneficencia, y bienes de municipalidades, el Estado de Bolívar participó con 8% de inscritos en el total nacional.

Dentro del Estado y en los mismos años referidos, encontramos que el Círculo Administrativo de Cartagena fue el más diligente en la inscripción de bienes³⁵ raíces, censos y deudas, de tal manera que en esta ciudad la reforma fue más eficiente, por tanto, la propiedad se trasformó en un mayor grado. Así, porcentualmente Cartagena inscribió 91.97% del total de los bienes, mientras en los ocho círculos restantes se registraron los siguientes porcentajes de inscripción: Chinú, 2.75%; Magangué, 1.82%; Lórica, 1.22%; Corozal, 0.69%; Mompox, 0.64%; Nieto, 0.06%; Mahates, 0.00%; Barranquilla, 0.01%, y Sabanalarga, cero por ciento.

Sin embargo, en el informe enviado por el agente principal de bienes de manos muertas en 1864³⁶ no había sido posible depurar la información debido al movimiento revolucionario que tuvo lugar en el Estado de Bolívar³⁷ en casi todas sus provincias, lo cual impidió que los agentes

³² Se incluyeron las municipalidades debido a que se consideraba que las rentas de los comunes o municipios habían perdido capitales considerables, en concursos y quiebras, por haber dado en venta a censo las propiedades inmuebles, tal como se lee en el artículo 2 del decreto de 9 de septiembre de 1861. Véase *Recopilación*, 1862, miscelánea 1266, pieza 7. Por otra parte, desde la segunda mitad del siglo XVIII se consideraba que las tierras en poder de la Iglesia, los municipios y otros tipos de manos muertas rendían poco, quedando al margen del libre comercio y, por el carácter privado de sus propietarios, no tributaban a favor de la Hacienda. Véase esta discusión en Jovellanos, *Obras*, 1845, pp. 23-56.

³³ Desagregados de la siguiente manera: en bienes eclesiásticos, 4 768 474.26 pesos; en educación y beneficencia, 951 135.91 pesos, y en bienes de las municipalidades en manos muertas, 6 982 722.27 pesos.

³⁴ *Ibid.*

³⁵ La celeridad en la inscripción y remates de bienes dependía, en gran parte, del agente principal de bienes desamortizados, el cual recibía un porcentaje sobre dichos bienes.

³⁶ *Informe*, 1865, pp. 16 y ss.

³⁷ El malestar generado por el exceso de centralismo y la pérdida de la autonomía había desatado mucha inconformidad en las provincias. De esta manera, a partir de 1855 se adoptó la federación a través de la creación de los estados federados. En este contexto, en Cartagena se inició un movimiento político y social tendente a deslegitimar al gobierno conservador, al cual consideraban arbitrario y violatorio de los derechos individuales, plasmados en la Constitución de 1858.

subalternos o especiales pudieran reportar todos los bienes inscritos de cada una de las provincias. En cuanto a los remates, tenemos que hasta diciembre de 1864 se habían rematado, por fincas raíces, 34 988.80 pesos; por muebles y semovientes no hubo remates; por avalúo se recibió la suma de 14 500 pesos; por remates se percibieron 31 808 pesos, y por derechos de título, 0.0. Estas cantidades corresponden a 2% del total nacional (véase cuadro 2).

No obstante, cuando se llevó a cabo la desamortización muchos bienes raíces, muebles y censos enajenados redimidos o cedidos no habían entrado al activo del ramo. Entre estos tenemos el edificio del extinguido convento de Santa Clara, cedido al Estado por decreto de 11 de junio de 1864 por 50 000 pesos.³⁸

Debido al movimiento revolucionario se generaron gastos de guerra, que se sufragaron con algunos fondos de desamortización de algunas provincias, así *a)* de la provincia de Lorica se tomaron 9 496.80 pesos, de los cuales 9 064.80 correspondían al rubro de censos y deudas y 432 a semovientes; *b)* de la provincia de Magangué se dispuso de 3 638.74 pesos para gastos de guerra, de los cuales 64 correspondían a bienes raíces y 661.74 de la cuenta de censos y deudas; *c)* de las provincias de Sincelejo y Corozal se gastaron 4 398.50 pesos, de los cuales 656 correspondían a censos y deudas y 624 a semovientes, y *d)* de la provincia de Chinú se tomaron 1 428 pesos, representados en bienes raíces (80 pesos), censos y deudas (1 056 pesos) y semovientes (292 pesos).³⁹ En total, se gastaron en la guerra 71 227.64 pesos,⁴⁰ recursos sustraídos del ramo de bienes desamortizados y que el general Juan José Nieto no reportó en su informe sobre la guerra que “regeneró” al Estado de Bolívar,⁴¹ pues según este los pocos recursos con los que contaban venían de los aportes personales de algunos de los miembros que lideraban el movimiento.

En cuanto a los bienes correspondientes al año de 1866, tenemos que en total se inscribieron por el Estado 655 091.75 pesos, de los que deben descontarse, según el agente, 135 202.10 pesos por avalúos; 75 513 pesos por remates, y 174 821.50 pesos por derechos de títulos y aprovechamientos. Esto significa que quedó disponible en el ramo, por concepto de desamortización, la suma de 130 855 pesos por bienes raíces y semovientes y 650 pesos en muebles y semovientes –monto contado luego de los remates y descuentos por gastos de guerra.

³⁸ *Informe*, 1865, pp. 16 y ss.

³⁹ *Ibid.*

⁴⁰ *Ibid.*

⁴¹ Nieto, *Bosquejo*, 1862.

CUADRO 2. RELACIÓN DE REMATES APROBADOS POR LA JUNTA SUPREMA DIRECTIVA DEL CRÉDITO
NACIONAL HASTA EL 31 DE DICIEMBRE DE 1864

<i>Estado</i>	<i>Fincas raíces</i>	<i>Muebles y semovientes</i>	<i>Avalúo</i>	<i>Remate</i>	<i>Derecho de títulos</i>	<i>Totales</i>
Ciudad de Bogotá	2 003 282.60	0	1 350 078	1 845 853	157 429.60	5 356 643.20
Boyacá	0	5 196.05	4 892.40	5 196.05	0	15 284.50
Bolívar	34 988.80	0	14 500	31 808	3 180.80	84 477.60
Cundinamarca	0	13 228.30	9 554.80	13 228.30	0	36 011.40
Cauca	3 410	2 561.10	3 367.80	5 483.80	487.30	15 310
Magdalena	11 553.52	0	3 390	10 503.20	1 050.32	26 497.04
Panamá	0	44	44	44	0	132
Santander	6 600	322	5 749	6 322	600	19 593
Tolima	0	18 075.70	16 047.80	18 075.70	0	52 199.20
Totales	2 059 834.92	39 427.15	1 407 623.80	1 936 514.05	162 748.02	5 606 147.94

Fuente: *Informe*, 1865, cuadro K.

Los bienes inscritos por concepto de fincas raíces, censos, deudas, muebles y semovientes por el Estado representaron 6% de acuerdo con el consolidado nacional (véase gráfica 1), porcentaje compartido con Cundinamarca y Panamá. Este valor restante queda en el aire de acuerdo con los datos suministrados; es decir, no se refleja a través de ningún concepto, por lo que al Estado de Bolívar, según el balance de 1866, solamente le quedaban en el ramo por bienes desamortizados 126 385 pesos. Esto puede deberse a muchas causas, tales como la poca capacitación que tenían los agentes principales y subalternos ubicados en las provincias o la corrupción administrativa que permeó este proceso permanentemente.

Los ingresos del Estado por venta en ese mismo año fueron de 174 821.50 pesos; esta cifra incluye los derechos de título y aprovechamientos, y corresponde a 1% del total recaudado (véase cuadro 3).

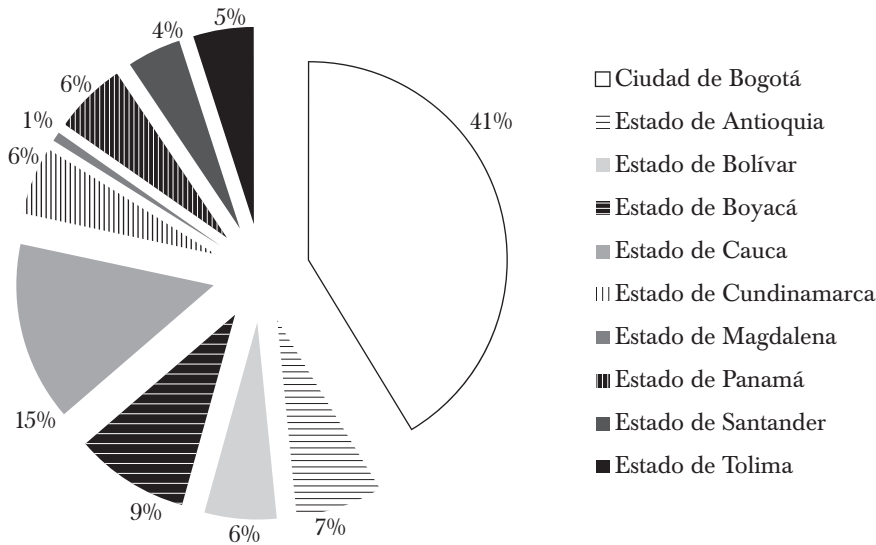
En 1866 la inscripción de bienes tuvo un comportamiento promedio, mientras las ventas de dichos bienes tendió a la baja, pues se captó por ingresos 21% del total disponible (es decir, 79% de los bienes quedaron por rematarse). Al intentar buscar una explicación sobre esta situación, en primer lugar debemos apreciar que las guerras internas condujeron a que las rentas se diezmaran. Por otra parte, en el territorio en general la gente no se animaba a comprar bienes desamortizados, agregándole además que según los informes de los agentes superiores, en las provincias no existían suficientes personas con poder adquisitivo –representado ya en liquidez, ya en bonos de la deuda nacional– con capacidad de comprar y circular rápidamente los bienes desamortizados. Otro de los posibles factores determinantes radica en que las elites de poder del Estado tenían muchos de sus bienes a censo redimible a 5%, como lo veremos más adelante; esto implicaba que no contaban con los recursos para comprar otros bienes, ni tampoco para liberar sus propios censos.

En 1868, el Estado Soberano de Bolívar inscribió, entre bienes raíces, muebles y semovientes, la suma de 783 954.25 pesos,⁴² de los cuales se remataron 174 821.50 pesos; del total de estos bienes, el Estado invirtió en usos públicos y guerra la suma de 97 678.30 pesos. Al terminar el año fiscal tenía en existencia la suma de 126 385.10 pesos; en relación con las anteriores cifras, se observa que al cerrar el año 1868, de acuerdo con lo aportado al consolidado nacional y estimando las variables de bienes inscritos, vendidos y utilizados para gastos de usos públicos y guerra, se tenía la siguiente relación: bienes inscritos, 66%; ventas efectivas, 15%; gastos de guerra y usos públicos, 8%, y existencias, 11%, según sus propias cuentas.⁴³

⁴² Sin incluir descuentos posteriores.

⁴³ Por otra parte, el Estado de Bolívar falló en el envío de las cuentas en 1867 y parte de 1868.

GRAFICA 1. INSCRIPCIÓN DE BIENES DE MANOS MUERTAS, 1866



Fuente: *Informe*, 1867.

CUADRO 3. CONSOLIDADO NACIONAL DE INGRESOS POR VENTAS DE BIENES DESAMORTIZADOS, 1866^a

Estado	Ingresos por ventas
Ciudad de Bogotá	5 150 645.20
Estado de Antioquia	238 511
Estado de Bolívar	174 821.50
Estado de Boyacá	441 473.55
Estado de Cauca	518 664.55
Estado de Cundinamarca	463 886
Estado de Magdalena	17 913.45
Estado de Panamá	136 626.30
Estado de Santander	382 778.30
Estado de Tolima	64 949.65
Totales	7 590 269.50

^a *Informe*, 1867.

Fuente: Cruz, “Proceso”, 2012, cuadro 20.

Comparando la participación del Estado en relación con el total nacional, tenemos que, en bienes inscritos, aportó 6.51%; en ventas efectivas, 1.74%; en usos públicos y guerra, 12.34%, y en existencia de bienes, 8.21%. Al comparar el porcentaje del Estado de los bienes inscritos y ventas reales, encontramos que la inversión en gastos públicos y de guerra fue alta. Incluso se gastó más de lo que se remató en ese año.

Entre los años 1870-1875 se captaron 43 826 pesos por concepto de avalúos; 64 466 en remates, y 2 504.13 en réditos y arrendamientos de título (véase cuadro 4).

En general, el Estado Soberano de Bolívar aportó al ramo de bienes desamortizados la suma de 1 183 885.47 pesos en bienes inscritos; de estos, se remataron bienes por valor de 445 917 pesos (es decir, 37% de lo inscrito). Ahora bien, si se parte de que el total nacional de bienes inscritos fue de 30 776 686.40 pesos⁴⁴ y los remates de 24 430 016.61 pesos, se tiene que la participación en catorce años –contados desde 1861 hasta 1875– del Estado Soberano de Bolívar en el consolidado nacional fue, en bienes inscritos, de 4%, y en ventas efectivas, 1.84% (véase cuadro 5).

De estas cifras puede deducirse que su participación fue baja, lo que permite plantear que la circulación de bienes no fue tan efectiva como se esperaba, es decir, no se hizo evidente en los remates y las ventas. Por otra parte, también se observa que la mayoría de los remates se hizo sobre bienes urbanos, tanto en la capital de Bolívar como en la capital de las provincias; esto significa que, tal como ocurría en la tendencia nacional, la desamortización se llevó a cabo sobre los bienes ubicados en las ciudades capitales e intermedias. Esta situación se debía, según los agentes principales de bienes desamortizados, a las dificultades para hacer cumplir la norma y a la poca motivación que mostraban los agentes subalternos o especiales para ejecutar este proceso en zonas más alejadas.⁴⁵

En 1868 se registraron más inscripciones por parte del Estado, mientras que el mayor número de remates se dio entre 1866 y 1868 (véase cuadro 6). Otro aspecto de la desamortización es el relacionado con la complejidad administrativa, no en su estructura, sino en su funcionamiento, es decir, los balances entre bienes, censos y semovientes inscritos, así como en los remates, resultaban confusos debido a las demandas por inclusión de bienes en la categoría de desamortizados, aunque en realidad no lo eran. Esto condujo a que se abrieran otras cuentas sobre devolución de bienes, los cuales se descontaban de las existencias que venían acumuladas de años anteriores.

⁴⁴ Debido a las inconsistencias en los informes de los agentes de bienes desamortizados, se tomó la cifra más baja, tanto para los bienes inscritos como para los rematados.

⁴⁵ Véanse *Informe*, 1865, 1867, 1869, 1874 y 1875.

CUADRO 4. RELACIÓN DE BIENES VALUADOS Y REMATADOS
POR EL ESTADO SOBERANO DE BOLÍVAR ENTRE 1870 Y 1875

<i>Años</i>	<i>Bienes valuados</i>	<i>Bienes rematados</i>	<i>Réditos de arrendamientos y títulos</i>
1870-1871	18 750	33 027	2 504.13
1870-1871	160	2 200	—
1873	8 600	3 160	—
1874	1 000	1 206	—
1875	15 316	24 873	—
Total	43 826	64 466	2 504.13

Fuentes: elaboración propia con base en Cruz, “Proceso”, 2012, cuadros 33-43 y 47; *Memoria*, 1870, 1871, 1872 y 1873, e *Informe*, 1874, 1875 y 1876.

Por ejemplo, según la Agencia General de Bienes Desamortizados, en 1874, en el Estado Soberano de Bolívar, se valoraron en bienes 1 000 pesos, que se remataron en 1 206 pesos. Sin embargo, se observa que en la existencia del mismo año se ordena descontar 13 686 pesos por devolución de bienes; esto indica que en las cuentas de los ingresos por años no se contaban las existencias, ni tampoco las devoluciones. Esta situación dio margen para que se acentuara la corrupción permanente en los asuntos de este ramo, que fue denunciada tanto por ciudadanos como por políticos, quienes señalaron que la desamortización había perjudicado a la república.

Denuncias como estas obligaron a Narciso González Lineros, quien dirigió la Agencia General por cuatro años, a publicar un opúsculo donde defendía su gestión —y la de los agentes principales que lo acompañaron— frente a las acusaciones de corrupción y malos manejos de este fondo.⁴⁶ En todo caso, involucrados los agentes o no en episodios de corrupción, lo que sí es evidente es el desorden en las cuentas, así como los remates realizados por debajo del precio de avalúo. Esta situación condujo a que las deudas contraídas por el Estado con los censualistas y censatarios no se lograran pagar en el tiempo establecido.⁴⁷

⁴⁶ González, *Nueva*, 1866.

⁴⁷ Para un análisis detallado sobre el tema de la desamortización de bienes de manos muertas en Colombia, véase Cruz, “Proceso”, 2012.

CUADRO 5. INGRESOS POR INSCRIPCIÓN EN EL RAMO DE BIENES DESAMORTIZADOS

<i>Capital de la Unión y de los estados</i>	<i>1861-1864</i>	<i>1864-1865</i>	<i>1866</i>	<i>1868</i>	<i>1871-1872</i>	<i>1873-1874</i>	<i>1874-1875</i>	<i>Total</i>
Ciudad de Bogotá	3 740 249.50	2 828 801	5 137 014.30	6 395 225.10	530 661.75	55 000	0	18 686 951.65
Estado de Antioquia	0	73 837	238 511	238 999	2 174.07	0	0	553 521.07
Estado de Bolívar	531 059.34	256 590	173 921.50	174 821.50	2 504.13	20 116	24 873	1 183 885.47
Estado de Boyacá	932 953.10	451 484.90	439 694.05	1 161 345.10	0	14 766	136 622	3 136 865.15
Estado de Cauca	0	235 068.75	518 664.55	1 240 739.80	0	20 178.60	21 535	2 036 186.70
Estado de Cundinamarca	475 747.92	261 094	463 886	1 145 480	0	87 269.94	0	2 433 477.86
Estado de Magdalena	0	3 636.40	17 913.45	17 913.45	0	0	4 276	43 739.30
Estado de Panamá	0	188 964.15	136 626.30	293 692.30	0	0	0	619 282.75
Estado de Santander	311 522.36	181 208.40	375 021.70	461 258	0	30 100	1 820	1 360 930.46
Estado de Tolima	359 634	132 454.02	64 949.65	64 949.80	49 958.92	48 584.60	1 315	721 845.99
Total	6 351 166.22	4 613 139	7 566 202.50	11 194 424.05	585 298.87	276 015.14	190 441	30 776 686.40

Fuentes: elaboración propia con base en *Informe*, 1865, 1867, 1869, 1874, 1875 y 1876, y *Memoria*, 1870, 1871, 1872 y 1873.

CUADRO 6. CONSOLIDADO DE BIENES DESAMORTIZADOS
POR EL ESTADO SOBERANO DE BOLÍVAR, 1864-1875

<i>Años</i>	<i>Bienes valuados</i>	<i>Bienes rematados</i>	<i>Réditos y arrendamientos títulos</i>
1864-1865	668 354.45	31 808	157 429.60
1866	655 091.75	174 821.50	—
1868	783 954.25	174 821.50	—
1870-1871	18 750	33 027	2 504.13
1870-1871	160	2 200	—
1873	8 600	3 160	—
1874	1 000	1 206	—
1875	15 316	24 873	—
Total	2 151 226.45	445 917	2 504.13

Fuente: elaboración propia con base en Cruz, “Proceso”, 2012, cuadros 15-49.

REDENCIÓN DE CENSOS. ESTUDIO DE CASOS

En el proceso de liberalización de tierras se contemplaron los censos, debido a que sobre ellos recaían deudas con la Iglesia, la cual era la mayor censataria. Por tal razón, y como se expresó anteriormente, los censos se constituyeron en un obstáculo para los nuevos postulados económicos liberales, pues estos, como lo expresó Salvador Camacho Roldán,⁴⁸ generalmente terminaban en ruinas porque no podían con la carga de los intereses que debían pagar. Por esta razón, el Estado de la Unión, en el marco de la captación de recursos y liberalización de bienes, determinó por la Ley del 30 de mayo de 1851⁴⁹ iniciar su redención.

Para el caso que nos ocupa, tenemos que entre 1863 y 1868 –momento del auge de la desamortización– se redimieron al Estado censos por valor de 272 523.82 pesos,⁵⁰ es decir, 5.73% del total recaudado entre todos los Estados. Por ejemplo, Agustín Vélez⁵¹ tenía deudas por censo de 10 908 pesos, que estaban respaldadas por cuatro casas en diferentes calles de la ciudad amurallada de Cartagena y una hacienda denominada San Antonio de Mamonal, en las inmediaciones de la bahía y en jurisdicción

⁴⁸ Camacho, *Escritos*, 1976, p. 56.

⁴⁹ Preston, *Crédito*, 1983, pp. 27-28.

⁵⁰ *Informe*, 1865, pp. 1-20.

⁵¹ *Ibid.*, pp. 1 y ss.

de Turbaco. Los prestamistas fueron la capellanía de la señora Ventura Rangel, por 1 000 pesos de capital de censo; la canonjía de la diócesis de Cartagena, 2 216 pesos, y la capellanía de las Almas de los Indios de Turbaco, por 720 pesos. A su vez, la casa número 62 de la calle de las Carretas tenía préstamos por la suma de 2 160 pesos a favor del colegio de Bolívar, capítulo Catedral, el monasterio de Santa Clara, el sacristán de la parroquia de Pasto y la Casa de Beneficencia. La hacienda de San Antonio de Mamonal tenía deudas de capital por 4 812 pesos a favor del monasterio de Santa Teresa de Cartagena, el convento de San Francisco de Santa Marta, el colegio de Bolívar, las Ánimas de la Iglesia Catedral de la ciudad de Cartagena y una capellanía de Basilio del Toro Mendoza. De la situación financiera de Agustín Vélez se desprende, en primer lugar, que sus deudas trascendieron los límites del Estado de Bolívar; en segundo lugar, se deduce que no tenía una actividad productiva que le permitiera amortizar los censos adquiridos, y tercero, que la mayoría de los bienes de las personas estaban en manos muertas, los cuales terminaban pasando a la Iglesia como acreedora de los mismos.

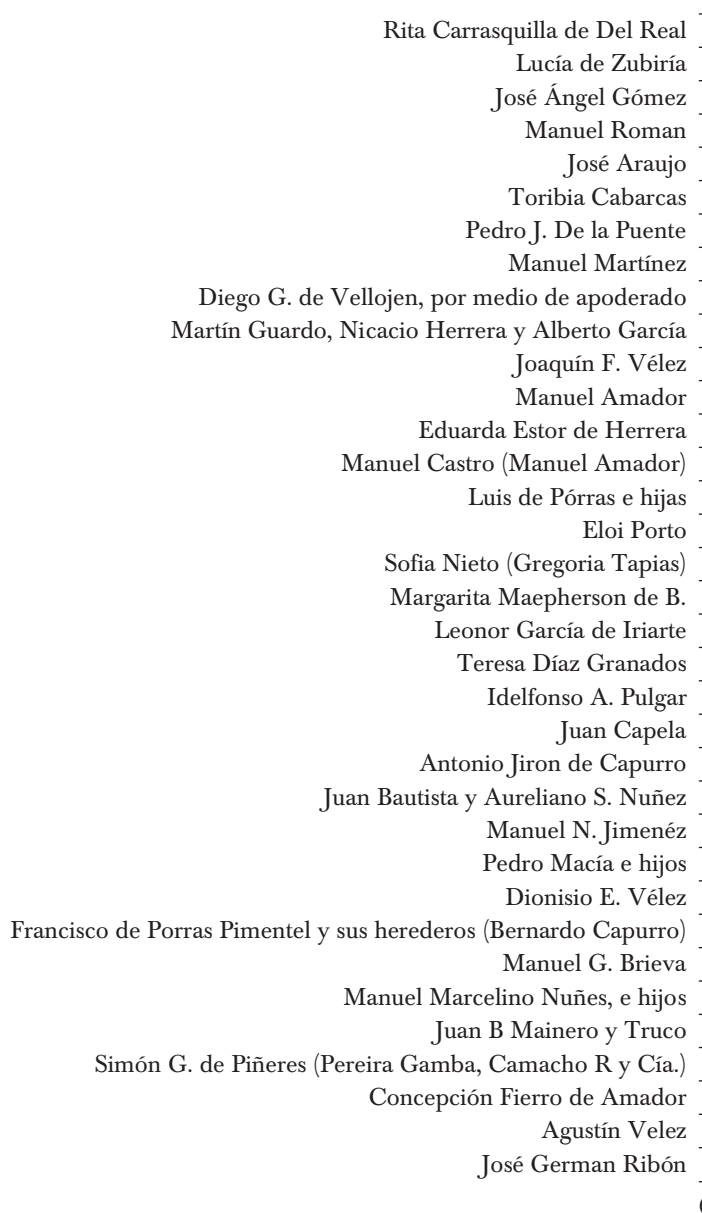
Por su parte, José Germán Ribón,⁵² que era el censualista con mayor capital a censo con un total de 11 280 pesos, lo tenía concentrado básicamente en dos núcleos de bienes: las casas 3 y 14, en la plaza principal de La Albarrada de Mompox, más tres casas y catorce tiendas en el Chiquillo de Mompox. El primer núcleo estaba a favor de la Casa Obra Pía de Cartagena, por 8 080 pesos en capital, y 3 200 pesos a favor de la capellanía del señor Rafael de Ercoreca. Esto sin incluir los intereses, que ascendían a 50% anual; de estos sólo podemos calcular los correspondientes a 1864, que son los reportados al momento de la desamortización. De los demás años no se tiene referencia; es decir, no se sabe desde cuándo tenía sus bienes en manos muertas, de tal manera que en el año mencionado debía en intereses la suma de 56 400 pesos.

A estos censualistas los seguían otros de apellidos igualmente presentes, pero cuyas deudas muestran que, de no darse la liberalización de tierras, realmente habrían quedado en la ruina total en la que ya estaban (véase gráfica 2).

Entre otros aspectos del censo en el Estado de Bolívar podemos señalar los siguientes: *a)* el censo en Cartagena se había estandarizado en 50%, siendo muy pocas las propiedades que se gravaron con un censo mayor; *b)* todas las propiedades de la ciudad amurallada de Cartagena estaban gravadas por censos a favor de instituciones afectas a la Iglesia (esto confirma que en el Estado de Bolívar, como en la mayoría de los demás Estados, los bienes raíces se hallaban destinados a alguna obra pía con

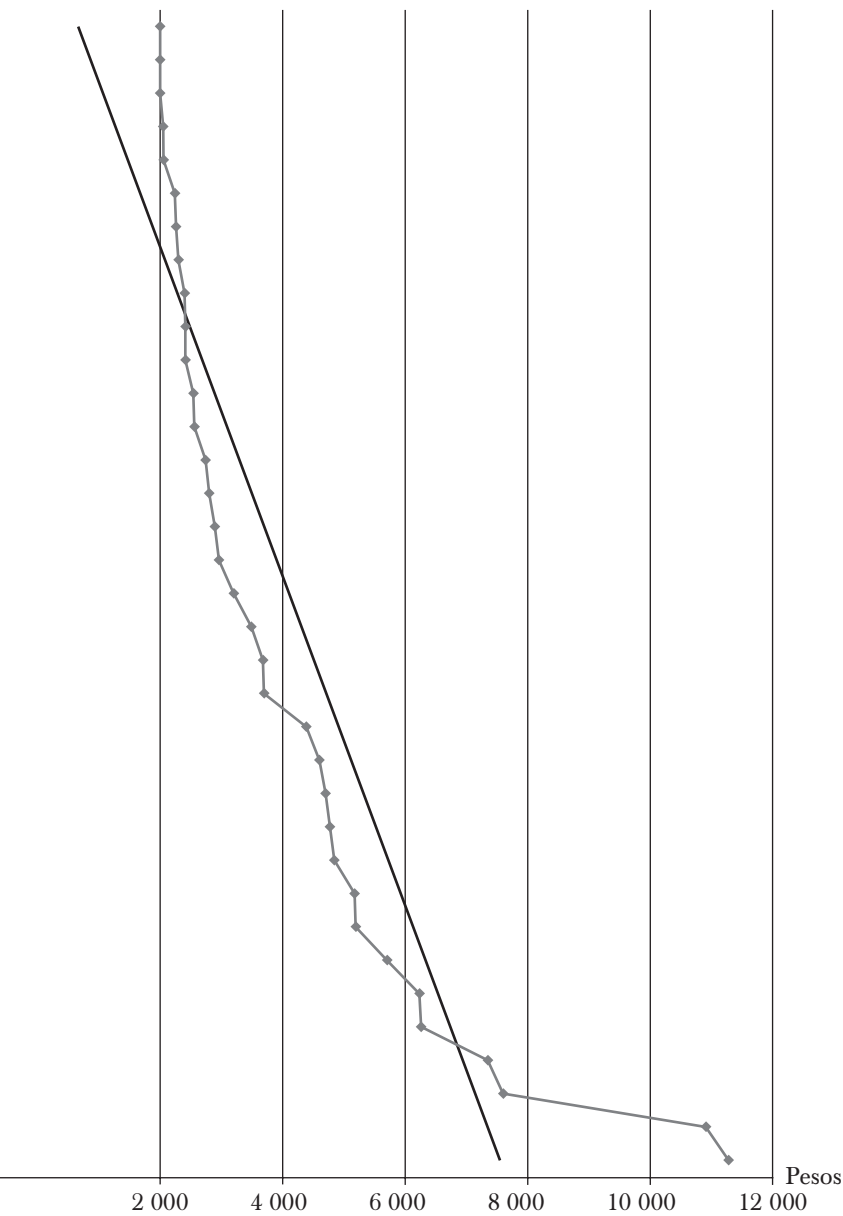
⁵² *Ibid.*

GRÁFICA 2. RELACIÓN DE CENSUALISTAS CON



Fuente: elaboración propia con base en *Informe*, 1865, pp. 1-20.

CAPITALES DE CENSO ENTRE 12 000 Y 2 000 PESOS



carácter indefinido, lo que los convertía en bienes de manos muertas); c) varios de los censualistas y sus descendientes fueron promotores de las reformas, así como también figuras políticas, ilustrados y comerciantes⁵³ en diferentes épocas del Estado. Entre estos se cuentan Manuel Marcelino Núñez, Manuel Narciso Jiménez y Antonio del Real, quienes fueron gobernadores, y Manuel V. Vélez y Manuel Martínez, quienes se desempeñaron como alcaldes en el periodo federalista.⁵⁴ En el mismo sentido puede mencionarse a banqueros como Juan Bautista Mainero y Trucco, director del Banco de Cartagena en 1881, y Pedro Macías Jr., director del Banco de Bolívar en 1874, así como a otros personajes que gozaban de prestancia social en la ciudad.

De acuerdo con el espíritu de la desamortización, específicamente sobre el punto de los censos, el Estado se hizo cargo de las deudas que los particulares tuvieran por este concepto; es decir, recogió los bienes que estaban gravados por censos y los expropió convirtiéndolos de esta manera en propios, para garantizar los derechos del censualista y el censatario. Como lo expusieron los diferentes agentes de la Junta Superior de Bienes Desamortizados, este negocio fue poco productivo⁵⁵ para el Estado de la Unión, ya que aparte de garantizarles los derechos a los particulares, no obtuvo mayores ingresos.

Los pagos a terceros por este concepto (es decir, por fundaciones y capellanías) se llevaron a cabo a través de contratos en los que se intentaba liquidar estos negocios y establecer los créditos de la nación y los de los estados soberanos. Así, en 1870 Esguerra y Córdoba, sociedad en liquidación que representaba al Distrito de Cartagena para dirimir unas cuentas por censo con la Dirección de Impuestos Nacionales, aceptaba que el distrito tenía una deuda con valor de 20 451.20 pesos.⁵⁶

La poca eficiencia, las pugnas permanentes y las posiciones radicales entre liberales y conservadores generaron muchas críticas alrededor del tema de la desamortización. Por esta razón, los legisladores de la época consideraron que esta reforma no había producido los efectos económicos esperados. Esta situación involucró a todos los Estados, ya que algunos como la ciudad de Bogotá,⁵⁷ capital de los Estados confederados, fueron

⁵³ Laverde, *Bibliografía*, 1895, y Urueta y Gutiérrez, *Cartagena*, 1912, pp. 288-378.

⁵⁴ Urueta y Gutiérrez, *Cartagena*, 1912, pp. 425-453. Véase también Nieto, *Geografía*, 1839.

⁵⁵ González, *Nueva*, 1866.

⁵⁶ *Memoria*, 1870, p. 18.

⁵⁷ Al iniciarse el proceso de desamortización, se separaron la inscripción y los remates de bienes de Bogotá de los que se ejecutaron en los nueve estados soberanos, aunque hasta ahora no se ha encontrado documento alguno que haga referencia a esto. A manera de hipótesis, se plantea que ello obedeció, en primer lugar, a que Bogotá era la capital de los estados federados; y en segundo lugar, a que la mayoría de los bienes urbanos en manos muertas estaba concentrada en esta ciudad, la cual aportó, como se planteó anteriormente, 61% de los bienes desamortizados.

radicales en la desamortización, mientras otros, como el Estado del Magdalena, prácticamente hicieron caso omiso de la reforma. A su vez, estados como Bolívar, Santander y Panamá se mantuvieron en un término medio; no obstante, esto pudo obedecer a que las cifras de sus reportes posiblemente no correspondían a la totalidad de los bienes existentes. Esta situación se vio reflejada en las notas de los agentes generales de cada periodo en las que se quejaban permanentemente de la negligencia de los Estados en el envío de los respectivos informes, con el consiguiente incremento en la relación de bienes ocultos. Es importante anotar que, en 1910, las casas ubicadas en la ciudad amurallada de Cartagena seguían en manos de los mismos propietarios o de sus descendientes.⁵⁸

REMATES, VENTAS Y EMBARGOS EN CARTAGENA, 1860-1865

De acuerdo con los procedimientos establecidos, para rematar y subastar los bienes había que cumplir los siguientes pasos: *a*) las autoridades o cualquier vecino de la ciudad denunciaba los bienes como de manos muertas; *b*) el agente del círculo respectivo procedía a inventariarlos luego de convocar al propietario para que demostrara la situación de sus bienes; *c*) el Estado convocaba a las personas para que pagaran la deuda y adquirieran los mismos bienes según el criterio de propiedad privada individual sobre la tierra; *d*) si los interesados no pagaban, se embargaban los bienes; *e*) se procedía a la publicación por edicto público; *f*) se convocaba al remate, y *g*) se subastaban los bienes al mejor postor.

Si bien es cierto que los agentes aglutinaban estos bienes en raíces, muebles, semovientes y censos, en el quinquenio de 1860-1865,⁵⁹ en el caso de Cartagena los bienes subastados de particulares gravados por censos a favor de alguna institución eclesiástica estaban representados, fundamentalmente, en casas cuyo avalúo total ascendía a 282 571.45 pesos; en capital por censo equivalente a 306 417.61 pesos, y en intereses sobre el capital por un total de 65 247.07 pesos. De lo anterior se desprende que los préstamos más los intereses (cuyo monto total era de 371 664.68 pesos) eran superiores en 24% al valor de la prenda de garantía que los respaldaba (es decir, al costo real en el mercado de los bienes desamortizados). En consecuencia, la desamortización, desde el punto de vista estrictamente económico, no fue un buen negocio para el Estado, pues al asumir este, a través de la reforma, las deudas del censalista, y al convertirse en garante de pago del censatario, debía cumplirles a ambas partes.

⁵⁸ Villalba y Cruz, "Propietarios", 2012.

⁵⁹ *Gaceta Oficial del Estado Soberano de Bolívar*, 1860-1865, rollos 769, 770-772 y 774.

Al comparar el avalúo y la deuda, y luego de discriminarla por rangos, tenemos que en el rango de cero a 500 pesos (que comprende a 40 propietarios), la deuda total hasta los 250 pesos aproximadamente se mantuvo por debajo del avalúo y que, a partir de esta cifra, ambos conceptos se equilibran hasta alcanzar los 400 pesos. De ese monto en adelante se observa una tendencia al aumento del capital de censo y a la disminución del avalúo (véase gráfica 3). Por su parte, en el grupo de 500 a 1 000 pesos (que comprendió a 31 propietarios) la deuda se incrementa en relación con el avalúo (véase gráfica 4). En el grupo de 1 000 a 3 000, la deuda total es ligeramente superior al avalúo total (véase gráfica 5).

Del último grupo analizado, es decir, de 3 000 a 30 000 pesos, se tiene en primer lugar, que resultaba atípico, pues comprendía a tres propietarios cuyas deudas están muy por encima del comportamiento de la deuda del conjunto de propietarios. Esto se debe a que el capital de censo se había adquirido en doblones de oro, el cual, como se observa, era muy superior al avalúo de los bienes raíces que sustentaban la deuda (véase gráfica 6).

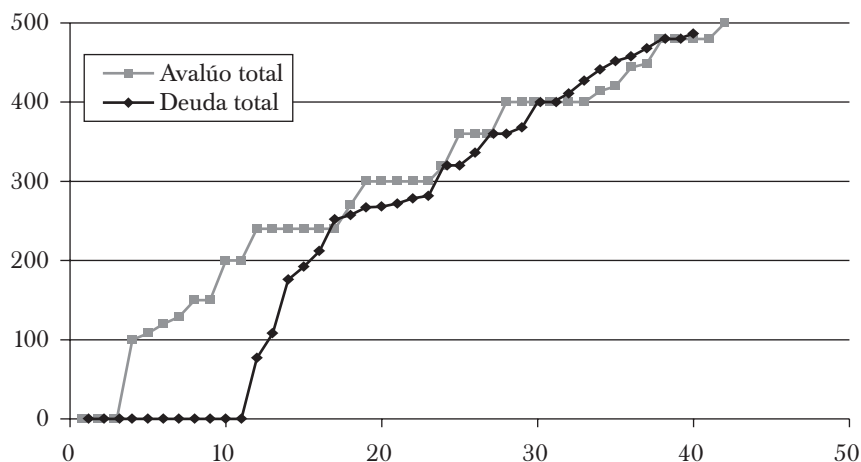
Si se consideran estos grupos desde el punto de vista porcentual en relación con el total de la muestra (que asciende a 148 propietarios-deudores⁶⁰), se tiene que el grupo de cero a 500 pesos representa 5% del total de la muestra en cuanto al avalúo y 3% en relación con la deuda; el segundo grupo representa 11% del avalúo y 7% de la deuda, y el tercer grupo representa 40% del avalúo y 28% de la deuda. Por último, el cuarto grupo representa 44% del avalúo y 62% de la deuda; de esto se deduce que es en este último grupo donde se encontraba el mayor desfase porcentual entre las dos categorías analizadas (véase gráfica 7).

De los anteriores propietarios, entre los más representativos en cuanto al avalúo de sus bienes estaban Manuel Iriarte, los herederos de José González de Rubio, Manuel M. Núñez y los herederos de Lázaro María Herrera. Entre los que se destacaban por tener las deudas más altas estaban José Merced Barreto, María de Jesús Amador de Arias y Narciso Gómez Guerrero.

Los bienes subastados eran básicamente casas, las cuales se clasificaban en altas y bajas; estas casas, a su vez, podían tener casas accesorias, aljibes o solares. Asimismo, podían estar arruinadas o en mal estado (la

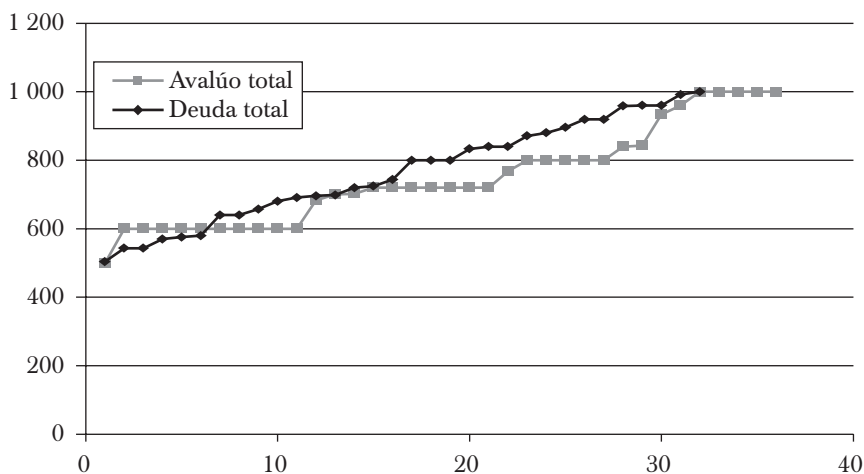
⁶⁰ Se excluyen los datos referentes a censos y deudas que no tenían propietario visible; sin embargo, estos datos se contaron en el total de avalúos y censos de capital. En la lista base elaborada para realizar el análisis, se contaron más de 400 propietarios con censo; dicha lista se depuró de acuerdo con los siguientes criterios: *a*) un bien se podía publicar para su remate varias veces (en este caso, los agentes, para llevar las cuentas, los iban descontando en la siguiente vigencia fiscal); *b*) se excluyeron los bienes que no estaban dentro de la ciudad amurallada (debido a que esta investigación tiene como objeto realizar el análisis de los que estaban dentro de los límites de esta, quedaron por fuera los barrios extramuros y bienes ubicados en Mamonal, Turbaco, Mompox, Magangué y El Cabrero, entre otros); *c*) en el caso de los bienes subastados varias veces, se tomó como referencia el valor del capital censado y el avalúo del último año referenciado.

GRÁFICA 3. COMPARACIÓN ENTRE AVALÚO Y DEUDA
ENTRE 0 Y 500 PESOS



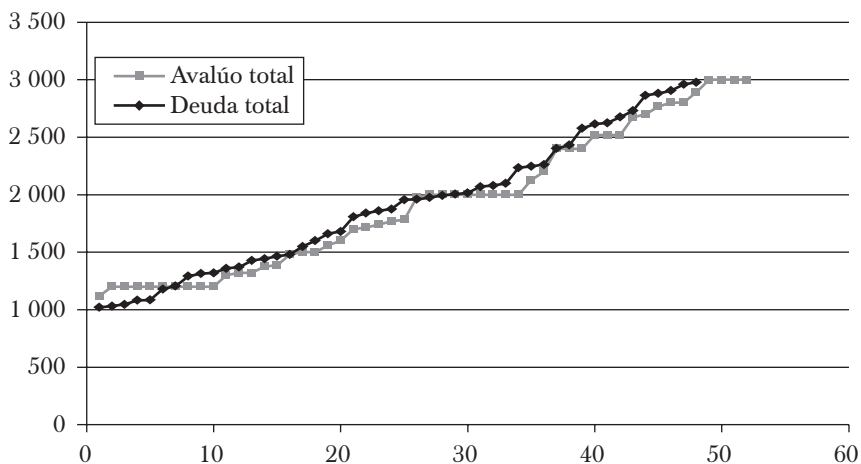
Fuente: elaboración propia con base en *Informe*, 1865, pp. 1-20.

GRÁFICA 4. COMPARACIÓN ENTRE AVALÚO Y DEUDA
DE 500 A 1 000 PESOS



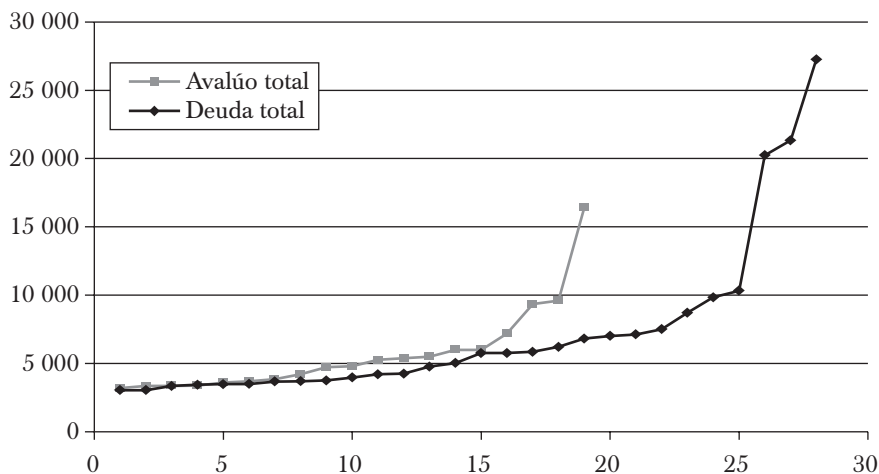
Fuente: elaboración propia con base en *Informe*, 1865, pp. 1-20.

GRÁFICA 5. COMPARACIÓN ENTRE AVALÚO Y DEUDA
DE 1 000 A 3 000 PESOS



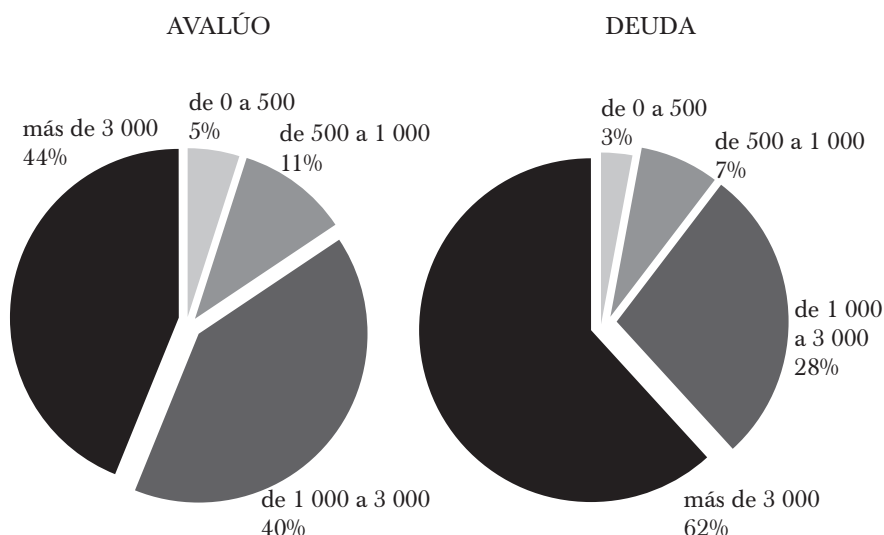
Fuente: elaboración propia con base en *Informe*, 1865, pp. 1-20.

GRÁFICA 6. COMPARACIÓN ENTRE AVALÚO Y DEUDA
DE 3 000 A 30 000 PESOS



Fuente: elaboración propia con base en *Informe*, 1865, pp. 1-20.

GRÁFICA 7. RELACIÓN PORCENTUAL DE LAS DEUDAS POR CAPITAL Y AVALÚOS



Fuente: elaboración propia con base en *Diario de Bolívar*, 1860-1865.

importancia de la descripción del estado del inmueble radicaba en que permitía determinar su precio de venta). En total, se pusieron en remate 214 casas, 51⁶¹ solares y una tienda con altillo (véase cuadro 7).

En cuanto a los valores, se observa que el avalúo total de las casas altas (desagregadas) ascendía a 142 875.68 pesos y tenían deudas por censo de 188 613.74 pesos. Por su parte, las casas bajas (desagregadas) estaban valuadas en 93 132.57 pesos y su deuda de capital a censo más intereses era de 124 844.02 pesos.

Las casitas, a su vez, estaban valuadas en 6 500 pesos, pero no se tienen datos de los censos a los que estaban sometidas; cabe mencionar que a pesar de que se denominaban “casitas”, su precio no estaba por debajo del de las casas altas ni de las casas bajas. Los solares referidos tenían un avalúo de 16 830 pesos y una deuda por 23 586.47 pesos; si se analiza la relación avalúo-deuda en este caso, se observa que se mantiene la tendencia de los propietarios a tener más deudas que valor en bienes. Atendiendo

⁶¹ Este total incluye los que estaban valuados por separado y dos casos de casas antiguas de las que solamente quedaba el solar.

CUADRO 7. CLASIFICACIÓN DE LOS BIENES POR TIPO Y CANTIDAD

<i>Tipo de bien</i> <i>Casas altas</i>	<i>Cantidad</i>	<i>Tipo de bien</i> <i>Casas bajas</i>	<i>Cantidad</i>	<i>Tipo de bien</i> <i>Casitas</i>	<i>Cantidad</i>	<i>Tipo de bien</i> <i>Solares</i>	<i>Cantidad</i>
Casas altas	49	Casas bajas	103	Casitas	1	Solares	51
Casas altas arruinadas	10	Casa baja de piedra y teja	1	Casitas con altillo	9	-	-
Casa alta con aljibe	1	Casas bajas arruinadas o en mal estado	10	-	-	-	-
Casas altas con aljibe y entresuelos	1	Casa baja y solar	3	-	-	-	-
Casa alta con accesoria	2	Bajas con altillo	8	-	-	-	-
Casas altas con solar	3	Accesorio con altillo	1	-	-	-	-
Casa alta-finca	1	Accesoria	11	-	-	-	-
Total	67	Total	137	Total	10	Total	51

Fuente: elaboración propia con base en *Diario de Bolívar*, 1860-1865.

los remates por año,⁶² se encuentra que en 1862 se remataron 84 casas (es decir, al comienzo de la desamortización), seguido de los años 1863 (42 remates) y 1864 (con 38 remates). Los demás años se mantuvieron en un promedio de quince remates anuales.

De acuerdo con la ubicación de los bienes raíces, se observa que el mayor número de casas se remató en la plaza de Santo Toribio en intersección con las calles aledañas. En total, allí se remataron once bienes, valuados en 16 800 pesos y con un capital de censo de 17 554.81 pesos. Le siguen la calle Larga, con once bienes valuados en 10 735 pesos y un censo de capital de 15 936.66 pesos; la calle de la Iglesia, con siete bienes valuados en 6 800 pesos y un censo de capital de 1 600 pesos; la calle de San Andrés, con seis bienes, y las calles de las Bóvedas, del Sargento Mayor y de la Moneda, con cinco bienes cada una. Sin embargo, si se analiza el valor del avalúo, se tiene que en la calle del Cuartel se remató una casa valuada en 9 600 pesos con un censo de capital de 9 838.10 pesos, una casa en la calle de Santa Teresa por 6 000 pesos y otra en la calle de San Juan por 5 600 pesos.

En relación con la procedencia de los bienes incluidos en la gráfica 8, se aprecia que la mayoría provenía del Monasterio de Santa Clara (36%), es decir, propiedades que por vía de censo le estaban adscritas. Les siguen los bienes procedentes del Capítulo Catedral, los cuales son significativos pero están por debajo de la mitad de los pertenecientes al monasterio de Santa Clara. Se trata de bienes que por medio de la desamortización habían pasado al Estado de Bolívar, mientras que otros pasaron a la nación ya entrado el siglo xx.⁶³

Entre las rentas más representativas pertenecientes al Estado⁶⁴ se cuentan las del hospital de Caridad, que ascendían a 78 252.82 pesos, que recaudaban por réditos la suma de 4 335.09 pesos y cuyas cuentas se desagregaron (véase cuadro 8).

Según la división anterior, se puede observar que la mayoría de los bienes pertenecientes al hospital procedían de bienes de particulares (53%) que se hallaban censados a 5%; estos, a su vez, eran los que más intereses producían anualmente (48% de lo captado).

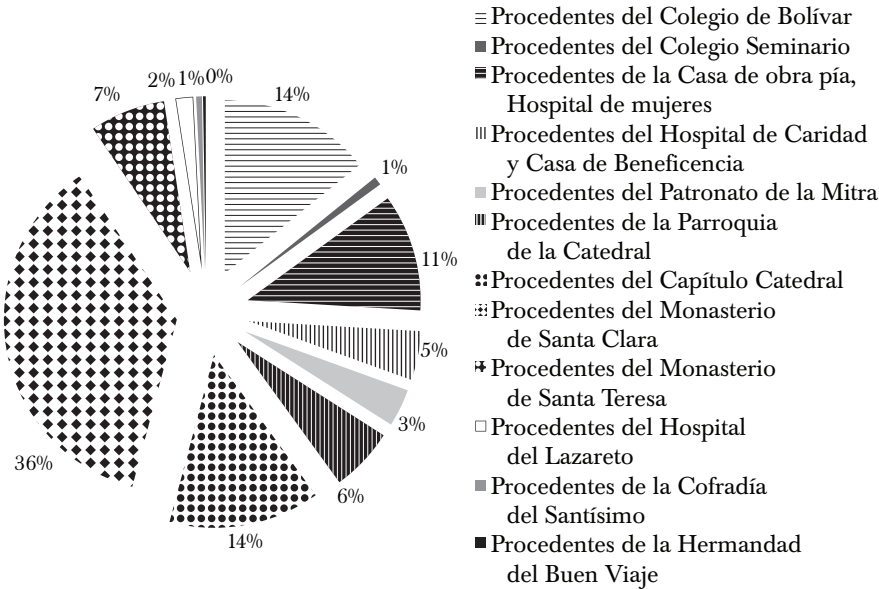
El hospital también poseía fincas que estaban libres de censo, pero que producían rentas anuales; de ello se deduce que se hallaban arrendados, considerando que se referían a dos solares, una finca, ocho casas y una tienda. Dentro de las cifras que se pueden destacar de bienes de particulares censados a favor del hospital y ubicadas intramuros tenemos

⁶² Muchas de las casas se vendían con el solar contiguo.

⁶³ Para un inventario de los bienes nacionales, departamentales y municipales que seguían concentrados en el departamento de Bolívar hasta 1898, véase *Compilación*, 1898.

⁶⁴ *Gaceta Oficial del Estado Soberano de Bolívar*, 1860, núm. 146, pp. 3-4.

GRÁFICA 8. PORCENTAJE DE LOS REMATES DE ACUERDO
CON SU PROCEDENCIA



Fuente: elaboración propia con base en *Diario de Bolívar*, 1860-1865.

CUADRO 8. CUENTAS DE LAS RENTAS DEL HOSPITAL DE CARIDAD

Concepto	Capital	Rédito
Certificación de censo sobre el tesoro de la confederación	12 141	607.05
Documentos de renta sobre el tesoro de la confederación	20 731	1 122.45
Concejo Municipal de Cartagena sobre sus ventas	4 114.20	205.71
Censos a 5% sobre fincas de particulares	41 266.62	2 605.59

Fuente: elaboración propia con base en *Gaceta Oficial del Estado Soberano de Bolívar*, 6 de mayo de 1860, rollo 769, pp. 3-4.

a Isabel Ruiz, con cinco casas bajas en la calle del Espíritu Santo (3 128.23 pesos), y a Bernardo Capurro, Enrique J. Matos, herederos de Enrique P. de la Vega, herederos de Carlos Jiménez, Pedro Macías, Juan de Francisco Martín, Antonio María de Zubiría y herederos de Rafael N. Hurtado, con un capital que oscilaba entre los 1 000 y los 1 500 pesos.

Por otra parte, la participación del Estado de Bolívar en el ramo de bienes desamortizados reportados a la Hacienda nacional fue de 1 183 885.47 pesos y los bienes puestos en subastas de la ciudad de Cartagena, entre 1860 y 1865, fueron del orden de 654 236.13 pesos, equivalentes a una ejecución de 55.2% del total desamortizado en el Estado.

CONCLUSIÓN

Sobre este tema tenemos que la desamortización de bienes de manos muertas, como la reforma más importante sobre la transformación de la propiedad en el siglo XIX, en Bolívar se comportó de acuerdo con la tendencia nacional; sin embargo, en cuanto a los remates, el Estado adoptó una posición bastante cauta.

En relación con los embargos, remates y subastas, se observa que su ejecución encontró numerosos obstáculos, pues, aunque legalmente se procediera según la ley, en muchos casos no había demandantes para los bienes; de allí que fuera necesario publicarlos entre tres y once veces para poder concretar el remate. Esta situación obedecía a que los bienes que se ponían en remate eran los gravados por censos, que, en el caso señalado, pertenecían a las familias más destacadas, las cuales no tenían solvencia económica para readquirirlos inmediatamente.

Puede decirse que el periodo estudiado, 1861-1865, coincidió con el auge de la reforma, pues en esos años se ejecutó más de 50% de las subastas de los bienes reportados. En cuanto a los tipos de bienes, tenemos que eran básicamente casas y algunos solares. Esto resulta de importancia en la medida en que se sabe que dichos bienes pasaron al Estado, el cual se convirtió en el garante de la deuda para respaldar el negocio hacia ambas partes, es decir, el censalista y el censatario.

Para finalizar, tenemos que esta reforma tendió a liquidar las antiguas estructuras coloniales con el fin de poner a circular todos los bienes en un mercado libre. Con esto se pretendía promover el crecimiento de la industria y, por lo tanto, la consolidación del desarrollo y el progreso, con el objeto de darle el impulso necesario a una economía de corte liberal. No obstante, los recaudos no se correspondieron con los ingresos esperados por la Hacienda nacional, pues desde el punto de vista estrictamente financiero fue una reforma en la que la nación no sólo perdió propiedades (representadas en

casas y tierras, entre otras), sino que además, por la compleja estructura de este ramo, motivó la corrupción entre sus funcionarios y la reconcentración de bienes en manos de los que ya los poseían de tiempo atrás.

FUENTES CONSULTADAS

Hemerografía

Gaceta de Bolívar, Cartagena, Colombia.

Gaceta Oficial del Estado Soberano de Bolívar, Cartagena, Colombia.

Bibliografía

BAZANT, JAN, *Los bienes de la Iglesia en México (1856-1875). Aspectos económicos y sociales de la revolución liberal*, México, El Colegio de México, 1971.

CAMACHO ROLDÁN, SALVADOR, *Escritos sobre economía y política*, Bogotá, Instituto Colombiano de Cultura, 1976.

CAMPOMANES RODRÍGUEZ, PEDRO D., *Tratado de la regalía de amortización*, Madrid, Imprenta Real de la Gaceta, 1765.

CODAZZI, AGUSTÍN, MANUEL MARÍA PAZ Y FELIPE PÉREZ, *Atlas geográfico e histórico de la República de Colombia (Antigua Nueva Granada)*, París, A. Lahure, 1889, en <http://commons.wikimedia.org/wiki/File:Territorios_de_Colombia_entre_1843_y_1886.jpg>. [Consulta: junio de 2013.]

Compilación de documentos referentes a los bienes del departamento y a otros asuntos del ramo de Hacienda, Cartagena, Imprenta El Esfuerzo, 1898.

CORTÉS, JOSÉ DAVID, “Desafuero eclesiástico, desamortización y tolerancia de cultos: una aproximación comparativa a las reformas liberales mexicana y colombiana de mediados del siglo XIX”, *Fronteras de la Historia*, Instituto Colombiano de Antropología e Historia, vol. 9, 2004, pp. 93-128.

CRUZ VERGARA, MARIBEL DE LA, “El proceso de liberalización de tierras en Colombia en el siglo XIX. El Estado Soberano de Bolívar”, tesis doctoral, Sevilla, 2012, inédito.

———, “El proceso jurídico político de la desamortización de bienes de manos muertas en Colombia, 1766-1887”, *Taller de la Historia*, Universidad de Cartagena, 2009, vol. I, núm. 1.

Decreto reglamentando la administración de los bienes desamortizados, Bogotá, Imprenta de la Nación, Biblioteca Luis Ángel Arango del Banco de la República, miscelánea 1445, 1864.

DÍAZ DÍAZ, FERNANDO, *La desamortización de bienes eclesiásticos en Boyacá*, Tunja, Imprenta Tunja/Universidad Pedagógica y Tecnológica de Colombia, 1977.

- , “Estado, Iglesia y desamortización” en JAIME JARAMILLO URIBE (dir.), *Nueva historia de Colombia*, Bogotá, Planeta, 1989, pp. 197-222.
- El monitor, o la guerra de la religión*, Bogotá, Imprenta de la Nación, miscelánea 1266, pieza 5, 1861, pp. 1-3.
- Estadística de Colombia*, Bogotá, Imprenta de Medardo Rivas, 1876.
- Exposición católica o principios y reglas de conducta de los católicos en la situación actual de la Iglesia neogranadina*, Bogotá, Imprenta de Torres Amaya, 1853.
- GONZÁLEZ, FERNÁN, *Poderes enfrentados: Iglesia y Estado en Colombia*, Bogotá, Centro de Investigación y Educación Popular, 1977.
- , “Iglesia y Estado desde la convención de Rionegro hasta el Olimpo Radical, 1863-1878”, *Anuario Colombiano de Historia Social y de la Cultura*, Universidad Nacional de Colombia, vol. 15, 1987, pp. 91-163, en <<http://www.banrep cultural.org/blaavirtual/revistas/revanuario/indice.htm>>. [Consulta: enero de 2007.]
- GONZÁLEZ, NARCISO, *Nueva rectificación de hechos, sobre la cuestión de remates*, Bogotá, Imprenta de Gaitán, Biblioteca Luis Ángel Arango del Banco de la República, miscelánea 1445, pieza 5, 1866.
- Grande escándalo: que tuvo lugar en la noche del 30 de octubre del presente año en la sesión de la Escuela Republicana (alias comunista)*, Bogotá, Imprenta de Espinosa, miscelánea 1505, pieza 49, 1850.
- GROOT, JOSÉ MANUEL, *Historia eclesiástica y civil de la Nueva Granada*, Bogotá, Imprenta de Medardo Rivas, 1869-1870.
- HERA, ALFREDO DE LA, “Precedentes ilustrados del proceso desvinculador y desamortizador de bienes de manos muertas” en PRIEN Y MARTÍNEZ DE CODES, *Proceso*, 1999, pp. 77-96.
- Informe del agente general de bienes desamortizados, 1865*, Bogotá, Imprenta El Mosaico, Biblioteca Luis Ángel Arango del Banco de la República, miscelánea 1445, pieza 4, 1865.
- Informe del agente general de bienes desamortizados, 1867*, Bogotá, Imprenta de Gaitán, Biblioteca Luis Ángel Arango del Banco de la República, Sala de Libros Raros y Manuscritos, miscelánea 1445, 1867.
- Informe del agente general de bienes desamortizados, 1869*, Bogotá, Imprenta de Gaitán, Biblioteca Luis Ángel Arango del Banco de la República, Sala de Libros Raros y Manuscritos, miscelánea 1445, 1869.
- Informe del agente general de bienes desamortizados, 1874*, Bogotá, Imprenta de Echeverría Hermanos, Biblioteca Luis Ángel Arango del Banco de la República, Sala de Libros Raros y Manuscritos, miscelánea 1445, 1874.
- Informe del agente general de bienes desamortizados, 1875*, Bogotá, Imprenta de Echavarría Hermanos, Biblioteca Luis Ángel Arango del Banco de la República, Sala de Libros Raros y Manuscritos, miscelánea 1445, 1875.
- Informe del agente general de bienes desamortizados, 1876*, Bogotá, Imprenta de Gaitán, Biblioteca Luis Ángel Arango del Banco de la República, Sala de Libros Raros y Manuscritos, miscelánea 1445, 1876.

- JARAMILLO, ROBERTO LUIS Y ADOLFO MEISEL ROCA, “Más allá de la retórica de la reacción. Análisis económico de la desamortización en Colombia, 1861-1888” en ADOLFO MEISEL ROCA y MARÍA TERESA RAMÍREZ (eds.), *Economía colombiana del siglo XIX*, Colombia, Fondo de Cultura Económica, 2010.
- JOVELLANOS, GASPAR MELCHOR DE, *Obras de don Gaspar Melchor de Jovellanos*, Madrid, F. de P. Mellado, 1845.
- KNOWLTON, ROBERT J., “Expropriation of Church Property in Nineteenth-Century México and Colombia. A Comparison”, *The Americas*, Academy of American Franciscan History, vol. 25, núm. 4, abril de 1969, pp. 387-401, en <<http://www.jstor.org/stable/980320>>. [Consulta: abril de 2013.]
- LAVERDE AMAYA, ISIDORO, *Bibliografía colombiana*, Bogotá, Medardo Rivas, 1895 (Colección Biografías, Biblioteca Virtual Luis Ángel Arango), en <<http://www.banrepcultural.org/blaavirtual/bibliografias/bicol/bicol/bicol05.htm>>. [Consulta: mayo de 2013.]
- LEVAGGI, ABELARDO, “El proceso desamortizador y desvinculador de los bienes de manos muertas desde la óptica jurídica” en PRIEN y MARTÍNEZ DE CODES, *Proceso*, 1999, pp. 33-60.
- Manifestación y protestas que hacen las M. R. M. monjas del monasterio de Nuestra Señora del Carmen de Santafé de Bogotá*, Cartagena, Imprenta de Federico Núñez, Biblioteca Luis Ángel Arango del Banco de la República, Sala de Libros Raros y Manuscritos, miscelánea 1505, 1863.
- MARTÍNEZ DE CODES, ROSA MARÍA, “Luces y sombras de un proceso de larga duración” en PRIEN y MARTÍNEZ DE CODES, *Proceso*, 1999, pp. 7-32.
- MEISEL ROCA, ADOLFO e IRENE SALAZAR MEJÍA, “La desamortización en el Caribe colombiano: una reforma urbana liberal, 1861-1881”, *Historia Caribe*, Universidad del Atlántico, vol. VII, enero-junio de 2012, pp. 119-146.
- Memoria del secretario del Tesoro y Crédito Nacional al Congreso de 1870*, Bogotá, Imprenta de Medardo Rivas, 1870.
- Memoria del secretario del Tesoro y Crédito Nacional al Congreso de 1871*, Bogotá Imprenta de la Nación, 1871.
- Memoria dirigida al ciudadano presidente de los Estados Unidos de Colombia, para presentarla al Congreso Federal, en sus sesiones ordinarias de 1872*, Bogotá, Imprenta de Medardo Rivas, 1872.
- Memoria presentada al presidente de los Estados Unidos de Colombia por el secretario del Tesoro y Crédito Nacional, 1873*, Bogotá, Imprenta de Gaitán, Biblioteca Luis Ángel Arango del Banco de la República, Sala de Libros Raros y Manuscritos, miscelánea 1371, 1873.
- MOÑINO, JOSÉ, CONDE DE FLORIDABLANCA, *Obras originales del conde de Floridablanca*, B. A. E. LIX, Madrid, Rivadeneyra, 1867.
- NIETO, JUAN JOSÉ, *Geografía histórica, estadística y local de la provincia de Cartagena, república de la Nueva Granada, descrita por cantones*, Cartagena, Imprenta de Eduardo Hernández, 1839.

- , *Bosquejo histórico de la revolución que regeneró al Estado de Bolívar*, Cartagena, Imprenta de Ruiz e Hijos, 1862.
- Opúsculo en defensa del matrimonio indisoluble, homenaje de respeto a las vírgenes, de justicia a las señoras casadas, de la Nueva Granada, Bogotá, Imprenta de Nicolás Gómez, Biblioteca Luis Ángel Arango del Banco de la República, Sala de Libros Raros y Manuscritos, miscelánea 3125, 1854.
- PÉREZ, FELIPE, *Geografía general, física y política de los Estados Unidos de Colombia y geografía particular de la ciudad de Bogotá*, Bogotá, Imprenta de Echeverría Hermanos, 1883.
- PIEL, JEAN, “Problemática de las desamortizaciones en Hispanoamérica en el siglo XIX (algunas consideraciones desde el punto de vista socioeconómico y, por tanto, ideológico)” en PRIEN y MARTÍNEZ DE CODES, *Proceso*, 1999, pp. 97-128.
- POMBO, MANUEL y JOSÉ JOAQUÍN GUERRA, *Constituciones de Colombia*, Bogotá, Biblioteca Banco Popular, 1986.
- PRESTON HYLAND, RICHARD, *El crédito y la economía, 1851-1880*, Bogotá, Fondo de Cultura Económica, 1983, t. IV.
- PRIEN, HANS-JÜRGEN y ROSA MARÍA MARTÍNEZ DE CODES (coords.), *El proceso desvinculador y desamortizador de bienes eclesiásticos y comunales en la América española, siglos XVIII y XIX*, Países Bajos, Asociación de Historiadores Latinoamericanistas Europeos/Ridderkerk, 1999 (Cuadernos de Historia Latinoamericana, núm. 7).
- Recopilación de las disposiciones fundamentales i reglamentarias sobre crédito nacional i desamortización de bienes de manos muertas: Decreto de 9 de setiembre de 1861*, Biblioteca Luis Ángel Arango del Banco de la República, Sala de Libros Raros y Manuscritos, miscelánea 1266, pieza 7, 1862.
- RESTREPO, JUAN PABLO, *La Iglesia y el Estado en Colombia*, Bogotá, Biblioteca Banco Popular, 1987, t. I.
- RESTREPO PIEDRAHÍTA, CARLOS, *Constituciones de la primera república liberal*, Bogotá, Universidad Externado de Colombia, 1985, tt. I-IV.
- SCHENK, FRANK, “Muchas palabras, poca historia: una historiografía de la desamortización de las tierras comunales en México (1856-1911)” en PRIEN y MARTÍNEZ DE CODES, *Proceso*, 1999, pp. 215-227.
- URUETA, JOSÉ P. y EDUARDO GUTIÉRREZ DE PIÑERES, *Cartagena y sus cercanías. Guía descriptiva de la capital del departamento de Bolívar*, prólogo de Alfonso Múnera Cavadía, Cartagena, Biblioteca Bicentenario de la Independencia de Cartagena, 1912.
- VILLALBA, JOSÉ y MARIBEL DE LA CRUZ VERGARA, “Propietarios en el sector amurallado de Cartagena en 1910”, Cartagena de Indias, Universidad de Cartagena, 2012, inédito.
- VILLEGAS, JORGE, *Enfrentamientos Estado e Iglesia. 1819-1887*, Medellín, Universidad de Antioquia, 1977.
- WOBESER, GISELA VON, “El origen y la finalidad que se perseguía con el real decreto sobre enajenación de bienes eclesiásticos (consolidación) en América en 1804” en PRIEN y MARTÍNEZ DE CODES, *Proceso*, 1999, pp. 189-214.