



Ciência Rural

ISSN: 0103-8478

cienciarural@mail.ufsm.br

Universidade Federal de Santa Maria
Brasil

Corrêa do Bomfim Costa, Larissa; Brasil Pereira Pinto, José Eduardo; Castro, Evaristo Mauro de;
Vilela Bertolucci, Suzan Kelly; Monteiro Corrêa, Ricardo; Soares Reis, Érika; Barreto Alves, Péricles;
Santos Niculau, Ednilson dos

Tipos e doses de adubação orgânica no crescimento, no rendimento e na composição química do
óleo essencial de elixir paregórico

Ciência Rural, vol. 38, núm. 8, novembro, 2008, pp. 2173-2180

Universidade Federal de Santa Maria

Santa Maria, Brasil

Disponível em: <http://www.redalyc.org/articulo.oa?id=33113633013>

- Como citar este artigo
- Número completo
- Mais artigos
- Home da revista no Redalyc

redalyc.org

Sistema de Informação Científica

Rede de Revistas Científicas da América Latina, Caribe, Espanha e Portugal

Projeto acadêmico sem fins lucrativos desenvolvido no âmbito da iniciativa Acesso Aberto

Tipos e doses de adubação orgânica no crescimento, no rendimento e na composição química do óleo essencial de elixir paregórico

Sources and doses of organic fertilization in *Ocimum selloi* growth, essential oil yield and chemical composition

Larissa Corrêa do Bomfim Costa^I José Eduardo Brasil Pereira Pinto^{II} Evaristo Mauro de Castro^{III}
Suzan Kelly Vilela Bertolucci^{II} Ricardo Monteiro Corrêa^{II} Érika Soares Reis^{II}
Péricles Barreto Alves^{IV} Edenilson dos Santos Niculau^{IV}

RESUMO

A prática da adubação orgânica, além de fornecer nutrientes para as plantas, proporciona a melhoria da estrutura física do solo, aumenta a retenção de água, diminui as perdas por erosão e favorece o controle biológico. O elixir paregórico (*Ocimum selloi* Benth.) é uma espécie medicinal nativa das regiões Sul e Sudeste do Brasil onde é utilizada popularmente como antidiarréico, antiespasmódico e antiinflamatório. Este trabalho teve como objetivo verificar o efeito de diferentes doses de dois adubos orgânicos no crescimento, no rendimento e na composição do óleo essencial de elixir paregórico. Os experimentos foram conduzidos em Lavras, MG, em estufa plástica com os seguintes tratamentos de adubação: ensaio A – esterco bovino: 1) sem adubação (controle); 2) solo + 3kg m⁻² de esterco; 3) solo + 6kg m⁻² de esterco; 4) solo + 9kg m⁻² de esterco; 5) solo + 12kg m⁻² de esterco; ensaio B – Esterco avícola: 1) sem adubação (controle); 2) solo + 1,5kg m⁻² de esterco; 3) solo + 3kg m⁻² de esterco; 4) solo + 4,5kg m⁻² de esterco e 5) solo + 6kg m⁻² de esterco. Foi verificada a influência das doses de adubação com esterco bovino e galinha sobre o crescimento da planta em altura e diâmetro do caule, acúmulo de biomassa seca, AF, AFE, RPF, teor de clorofilas, espessura do limbo foliar, rendimento e composição química do óleo essencial.

Palavras-chave: *Ocimum selloi* Benth., planta medicinal, adubação orgânica.

ABSTRACT

The organic fertilization provides nutrients for the plants, improves the soil physical structure, increases the water retention, reduces the erosion losses and favors the biological control. *Ocimum selloi* is a native medicinal plant of south and southeast of Brazil where is used popularly as antidiarrhetic,

antispasmodic and anti-inflammatory. This research aimed to verify the effect of different doses of two organic fertilizers sources in *O. selloi* growth, essential oil yield and chemical composition. The experiments were carried out in Lavras, MG, with pots in polyethylene greenhouse with two manuring treatments: Test A - Cattle manure: 1) Soil without manuring (control); 2) Soil + 3kg m⁻² cattle manure; 3) Soil + 6kg m⁻² cattle manure; 4) Soil + 9kg m⁻² cattle manure; 5) Soil + 12kg m⁻² cattle manure; Test B - Chicken manure: 1) Soil without manuring (control); 2) Soil + 1.5kg m⁻² chicken manure; 3) Soil + 3 kg m⁻² chicken manure; 4) Soil + 4.5kg m⁻² chicken manure and 5) Soil + 6kg m⁻² chicken manure. The influence of cattle and chicken manuring doses was verified on plant height, stem diameter, dry biomass weight, TLA, SLA, LWR, chlorophylls content, leaf thickness, essential oil yield and composition.

Key words: *Ocimum selloi* Benth., medicinal plant, organic fertilizer.

INTRODUÇÃO

A *Ocimum selloi* Benth. (Lamiaceae), conhecida vulgarmente como elixir paregórico, alfavaquinha ou atroveran, é uma espécie medicinal nativa das regiões Sul e Sudeste do Brasil Ela é encontrada em estado silvestre ou cultivada em hortas e quintais e é usada popularmente como antidiarréico, antiespasmódico e antiinflamatório.

A síntese de princípios ativos nas plantas medicinais é derivada do metabolismo secundário e

^IDepartamento de Ciências Biológicas (DCB), Universidade Estadual de Santa Cruz (UESC), Ilhéus, BA, Brasil. E-mail: larissacbc@uol.com.br.

^{II}Departamento de Agricultura (DAG), Universidade Federal de Lavras (UFLA), Lavras, MG, Brasil.

^{III}Departamento de Biologia (DBI), UFLA, Lavras, MG, Brasil. E-mail: jeduardo@ufla.br. Autor para correspondência.

^{IV}Departamento de Química, Universidade Federal de Sergipe (UFS), São Cristóvão, SE, Brasil.

pode ser regulada tanto por fatores genéticos quanto ambientais. Entre os fatores de estresse que interferem na composição química da planta, a nutrição merece destaque, pois a deficiência ou o excesso de nutrientes pode interferir na produção de biomassa e na quantidade de princípio ativo (MAPELI et al., 2005). A adubação orgânica das plantas medicinais, além de ser parte essencial nos sistemas de cultivo orgânico, fornece nutrientes para as plantas, proporciona benefícios na estrutura física do solo, aumenta a retenção de água, diminui as perdas por erosão e favorece o controle biológico de pragas e doenças.

Nesse sentido, estudos sobre o rendimento de biomassa e óleo essencial em resposta à adubação orgânica, mineral e mista vêm sendo desenvolvidos com espécies medicinais como *Justicia pectoralis* (BEZERRA et al., 2006), *Hyptis suaveolens* (MAIA, 2006), *Ocimum basilicum* (BLANK et al., 2005), *Chamomilla recutita* (CORRÊA JÚNIOR, 1998; MAPELI et al., 2005), *Lippia alba* (MING, 1998) e *Achillea millefolium* (SCHEFFER, 1998).

O presente trabalho teve como objetivo verificar o efeito de diferentes doses de adubos orgânicos no crescimento vegetativo, no teor e na composição química do óleo essencial de elixir paregórico.

MATERIAL E MÉTODOS

O experimento foi instalado em estufa plástica de 18,5 x 13m, posição norte-sul, do Laboratório de Cultura de Tecidos Vegetais e Plantas Medicinais da Universidade Federal de Lavras (UFLA). Plantas obtidas a partir de sementes foram cultivadas em vasos de 10 litros com solo misturado aos seguintes tratamentos de doses de adubação orgânica: ensaio A – esterco bovino: 1) sem adubação (controle); 2) solo + 3kg m⁻² de esterco; 3) solo + 6kg m⁻² de esterco; 4) solo + 9kg m⁻² de esterco; 5) solo + 12kg m⁻² de esterco; ensaio B – esterco avícola: 1) sem adubação (controle); 2) solo + 1,5kg m⁻² de esterco; 3) solo + 3kg m⁻² de esterco; 4) solo + 4,5kg m⁻² de esterco e 5) solo + 6kg m⁻² de esterco.

As características químicas do solo e dos adubos orgânicos foram determinadas seguindo análise de rotina em que foram obtidos os seguintes resultados para o solo: pH em água = 7,3; P e K (mg dm⁻³) = 1,7 e 9; Ca²⁺, Mg²⁺, Al³⁺, H+Al (cmol_c dm⁻³) = 5,7; 0,7; 0,0; 1,2; índice de saturação de bases (%) = 84,3; matéria

orgânica (dag kg⁻¹) = 3,0; Zn, Fe, Mn, Cu, B e S (mg dm⁻³) = 1,5; 31,1; 13,8; 1,1; 0,1 e 14,9, respectivamente. Os adubos orgânicos, por sua vez, também foram analisados gerando os seguintes valores para o esterco bovino: pH em água = 8,2; P, K (mg dm⁻³) = 619,0; 8033; Ca²⁺, Mg²⁺, Al³⁺ e H+Al (cmol_c dm⁻³) = 6,9; 3,6; 0,0 e 0,89; SB e CTC (cmol_c dm⁻³) = 31,0; 31,9; V (%) = 97,2, respectivamente. Para o esterco avícola: pH em água = 8,2; P, K (mg dm⁻³) = 1080,5; 8563; Ca²⁺, Mg²⁺, Al³⁺ e H+Al (cmol_c dm⁻³) = 2,4; 1,1; 0,0 e 0,77; SB e CTC (cmol_c dm⁻³) = 25,4; 26,2; V (%) = 97,1, respectivamente.

Após 80 dias de cultivo, foram realizadas análises biométricas: altura das plantas (ALT) desde a superfície do solo até a extremidade da inflorescência presente no ápice do eixo principal e o diâmetro do caule na altura do coleto (COL). A área foliar total (AFT) foi medida utilizando-se um Medidor Eletrônico de Área Foliar, Modelo LI-3100-LICOR, a partir da qual foram obtidos os parâmetros fisiológicos de razão de área foliar (RAF), área foliar específica (AFE) e razão de peso foliar (RPF), de acordo com BENINCASA (2003).

Em seguida, cada planta colhida foi particionada em raiz, caule, folha e inflorescência para secagem até peso constante para obtenção da biomassa seca, com a qual também foi determinada a relação raiz:parte aérea (R:PA).

Na mesma ocasião, foi colhida uma folha completamente expandida do segundo nó abaixo da inflorescência dos ramos centrais de cinco plantas diferentes, fixadas em FAA (Formol - Ácido acético - Álcool) e estocadas em solução de etanol a 70%. Foram preparadas lâminas semipermanentes da região mediana do limbo foliar, a partir de seções transversais à mão livre. Os cortes obtidos foram submetidos à coloração com safrablau 5%. As medições dos componentes foliares (epidermes da superfície adaxial e abaxial e parênquimas paliádico e lacunoso) foram feitas a partir de imagens digitais, utilizando-se o programa de análise de imagens Sigma Scan Pro 5.

Com um espectrofotômetro v/uv Beckman modelo 640 B foi realizada a leitura da absorbância dos extratos foliares a 663 e 645nm para a quantificação das clorofilas *a*, *b* e total, seguindo a metodologia de ARNON (1949).

O óleo essencial das folhas foi extraído pelo processo de hidrodestilação em aparelho de Clevenger, sendo utilizados 40g de biomassa seca, em 500mL de água destilada por 90 minutos. O teor e o rendimento de óleo essencial foram avaliados na biomassa seca

das folhas (BSF). O teor de óleo foi obtido diretamente como porcentagem ($\text{g } 100\text{g}^{-1}$ BSF) e o rendimento de óleo foi calculado por meio do teor multiplicado pelo valor médio de BSF da planta (g planta^{-1}).

As amostras de óleo essencial foram analisadas por cromatografia gasosa (CG) utilizando aparelho Shimadzu 17 A equipado com detector de ionização de chama (FID) e também por cromatografia gasosa acoplada à espectrometria de massa (CG-EM), usando aparelho Shimadzu QP5050A. As condições cromatográficas em ambas as análises foram coluna capilar de sílica fundida com fase estacionária DB-5MS ($30\text{m} \times 0,2\text{mm} \times 0,25\mu\text{m}$ de espessura de filme); He nas análises por CG-EM como gás de arraste com fluxo de $1,2\text{mL min}^{-1}$, a temperatura foi programada mantendo 50°C por 1,5min, aumentando para 200°C a 4°C min^{-1} , então aquecendo para 300°C a $10^\circ\text{C min}^{-1}$ e mantendo esta temperatura constante por 10 min; as temperaturas do injetor e do detector foram 250°C e 280°C , respectivamente; o volume de injeção foi $0,2\mu\text{L}$ solução em acetato de etila com velocidade de arraste de $1,5\text{mL min}^{-1}$. As condições do EM foram detector de captura iônica operando por impacto eletrônico e energia de impacto de 70 eV . A velocidade de varredura foi de $0,5\text{ scan seg}^{-1}$ de 40 a 550m z^{-1} . Cada componente foi identificado pela comparação dos espectros de massas obtidos com os dados da espectroscopia on-line NIST 69 e dados da literatura (ADAMS, 1995). Os índices de retenção de Kovats (IK) foram determinados utilizando uma curva de calibração de uma série de *n*-alcanos (C_8 - C_{18}) injetados nas mesmas condições cromatográficas das amostras. Os valores de retenção obtidos foram confrontados com dados da literatura (VAN DEN DOOL & KRATZ, 1963). A concentração dos constituintes foi calculada por meio da área integral de seus respectivos picos relacionada com a área total de todos os constituintes da amostra, obtida pela análise utilizando cromatógrafo a gás com detector de ionização de chamas (FID).

O delineamento experimental adotado foi em blocos casualizados com quatro repetições e quatro plantas por parcela. Os dados obtidos foram submetidos à análise de variância e à comparação de médias por meio do teste de Tukey a 5% de probabilidade.

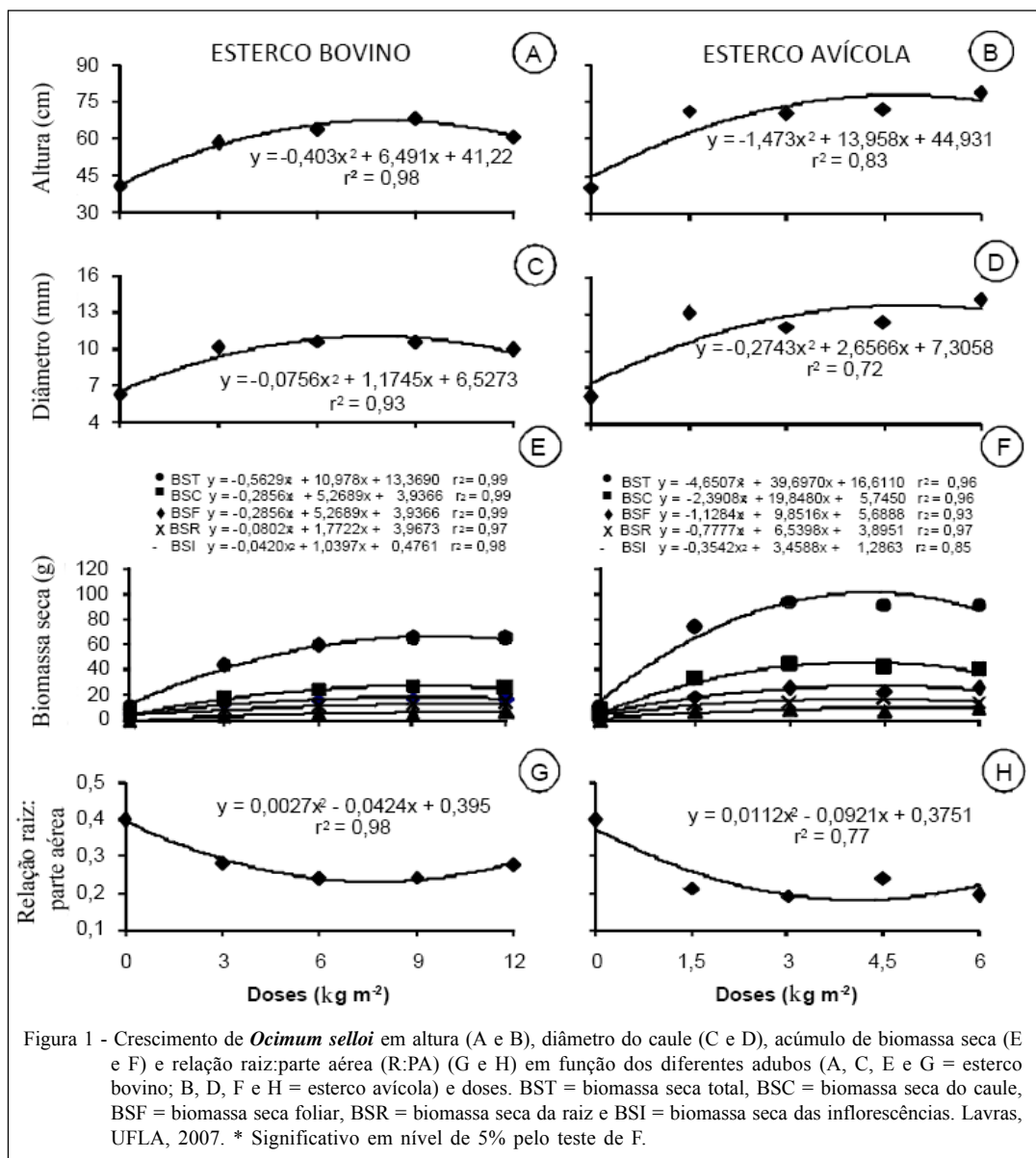
RESULTADOS E DISCUSSÃO

Nos dois ensaios, as plantas não-adubadas estavam visivelmente amareladas, com folhas menores

e porte reduzido em relação às demais. Verificou-se que houve efeito significativo das doses de adubação do esterco bovino e do esterco avícola em todas as variáveis analisadas, seguindo uma tendência quadrática, com exceção do teor de clorofila total, cujo ajuste foi linear para o esterco avícola (Figuras 1, 2 e 3).

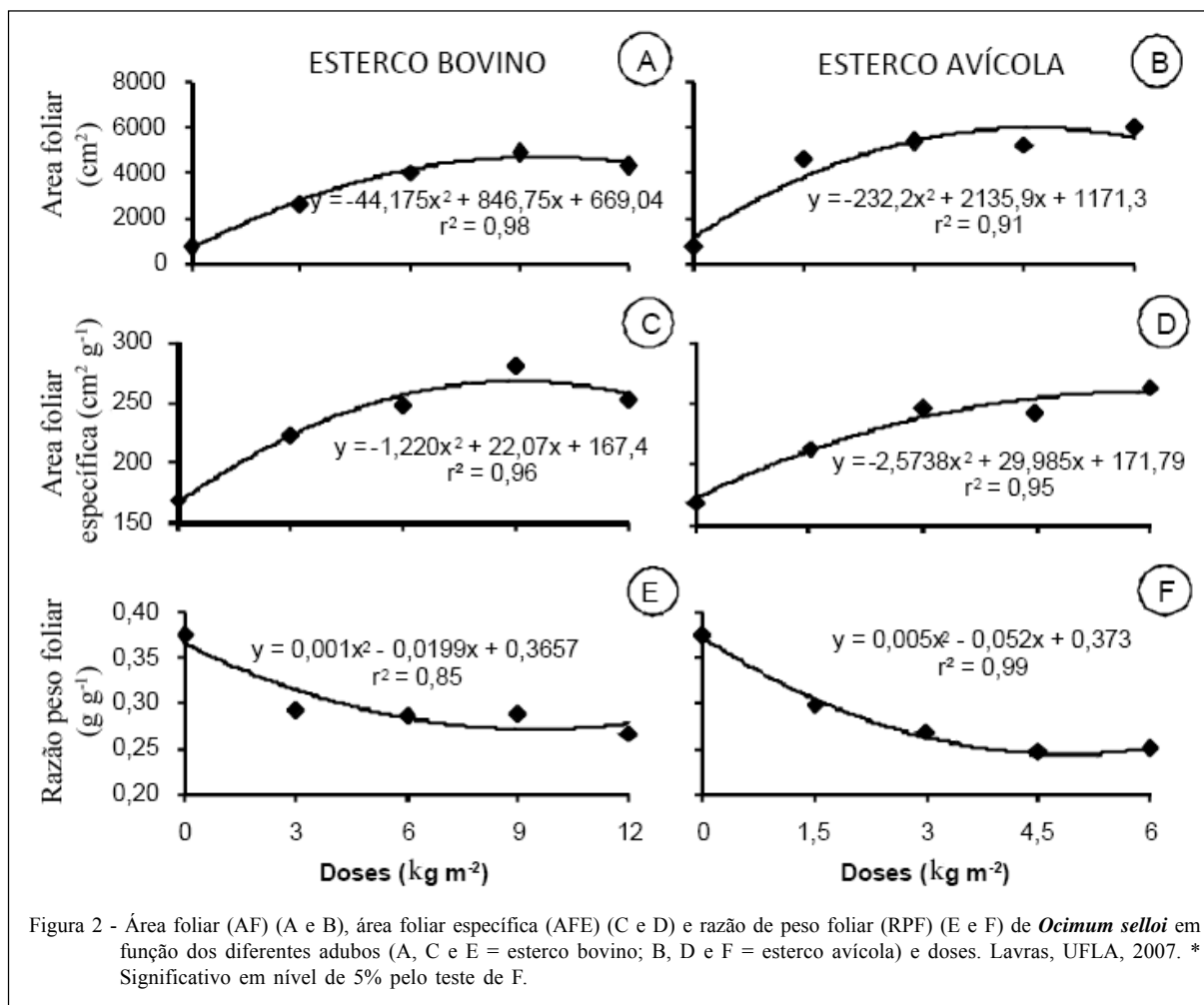
Foi observado aumento na altura das plantas com o incremento das doses de adubação, atingindo um valor máximo de $67,3\text{cm}$ com a aplicação de 8kg m^{-2} de esterco bovino e $78,0\text{cm}$ com a dose de $4,7\text{kg m}^{-2}$ de esterco avícola (Figura 1 A e B). Estudos anteriores com *Ocimum basilicum* (BLANK et al., 2005) e *Chamomilla recutita* (CORRÊA JÚNIOR, 1998) não detectaram efeito das adubações orgânica e química sobre a altura das plantas medicinais, provavelmente por não terem avaliado o efeito de diferentes doses. O diâmetro do caule, que está relacionado à capacidade de transporte da planta, aumentou com as doses de adubação aplicadas, atingindo $11,1$ e $13,7\text{mm}$ com a aplicação de $7,7\text{kg m}^{-2}$ de esterco bovino e $4,8\text{kg m}^{-2}$ de esterco avícola, respectivamente (Figura 1 C e D). Resposta semelhante do efeito de doses de adubação orgânica sobre o diâmetro do caule também foi encontrada para *Hyptis suaveolens* (MAIA, 2006).

Maior produção de biomassa seca total da planta ($66,3\text{g}$) foi obtida com a dosagem de $9,7\text{kg m}^{-2}$ de esterco bovino e $101,3\text{g}$ com a dose de $4,3\text{kg m}^{-2}$ de esterco avícola. Nos dois tipos de adubação, a ordem de distribuição dos fotoassimilados seguiu a mesma sequência: maior no caule, seguido de folhas, raiz e inflorescências (Figura 1 E e F). O efeito das doses de matéria orgânica no aumento de produção de biomassa já foi registrado para *Hyptis suaveolens* (MAIA, 2006) atribuindo-se à crescente disponibilidade e à absorção de nutrientes. Entretanto, este comportamento não é constante, pois em *Justicia pectoralis* as doses de adubações orgânicas e minerais não influenciaram a produção de biomassa da planta (BEZERRA et al., 2006). Quanto à relação R:PA, nas dosagens estudadas, os maiores valores foram obtidos no tratamento sem adubação, verificando-se diminuição da relação R:PA com o aumento das doses de adubo orgânico, até o valor de $0,23$ com $7,8\text{kg m}^{-2}$ de esterco bovino e $0,20$ com $4,1\text{kg m}^{-2}$ de esterco avícola (Figura 1 G e H). Este resultado informa que o aumento das doses de adubo orgânico direciona a distribuição de biomassa para a parte aérea da planta.



Com relação aos índices fisiológicos de crescimento, foi observado incremento da área foliar (AF) com as doses de adubação, atingindo os valores máximos de 4726,7 e 6084cm² com as doses de 9,6kg m⁻² de esterco bovino e 4,6kg m⁻² de esterco avícola, respectivamente (Figura 2 A e B). À semelhança do verificado com AF, o incremento das doses dos adubos promoveu o aumento da área foliar específica (AFE), atingindo o valor máximo de 267,2cm² g⁻¹ nas plantas adubadas com 9,0kg m⁻² de esterco bovino e 258,4cm² g⁻¹ com 5,8kg m⁻² de esterco avícola (Figura 2 C e D). O aumento da área foliar específica com doses crescentes

de adubação orgânica está associado ao componente anatômico, ou seja, à redução significativa da espessura foliar. Não houve diferença significativa da razão de área foliar (RAF) em relação às doses de adubos (dados não apresentados), ou seja, a área foliar útil para a fotossíntese é a mesma. Apesar de as plantas adubadas produzirem maior área foliar e biomassa seca total do que as não-adubadas, há um aumento da interferência das folhas superiores sobre as folhas inferiores, causando um auto-sombreamento. Quanto à razão de peso foliar (RPF), nas dosagens estudadas, os maiores valores foram obtidos no tratamento sem



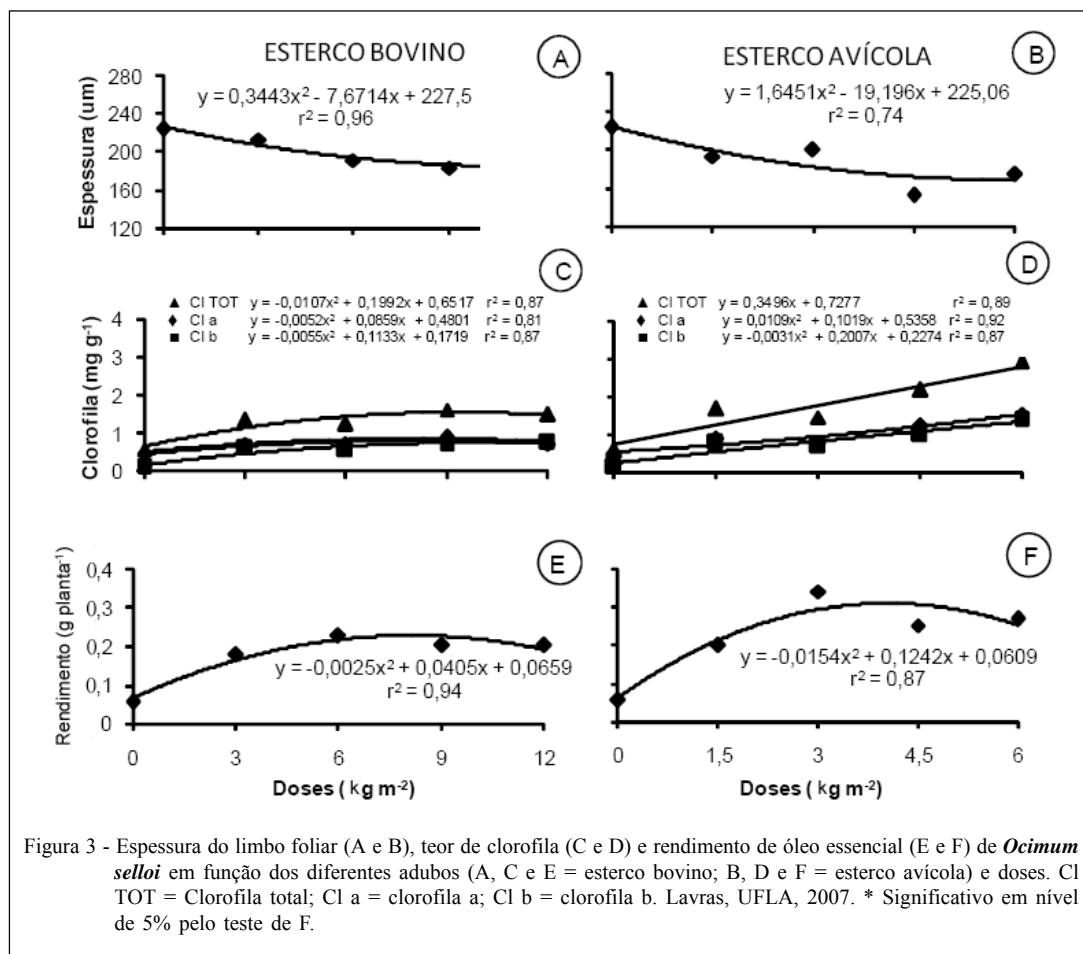
adubação e à medida que as doses de adubo foram aumentadas os valores diminuíram até 0,27g g⁻¹ com 9,9kg m⁻² de esterco bovino e 0,24g g⁻¹ com 4,9kg m⁻² de esterco avícola (Figura 2 E e F), ou seja, menor é a fração de material retido nas folhas e maior é a exportação para as outras partes da planta como as inflorescências, por exemplo.

A espessura do limbo foliar decresceu com as doses de adubo aplicadas até o valor mínimo de 185,0μm com 11,1kg m⁻² de esterco bovino e 169,7μm com 5,8kg m⁻² de esterco avícola (Figura 3 A e B). A diminuição da espessura associada ao aumento da área foliar com as doses de adubo orgânico revela um ajuste da planta na área responsável pela interceptação da energia luminosa e CO₂, aumentando assim a sua eficiência fotossintética em condições nutricionais favoráveis.

Os teores de clorofila a, b e total aumentaram linearmente com as doses de esterco avícola enquanto

que com o esterco bovino o ajuste quadrático das curvas apresentou um pico de 1,57mg g⁻¹ de clorofila total com a dose de 9,3kg m⁻² de adubo (Figura 3 C e D). As plantas sem adubação estavam visivelmente amareladas em relação às demais. Estas respostas estão ligadas diretamente ao aumento da disponibilidade nutricional, especialmente de N e Mg, principais constituintes do anel porfirínico na molécula de clorofila.

O rendimento de óleo essencial extraído da biomassa seca foliar aumentou com as doses de adubo, atingindo o valor máximo de 0,23g planta⁻¹ com 8,1kg m⁻² de esterco bovino e 0,31g planta⁻¹ com 4,0kg m⁻² de esterco avícola (Figura 3 E e F), confirmando que pode haver incremento no rendimento de óleo essencial por planta com o aumento dos níveis de nutrientes disponíveis no solo (SILVA et al., 2006). Entretanto, esta resposta pode variar com a espécie, pois em



Achillea millefolium não houve alteração do rendimento de óleo essencial com as doses de adubo orgânico, apenas entre os tratamentos adubados e sem adubação (SCHEFFER, 1998).

A análise química do óleo essencial resultou na identificação de 19 compostos (Tabela 1). O óleo essencial de *O. selloi* é constituído de fenilpropanóides e sesquiterpenos, sendo que o metil chavicol foi o seu constituinte majoritário, conforme já descrito anteriormente (MARTINS et al., 1997). Houve um incremento de aproximadamente 12% na biossíntese desse fitoconstituinte, independente do tipo e da dose de adubação orgânica em relação ao controle, ao contrário dos resultados obtidos em *Baccharis trimera* (SILVA et al., 2006). De modo geral, foram observadas diferenças quantitativas e qualitativas em termos de constituintes químicos do óleo essencial de *O. selloi*, mas o maior número de compostos foi verificado no

tratamento sem adubação, possivelmente como uma resposta de defesa da planta ao estresse nutricional.

CONCLUSÕES

Houve influência positiva das doses de adubação com esterco bovino e galinha sobre o crescimento da planta em altura e diâmetro do caule, acúmulo de biomassa seca, AF, AFE, RPF, teor de clorofilas, espessura do limbo foliar, rendimento e composição química do óleo essencial de *O. selloi*, sendo que os maiores valores foram obtidos com a utilização de esterco bovino nas doses entre 8 e 10 kg m⁻² e esterco avícola nas doses entre 4 e 5 kg m⁻².

AGRADECIMENTOS

Ao Conselho Nacional de Desenvolvimento Científico e Tecnológico (CNPq), à Coordenação de Aperfeiçoamento de Pessoal de Nível Superior (CAPES) e

Tabela 1 - Composição química e porcentagem da área do pico dos componentes do óleo essencial da biomassa seca de folhas de *Ocimum selloi* em função dos diferentes adubos e doses. Lavras, UFLA, 2007.

Constituinte	IR*	-----% de área dos picos-----								
		-----Doses esterco bovino (kg m ⁻²)-----					-----Doses esterco avícola (kg m ⁻²)-----			
		0	3	6	9	12	1,5	3	4,5	6
Metil-chavicol	1195	81,73	90,02	91,96	92,34	91,66	91,36	92,38	92,68	90,43
Chavicol	1253	-	-	-	-	-	-	-	-	0,05
α -Copaeno	1376	0,20	0,20	0,18	0,16	0,18	0,19	0,19	0,16	0,23
β -Bourboreno	1384	0,06	-	-	-	-	-	-	-	-
β -Cubebeno	1390	0,05	-	-	-	-	-	-	-	-
β -Elemeno	1391	0,09	-	-	-	-	-	-	-	0,11
Metil eugenol	1401	1,38	0,79	0,62	0,56	0,63	0,66	0,60	0,56	0,79
β -Cariofileno	1418	2,61	1,75	1,54	1,59	1,63	1,61	1,45	1,46	1,76
α -trans-Bergamoteno	1436	0,41	0,26	0,21	0,21	0,22	0,21	0,19	0,18	0,26
Acetato (<i>E</i>)-cinamil	1443	0,03	-	-	-	-	-	-	-	-
α -Cariofileno	1454	2,24	0,08	-	-	-	1,61	1,45	1,46	1,76
Alo-Aromadendreno	1461	0,12	0,05	-	-	-	-	-	-	-
Germacreno D	1480	3,91	2,49	2,05	1,99	2,22	2,34	1,95	1,93	2,39
Biciclogermacreno	1494	5,14	2,87	-	-	-	-	-	-	2,66
Germacreno A	1503	-	-	2,41	2,29	2,56	2,70	2,21	2,24	-
β -Bisaboleno	1509	2,46	0,88	0,93	0,69	0,75	0,79	0,78	0,65	0,73
β -Cadeneno	1524	0,20	0,12	0,09	0,09	0,09	0,10	0,07	0,08	0,16
Espatulenol	1576	0,54	0,14	0,10	0,07	0,06	0,05	0,07	0,04	0,14
Óxido cariofileno	1581	0,12	-	-	-	-	-	-	-	-

* Índice de retenção calculado por meio da série *n*-alcano em coluna capilar DB-5MS na ordem de eluição.

Fundação de Amparo à Pesquisa do Estado de Minas Gerais (FAPEMIG), pelo apoio financeiro.

REFERÊNCIAS

ADAMS, R.P. **Identification of essential oil components by gas chromatography and mass spectroscopy**. Illinois: Allured, 1995. 245p.

ARNON, D.I. Cooper enzymes in isolated chloplasts. Polyphenoloxidase in *Beta vulgaris*. **Plant Physiology**, v.24, n.1, p.1-15, 1949.

BENINCASA, M.M.P. **Análise de crescimento de plantas**. Jaboticabal: FUNEP, 2003. 41p.

BEZERRA, A.M.E. et al. Rendimento de biomassa, óleo essencial, teores de fósforo e potássio de chambá em resposta à adubação orgânica e mineral. **Revista Ciência Agronômica**, v.37, n.2, p.124-129, 2006.

BLANK, A.F. et al. Influência da adubação orgânica e mineral no cultivo de manjerição cv. Genovese. **Revista Ciência Agronômica**, v.36, n.2, p.175-180, 2005.

CORRÊA JÚNIOR, C. Influência das adubações orgânica e química na produção de camomila (*Chamomilla recutita* L.

Rauschert) e do seu óleo essencial. In: MING, L.C. et al. **Plantas medicinais, aromáticas e condimentares: avanços na pesquisa agrônômica**. Botucatu: UNESP, 1998. V.1, p.130-164.

MAIA, S.S.S. **Propagação, adubação orgânica e níveis de radiação nas características anatômicas e composição de óleo essencial em *Hyptis suaveolens* (L.) Poit. (Lamiaceae)**. 2006. 105f. Tese (Doutorado em Agronomia/ Fitotecnia) – Curso de Pós-graduação em Agronomia, Universidade Federal de Lavras.

MAPELI, N.C. et al. Produção de biomassa e de óleo essencial dos capítulos florais da camomila em função de nitrogênio e fósforo. **Horticultura Brasileira**, Brasília, v.23, n.1, p.32-37, 2005.

MARTINS, E.R. et al. Essential oil in the taxonomy of *Ocimum selloi* Benth. **Journal Brazilian Chemical Society**, São Paulo, v.8, p.29-32, 1997.

MING, L.C. Adubação orgânica no cultivo de *Lippia Alba* (Mill.) N.E.Br. – Verbenaceae. In: MING, L.C. et al. **Plantas medicinais, aromáticas e condimentares: avanços na pesquisa agrônômica**. Botucatu: UNESP, 1998. V.1, p.165-192.

NIST Mass Spec Data Center, S.E. Stein, director, 'Retention Indices' in **NIST Chemistry Web Book, NIST Standard**

Reference Database Number 69. LINSTROM, P.J.; MALLARD, W.G. (Eds.). Jne2005, National Institute of Standards and Technology, Gaithersburg MF, 20899. Acesso em 24 de agosto de 2007. On line. Disponível em: (<http://nebook.nist.gov>).

SCHEFFER, M.C. Influência da adubação orgânica sobre a biomassa, o rendimento e a composição do óleo essencial de *Achillea millefolium* L.- mil-folhas. In: MING, L.C. et al. **Plantas medicinais, aromáticas e condimentares: avanços na pesquisa agrônoma**. Botucatu: UNESP, 1998. V.1, p.1-22.

SILVA, F.G. et al. Influence of manure and fertilizer on *Baccharis trimera* (Less) D.C. growth and essential oil yield. **Journal of herbs Spices & Medicinal Plants**, v.12, n.1/2, p.1-11, 2006.

VAN DEN DOOL, H.; KRATZ, P.D. A generalization of the retention index system including linear temperature programmed gasliquid partition chromatography. **Journal Chromatography**, v.11, p.463-471, 1963.