



Ciência Rural

ISSN: 0103-8478

cienciarural@mail.ufsm.br

Universidade Federal de Santa Maria
Brasil

Bertoldo, Guilherme; Gouvea, Alfredo de; Angeli Alves, Luis Francisco
Plano de amostragem para *Dichopelmus notus* (Eriophyidae) na cultura da erva-mate
Ciência Rural, vol. 38, núm. 3, maio-junho, 2008, pp. 601-606
Universidade Federal de Santa Maria
Santa Maria, Brasil

Disponível em: <http://www.redalyc.org/articulo.oa?id=33138302>

- Como citar este artigo
- Número completo
- Mais artigos
- Home da revista no Redalyc

redalyc.org

Sistema de Informação Científica
Rede de Revistas Científicas da América Latina, Caribe, Espanha e Portugal
Projeto acadêmico sem fins lucrativos desenvolvido no âmbito da iniciativa Acesso Aberto

Plano de amostragem para *Dichopelmus notus* (Eriophyidae) na cultura da erva-mate

Sampling plan for *Dichopelmus notus* (Eriophyidae) on mate-tea orchard

Guilherme Bertoldo^I Alfredo de Gouvea^{II} Luis Francisco Angeli Alves^{III}

RESUMO

O objetivo deste trabalho foi avaliar a amostragem presença-ausência para *Dichopelmus notus* Keifer (Eriophyidae) na cultura da erva-mate. O trabalho foi realizado em plantação comercial, em Cascavel, PR, entre abril de 1999 e julho de 2000. Procederam-se a coletas quinzenais de 240 folhas em diferentes partes de 10 plantas. A contagem dos ácaros nas folhas foi realizada, em laboratório, com auxílio de microscópio estereoscópico. Foi determinado o padrão de agregação com o modelo da potência de Taylor, e também a proporção de folhas infestadas e o número de amostras requeridas foram estimados por análise de regressão. *D. notus* apresentou distribuição agregada. A proporção de folhas infestadas estimadas pelo modelo matemático mostrou ser um parâmetro confiável para se estimar a densidade populacional do ácaro, sendo que o número de amostras requeridas foi pequeno, o que viabiliza a aplicação prática do método.

Palavras-chave: amostragem binomial, ácaro, *Ilex paraguariensis*, modelo de Wilson & Room (1983).

ABSTRACT

The objective of this research was to evaluate presence-absence sampling plan for *Dichopelmus notus* Keifer (Eriophyidae) on mate-tea orchard. This study was conducted in Cascavel, State of Paraná, Brazil, from April 1999 to July 2000, in a mate-tea tree commercial plantation. Biweekly sampling of 240 leaves in different parts of 10 plants was conducted, and the number of mites was registered. The aggregation pattern was determined using the Taylor's power law model. The proportion of the infested leaves and the number of required samples were estimated by regression analysis. *D. notus* presented aggregated distribution. The estimated proportion of infested leaves showed to be reliable in order to estimate the population density of mites. The number of sample

unities required to estimate infestation density was low, which makes practical application of this sampling method to be feasible.

Key words: binomial sampling, mite, *Ilex paraguariensis*, Wilson & Room model (1983).

INTRODUÇÃO

A primeira referência sobre ácaros na cultura da erva-mate (*Ilex paraguariensis* St. Hil.) no Brasil deve-se a PARSEVAL (1939). O autor constatou que plantas de erva-mate apresentavam manchas de coloração arroxeada nas folhas, principalmente em brotações novas, estando associada a estas manchas a presença de ácaros da família Eriophyidae. Trata-se do ácaro *Dichopelmus notus* Keifer, conhecido popularmente como microácaro ou ácaro-do-bronzeamento da erva-mate, cujos adultos possuem dois pares de pernas, corpo em forma de vírgula, com coloração normalmente marrom, com variações dependendo da maturidade das folhas que lhes servem como alimento. Muito ágeis, podem ser encontrados provocando danos durante o ano todo na cultura. Sua ação provoca o arroxeamento das folhas novas das brotações, retardando seu crescimento e provocando sua queda, afetando diretamente a produção. Essa espécie de ácaro tem sido responsável por danos consideráveis, ocasionados por ataques explosivos e rápidos (COLL & CACERES, 1995; SANTANA et al., 1997; MENEGUZZI et al., 2002; GOUVEA et al., 2006).

^IDepartamento de Física, Universidade Federal do Paraná (UFPR), Curitiba, PR, Brasil.

^{II}Universidade Tecnológica Federal do Paraná (UTFPR), Dois Vizinhos, PR, Brasil.

^{III}Laboratório de Zoologia, Centro de Ciências Biológicas e Saúde, Universidade Estadual do Oeste do Paraná (Unioeste). Rua Universitária, 2069, 85819-110, Cascavel, PR, Brasil. Autor para correspondência.

A condução de ervais a pleno sol, na forma de monocultivo, com características distintas das do seu ambiente natural, leva à formação de um agroecossistema de equilíbrio frágil, tornando-se necessário o monitoramento constante dos artrópodes neles presentes, visando à obtenção de informações sobre seus comportamentos, tendo-se em vista seu manejo. A avaliação populacional de *D. notus* pelo método baseado na contagem de indivíduos, comumente empregado na avaliação dos demais artrópodes, apresenta limitações no monitoramento desse eriofídeo, devido a seu reduzido porte e sua ocorrência em densidades populacionais altas, o que demanda um gasto elevado de tempo e dificulta sua aplicação prática. Adicionalmente, de acordo com RIBEIRO et al. (1990) e PERRUSO & CASSINO (1997), a contagem pode resultar numa estimativa imprecisa da população, sendo de difícil aplicação prática. A metodologia presença-ausência (binomial), na qual se considera o número de amostras com a presença ou não do ácaro e não o número de indivíduos por amostra, tem sido apresentada como uma alternativa para o monitoramento de organismos semelhantes (WILSON & ROOM, 1983; RIBEIRO et al., 1990; PERRUSO & CASSINO, 1997).

O presente trabalho teve como objetivo avaliar o método de amostragem presença-ausência para *D. notus*, visando-se à obtenção de alguns valores referenciais que tornem esta metodologia de fácil aplicação no estabelecimento do Manejo Integrado de Pragas na cultura de erva-mate.

MATERIAL E MÉTODOS

Os dados foram coletados em área comercial não tratada com produtos fitossanitários, com sistema de cultivo a pleno sol, formada por plantas de erva-mate de aproximadamente dez anos de idade cultivadas no espaçamento 4,0 x 1,5m, implantada no município de Cascavel, na região oeste do Estado do Paraná.

O trabalho foi realizado de abril de 1999 a julho de 2000. As amostras foram coletadas quinzenalmente, avaliando-se dez plantas escolhidas aleatoriamente, retirando-se 24 folhas de cada planta. As amostras foram coletadas em diferentes pontos das plantas, sendo que, para isto, as plantas amostradas foram divididas verticalmente em três estratos (inferior, médio e superior), e cada estrato, ou terço da planta, foi dividido em quatro partes, coincidindo com quadrantes com sentidos norte, sul, leste e oeste. Em cada quadrante de cada estrato foram coletadas duas folhas, uma jovem outra madura, sendo consideradas folhas jovens aquelas mais claras, tenras e emitidas na

primavera anterior, e folhas maduras aquelas mais escuras, endurecidas e emitidas duas primaveras antes. As folhas foram etiquetadas, acondicionadas em sacos plásticos, levadas ao laboratório e observadas sob microscópio estereoscópico com aumento de 20 vezes. Durante a avaliação, também foram realizadas contagens de outros ácaros presentes nas folhas. A espécie estudada foi identificada por comparação com lâminas depositadas no laboratório de Zoologia da UNIOESTE com exemplares identificados pelo Prof. Dr. Carlos H. W. Flechtmann (ESALQ/USP).

Para se avaliar a distribuição espacial do ácaro no erval, visando-se à amostragem binomial (presença-ausência), determinaram-se a variância (S^2) e o número médio de ácaros por folha (X) em cada data de amostragem. Com base nestes dados, utilizou-se a Lei da Potência de Taylor (TAYLOR, 1961; WILSON et al., 1983; RIBEIRO et al., 1990; PERRUSO & CASSINO 1997), que descreve a relação entre a variância e a média das densidades populacionais obtidas como $S^2 = a.X^b$. Os coeficientes a (fator de amostragem) e b (índice de agregação da espécie) da Lei da Potência ($S^2 = a.X^b$) foram estimados por análise da regressão como: $\ln(S^2) = \ln(a) + b.\ln(X)$. Em seguida, foi avaliada a relação entre a proporção de folhas infestadas com pelo menos um ácaro e o número médio de ácaros por folha utilizando-se o modelo matemático proposto por WILSON & ROOM (1983), representado pela equação a seguir, na qual \hat{p} é a proporção de folhas infestadas com o ácaro, X é o número médio de ácaros por folha, e a e b são os coeficientes de Taylor. A qualidade do ajustamento do modelo foi avaliada pela análise da regressão da proporção estimada () de folhas infestadas e a proporção de folhas infestadas (EMBED Equation.3) observadas no campo.

$$\hat{p} = 1 - \exp\left(-\frac{X}{aX^{b-1}} \ln(aX^{b-1})\right)$$

O número total de folhas requeridas n foi determinado em função da densidade média, a partir da

$$\text{equação (WILSON et al. 1983): } n = \left(\frac{z_{\beta}}{D}\right)^2 \frac{p}{\hat{p}} \quad \text{em que}$$

D corresponde ao erro admitido (neste trabalho, foram escolhidos $D = 0,1$ e $D = 0,2$), e p é a probabilidade de não serem encontrados ácaros nas folhas com $p = 1 - \hat{p}$. Por fim, z_{β} é o valor da variável z , para o qual $Z(z) = 2\beta$, sendo:

$$Z(z) = \int_z^{\infty} \varphi(t) dt$$

em que $\varphi(t)$ é a função de frequência normal:

$$\varphi(t) = \frac{1}{\sqrt{2\pi}} e^{-t^2/2}$$

$Z(z)$ pode ser reescrito em termos da função erro $\text{erf}(z)$,

como:

$$Z(z) = \frac{1}{2} \left(1 - \operatorname{erf} \left(\frac{z}{\sqrt{2}} \right) \right)$$

Neste trabalho, foi escolhido $\beta = 0,05$, o que implica $z_{\beta} \cong 1,28155156$, sendo que z_{β} foi calculado via métodos numéricos.

RESULTADOS E DISCUSSÃO

Durante o período de avaliação, *D. notus* apresentou uma densidade populacional média de 5,311 ácaros por folha, sendo que as médias observadas abrangeram de 0,021 a 35,167 ácaros por folha.

A distribuição espacial de *D. notus* foi agregada, tendo-se como base o valor estimado de $b = 1,372$ (Figura 1), significativamente maior que 1 pelo teste t, conforme proposto por SILVEIRA NETO (1976), sendo o valor de $a = 34,491$ considerado elevado (ZALOM et al. 1985; WILSON 1985). A presença de predadores diminui a agregação de ácaros fitófagos (RIBEIRO 1990) e, no presente trabalho, durante a contagem dos ácaros, observou-se rara ocorrência de predadores. Assim, o padrão de distribuição em regiões com diferentes condições e com a presença freqüente de predadores deve ser reavaliado.

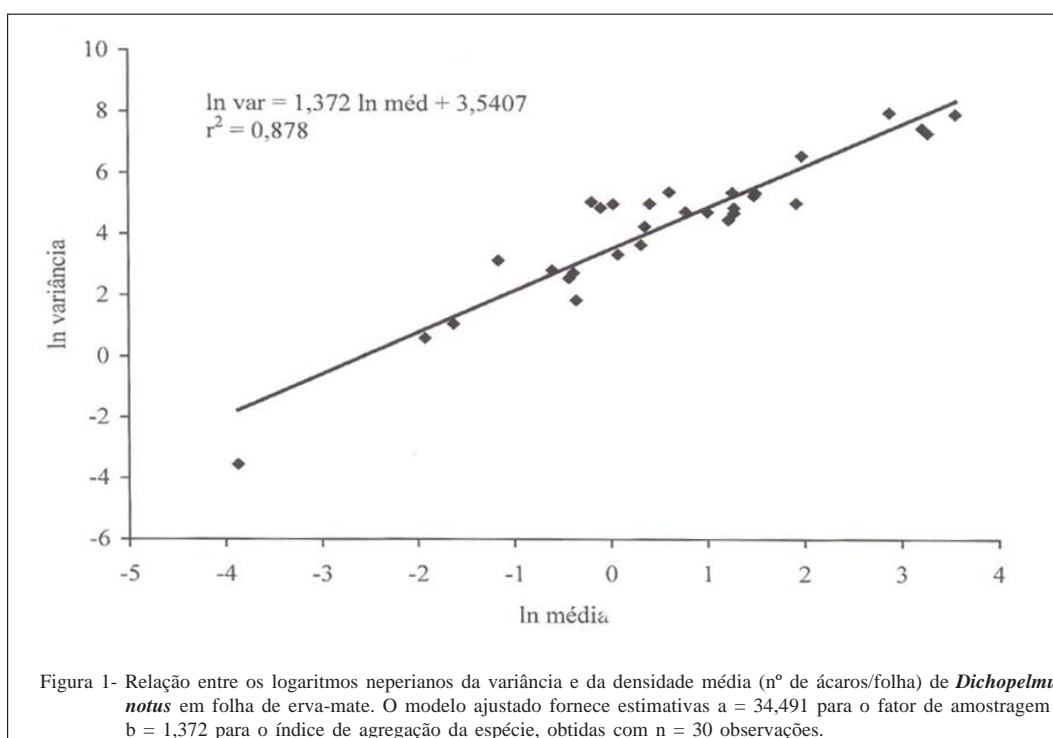
Outro dado que confirma o comportamento agregado de *D. notus* são os valores dos pontos da

curva, estimados pelo modelo proposto por WILSON & ROOM (1983), com base no número médio de ácaros por folha, e a relação variância/média, que aumentaram com o aumento da densidade média de ácaro por folha (Figura 2) (WILSON, 1985).

O ajuste do modelo utilizado, avaliado pela análise da regressão entre a proporção de folhas infestadas estimadas e observadas (Figura 3), resultou em $r^2 = 0,72$, o que se considera uma boa indicação de que a proporção de folhas infestadas estimadas pode ser usada como indicadora do número médio de ácaros por folha.

O número de amostras (folhas) requeridas em função da densidade média com um nível de precisão de 10% ($D = 0,1$) foi muito elevado em baixas densidades (Figura 4). No entanto, adotando-se $D = 0,2$, ocorre uma redução considerável no número de amostras requeridas, viabilizando sua aplicação prática. A partir de cinco ácaros por folha, é necessário serem amostradas 103 folhas, um número pequeno para se avaliar apenas a presença ou não do ácaro (Tabela 1). São necessários mais estudos visando-se a identificar o nível populacional em que devem ser iniciadas as ações para se evitar que sejam provocados danos econômicos à cultura.

A amostragem de *D. notus* na cultura da erva-mate por meio da contagem de indivíduos foi



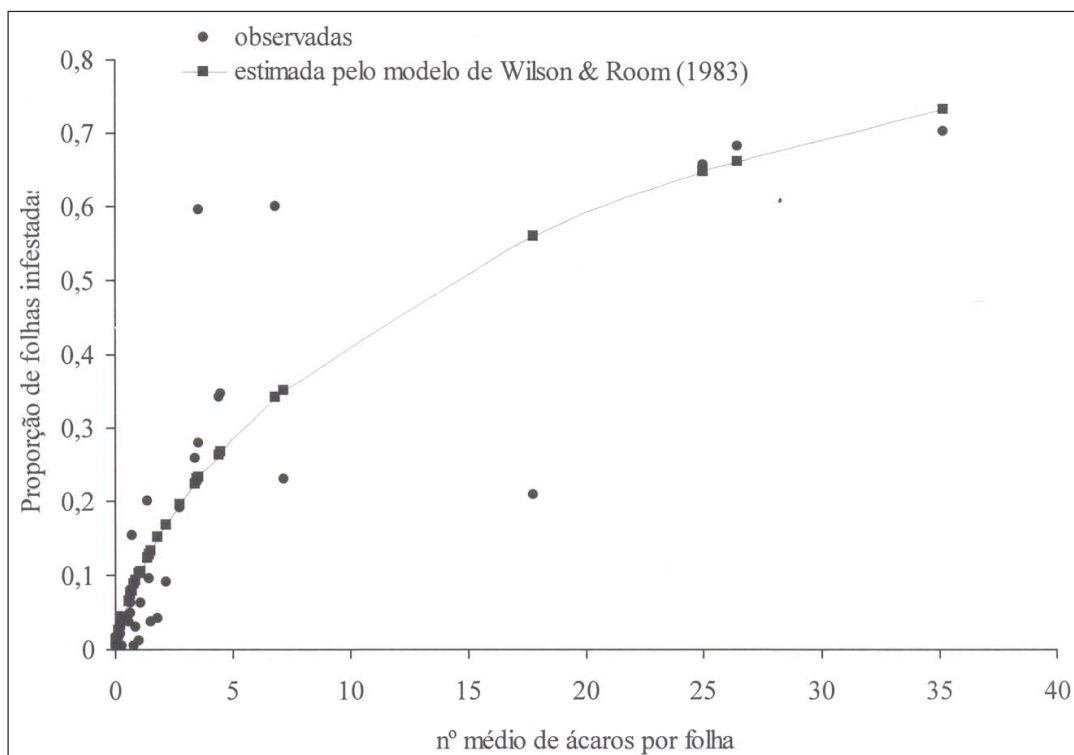


Figura 2- Relação entre a proporção de folhas infestadas e o número médio de *Dichopelmus notus* por folha em erva-mate.

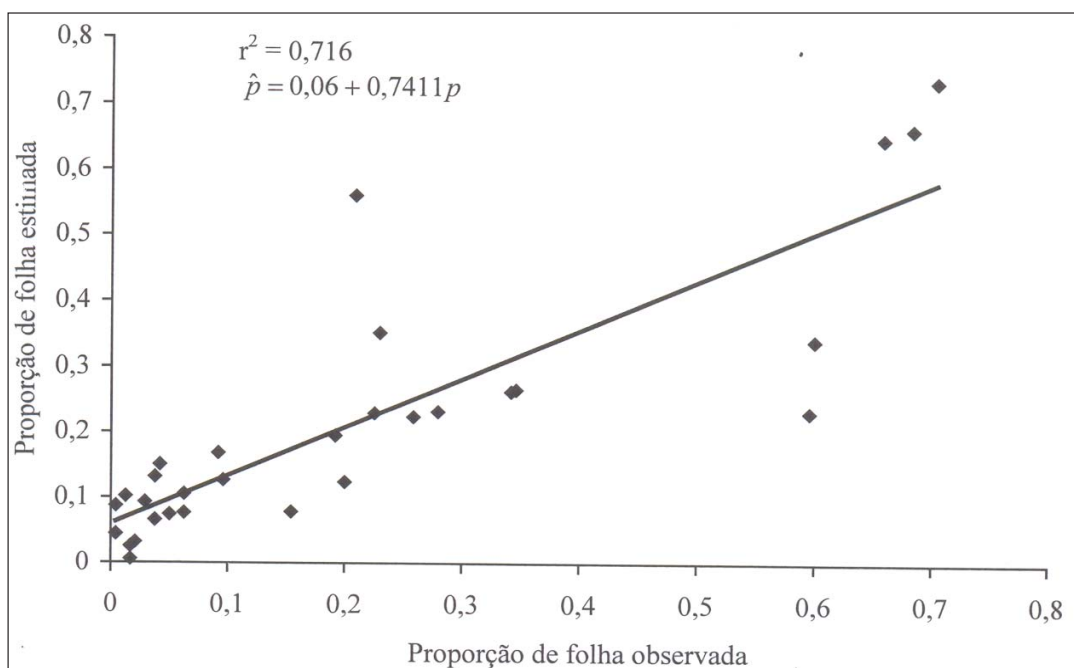


Figura 3- Relação entre as proporções de folhas infestadas com *Dichopelmus notus* estimadas (\hat{p}) pelo modelo matemático de Wilson & Room (1983) e as proporções de folhas infestadas observadas (p) no erval.

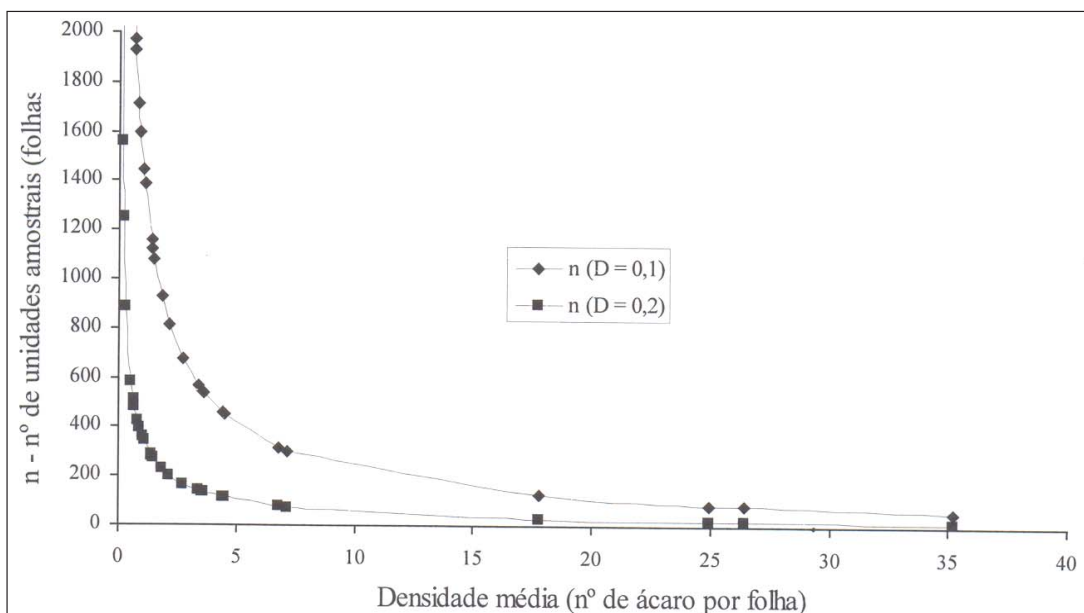


Figura 4- Número de amostras requeridas em função da densidade média, e padrão de agregação de *Dichopelmus notus*, em erva-mate, com nível de precisão $D = 0,1$ e $0,2$ e $a = 0,2$ ($ta/2 = 1,28155156$), de abril de 1999 a julho de 2000, Cascavel, PR.

Tabela 1 - Número total de folhas requeridas em função da densidade média e do padrão de agregação de *Dichopelmus notus*, em erva-mate, com nível de precisão $D = 0,1$ e $0,2$.

Densidade média ¹	-----Número de folhas requeridas ² -----	
	$D = 0,1$	$D = 0,2$
90	14	3
80	17	4
70	22	5
60	28	7
50	37	9
40	50	12
30	72	18
20	114	28
10	225	56
9	248	62
8	275	69
7	310	77
6	354	88
5	413	103
4	496	124
3	627	157
2	864	216
1	1473	368
0,5	2485	621

¹Número de ácaros por folha.

²Número de plantas amostradas x número de folhas por planta.

proposta por VIEIRA NETO & CHIARADIA (1999), sendo necessário, por este método, segundo os autores, serem examinadas 330 folhas. A aplicação desta metodologia, no entanto, pode ser desencorajada pelo alto número de amostra requerido e pela necessidade de utilização de microscópio estereoscópico.

Pelo constatado no presente trabalho, o baixo número de amostras requeridas, utilizando-se $D=0,2$, torna o monitoramento populacional de *D. notus* através do método presença-ausência, com simples observação de a folha estar infestada ou não, com grande potencial de aplicação prática. Este método de amostragem apresenta as vantagens de ser simples, fácil, rápido e também mais barato, além de permitir que o erval seja dividido em talhões menores, o que permitirá detectar focos iniciais.

CONCLUSÃO

A proporção de folhas infestadas estimadas pelo modelo de WILSON & ROOM (1983) mostrou ser uma medida confiável para se estimar a densidade populacional de *Dichopelmus notus*. Além disso, o número baixo de folhas a serem amostradas utilizando-se $D = 0,2$ confirma a viabilidade do uso do método de

amostragem presença-ausência desenvolvido para se estimar a densidade populacional de *D. notus* em erva-mate.

AGRADECIMENTOS

Os autores agradecem ao Conselho Nacional de Desenvolvimento Científico e Tecnológico (CNPq), pela concessão da bolsa de Produtividade em Pesquisa.

REFERÊNCIAS

- COLL, O.R.; CACERES, M.S. Determinación de la flutuación poblacional del “ácaro del bronceado” de la yerba mate y sus enemigos naturales. In: WINGE, H. et al. **Erva-mate: biologia e cultura no Cone Sul**. Porto Alegre: UFRGS, 1995. p.121-128.
- GOUVÊA, A. et al. Dinâmica populacional de ácaros (Acari) em plantas de erva-mate (*Ilex paraguariensis* St. Hil.: Aquifoliaceae). **Neotropical Entomology**, Londrina, v.35, n.1, p.101-111, 2006.
- MENEGUZZI, Z. et al. Tamanho ideal do talhão para amostragem do ácaro-do-bronzeado em erva-mate. **Acta Ambiental Catarinense**, Chapecó, v.1, n.2, p.49-55, 2002.
- PARSEVAL, M. Von. Eriofíidas no Brasil. **Revista Agrônômica**, Porto Alegre, v.3, n.30, p.511-517, 1939.
- PERRUSO, J.C.; CASSINO, P.C.R. Plano de amostragem presença-ausência para *Selenaspilus articulatus* (Morg.) (Homóptera: Diaspididae) na cultura de laranja. **Anais da Sociedade Entomológica do Brasil**, Jaboticabal, v.26, n.2, p.321-326, 1997.
- RIBEIRO, L.G. et al. Plano de amostragem presença-ausência para *Panonychus ulmi* (Kock, 1836) (Acari: Tetranychidae) em macieira. **Anais da Sociedade Entomológica do Brasil**, Jaboticabal, v.19, n.1, p.211-220, 1990.
- SANTANA, D.L.Q. et al. **Principais características de três espécies de ácaros em erva-mate, no sul do Brasil**. Colombo: Embrapa Floresta, 1997. 2p. (Comunicado Técnico, 17).
- SILVEIRA NETO, S. et al. **Manual de ecologia dos insetos**. Piracicaba: Ceres, 1976. 419p.
- TAYLOR, L.R. Aggregation, variance and the mean. **Nature**, London, n.189, p.732-735, 1961.
- VIEIRA NETO, J.; CHIARADIA, L.A. Amostragem de *Dichopelmus notus* Keifer (Acari, Eriophyidae) na cultura da erva-mate. **Pesquisa Agropecuária Gaúcha**, Porto Alegre, v.5, n.2, p.357-361, 1999.
- WILSON, L.T. Estimating the abundance and impact of arthropod natural enemies on IPM systems. p.303-322. In: HOY, M.A.; D.C. HERZOG. **Biological control in agricultural IPM systems**. New York: Academic, 1985. p.303-322.
- WILSON, L.T. et al. Within – plant distribution of spider mites (Acari: Tetranychidae) on cotton: a developing implementable monitoring program. **Environmental Entomology**, Lanhan, v.12, n.1, p.129-134, 1983.
- WILSON, L.T.; P.M. ROOM. Clumping patterns of fruit and arthropods in cotton, with implications for binomial sampling. **Environmental Entomology**, Lanhan, v.12, n.1, p.50-54, 1983.
- ZALOM, F.G. et al. Distribution of *Panonychus ulmi* (Mc Gregor) and *Euseius tularensis* Congdon on central Califórnia orange trees with implications for binomial sampling. **Agriculture, Ecosystems & Environment**, Amsterdam, n.14, p.119-129, 1985.