



Farmacia Hospitalaria

ISSN: 1130-6343

farmhosp@grupoaulamedica.com

Sociedad Española de Farmacia
Hospitalaria
España

Romá-Sánchez, E.; Poveda-Andrés, J.L.; García-Pellicer, J.; Salavert-Lletí, M.; Jarque-Ramos, I.

Estudio coste-efectividad de la estrategia empírica antifúngica en pacientes
oncohematológicos

Farmacia Hospitalaria, vol. 32, núm. 1, 2008, pp. 7-17

Sociedad Española de Farmacia Hospitalaria
Madrid, España

Disponible en: <http://www.redalyc.org/articulo.oa?id=365961775003>

- Cómo citar el artículo
- Número completo
- Más información del artículo
- Página de la revista en redalyc.org

redalyc.org

Sistema de Información Científica

Red de Revistas Científicas de América Latina, el Caribe, España y Portugal

Proyecto académico sin fines de lucro, desarrollado bajo la iniciativa de acceso abierto



Estudio coste-efectividad de la estrategia empírica antifúngica en pacientes oncohematológicos

E. Romá-Sánchez^a, J.L. Poveda-Andrés^a, J. García-Pellicer^a, M. Salavert-Lletí^b e I. Jarque-Ramos^c

^aServicio de Farmacia. Hospital Universitario La Fe. Valencia. España.

^bUnidad de Enfermedades Infecciosas. Hospital Universitario La Fe. Valencia. España.

^cServicio de Hematología y Hemoterapia. Hospital Universitario La Fe. Valencia. España.

Resumen

Objetivo: Estudio observacional que realiza un análisis coste-efectividad de la estrategia antifúngica empírica en pacientes oncohematológicos de alto riesgo, desde la perspectiva hospitalaria y con un horizonte temporal de 10,8 días de media de tratamiento.

Método: Se ha recogido: efectividad, costes de adquisición y otros costes (pruebas de diagnóstico, hospitalización, terapia antifúngica de segunda línea). Se analizan 107 pacientes, 115 subepisodios de infección fúngica invasiva y 139 tratamientos empíricos.

Resultados: La efectividad y el coste medio/tratamiento fue: voriconazol, 88% y 20.108,8 €; caspofungina, 68% y 49.067,7 €; anfotericina B complejo lipídico (ABCL), 58% y 30.375,2 €, y anfotericina B liposómica (AB-L), 50% y 38.234,5 €. El primer árbol diseñado señala voriconazol como opción dominante, aunque su casuística resulta escasa. El segundo árbol selecciona ABCL frente a AB-L y caspofungina, con un CE medio de 52.371 €, el más próximo a la disponibilidad a pagar establecida (50.000 €). El análisis de sensibilidad evalúa los parámetros más influyentes: la variación del coste de adquisición no modifica el sentido del análisis; y la modificación de un 25% de otros costes para caspofungina invierte la relación, convirtiéndose ésta en la opción más coste/efectiva. El CEI indica que voriconazol en lugar de caspofungina ahorra 144.794 €. Respecto a caspofungina, ABCL incrementa el gasto en 186.925 €, cifra engañosa influenciada por una efectividad no muy distinta, y AB-L lo incrementa en 60.184 €.

Conclusiones: El estudio aporta información relevante desde la perspectiva de la práctica clínica pese a las limitaciones de costes no considerados (nefrotoxicidad). Este tipo de estudios contribuye a racionalizar el uso de antifúngicos en el entorno hospitalario y en los pacientes de alto riesgo como los oncohematológicos.

Palabras clave: Coste-efectividad. Antifúngicos. Terapia empírica. Pacientes oncohematológicos.

Correspondencia: Eva Romá Sánchez. Servicio de Farmacia. Hospital General. Hospital Universitario La Fe. Avda. Campanar, 21. 46009 Valencia. España.
Correo electrónico: eromas@sefh.es

Recibido: 21-03-07 **Aceptado:** 27-11-07

Cost-effectiveness analysis of the empirical antifungal strategy in oncohaematological patients

Objective: Observational study performing a cost-effectiveness analysis of the empirical antifungal strategy in high-risk oncohaematological patients, from the hospital perspective and with an average time horizon of 10.8 days of treatment.

Method: Data gathered: effectiveness, purchase costs and other costs (diagnostic tests, hospitalisation, and second-line antifungal therapy). A total of 107 patients were analysed, 115 invasive fungal infection sub-episodes and 138 empirical treatments.

Results: The effectiveness and average cost/treatment were: voriconazole 88% and €20,108.8, caspofungin 68% and €49,067.7, Amphotericin B Lipid Complex (ABLC) 58% and €30,375.2, and Amphotericin B Liposome (AB-L) 50% and €38,234.5. The first tree designed shows voriconazole as the dominant option, although there are few case studies. The second tree selects ABLC in comparison to AB-L and caspofungin, with an average CE of €52,371, the nearest figure to the established availability to pay (50,000€). The sensitivity analysis evaluates the most influential parameters. The variation in the cost of purchasing do not modify the sense of the analysis, and the modification of 25% in other costs for caspofungin reverses the ratio, making this the most cost-effective option. The ICE indicates that using voriconazole instead of caspofungin saves €144,794. With regard to caspofungin, ABLC increases the cost by €186,925, a deceptive figure influenced by a level of effectiveness that is not very different; and AB-L increases the cost by €60,184.

Conclusions: The analysis provides relevant information from the perspective of clinical practice in spite of the limitations of the unconsidered costs (nephrotoxicity). This type of analysis contributes to rationalising the use of antifungal agents in the hospital setting and in high-risk patients such as oncohaematological ones.

Key words: Cost-effectiveness. Antifungal agents. Empiric therapy. Immuno-compromised host.

INTRODUCCIÓN

Las infecciones fúngicas invasoras (IFI) se han incrementado en el medio hospitalario de forma significativa en los últimos años, tanto en frecuencia como en complejidad. Muchos enfermos se han convertido en huéspedes especialmente predispuestos, como son los inmunodeprimidos¹⁻³. En el paciente oncohematológico el riesgo está relacionado con variables como: duración e intensidad de la neutropenia, enfermedad de base, uso de nuevas pautas de inmuoquimioterapia y/o antecedente de trasplante de progenitores hematopoyéticos⁴ (TPH). Las IFI se observan en el 10-50% de los pacientes con neutropenia o receptores de TPH, y encabezan la lista de causas infecciosas de fallecimiento. La mortalidad se ha mantenido muy elevada en las últimas décadas: no inferior al 30% en candidemia y superior al 50% en aspergilosis invasora, alcanzando cifras cercanas al 70-80%^{1,5}. A todo ello se une la dificultad de un diagnóstico precoz y seguro, habiéndose descrito hasta un 75% de IFI no diagnosticadas en vida^{1,5-7}.

Por otra parte, la aparición en los últimos 5 años de nuevos antifúngicos pertenecientes a familias clásicas (azoles) o dirigidos hacia nuevas dianas (equinocandinas) ha supuesto una innovación importante en el tratamiento de las IFI. Estas alternativas han demostrado en ensayos clínicos su eficacia y seguridad, al menos similar o incluso superior a los antifúngicos convencionales y que en algún caso permiten terapia secuencial o de combinación. Algunos estudios farmacoeconómicos publicados asocian una mayor eficiencia con estas nuevas moléculas, fundamentalmente en profilaxis o tratamiento de IFI⁸⁻¹³, pero también ventajas coste-efectivas en la terapia empírica de la neutropenia febril persistente¹⁴⁻¹⁶. La mayor parte de los estudios realizan comparaciones con el *gold standard* utilizado hasta el momento: anfotericina B desoxicolato (ABd).

Esta nueva situación, considerando además su impacto económico, requiere delimitar criterios de utilización como soporte a las decisiones terapéuticas diarias. Ello asegura la selección de la opción terapéutica más eficiente en cada caso, dado el elevado porcentaje del presupuesto hospitalario de medicamentos que representan los antifúngicos sistémicos y teniendo en cuenta que una IFI evitada implica un notable ahorro económico. El objetivo de este estudio es realizar un análisis coste-efectividad de la estrategia antifúngica empírica utilizada en el hospital en pacientes oncohematológicos con elevado riesgo de IFI.

MÉTODO

La evaluación económica se ha realizado a partir de los resultados de efectividad y consumo de recursos obtenidos a partir de un estudio observacional retrospectivo y prospectivo que engloba 12 meses (2003-2004), y utilizando valores unitarios de costes del hospital.

Descripción del estudio

Pacientes

Pacientes oncohematológicos neutropénicos con elevado riesgo de IFI, en los que se inició un tratamiento antifúngico empírico en la unidad de hospitalización durante el periodo de recogida de datos. Se incluye la estancia en cuidados intensivos (UCI). En el análisis final se han excluido únicamente los pacientes con un seguimiento incompleto cuya información podía alterar los resultados, siendo su representación mínima (2 casos).

Pruebas de diagnóstico

Las principales pruebas para el diagnóstico clínico y micológico, así como la identificación del hongo causal de la IFI, fueron:

- Cultivo: frotis (nasal, orofaríngeo), lavado broncoalveolar (LBA, obtenido mediante fibrobroncoscopia), hemocultivo, esputo, heces, orina, biopsias de piel y otros órganos...
- Serología: detección de antígeno galactomanano de *Aspergillus*.
- Estudio anatomopatológico de biopsias dirigidas de órganos determinados.
- Técnicas de imagen: tomografía computarizada (TC) de tórax y abdomen, senos paranasales, sistema nervioso central, y resonancia magnética (RM).

Criterios de IFI

Se definió como criterio de IFI aquella situación clínica en la que se detecta un paciente neutropénico febril a pesar del tratamiento antiinfeccioso continuado, con signos o síntomas que hacen sospechar una IFI. Se ha recogido la información relativa a los episodios de IFI detectados durante el seguimiento, de modo que un mismo paciente puede presentar varios episodios en este período.

Terapia antifúngica

En nuestro estudio la terapia antifúngica se refiere al *tratamiento empírico*¹⁷: administración temprana del antifúngico, al principio o durante el episodio de neutropenia febril, en pacientes neutropénicos con fiebre persistente o recurrente, de alto riesgo para IFI, pero sin disponer aún del diagnóstico de la micosis.

Tipo de análisis económico

Modelo farmacoeconómico del tipo análisis coste-efectividad basado en el diseño de un árbol de decisión para la estrategia terapéutica empírica. Para su elaboración se empleó el programa TreeAge Pro Suite 2006 (TreeAge Software, Inc, Williamstown, MA).

Perspectiva del análisis y horizonte temporal

La perspectiva de la evaluación económica ha sido la del proveedor de servicios sanitarios, en este caso el Hospital Universitario La Fe (HULF). El horizonte temporal para la terapia empírica ha sido la media de días de tratamiento hasta resolución del episodio de IFI ($10,8 \pm 8,1$; IC del 95% 9,5-12,1). El análisis se ha centrado en el perfil de los nuevos antifúngicos incorporados al hospital, voriconazol y caspofungina, respecto a la terapia utilizada preferentemente como estándar hasta el momento, anfotericina B en sus formulaciones alternativas: complejo lipídico (ABCL) y liposómica (AB-L). El período de estudio coincidió con una etapa de desabastecimiento de ABd, por lo que su uso se preveía escaso para el análisis.

Estimación de la efectividad

La efectividad se ha definido como la obtención de respuesta parcial o completa con y sin reacción adversa a medicamentos (efectivo con o sin RAM, no efectivo con o sin RAM) y la RAM como la detección de intolerancia al tratamiento inicial o algún efecto adverso que motivara, en cualquiera de los casos, el cambio a otro antifúngico de segunda línea. La efectividad se ha establecido en función de la respuesta de cada episodio individual de IFI al tratamiento antifúngico. No se han considerado las asociaciones dada la dificultad de atribuir la efectividad a uno de los antifúngicos. La clasificación de la respuesta se ha basado en criterios previamente asignados y reflejados en diversos estudios^{18,19}, contándose para su evaluación con el consenso del clínico. Los tipos de respuesta han sido:

- *Respuesta completa*: resolución de todos los síntomas y signos clínicos atribuibles a la IFI y desaparición total o prácticamente total de los signos radiográficos.
- *Respuesta parcial o estable*: mejoría importante o resolución de los síntomas o signos clínicos, así como mejoría de al menos un 50% en las manifestaciones radiológicas, o ligera mejora (radiológica < 50%) o tratamientos cortos con escasa evaluación de la respuesta.
- *Respuesta desfavorable o incompleta*: enfermedad estable no progresiva.
- *Fallo o fracaso del tratamiento*: progresión de la enfermedad o fallecimiento del paciente, debido o no a la IFI. En estos pacientes con patologías complejas resulta difícil asociar directamente el fallecimiento a la IFI desarrollada, no siendo objeto de este estudio establecer dicha asociación.

Los episodios de IFI se han dividido en subepisodios en función del antifúngico utilizado (fecha inicio y fecha finalización), de modo que el tratamiento completo de un único episodio puede desdoblarse en etapas independientes (o subepisodios) según el antifúngico administrado. Así, un paciente puede tener varios episodios y un mismo episodio varios tratamientos. En cada subepisodio se evalúa la respuesta global del tratamiento adminis-

trado y la aparición de efectos adversos, aunque no se realizó seguimiento de los mismos.

Estimación de los costes

Las consecuencias económicas de las opciones comparadas se han calculado a partir de los costes médicos directos relacionados con cada episodio, estimados para cada una de ellas. Estos costes computados son:

- Coste tratamiento farmacoterapéutico:
 - Coste/tratamiento antifúngico completo.
 - Coste de la terapia antifúngica de segunda línea en caso de fracaso inicial, de intolerancia o efecto adverso.
- Otros costes asociados:
 - Coste de las pruebas diagnósticas.
 - Coste de las analíticas (bioquímica, hemograma, hemostasia).
 - Coste de la estancia hospitalaria.

Su cálculo se basa en la determinación del coste ponderado obtenido multiplicando la frecuencia de aparición por su coste unitario.

No se ha incluido el coste del abordaje y seguimiento de los acontecimientos adversos (prolongación de la estancia, mayor número de pruebas), ni los costes médicos directos e indirectos relativos a la terapia de la enfermedad de base. Tampoco se han considerado los costes de administración intravenosa (material necesario y tiempo empleado en la preparación y administración) por ser muy similares entre las opciones evaluadas. El coste de los medicamentos se calcula a PVL (tal y como son adquiridos por nuestro centro) y el resto se ha obtenido a partir del Sistema de Información Económica (SIE) del hospital.

El análisis estadístico básico lo realizó inicialmente Euroclin Institute y posteriormente hemos utilizado tanto el programa estadístico Statgraphics® 5.0 como Microsoft® Excel®.

Análisis de coste-efectividad

Los resultados del análisis se presentan como coste medio por subepisodio, coste incremental, coste-efectividad medio y coste-efectividad incremental. La disponibilidad a pagar por un episodio tratado se ha cifrado en 50.000 € en todos los supuestos, teniendo en cuenta la complejidad de este tipo de pacientes.

Análisis de sensibilidad

Se ha llevado a cabo un análisis de sensibilidad simple univariante de 2 vías con objeto de determinar la validez de las decisiones obtenidas modificando aquellas variables que se presentan con mayor grado de incertidumbre.

RESULTADOS

Se han incluido 77 pacientes coincidentes en diferentes ramas por lo que para el análisis se consideran 107 pacientes en total. El número absoluto de sospechas de IFI ha sido de 94, desglosados en 115 subepisodios al evaluarse en cada rama (mismo episodio repetido con diferente tratamiento) y asociados a 139 tratamientos empíricos, correspondientes a los antifúngicos incluidos en el análisis coste-efectividad: AB-L (46,0%), ABCL (25,9%), caspofungina (22,3%) y voriconazol (5,8%). El promedio de días de tratamiento antifúngico por episodio ha sido de 10,8 (IC del 95% 9,5-12,1). El 89,6% de los pacientes eran neutropénicos, el 96,1% con situación febril y el 97,4% habían recibido tratamiento antibiótico previo, lo que confirmaba la presencia clara de factores de riesgo predisponentes de IFI. Un análisis multiva-

riante (ANOVA) ha permitido determinar la ausencia de diferencias significativas entre las ramas en cuanto a sexo y edad, aunque sí se observan en la duración del tratamiento, siendo caspofungina el tratamiento de mayor duración. La tabla 1 recoge los datos referidos a las ramas. En cuanto a la enfermedad de base, la inclusión de la escasa muestra de voriconazol influye en el resultado, y muestra una diferencia entre los grupos ($\chi^2 = 54,03$; $p = 0,002$) que desaparece cuando se comparan sólo los tratamientos mayoritarios ($\chi^2 = 24,10$; $p = 0,15$).

Análisis de la efectividad

La respuesta favorable (parcial o completa) se alcanzó en un 58,3% de los 139 tratamientos considerados globalmente. Esto implica que en casi la mitad de los casos fue necesario intervenir

Tabla 1. Características de los pacientes, episodios de IFI y tratamientos antifúngicos de las ramas incluidas en el análisis coste-efectividad

	AB-L	ABCL	Caspofungina	Voriconazol	
N.º total pacientes (n = 107)	53	25	25	6	
N.º episodios IFI (n = 115)	55	26	28	6	
N.º tratamientos antifúngicos (n = 139)	64	36	31	8	
Dosis media \pm DE (rango)	205 \pm 59 (70-390)	189 \pm 102 (50-400)	49 \pm 3,8 (35-50)	i.v.: 440 \pm 80 (400-560) p.o.: 500 \pm 200 (400-800)	
Edad media \pm DE (rango)	46,2 \pm 14,4 (16-75)	48,8 \pm 12,2 (29-75)	43,9 \pm 19,1 (16-75)	55,1 \pm 17,3 (20-75)	p = 0,25
Sexo					$\chi^2 = 0,45$ p = 0,93
Hombres (%)	34 (53,1)	18 (50)	18 (58,1)	4 (50)	
Mujeres (%)	30 (46,9)	18 (50)	13 (41,9)	4 (50)	
Enfermedad de base					
LMA (n = 42)	19	9	13	1	
LLA (n = 16)	7	5	4	–	
LMC (n = 7)	7	–	–	–	
Mieloma múltiple (n = 7)	4	–	1	2	
Linfoma (n = 7)	4	2	–	1	
LPA (n = 5)	3	1	1	–	
SMD (n = 4)	3	1	–	–	
LLC (n = 4)	2	1	1	–	
Otros diagnósticos (n = 17)	4	6	5	2	
			$\chi^2 = 24,10^a$ p = 0,15	$\chi^2 = 54,03^b$ p = 0,002	
Duración del tratamiento					p = 0,001
Media \pm DE (días)	9,7 \pm 7,4	8,2 \pm 6,6	16,4 \pm 8,5 ^c	9,8 \pm 8,4	
Mediana	9	6,5	17	8,0	
Valor mínimo-máximo	1-36	1-24	2-34	2-25	

ABCL: anfotericina B complejo lipídico; AB-L: anfotericina B liposómica; DE: desviación estándar; IFI: infecciones fúngicas invasoras; i.v.: intravenosa; LLA: leucemia linfoblástica aguda; LLC: leucemia linfoblástica crónica; LMA: leucemia mieloide aguda; LMC: leucemia mieloide crónica; LPA: leucemia promielocítica aguda; p.o.: vía oral; SMD: síndrome mielodisplásico. ^a Sin diferencias significativas cuando se comparan los 3 grupos más representativos (AB-L, ABCL y caspofungina). ^b Diferencia significativa al incluir voriconazol como consecuencia de su escasa muestra. ^c Diferencia estadísticamente significativa respecto al resto de las ramas (nivel de confianza 95%).

en alguno de los tratamientos para resolver el episodio de IFI, modificando la posología, cambiando el antifúngico o combinando con otro antifúngico (70,7%).

Análisis de los costes

En la tabla 2 se detallan los costes unitarios, costes de adquisición (€ año 2004) y las dosis de cada alternativa. El primer árbol de decisión contempla todas las opciones terapéuticas utilizadas en la terapia empírica (fig. 1). Las ramas se han distribuido contemplando las denominadas RAM que corresponden en su mayor parte a intolerancias y en algún caso a efecto adverso, incluyendo en el análisis el coste de la terapia de segunda línea que conlleva su aparición. Voriconazol es la rama más CE; sin em-

bargo, el reducido número de casos recogidos dificulta la obtención de conclusiones claras. Por ello, se ha elaborado otro árbol eliminando voriconazol, que refleja la elección de ABCL como opción más CE (fig. 2).

La tabla 3 muestra los costes desglosados de cada rama. Los componentes del coste que más influyen en el coste total son los no farmacológicos. El tratamiento antifúngico representa un 8,4% del coste total para voriconazol, un 9,5% para ABCL, un 16,9% para caspofungina y un 18,5% para AB-L. Según los resultados obtenidos la probabilidad media de respuesta favorable o efectiva fue del 88% para voriconazol (IC del 95%, 47,3-99,7), 68% para caspofungina (IC del 95%, 51,3-84,2), 58% para ABCL (IC del 95%, 42,2-74,4) y 50% AB liposómica (IC del 95%, 37,2-62,2).

La tabla 4 muestra el cálculo de la relación CE media de las distintas ramas, con el análisis incremental (CEI). Ninguna de

Tabla 2. Descripción de los recursos sanitarios y sus costes unitarios considerados en el análisis coste-efectividad, así como de las dosis medias utilizadas

Recurso sanitario	Coste (€)			
Estancia/día				
Hematología	658,59			
UCI/REA	1.077,52			
Radiografía	17,94			
TC	110,00			
Análíticas				
Bioquímica	6,69			
Hemostasia	8,26			
Hematología	1,13			
Pruebas de identificación del hongo (<i>Aspergillus</i> spp)				
Cultivo esputo	10,37			
Cultivo LBA	10,37			
Cultivo frotis	10,37			
Hemocultivo	13,58			
→ Antifungigrama	→ 14,12			
Detección del antígeno galactomanano (ELISA)	17,51			
Coste de antifúngicos (PVL) y dosis				
	Unitario (€)	Dosis/día (€)	Dosis media ± DE (rango)	Dosis mg/kg/día (70 kg)
Anfotericina B liposómica (Ambisome®) vial 50 mg	138,53	554,12	205 ± 59 (70-390)	2,9
ABCL (Abelcet®) vial 100 mg	97,52	195,04	189 ± 102 (50-400)	2,7
Caspofungina (Cancidas®)				
Vial 70 mg	608,00	Día 1: 608,00	49 ± 3,8 (35-50)	–
Vial 50 mg	478,00	Resto: 478,00		
Voriconazol (Vfend®)				
Vial 200 mg	142,00	284,00	i.v.: 440 ± 80 (400-560)	i.v.: 6,3
Comprimidos 200 mg	38,00	95,00	p.o.: 500 ± 200 (400-800)	

ABCL: anfotericina B complejo lipídico; DE: desviación estándar; i.v.: intravenosa; LBA: lavado broncoalveolar; p.o.: vía oral; TC: tomografía axial computorizada; UCI: Cuidados Intensivos. Costes obtenidos del Sistema de Información Económica (Dirección Económica) y de la base de datos de Gestión Farmasyst (Servicio de Farmacia) del Hospital Universitario La Fe.

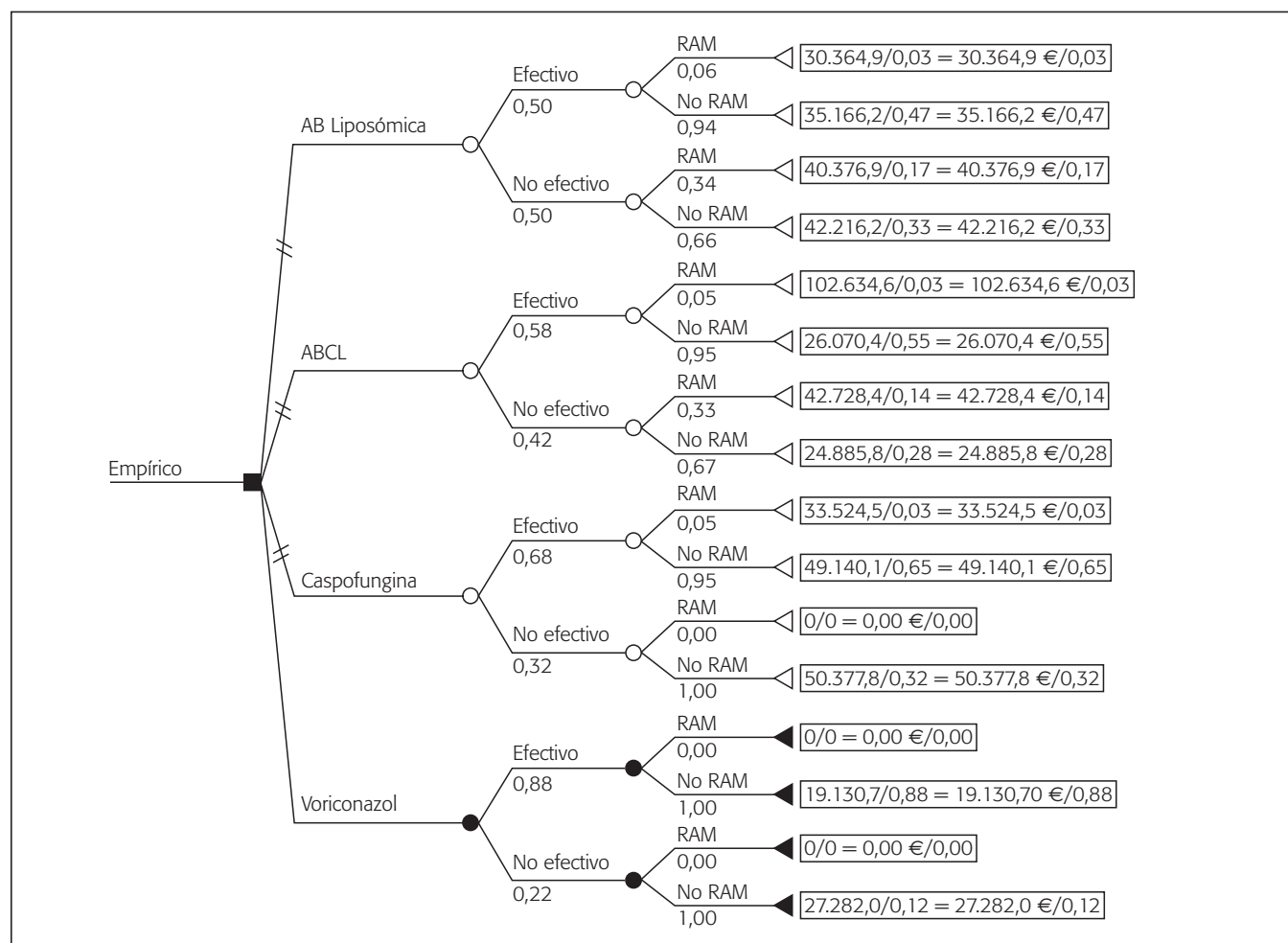


Fig. 1. Árbol de decisión para la estrategia de tratamiento empírico. AB: anfotericina B; ABCL: anfotericina B complejo lipídico; RAM: reacción adversa a medicamentos.

las opciones supera el límite de 50.000 € por paciente tratado en cuanto a coste medio, aunque el CE es algo superior excepto para voriconazol y ABCL.

Análisis de sensibilidad

Los análisis de sensibilidad realizados han evaluado el impacto de los parámetros más influyentes o de mayor grado de incertidumbre sobre los resultados: coste de adquisición del tratamiento antifúngico (donde una reducción también hace referencia a una menor duración de la terapia) y otros costes del episodio. En todos los casos, se ha mantenido constante el valor medio de la alternativa más CE y se ha modificado el resto hasta los valores extremos del intervalo de confianza.

La variación de los costes de adquisición no modifica el resultado (fig. 3A), aunque en el caso de caspofungina y AB-L tienen mayor impacto en el gasto global que para voriconazol y ABCL. La variación de los otros costes en el análisis que excluye voriconazol modifica el sentido del análisis, no alterándose la relación de dominancia cuando se incluye voriconazol. La reducción

del 27% de los otros costes asociados a la rama de caspofungina proporciona un coste medio de 38.057 €, valor plausible al encontrarse dentro del intervalo de confianza (IC 95% 36.802,7-61.332,6) (fig. 3B). El coste de la estancia (relacionado con la duración) y el coste de las pruebas son, por tanto, parámetros sensibles para caspofungina. En el caso de AB-L, el valor umbral (o punto donde se igualaría ambas alternativas) corresponde a un CE (28.713,8 €) que se sitúa fuera del intervalo de confianza (IC del 95%, 28.869,7-47.599,2).

DISCUSIÓN

La gran disponibilidad de antifúngicos y las expectativas generadas por los nuevos, solos o en combinación, hacen difícil la elección terapéutica. Además, el aumento creciente del uso de antifúngicos en el medio hospitalario, junto con el cambio y diversidad de criterios para su utilización y el importante consumo de recursos que generan, hacen necesaria la realización de estudios que permitan conocer los patrones de uso de los antifúngicos sistémicos.

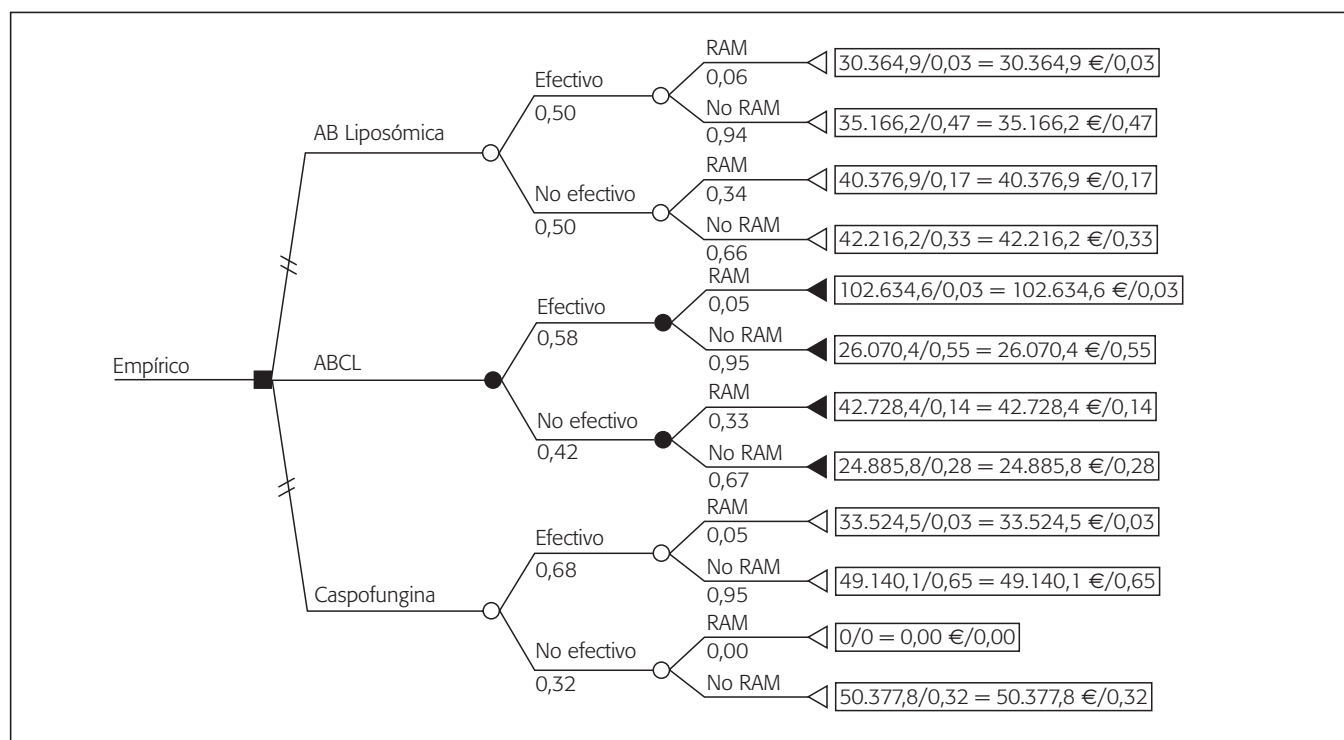


Fig. 2. Árbol de decisión para la estrategia de tratamiento empírico con las opciones utilizadas en mayor proporción. AB: anfotericina B; ABCL: anfotericina B complejo lipídico; RAM: reacción adversa a medicamentos.

La estrategia empírica constituye la de mayor interés por requerir la máxima efectividad con objeto de evitar que la IFI progrese y peligre la vida del paciente, y por otra parte la que puede implicar mayor coste. En el paciente oncohematológico, las IFI frecuentes y con una elevada mortalidad requieren la instauración de un tratamiento antifúngico precoz⁸. Sin embargo, son pocos los estudios que han analizado la eficiencia relativa de cada estrategia en el tratamiento empírico, únicamente dos utilizan datos de eficacia y consumo de recursos obtenidos de la práctica clínica real, y ninguno hasta la fecha en nuestro país. De ahí la importancia de analizar el perfil farmacoeconómico de las opciones disponibles, con la finalidad de determinar cuál es la más eficiente y así maximizar el beneficio social de los recursos invertidos.

Limitaciones

Una de las limitaciones de nuestro estudio radica sin duda en la ausencia de ABd en el análisis, dado que su coste ostensiblemente inferior pudiera haber favorecido su elección o podría haber demostrado el mejor perfil de las otras formulaciones. Sin embargo, por una parte el estudio coincidió con un periodo de desabastecimiento generalizado de dicha especialidad, lo que llevó a promover como alternativa ABCL. Por otra parte, en los pacientes oncohematológicos, sobre todo trasplantados en situación clínica de máximo riesgo, el uso de ABd hubiera sido de por sí inferior al de otras formulaciones, ya que su situación de base no hace recomendable administrar un antifúngico con alto potencial nefrotóxico. Por ello, consideramos adecuada la selección de los antifún-

gicos analizados, y el uso de ABd en los pacientes incluidos no habría resultado significativo para analizar de forma comparativa desde el punto de vista farmacoeconómico.

Otra limitación es la utilización de datos retrospectivos, puesto que la obtención de información a partir de historias clínicas puede no reflejar todo lo necesario para una correcta evaluación. No obstante, la concreción con los clínicos de las partes dudosas ha permitido soslayar parcialmente este hecho, aunque lo importante es la ausencia de diferencias demográficas o clínicas entre los grupos, en cuanto a los aspectos valorados (tabla 1).

La posible limitación relativa al coste generado por los efectos adversos (tratamiento, consumo de recursos) queda en parte compensada por el hecho de que la mayor parte corresponde a intolerancias (exantema, prurito, fiebre, tironas...). Su manejo llevaría asociado un coste pequeño y en la mayoría de los casos la principal consecuencia es el cambio de antifúngico, habiéndose incluido el coste de éste. Los casos que podían atribuirse a nefrotoxicidad fueron escasos y se refieren a aquellos considerados clínicamente como tales, no a la duplicación de la creatinina basal como se define en muchos estudios²⁰⁻²². No es infrecuente que estos pacientes presenten deterioro renal propio de otras terapias o de la propia situación clínica. La alteración de la creatinina observada ha sido escasa (3 con AB-L y 0 con ABCL) y se ha englobado con las intolerancias en las denominadas RAM que han obligado a un cambio de terapia o a la finalización de la misma. Por tanto, lo único que no hemos incluido son los costes asociados a una nefrotoxicidad tal como se asignan en la literatura²⁰ (p. ej., incremento de la estancia). El 100% de las RAM

Tabla 3. Resultados de los costes de las distintas ramas para la terapia empírica

Rama n.º		Coste total tratamiento antifúngico (€)	Otros costes ^a (€)	Coste tratamiento 2.ª línea (€)	Coste total de la rama (€)	N.º tratamientos de cada rama ^b	Probabilidad	Coste medio/tratamiento en cada rama ± DE (€)	Coste medio esperado ^c (€)
AB liposómica						64		38.234,5	
1	Efectivo con RAM	8.865,9	50.419,8	1.444,0 ^d	60.729,8	2	0,03	30.364,9 ± 4.681,9	910,9
2	Efectivo sin RAM	327.296,0	727.690,7	0,0	1.054.986,7	30	0,47	35.166,2 ± 23.088,1	16.528,1
3	No efectivo con RAM	13.300,0	350.458,4	80.388,0	444.146,4	11	0,17	40.376,9 ± 13.444,3	6.864,1
4	No efectivo sin RAM	103.760,0	564.669,1	218.111,0	886.540,1	21	0,33	42.216,2 ± 25.744,2	13.931,4
ABCL						36		30.375,2	
5	Efectivo con RAM	1.463,0	89.221,6	11.950,0 ^d	102.634,6	1	0,03	102.634,6 ^e	3.079,0
6	Efectivo sin RAM	83.102,0	438.305,9	0,0	521.407,9	20	0,55	26.070,4 ± 19.839,9	14.338,7
7	No efectivo con RAM	2.927,0	171.420,9	39.564,0	213.911,9	5	0,14	42.782,4 ± 26.018,6	5.989,5
8	No efectivo sin RAM	15.409,0	203.922,3	29.526,2	248.857,5	10	0,28	24.885,8 ± 31.096,1	6.968,0
Caspofungina						31		49.067,7	
9	Efectivo con RAM	4.432,0	29.092,5	0,0	33.524,5	1	0,03	33.524,5 ^e	1.005,7
10	Efectivo sin RAM	192.785,0	790.016,8	0,0	982.801,8	20	0,65	49.140,1 ± 19.961,2	31.941,1
11	No efectivo con RAM	0,0	0,0	0,0	0,0	0	0,00	NP	0,0
12	No efectivo sin RAM	59.096,0	444.681,9	0,0	503.777,9	10	0,32	50.377,8 ± 30.759,4	16.120,9
Voriconazol						8		20.108,8	
13	Efectivo con RAM	0,0	0,0	0,0	0,0	0	0,00	NP	0,0
14	Efectivo sin RAM	13.380,0	120.534,6	0,0	133.914,6	7	0,88	19.130,7 ± 16.048,6	16.835,0
15	No efectivo con RAM	0,0	0,0	0,0	0,0	0	0,00	NP	0,0
16	No efectivo sin RAM	228,0	21.513	5.541,0	27.282	1	0,12	27.282 ^e	3.273,8

AB: anfotericina B; ABCL: anfotericina B complejo lipídico; DE: desviación estándar; NP: no procede; RAM: reacción adversa a medicamentos.

^aIncluye los costes totales de analíticas, pruebas radiológicas, estancia hospitalaria y pruebas de identificación de moho o levadura. ^bNúmero de tratamientos empíricos administrados con el antifúngico correspondiente a cada rama. ^cEl coste medio esperado se calcula multiplicando el coste medio/tratamiento de cada rama por la probabilidad de ocurrencia de cada una y, mediante el sumatorio de las ramas de cada uno de los antifúngicos considerados, permite obtener el coste medio/tratamiento antifúngico empírico de un episodio de IFI. ^dAunque la respuesta era favorable, se cambió de antifúngico por intolerancia o aparición de efectos adversos. ^eNo se obtiene la DE puesto que sólo existe un caso.**Tabla 4.** CE y coste-efectividad incremental en terapia empírica

Opción terapéutica	Coste medio/tratamiento empírico (€)	Δ coste (€)	Efectividad ^a	Δ efectividad	CE ^b (€)	CEI (€)
Estrategia terapia empírica con todos los tratamientos antifúngicos^c						
Voriconazol	20.108,8		0,88		22.850,9	
Caspofungina	49.067,7	-28.958,8	0,68	-0,20	72.158,4	-144.794,5
ABCL	30.375,2	-10.266,3	0,58	-0,30	52.371,0	-34.221,3
AB liposómica	38.234,5	-18.125,7	0,50	-0,38	76.469,0	-47.699,2
Las estrategias de AB liposómica, ABCL y caspofungina son dominadas por voriconazol						
Estrategia terapia empírica sin voriconazol^d						
Caspofungina	49.067,7		0,68		72.158,4	
ABCL	30.375,2	18.692,5	0,58	0,10	52.371,0	186.925,0
AB liposómica	38.234,5	10.833,2	0,50	0,08	75.531,4	60.184,4
La estrategia AB liposómica es dominada por ABCL						

AB: anfotericina B; ABCL: anfotericina B complejo lipídico; CE: coste-efectividad; CEI: coste-efectividad incremental.

^aComo terapia empírica efectiva se considera aquella que consigue una respuesta parcial o completa con o sin la aparición de RAM. ^bCE o coste-efectividad medio que representa el coste medio/una terapia antifúngica empírica exitosa administrada en un episodio de IFI. ^cCoincide la opción más CE con la rama de mayor efectividad. ^dLa opción más CE no corresponde a la rama de mayor efectividad, de modo que el CEI se calcula por diferencia con la rama más efectiva que es caspofungina.

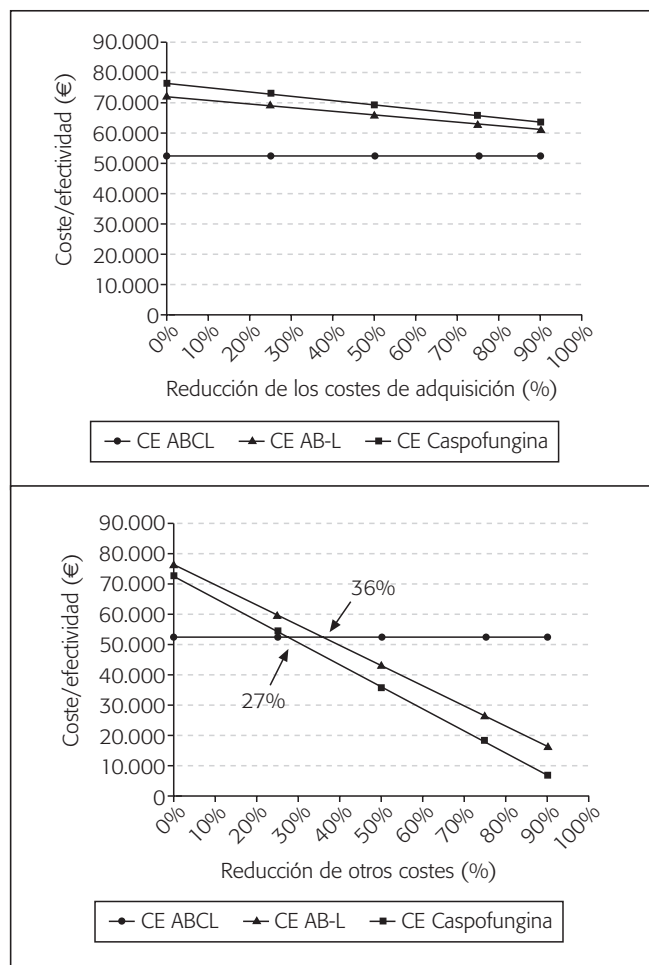


Fig. 3. Resultados del análisis de sensibilidad respecto a ABCL en el supuesto sin voriconazol. A: Reducción de los costes de adquisición de AB-L y caspofungina. B: Reducción del valor de otros costes de las ramas de AB-L y caspofungina. ABCL: anfotericina B complejo lipídico; AB-L: anfotericina B liposómica; CE: coste-efectividad.

con ABCL consistieron en intolerancias al tratamiento (6 de 6 entre ambas ramas, efectiva y no efectiva), lo que motivó una duración escasa del mismo, quizá insuficiente para poder desarrollar nefrotoxicidad, ya que su aparición está relacionada con la duración del tratamiento²⁰. Parece lógico asumir que los periodos correspondientes a ABCL y AB-L fueron relativamente cortos para poder desarrollar dicho efecto (media 2,3 y 3,5 días, respectivamente, sólo para las ramas con RAM). De hecho, la duración media de la terapia señalada en algunos estudios se sitúa entre 7 y 14 días^{15,20,23,24}. Así, en la mayoría de los pacientes se duplica el valor basal de la creatinina sérica a los 8-21 días de terapia^{25,26}. Por otra parte, la prioridad en nuestro hospital se situó en ese momento en controlar un brote importante de aspergilosis que motivó cierta preocupación entre los clínicos, de modo que cualquier indicio inicial de ineffectividad de la terapia empírica con AB conllevaba un cambio inmediato de antifúngico (fundamentalmente a caspofungina y voriconazol), lo que pudo contribuir a reducir

los tratamientos con AB. Este mismo hecho puede justificar la duración significativamente mayor de la terapia con caspofungina, con un inicio temprano y prolongado en el tiempo (media 16,4 días). Es decir, lo que habitualmente podía corresponder a tratamientos con AB-L o ABCL, en nuestro estudio ha sido sustituido por caspofungina. También un inconveniente a la hora de atribuir el deterioro renal incluido en las RAM es que la profilaxis previa con AB podía condicionar dicha atribución al incrementar el riesgo, es decir, no se debería sólo a la AB-L o ABCL empíricas sino al efecto sumatorio de ambas estrategias.

La comorbilidad de los pacientes no reflejada en este estudio puede determinar sin duda la evolución de la IFI, sobre todo en cuanto a fallo de respuesta (mortalidad), por lo que en un futuro sería interesante delimitar la influencia de estos factores. También la influencia de la gravedad de la patología de base. Por último, no se ha considerado la contribución del efecto sumatorio de los distintos antifúngicos utilizados en un mismo episodio sobre la efectividad final.

Discusión

Voriconazol ha sido la opción más CE en el primer supuesto. La AB, referente hasta el momento en terapia empírica, ha puesto de manifiesto resultados variables, observándose en este estudio que un 42-50% de los tratamientos empíricos con ambas formulaciones no han resultado efectivos. La respuesta con voriconazol ha sido elevada, aunque el reducido número de casos constituye una limitación importante. Sin embargo, proporciona un significativo punto de partida para futuros análisis. Algunos estudios han situado a voriconazol en un lugar preferente como tratamiento empírico debido a su buen perfil CE, y tanto documentos de consenso como guías desarrolladas en ámbitos hospitalarios, incluida la nuestra, lo consideran una alternativa adecuada a ABd, siendo de elección en pacientes seleccionados según el síndrome clínico, como los enfermos oncohematológicos de bajo riesgo de IFI²⁷⁻²⁹. Un estudio de cohortes retrospectivo incluye en su análisis los costes hospitalarios comparando voriconazol y AB-L en el tratamiento empírico de la neutropenia febril. A pesar de que, según ellos mismos afirman, también los casos incluidos son pocos, encuentran diferencias en la implicación económica de ambos antifúngicos. El coste hospitalario por episodio es de 56.621 \$ (41.247,71 €) y 56.495 \$ (41.184,86 €) para voriconazol y AB-L, respectivamente, siendo similar al nuestro para AB-L (38.234,50 €) y superior para voriconazol, quizá por nuestra reducida muestra (20.108,80 €). En cualquier caso, este estudio apoya el uso de voriconazol como terapia empírica CE²⁹. Un reciente análisis farmacoeconómico evalúa de forma similar a la nuestra los resultados propios de la práctica clínica que posteriormente combina con datos de la bibliografía y opinión de expertos, comparando AB-L con voriconazol²⁶. Como en nuestro caso, los autores asumen la limitación de la naturaleza retrospectiva de los datos y tampoco incluyen los costes del tratamiento de las intolerancias típicas de la AB. Las respuestas efectivas para AB-L son similares en ambos casos (el 48 frente al 47% en nuestro caso), aunque la diferencia de

casos analizados de voriconazol (32 frente a 8) proporciona resultados dispares (el 56 frente al 88% en nuestro estudio). Con voriconazol se observó una reducción global del coste del 27%: 14.950 \$ EE.UU. (10.901,42 €) y 20.591 \$ EE.UU. (15.014,68 €) con AB-L, cifras inferiores a las nuestras (20.108,80 € y 38.234,50 €), teniendo en cuenta que incluyen el coste de la nefrotoxicidad pero no el derivado de pruebas o de la estancia que incrementa nuestras cifras. En ambos análisis la diferencia favorece a voriconazol y coinciden en otra limitación al no evaluar el impacto de las posibles IFI de brecha que tienen un notable impacto económico, aunque su incidencia es escasa y por tanto resulta todavía limitada para obtener suficiente poder estadístico.

Los resultados del segundo árbol pueden interpretarse con mayor consistencia. Aunque puede considerarse la misma limitación referida a la nefrotoxicidad, lo cierto es que, como hemos mencionado, las detectadas en las ramas de AB han sido escasas y probablemente apenas generarían influencia en los costes.

La rama de ABCL resulta más CE por proporcionar resultados favorables y suponer un menor coste asociado. Esta etapa coincidió con un intento de promover ABCL como alternativa a la ABd y más económica que AB-L, cuando los nuevos antifúngicos, voriconazol y caspofungina, acababan de incorporarse al mercado y al hospital. Por eso, se utilizó en mayor proporción ABCL en este tipo de pacientes en comparación con etapas previas en las que AB-L hubiera sido preferente.

Una comparación farmacoeconómica no encontró diferencias significativas en los costes hospitalarios asociados al tratamiento empírico de pacientes neutropénicos febriles, siendo los valores de 55.603 \$ (40.545,71 €) para AB-L 3 mg/kg/día y 46.442 \$ (33.865,51 €) 5 mg/kg/día frente a 49.684 \$ (36.229,57 €) para ABCL 5 mg/kg/día. Un inconveniente es su publicación como resumen, lo que dificulta su completa y adecuada interpretación, y los costes no incluyeron los de adquisición de los fármacos, proporcionados de forma gratuita al tratarse de pacientes incluidos en un ensayo³⁰. No obstante, los costes en nuestro estudio no son muy dispares a éstos. El coste medio por tratamiento también es mayor para AB-L a una dosis media similar (2,9 mg/kg/día): 38.320 €, en relación a ABCL con menor dosis (media 2,7 mg/kg/día) y por tanto menor coste: 30.375 €. AB-L implica mayor impacto económico y teniendo en cuenta la efectividad obtenida resulta CE utilizar ABCL como terapia empírica.

En otro estudio farmacoeconómico comparando ambas formulaciones desde la perspectiva hospitalaria se lleva a cabo un análisis de minimización de costes al obtener tasas de respuesta clínica equivalentes (53% ABCL vs. 60% AB-L), siendo también el diseño retrospectivo. En el nivel que incluye todos los costes hospitalarios los valores obtenidos son bastante aproximados a los nuestros en el caso de ABCL: 43.814 \$ EE.UU. (31.957,9 €) vs. 30.375,2 €, aunque la cifra es menor para ABL: 31.433 \$ EE.UU. (22.927,2 €) vs. 38.234,5 €¹⁶. Las medianas respectivas del coste total asociado a la prevención o tratamiento de efectos adversos no mostraban diferencias significativas ($p = 0,984$), lo que podría apoyar el hecho de que la inclusión en nuestro caso no habría modificado los resultados.

En cuanto a los CEI señalar que el valor más significativo corresponde a ABCL en relación con caspofungina, de mayor efectividad, situándose en un valor de 186.925 €. Esta cifra quizá pueda ser engañosa en cuanto a que la diferencia de efectividad es pequeña frente a unos costes bastante distantes. La influencia más relevante sobre el coste global corresponde a los otros costes (hospitalización, pruebas), que se asocian a cifras elevadas en el caso de AB-L y caspofungina, probablemente por utilizarse en pacientes graves con estancias más prolongadas. En el análisis de sensibilidad precisamente la reducción del 27% de otros costes asociados a caspofungina invierte el sentido del mismo, pasando a ser el antifúngico con mejor perfil CE respecto a AB-L y ABCL (segundo árbol). Puesto que esta disminución es factible, ya que se incluye en el intervalo de confianza calculado, bastaría con que fuera posible reducir en cierta medida la hospitalización o el número de pruebas para conseguir un perfil más CE con caspofungina respecto a ABCL y AB-L. Puede que en otros hospitales esto sea factible, en función del coste propio de la estancia hospitalaria. La disminución del 36% en el caso de AB-L, el otro punto de corte en la figura 3B, excede el IC, por lo que no es probable que se pudiera alcanzar.

Los costes de hospitalización totales no difirieron entre ambas formulaciones en el citado análisis de minimización; sin embargo, se observó una alta sensibilidad del resultado económico a los costes de adquisición y a la dosificación del antifúngico¹⁶. En nuestro caso, la influencia del coste de adquisición sobre el global es de un 9,5 y un 19,1% para ABCL y AB-L, respectivamente, de modo que aun incrementando un 50% el coste de ABCL o reduciendo un 50% el de AB-L los resultados permanecen invariables, manteniéndose ABCL como opción más CE.

Por último, un análisis farmacoeconómico considerando los costes de adquisición y los derivados del tratamiento de la insuficiencia renal pone de manifiesto que caspofungina resulta más CE que AB-L en terapia empírica para fiebre neutropénica, lo cual podría estimarse de una comparación directa de estos dos fármacos en nuestro estudio¹³. De igual forma, este hecho ha sido corroborado en un reciente estudio que analiza también las infecciones de brecha, la supervivencia y los años de vida ajustados por calidad (AVAC o QALY), siendo caspofungina más CE que AB-L para el tratamiento de sospecha de IFI³¹.

En definitiva, según los resultados observados en las ramas respectivas de caspofungina y voriconazol, no suele requerirse tratamiento de segunda línea, su grado de ineficacia es bajo y su coste resulta inferior al de las distintas formulaciones de AB. También puede influir el uso de voriconazol oral que indudablemente reduce costes asociados. El CEI nos indica que utilizar voriconazol en lugar de caspofungina en terapia empírica supondría un ahorro de 144.794 €. Por su parte, ABCL supone un gasto de 186.925 € respecto a caspofungina, pero esta cifra está influenciada por una efectividad no muy distinta; y el uso de AB-L en lugar de caspofungina incrementa el coste en 60.184 €. El estudio aporta información relevante en cuanto al uso de antifúngicos en la estrategia empírica en pacientes oncohematológicos desde la perspectiva de la práctica clínica, pese a las posibles limitaciones referentes a los costes no considerados (tratamiento efectos adversos, nefrotoxicidad).

dad). El análisis CE de la estrategia empírica centrada en pacientes oncohematológicos de alto riesgo (TPH) ha puesto de manifiesto que voriconazol podría constituir una opción favorable desde la perspectiva hospitalaria, aunque sería necesaria una mayor representatividad de casos para poder afirmarlo de forma concluyente. ABCL resulta la alternativa más CE respecto a AB-L y caspofungina, probablemente consecuencia de su coste inferior a AB-L, con menor efectividad, y a caspofungina, más efectiva pero con mayor duración del tratamiento. No obstante, los resultados sólo pueden aplicarse a poblaciones similares a las reflejadas en este estudio, de modo que el tipo de pacientes y las terapias utilizadas en otros entornos pueden variar el resultado.

Este tipo de estudio pragmático puede contribuir a racionalizar el uso de antifúngicos en el entorno hospitalario, siendo aconsejable realizar más evaluaciones económicas que contemplen algunas de las limitaciones de nuestro estudio y contribuyan a situar a cada uno de los agentes antifúngicos en el lugar que proporcionen mayor eficiencia.

Bibliografía

- Jarque I, Salavert M, Romá E, Gobernado M, Chiveli MA, Ruano M, et al. Guía del Hospital Universitario La Fe para la profilaxis y el tratamiento de las infecciones fúngicas en los enfermos inmunodeprimidos o que requieren cuidados especiales. *Rev Esp Quimioter*. 2004;17:357-89.
- Pagano L, Caira M, Candoni A, Massimo O, Fianchi L, Martino B, et al. The epidemiology of fungal infections in patients with hematologic malignancies: the SEIFEM-2004 study. *Haematologica*. 2006;91:1068-75.
- Sevilla Azzati E, Rodríguez Escobar I, Martínez Nieto C, Pedraza Cerón L, Herrero A, Gutiérrez Ramos R, et al. Estudio multicéntrico de utilización de antifúngicos en el paciente oncohematológico. *Farm Hosp*. 1998;22:188-96.
- Díaz-Pedroche C, Salavert M, Aguado JM, Jarque I, Lizasoain M, Sanz MA. Evaluación individualizada del riesgo de infecciones en el paciente oncohematológico. *Rev Esp Quimioter*. 2006;19:117-29.
- Sociedad Española de Quimioterapia y Asociación Española de Hematología y Hemoterapia. Temas de consenso: Profilaxis y tratamiento de las infecciones fúngicas en el paciente oncohematológico. *Rev Esp Quimioterap*. 2002;15:387-401.
- Chamilos G, Luna M, Lewis RE, Bodey GP, Chemaly R, Tarrand JJ, et al. Invasive fungal infections in patients with hematologic malignancies in a tertiary care cancer center: an autopsy study over a 15-year period (1989-2003). *Haematologica*. 2006;91:986-9.
- Jarque I, Andreu R, Salavert M, Gómez D, Pemán J, Gobernado M, et al. Valor de la detección del antígeno galactomanano de *Aspergillus* en el diagnóstico y seguimiento de la aspergilosis invasora en pacientes hematológicos. *Rev Iberoam Micol*. 2003;20:116-8.
- Grau Cerrato S, Mateu-de Antonio J, Soto Álvarez J, Muñoz Jareño MA, Salas Sánchez E, Marín-Casino M, et al. Evaluación económica del uso de voriconazol versus anfotericina B en el tratamiento de la aspergilosis invasiva. *Farm Hosp*. 2005;29:5-10.
- Jansen JP, Meis JF, Blijlevens NM, Van't Wout JW. Economic evaluation of voriconazole in the treatment of invasive aspergillosis in the Netherlands. *Curr Med Res Opin*. 2005;21:1535-46.
- Jansen JP, Kern WV, Cornely OA, Karthaus M, Ruhneke M, Ullmann AJ, et al. Economic evaluation of voriconazole versus conventional amphotericin B in the treatment of invasive aspergillosis in Germany. *Val Health*. 2006;9:12-23.
- Jorgensen KJ, Gotzsche PC, Johansen HK. Voriconazole versus amphotericin B in cancer patients with neutropenia. *Cochrane Database Syst Rev*. 2006;25:CD004707.
- Wenzel R, Del Favero A, Kibbler C, Rogers T, Rotstein C, Mauskopf J, et al. Economic evaluation of voriconazole compared with conventional amphotericin B for the primary treatment of aspergillosis in immunocompromised patients. *J Antimicrob Chemother*. 2005;55:352-61.
- Wingard JR, Wood CA, Sullivan E, Berger ML, Gerth WC, Mansley EC. Caspofungin versus amphotericin B for candidemia: a pharmacoeconomic analysis. *Clin Ther*. 2005;27:960-9.
- Carnero Gómez R. Coste-efectividad del tratamiento antifúngico con Ambisome (anfotericina B liposómica). *Rev Esp Econ Salu*. 2005;4:172-7.
- Wingard JR, White MR, Anaissie E, Raffalli J, Goodman J, Arrieta A. A randomized, double-blind comparative trial evaluating the safety of liposomal amphotericin B versus amphotericin B lipid complex in the empirical treatment of febrile neutropenia. *L Amph/ABLC Collaborative Study Group. Clin Infect Dis*. 2000;31:1155-63.
- Kuti JL, Kotapati S, Williams P, Capitano B, Nightingale CH, Nicolau DP. Pharmacoeconomic analysis of amphotericin B lipid complex versus liposomal amphotericin B in the treatment of fungal infections. *Pharmacoeconomics*. 2004;22:301-10.
- Ascioglu S, Rex JH, De Pauw B, Bennett JE, Bille J, Crokaert F, et al. Defining opportunistic invasive fungal infections in immunocompromised patients with cancer and hematopoietic stem cell transplants: an International Consensus. *Clin Infect Dis*. 2002;34:7-14.
- Quindós G, Pemán J. Estrategias terapéuticas. Modalidades de tratamiento de la aspergilosis invasora. En: Pontón J, editor. *Guía de bolsillo Aspergilosis invasora*. *Rev Iberoam Micol*. 2003. p. 80. Disponible en <http://aspergilosis.reviberoammicol.com/>
- Denning DW, Ribaud P, Milpied N, Caillot D, Herbrecht R, Thiel E, et al. Efficacy and safety of voriconazole in the treatment of acute invasive aspergillosis. *Cin Infect Dis*. 2002;34:563-71.
- Bates DW, Su L, Yu DT, Chertow GM, Seger DL, Gomes DR, et al. Mortality and costs of acute renal failure associated with amphotericin B therapy. *Clin Infect Dis*. 2001;32:686-93.
- Cagnoni PJ, Walsh TJ, Prendergast MM, Bodensteiner D, Hiemenz S, Greenberg RA et al. Pharmacoeconomic analysis of liposomal amphotericin B versus conventional amphotericin B in the empirical treatment of persistently febrile neutropenic patients. *J Clin Oncol*. 2000;18:2476-83.
- Wingard JR, Wood CA, Sullivan E, Berger ML, Gerth WC, Mansley EC. Caspofungin versus amphotericin B for candidemia: a pharmacoeconomic analysis. *Clin Ther*. 2005;27:960-9.
- Walsh TJ, Finberg RW, Arndt C, Hiemenz J, Schwartz C, Bodensteiner D, et al. Liposomal amphotericin B for empirical therapy in patients with persistent fever and neutropenia. *National Institute of Allergy and Infectious Diseases Mycoses Study Group. N Engl J Med*. 1999;340:764-71.
- Walsh TJ, Pappas P, Winston DJ, Lazarus HM, Petersen F, Raffalli J, et al. Voriconazole compared with liposomal amphotericin B for empirical antifungal therapy in patients with neutropenia and persistent fever. *N Engl J Med*. 2002;346:225-34.
- Girois SB, Cahpui F, Decullier E, B. Revol. Adverse effects of antifungal therapies in invasive fungal infections: review and meta-analysis. *Eur J Clin Microbiol Infect Dis*. 2006;25:138-49.
- Collins CD, Stuntebeck ER, DePestel DD, Stevenson JG. Pharmacoeconomic analysis of liposomal amphotericin B versus voriconazole for empirical treatment of febrile neutropenia. *Clin Drug Invest*. 2007;27:233-41.
- Flückiger U, Marchetti O, Bille J, Eggimann P, Zimmerli S, Imhof A, et al. Treatment options of invasive fungal infections in adults. *Swiss Med Wkly*. 2006;136:447-63.
- Cisneros JM, Espigado I, Rivero A, Lozano de León F, Parra J, Collado AR, et al. Tratamiento antifúngico empírico en pacientes seleccionados con fiebre persistente y neutropenia. *Enf Infecc Microbiol Clin*. 2005;23:609-14.
- Shehab N, DePestel DD, Mackler ER, Collins CD, Welch K, Erba HP. Institutional experience with voriconazole compared with liposomal amphotericin B as empiric therapy for febrile neutropenia. *Pharmacotherapy*. 2007;27:970-9.
- Greenberg RN, Cagnoni PJ, Prendergast MM, Tong KB. Pharmacoeconomics of liposomal amphotericin B versus amphotericin B lipid complex in the empirical treatment of persistently febrile neutropenic patients. *40th ICAAC 2000;40:Abstract 506*.
- Bruynesteyn K, Gant V, McKenzie C, Pagliuca T, Poynton C, Kumar RN, et al. A cost-effectiveness analysis of caspofungin vs. liposomal amphotericin B for treatment of suspected fungal infections in the UK. *Eur J Haematol*. 2007;78:532-9.