



REMHU - Revista Interdisciplinar da
Mobilidade Humana

ISSN: 1980-8585

remhu@csem.org.br

Centro Scalabriniano de Estudos
Migratórios
Brasil

Mejía Ochoa, William
COLOMBIA Y LAS MIGRACIONES INTERNACIONALES. EVOLUCIÓN RECIENTE Y
PANORAMA ACTUAL A PARTIR DE LAS CIFRAS
REMHU - Revista Interdisciplinar da Mobilidade Humana, vol. 20, núm. 39, julio-
diciembre, 2012, pp. 185-210
Centro Scalabriniano de Estudos Migratórios
Brasília, Brasil

Disponible en: <http://www.redalyc.org/articulo.oa?id=407042016010>

- Cómo citar el artículo
- Número completo
- Más información del artículo
- Página de la revista en redalyc.org

redalyc.org

Sistema de Información Científica
Red de Revistas Científicas de América Latina, el Caribe, España y Portugal
Proyecto académico sin fines de lucro, desarrollado bajo la iniciativa de acceso abierto

COLOMBIA Y LAS MIGRACIONES INTERNACIONALES. EVOLUCIÓN RECIENTE Y PANORAMA ACTUAL A PARTIR DE LAS CIFRAS

*William Mejía Ochoa**

El presente trabajo muestra, desde las cifras, un panorama de la situación colombiana actual respecto a las migraciones internacionales, con énfasis en la emigración, que en el contexto analizado tiene el mayor peso, privilegiando la información oficial, tanto nacional como de los países de destino de los colombianos, acopiada en algunos casos por organismos intergubernamentales. De igual manera, se presenta información tendiente a la comprensión sobre los comportamientos históricos de las cifras, a través de los cuales se ha llegado a esa situación actual, tomando como referencia las últimas décadas, remontándose, según las necesidades y la disponibilidad de datos, hasta los años 50 del siglo XX, pero afinando la mirada en lo ocurrido durante el siglo en curso.

Palabras claves: Colombia; migraciones; Cifras migratorias; Migraciones colombianas.

Introducción

El renacer del tema migratorio internacional como objeto de investigación en Colombia, después de un interesante período durante la década de 1970, promovido por una misión de la Organización Internacional del Trabajo (OIT), se da apenas, salvo algunos estudios puntuales, a partir de 2004.

En materia estadística, es en el último año mencionado cuando, por iniciativa del Ministerio de Relaciones Exteriores y la Organización Internacional para las Migraciones, se constituye la Alianza País, confluencia de voluntades institucionales en el marco del cual se realizaron, entre otros

* Economista, con estudios de maestría en Migraciones Internacionales y postgrados en Población y Desarrollo, Política Económica, y Migraciones Laborales, Coordina el Grupo de Investigaciones en Movilidad Humana (www.migracionescolombianas.edu.co) de la Red de Universidades Públicas Alma Mater, la Universidad Tecnológica de Pereira y la Universidad Nacional Abierta y a Distancia, de Colombia. Coordina la red sobre migraciones latinoamericanas "Colombiamigra". E-mail: wmejia8a@yahoo.com. Pereira/Colombia.

trabajos, la Encuesta sobre Emigrantes Internacionales y Remesas (EEIR) en el Área Metropolitana Centro Occidente (AMCO) y la Encuesta a Beneficiarios de Remesas en Instituciones Cambiarias en Colombia (EBRIC). En 2005 se indagó, por primera vez en un censo nacional de población, acerca de las personas emigradas al exterior, y entre 2008 y 2009 la Fundación Esperanza y la Red de Universidades Públicas del Eje Cafetero realizaron la primera Encuesta Nacional de Migraciones Internacionales y Remesas (ENMIR) en las ciudades que, según ese censo, tenían las mayores cantidades de hogares con personas emigradas.

Las cifras resultantes de los trabajos anteriores han sido todas de inmenso valor para el conocimiento de las migraciones colombianas, pudiendo dar cuenta, por sí mismas, de las magnitudes y características básicas de los inmigrantes, retornados y receptores de remesas, en los momentos en que se levantó la información. No obstante, se ha sobrestimado su valor para caracterizar la diáspora colombiana, pues los datos recabados sobre esta en el país corresponden solo a las de los emigrados cuyo hogar de salida se conserva, lo cual implica un claro sesgo hacia las migraciones más recientes y hacia las de tipo individual, no familiar, a pesar de lo cual se siguen usando como fuente básica respecto a la distribución de los colombianos en el mundo, su distribución por sexo, y temas semejantes.

Buscando subsanar el problema mencionado, el texto que se presenta a continuación usa tanto la información generada al interior de Colombia ya mencionada, como otra reportada por los países de destino. Se hace un aprovechamiento especial de los censos de la ronda del 2010, que suministran, seguramente, los datos más cercanos a la realidad de los emigrados internacionales colombianos.

Inmigración

Las migraciones internacionales han sido objeto de interés gubernamental y normas desde los primeros días de la vida republicana de Colombia. En 1823 se dispuso que se promoviera “eficazmente la inmigración de extranjeros (sic) europeos y norte-americanos”¹, considerando que poblaciones numerosas constituían la base para la prosperidad y grandeza de los países. A través del resto del siglo XIX y durante buena parte del XX, se adoptaron medidas en el mismo sentido, con las que se pretendía que al país llegaran inmigrantes, fundamentalmente europeos, que contribuyeran al poblamiento del país y hasta al “mejoramiento de la raza”, y en algunos casos coyunturales, al ingreso de fuerza de trabajo asalariada.²

¹ Ley 13 de junio 11 de 1823.

² Ver MEJÍA, William. “Gestión migratoria laboral en Colombia a través de la historia. Un vistazo

A pesar de los esfuerzos, Colombia no logró éxito en la generación de corrientes inmigratorias significativas, como sí ocurrió en otros países del continente, aunque se produjo, mientras se hacían los esfuerzos mencionados, y por motivos distintos, el establecimiento de algunos europeos, principalmente alemanes, ingleses, italianos y franceses, y más tarde judíos de diversas nacionalidades, sirios, libaneses, japoneses y chinos, entre muchos orígenes, que a pesar de su escaso número han hecho aportes importantes al país en muy diversos campos.

La situación de baja inmigración persiste hasta nuestros días, como se desprende del hecho que en el censo de 2005, que arrojó una población total de 41.174.853 personas, aparecieran apenas 107.617 (0.26% de la población censada) nacidas en el exterior, 64% en Venezuela, Estados Unidos, Ecuador y España y el 36% en otros 212 países,³ con una parte no cuantificada de ellas nacida en el exterior de padres colombianos, que generalmente llegan con el regreso de estos, y que en abril de 2011 se contabilizaran sólo 51.082 personas con cedula de extranjería, 40% con correspondiente a venezolanos, estadounidenses, ecuatorianos y españoles.⁴

Según los datos censales, de las personas nacidas en el exterior, que sugieren cierta estabilidad a través del tiempo en la composición por procedencia regional de la inmigración a Colombia, 35.7% habían inmigrado entre 2000 y 2005, y 33.7% lo habían hecho antes de 1990, lo cual quiere decir que casi las dos terceras partes tenían en el momento del censo una permanencia en el país de por lo menos 5 años.⁵

Merece destacarse que en años recientes la prensa ha comentado insistentemente acerca de un flujo creciente de venezolanos, en particular empresarios y técnicos petroleros, hacia Colombia, como lo ilustran las siguientes citas: “Se estima que, en los últimos cuatro años, a Colombia han llegado a trabajar por lo menos medio millar de ejecutivos, ingenieros, geólogos y otros expertos venezolanos en petróleo”⁶; “Reportan crecimiento de migración de venezolanos hacia Colombia”⁷; “La migración de venezolanos hacia Colombia está disparada y ya se hacen sentir en la industria petrolera, el

a partir de la normatividad”. Allí se presenta una revisión de la normatividad colombiana sobre migraciones a través de la historia.

³ DEPARTAMENTO NACIONAL DE ESTADÍSTICA, procesado con Redatam+SP - CEPAL/CELADE.

⁴ DEPARTAMENTO ADMINISTRATIVO DE SEGURIDAD, Entradas y salidas col y ext_abril_2011.xls, www.das.gov.co. Consultado 15/09/2011.

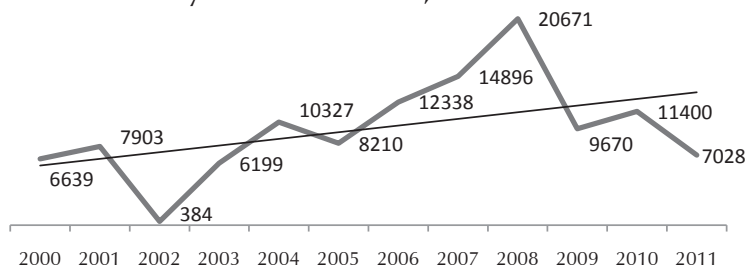
⁵ DANE. “Infraestructura Colombiana de Datos”. Disponible en: <http://190.25.231.246:8080/Dane/tree.jsf>. Consultado 12/07/2012.

⁶ SALAZAR, Hernando. “Migración petrolera venezolana”.

⁷ NOTIMEX. “Reportan crecimiento de migración de venezolanos hacia Colombia”.

comercio, la cultura y la farándula”⁸; “Colombia destino importante para los venezolanos...”⁹. El hecho parece ser corroborado por los saldos de los registros de entradas y salidas de viajeros venezolanos, según se observa en el gráfico 1.

GRÁFICO 1
Colombia, saldos de entradas y salidas de venezolanos
y línea de tendencia, 2000-2011



Fuente: elaboración propia a partir de datos de Migración Colombia, citados por PEREIRA, Edilma. “Colombia destino importante para los venezolanos”.

Sobre los motivos que han traído a los inmigrantes a Colombia, el censo da una idea a través de las razones para el cambio de residencia de los nacidos en el exterior, que habían llegado en los cinco años anteriores (2000-2005), que se pueden ver en la tabla 1.

TABLA 1
Colombia, distribución porcentual de las razones
para el cambio de residencia de las personas nacidas en el exterior
llegadas a Colombia entre 2000 y 2005

| Razones | % |
|--|-------|
| Razones familiares | 51,1 |
| Miembro pueblo nómada u otra razón | 26,4 |
| Dificultad para encontrar trabajo o ausencia de medios de subsistencia | 9,9 |
| Necesidad de educación | 7,5 |
| Motivos de salud | 3,1 |
| Amenaza o riesgo para su vida, su libertad o su integridad física, ocasionada por la violencia | 1,5 |
| Riesgo de desastre natural o como consecuencia de este | 0,6 |
| Total | 100,0 |

Fuente: Elaboración propia a partir de cifras del Censo 2005, Infraestructura Colombiana de Datos. Cf. <http://190.25.231.246:8080/Dane/tree.jsf>, consultado 12/07/2012.

⁸ SEMANA.COM. “Llegaron los venezolanos”.

⁹ PEREIRA, Edilma. “Colombia destino importante para los venezolanos”.

La importancia de lo familiar, que hace pensar en la reagrupación y en tendencias hacia la permanencia de los inmigrantes, también remite al grupo de nacidos en el exterior de padres colombianos que retornan. La pertenencia a pueblos nómadas, cuya importancia no es clara al estar asociada a otras razones, debe señalar, en lo fundamental, hacia el pueblo wayúu, habitante de la península de la Guajira, colindante con Venezuela.

Observando en la misma tabla 1 que apenas una de cada diez personas llegó por razones económicas, motor fundamental de los grandes movimientos migratorios actuales, resulta clara la poca importancia de Colombia como destino. De otro lado, la baja participación porcentual de la búsqueda de refugio, que en cifras absolutas apenas debe rondar las 1.500 personas, y de las cuales sólo una fracción tendría reconocimiento oficial, como se desprende de los datos de la tabla 2, contrasta con la importancia de Colombia, que se verá adelante, como origen de refugiados internacionales y buscadores de asilo.

TABLA 2
Colombia, personas residentes en condiciones de refugio
o búsqueda de asilo, 2011

| Condición | Total | Mujeres (%) | Menores de 18 años (%) |
|-----------------------|-------|-------------|------------------------|
| Refugiados | 220 | 33 | 21 |
| Solicitantes de asilo | 120 | 16 | 9 |

Fuente: UNHCR. *Global Trends*, 2012, p. 345.

Emigración

Es a partir del inicio de la segunda mitad del siglo XX cuando las migraciones internacionales cobran real importancia en Colombia, al darse un constante incremento de la salida de nacionales, inicialmente sobre todo a Venezuela, Ecuador y Estados Unidos, y posteriormente hacia muchos otros destinos. Según cálculos del DANE, citados por Mármora, entre 1963 y 1973 emigraron 556.683 personas, 69.5% hombres, hacia Venezuela, Estados Unidos, Ecuador, Panamá, Canadá, Perú, Chile y Bolivia. En un principio, se trató sobre todo de campesinos y trabajadores no calificados, aunque para mediados de los 70 se observaba un aumento en el número de profesionales y técnicos, en especial hacia Estados Unidos y otros países no limítrofes, siendo las “causas principales el desempleo estructural, los bajos salarios y las pocas oportunidades de realización imperantes en Colombia”¹⁰.

¹⁰ MÁRMORA, Lelio. “El Desarrollo de la Política de Migraciones Laborales en Colombia”, p. 51.

Finalizando el siglo XX y empezando el presente, se sumó España como destino importante de los colombianos, llegando a la situación actual de conformación de la diáspora colombiana, de la cual, como se verá adelante, más del 80% de los colombianos en el exterior viven en Venezuela, Estados Unidos, Ecuador y España.

La relevancia de Venezuela y Ecuador para Colombia, en lo que tiene que ver con flujos migratorios de todo tipo, está enraizada en un pasado histórico común, basado en el ideal de unidad bolivariana, concretado durante un corto tiempo con la constitución de una sola república al término de las guerras de independencia, así como en el hecho de compartir con ambos países las fronteras vivas más extensas.

Venezuela, primer destino masivo

La información censal de Venezuela muestra una tendencia creciente, a distintos ritmos, del número de habitantes nacido en Colombia a partir del censo de 1941, donde se contabilizaron 16.976,¹¹ hasta el del 2011, cuando alcanza la cifra de 684.040,¹² destacándose el incremento (178%) ocurrido entre 1971 y 1981, que había empezado a darse durante la segunda mitad de la década anterior, incentivado por la escasez de mano de obra, en particular agrícola, en áreas limítrofes, asociada a la emigración rural-urbana de la población local,¹³ definiendo una corriente “constituida especialmente por campesinos de las zonas fronterizas, y de los Departamentos de la Costa Atlántica... [con movimientos] en su mayoría clandestinos”¹⁴, aunque, más allá de lo anterior, se dan otras circunstancias que terminan siendo determinantes del flujo de los años 70.

La nacionalización del petróleo y el hierro, unida al incremento del precio del primero a partir de 1973, significó para el estado venezolano una masa importante de recursos, que en el marco de una estabilidad democrática desde 1958 y un crecimiento económico sostenido, y de los impactos de una crisis en los países industrializados sobre los países latinoamericanos no exportadores de petróleo, constituyó una coyuntura especial para la atracción de inmigrantes, particularmente colombianos.¹⁵ Tal situación duró hasta 1982-83, cuando la caída de los precios del petróleo y la disminución de sus exportaciones agravaron circunstancias que se habían empezado a incubar en 1979 y se generó una condición de crisis que redujo drásticamente el

¹¹ FLORES, A. Lauricella; CHEN, Chi-Yi. “Impact of migration in the receiving countries”, p. 12.

¹² INE (www.ine.gov.ve, consultado 19/06/2012).

¹³ DÁVILA, Luis Ricardo. “Fronteras confusas: impactos sociales de la migración”; PELLEGRINO, Adela. “La inmigración latinoamericana en Venezuela, algunas consideraciones generales”, p. 84-97.

¹⁴ HÉRNANDEZ, Hugo et alii. “Política de Migraciones Laborales en Colombia”, p. 15.

¹⁵ PELLEGRINO, op. cit., p. 88.

flujo de colombianos hacia Venezuela y aceleró el retorno,¹⁶ aunque este no alcanzó la magnitud esperada, debido, quizás, a la también difícil situación de la economía en Colombia.¹⁷

Las décadas posteriores han visto una desaceleración significativa del flujo migratorio colombiano hacia Venezuela, llegándose a insistir en los medios de comunicación en un supuesto e importante retorno en los últimos años, como lo dicen uno de ellos: “Miles de colombianos llegados en los últimos años a Venezuela buscando una vida mejor y más segura evalúan ahora un posible, aunque no necesariamente deseado, retorno a su país ante la dificultad en el envío de remesas, la violencia y los atropellos que denuncian sufrir”¹⁸. No obstante, la emigración a Venezuela no cesa, alimentada parcialmente en los últimos años, como se verá adelante, por personas en busca de refugio, ante el conflicto interno y otras violencias que acaecen en Colombia.

Ecuador, oleadas más pequeñas

Hasta finales de los 60, cuando se descubrieron yacimientos petroleros en el norte del Ecuador, la emigración colombiana hacia este país procedía, en general, del Pacífico y se orientaba a labores agrícolas o de explotación de la madera y el caucho en las provincias limítrofes occidentales. Con el nuevo empuje dado por el petróleo la corriente se amplió y diversificó en su origen y destino, involucrando regiones centrales de Colombia y provincias orientales y centrales del Ecuador.¹⁹

De acuerdo a estimaciones hechas en el Departamento Nacional de Estadística DANE, entre 1963 y 1973 habrían emigrado a Ecuador 74.127 colombianos, 25.900 de ellos “indocumentados”²⁰, pero teniendo en cuenta que el censo ecuatoriano de 1974 encontró apenas un total de 64.728 inmigrantes de todas las nacionalidades, incluso ecuatorianos retornados, en 1979 se pensaba que los colombianos en el Ecuador no debían superar el número de 60.000, con una cifra de indocumentados entre 15 y 20 mil.²¹

¹⁶ ÁLVAREZ, Raquel. “Análisis y documentos evolución histórica de las migraciones en Venezuela. Breve recuento”, p. 91- 92.

¹⁷ GÓMEZ, Alcides; DÍAZ, Luz M. “El estado del conocimiento sobre las migraciones laborales de Colombia a Venezuela 1973-1988”, p. 20.

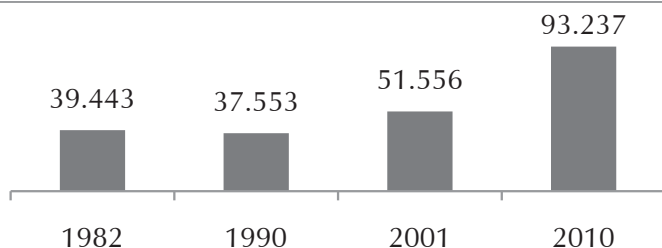
¹⁸ Colombianos en Venezuela evalúan un posible retorno a su país ante inestabilidad, 16/06/2010. www.notiactual.com/. Consultado 02/07/2012.

¹⁹ HERNÁNDEZ *et alii*, *op. cit.*; CARRÓN, Juan M. “Migraciones Internacionales y Migraciones Internas en el Ecuador – Información Estadística”, p. 197-214; BILSBORROW, Richard E.; CEPAR. *The living conditions of refugees, asylumseekers and other Colombians in Ecuador*.

²⁰ ARBELÁEZ, Alfonso. “Datos sin publicar”. Citado por HERNÁNDEZ *et alii*, *op. cit.*, p. 19.

²¹ PI, Renzo. “La migración de trabajadores colombianos al Ecuador”, p. 46.

GRÁFICO 2
Ecuador, población censal nacida en Colombia, 1982-2010



Fuentes: elaboración propia a partir de datos del INEC y del Proyecto IMILA (Celade).

El auge ecuatoriano ocasionado por la economía petrolera duró hasta comienzos de los años 80s, desapareciendo el factor de atracción migratoria, e incluso la salida de colombianos, seguramente retornantes en su mayoría, de manera que el censo de 1982 indica una reducción respecto a la cantidad estimada en los años 70s, que llegó hasta la década del 90, cuando empezó un nuevo incremento del número de colombianos en Ecuador (ver gráfico 5). La nueva ola migratoria tuvo como factor de atracción la dolarización de la economía ecuatoriana y como factor de expulsión el escalamiento del conflicto interno colombiano en la zona de frontera, motivado, en buena medida, por el desarrollo del “Plan Colombia”, estrategia de lucha antisubversiva y contra el narcotráfico, financiada por los Estados Unidos. Como factor contribuyente están las amplias redes de nexos familiares, comerciales, culturales y de todo tipo, construidas a través de la historia y reforzadas en la ola migratoria anterior.

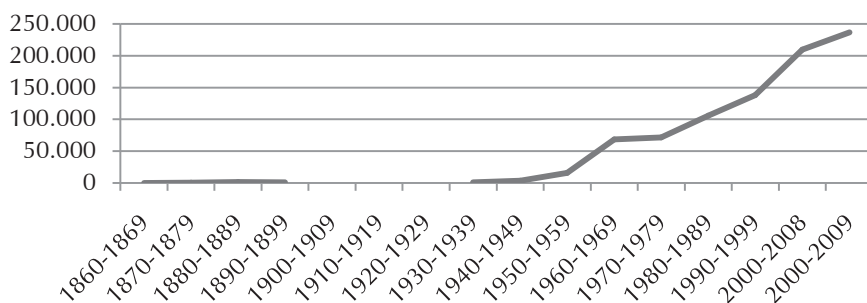
Estados Unidos, un destino tradicional que mantiene su importancia

A diferencia de las migraciones hacia Venezuela y Ecuador, determinadas por una relación fronteriza, la corriente hacia Estados Unidos aparece como un producto “natural” del carácter de metrópoli que este país ha jugado y que ha definido unas relaciones estrechas de dependencia durante la mayor parte de la historia de Colombia. Los registros históricos, disponibles desde la década de 1860, de personas con última residencia en Colombia que obtuvieron residencia permanente en Estados Unidos (ver gráfico 3) indican la existencia ya de una corriente emigratoria durante la segunda mitad del siglo XIX, que entre 1880 y 1889 alcanzó el número de 1.210, de la cual poco sabemos, aunque presumimos conformada en especial por personas de la élite nacional ligada a los negocios internacionales, particularmente del café.

No obstante, los mismos registros muestran que es en la década del 60 del siglo XX, con antecedentes en la del 50, cuando la emigración hacia Estados Unidos da un gran salto y se hace notoria en Colombia, en el marco de una política migratoria que pretendía satisfacer requerimientos en el norte:

... a partir de la década de 1960, las corrientes tradicionales de emigración europea hacia los Estados Unidos perdieron progresivamente importancia. La economía norteamericana en plena expansión requería nuevamente del aporte migratorio que históricamente había abastecido su fuerza de trabajo. Por otra parte, la liberalización que implicó la Ley de inmigración de 1965, eliminó las trabas existentes al ingreso de contingentes de inmigrantes originarios de regiones diferentes al continente europeo.²² Dicha ley, que fuera votada en la misma época que la legislación sobre los derechos civiles, estuvo inspirada por el propósito de excluir todo tipo de discriminación por criterios de raza o de nacionalidad de origen en el otorgamiento de visas. Se implementó un mecanismo de preferencias basadas en la reunificación familiar y en las calificaciones profesionales; también se incluyeron sistemas de visas transitorias para los trabajadores agrícolas.²³

GRÁFICO 3
Estados Unidos, personas con última residencia en Colombia que obtienen estatus de residencia permanente, por décadas, 1860-2009



Fuente: *Yearbook of Immigration Statistics: 2011*, Table 2. <http://www.dhs.gov/files/statistics/publications/LPR11.shtm>, consultado 16/06/2012. Elaboración propia.

²² En los Estados Unidos, los países latinoamericanos estaban fuera del sistema de cuotas imperante desde la Ley de Inmigración de 1924. La asignación de visas de inmigrantes a los originarios del continente americano estaba basada en una serie de requisitos de tipo cualitativo, contenidos en la Ley de 1917: básicamente, condiciones de salud y antecedentes morales y políticos. La ley de 1952, promulgada en pleno auge de la guerra fría y el macartismo, incorporó también restricciones político-ideológicas, como la prohibición del otorgamiento de visas a comunistas. (Nota 7 en el documento citado).

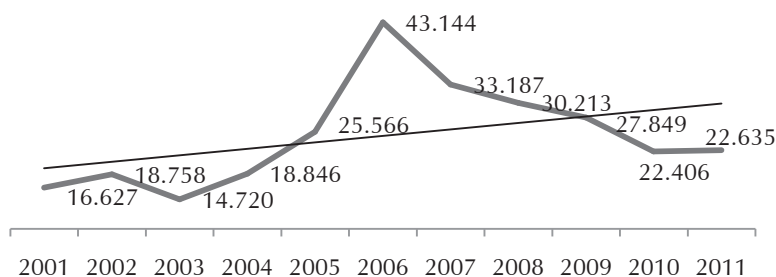
²³ PELLEGRINO, Adela. *La migración internacional en América Latina*. Tendencias y perfiles de los migrantes, p. 8.

Más allá de las cifras que sirvieron de base para la construcción del gráfico 3, que informan de una migración regular de 68.371 personas en la década del 60, habrían emigrado en condiciones de irregularidad otras 81.671 entre 1963 y 1973, según estimaciones del DANE citadas por Hernández *et alii*²⁴, quien también dice que buena parte de los emigrantes colombianos de esa época hacia Estados Unidos eran profesionales y técnicos altamente calificados.

Guarnizo²⁵, además de resaltar la coincidencia del incremento del flujo colombiano hacia Estados Unidos en los años 60 con el fin del período de la denominada “violencia”²⁶, que dio paso al conflicto interno, no menos sangriento, en el que Colombia aún está sumida, precisa que dentro de los profesionales emigrados en esa época abundaban médicos e ingenieros, y destaca el área triestatal del gran Nueva York y el sur de La Florida como los principales destinos, entre otras razones, debido al asentamiento previo de otros inmigrantes hispanohablantes (puertorriqueños y cubanos), que facilitó la entrada de los colombianos.

La tendencia de crecimiento en la obtención del estatus de residentes legales se ha mantenido hasta la década anterior, incluso después de la caída, coincidente con la crisis financiera, experimentada después del pico alcanzado en 2006, caída de la que ya se vieron síntomas de recuperación en el 2011 (ver gráfico 4).

GRÁFICO 4
Estados Unidos, personas con última residencia en Colombia que
obtienen estatus de residencia permanente, por años, 2001-2011



Fuente: *Yearbook of Immigration Statistics: 2011*, Table 2. <http://www.dhs.gov/files/statistics/publications/LPR11.shtm>, consultado 16/06/2012. Elaboración propia.

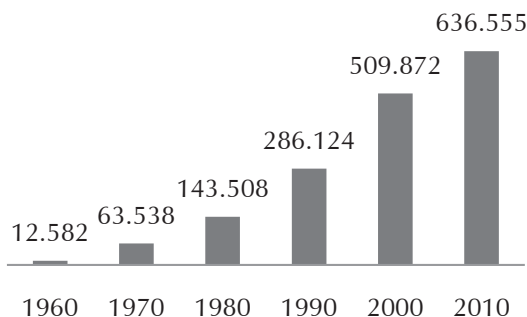
²⁴ HERNÁNDEZ *et alii*, *op. cit.*, p. 20.

²⁵ GUARNIZO, Luis Eduardo. “El estado y la migración global colombiana”, p. 85.

²⁶ Enfrentamiento de origen partidista, en el cual se estima que murieron cerca de 300.000 personas, cuyo inicio tiende a ubicarse en 1948, como consecuencia del asesinato del líder liberal Jorge Eliécer Gaitán, aunque había empezado a tener manifestaciones algunos años antes.

Consecuente con el crecimiento de los flujos que se acaba de describir, se observa también (gráfico 5) un incremento continuo de las cifras decenales de residentes en Estados Unidos nacidos en Colombia, cuya “selecta composición social”, se fue diversificando, incluyendo “un creciente número de obreros calificados y no calificados, campesinos medios, comerciantes y pequeños empresarios urbanos”²⁷.

GRÁFICO 5
Estados Unidos, población censal nacida en Colombia, 1960-2010



Fuente: U.S. BUREAU OF THE CENSUS, Table 3. Region and Country or Area of Birth of the Foreign-Born Population: 1960 to 1990, <http://www.census.gov/population/www/documentation/twps0029/tab03.html>.

España, destino preferencial en la más reciente y mayor oleada

La última de las corrientes migratorias clave en la conformación de la diáspora colombiana cobró importancia apenas en las postrimerías del siglo XX, cuando distintos factores confluyeron en el deterioro de la economía y la situación social en Colombia. Dentro de tales factores, se destacan: la apertura económica, que debilitó la protección a la producción nacional y ocasionó la quiebra de muchas empresas, con deterioro de los niveles de empleo, que también fueron afectados por una importante reducción del aparato de estado; el derrumbe de los precios internacionales del café, fuente básica de divisas del país y de ocupación, a partir de pequeñas y medianas explotaciones, en varias zonas del país, entre ellas el llamado Eje Cafetero, que además sufrió en 1999 un devastador terremoto que empeoró su situación; y la agudización y generalización de la violencia, tanto común como asociada al conflicto interno.

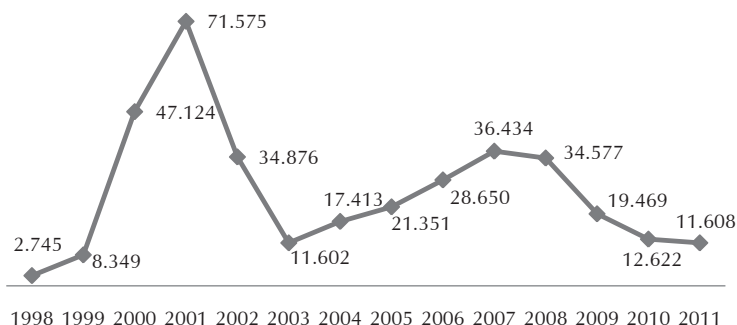
En las circunstancias anteriores, se genera, entonces, “un ambiente de inseguridad e incertidumbre en el que, la emigración, surge como una salida viable y hasta recomendable para sectores cada vez más amplios de la

²⁷ *Ibidem*, p. 85.

sociedad”²⁸ que, ante las restricciones migratorias impuestas por los Estados Unidos, reforzadas a raíz de los hechos del 11 de septiembre, buscaron nuevos destinos, preferencialmente España, país que hasta 2003 no exigía visa a los colombianos.

España, que hasta el censo de 1990 apenas contaba con 9.343 personas nacidas en Colombia,²⁹ recibe entre 1998 y 1999 más de 11.000 nuevos residentes procedentes de Colombia, como preámbulo de una gran oleada, que continuó durante toda la primera década del siglo (ver gráfico 6) y alcanzó su valor máximo de llegadas (71.575) en 2001. En esas condiciones, el censo de 2001 ya contabiliza 118.148 residentes nacidos en Colombia y el Padrón 373.392 en 2011.

GRÁFICO 6
España, altas por variación residencial con procedencia de Colombia



Fuentes: Padrón 2011. Instituto Nacional de Estadística INE (www.ine.es, consultado 10/05/2012).

Los cuatro grandes destinos vistos en conjunto

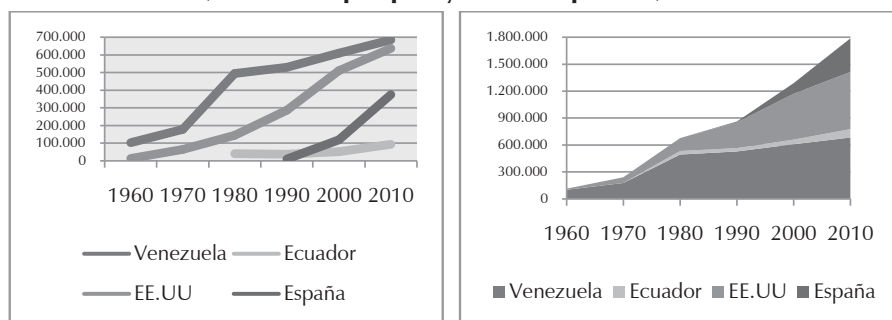
Retomando las cifras de personas nacidas en Colombia encontradas en los censos de Venezuela, Ecuador, Estados Unidos y España y presentadas atrás, se han elaborado los gráficos 7A y 7B, que dan cuenta de la evolución simultánea de los acumulados (stocks) de emigrados colombianos en esos países, destacando en el primero (7A) los comportamientos individuales y en el segundo (7B) la contribución de cada uno al acumulado conjunto, siendo claro el papel, frecuentemente subestimado, de Venezuela durante los últimos 50 años, superior, incluso al de Estados Unidos.

²⁸ GUARNIZO, Luis Eduardo. “Londres latina. La presencia colombiana en la capital británica”, p. 16.

²⁹ Instituto Nacional de Estadística INE.

GRÁFICOS 7A y 7B

Diáspora colombiana en sus cuatro principales destinos: población nacida en Colombia residente en Venezuela, Ecuador, Estados Unidos y España, por décadas, evolución por país y valores apilados, 1960-2010



Fuentes: elaboración propia a partir de datos de los gráficos 2, 3, 6 y datos del Padrón español presentados atrás.

Reorientación reciente de los flujos

La intensidad de la crisis financiera internacional en el norte y el endurecimiento del control migratorio en Estados Unidos y otros países, parecen estar generando nuevas dinámicas en los flujos, con reducción de la intensidad migratoria hacia algunos destinos, acompañada de cierto aumento del retorno desde los mismos o de la reemigración desde ellos a otros sitios, así como el reforzamiento o surgimiento de distintas corrientes. La tabla 3 ilustra respecto a la variación reciente de los flujos anuales de entrada de colombianos a algunos países de la Organización para la Cooperación y el Desarrollo Económicos (OCDE), comparando el promedio de los tres años previos a la crisis con el de los tres desde su comienzo. Por su importancia, en términos de valores absolutos, merecen destacarse las reducciones en los casos de España, Estados Unidos y Canadá, y los incrementos hacia Chile, Italia, Alemania y México, este último muy importante también en términos proporcionales.

Con relación a otros países no integrantes de la OCDE, de los cuales no disponemos del tipo de información anterior, el hecho que mientras el total de remesas llegadas a Colombia crecía 26% entre 2005 y 2011, las procedentes de algunos lo hicieran de manera significativa en el mismo período, hace pensar en una dinámica especial reciente de los flujos hacia ellos, tales son los casos siguientes: Brasil (4621%), Perú (678%), Argentina (661%) y China (424%).³⁰

³⁰ BANCO DE LA REPÚBLICA, Colombia: ingresos de remesas de trabajadores por país de origen, http://www.banrep.gov.co/estad/dsbb/remesas_paises.xls. Consultado 15/06/2012.

TABLA 3
Colombia. Flujo promedio anual de entrada de migrantes de nacionalidad colombiana a países de la OCDE, por período, 2005–2007 y 2008-2010

| Flujos decrecientes | | | Flujos crecientes | | |
|---------------------|-----------|-----------|-------------------|-----------|-----------|
| | 2005-2007 | 2008-2010 | | 2005-2007 | 2008-2010 |
| España | 34.097 | 28.604 | Chile | 2.489 | 5.631 |
| EE.UU* | 33.970 | 26.823 | Italia | 1.756 | 2.120 |
| Canadá | 5.559 | 4.678 | Alemania | 1.373 | 1.854 |
| Francia | 755 | 752 | México | 302 | 1.754 |
| Japón | 360 | 351 | Australia | 390 | 594 |
| Suecia | 426 | 271 | Países Bajos | 305 | 422 |
| Corea | 117 | 95 | N. Zelanda | 50 | 107 |
| Israel | 170 | 51 | Austria | 89 | 102 |
| Finlandia | 32 | 24 | Dinamarca | 45 | 64 |
| | | | Polonia | 43 | 56 |
| | | | Hungría | 8 | 31 |
| Totales | 75.485 | 61.650 | Totales | 6.848 | 12.735 |

*Inmigrantes permanentes.

Fuente: Elaboración propia a partir de International Migration Database OECD.

Los motivos de la emigración y sus actores

Cuando se parte del nivel individual cada movimiento migratorio tiene una explicación que parece única. No obstante, el conjunto de ellas es clasificable y la frecuencia de una u otra categoría, así como la distribución del conjunto de ellas están determinadas por circunstancias generales que afectan los niveles meso o macro sociales, como: el entorno familiar, la visión de futuro y los imaginarios comunitarios en torno a la emigración en la comunidad, hechos medioambientales, conflictos sociales, coyuntura económica, políticas migratorias en origen y destino, localización geográfica, entre muchos otros aspectos.

Según los informantes en los hogares de la encuesta ENMIR, las causas de emigración de sus miembros viviendo en el exterior eran fundamentalmente económico-laborales, con alguna pérdida de importancia de este motivo dentro de los más recientemente emigrados; pérdida que contrastaba con una ganancia de participación de los estudios, como se observa en la tabla 4.

TABLA 4
Colombia, motivo principal para irse a vivir al exterior
informado en hogares con experiencia migratoria, 2008-2009

| Motivos | Emigrados, según año de salida (información dada por sus familiares) | | Retornados, independiente de fecha emigración |
|---------------------------------|---|-------------------|---|
| | Antes de 2005 | Entre 2005 y 2009 | |
| Económico, laboral | 87.4 | 82.7 | 69.6 |
| Matrimonio, reagrupac. familiar | 6.8 | 6.9 | 7.1 |
| Estudio | 2.8 | 6.9 | 6.2 |
| Conocer, aventurar | 2.2 | 2.2 | 15.5 |
| Seguridad, otro | 0.8 | 1.3 | 1.5 |
| Total | 100 | 100 | 100 |

Fuente: MEJÍA et alii. *Encuesta nacional 2008 - 2009*, p. 28-29; Encuesta Nacional de Migraciones Internacionales y Remesas ENMIR.

En la misma tabla se presentan los motivos para emigrar informados por quienes estaban ya en condición de retornados, siendo notorio el peso de “conocer, aventurar” (sin tratarse de viajes de turismo), que parece consistente con el hecho de que tal motivo generaría movimientos de más corta duración, aunque podría estar influenciado, también, por una reelaboración del discurso personal ante un relativo fracaso en el logro de los objetivos económicos previstos con el viaje. Consideración aparte merece el motivo “seguridad”, subestimado generalmente en las encuestas realizadas al interior del país, y particularmente en la ENMIR, por varios motivos: no haber cubierto las zonas fronterizas de alta incidencia del conflicto interno y lucha contra el narcotráfico, que originan el mayor volumen de desplazamientos poblacionales hacia los países vecinos, particularmente y en su orden: Ecuador, Venezuela y Panamá; el hecho que la migración por amenazas tiene una alta tendencia a ser de tipo familiar, lo que significa que, al desaparecer el hogar de salida, la información no puede ser captada; finalmente, por la renuencia natural en los hogares para informar la verdadera causa para emigrar de quienes lo hicieron por razones de seguridad.

Tomando las 113.605 personas con origen en Colombia reconocidas como refugiadas, las 282.344 del mismo origen que demandan protección por enfrentar riesgos semejantes a los de los refugiados, sin que se les haya reconocido formalmente este carácter, y los 42.569 colombianos solicitantes de asilo, a través de todo el mundo, que según la Consultoría de las Naciones Unidas para los Refugiados ACNUR existían a finales de 2011,³¹ el total de emigrados por razones de violencia superaría 438.518, representando más de 10% de la diáspora colombiana, según el tamaño de esta considerado adelante.

³¹ UNHCR. *Global Trends*. 2012, p. 42.

Continuando con las características de la población emigrante, entre 2005 y 2009, según cálculos propios a partir de la base de datos de la encuesta ENMIR, los flujos de emigrantes colombianos, en su conjunto, estuvieron constituidos por 53% de hombres y 47% de mujeres, con una clara selectividad, en ambos sexos, entre 20 y 34 años, grupo en el cual se encontraba cerca de 60% de las personas que salieron.

No obstante, en el caso particular de la emigración a España, debe anotarse que las cifras de “Altas por variación residencial con procedencia del extranjero por país de nacionalidad y sexo” indican un predominio femenino, año a año, entre 1998 y 2010, en los inmigrantes colombianos, con una participación de las mujeres de 54.4% en el acumulado del período, lo que implica un mayor peso masculino en los flujos hacia otros destinos.

También se observa selectividad en materia de educación entre el flujo de emigrantes identificado por la encuesta ENMIR, del cual 26% tenían nivel educativo postsecundario, mientras entre el conjunto de la población colombiana de 20 a 40 años sólo 18% tenían tal nivel.

Retorno

Dentro de las nuevas dinámicas migratorias asociadas a la crisis, aparece un incremento en el retorno al país, especialmente desde España, parte de él con la intención de temporalidad, en particular por cuenta de quienes poseen doble nacionalidad, muchos de los cuales esperan retomar el hilo de sus vidas en el exterior cuando condiciones más propicias lo permitan. Tal situación ha tendido a sobredimensionarse por parte de ONGs y algunos medios de comunicación que, incluso, llegaron al anuncio de “avalanchas” de retornados, cuya llegada comprometería seriamente los niveles de empleo y la situación social interna, desviando el centro de atención del hecho migratorio lejos de sus asuntos prioritarios, esto es, la continuidad y redireccionamiento de los flujos y la situación de la diáspora en el exterior.

TABLA 5
Colombia. Principal motivo de los retornados
para regresar al país con intención de quedarse, 2008-2009

| Motivo | % | Motivo | % |
|-------------------------|------|-----------------------------------|-----|
| Familiar | 53.5 | Deportación | 2.1 |
| Económico, laboral | 21.5 | Falta o vencimiento de documentos | 1.6 |
| Problemas de adaptación | 13.3 | Discriminación, xenofobia | 0.1 |
| Salud | 3.2 | Otro | 4.7 |

Fuente: encuesta ENMIR, MEJÍA et alii, *op. cit.*, p. 68-69.

Debe tenerse en cuenta que, independiente de las coyunturas en los países de destino, la emigración tiende a incluir, salvo circunstancias especiales, la intención de retorno, próximo o lejano, y que el mismo, muchas veces, está programado temporalmente antes de viajar, aunque en la práctica tal programación no se cumpla. Al indagar en la encuesta ENMIR a las personas retornadas sobre los motivos de su regreso al país, la respuesta predominante correspondió a los asuntos familiares, mientras que las situaciones económico-laborales, influenciadas seguramente por el avance de la crisis y la presencia de retornados recientes dentro de la muestra, ocuparon el segundo lugar (ver tabla 5).

TABLA 6
Colombia. Flujo promedio anual de salida de migrantes de nacionalidad colombiana desde países de la OCDE, por período, 2005-2007 y 2008-2010

| | 2005-2007 | 2008-2010 |
|--|-----------|-----------|
| España | 6.032 | 13.381 |
| Alemania | 881 | 1.465 |
| Japón | 264 | 304 |
| Italia | 131 | 182 |
| Países Bajos | 83 | 120 |
| Austria | 46 | 52 |
| Suecia | 44 | 41 |
| Dinamarca | 23 | 32 |
| Nueva Zelanda | 12 | 24 |
| Noruega | 28 | 29 |
| Australia, Finlandia, Hungría, Luxemburgo y Eslovaquia | 12 | 17 |
| Totales | 7.556 | 15.647 |

Fuente: Elaboración propia a partir de International Migration Database OECD.

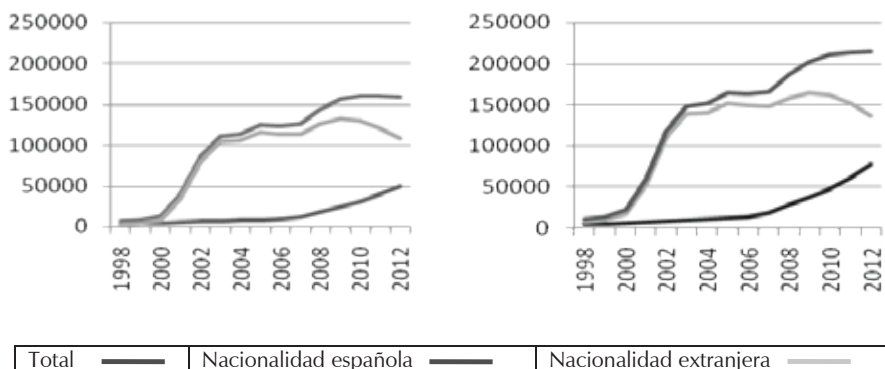
Resultados de la misma encuesta ENMIR, citada atrás, junto con otra información disponible, permitieron estimar cifras de retorno de migrantes a Colombia para el período 2005-2008, las cuales mostraron un crecimiento significativo del flujo entre 2007 y 2008, que habría pasado de 49.000 a 118.000, cuando los incrementos anteriores no habrían superado 15%.³² Tal tipo de variación coincide con datos de la OCDE referidos a la salida de nacionales colombianos desde varios de sus países entre los períodos 2005-2007 y 2008-2010 (ver tabla 6), aunque una parte no cuantificada de tales

³² MEJÍA, William *et alii*. *Encuesta Nacional 2008-2009*. Resultados generales de migraciones internacionales y remesas, p. 23.

migrantes, seguramente, no regresó al país y se dirigió a un nuevo destino migratorio, como lo corroboran varias indagaciones de campo que hemos hecho últimamente, que también indican que en cierta medida, tampoco dimensionada, el retorno se prevé apenas como temporal.

Los datos de España sobre residencia allí de colombianos de nacimiento (línea superior del gráfico 8) muestran el 2012 (1 de enero) como el primer año donde se constata una disminución en el tamaño de tal colectivo, aunque de apenas 527 personas. Situación distinta se da en la estadística de los colombianos por nacionalidad, que muestran una disminución creciente desde antes (línea intermedia), como producto de un proceso importante de obtención de la ciudadanía española, que alcanza en 2012 a 34.4%, representando niveles importantes de arraigo, que contribuyen a explicar la relativa alta resistencia al retorno.

GRÁFICO 8
España, población colombiana por nacimiento,
según nacionalidad, 1998 – 2012



Fuente: elaboración propia a partir de datos del Instituto Nacional de Estadística, www.ine.es.

En cualquier caso, se está lejos de una situación de retorno masivo, y más de reversión de los flujos migratorios colombianos, sobre todo cuando el crecimiento de las salidas desde los países de destino (indicador más próximo disponible del retorno al origen), coexiste con el de las llegadas a esos mismos sitios, como ocurre, según datos presentados atrás, por ejemplo, en Alemania, Italia y Países Bajos. Antes que al fin de las migraciones y al regreso de la diáspora, la crisis está conduciendo a la mayor dispersión de esta.

La información de la población nacida en Colombia emigrada desde España en 2011,³³ indicador del retorno, da cuenta de 52.3% de hombres y

³³ Instituto Nacional de Estadística, INE.

una participación relativamente importante de los grupos de menores de 20 años y de los adultos mayores, que constituyen una huella de los procesos de reagrupación familiar. Situación semejante ocurre con los retornados entre 2000 y 2005, de todas las procedencias, con 52.4% de hombres, pero con mayor peso aún de los grupos extremos (niños y adultos mayores), consistentes con el peso de emigraciones más antiguas, como las de Estados Unidos y Venezuela, que no sólo habrían posibilitado proporciones más altas de reagrupación familiar, sino estadías más prolongadas, con población más envejecida al retornar.

Debe tenerse en cuenta que con los flujos de retorno ingresan hijos de migrantes nacidos en el exterior y que, a pesar de su nacionalidad colombiana, constituyen un grupo particular que cabría más en la categoría de los inmigrantes. Sobre la magnitud de ese grupo solo conocemos que en 2011 emigraron desde España, presumiblemente con destino mayoritario hacia Colombia, 235 menores de 15 años de nacionalidad colombiana pero no nacidos en Colombia.³⁴

Dimensión y características de la diáspora

La magnitud de la acumulación de colombianos en el exterior (stock), producto de los flujos analizados, ha sido objeto de varias estimaciones dentro del país en los últimos años, siendo la más citada la realizada por el Departamento Nacional de Estadística que dimensionó, como parte de los ejercicios de conciliación censal, en 3.331.107 los emigrados colombianos en el exterior³⁵ en 2005. Hoy, siete años después, ajustando el dato anterior con los flujos ocurridos desde entonces, el nuevo stock debería alcanzar, por lo menos, cuatro millones. No obstante, las cifras de los países de destino conducen a otros resultados: el Banco Mundial, trabajando con información de 210 países, estima el stock de emigrantes de Colombia en 2.122.100,³⁶ mientras el acopio nuestro de información oficial de 58 países, fundamentalmente resultado de los censos de la ronda del 2010, incluidos todos aquellos donde se sabe la existencia de colectivos importantes de colombianos, genera un valor semejante al anterior: 2.119.149 (ver tabla 7).

Considerando niveles de subregistro razonablemente altos, digamos de 15%, especialmente atribuibles al ocultamiento de población en condiciones de irregularidad migratoria, y considerando que los países no incluidos en la tabla son, en cualquier caso, marginales como destino de las emigraciones

³⁴ Cálculo propio a partir de datos del Instituto Nacional de Estadística INE.

³⁵ DANE. *La migración según el censo*, p. 24.

³⁶ THE WORLD BANK. *Migration and remittances factbook 2011*, p. 94.

colombianas, y podrían albergar, si acaso, 10% de la población emigrante colombiana (nacida en Colombia), el total se acercaría apenas a 2.700.000.

TABLA 7
Personas nacidas en Colombia residentes en 60 países,
por sexo y año de la información, según país, alrededor de 2010

| PAISES | TOTAL | HOMBRES | MUJERES | AÑO | PAISES | TOTAL | HOMBRES | MUJERES | AÑO |
|--------------|---------|---------|---------|------|----------------|------------------|----------------|------------------|------|
| Venezuela | 684.040 | 326.735 | 357.305 | 2010 | Finlandia | 854 | 445 | 409 | 2011 |
| EE.UU. | 636.555 | 274.355 | 362.200 | 2010 | Guatemala | 901 | 424 | 477 | 2010 |
| España | 373.992 | 160.109 | 213.883 | 2011 | Portugal | 672 | 228 | 444 | 2009 |
| Ecuador | 93.237 | 44.089 | 49.148 | 2010 | Honduras | 536 | 295 | 241 | 2010 |
| Panamá | 45.569 | 21.041 | 24.528 | 2010 | El Salvador | 554 | 270 | 284 | 2010 |
| Canadá | 41.885 | 19.012 | 22.873 | 2010 | Nueva Zel. | 427 | 142 | 285 | 2010 |
| Italia | 36.674 | 12.864 | 23.810 | 2011 | Nicaragua | 365 | 174 | 191 | 2010 |
| Reino Un. | 23.000 | | | 2011 | Grecia | 328 | 72 | 256 | 2010 |
| Francia | 20.552 | 8.916 | 11.636 | 2008 | Uruguay | 314 | | | 2010 |
| Alemania | 14.253 | | | 2010 | Paraguay | 297 | | | 2010 |
| México | 13.922 | 5.967 | 7.955 | 2010 | Islas Caiman | 279 | | | 2010 |
| Países Bajos | 13.296 | 5.554 | 7.742 | 2011 | Luxemburgo | 200 | 97 | 103 | 2010 |
| Chile | 12.929 | 5.370 | 7.559 | 2009 | Irlanda | 180 | 74 | 106 | 2011 |
| Australia | 12.300 | 5.868 | 6.432 | 2010 | Hungría | 200 | 103 | 97 | 2010 |
| Suecia | 10.531 | 5.382 | 5.149 | 2011 | Cuba | 155 | | | 2010 |
| Aruba | 9.279 | 3.380 | 5.899 | 2010 | Rep. Checa | 166 | 85 | 81 | 2011 |
| R. Domini. | 7.005 | 3.471 | 3.534 | 2010 | Haiti | 134 | | | 2010 |
| Suiza | 6.398 | 2.479 | 3.919 | 2010 | Islandia | 130 | | | 2010 |
| Peru | 5.361 | 2.520 | 2.841 | 2007 | Chipre | 109 | | | 2010 |
| Belgica | 4.839 | 1.996 | 2.843 | 2010 | Polonia | 96 | 54 | 42 | 2011 |
| Noruega | 4.823 | 2.573 | 2.250 | 2009 | Filipinas | 70 | | | 2010 |
| Brasil | 4.185 | 2.304 | 1.881 | 2010 | Turquia | 54 | | | 2010 |
| Argentina | 3.713 | 1.731 | 1.982 | 2001 | Bahamas | 31 | | | 2010 |
| Ex. Ant Hol. | 3.037 | | | 2010 | Eslovenia | 29 | 9 | 20 | 2011 |
| Israel | 3.012 | | | 2009 | Eslovaquia | 28 | 22 | 6 | 2009 |
| Dinamarca | 2.947 | 1.547 | 1.400 | 2011 | Lituania | 27 | 17 | 10 | 2008 |
| Japon | 2.881 | 1.277 | 1.604 | 2010 | Belice | 27 | | | 2010 |
| Austria | 1.393 | 549 | 844 | 2010 | Latvia | 9 | 3 | 6 | 2011 |
| Bolivia | 2.086 | 1.006 | 1.080 | 2010 | Rumania | 6 | 3 | 3 | 2009 |
| | | | | | TOTALES | 2.119.149 | 932.495 | 1.141.691 | |

* Distribuciones por sexo estimadas por el autor a partir de proporciones mujeres y hombres colombianos encontradas en censos, registros de población inmigrante y encuestas correspondientes a cada uno de los países.

Fuentes: Elaboración propia a partir de datos de: Censos generales de población y padrones: www.census.gov; www.inec.es; www.inec.gov.ec; www.contraloria.gob.pa/inec/; www.censo2010.aw; www.inegi.org.mx; www.insee.fr; www.inei.gov.pe; www.eclac.org/migracion/imila/; www.inec.go.cr. Otras: <http://epp.eurostat.ec.europa.eu>; <http://www.statistics.gov.uk>; <http://stats.oecd.org>; Banco Mundial, Estimates_of_Migrant_Stocks_2010.xls.

Asunto distinto es si se contabilizan segundas, y eventualmente posteriores, generaciones nacidas en el exterior de padre o madre colombianos, con derecho a la ciudadanía de estos, con quienes la cifra de nacionales en el exterior podría superar 4.1 millones, asumiendo que en el conjunto del mundo la presencia de colombianos por origen sea igual a la encontrada en Estados Unidos, donde constituyen un 55.3% adicional al número de colombianos de nacimiento³⁷⁻³⁸. Cercanos del porcentaje referido

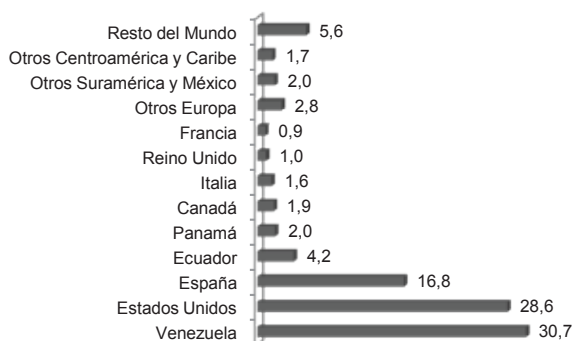
³⁷ En sentido estricto, a quienes se reconocen como colombianos y nacieron fuera de Estados Unidos.

³⁸ AMERICAN COMMUNITY SURVEY, 2008-2010, www.census.gov.

podrían estar los casos de Venezuela, Ecuador, Reino Unido y otros destinos tradicionales de los colombianos, pero seguramente no los de destinos más recientes, incluso España, en cuya Explotación del Padrón Municipal de 2011 aparecen 6.646 nacionales colombianos (sin nacionalidad española) no nacidos en Colombia, que agregan sólo 1.8% a los colombianos de nacimiento existentes en ese país,³⁹ proporción que se elevaría un poco al incluir a quienes tienen también la nacionalidad española.

Tomando como referencia la tabla 7, se puede decir, con grado alto de certeza, que en los colombianos de nacimiento dispersos por el mundo hay una presencia femenina mayoritaria, con 55%, y que su distribución porcentual geográfica muy aproximada es como se muestra en el gráfico 9, para cuya elaboración se ha supuesto que los emigrados localizados por fuera de los 58 países considerados son 105.957 (5% del total representado en la tabla 7), que se sumaron en la categoría “Resto del Mundo”, donde ya estaban Australia, Nueva Zelanda, Japón, Israel y Filipinas. Tal distribución diverge mucho de las resultantes del censo 2005 y la encuesta ENMIR, que, entre otras cosas, sobreestiman el peso del colectivo en España, mientras subestiman el de Venezuela,⁴⁰ como consecuencia de la diferente antigüedad de ambos flujos, que en el primer caso posibilita la sobrevivencia de mayor número de hogares de salida (lo que aumenta el reporte de emigrados hacia ese destino) y en el segundo juega un papel contrario.

GRÁFICO 9
Distribución porcentual de las personas nacidas
en Colombia residentes en el exterior, alrededor de 2010



Fuente: elaboración propia a partir de la tabla 7.

³⁹ Cálculos propios a partir de datos www.ine.es.

⁴⁰ Ver MEJÍA *et alii*, *op. cit.*, p. 33.

Si la base para la distribución geográfica porcentual de la diáspora colombiana incluyese no sólo a los nacidos en el país sino también a los hijos de los emigrados, ganarían participación los destinos más antiguos, entre ellos Estados Unidos y Venezuela, mientras la perderían los más recientes, España incluida.

Con relación a la composición por sexo de la diáspora, la tabla 7 evidencia un predominio femenino (55%), con tendencia a consolidarse, si se tiene en cuenta, como se vio atrás, que las cifras de retorno indican mayor propensión al regreso por parte de hombres. La superioridad de las cifras de las mujeres se presenta en la mayoría de los países, salvo algunos de relativa poca importancia como destinos de los migrantes colombianos. No obstante, la estructura poblacional por sexo y grupos de edad muestra diferencias significativas de país a país, determinadas por los factores que determinan los flujos en origen y en destino, como se observa al comparar las pirámides del gráfico 16, donde la poca antigüedad de la migración hacia España y su carácter predominantemente laboral, definen un ensanchamiento especial en las edades medias, mientras en el caso del Ecuador la mayor antigüedad, la facilidad migratoria y el peso del desplazamiento forzado, con implicaciones en la reagrupación o migración familiar, permiten una estructura menos extrema.

Tomando a Estados Unidos como referente de migración colombiana consolidada y no fronteriza, y asumiendo como colectivo de análisis las 908.734 personas que se reconocieron como colombianas por origen, independiente de su lugar de nacimiento, en el censo de ese país del 2010, se encuentra una estructura poblacional de base más amplia que las vistas hasta ahora, coherente con la inclusión de las segundas generaciones, y más semejante a la de los mismos Estados Unidos que a la de Colombia, como se aprecia en el gráfico 17, a pesar de la sobre representación notoria de las mujeres colombianas en edades laborales y la subrepresentación masculina en los grupos mayores, eventualmente asociada a la mayor propensión de los hombres al retorno, a la que se hizo referencia atrás.

También se destaca de la información del censo 2010 acerca del colectivo de origen colombiano en Estados Unidos: vive en 291.487 hogares, con un tamaño promedio de 2.95 personas, de los cuales 73.8% son de tipo familiar, 19.1% tienen a una mujer como cabeza, sin la presencia de cónyuge, y 50.3% son propietarios de la vivienda que ocupan. Otras particularidades del mismo grupo, pero informadas por la American Community Survey 2006-2010⁴¹, son: de la población mayor de 24 años, 85.1% tienen un grado de

⁴¹ DP02: selected social characteristics in the United States 2006-2010 y DP03: selected economic characteristics. American Community Survey Selected Population Tables. <http://factfinder2.census.gov>.

high school o superior y 31.3% de *bachelor* o superior; 33.2% son nativos y de los nacidos fuera de Estados Unidos 46.2% se han nacionalizado y 67.2% llegaron antes del 2000; 9.5% de quienes trabajan lo hacen con el gobierno y 7.8% son autoempleados.

Tránsito

En los últimos años se ha tenido conocimiento a través de diferentes medios de comunicación y por entrevistas directas con autoridades de migración, acerca de la identificación y detención de ciudadanos chinos y africanos, particularmente somalíes, etíopes, eritreos y kenianos, que ingresan a Colombia por Brasil y Ecuador, con frecuencia usando pasaportes falsos, con destino a Estados Unidos; situación similar ha ocurrido con haitianos que llegan por el norte en tránsito hacia Brasil. No obstante, es un asunto sobre el que los trabajos son prácticamente inexistentes y las cifras corresponden apenas a notas de prensa, las únicas disponibles.⁴²

Conclusiones

Este artículo revisa la evolución del fenómeno migratorio colombiano a partir de las más recientes fuentes cuantitativas, aportando una visión global a un asunto en el que las miradas parciales han predominado. Adicionalmente, vale la pena mencionar que se realiza un análisis crítico de las fuentes y cifras disponibles, en un escenario en el que ha sido frecuente la interpretación ligera de los datos. Considerar la temporalidad de los contingentes migratorios, sus diferencias en cuanto a la intensidad de lazos con Colombia y los fenómenos de arraigo (además de las consideraciones de técnicas de la recolección de información) son elementos que deben tenerse en cuenta a la hora de interpretar la información disponible.

Al analizar el comportamiento de la inmigración, se ha observado cómo, a pesar de un longevo interés por atraer extranjeros, el flujo de inmigrantes a Colombia ha sido de escasas proporciones. De la inmigración reciente, resalta el actual arribo de ciudadanos venezolanos, flujo vinculado a la expansión del sector petrolero colombiano, entre otras cosas. Con excepción del reciente caso venezolano, la presencia de extranjeros en el país no ha solido estar determinada por la expectativa de mejores condiciones económicas.

Contrariamente, la búsqueda de oportunidades económicas ha caracterizado el hecho emigratorio colombiano. De proporciones mucho

⁴² Ver, por ejemplo: WAGNER, Ursula. WAGNER, Ursula. *The American Dream's Sojourn in Latin America: The Dynamics of Irregular Migration Flows Through Colombia and Ecuador*, Dissertation. Paper submitted in partial fulfillment of the requirements for the Degree of Master of Science by Coursework in Refugee and Forced Migration Studies at the University of Oxford, 2012.

mayores a las de la inmigración, la enigración colombiana se concentraría, a partir de la segunda mitad del siglo XX, en 4 países, Venezuela, Ecuador, Estados Unidos y España. La experiencia ecuatoriana, la de las menores dimensiones, ha sido, además, la de mayor intermitencia y ha estado vinculada, particularmente, a fenómenos de violencia en la frontera colombiana. De otro lado, emigración hacia Venezolana y Estados Unidos, aunque próximas en temporalidad, han diferido, en especial, en el prototipo del migrante; siendo la primera oleada de emigrantes a Estados Unidos compuesta en un gran porcentaje por personas con educación universitaria. La emigración a España, que cobró fuerza a finales de la década del 90, se ha caracterizado por una marcada presencia femenina y escasos niveles de reagrupación familiar. Finalmente, existen indicios que hacen pensar que nuevos destinos están surgiendo con relativa importancia, entre ellos Brasil, Perú y Argentina.

Por último es considerado el retorno, que resulta de especial importancia en el marco de la crisis económica actual de los países de destino. El análisis realizado permite concluir que la magnitud del retorno ha solido ser sobrestimada; más bien, lo que parecería estarse evidenciando es una etapa de transición en los patrones de migración, en la que la consolidación de nuevos destinos y la evidencia de estancias temporales en origen, habrían de ser dos puntos clave.

Referencias bibliográficas

- ÁLVAREZ, Raquel. "Análisis y documentos evolución histórica de las migraciones en Venezuela. Breve recuento", in *Aldea Mundo*, v. 11, n. 22, 2006, p. 89-93.
- ARBELÁEZ, Alfonso. *Datos sin publicar*. Departamento Nacional de Estadística DANE, Sección de Demografía. S.F.
- BILSBORROW, Richard E. & CEPAR. *The living conditions of refugees, asylumseekers and other Colombians in Ecuador*. Millennium development indicators and coping behavior. Ecuador Country Report. The Netherlands: Netherlands Interdisciplinary Demographic Institute NIDI, The Hague, 2006.
- CARRÓN, Juan M. "Migraciones Internacionales y Migraciones Internas en el Ecuador – Información Estadística", in *Migraciones Laborales 3*. Primer Seminario Latinoamericano sobre Políticas de Migraciones Laborales, Medellín, 8 al 12 de Mayo de 1978. Ponencias. 1978, p. 197-214.
- DÁVILA, Luis Ricardo. "Fronteras confusas: impactos sociales de la migración". Disponible en: www.eclac.cl/Celade/proyectos/migracion/Dávila.doc. Consultado 24.06.2012, 2000.
- DANE - Censo General 2005. *La migración según el censo*. Presentación hecha en el Seminario Migración Internacional Colombiana y Formación de Comunidades Transnacionales, 15.06.2006.

- FLORES, A. Lauricella; CHEN, Chi-Yi. "Impact of migration in the receiving countries". Venezuela. Geneva: IOM International Organization for Migration, 1992.
- GOBIERNO de Chile. *Informe anual*. Departamento de Extranjería y Migración Ministerio del interior. Departamento de estudios, 2010.
- GÓMEZ, Alcides; DÍAZ, Luz M. "El estado del conocimiento sobre las migraciones laborales de Colombia a Venezuela 1973-1988", in *Lecturas de Economía*, n. 29. Medellín, mayo-agosto de 1989, p. 9-32.
- GUARNIZO, Luis Eduardo. "El estado y la migración global colombiana", in *Migración y Desarrollo*, Primer Semestre, 2006, p. 79-101.
- _____. *Londres latina*. La presencia colombiana en la capital británica. México: Universidad Autónoma de Zacatecas y Miguel Ángel Porrúa, 2008.
- HERNÁNDEZ, Hugo; MÁRMORA, Lelio; GÓMEZ, Esther; BERMÚDEZ, Susy D. "Política de Migraciones Laborales en Colombia", in *Migraciones Laborales 1*. Senalde – Ministerio de Trabajo y Seguridad Social de Colombia, Proyecto PNUD – OIT Migraciones Laborales, 1976, p. 1-39.
- MÁRMORA, Lelio. "El Desarrollo de la Política de Migraciones Laborales en Colombia", in *Migraciones Laborales 1*. Senalde – Ministerio de Trabajo y Seguridad Social de Colombia, Proyecto PNUD – OIT Migraciones Laborales, 1976, p. 43-74.
- MEJÍA, William. "Gestión migratoria laboral en Colombia a través de la historia. Un vistazo a partir de la normatividad", in *IV Congreso de la Red Internacional de Migración y Desarrollo*, 18-20 de mayo de 2011.
- MEJÍA, William; ORTIZ, Diana; PUERTA, Claudia B.; MENA, Jackeline; DÍAZ, Martha E. Díaz. *Encuesta Nacional 2008-2009*. Resultados generales de migraciones internacionales y remesas. Bogotá: Fundación Esperanza, 2009.
- NOTIMEX. "Reportan crecimiento de migración de venezolanos hacia Colombia. Publimetro.com". 05/06/201. Disponible en: <http://www.publimetro.com.mx>. Consultado 02/07/2012, 2011.
- OECD. *International Migration Outlook 2012*. OECD Publishing, 2012.
- PELLEGRINO, Adela. "La inmigración latinoamericana en Venezuela, algunas consideraciones generales", in *Estado actual de los estudios de la población en Venezuela*. Primer Encuentro Nacional de Demógrafos y Estudiosos en Población. Caracas: ILDIS, Universidad Católica Andrés Bello, 1986, p. 84-97
- _____. *La migración internacional en América Latina. Tendencias y perfiles de los migrantes*. Santiago de Chile: CEPAL - OIM. Conferencia hemisférica sobre migración internacional: derechos humanos y trata de personas en las Américas, 20 al 22 de noviembre de 2002.
- PEREIRA, Edilma. "Colombia destino importante para los venezolanos", in *Dinero.com, Política / Opinión / Economía / Dinero*, 12.05.2012. Disponible en: <http://www.reportero24.com>. Consultado 02.07.2012.
- PI, Renzo. "La migración de trabajadores colombianos al Ecuador", in *Migraciones Laborales 4*. SENALDE, Ministerio de Trabajo y Seguridad Social, 1979, p. 4-64.

RIVERA, Fredy; ORTEGA, Hernando; LARREÁTEGUI, Paulina; RIAÑO-ALCALÁ, Pilar. *Migración forzada de colombianos Colombia, Ecuador, Canadá. Ecuador*. Medellín: Corporación Región, 2007.

_____. *La migración internacional en América Latina y el Caribe: tendencias y perfiles de los migrantes*. Santiago de Chile: CELADE - División de Población Banco Interamericano de Desarrollo (BID). Población y Desarrollo 35, 2003.

SALAZAR, Hernando. "Migración petrolera venezolana", in *BBC Mundo / Economía*, 17.03.2008. Disponible en: http://news.bbc.co.uk/go/pr/fr/-/hi/spanish/business/newsid_7301000/7301947.stm. Consultado 02.07.2012, 2008.

SEMANA.COM. "Llegaron los venezolanos", in *Semana.com*, Inicio/Nación, 4.07.2011. Disponible en: <http://www.semana.com/nacion/llegaron-venezolanos/157924-3.aspx>. Consultado en 02/07/2012.

THE WORLD BANK. *Migration and remittances factbook 2011*. Washington DC: The International Bank for Reconstruction and Development/The World Bank, 2011.

UNITED NATIONS HIGH COMMISSIONER FOR REFUGEES UNHCR. *A Year of crises*. UNHCR Global Trends 2011.

UNITED STATES. DEPARTMENT OF HOMELAND SECURITY. *Yearbook of Immigration Statistics: 2010*. Washington, D.C.: U.S. Department of Homeland Security, Office of Immigration Statistics, 2011.

Abstract

Colombia and international migration: recent developments and current panorama based on statistics

This work presents, based on statistics, an overview of the current Colombian situation in relation to international migration, focusing on emigration, which has the greatest impact in the analyzed context. The article favors official data, both national and from the destination countries of Colombians, collected, in some cases, by intergovernmental organizations. The article also presents information in order to explain the historical behavior of these statistics, which led to the current situation. The last decades are taken as a reference, when needed and according to availability of data, until the 1950s, but the main focus is on the current century.

Keywords: Colombia; Migration; Migration statistics; Colombian migration.

Recibido para publicación en 25/08/2012.

Aceptado para publicación en 02/10/2012.

Received for publication in August, 25th, 2012.

Accepted for publication in October, 02th, 2012.