



Revista Mexicana de Biodiversidad

ISSN: 1870-3453

falvarez@ib.unam.mx

Universidad Nacional Autónoma de México  
México

Lara-Reséndiz, Rafael A.; Díaz de la Vega-Pérez, Aníbal H.; Jiménez-Arcos, Víctor H.; Gadsden, Héctor; Méndez-De la Cruz, Fausto R.

Termorregulación de dos poblaciones de lagartijas simpátricas: *Sceloporus lineolateralis* y *Sceloporus poinsettii* (Squamata: Phrynosomatidae) en Durango, México

Revista Mexicana de Biodiversidad, vol. 85, núm. 3, septiembre-, 2014, pp. 875-884

Universidad Nacional Autónoma de México  
Distrito Federal, México

Disponible en: <http://www.redalyc.org/articulo.oa?id=42532096009>

- Cómo citar el artículo
- Número completo
- Más información del artículo
- Página de la revista en redalyc.org

redalyc.org

Sistema de Información Científica

Red de Revistas Científicas de América Latina, el Caribe, España y Portugal

Proyecto académico sin fines de lucro, desarrollado bajo la iniciativa de acceso abierto



## Termorregulación de dos poblaciones de lagartijas simpátridas: *Sceloporus lineolateralis* y *Sceloporus poinsettii* (Squamata: Phrynosomatidae) en Durango, México

### Thermoregulation in two sympatric populations of lizard: *Sceloporus lineolateralis* and *Sceloporus poinsettii* (Squamata: Phrynosomatidae) in Durango, Mexico

Rafael A. Lara-Reséndiz<sup>1,4</sup>, Aníbal H. Díaz de la Vega-Pérez<sup>5,6✉</sup>, Víctor H. Jiménez-Arcos<sup>1,3</sup>, Héctor Gadsden<sup>2</sup> y Fausto R. Méndez-De la Cruz<sup>1</sup>

<sup>1</sup>Laboratorio de Herpetología, Departamento de Zoología, Instituto de Biología, Universidad Nacional Autónoma de México. Apartado postal 70515, 04510, México, D. F., México.

<sup>2</sup>Instituto de Ecología, A. C., Miguel de Cervantes Núm. 120. Complejo Industrial Chihuahua, 31109 Chihuahua, Chihuahua, México.

<sup>3</sup>Posgrado en Ciencias Biológicas, Instituto de Biología, Laboratorio de Herpetología, Universidad Nacional Autónoma de México. Apartado postal 70515, 04510 México, D. F. México

<sup>4</sup>Department of Ecology and Evolutionary Biology, Earth and Marine Sciences Building A316, University of California. Santa Cruz, CA. 95064, USA.

<sup>5</sup>Centro de Investigación en Ciencias Biológicas. Km 10.5 autopista Texmelucan-Tlaxcala, 90122 Ixtacuixtla, Tlaxcala, México.

<sup>6</sup>Consejo Nacional de Ciencia y Tecnología. Av. Insurgentes Sur 1582, Col. Crédito constructor, Delegación Benito Juárez C.P. 03940, México, D.F.

✉ anibal.helios@gmail.com

**Resumen.** La temperatura ambiental es un factor importante en la regulación de la actividad y los procesos fisiológicos de los organismos ectotermos. Las especies que habitan en simpatría están expuestas a un nicho térmico similar y aquellas especies que están cercanamente emparentadas pueden presentar requerimientos térmicos similares. En el presente trabajo, se estudió la ecología térmica de 2 poblaciones de lagartijas vivíparas, *Sceloporus lineolateralis* y *S. poinsettii*, pertenecientes a los grupos *Sceloporus torquatus* y *Sceloporus poinsettii*, las cuales habitan en simpatría en la localidad de Peñón Blanco, Durango, México. Las temperaturas corporales de las lagartijas activas en campo y el intervalo de temperaturas corporales preferidas fueron similares entre ambas especies; sin embargo, *S. poinsettii* registró mayor eficiencia y precisión en la termorregulación, debido a que el intervalo de temperaturas preferidas de esta especie es más amplio. Finalmente, las preferencias térmicas fueron análogas a las registradas anteriormente para los grupos *S. torquatus*, *S. poinsettii* y para otras especies del género.

Palabras clave: calidad térmica, eficiencia termorreguladora, matorral desértico, sceloporinos, simpatría, nicho térmico.

**Abstract.** Environmental temperature is an important factor that regulates activity and physiological processes of ectotherms. Because sympatric species are exposed to similar thermal niche conditions, closely related species could present similar thermal requirements. This similarity may generate interspecific competition for optimal thermal space. The thermal ecology of the sympatric viviparous lizards *Sceloporus lineolateralis* and *S. poinsettii* (*Sceloporus torquatus* and *Sceloporus poinsettii* groups, respectively) were studied in natural populations in Peñón Blanco, Durango, Mexico. We found that active body temperatures and selected body temperatures were similar among species. However, *S. poinsettii* exhibited higher efficiency and accuracy of thermoregulation because the preferred thermal range of this species was wider. Finally their thermal preferences are analogous to those previously reported for the both groups and the genus.

Key words: thermal quality, thermoregulatory efficiency, desert scrub, sceloporines, sympatry, thermal niche.

## Introducción

La termorregulación es clave en la biología de organismos ectotermos, como los reptiles, debido a la influencia en su ecología, fisiología, evolución y

comportamiento (Avery, 1979; Huey, 1982; Angilletta, 2009). Las estrategias de termorregulación les permiten mantener en campo una temperatura corporal de actividad ( $T_c$ ) relativamente alta y constante dentro o cerca de su intervalo térmico óptimo, lo que determina sus actividades biológicas diarias (Bartholomew, 1982). Por lo tanto, la  $T_c$  de una especie ectotérmica está influenciada generalmente por la tigmotermia, es decir, la absorción de calor a través

del sustrato ( $T_s$ ; i. e., conducción) y por la heliotermia o absorción de calor por medio del aire o directamente del sol ( $T_a$ ; i. e., convección) (Huey y Slatkin, 1976). Además, la oferta térmica del hábitat influye en la eficiencia termorreguladora debido a la estrecha relación entre la temperatura operativa ambiental ( $T_o$ ) y el intervalo de temperaturas seleccionadas o “preferidas” del organismo ( $T_{sel}$ ; Hertz et al., 1993).

Las especies simpátridas presentan factores ecológicos similares y pueden coexistir mediante su distribución seleccionando diferentes tipos de presas, empleando diferentes conductas de forrajeo y ocupando diferentes microhábitats o estrategias para termorregular (Avery, 1979; Pianka y Vitt, 2003; García-De la Peña et al., 2007). Sin embargo, las especies cercanamente emparentadas tienden a mantener preferencias térmicas similares, incluso habitando diferentes ambientes (Bogert, 1949; Rocha y Vrcibradic, 1996; Guzmán-Juárez, 2011; Rivera-Hernández, 2012; Torres-Durán, 2012; Díaz de la Vega-Pérez et al., 2013; Grigg y Buckley, 2013). Por lo tanto, los requerimientos térmicos de cada especie y la variabilidad térmica ambiental son determinantes en el balance energético de costos y beneficios para la termorregulación (Huey y Slatkin, 1976; Blouin-Demers y Nadeau, 2005; Vickers et al., 2011).

Desde la década de los 70, se ha presentado un interés por estudiar la  $T_c$  de reptiles en situación de simpatria (Huey y Pianka, 1977; Dial, 1978; Hertz, 1979; Rocha y Vrcibradic, 1996; Vitt y Avila-Pires, 1998; Luiselli y Akani, 2002; Singh et al., 2002; Dias y Rocha, 2004; Lelievre et al., 2010a, 2010b). Sin embargo, los trabajos que evalúan la calidad térmica del hábitat y la termorregulación de especies simpátridas han sido escasos (e. g., Hertz, 1992; Hertz et al., 1993; Grbac y Bauwens, 2001; Sartorius et al., 2002). Por lo tanto, en este trabajo se analizó la ecología térmica de 2 poblaciones de lagartijas pertenecientes a los grupos hermanos *Sceloporus torquatus* y *S. poinsettii*; *Sceloporus lineolateralis* y *Sceloporus poinsettii*, respectivamente; que habitan en simpatria (Wiens et al., 2010). Por un lado, se examinó la relación entre la  $T_a$  y  $T_s$  con la  $T_c$  de ambas especies; además, se analizó la variabilidad de la  $T_{sel}$  de las lagartijas en laboratorio y la  $T_o$  ambiental disponible en el sitio de simpatria. Finalmente, se cuantificó y comparó la precisión y eficiencia en la termorregulación de las lagartijas y la calidad térmica del hábitat.

## Materiales y métodos

**Área y especies de estudio.** La zona de estudio se ubica en la localidad de La Concha a 11 km de la cabecera municipal de Peñón Blanco, Durango, México (24°43' N, 104°06' O

y 1 770 m de elevación). El tipo de vegetación es matorral desértico micrófilo con asociación de pastizal natural y nopaleras. Presenta un clima seco semicálido, temperatura y precipitación media anual entre 18 y 22° C y de 300 a 400 mm, respectivamente (Rzedowski, 1981; Inegi, 2004). La zona de estudio se caracteriza por presentar paredones de roca, rocas expuestas y grietas que sirven como sitios de asoleo y refugio para las lagartijas.

*Sceloporus lineolateralis* Smith, 1936 y *Sceloporus poinsettii* Baird y Girard, 1852 coexisten en el área de estudio y pertenecen a los grupos vivíparos *Sceloporus torquatus* y *Sceloporus poinsettii* (Wiens et al., 2010). Ambas especies ocupan las grietas de paredes en cañones rocosos y albarradas (Gadsden et al., 2005; Lemos-Espinal y Smith, 2009). Además, *S. lineolateralis* tiene una distribución microendémica localizada únicamente en el noreste de Durango y límites con Coahuila y Zacatecas (Baker et al., 1981; Castañeda et al., 2007), sin embargo, *S. poinsettii* se distribuye desde el sur de Estados Unidos hasta el norte de México (Martínez-Méndez y Méndez-De la Cruz, 2007). *Sceloporus lineolateralis* puede llegar a medir hasta 73 mm de longitud hocico-cloaca (LHC) (Smith, 1936), mientras que *S. poinsettii* puede alcanzar los 105 mm (Gadsden et al., 2005). Ambas especies presentan un collar oscuro en la nuca, exhiben características morfológicas similares (i. e., foliosis) y conductas asociadas a hábitos saxícolas.

**Trabajo de campo.** Se realizaron 5 días de muestreo efectivo y consecutivo en el área de estudio durante abril de 2007, desde las 10:00 a 19:00 h bajo condiciones climáticas similares. Se capturaron 18 individuos adultos de *S. lineolateralis* (> 60 mm; Smith, 1936) y 17 ejemplares adultos de *S. poinsettii* (> 77 mm; Gadsden et al., 2005) con una caña de pescar con nudo corredizo o manualmente. Inmediatamente después de la captura se registró la  $T_c$ ,  $T_a$ , a 2 cm del sustrato con el bulbo a la sombra, y  $T_s$ , con el bulbo directo sobre el sustrato, donde fueron observadas las lagartijas por primera vez. Los registros fueron realizados con un termómetro cloacal de lectura rápida Miller-Weber: precisión 0.2° C y con un intervalo de 0-50° C. Posteriormente, todas las lagartijas se mantuvieron en cajas de plástico con sustrato y rocas a temperatura de 30° C en el día y 20° C en la noche con 10 h de luz por 14 h de oscuridad. Durante el cautiverio se mantuvieron con el menor estrés posible, fueron restringidas de alimento y se hidrataron (Crowley, 1987; Robert y Thompson, 2000).

Simultáneamente, se registró la temperatura operativa de 10 modelos nulos de cobre huecos de acuerdo con Bakken (1992) y Hertz et al. (1993) durante el periodo de actividad observado en campo para ambas especies (10:45-19:00 h). Cada modelo midió 100 mm de largo por 15 mm de ancho y no se aplicó esmalte alguno. El

tamaño de los modelos está basado en la LHC entre ambas especies, tallas de adultos, los cuales son adecuados para determinar la energía térmica disponible en el ambiente según calibraciones para el grupo *Sceloporus torquatus* y *S. poinsettii*. Héctor Gadsden y Gamaliel Castañeda (datos no publicados) encontraron una correlación significativa de la  $T_c$  de *S. poinsettii* y la  $T_o$  del modelo de cobre durante la calibración ( $r = 0.91$ ;  $n = 49$ ;  $p < 0.0001$ ). Se asumió que los modelos se equilibran a la misma temperatura dentro del hábitat, debido a que la disponibilidad térmica es similar (Hertz, 1992). Los modelos nulos se conectaron individualmente a *Dataloggers* (HOBO® Pro v2) para el registro y monitoreo de las temperaturas operativas (i. e.,  $T_o$ ; Dzialowski, 2005). De acuerdo con observaciones realizadas durante la recolección de las lagartijas, así como registros bibliográficos previos (Bogert, 1949; Smith y Ballinger, 1994; Gadsden et al., 2005), los modelos se colocaron únicamente en 2 ambientes donde se observó y registró la actividad de ambas especies. Cinco modelos se colocaron en paredones de roca, donde predomina *S. lineolateralis*, 5 modelos en bardas de construcciones, donde es más abundante *S. poinsettii*, y en condiciones de sol y sombra completos en ambos casos.

**Trabajo de laboratorio.** El día posterior a su captura, las lagartijas en cautiverio fueron colocadas en un gradiente térmico permitiendo que se aclimataran durante 2 h antes de tomar el primer registro de  $T_{sel}$  para su utilización eficiente (Fernández e Ibargüengoytia, 2012). El gradiente térmico fue diseñado de acuerdo con estudios de termorregulación en sceloporinos (Andrews et al., 1999; Lara-Reséndiz y Díaz de la Vega-Pérez, 2013). Éste consistió en una caja de madera de 150 x 100 x 80 cm (largo, ancho y alto) dividido en 10 carriles con barreras de aislamiento para evitar influencia conductual, como cortejo o agresión entre las lagartijas. La caja se mantuvo dentro de un habitación con temperatura controlada de 20° C por medio de aire acondicionado, el cual proporcionó la temperatura fría en uno de sus extremos, además, sobre la mitad de la caja se colocaron 3 lámparas de 100 watts a 80 cm de altura y en el extremo opuesto se colocaron 5 lámparas de 100 watts a 50 cm de altura para proveer un gradiente térmico lineal entre 20 y 50° C en todos los carriles. Se colocaron rocas y arena como sustrato dentro del gradiente para minimizar el estrés de los organismos y proveerles condiciones adecuadas de percha (Díaz de la Vega-Pérez et al., 2013). Únicamente se utilizaron las temperaturas seleccionadas en gradiente térmico de 12 ejemplares de *S. lineolateralis* y 16 de *S. poinsettii*, ya que las lagartijas que presentaron signos de estrés: inmovilidad, boquear o respiración excesiva; fueron descartadas del análisis de laboratorio. Las lagartijas permanecieron en el gradiente desde las 08:00 hasta las 19:00 h, abarcando su periodo

de actividad observado en campo. Se registró la  $T_{sel}$  con el termómetro de lectura rápida cada 3 h desde las 10:00 hasta las 19:00 h. El intervalo de temperaturas seleccionadas en laboratorio (i. e.,  $T_{sel}$ ) fue calculado para cada ejemplar con los cuartiles centrales (25 y 75%, i. e.,  $T_{sel}$  inferior y  $T_{sel}$  superior) utilizando todas las temperaturas registradas en el gradiente.

**Índices de termorregulación.** Se calcularon los índices de termorregulación por medio del protocolo propuesto por Hertz et al. (1993), mediante el empleo de 3 índices biofísicos: calidad térmica del hábitat ( $d_e$ ), precisión ( $d_b$ ) y eficiencia ( $E$ ) en la termorregulación. Dichos índices fueron calculados con 3 variables térmicas: la distribución de  $T_c$  en campo durante el periodo de actividad, la  $T_{sel}$  en el gradiente térmico y la distribución de  $T_o$  de los ambientes ocupados por los organismos. Si la  $T_c$  o  $T_o < T_{sel}$ , entonces  $d_b = T_{sel}$  inferior-  $T_c$  y  $d_e = T_{sel}$  inferior-  $T_o$ , respectivamente, y si la  $T_c$  o  $T_o > T_{sel}$  entonces  $d_b = T_c$ -  $T_{sel}$  superior y  $d_e = T_o$ -  $T_{sel}$  superior, respectivamente; considerándose sólo valores absolutos. Cuando la  $T_c$  o  $T_o$  estuvo dentro del intervalo  $T_{sel}$  se consideró  $d_b$  y  $d_e$  igual a 0. Valores altos de  $d_b$  y  $d_e$  indican precisión y calidad térmica baja, un valor igual o cercano a 0 significa que los organismos son altamente precisos y representa ambientes térmicamente óptimos. Posteriormente, se calculó el índice  $E$  con la ecuación:

$$E = 1 - \left( \frac{\overline{d_b}}{\overline{d_e}} \right),$$

un valor de  $E$  cercano a 1 refiere termorregulación activa, mientras que igual o cercano a 0 indica termorregulación pasiva (ver detalles en Hertz et al., 1993). Se calculó el índice  $E$  para las poblaciones de cada especie, suponiendo que la  $T_c$  no varía de un día a otro, ni entre estaciones o sexo. Se determinó la desviación estándar de  $E$  para cada especie por medio de bootstrap utilizando el  $d_b$  promedio para cada especie y 1 000 simulaciones de  $d_e$ . Se compararon los valores de  $E$  entre *S. lineolateralis* y *S. poinsettii* utilizando estimaciones de bootstrap, es decir, para determinar si una especie tuvo el mayor valor de  $E$  en 95% de confianza o más en comparación con otra especie, se consideró que ambas especies tienen valores de  $E$  significativamente diferentes (Hertz et al., 1993). El procedimiento de remuestreo se realizó en R (R Development Core Team, 2013).

Finalmente, se identificó la proporción de  $T_c$  y  $T_o$  que fue superior, inferior o que permaneció dentro del intervalo de  $T_{sel}$  para ambas lagartijas en porcentaje.

**Análisis estadístico.** Para el análisis estadístico de temperaturas corporales en campo se excluyeron las lagartijas que requirieron más de 45 segundos en

su captura y únicamente se tomó la temperatura a las lagartijas que estuvieron activas. Por otro lado, la  $T_c$  y  $T_{sel}$  no fueron analizadas por sexo debido al tamaño de muestra y se asumieron temperaturas poblacionales para ambas lagartijas. Para determinar diferencias entre la  $T_c$  y entre los límites del intervalo de  $T_{sel}$  se realizaron comparaciones con una prueba de  $t$  de Student, cuando los datos cumplieron los requerimientos para el uso de pruebas paramétricas —normalidad y homogeneidad de varianzas; prueba de Kolmogorov-Smirnov y Levene, respectivamente— y cuando no cumplieron los supuestos, se utilizó la prueba no paramétrica de Mann Whitney. Por otro lado, se realizó un ANDEVA de 2 factores con medidas repetidas —factor 1= tomas de temperatura [4] y factor 2= número de especies [2]— para encontrar posibles diferencias en la  $T_{sel}$  entre las especies y entre las tomas de temperatura dentro del gradiente térmico. También se realizó un análisis de regresión múltiple para determinar la relación de la  $T_c$  con la  $T_a$  y la  $T_s$  y se compararon las pendientes para cada especie. El análisis de los datos y la elaboración de gráficas se realizaron con los programas JMP v10 (SAS Institute Inc., Cary, NC, 1989-2007) y SigmaPlot v10 (Systat Software, San José, CA). Las pruebas se realizaron con una  $\alpha = 0.05$  y las medias son expresadas  $\pm 2$  errores estándar, entre paréntesis el tamaño de muestra ( $n$ ) y el intervalo general correspondiente.

## Resultados

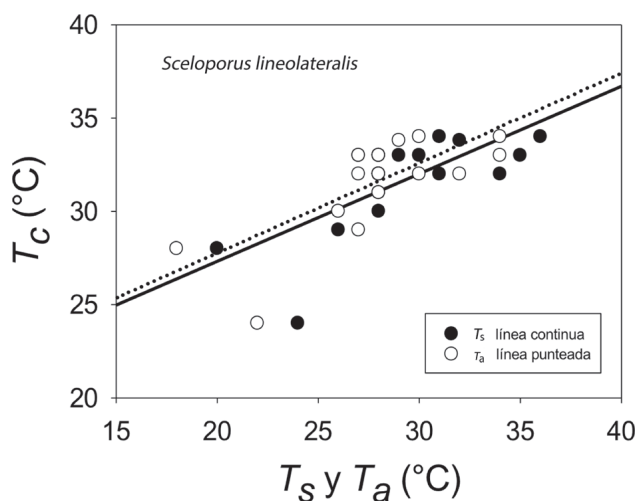
Las 2 especies de lagartijas fueron poco abundantes en esta zona de simpatria, además, la ocupación de paredones de roca y grietas dificultó su captura. Por lo tanto, únicamente se recolectaron 18 ejemplares adultos de *S. lineolateralis* (7 machos; 11 hembras), los cuales estuvieron activos desde las 11:05 hasta 18:15 h, cuando se observó el primer y último individuo; dicha actividad comenzó cuando se registró una  $T_o$  de  $31.7 \pm 1.78^\circ \text{C}$  y cesó por debajo de  $29.1 \pm 0.47^\circ \text{C}$  durante los días de muestreo. También se recolectaron 17 individuos adultos de *S. poinsettii* (11 machos; 6 hembras), quienes estuvieron activos desde las 10:45 hasta 19:00 h; su actividad comenzó cuando se registró una  $T_o$  de  $26.1 \pm 2.02^\circ \text{C}$  y cesó por debajo de  $28.0 \pm 0.55^\circ \text{C}$  según los días de muestreo. Todos los ejemplares recolectados estuvieron asociados a paredones de roca y bardas de construcciones. *Sceloporus lineolateralis* fue más abundante en paredones de roca (94%) que en bardas de construcciones (6%), mientras que *S. poinsettii* utiliza por igual ambos microhábitat (53 y 47%, respectivamente).

Los resultados de  $T_c$  e intervalo de  $T_{sel}$  de ambas especies, así como las  $T_a$ ,  $T_s$  y  $T_o$  se muestran en el Cuadro 1 y en las figuras 1 y 2. Para *S. lineolateralis*, el análisis

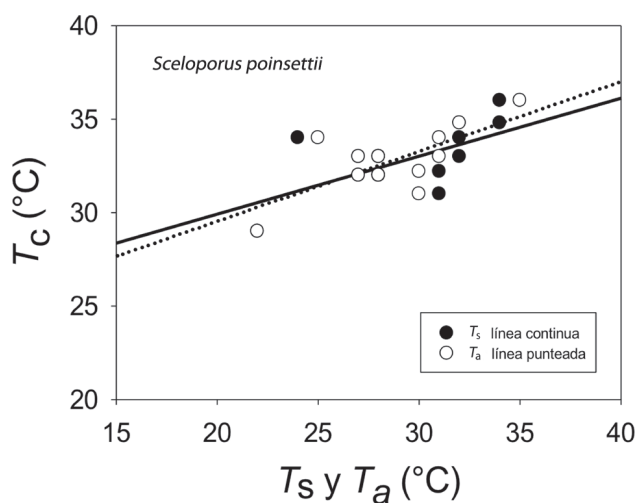
**Cuadro 1.** Temperaturas corporales de actividad en campo  $T_c$ , del sustrato  $T_s$ , del aire  $T_a$ , operativa  $T_o$  y de laboratorio  $T_{sel}$ , límite inferior 25% y superior 75% de los datos centrales. Índices de termorregulación precisión de la termorregulación  $d_b$ , calidad térmica del hábitat  $d_e$  y eficiencia de la termorregulación  $E$ . Mostrando media  $\pm 2$  errores estándar y entre paréntesis el tamaño de muestra y el intervalo de registros

Especie	$T_c$	$T_s$	$T_a$	$T_o$	$T_{sel}$	$T_{sel}$		$d_b$	$d_e$	$E$
						inferior	superior			
<i>Sceloporus lineolateralis</i>	$31.6 \pm 0.59$ (18, 24-34)	$29.1 \pm 0.9$ (18, 20-36)	$27.9 \pm 0.88$ (18, 18-34)	$36.1 \pm 0.51$ (340, 16.7-62)	$30.3 \pm 0.36$ (12, 23-33.8)	$28.8 \pm 0.55$	$31.7 \pm 0.28$	$1.13 \pm 0.28$ (18, 0-4.8)	$6.60 \pm 0.41$ (340, 0-31)	<b><math>0.83 \pm 0.032</math></b>
<i>Sceloporus poinsettii</i>	$32.7 \pm 0.38$ (17, 29-36)	$28.9 \pm 0.76$ (17, 22-34)	$28.3 \pm 0.71$ (17, 22-35)	$36.1 \pm 0.51$ (340, 16.7-62)	$31.2 \pm 0.49$ (16, 24-36.8)	$29.4 \pm 0.71$	$33.1 \pm 0.47$	$0.45 \pm 0.21$ (17, 0-2.9)	$5.90 \pm 0.39$ (340, 0-29.6)	<b><math>0.93 \pm 0.006</math></b>





**Figura 1.** Relación entre la temperatura corporal ( $T_c$ ) de *Sceloporus lineolateralis* con la temperatura del sustrato ( $T_s$ ) ( $r^2=0.512$ ,  $p=0.0008$ ,  $n=18$ ,  $T_c=17.94+0.46 * T_s$ ) y la temperatura del aire ( $T_a$ ) ( $r^2=0.523$ ,  $p=0.0007$ ,  $n=18$ ,  $T_c=18.10+0.48 * T_a$ ).



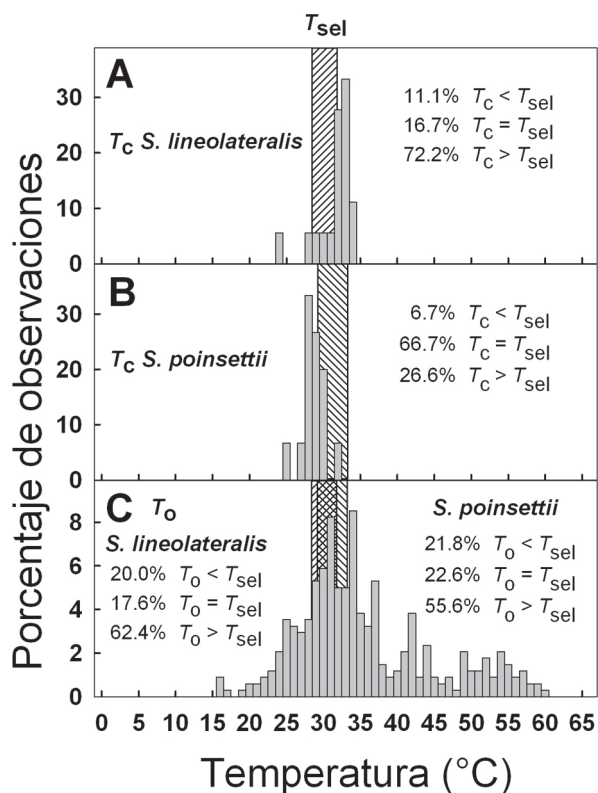
**Figura 2.** Relación entre la temperatura corporal ( $T_c$ ) de *Sceloporus poinsettii* con la temperatura del sustrato ( $T_s$ ) ( $r^2=0.40$ ,  $p=0.0115$ ,  $n=17$ ,  $T_c=23.71+0.31 * T_s$ ) y la temperatura del aire ( $T_a$ ) ( $r^2=0.50$ ,  $p=0.0031$ ,  $n=17$ ,  $T_c=22.06+0.37 * T_a$ ).

de regresión múltiple mostró una relación positiva de la  $T_c$  con la  $T_s$  y  $T_a$  ( $F_{2,15}=8.415$ ,  $P=0.004$ ,  $R=0.529$ , ecuación en la figura 1); sin embargo, el análisis de las pendientes indicó que la  $T_a$  ejerce un efecto significativamente mayor en la  $T_c$  que la  $T_s$  ( $\beta T_a=0.316$ ,  $\beta T_s=0.170$ ,  $p<0.05$ ). Por otro lado, para *S. poinsettii* el análisis indicó que la  $T_c$  está relacionada con la  $T_a$  y  $T_s$  ( $F_{2,12}=7.359$ ,  $p=0.008$ ,  $R=0.551$ , ecuación en la figura 2), pero las pendientes indicaron que

la  $T_a$  presenta un efecto significativamente mayor en la  $T_c$  que la  $T_s$  ( $\beta T_a=0.836$ ,  $\beta T_s=0.444$ ,  $p<0.05$ ). Por lo tanto, la comparación de las figuras 1 y 2 muestran que ambas especies dependen principalmente de la temperatura del aire. No se observaron diferencias significativas entre las  $T_c$  de ambas especies (Mann-Whitney,  $U_1=119$ ,  $p=0.257$ ). Con respecto a la  $T_{sel}$  en gradiente térmico, la prueba de ANDEVA con medidas repetidas confirmó un efecto significativo dentro de las 4 tomas de  $T_{sel}$  ( $\lambda$  de Wilks= 0.175;  $F_{3,30}=14.137$ ;  $p=0.001$ ), es decir, ambas especies seleccionaron temperaturas diferentes a lo largo de su periodo de actividad. Sin embargo, no hubo diferencias significativas entre la  $T_{sel}$  de ambas especies ( $\lambda$  de Wilks= 0.779;  $F_{1,30}=3.127$ ;  $p=0.105$ ). Las diferencias encontradas entre los registros de temperatura a lo largo de la prueba en el gradiente térmico no fueron determinadas por las especies ( $\lambda$  de Wilks= 0.526;  $F_{3,30}=2.702$ ;  $p=0.108$ ). Dentro del intervalo de  $T_{sel}$ , el límite inferior de la  $T_{sel}$  no presentó diferencias significativas ( $t=0.592$ , g. l.= 26,  $p=0.559$ ), sin embargo, el límite superior fue estadísticamente diferente ( $t=2.315$ , g. l.= 26,  $p=0.029$ ). Por lo tanto, ambas especies presentan requerimientos térmicos similares tanto en campo como en laboratorio, a pesar de que *S. poinsettii* presentó un intervalo de  $T_{sel}$  más amplio.

El índice de precisión de la termorregulación ( $d_b$ ) fue significativamente diferente entre ambas especies (Mann-Whitney,  $U_1=1063$ ,  $p<0.001$ ), lo cual indica que *S. poinsettii* es más precisa para termorregular que *S. lineolateralis* (Cuadro 1). En cuanto al índice de calidad térmica del hábitat ( $d_e$ ) no fue significativamente diferente entre ambas especies ( $U_1=111451.5$ ,  $p=0.092$ ). Por otro lado, el índice de eficiencia de la termorregulación ( $E$ ) para *S. lineolateralis* fue de  $0.83\pm0.032$  con un intervalo de confianza entre 0.7652 y 0.8887, mientras que para *S. poinsettii* fue de  $0.93\pm0.006$  con un intervalo de confianza de 0.9018 a 0.927, en ambos casos con un nivel de confianza del 95%. *Sceloporus lineolateralis* y *S. poinsettii* tuvieron valores de  $E$  significativamente diferentes con base en las estimaciones generadas con bootstraps, ya que *S. poinsettii* tuvo valores mayores de  $E$  en al menos 95% de las comparaciones.

Finalmente, la proporción de  $T_c$  y  $T_o$  que fue superior, inferior y dentro del intervalo de  $T_{sel}$  se resume en la figura 3. Los principales resultados destacan que *S. poinsettii* mantuvo un porcentaje alto de  $T_c$  dentro del intervalo  $T_{sel}$  (66.7%), determinando su precisión térmica alta; sin embargo, *S. lineolateralis* mantuvo un porcentaje bajo (16.7%) de  $T_c$  dentro de  $T_{sel}$ . El porcentaje mayor de  $T_o$  ambiental se registró por encima de las  $T_{sel}$  para ambas especies (*S. poinsettii* 55.6% y *S. lineolateralis* 62.4%).



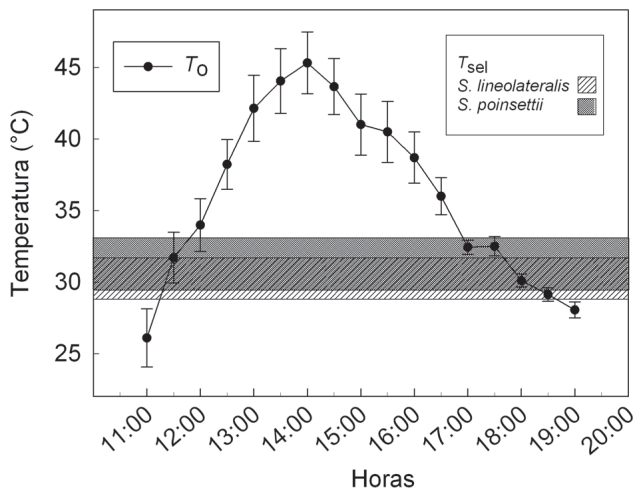
**Figura 3.** Distribución de la  $T_c$  de *Sceloporus lineolateralis* (A), *Sceloporus poinsettii* (B) y la  $T_o$  (C) de la localidad de “La Concha”, Peñón Blanco, Durango. El área sombreada identifica el intervalo de  $T_{sel}$  para cada especie, en C se observa el intervalo para ambas especies. Se indica el porcentaje de  $T_c$  y  $T_o$  que fue superior, inferior y el que estuvo dentro del intervalo  $T_{sel}$  para cada especie.

## Discusión

La familia Phrynosomatidae presenta una  $T_c$  promedio de  $35.2 \pm 0.20^\circ \text{C}$  (Sinervo et al., 2010 y su material de apoyo en línea), en el presente trabajo se determinó que las temperaturas corporales obtenidas en el campo y laboratorio de *S. lineolateralis* y *S. poinsettii* fueron ligeramente más bajas en comparación. Sin embargo, los lacertilios de esta familia pueden presentar temperaturas entre  $26.8$  y  $41.5^\circ \text{C}$ , lo cual concuerda con los valores registrados para estas especies de lacertilios (*S. lineolateralis* =  $31.6$  y  $30.3$ ; *S. poinsettii* =  $32.7$  y  $31.2^\circ \text{C}$ ;  $T_c$  y  $T_{sel}$ , respectivamente). Asimismo, las temperaturas corporales de actividad registradas en campo y laboratorio se encuentran dentro de los intervalos registrados previamente para otras especies de los grupos vivíparos *Sceloporus torquatus* y *S. poinsettii* (Cuadro 2). En este sentido, existen varios trabajos que abordan la pregunta si la biología térmica de lagartijas

es lábil o estática (e. g., Andrews, 1998; Angilletta et al., 2002; Angilletta, 2009; Moreno-Azócar et al., 2012) y se ha propuesto que la  $T_c$  tiende a conservarse entre las especies cercanas filogenéticamente, inclusive a nivel de género, a pesar de presentar diferencias morfológicas evidentes, como el tamaño, la coloración, modo de reproducción o habitar en condiciones ambientales diferentes (Bogert, 1949; Adolph, 1990; Andrews, 1998; Díaz de la Vega-Pérez et al., 2013; Grigg y Buckley, 2013). Esto fue consistente con nuestros resultados, ya que las temperaturas corporales registradas en campo y laboratorio fueron similares entre ambas especies, a pesar de pertenecer a grupos diferentes (Fig. 3).

Los phrynosomátidos son organismos típicamente helio y tigmotérmicos que obtienen el calor con el contacto en el suelo y del aire (Lemos-Espinal et al., 1997; Gadsden y Estrada-Rodríguez, 2007; Jiménez-Arcos, 2008). Lo cual concuerda con los resultados del presente trabajo, ya que las  $T_c$  de *S. poinsettii* y *S. lineolateralis* mostraron una fuerte correlación con la  $T_a$  y  $T_s$ , por lo tanto, pueden ser consideradas especies con estrategias de termorregulación basadas en la conducción y convección (Huey y Slatkin, 1976). Según el modelo de costo y beneficio en la termorregulación de Huey y Slatkin (1976), las especies con pendientes similares suponen estrategias análogas de termorregulación, debido a que utilizan hábitats similares y están expuestos a la misma oferta térmica. Sin embargo, los resultados de este análisis se limitan únicamente al empleo de la  $T_s$  o  $T_a$  como las variables principales que influyen en la  $T_c$  de las lagartijas. De



**Figura 4.** Variación de la  $T_o$  (media  $\pm 2$  DE) de los modelos biofísicos durante el día en la localidad de “La Concha”, Peñón Blanco, Durango. Las áreas sombreadas horizontales indican la  $T_{sel}$  de *Sceloporus lineolateralis* y *Sceloporus poinsettii*.

**Cuadro 2.** Temperaturas corporales de actividad en campo ( $T_c$  en °C) y seleccionadas en gradiente térmico ( $T_{sel}$  en °C) publicadas para especies de los grupos *Sceloporus poinsettii* y *S. torquatus*. \*= calculado de gráfica; ND= no determinado

Especie	$T_c$ (n)	$T_{sel}$ (cuartiles 25 y 75%)	Referencia
Grupo <i>poinsettii</i>			
<i>S. cyanogenys</i>	29.4±0.32 (60)	ND	Garrick, 1974
<i>S. cyanostictus</i>	33.0±0.26 (100)	32.7±0.20 (30.8-35.0)	H. Gadsden citado en Sinervo et al., 2010
<i>S. macdougalli</i>	33.2±0.93 (48)	26.4±2.80 (24-28.5)*	López-Alcaide, 2005
<i>S. mucronatus</i>	29.4±0.70 (104)	ND	Lemos-Espinal et al., 1997
<i>S. mucronatus</i>	28.1±1.7 (36)	31.2±3.70 (30.3-33.8)*	López-Alcaide, 2005
<i>S. mucronatus</i>	30.3±0.71 (22)	33.6±0.30 (32.2-35.1)	Sinervo et al., 2011
<i>S. mucronatus</i>	29.5±0.21 (122)	31.5±0.43 (29.9-33.4)	Sinervo et al., 2011
<i>S. poinsettii</i>	34.2±0.41 (19)	ND	Bogert, 1949
<i>S. poinsettii</i>	32.7±0.38 (17)	31.2±0.49 (29.4-33.1)	Presente estudio
<i>S. serriifer</i>	31.1±0.60 (21)	34.7±0.30 (33-36.4)	Sinervo et al., 2011
Grupo <i>torquatus</i>			
<i>S. jarrovi</i>	34.5±1.3 (13)	33.0±1.6 (30.7 - 34.5)	Schuler et al., 2011
<i>S. jarrovi</i>	33.6±0.02 (94)	ND	Middendorf y Simon, 1988
<i>S. jarrovi</i>	31.8±0.10 (1085)	ND	Smith y Ballinger, 1994
<i>S. jarrovi</i>	31.6±0.20 (148)	ND	Gadsden y Estrada-Rodríguez, 2007
<i>S. lineolateralis</i>	31.6±0.59 (18)	30.3±0.36 (28.8-31.7)	Presente estudio
<i>S. torquatus</i>	31.0±0.20 (40)	31.9±0.07 (30-32)	Jiménez-Arcos, 2008

acuerdo con este enfoque, el método de Hertz et al. (1993) proporcionó mayor información sobre las diferencias entre la termorregulación de ambas especies, por medio de las preferencias térmicas determinadas y la disponibilidad de temperaturas ambientales ( $T_c$ ,  $T_{sel}$  y  $T_o$ ), así como por los índices de termorregulación calculados ( $d_b$ ,  $d_e$  y  $E$ ).

Ambas especies mantuvieron conductas de termorregulación similares en campo bajo condiciones de simpatria (i. e., periodo de actividad y  $T_c$  similar), a pesar de esto es importante mencionar que se observaron diferencias notables en sus hábitos, lo que puede ser debido a que forman parte de 2 clados distintos (Wiens et al., 2010). La diferencia principal entre ambas especies fue que *S. lineolateralis* habitó en paredones inclinados con pequeñas grietas; sin embargo, *S. poinsettii* ocupó rocas bajas con presencia de grietas significativamente más anchas (Héctor Gadsden datos no publicados; Gadsden et al., 2005). Por lo tanto, no hay solapamiento de los sitios de percha o asoleo entre las especies, lo cual genera la posibilidad de que ambas especies coexistan en simpatria. Otra diferencia fisiológica registrada fue que *S. poinsettii* mantuvo un intervalo más amplio de  $T_{sel}$  que *S. lineolateralis*, lo cual le confiere restricciones menores para habitar sitios con calidades térmicas diferentes. El intervalo de temperatura seleccionada corresponde al intervalo adecuado para realizar sus actividades y procesos fisiológicos como alimentación, digestión, reproducción, crecimiento, socialización, escape de depredadores, etc. (Bartholomew, 1982; Huey, 1982). Por lo tanto, la capacidad de *S. poinsettii* de ser un organismo euritermo,

en comparación con *S. lineolateralis*, repercute en la manera en que ambas lagartijas afrontan el mismo ambiente térmico. Además, este rasgo le permite a la población de *S. poinsettii* mantenerse activa durante mayor tiempo que *S. lineolateralis*. Por otro lado, y aunque ambas especies resultaron ser altamente precisas y eficientes en la termorregulación, *S. poinsettii* fue más precisa y eficiente que *S. lineolateralis* debido a la amplitud de su  $T_{sel}$  principalmente y a la selección diferencial de sitios de percha. Estos resultados sugieren que *S. poinsettii* puede mantener su  $T_c$  en niveles óptimos con menor esfuerzo termorregulador que *S. lineolateralis*.

El solapamiento de microhábitat en simpatria fue bajo, considerando que los sitios de percha tienden a ser estructuralmente diferentes en ambas especies, incluso dentro del mismo sitio. Estudios previos de eficiencia en la termorregulación y uso de hábitat de especies simpátricas sugieren una diferenciación en los micrositios ocupados, por ejemplo, Sartorius et al. (2002) observaron que *Uta stansburiana* selecciona micrositios con áreas abiertas y *Sceloporus arenicolus* ocupa aquellos que contienen mayor cubierta vegetal, este patrón espacial representó efectos diferenciales en la precisión y eficiencia térmica de ambas especies. Además, los resultados encontrados en el presente trabajo concuerdan con los obtenidos por Grbac y Bauwens (2001), quienes sugieren que las especies de lagartijas cercanas filogenéticamente, *Podarcis melisellensis* y *Podarcis muralis* (pertenecientes a clados distintos como en el presente estudio, ver Poulakakis et al., 2005), mantienen  $T_c$  similares, pero difieren en la precisión



térmica debido a las diferencias en la  $T_{sel}$  y a las diferencias en el periodo de actividad. Análogamente, Hertz (1992) encontró que la  $T_c$  de *Anolis cooki* fue más alta que su especie hermana, *Anolis cristatellus*, sin embargo, a lo largo del ciclo anual la  $T_c$  de ambas especies se superponen ampliamente. El autor supone que la  $T_c$  de ambas especies podría ser igual si ambos *Anolis* percharan en los mismos micrositios. En estos *Anolis* la competencia por los sitios de percha en condiciones de simpatria es alta, además, *A. cooki* tiene requerimientos térmicos específicos y distribución restringida, lo cual podría situarla bajo condiciones de riesgo de extinción (Hertz, 1992). En el caso de las especies de la familia Phrynosomatidae se ha determinado que presentan temperaturas corporales similares, por lo que son consideradas especies térmicamente conservativas (Andrews, 1998). Asimismo, los resultados de este trabajo apoyan el conservadurismo de requerimientos térmicos para el género *Sceloporus*, basándose en especies de grupos diferentes, pero que habitan en simpatria.

Los patrones de distribución geográfica de los ectotermos están limitados por múltiples factores ambientales y/o evolutivos, pero la temperatura es particularmente importante debido a la sensibilidad térmica y su dependencia, sobre todo en especies estenotermas (Huey y Slatkin, 1976). El intervalo de temperaturas óptimas para realizar adecuadamente sus procesos fisiológicos podría restringir su distribución (Ruibal y Philibosian, 1970; Huey y Stevenson, 1979). Es evidente que este patrón podría influenciar el área de distribución de ambas especies, por un lado *S. lineolateralis* se distribuye únicamente en la parte limítrofe entre Durango, Zacatecas y Coahuila (Baker et al., 1981; Castañeda et al., 2007; Martínez-Méndez y Méndez-De la Cruz, 2007), mientras que *S. poinsettii* es una especie ampliamente distribuida en México y Estados Unidos (Gadsden et al., 2005; Martínez-Méndez y Méndez-De la Cruz, 2007). La capacidad que tienen los organismos euritermos, como es el caso de *S. poinsettii*, puede conferir mayor tolerancia a la variabilidad térmica en una escala espacio-temporal; mientras que un organismo estenotermo, similar a *S. lineolateralis*, puede estar restringido a ambientes térmicamente homogéneos. Por lo tanto, las especies que presentan requerimientos térmicos estrictos o con intervalos estrechos podrían ser susceptibles a cambios ambientales a corto plazo, debido a la limitante fisiológica que presentan. Finalmente, es importante considerar que el tamaño de muestra de ambas especies y el periodo de estudio podrían limitar nuestras observaciones, sin embargo, nuestros resultados se robustecen fuertemente con los trabajos para las especies en simpatria mencionados previamente. Además, los resultados obtenidos expanden el trabajo previo sobre la termorregulación de especies de grupos diferentes en

condiciones de simpatria y proporcionan un marco de referencia para futuros estudios.

### Agradecimientos

Este trabajo fue parte del proyecto financiado por PAPIIT/DGAPA (IN224208 e IN215011). Agradecemos al Posgrado en Ciencias Biológicas de la UNAM y las becas otorgadas por Conacyt a Rafael A. Lara-Reséndiz (165066), Aníbal H. Díaz de la Vega-Pérez (165067) y Víctor H. Jiménez-Arcos (290541). A Gamaliel Castañeda por su apoyo en campo con las calibraciones de los modelos. A UCMEXUS-Conacyt por el apoyo financiero de una beca posdoctoral otorgada a R. A. Lara-Reséndiz (FE-14-2) para completar el artículo. También agradecemos a Christopher Blair, Guillermo Woolrich-Piña y a un revisor anónimo por sus valiosas sugerencias para mejorar el escrito. Finalmente, agradecemos a Norberto Martínez-Méndez por la identificación de los ejemplares.

### Literatura citada

- Adolph, S. C. 1990. Influence of behavioral thermoregulation on microhabitat use by two *Sceloporus* lizards. *Ecology* 71:315-327.
- Andrews, R. M. 1998. Geographic variation in field body temperature of *Sceloporus* lizards. *Journal of Thermal Biology* 23:329-334.
- Andrews, R. M., F. R. Méndez-De la Cruz, M. Villagrán-Santa Cruz y F. Rodríguez-Romero. 1999. Field and selected body temperatures of the lizards *Sceloporus aeneus* and *Sceloporus bicanthalis*. *Journal of Herpetology* 33:93-100.
- Angilletta, M. J. 2009. Thermal adaptation: a theoretical and empirical synthesis. Oxford University Press, New York. 285 p.
- Angilletta, M. J., P. H. Niewiarowski y C. A. Navas. 2002. The evolution of thermal physiology in ectotherms. *Journal of Thermal Biology* 27:249-268.
- Avery, R. A. 1979. Lizards-a study in thermoregulation. University Park Press, Baltimore. 56 p.
- Baker, R. H., M. W. Baker, J. D. Johnson y R. G. Webb. 1981. New records of mammals and reptiles from northwestern Zacatecas, Mexico. *The Southwestern Naturalist* 25:568-569.
- Bakken, G. S. 1992. Measurement and application of operative and standard operative temperatures in ecology. *American Zoologist* 32:194-216.
- Bartholomew, G. A. 1982. Physiological control of temperature. In *Biology of the reptilia*, C. Gans y F. H. Pough (eds.). Academic Press, New York. p. 167-211.
- Beuchat, C. A. 1986. Reproductive influences on the thermoregulatory behavior of a live-bearing lizard. *Copeia* 1986:971-979.
- Blouin-Demers, G. y P. Nadeau. 2005. The cost-benefit model of thermoregulation does not predict lizard thermoregulatory

- behavior. *Ecology* 86:560-566.
- Bogert, C. M. 1949. Thermoregulation and ecritic body temperatures in Mexican lizards of the genus *Sceloporus*. *Anales del Instituto de Biología Universidad Nacional Autónoma de México* 20:415-426.
- Castañeda, G., M. C. García-De la Peña, U. O. García-Vázquez y J. Estrada-Arellano. 2007. Geographic distribution *Sceloporus lineolateralis*. *Herpetological Review* 38:484.
- Crowley, S. R. 1987. The effect of desiccation upon the preferred body temperature and activity level of the lizard *S. undulatus*. *Copeia* 1987:25-32.
- Dial, B. E. 1978. The thermal ecology of two sympatric nocturnal *Coleonyx* (Lacertilia: Gekkonidae). *Herpetologica* 32:194-201.
- Dias, E. J. R. y C. F. D. Rocha. 2004. Thermal ecology, activity patterns, and microhabitat use by two sympatric whiptail lizards (*Cnemidophorus abaetensis* and *Cnemidophorus ocellifer*) from northeastern Brazil. *Journal of Herpetology* 38:586-588.
- Díaz de la Vega-Pérez, A. H., V. H. Jiménez-Arcos, N. L. Manríquez-Morán y F. R. Méndez-De la Cruz. 2013. Conservatism of thermal preferences between parthenogenetic *Aspidoscelis cozumela* complex (Squamata: Teiidae) and their parental species. *Herpetological Journal* 23:93-104.
- Dzialowski, E. M. 2005. Use of operative temperature and standard operative temperature models in thermal biology. *Journal of Thermal Biology* 30:317-334.
- Fernández, J. B. y N. R. Ibargüengoytia. 2012. Does acclimation at higher temperatures affect the locomotor performance of one of the southernmost reptiles in the world? *Acta Herpetologica* 7:281-296.
- Gadsden, H. y J. L. Estrada-Rodríguez. 2007. Ecology of the spiny lizard *Sceloporus jarrovi* in the central Chihuahuan desert. *The Southwestern Naturalist* 52:600-608.
- Gadsden, H., F. J. Rodríguez-Romero, F. R. Méndez-De la Cruz y R. Gil-Martínez. 2005. Ciclo reproductor de *Sceloporus poinsetti* Baird y Girard 1852 (Squamata: Phrynosomatidae) en el centro del desierto chihuahuense, México. *Acta Zoológica Mexicana (nueva serie)* 21:93-107.
- García-De la Peña, C., H. Gadsden, A. J. Contreras-Balderas y G. Castañeda. 2007. Daily and seasonal activity patterns of a lizard guild in the sand dunes of Viesca, Coahuila, Mexico. *Revista Mexicana de Biodiversidad* 78:141-147.
- Garrick, L. D. 1974. Reproductive influences on behavioral thermoregulation in the lizard, *Sceloporus cyanogenys*. *Physiology y Behavior* 12:85-91.
- Grbac, I. y D. Bauwens. 2001. Constraints on temperature regulation in two sympatric *Podarcis* lizards during autumn. *Copeia* 2001:178-186.
- Grigg, J. W. y L. B. Buckley. 2013. Conservatism of lizard thermal tolerances and body temperatures across evolutionary history and geography. *Biology Letters* 9:20121056.
- Guzmán-Juárez, M. Z. 2011. Eficiencia termorreguladora estacional de *Uta stansburiana* (Sauria: Phrynosomatidae) en dunas semiestabilizadas de "El Vergel", Samalayuca, Chihuahua. Tesis, Universidad Autónoma de Ciudad Juárez. Ciudad Juárez, Chihuahua. 37 p.
- Hertz, P. E. 1979. Comparative thermal biology of sympatric grass Anoles (*Anolis semilineatus* and *A. olssoni*) in lowland Hispaniola (Reptilia, Lacertilia, Iguanidae). *Journal of Herpetology* 13:329-333.
- Hertz, P. E. 1992. Evaluating thermal resource partitioning by sympatric lizards *Anolis cooki* and *A. cristatellus*: a field-test using null hypotheses. *Oecologia* 90:127-136.
- Hertz, P. E., R. B. Huey y R. D. Stevenson. 1993. Evaluating temperature regulation by field-active ectotherms: the fallacy of the inappropriate question. *The American Naturalist* 142:796-818.
- Huey, R. B. 1982. Temperature, physiology, and ecology of reptiles. In *Biology of the reptilia*, C. Gans y F. H. Pough (eds.). Academic Press, New York p. 25-91.
- Huey, R. B. y E. R. Pianka. 1977. Patterns of niche overlap among broadly sympatric versus narrowly sympatric Kalahari lizards (Scincidae: *Mabuya*). *Ecology* 58:119-128.
- Huey, R. B. y M. Slatkin. 1976. Cost and benefits of lizard thermoregulation. *Quarterly Review of Biology* 51:363-384.
- Huey, R. B. y R. D. Stevenson. 1979. Integrating thermal physiology and ecology of ectotherms: a discussion of approaches. *American Zoologist* 19:357-366.
- Inegi (Instituto Nacional de Estadística y Geografía). 2004. Anuario estadístico del estado de Durango. 70 p.
- Jiménez-Arcos, V. H. 2008. Biología térmica de la lagartija vivípara *Sceloporus torquatus* (Squamata: Phrynosomatidae) del Pedregal de San Ángel, México, D. F. México. Tesis, Universidad Nacional Autónoma de México. México, D. F. 31 p.
- Lara-Reséndiz, R. A. y A. H. Díaz de la Vega-Pérez. 2013. *Sceloporus grammicus* (Mesquite Lizard). Selected body temperature. *Herpetological Review* 44:328-329.
- Lelievre, H., G. Blouin-Demers, X. Bonnet y O. Lourdaís. 2010a. Thermal benefits of artificial shelters in snakes: A radiotelemetric study of two sympatric colubrids. *Journal of Thermal Biology* 35:324-331.
- Lelievre, H., M. Le Henaff, G. Blouin-Demers, G. Naulleau y O. Lourdaís. 2010b. Thermal strategies and energetics in two sympatric colubrid snakes with contrasted exposure. *Journal of Comparative Physiology B-Biochemical Systemic and Environmental Physiology* 180:415-425.
- Lemos-Espinal, J. A., R. E. Ballinger, S. S. Sarabia y G. R. Smith. 1997. Thermal ecology of the lizard *Sceloporus mucronatus* in sierra del Ajusco, Mexico. *The Southwestern Naturalist* 42:344-347.
- Lemos-Espinal, J. A. y H. M. Smith. 2009. Anfíbios y reptiles del estado de Chihuahua, México/Amphibians and reptiles of the state of Chihuahua, Mexico. Universidad Nacional Autónoma de México; Comisión para el Conocimiento y Uso de la Biodiversidad, México, D. F. 613 p.
- López-Alcaide, S. 2005. Biología térmica y desempeño locomotor en tres especies de lacertilios vivíparos del grupo *Sceloporus torquatus*. Tesis, Universidad Nacional Autónoma de México. México, D. F. 71 p.

- Luiselli, L. y G. C. Akani. 2002. Is thermoregulation really unimportant for tropical reptiles? Comparative study of four sympatric snake species from Africa. *Acta Oecologica-International Journal of Ecology* 23:59-68.
- Martínez-Méndez, N. y F. R. Méndez-De la Cruz. 2007. Molecular phylogeny of the *Sceloporus torquatus* species-group (Squamata: Phrynosomatidae). *Zootaxa* 1609:53-68.
- Middendorff, G. A. y C. A. Simon. 1988. Thermoregulation in the iguanid lizard *Sceloporus jarrovi*: the influences of age, time, and light conditions on body temperature and thermoregulatory behaviors. *The Southwestern Naturalist* 33:347-356.
- Moreno-Azócar, D. L., B. Vanhooydonck, M. F. Bonino, M. Gabriela Perotti, C. S. Abdala, J. A. Schulte y F. B. Cruz. 2012. Chasing the Patagonian sun: comparative thermal biology of *Liolaemus* lizards. *Oecologia* 171:773-788.
- Pianka, E. R. y L. J. Vitt. 2003. *Lizards: windows to the evolution of diversity*. University of California Press, Berkeley. 333 p.
- Poulakakis, N., P. Lymberakis, E. Valakos, P. Pafilis, E. Zouros y M. Mylonas. 2005. Phylogeography of Balkan wall lizard (*Podarcis taurica*) and its relatives inferred from mitochondrial DNA sequences. *Molecular Ecology* 14:2433-2443.
- R Development Core Team. 2013. R: a Language and environment for statistical computing. R Foundation for Statistical Computing, Vienna, Austria. <http://www.Rproject.org>; última consulta: 17.V.2013.
- Rivera-Hernández, L. A. 2012. Termorregulación y modelación de nicho ecológico espacial de *Uta stansburiana stejnegeri* en las dunas de Samalayuca, Chihuahua. Tesis, Universidad Autónoma de Ciudad Juárez. Ciudad Juárez. 52 p.
- Robert, K. A. y M. B. Thompson. 2000. Influence of feeding on the metabolic rate of the lizard, *Eulamprus tympanum*. *Copeia* 2000:851-855.
- Rocha, C. F. D. y D. Vrcibradic. 1996. Thermal ecology of two sympatric skinks (*Mabuya macrorhyncha* and *Mabuya agilis*) in a Brazilian restinga habitat. *Australian Journal of Ecology* 21:110-113.
- Ruibal, R. y R. Philibosian. 1970. Eurythermy and niche expansion in lizards. *Copeia* 1970:645-653.
- Rzedowski, J. 1981. Vegetación de México. Limusa, México, D. F. 342 p.
- Sartorius, S. S., J. P. S. Do Amaral, R. D. Durtsche, C. M. Deen y W. I. Lutterschmidt. 2002. Thermoregulatory accuracy, precision, and effectiveness in two sand-dwelling lizards under mild environmental conditions. *Canadian Journal of Zoology* 80:1966-1976.
- Schuler, M. S., M. W. Sears y M. J. Angilletta. 2011. Food consumption does not affect the preferred body temperature of Yarrow's spiny lizard (*Sceloporus jarrovi*). *Journal of Thermal Biology* 36:112-115.
- Sinervo, B., F. Méndez-De la Cruz, D. B. Miles, B. Heulin, E. Bastiaans, M. Villagrán-Santa Cruz, R. Lara-Reséndiz, N. Martínez-Méndez, M. L. Calderón-Espinosa, R. N. Meza-Lázaro, H. Gadsden, L. J. Avila, M. Morando, I. J. De la Riva, P. V. Sepulveda, C. F. D. Rocha, N. Ibargüengoytia, C. A. Puntriano, M. Massot, V. Lepetz, T. A. Oksanen, D. G. Chapple, A. M. Bauer, W. R. Branch, J. Clobert y J. W. Sites. 2010. Erosion of lizard diversity by climate change and altered thermal niches. *Science* 328:894-899.
- Sinervo, B., D. B. Miles, N. Martínez-Méndez, R. Lara-Reséndiz y F. R. Méndez-De la Cruz. 2011. Response to comment on "Erosion of lizard diversity by climate change and altered thermal niches". *Science* 332:537.
- Singh, S., A. K. Smyth y S. P. Blomberg. 2002. Thermal ecology and structural habitat use of two sympatric lizards (*Carlia vivax* and *Lygisaurus foliorum*) in subtropical Australia. *Austral Ecology* 27:616-623.
- Smith, G. R. y R. E. Ballinger. 1994. Temperature relationships in the high-altitude viviparous lizard, *Sceloporus jarrovi*. *American Midland Naturalist* 131:181-189.
- Smith, H. M. 1936. Descriptions of new species of lizards of the genus *Sceloporus* from Mexico. *Proceedings of the Biological Society of Washington* 49:87-96.
- Torres-Durán, A. 2012. Ecología térmica estacional de la lagartija de costado manchado (*Uta stansburiana*) en Samalayuca, Chihuahua, México. Tesis, Universidad Autónoma de Ciudad Juárez. Ciudad Juárez. 46 p.
- Vickers, M., C. Manicom y L. Schwarzkopf. 2011. Extending the cost-benefit model of thermoregulation: high-temperature environments. *The American Naturalist* 177:452-461.
- Vitt, L. J. y T. C. S. Avila-Pires. 1998. Ecology of two sympatric species of *Neusticurus* (Sauria : Gymnophthalmidae) in the Western Amazon of Brazil. *Copeia* 1998:570-582.
- Wiens, J. J., C. A. Kuczynski, S. Arif y T. W. Reeder. 2010. Phylogenetic relationships of phrynosomatid lizards based on nuclear and mitochondrial data, and a revised phylogeny for *Sceloporus*. *Molecular Phylogenetics and Evolution* 54:150-161.