



Revista de Biología Tropical

ISSN: 0034-7744

rbt@cariari.ucr.ac.cr

Universidad de Costa Rica

Costa Rica

Gonzalez Neves dos Santos, Alejandra Filippo; Racca-Filho, Francisco; Neves dos Santos, Luciano;
Gerson Araújo, Francisco

El pez *Trachelyopterus striatulus* (Siluriformes: Auchenipteridae) como herramienta de muestreo de la
entomofauna en un embalse tropical

Revista de Biología Tropical, vol. 57, núm. 4, diciembre, 2009, pp. 1081-1091

Universidad de Costa Rica
San Pedro de Montes de Oca, Costa Rica

Disponible en: <http://www.redalyc.org/articulo.oa?id=44918949014>

- Cómo citar el artículo
- Número completo
- Más información del artículo
- Página de la revista en redalyc.org

redalyc.org

Sistema de Información Científica
Red de Revistas Científicas de América Latina, el Caribe, España y Portugal
Proyecto académico sin fines de lucro, desarrollado bajo la iniciativa de acceso abierto

El pez *Trachelyopterus striatulus* (Siluriformes: Auchenipteridae) como herramienta de muestreo de la entomofauna en un embalse tropical

Alejandra Filippo Gonzalez Neves dos Santos¹, Francisco Racca-Filho², Luciano Neves dos Santos³ & Francisco Gerson Araújo²

1. Departamento de Zootecnia e Desenvolvimento Agro-Sócio-Ambiental Sustentável, Universidade Federal Fluminense, Rua Vital Brasil, 64, Faculdade de Veterinária, Niterói, RJ - Brasil. CEP.: 24230-340; FAX: +55 21 33148205; alejandrafilippo@hotmail.com
2. Departamento de Biologia, Universidade Federal Rural do Rio de Janeiro, Antiga BR 465, Km 47, Seropédica, RJ - Brasil. CEP: 23851-970; fraccafo@ufrj.br; gerson@ufrj.br
3. Departamento de Biologia-NUPELIA, Universidade Estadual de Maringá, Av. Colombo, 5790, bloco H 90, Maringá, PR - Brasil. CEP.: 87020-900; luciano.lep@gmail.com

Recibido 10-I-2009. Corregido 09-V-2009. Aceptado 09-VI-2009.

Abstract: The fish *Trachelyopterus striatulus* (Siluriformes: Auchenipteridae) used to sample insects in a tropical reservoir. The study of aquatic environments is sometimes difficult to do with normal sampling methods that use gears. Insectivorous fishes represent good users of these ecosystems and analyzing the aquatic organisms present in fish stomachs, is an alternative way to determine resource abundance and utilization. In this paper, the potential of *Trachelyopterus striatulus* as an insect sampler was examined through dietary analyses of 383 individuals caught between April 1999 and March 2000 in Lajes Reservoir, a 30 km² oligotrophic impoundment in Southeast Brazil. We estimated frequency of occurrence and Schoener's index of similarity. Diet changes among seasons and reservoir zones were addressed with DCA and ANOVA analyses. Its diet was 92.1% insects (ten orders and nine families). Hymenoptera (57.90%), Odonata (39.76%), Trichoptera (27.41%), Ephemeroptera (26.25%) and Coleoptera (28.96%) were the most common groups. Highest insect occurrence and richness were recorded in autumn–summer, a period of greater rainfall and insect activity. Formicidae, the dominant prey item in all seasons, appeared to be especially important in spring, a season marked by shortness of food resources. Trichoptera and Ephemeroptera were the most consumed prey items in the other seasons. Highest insect occurrence and richness were recorded in the middle and upper reservoir zones, respectively. Trichoptera and Ephemeroptera prevailed in the upper zone, where small pristine rivers and tributaries are abundant, whereas Formicidae and Belostomatidae predominated in the lower and middle zones. Because of its abundance in many freshwater ecosystems of Brazil, the ubiquity of insects in its digestive tract and the low level of prey degradation, *T. striatulus* has potential as an insect sampler of Neotropical reservoirs. However, conventional sampling in Lajes Reservoir is necessary to compare the effectiveness of *T. striatulus* with other insect sampling methods. Rev. Biol. Trop. 57 (4): 1081–1091. Epub 2009 December 01.

Key words: Auchenipteridae, reservoir, trophic ecology, Brazil, insects.

Los insectos son el grupo de organismos terrestres más diversos del planeta, sin embargo sólo un diez por ciento de sus especies colonizan los ambientes acuáticos, destacándose los órdenes Ephemeroptera, Odonata, Plecoptera, Neuroptera (Megaloptera), Trichoptera, Lepidoptera, Diptera, Coleoptera y Hemiptera, siendo que los dos últimos poseen especies que

desarrollan todo su ciclo de vida en el agua (McCafferty 1981).

La presencia, alóctona y autóctona, y la densidad de insectos en los ecosistemas acuáticos continentales, constituye una importante fuente de alimento en la dieta de peces de agua dulce. Sin embargo, uno de los importantes retos en la ecología trófica está en asociar

los estudios sobre la dieta de peces con los recursos alimenticios disponibles. Cuando la obtención de muestras fidedignas de recursos tróficos acuáticos hechas en el ecosistema es complicada, los estudios sobre la dieta de los peces pueden ser más provechosos que los muestreos en el ecosistema (Winemiller 1989).

De esta manera, debido a las dificultades metodológicas para efectuar muestreos de insectos en orillas de ríos y lagos con vegetación cerrada, o en hábitats acuáticos complejos, como densos cinturones de macrófitos, los análisis del contenido estomacal de peces insectívoros aportarían informaciones importantes sobre la entomofauna. Los peces pueden acceder a determinados tipos de microhábitats acuáticos, los cuales muchas veces contienen organismos que son difíciles de capturar con los métodos de captura convencionales. Según Wootton (1990), los peces son, en general, buenos muestreadores del ambiente y los componentes de su dieta muestran lo que está disponible en el medio. No obstante, estudios con énfasis sobre el uso de peces como herramienta de muestreo de la entomofauna son todavía escasos.

El objetivo del presente estudio es realizar un levantamiento entomofaunístico en un embalse tropical, utilizando la especie *Trachelyopterus striatulus* (Siluriformes, Auchenipteridae), un pez insectívoro y de pequeña talla (<30cm LT) como herramienta de muestreo. *Trachelyopterus striatulus* es conocido como torito (español), singing catfish (inglés) o cumbaca (portugués) y está ampliamente distribuido en ríos y embalses de Sudamérica, extendiéndose desde Argentina hacia el Panamá (Nelson 1976). Aunque no sea una especie de interés comercial en las pesquerías, *T. striatulus* es una de las especies más abundantes en el embalse de Lajes (un lago artificial oligotrófico de 30 km² ubicado en Río de Janeiro, Sureste de Brasil) donde representa aproximadamente 40% del total de las pesquerías experimentales ya realizadas (Duarte *et al.* 2002).

MATERIAL Y MÉTODOS

Área de estudio: El embalse de Lajes, Brasil (22°42' - 22°50' S y 43°53' - 44°05' W) está

longitudinalmente distribuido en tres zonas, que obedecen a la clasificación general propuesta por Thornton *et al.* (1990) para ambientes represados: alta—es la cabecera, ubicada arriba del embalse, cerca de la desembocadura de los principales tributarios que lo abastecen, presenta las menores profundidades, con orillas menos inclinadas y a menudo colonizadas por macrófitos acuáticos; intermedia—ubicada entre las zonas alta y baja, es la región más ancha del embalse; y baja—situada cerca de la presa, con orillas inclinadas y de talud abrupto, mayores profundidades y poca disponibilidad de estructuras y refugios sumergidos.

Muestreo y análisis de los datos: La captura de los peces se llevó a cabo mensualmente en las tres zonas del embalse, desde abril de 1999 hasta marzo de 2000, utilizándose redes de enmalle simple (30mx3m), con 2.5 a 5.5cm de tamaño de malla entre nudos opuestos y tiempo de permanencia de 12h. Los peces recogidos fueron acondicionados en recipientes isotérmicos con hielo, siendo después transferidos al laboratorio, donde fueron identificados, medidos, pesados y eviscerados para el posterior análisis del contenido estomacal de los individuos de *T. striatulus*.

Se utilizó una lupa estereoscópica para la determinación taxonómica del contenido estomacal siguiendo la clave de insectos propuesta por Pérez (1988), Merritt & Cummin (1996), y a veces se contó con el apoyo de expertos, para llegar hasta el nivel taxonómico más bajo posible.

Se aplicó el método de Frecuencia de ocurrencia (%FO), el cual expresa la relación en porcentaje de estómagos con un determinado ítem alimenticio, y el número total de estómagos con alimento (Hyslop 1980). El nivel de dominancia de los insectos se estableció según la frecuencia de los taxones en el contenido estomacal: dominantes ($\geq 15\%$); frecuentes (10-15%); y raros ($\leq 10\%$) (Galina & Hahn 2004).

También se analizó el porcentaje de similitud (%PS) de Schoener (1968) según la ecuación: $\%PS = 100 - 0.5 \times \sum |a - b|$, donde: $a = \%FO$ de cada insecto en el muestreo a ; y $b = \%FO$

de cada insecto en el muestreo b. Los valores superiores a 60% indican alta similitud en cuanto a la entomofauna. Los valores de %FO y de %PS fueron calculados de acuerdo con las variaciones temporales (estaciones del año) y espaciales (zonas baja, intermedia y alta).

Se utilizó un Análisis de Correspondencia Destendido-ACD, para identificar eventuales patrones temporales y espaciales de la entomofauna. Los resultados de los ejes retenidos y codificados en el ACD para cada estación del año y zonas del embalse, fueron comparados estadísticamente por un Análisis de Varianza (ANOVA). Cuando las medias fueron significativamente diferentes, se aplicó el test post-hoc HSD no balanceado al nivel de 95% de confianza. Siempre que los supuestos estadísticos no fueron alcanzados, se utilizó el test de Kruskal-Wallis ($\alpha=0.05$), y el test post-hoc para comparación múltiple de Kruskal-Wallis.

RESULTADOS

Se analizó el contenido estomacal de 383 individuos de *T. striatulus*, de los cuales 103 estómagos estaban vacíos. El ámbito de la longitud total fue de de 10.4-27.7 cm (media

15.4; error estándar 0.87cm) y el peso total varió entre 11.7 y 160.1g (43.9; 0.97g). Doscientos ochenta individuos presentaron contenido estomacal, del cual un 92.1% fueron insectos y 7.9% representó otros organismos (peces, crustáceos, bivalvos, materia vegetal y arena). En el total, se registraron diez órdenes y nueve familias entre insectos acuáticos (A) y terrestres (T). Los órdenes más frecuentes fueron (%FO): Odonata (37.1% A; 2.7% T), constituido principalmente por Aeshnidae (inmaduro); Trichoptera (27.4% A), sobretodo Hydropsychidae; Ephemeroptera (26.3% A); Hemiptera (13.5% A; 1.9% T), representado principalmente por Belostomatidae; Hymenoptera (57.9% T), con dominio de Formicidae; y Coleoptera (29.0% A), representado exclusivamente por Curculionidae. Los demás órdenes de insectos, correspondieron en conjunto a 6.2% A y 0.8% T (n=258)(Fig. 1).

Variaciones temporales: La presencia y dominancia de los insectos en el contenido estomacal de *T. striatulus*, separados por estaciones del año, se presentan en el Cuadro 1. La época de mayor diversidad y presencia de insectos consumidos fue el otoño, seguido del verano.

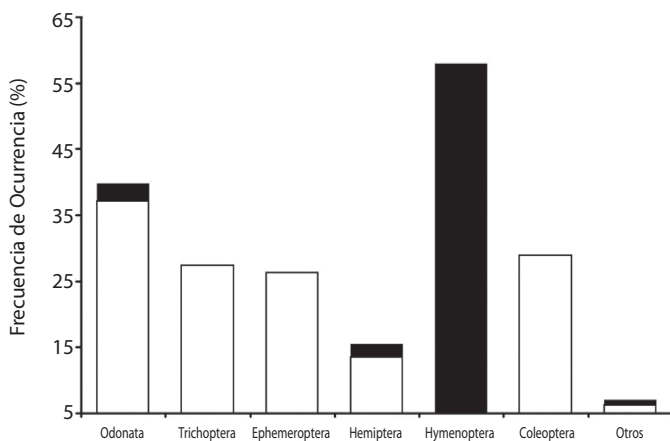


Fig. 1. Frecuencia de ocurrencia (%) de los órdenes de insectos consumidos por *Trachelyopterus striatulus* en el embalse de Lajes (n=258). □ = insectos acuáticos; ■ = insectos terrestres.

Fig. 1. Frequency of occurrence (%) for the insect orders consumed by *Trachelyopterus striatulus* in Lajes reservoir (n=258). □ = aquatic insects; ■ = terrestrial insects.

CUADRO 1
Frecuencia de ocurrencia (%FO) de los insectos presentes en la dieta de *Trachelyopterus striatulus*, según las estaciones del año en el embalse de Lajes, Brasil

TABLE 1
Frequency of occurrence (%FO) by season for the insects recorded in the guts of *Trachelyopterus striatulus* in Lajes Reservoir, Brazil

Grupos	Otoño n=106	Invierno n=36	Primavera n=29	Verano n=87
Hymenoptera				
Formicidae	*50.47	*50.00	*82.76	*27.59
Apidae	12.15	*19.44	10.34	4.60
Vespidae	2.80	-	-	-
Coleoptera				
Curculionidae	*25.23	*25.00	*62.07	*24.14
Odonata				
Aeshnidae (inmaturo)	*41.12	*52.78	10.34	*34.48
Aeshnidae (adulto)	4.67	2.78	-	1.15
Trichoptera				
Hydropsychidae	*29.91	11.11	-	*40.23
Ephemeroptera	*31.78	*27.78	6.90	*25.29
Hemiptera				
Auchenorrhyncha	1.87	2.78	-	2.30
Belostomatidae	*23.36	8.33	13.79	3.45
Thysanoptera	-	-	3.45	-
Blattodea				
Blattidae	-	-	3.45	-
Diptera				
Chironomidae (larva)	4.67	-	-	2.30
Orthoptera				
Gryllidae	4.67	-	3.45	3.45
Total acuático	160.75	125.00	96.55	133.33
Total terrestre	71.96	75.00	100.00	35.63

*=grupos dominantes (% FO \geq 10) / * = dominant (% FO \geq 10).

Sin embargo, en primavera, los insectos acuáticos predominaron en la dieta de *T. striatulus*, obedeciendo la consiguiente secuencia: otoño (160.75 %FO), verano (133.33 %FO) e invierno (125 %FO). El índice de Schoener indicó una baja similitud en el consumo de insectos por *T. striatulus* entre la primavera y verano (PS=45.90%); primavera y otoño (PS=55.29%) y primavera e invierno (PS=55.70%) y alta similitud entre el verano y otoño (PS=80.96%); verano e invierno (PS=75.90%); y otoño e invierno (PS=80.99%).

Por presentar mayores autovalores y consecuentemente, explicar mejor la ordenación de las muestras codificadas por estaciones del año, los dos primeros ejes del ACD, fueron retenidos para confección y análisis del diagrama de ordenación (Fig. 2).

El eje 1 presentó autovalor de 0.6083 y Formicidae ($r=0.487$) fue la familia que más influenció la distribución de los muestreos del cuadrante positivo, mientras Hydropsychidae ($r=-0.698$) influenció la distribución de los muestreos del cuadrante negativo. El eje 2

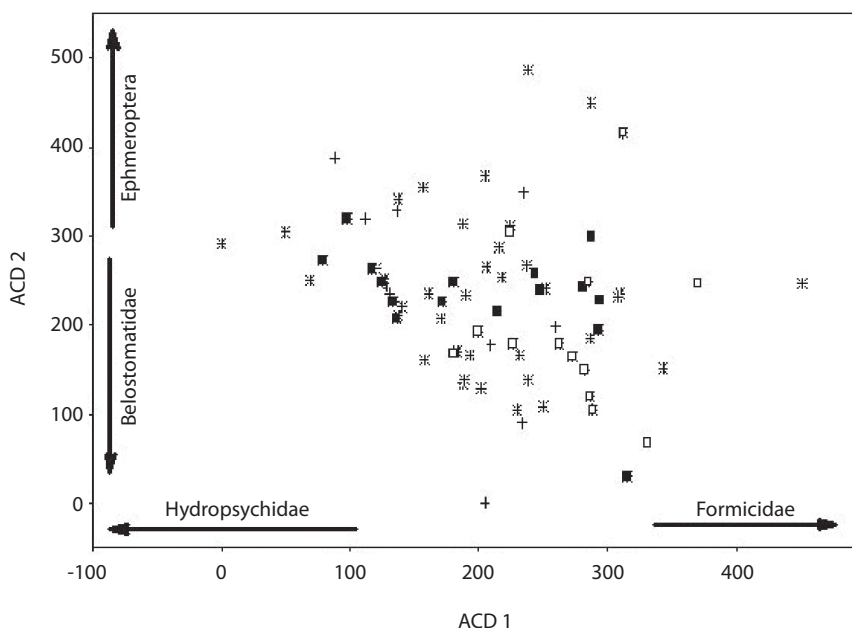


Fig. 2. Diagrama de ordenación-ACD, indicando la entomofauna en las estaciones del año. Las setas indican la contribución de los principales insectos descriptores de la ordenación. * = otoño; ■ = invierno; □ = primavera; + = verano

Fig. 2. DCA diagram indicating the seasonal variation of the insect families consumed by *Trachelyopterus striatulus* in Lajes reservoir, Brazil. Arrows indicate the contribution of the main descriptors insects of the ordination. * = autumn; ■ = winter; □ = spring; + = summer.

presentó un autovalor de 0.4479, y Ephemeroptera ($r=0.419$) fue el orden que más influenció en la distribución de los muestreos del cuadrante positivo, mientras la familia Belostomatidae ($r=-0.499$) influenció en la distribución de los muestreos del cuadrante negativo.

Los valores del eje 1 del ACD no alcanzaron los supuestos de normalidad (Shapiro-Wilk's=0.950, $p<0.001$) y de homocedasticidad (Test de Levene=16.75, $p<0.001$), para realizar ANOVA, siendo detectados problemas evidentes en la dispersión de los valores alrededor de la media, que interfieren significativamente en los resultados del ANOVA. Así, fue aplicado el análisis de Kruskal-Wallis. El test detectó diferencias estacionales significativas (Kruskal-Wallis=34.169, $p<0.001$), y el test post-hoc para comparación múltiple identificó valores más elevados en la primavera, con relación a las demás estaciones del año ($p<0.05$) (Fig. 3).

Posteriormente fueron analizados los supuestos para la aplicación del ANOVA sobre las medias de los resultados del eje 2 del ACD. Los resultados del eje 2 del ACD tampoco alcanzaron los supuestos de normalidad (Shapiro-Wilk's=0.973, $p<0.001$), y de homocedasticidad (Test de Levene=3.59, $p=0.014$), por lo que se aplicó el test de Kruskal-Wallis. El test identificó la existencia de diferencias estacionales significativas en los resultados del eje 2 (Kruskal-Wallis=20.278, $p<0.001$), y el test de post-hoc para comparación múltiple revela que la primavera presentó valores más bajos con relación a las demás estaciones del año ($p<0.05$) (Fig. 3).

De acuerdo con la distribución de los muestreos a lo largo de los dos primeros ejes del ACD, hay evidencias al nivel de 95% de confianza, de que la entomofauna se diferenció entre las estaciones del año, con mayores

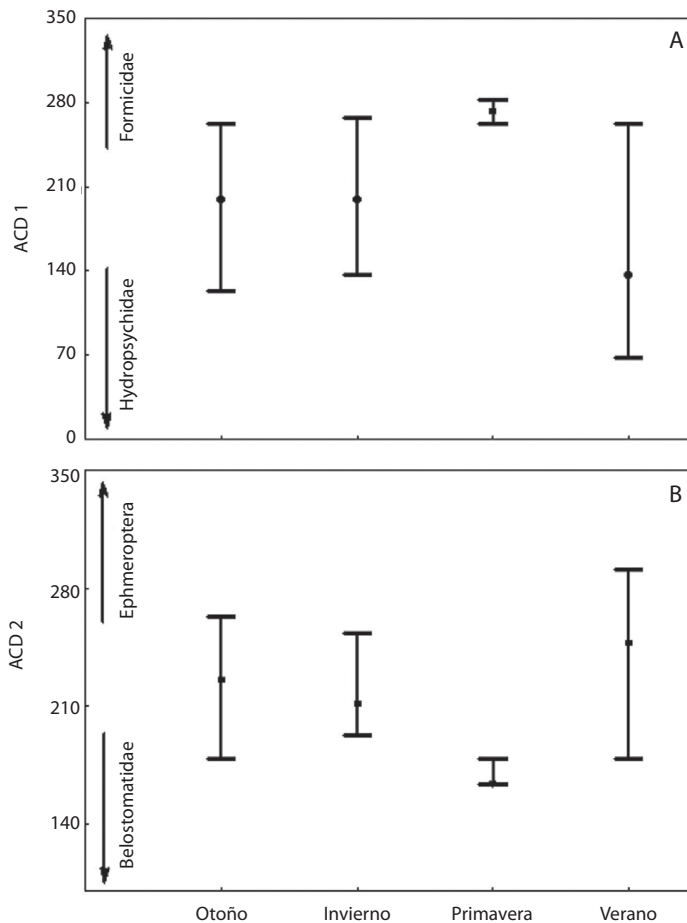


Fig. 3. **A)** Mediana y cuartiles 25-75% de los resultados del eje 1 del ACD para las estaciones del año. Las setas indican la contribución de los principales insectos descriptores del eje 1 de la ordenación. **B)** Mediana y cuartiles 25-75% para los resultados del eje 2 del ACD para las estaciones del año. Las setas indican la contribución de los principales insectos descriptores del eje 2 de la ordenación.

Fig. 3. **A)** Median and 25-75% quartiles of the DCA's axis 1 scores by season. Arrows indicate the contribution of the main descriptor insects for the DCA axis 1 scores. **B)** Median and 25-75% quartiles of the DCA's axis 2 scores by season. Arrows indicate the contribution of the main descriptor insects for the DCA axis 2 scores.

presencias de Formicidae y de Belostomatidae en la primavera, mientras Hydropsychidae y Ephemeroptera predominaron en las demás estaciones del año.

Variaciones espaciales: La presencia y dominancia de los insectos por zonas del embalse se presenta en el Cuadro 2. La zona

intermedia y alta del embalse, presentan mayor diversidad y abundancia de insectos en la dieta de *T. striatulus*, respectivamente. Los insectos acuáticos predominaron en todas las zonas, exhibiendo mayores frecuencias de ocurrencia en la zona alta (170.23 %FO), que la baja (111.32%FO) y que la intermedia (106.76%FO). Se observó una baja similitud

CUADRO 2
Frecuencia de ocurrencia (% FO) de los insectos
presentes en la dieta de *Trachelyopterus striatulus* en las
zonas del embalse de Lajes, Brasil

TABLE 2
Frequency of occurrence (%FO) by reservoir zones
for the insects recorded in the guts of *Trachelyopterus*
striatulus in Lajes reservoir, Brazil

Grupos	Baja n=53	Intermedia n=74	Alta n=131
Hymenoptera			
Formicidae	*56.60	*70.27	*29.00
Apidae	9.43	*17.57	6.87
Vespidae	1.89	1.35	0.76
Coleoptera			
Curculionidae	*20.75	*47.30	*22.14
Odonata			
Aeshnidae (inmaturo)	*37.74	*34.32	*44.27
Aeshnidae (adulto)	3.77	1.35	3.05
Trichoptera			
Hydropsychidae	7.55	5.41	*48.09
Ephemeroptera	*22.64	8.11	*38.17
Hemiptera			
Auchenorrhyncha	1.89	4.05	0.76
Belostomatidae	*16.98	13.51	12.21
Thysanoptera	-	1.35	-
Blattodea			
Blattidae	-	1.35	-
Diptera			
Chironomidae	1.89	2.70	3.05
Orthoptera			
Gryllidae	3.77	5.41	2.29
Total acuático	111.32	106.76	170.23
Total terrestre	73.58	97.30	40.45

* =grupos dominantes (% FO \geq 10) / * =dominant (% FO \geq 10).

de la entomofauna entre la zona alta e intermedia (PS=55.67%), mientras, una alta similitud fue observada entre las zonas baja y alta (PS=77.51%) y entre las zonas baja e intermedia (PS=74.35%).

Para analizar la entomofauna por zonas del embalse, se utilizó un procedimiento análogo al de las estaciones del año y, al utilizar los mismos datos, los resultados de los ejes y valores

fueron los mismos, diferenciándose solamente las muestras codificadas (Fig. 4).

Una vez que los valores del eje 1 del ACD no alcanzaron los supuestos del ANOVA de normalidad (Shapiro-Wilk's=0.950, $p<0.001$) y de homocedasticidad (Test de Levene= 8.171, $p<0.001$), se aplicó el Kruskal-Wallis. El test detectó diferencias significativas para la entomofauna entre las zonas del embalse (Kruskal-Wallis=66.101, $p<0.001$), y el test de post-hoc para comparación múltiple reveló valores más elevados para las zonas baja e intermedia ($p<0.05$) (Fig. 5).

Posteriormente fueron analizados los supuestos para la aplicación del ANOVA para las medias de los valores del eje 2 de la ACD. Los resultados del eje 2 no alcanzaron los supuestos de normalidad (Shapiro-Wilk's=0.973, $p<0.001$), pero alcanzaron los de homocedasticidad (Test de Levene=1.541, $p=0.216$). Así, se aplicó el ANOVA teniéndose en cuenta, que el supuesto de normalidad no fue considerado un problema muy grave que interfiriera significativamente en los resultados de la estadística paramétrica. Fueron detectadas diferencias espaciales significativas para la entomofauna (ANOVA, $F=8.755$, $p<0.001$), mientras el test post-hoc HSD no balanceado, confirmó al nivel de 95% de confianza ($p<0.05$), de que la zona alta presentó mayores valores que las zonas baja e intermedia en el eje 2 (Fig. 5).

De esta manera, se concluye que la dieta de *T. striatulus* se diferenció entre las zonas del embalse, con presencias elevadas de Hydropsychidae y Ephemeroptera en la zona alta, mientras Formicidae y Belostomatidae predominaron en las zonas baja e intermedia.

DISCUSIÓN

Aunque el espectro del muestreo fuera pequeño, fue posible obtener una gran diversidad de insectos en el embalse de Lajes e inferir sobre la importancia de este grupo como recurso alimenticio para *T. striatulus*, así como, probablemente, para otras especies de peces insectívoros presentes en el ambiente, tales como

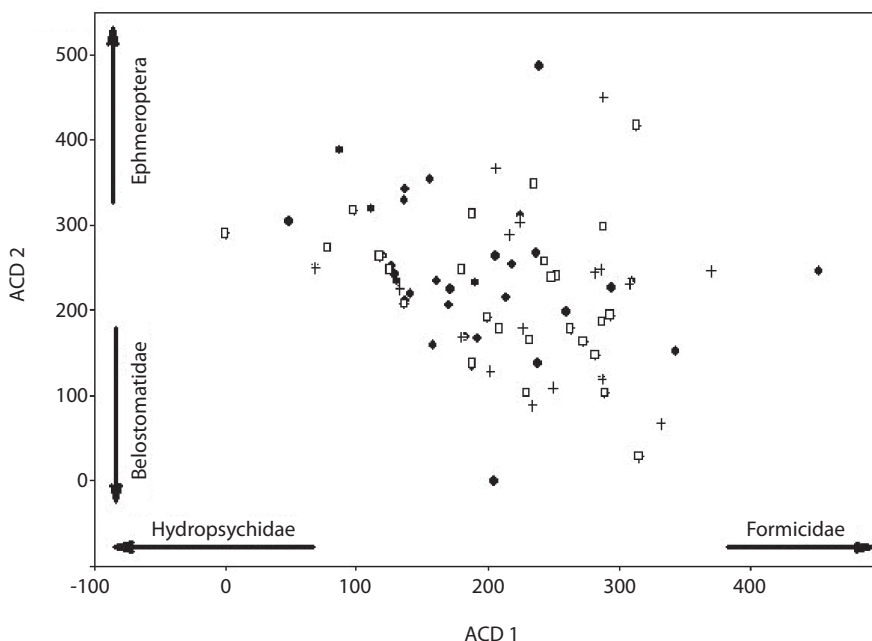


Fig. 4. Diagrama de ordenación-ACD, indicando la entomofauna en las zonas del embalse. Las setas indican la contribución de los principales insectos descriptores de la ordenación. □ = zona baja; += zona intermedia; ◆ = zona alta.

Fig. 4. DCA diagram, indicating the spatial variation of the insect families consumed by *Trachelyopterus striatulus* in Lajes reservoir, Brazil. Arrows indicate the contribution of the main descriptors insects of the ordination. □ = lower zone; += middle zone; ◆ = upper zone.

Astyanax cf. *bimaculatus*, *Astyanax parahybae*, *Oligossarcus hepsetus*, *Metynnis maculatus*, entre otros (Araújo & Santos 2001).

Los invertebrados acuáticos, principalmente los insectos, en diferentes fases de desarrollo, son elementos frecuentes en la dieta de varias especies de peces de agua dulce (Bronmark 1994). En el presente trabajo, la mayor diversidad y presencia de insectos fueron observadas en el otoño y en el verano, estaciones que corresponden, en parte, al periodo de lluvias y de mayor actividad de la entomofauna (reproducción, alimentación entre otras). Según Russo *et al.* (2002) la ausencia de temporadas secas prolongadas y lluvias bien distribuidas a lo largo del año, pueden garantizar abundancia de alimento durante todo el año para la ictiofauna, una vez que garantizan la entrada de

materia orgánica proveniente de la vegetación marginal, que es fuente de alimento para gran parte de los invertebrados acuáticos.

Entre los grupos de insectos muestreados, Hymenoptera, representado principalmente por Formicidae, fue considerado el ítem dominante en todas las estaciones del año y zonas del embalse, siendo consumido, en especial, en la primavera y en la zona baja e intermedia. Ese resultado puede estar relacionado a una preferencia alimenticia de *T. striatulus* por estos organismos, o puede ser un indicativo de versatilidad alimentaria presentada por esta especie. Tupinambás *et al.* (2007), señalan que algunas especies de peces tienen preferencias alimentarias por determinados invertebrados, independiente de su abundancia y presencia en el ambiente.

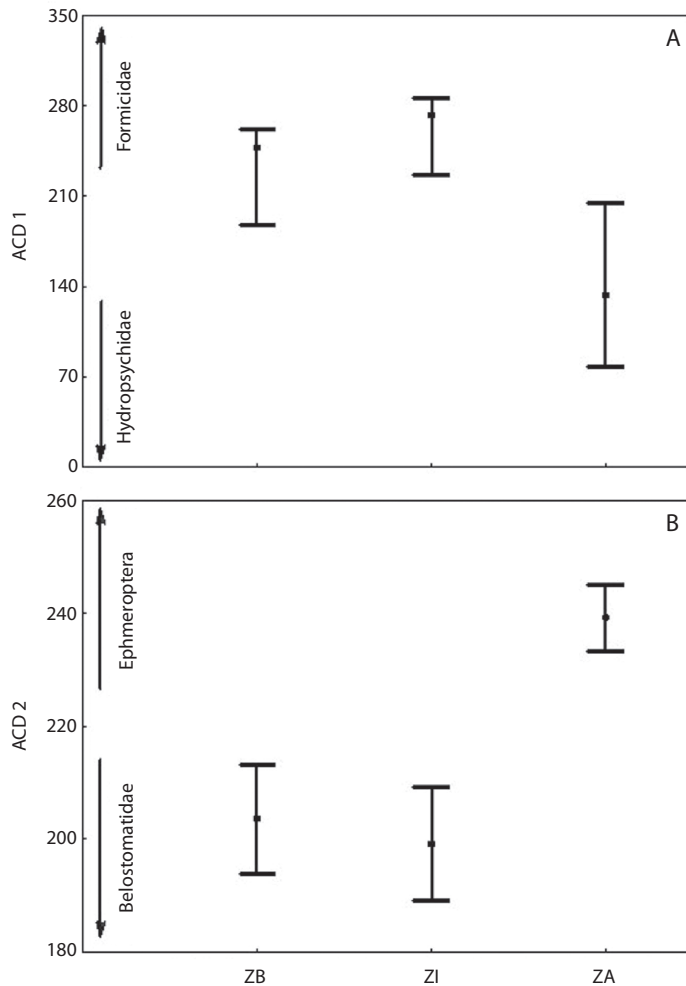


Fig. 5. **A)** Mediana y cuartiles 25-75% de los resultados del eje 1 del ACD para las zonas del embalse. Las setas indican la contribución de los principales insectos descriptores del eje 1 de la ordenación. **B)** Media \pm error estándar para los resultados del eje 2 del ACD para las zonas del embalse. Las setas indican la contribución de los principales insectos descriptores del eje 2 de la ordenación. ZA= zona alta; ZI= zona intermedia; ZB= zona baja.

Fig. 5. **A)** Median and 25-75% quartiles of the DCA's axis 1 scores extracted to reservoir zones. Arrows indicate the contribution of the main descriptor insects for the DCA axis 1 scores. **B)** Means \pm standard error of the DCA's axis 2 scores extracted to reservoir zones. Arrows indicate the contribution of the main descriptor insects for the DCA axis 2 scores. ZA= upper zone; ZI= intermediate zone; ZB= lower zone.

En la primavera, *T. striatulus* presentó una baja similitud en la dieta con relación a las demás estaciones. En este período, *T. striatulus* presentó una menor variedad y frecuencia de insectos en los estómagos, siendo especialista en determinados tipos alimenticios,

como Formicidae y Belostomatidae, los cuales podrían estar reflejando la disponibilidad alimentaria en aquel periodo. Según Tupinambás *et al.* (2007), las actividades antrópicas pueden afectar la comunidad de insectos en el ecosistema acuático, lo que puede justificar en parte,

la plasticidad trófica de muchos peces de agua dulce ante de las variaciones estocásticas del ambiente.

Con respecto a las zonas del embalse, se registró mayor diversidad y Frecuencia de presencia de insectos en las zonas intermedia y alta respectivamente. Según Ward (1992) la composición de los insectos acuáticos en regiones lólicas está influenciada por la mayor velocidad del flujo, presencia de vegetación ribereña y textura del sedimento, mientras en las regiones lénticas, la hipoxia y/o anoxia del hipolimnio y las mayores profundidades determinan las menores diversidades de organismos bentónicos, siendo la densidad de algunos grupos muy variada en este tipo de ambiente, lo que probablemente justifica los resultados registrados.

Lowe-McConnell (1987) resalta la importancia de invertebrados terrestres como recurso alimenticio para muchos peces y pondera que existe una clara sucesión linear de fuentes de alimentos en ambientes lólicos. Desde esta perspectiva, era de esperarse que los *T. striatulus* que habitan la zona alta, región que comprende las cabeceras del embalse de Lajes, dependieran primariamente de alimentos de origen alóctono, como Formicidae. En contraposición, la mayor frecuencia de Formicidae fue registrada en la zona intermedia, ambiente más amplio, profundo, desestructurado y menos turbio, donde el ciclo de nutrientes es menor debido la sedimentación, y consecuentemente, los recursos más disponibles de manera general son de origen autóctono (Thornton *et al.* 1990).

Trichoptera y Ephemeroptera fueron dominantes en la zona alta y, con excepción de la primavera, presentaron frecuencias elevadas a lo largo de todas las estaciones del año. Russo *et al.* (2002) y McCafferty (1981), señalan que estos grupos de insectos viven enterrados en fondos arenosos o rocosos, exigiendo ambientes bien oxigenados para su supervivencia. Según Russo *et al.* (2002) y Norris & Georges (1993) la calidad biológica de los ecosistemas acuáticos continentales puede ser evaluada por las comunidades bióticas que los habitan. De

esta manera, se especula que las importantes participaciones de Trichoptera y Ephemeroptera en la dieta de *T. striatulus* en la zona alta, no solo puede ser un indicativo de la buena calidad del agua del embalse de Lajes, corroborando con las informaciones de Santos *et al.* (2004), así como, puede ser reflejo de las características peculiares de la propia zona (bióticas y abióticas) que favorecen el desarrollo de estas especies.

Por fin, se concluye que *T. striatulus* presenta un potencial interesante como herramienta para muestrear la entomofauna del embalse de Lajes, contribuyendo para el conocimiento de la bioecología de los insectos y la ecología trófica de los organismos acuáticos presentes en este ambiente. Sin embargo, informaciones complementarias sobre la disponibilidad de la entomofauna, son esenciales para cuantificar la importancia de estos recursos en la cadena alimentaria de este ecosistema.

AGRADECIMIENTOS

El presente trabajo fue posible gracias al apoyo de CAPES—Coordenação de Aperfeiçoamento de Pessoal de Nível Superior, y al financiamiento obtenido mediante el proyecto PISCES convenio entre LIGHT S.A. y UFRRJ—Universidade Federal Rural do Rio de Janeiro, Brasil. A Luis Alberto Espínola y José Antonio Arenas Ibarra por sus observaciones y revisiones en el español del manuscrito.

RESUMEN

El objetivo de este trabajo fue hacer un levantamiento entomofaunístico, en un embalse Tropical, utilizando como organismo indicador al pez *Trachelyopterus striatulus*. Fue analizada la dieta de 383 *T. striatulus*, muestreados desde abril de 1999 hasta marzo de 2000. La Frecuencia de presencia y el porcentaje de similitud de Schoener fueron aplicados para analizar la dieta. Para identificar variaciones de la entomofauna entre las estaciones del año y las zonas del embalse fueron aplicadas estadísticas univariadas y multivariadas. La dieta estuvo compuesta principalmente por insectos (92.14%) siendo los más frecuentes (%FO): Hymenoptera (57.90%), Odonata (39.76%), Trichoptera (27.41%), Ephemeroptera (26.25%) y Coleoptera (28.96%). Formicidae fue dominante en todas las estaciones del año,

en especial en la primavera, mientras, Trichoptera y Ephemeroptera fueron más consumidos en las demás estaciones del año. En la zona alta, predominaron Trichoptera y Ephemeroptera, mientras en las zonas baja e intermedia predominaron Formicidae y Belostomatidae. *T. striatulus* presenta potencial como muestreador de la entomofauna contribuyendo para el conocimiento de la biología y ecología de los insectos y la ecología trófica de los organismos acuáticos.

Palabras clave: Auchenipteridae, embalse, ecología trófica, *Trachelyopterus striatulus*, Brasil, insectos

REFERENCIAS

- Araújo, F.G. & L.N. Santos. 2001. Distribution and composition of fish assemblages in Lajes reservoir, Rio de Janeiro, Brazil. *Braz. J. Biol.* 61: 563-576.
- Bronmark, C. 1994. Effects of trench and perch on interactions in a freshwater, benthic food chain. *Ecology* 75: 1818-1828.
- Duarte, S., C.B. Caetano, R.N., Vicentini & F.G. Araújo. 2002. Distribuição e abundância relativa de cumbaca *Trachelyopterus striatulus* Steindachner no reservatório de Lajes. Rio de Janeiro, Brasil. *Rev. Bras. Zool.* 19: 925-933.
- Galina, A.B. & N.S. Hahn. 2004. Atividade de forrageamento de *Triportheus* spp. (Characidae, Triportheinae) utilizada como ferramenta de amostragem da entomofauna, na área do reservatório de Manso, MT. *Rev. Bras. Zool.* 6: 81-92.
- Hyslop, E. J. 1980. Stomach contents analysis—A review of methods and their application. *J. Fish Biol.* 17: 411-429.
- Lowe-McConnell, R.H. 1987. Ecological studies in tropical fish communities. University Press, Cambridge, Inglaterra.
- McCafferty, W.P. 1981. Aquatic entomology: the fishermen's and ecologist's illustrated guide to insects and their relatives. Jones & Bartlett, Boston, EEUU.
- Merritt, R.W. & K.W. Cummin. 1996. Ecology and distribution of aquatic insects, p. 74-86. *In* R.W. Merritt & K.W. Cummin (eds.). An introduction to the aquatic insects of North America. Kendall & Hunt Publishing, Nueva York, EEUU.
- Nelson, J.S. 1976. Fishes of the world. John Wiley, Nueva York, EEUU.
- Norris, R.H. & A. Georges. 1993. Analysis and interpretation of benthic macroinvertebrates surveys, p. 234-286. *In* D.M. Rosenberg & V.H. Resh (eds.). Freshwater biomonitoring and benthic macroinvertebrates. Chapman Hall, Nueva York, EEUU.
- Pérez, G.R. 1988. Guía para el estudio de los macroinvertebrados acuáticos del departamento de Antioquia. FEN Colombia y Conciencias, Bogotá, Colombia.
- Russo, M.R., A. Ferreira & R.M. Dias. 2002. Disponibilidade de invertebrados aquáticos para peixes bentófagos de dois riachos da bacia do rio Iguaçu, Estado do Paraná, Brasil. *Act. Scient.* 24: 411-417.
- Santos, A.F.G.N., L.N. Santos & F.G. Araújo. 2004. Water level influences on body condition of *Geophagus brasiliensis* in a Brazilian Reservoir. *Neotrop. Ichthyol.* 2: 151-156.
- Schoener, T.H. 1968. The *Anolis* lizards of bimini: resource partitioning in a complex fauna. *Ecology* 49: 704-726.
- Thornton, K.W., B.L. Kimmel & F.E. Payne. 1990. Reservoir limnology: ecological perspectives. Interscience Publication, Nueva York, EEUU.
- Tupinambás, T. H., M. Callisto & G.B. Santos. 2007. Benthic Macroinvertebrate assemblage structure in two headwater streams, South Eastern, Brazil. *Rev. Bras. Zool.* 24: 887 - 897.
- Ward, J.V. 1992. Aquatic insect ecology: 1. Biology and habitat. John Wiley & Sons, Inc. Nueva York, EEUU.
- Winemiller, K.O. 1989. Ontogenetic diet shifts and resource partitioning among piscivorous fishes in the Venezuelan llanos. *Environ. Biol. Fish* 26: 177-199.
- Wootton, R.L. 1990. Ecology of teleost fishes. Chapman & Hall, Londres, Inglaterra.

