



Archivos de Zootecnia

ISSN: 0004-0592

pa1gocag@lucano.uco.es

Universidad de Córdoba

España

Velázquez, A.J.; González Ronquillo, M.; Bórquez, J.; Domínguez, I.A.; Perezgrovas, R.
COMPOSICIÓN QUÍMICA Y PRODUCCIÓN DE GAS IN VITRO DE DIETAS CON VAINAS DE
ACACIA FARNESIANA

Archivos de Zootecnia, vol. 60, núm. 231, septiembre, 2011, pp. 637-645

Universidad de Córdoba

Córdoba, España

Disponible en: <http://www.redalyc.org/articulo.oa?id=49520788052>

- Cómo citar el artículo
- Número completo
- Más información del artículo
- Página de la revista en redalyc.org

redalyc.org

Sistema de Información Científica

Red de Revistas Científicas de América Latina, el Caribe, España y Portugal

Proyecto académico sin fines de lucro, desarrollado bajo la iniciativa de acceso abierto

COMPOSICIÓN QUÍMICA Y PRODUCCIÓN DE GAS *IN VITRO* DE DIETAS CON VAINAS DE ACACIA FARNESIANA

CHEMICAL COMPOSITION AND *IN VITRO* GAS PRODUCTION OF DIETS WITH ACACIA FARNESIANA PODS

Velázquez, A.J.¹, González Ronquillo, M.^{1*}, Bórquez, J.¹, Domínguez, I.A.¹ y Perezgrovas, R.²

¹Departamento de Nutrición Animal. Facultad de Medicina Veterinaria y Zootecnia. Universidad Autónoma del Estado de México. Instituto Literario 100 Ote. Toluca. México. *mrg@uaemex.mx

²Instituto de Estudios Indígenas. Universidad Autónoma de Chiapas. México.

PALABRAS CLAVE ADICIONALES

Escasez de alimentos. Leguminosa arbustiva. Sistemas de producción. Taninos.

ADDITIONAL KEYWORDS

Food scarcity. Leguminous shrub. Production systems. Tannins.

RESUMEN

Se valoró el efecto de la inclusión de vainas de *Acacia farnesiana* en dietas para corderos. Los niveles de *A. farnesiana* en los tratamientos fueron 0, 100, 200, 300 y 400 g/kg MS en dietas isoprotéicas para corderos en crecimiento que incluyeron rastrojo de maíz, harina de soya, salvado de trigo y mezcla de minerales. Las vainas aportan una importante cantidad de proteína (115 g/kg); de taninos (7,8 g/kg). La producción de gas *in vitro* disminuyó ($p < 0,05$) con la inclusión de 400 g/kg (304,45 ml/g MS); no obstante, fue similar a 300 g/kg (317,88 ml/g MS). La desaparición de la materia seca *in vitro* fue semejante en 0 y 100 g/kg con 70,14 y 68,73 mg/100 mg MS respectivamente; no obstante, ambas fueron diferentes al resto de los tratamientos. La producción de gas relativa fue similar entre 200 a 400 g/kg, aunque diferentes a la dieta control. Inclusión de 300 g/kg MS de vainas de *A. farnesiana* impacta negativamente en la producción de gas y energía metabolizable, y a partir de 200 g/kg MS afecta la desaparición de la materia seca y la producción de gas relativa *in vitro* lo cual podría limitar su uso y aprovechamiento para la alimentación de rumiantes.

SUMMARY

The inclusion of *Acacia farnesiana* pods into lamb diets was evaluated by means of analyzing

its chemical composition, tannin content and *in vitro* gas production, dry matter disappearance and metabolizable energy. The treatments with different inclusion levels of *A. farnesiana* pods were 0, 100, 200, 300 and 400 g/kg DM, within isoprotein diets for lambs which included ground maize fodder, soybean meal, wheat bran and mineral mix. The *A. farnesiana* pods contributed with an important amount of protein (115 g/kg), and tannins (7.8 g/kg). *In vitro* gas production decreased ($p < 0.05$) with the inclusion of 400 g/kg DM (304.45 ml/g DM); nonetheless, its production was similar to 300g/kg (317.88 ml/g DM). *In vitro* dry matter disappearance (IVDMD) in 0 and 100 g/kg was similar between them with 70.14 and 68.73 mg/100 mg DM respectively; however, they were different than the rest of the treatments. Relative gas production was similar between 200 to 400 g/kg, nevertheless it was different to control diets. It is concluded that the inclusion of 300 g/kg DM of *A. farnesiana* pods has a negative impact over *in vitro* gas production and metabolizable energy, and over 200 g/kg DM affect the dry matter disappearance and relative *in vitro* gas production, which limit its use for feeding ruminants.

INTRODUCCIÓN

En sistemas campesinos de México, la

producción animal es afectada por la escasez de alimentos y recursos económicos, lo que limita su rentabilidad (Arriaga-Jordán *et al.*, 2001). En ese sentido, los árboles y arbustos forrajeros, como las acacias, cobran relevancia considerando que son cosmopolitas; sin embargo, los taninos que contienen pueden restringir, en términos de nutrición y eficiencia productiva, su aprovechamiento (Seigler, 2003; Velázquez *et al.*, 2011), debido a su reacción con polisacáridos, proteínas, etc., y complejos que pueden ser precipitados, reduciendo la fracción degradable y su tasa de degradación al inhibir el crecimiento bacteriano y la actividad enzimática (McSweeney *et al.*, 2001; Bennie *et al.*, 2002; Min *et al.*, 2003; Frutos *et al.*, 2004).

La *Acacia farnesiana* es una leguminosa arbustiva perenne con potencial forrajero que puede ser aprovechada como fuente de proteína para dietas de bajo costo (Perezgrovas, 1999; Velázquez *et al.*, 2011). En Chiapas, México, sus vainas constituyen una alternativa poco estudiada y su investigación, en beneficio de los pequeños rumiantes, es importante debido a la escasa disponibilidad de nutrientes de los sistemas de producción campesino e indígena, particularmente en el periodo de estiaje. El objetivo del presente estudio fue determinar el efecto de mezclas nutricionales con diferentes niveles de vainas de *A. farnesiana* sobre la composición química, producción de gas *in vitro*, desaparición de la materia seca y energía metabolizable en ovinos.

MATERIAL Y MÉTODOS

MATERIAL VEGETATIVO

Fueron recolectadas a granel vainas secas de *A. farnesiana*, cortadas y acarreadas diariamente, a partir de febrero hasta mayo de 2006 en predios rurales del municipio de Teopisca, Chiapas, ubicados en la región II Altos de Chiapas a 16° 15' y 17° 17' N y 91° 32' y 93° 35' O a una altitud de 1200 a 2400 m sobre el nivel del mar. Esta región

tiene clima templado subhúmedo (CW2) (W), con época de lluvias de junio a noviembre y de secas de diciembre a mayo (Parra, 1989). Se molieron en un molino de martillos marca Dumex, modelo TH4000 y se guardaron en bolsas de plástico para posteriores análisis. Las vainas molidas se incluyeron en cinco dietas isoprotéicas para corderos en crecimiento (NRC, 2007) a diferentes niveles de inclusión: 0, 100, 200, 300 y 400 g/kg MS, mezcladas con rastrojo de maíz, harina de soya, salvado de trigo y minerales, que se utilizan tradicionalmente en la región. Se tomaron muestras por tratamiento para análisis químico y se molieron en molino Thomas-Wiley con criba de 2 mm.

COMPOSICIÓN QUÍMICA

Se estudió la composición química de ingredientes y tratamientos utilizando el procedimiento 940.25 de AOAC (1990) para determinar proteína bruta (PB), 920.39B para extracto etéreo (EE), 938.08 para cenizas (CEN) y 952.08 para materia seca (MS). El análisis de fibra detergente neutra (FDN), fibra detergente ácida (FDA) y lignina detergente ácida (LDA) fueron realizados según Van Soest (1994) usando 0,5 g de muestra en bolsas de filtro (Ankom Corp. F57) y colocadas en el analizador de fibras (Ankom 200/220) utilizando la solución química premezclada para FDN y FDA (Ankom Tecnología, FND20C y FAD20C). La LDA se estimó tratando la FDA con 72% de ácido sulfúrico. Los valores de FDN y FDA se expresan con cenizas residuales. El valor de energía metabolizable (EM, MJ/Kg MS) se obtuvo según Menke y Steingass (1988). El contenido de taninos (TAN) se estimó por el método de las proantocianidinas según Makkar (2003), utilizando butanol/HCl (95:5 v/v) y sulfato férrico (20 g/12 M HCl); la absorbancia se midió contra un blanco a 550 nm.

PRODUCCIÓN DE GAS Y DESAPARICIÓN DE LA MATERIA SECA

Se estudió la producción de gas *in vitro*

PRODUCCIÓN DE GAS *IN VITRO* CON INCLUSIÓN DE ACACIA *FARNESIANA*

(PGIV, ml/g MS), desaparición de la materia seca *in vitro* (DMSIV, mg/100 mg), tasa de degradación (TD), producción de gas relativa (PGR, ml/g MS desaparecida 96 h) y contenido de energía metabolizable *in vitro* (EMIV, MJ/kg). La PGIV se analizó según la metodología de Theodorou *et al.* (1994), utilizando 800 mg MS por tratamiento, estándares y blancos, en frascos de 125 ml a los que se agregó 100 ml de líquido ruminal (1:9 v/v) y medio de incubación (solución búfer, resazurina y cisteína diluida en agua destilada). Los frascos se sumergieron en baño de agua a 39°C leyendo y registrando el gas producido (PSI/cm³), a las 3, 6, 9, 12, 18, 24, 36, 48, 72 y 96 h de incubación. El líquido ruminal se obtuvo de dos bovinos canulados en rumen alimentados, en confinamiento, con heno de alfalfa (3,2 kg) mezclado con rastrojo de maíz (5,4 kg) y 2,5 kg de concentrado comercial (12% PB, 11,5 MJ EM) por día. El fluido ruminal se obtuvo en la mañana con los animales en ayuno a través de la fistula ruminal. El líquido se colocó en dos termos, separando por animal y llevados de inmediato al laboratorio donde se filtró a través de dos capas de gasa y finalmente se mezcló ambos líquidos. Al finalizar el tiempo de incubación el contenido de cada frasco fue filtrado en bolsas de nylon con poro de 45 µm, el residuo se secó a 70°C durante 24 h para calcular la DMSIV.

CÁLCULOS Y ANÁLISIS ESTADÍSTICO

La formulación de los tratamientos, incluyendo calcio y fósforo, se calculó aplicando las necesidades nutricionales para ovinos en crecimiento propuestos por la NRC (2007). La PGIV y la TD se determinaron a partir de los volúmenes de gas registrados en las lecturas y analizados con el modelo de France *et al.* (1993):

$$y = A \{1 - \exp[-b(t - T) - c(t^{1/2} - T^{1/2})]\}$$

Donde:

y= producción de gas acumulada (ml);

t= tiempo de incubación (h);

A= asíntota de la curva (producción total de gas; ml);

b= tasa constante de producción de gas (h⁻¹);

T= tiempo lag (h);

c= tasa constante de producción de gas (h^{-1/2}).

La TD (µ, h⁻¹) se calculó con la ecuación:

$$\mu = b + c / (2\sqrt{t}) : 1 \geq T$$

Que postula que la tasa de degradación fraccional (µ, h⁻¹) no es constante y varía con el tiempo a lo largo del periodo de fermentación. La incubación se validó contrastando la PGIV de las muestras contra la producción de cada estándar (0,9 < Fstd < 1,1). La tasa de producción de gas relativa (PGR, ml gas/g MS desaparecida a las 96 h) se calculó de los volúmenes de gas registrados según González Ronquillo *et al.* (1998). La EMIV se estimó con la metodología propuesta por Menke y Steingass (1988):

$$EM = \text{MJ/kg MS} = 3,16 + 0,0695 \text{ PG} + 0,00073 \text{ PG}^2 + 0,00732 \text{ XP} + 0,02052 \text{ XL}$$

Donde:

PG= volumen de producción de gas 24 h después de la incubación (ml gas/mg MS);

XP= proteína bruta;

XL= grasa (g/kg MS).

Se consideró un diseño experimental completamente al azar con cinco tratamientos y tres repeticiones. Se hizo un análisis de varianza y en las variables con significancia (p < 0,05) se realizó una comparación de medias por la prueba de Tukey. Además se hizo un análisis de regresión para establecer las ecuaciones, los coeficientes de determinación (R²) para cada una de las variables y la significancia de la prueba (Steel y Torrie, 1980), se establecieron líneas de tendencia polinomiales de segundo orden. Los datos fueron procesados con la paquetería Minitab V. 10.51.

Tabla I. Composición química (g/kg MS) de los ingredientes utilizados en la formulación de raciones. (Chemical composition (g/kg DM) of the ingredients used in the formulation ration).

Concepto	MS	MO	PB	FDN	FDA	LDA	EE	TAN
Vainas de <i>A. farnesiana</i>	896	962	115	476	373	134	18	7,8
Rastrojo de maíz	898	973	57	659	397	114	27	-
Harina de soya	901	979	477	176	74	59	21	-
Salvado de trigo	893	961	157	509	188	157	39	-

MS= materia seca expresada sobre materia fresca; MO= materia orgánica; PB= proteína bruta; FDN= fibra detergente neutra; FDA= fibra detergente ácida; LDA= lignina detergente ácida; CEN= cenizas; EE= extracto etéreo; TAN= taninos.

RESULTADOS Y DISCUSIÓN

Los resultados muestran que las vainas de *A. farnesiana* contienen 115 g/kg de proteína bruta (PB), los cuales son superiores al rastrojo de maíz, pero inferiores al salvado y la harina de soya, en cuanto al contenido de fibra detergente neutra (FDN), la acacia fue similar al salvado, e inferior al rastrojo de maíz, los taninos (TAN) sólo se determinaron en *A. farnesiana*, 7,8 g/kg TAN (tabla I) al considerarla como única fuente de taninos en la ración. Reportes de literatura sobre TAN en vainas de *A. farnesiana* mostraron una variación comparada con los resultados de este estudio, Benny *et al.* (2001) encontraron 194 g/kg en vainas sin semilla y 54 g/kg en semillas provenientes del *bajío* en la región central de México. Monforte-Briseño *et al.* (2005) encontraron una concentración de 335 g/kg de TAN en la región central y norte de Yucatán, México mientras que Velázquez *et al.* (2005) encontraron 17,6 g/kg MS en vainas recolectadas en Chiapas. Es probable que estas diferencias se deban al método de extracción de taninos, ya que Benny *et al.* (2001) utilizó la metodología FAS y Velázquez *et al.* (2005) el de vainillina-HCl considerados menos específicos que la metodología seguida en el presente estudio (Makkar, 2003).

Por otro lado, debe tenerse presente que la región de origen del material vegetativo puede tener efecto en la variación de TAN

y PB de las acacias (Frutos *et al.*, 2004; Salem, 2005), tanto como la parte de la planta que se estudie. Purata *et al.* (1999) encontraron 121 g/kg en vainas de *A. pennatula* recolectadas en el área de Veracruz, México; mientras que McSweeney *et al.* (2005) presentaron un rango de 98 a 180 g/kg de TAN en hojas de *A. angustissima* recolectadas en México y América Central. En contraste Aganga y Adogla (1999) y Aganga *et al.* (2000) reportaron 16 g/kg de TAN en semillas de *A. gerrardii* y 68,2 g/kg en *A. sieberana* así como un amplio rango en PB con 125 g/kg en *A. robusta* a 218 g/kg en *A. erubescens*. En cuanto la composición química del rastrojo de maíz, la harina de soya y el salvado, se encuentran dentro del rango que cita la literatura (Ewin, 1997; NRC, 2007).

La tabla II presenta el contenido nutrimental de los tratamientos, se observa una relación directamente proporcional entre el nivel de inclusión de vainas en las dietas y el contenido de taninos. El contenido de PB de los tratamientos estuvo en un rango de 113,1-118,9 g/kg y la EM varió de 8,13 a 9,39 MJ/kg. El contenido de fibra de las dietas fue suministrado principalmente por el rastrojo de maíz y las vainas, cuyos valores son similares, en contraste a lo reportado por Rubanza *et al.* (2005) en hojas de *A. nilótica* que contiene 222 g/kg de FDN; pero, similares con la *A. polyacantha* con 505 g/kg. También se observó que las vainas de *A. farnesiana* contribuyeron de ma-

PRODUCCIÓN DE GAS *IN VITRO* CON INCLUSIÓN DE ACACIA *FARNESIANA*

Tabla II. Ingredientes y composición química (g/kg MS) de tratamientos con diferentes niveles de inclusión de vainas de *A. farnesiana*. (Ingredients and chemical composition (g/kg DM) of the treatments with different inclusion levels of *A. farnesiana* pods).

Vainas de <i>A. farnesiana</i> g/kg	0,0	100	200	300	400
Rastrojo de maíz	795	710	624	538	450
Harina de soya	130	115	101	87	75
Salvado de trigo	50	50	50	50	50
Minerales ¹	25	25	25	25	25
Composición química de tratamientos					
Materia seca	910	903	914	914	917
Materia orgánica	947	944	943	944	940
Proteína bruta	117	119	113	113	116
Fibra detergente neutra	540	507	562	561	543
Energía metabolizable (MJ/kg)	9,39	8,93	9,09	8,44	8,13
Calcio	6,5	6,5	6,5	6,5	6,5
Fósforo	4,5	4,5	4,5	4,5	4,5
Taninos	0,05	1,2	2,2	2,9	3,6

¹Minerales incluidos: Ca= 15%; P= 7%; Mg= 0,25%; Zn= 0,45%; Cu= 0,05%; Co= 0,014%; Fe= 0,35%; Yodo= 0,001%.

nera importante a la PB de los tratamientos; no obstante, debe tenerse presente que se encuentra asociada a la adición de taninos y su posible impacto sobre la eficiencia nutricional de las dietas puede ser negativo ya que reduce drásticamente la degradación de proteínas y fibras en rumen especialmente de hemicelulosa (Frutos *et al.*, 2004). Sin embargo, Velázquez *et al.* (2011) no encontraron diferencias significativas ($p > 0,05$) al incluir hasta 400 g/kg de *A. farnesiana* en dietas para ovinos.

Producción de gas y desaparición de la materia seca. En la **tabla III** se presentan los resultados de la PGI_V y la **figura 1** muestra la curva de producción de gas con respecto al tiempo. Se observa que los valores de 400 g/kg de *A. farnesiana* son diferentes ($p < 0,05$) al tratamiento control, posiblemente debido a la mayor concentración de TAN que impactó negativamente en la fermentación ruminal. Mientras que la tasa de fermentación b (h^{-1}) y T no presentaron diferencias entre tratamientos y la tasa de fermentación c ($h^{-1/2}$) 300 y 400 g/kg de *A. farnesiana*

fueron similares; pero, diferentes al control ($p < 0,05$). Abdulrazak *et al.* (2000) reportaron una tasa de fermentación de 0,1165 h^{-1} en hojas de *A. nubica* y 0,0295 h^{-1} en *A. brevispica* los cuales son diferentes a los del presente estudio. Otros reportes en estudios similares coinciden en que una elevada concentración de TAN reducen la digestibilidad *in vitro* (Rubanza *et al.*, 2005), aunque también debe considerarse la posible presencia de otros metabolitos secundarios como los aminoácidos no proteicos (ácido α -acetyldiaminobutirico) encontrados en hojas de *A. angustissima* (McSweeney *et al.*, 2005), atendiendo que su presencia puede tener un efecto sinérgico con los TAN (Makkar, 2003b; Salem y Gohar, 2004).

Los valores de DMSIV, PGR, y EMIV se muestran en la **tabla IV**. Se observa que la DMSIV y la PGR de 0 y 100 g/kg de *A. farnesiana* fueron similares; pero mayores ($p < 0,05$) con respecto al resto de los tratamientos. Las **figuras 2, 3 y 4** muestran las líneas de tendencia y la regresión de PGR,

Tabla III. Efecto de la inclusión con diferentes niveles de inclusión (g/kg) de vainas de *A. farnesiana* sobre la producción de gas *in vitro*, utilizando la ecuación de France et al. (1993). (Effect of the inclusion with different levels (g/kg) of *A. farnesiana* pods on the *in vitro* gas production, using the equation proposed by France et al. (1993)).

Vainas de <i>A. farnesiana</i>	A	b	c	T
0	364,16 ^d	0,034 ^d	0,011 ^d	0,098 ^d
100	364,92 ^d	0,035 ^d	0,019 ^{de}	0,048 ^d
200	355,13 ^d	0,029 ^d	0,034 ^{ef}	0,013 ^d
300	317,88 ^{de}	0,029 ^d	0,042 ^f	0,013 ^d
400	304,45 ^e	0,027 ^d	0,043 ^f	0,009 ^d
EEM	0,865	0,011	0,018	0,038

^{de}Distintas literales en columnas presentan diferencias significativas ($p < 0,05$). EEM= error estándar de la media; A= producción total de gas (ml/g MS); b= tasa de fermentación (h^{-1}); c= tasa de fermentación ($\text{h}^{-1/2}$); T= tiempo lag (h).

DMSIV y EMIV. Con respecto a la EMIV se observa que 300 y 400 g/kg de inclusión de *A. farnesiana* fueron similares, aunque en relación al tratamiento control fueron menores ($p < 0,05$); mientras que para TD no se observó diferencias ($p > 0,05$), entre los tratamientos que tuvieron un rango comprendido de $\mu_6 = 0,35$ a $0,39$. Estos resultados son afines a lo reportado por Rubanza *et al.*

(2005), quien estudió el efecto de los TAN de hojas de Acacia sobre la digestibilidad *in vitro* usando polietilenglicol, indicando que la energía metabolizable aumentó conforme disminuyó la concentración de TAN. Una explicación posible al afecto de los tratamientos sobre la PGIV, DMSIV, PGR y EMIV encontrados en este estudio se relaciona con el nivel de inclusión de TAN, ya que su

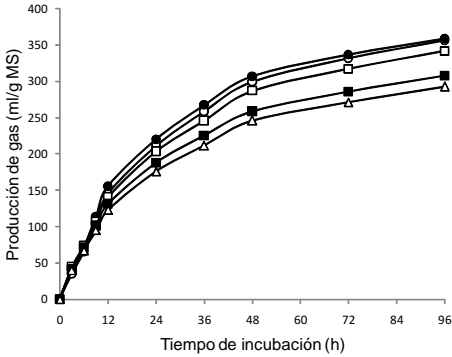


Figura 1. Producción de gas (ml gas/g MS) durante la fermentación *in vitro* con diferentes niveles 0; 100; 200; 300; y 400 g/kg de vainas de *A. farnesiana*. (Gas production (ml gas/g DM) during the *in vitro* fermentation with different levels 0; 100; 200; 300; y 400 g/kg DM of *A. farnesiana* pods).

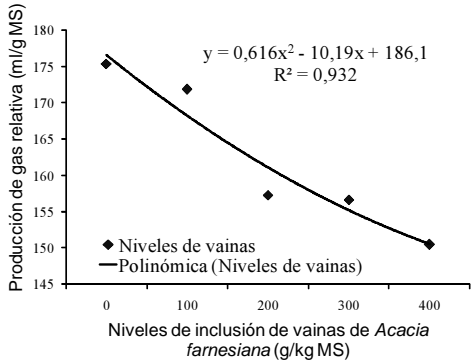


Figura 2. Producción de gas relativa (ml gas/g MS) durante la fermentación *in vitro* con diferentes niveles de vainas de *A. farnesiana*. (Relative gas production (ml gas/g DM) during the *in vitro* fermentation with different levels of *A. farnesiana* pods).

PRODUCCIÓN DE GAS *IN VITRO* CON INCLUSIÓN DE ACACIA FARNESIANA

Tabla IV. Efecto de la inclusión (g/kg MS) de vainas de *A. farnesiana* en la desaparición de la materia seca *in vitro* producción de gas relativa y energía metabolizable. (Effect of the inclusion (g/kg DM) of *A. farnesiana* pods on the *in vitro* dry matter disappeared, relative gas production and metabolizable energy).

Inclusion, g/kg MS	DMS	PGR	EMIV
0	70,14±5,21 ^a	175,36±13,05 ^a	9,38±0,40 ^a
100	68,73±1,74 ^a	171,83±4,35 ^a	8,92±0,38 ^{ab}
200	62,92±2,39 ^b	157,30±6,00 ^b	9,07±0,22 ^a
300	62,64±2,02 ^b	156,62±5,05 ^b	8,43±0,26 ^{bc}
400	60,19±1,75 ^b	150,48±4,40 ^b	8,10±0,19 ^c
EEM	0,454	0,718	0,063

^{abc}Distintas literales en columnas presentan diferencias significativas ($p < 0,05$). EEM= error estándar de la media; DMS= proporción de MS desaparecida (%); PGR= producción de gas relativa (ml gas/g MSD); EMIV= energía metabolizable *in vitro* (MJ/kg MS).

efecto positivo o negativo depende de su concentración en las dietas (Min *et al.*, 2003), y al consiguiente efecto antimicrobiano y antifungal, que incluso, puede llegar a detener la actividad de fermentación si los niveles de concentración de TAN son superiores (Hervás *et al.*, 2003; Salem *et al.*, 2004).

Velázquez *et al.* (2011) no encontraron

diferencias significativas ($p > 0,05$) en cuanto a la digestibilidad de la MS y FND en dietas para corderos con niveles crecientes de inclusión de *Acacia farnesiana*, hasta 400 g/kg MS, lo cual podría indicar que efectivamente una concentración de 3,6 g/kg MS de taninos no afecta los parámetros productivos en dietas para ovinos; sin embargo, a nivel ruminal este efecto se observa

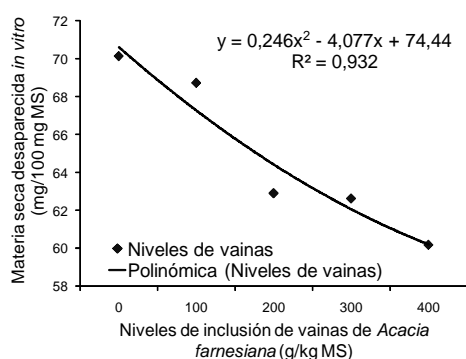


Figura 3. Análisis de regresión de la materia seca desaparecida *in vitro* con diferentes niveles de inclusión de vainas de *A. farnesiana*. (Regression analysis of the *in vitro* dry matter disappeared with different inclusion levels of *A. farnesiana* pods).

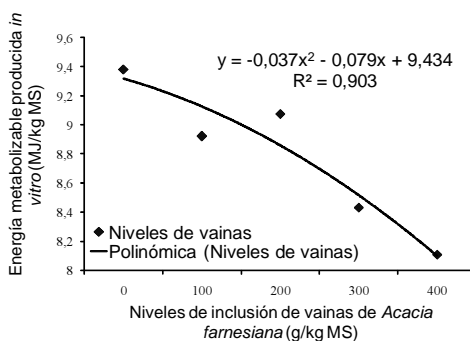


Figura 4. Producción de energía metabolizable (MJ/kg MS) durante la fermentación *in vitro* de vainas de *A. farnesiana* con diferentes niveles de inclusión. (Metabolizable energy production (MJ/kg DM) during the *in vitro* fermentation of *A. farnesiana* pods at different inclusion levels).

cuando se incluyen 200 g/kg de *Acacia farnesiana*, ya que disminuye la DMSIV y PGR, afectando posiblemente la síntesis de proteína microbiana en el rumen, aunque no se ve afectado el comportamiento productivo de los animales (Velázquez *et al.*, 2011), sí se ve afectada la EMIV cuando se incluyen 300 g/kg de *A. farnesiana*.

CONCLUSIONES

Se concluye que la inclusión de 300 g/kg MS de vainas de *A. farnesiana* impacta negativamente en la producción de gas y utilización de la energía metabolizable, y a

partir de 200 g/kg MS afecta la desaparición de la materia seca y producción de gas relativa *in vitro* lo cual podría limitar su uso y aprovechamiento para la alimentación de rumiantes. Se requieren estudios *in vivo* para poder comparar estos resultados.

AGRADECIMIENTOS

Este proyecto fue financiado parcialmente por el proyecto UAEMex 2200/2005 y fundación PRODUCE, ICAMEX folio 15-2005-1186. Jorge Antonio Velázquez Avendaño fue becado por CONACYT, México.

BIBLIOGRAFÍA

- Abdulrazak, S.A., Fujihara, T., Ondiek, J.K. and Ørskov, E.R. 2000. Nutritive evaluation of some *Acacia* tree leaves from Kenya. *Anim. Feed Sci. Technol.*, 85: 89-98.
- Aganga, A., Adogla, B., Omphile, U.J. and Tshireletso, K. 2000. Significance of browses in the nutrition of Tswana goats. *Arch. Zootec.*, 49: 469-480.
- Aganga, A.A., Adogla, B. 1999. Dry matter degradation, tannin and crude protein contents of some indigenous browse plants of Botswana. *Arch. Zootec.*, 48: 79-83.
- Aganga, A., Tsopito, C.M. and Adogla, B. 1998. Feed potential of *Accacia* species to ruminants in Botswana. *Arch. Zootec.*, 47: 659-668.
- Arriaga-Jordán, C., Flores-Gallegos, F., Peña-Carmona, G., Albarrán-Portillo, B., García-Martínez, A., Espinosa-Ortega, A., González-Esquivel, C. and Castelán-Ortega, O. 2001. Participatory on-farm evaluation of the response to concentrate feeding supplementation by cows in early lactation in smallholder peasant dairy production systems in the highlands of central Mexico. *J. Agric. Sci.*, 137: 97-103.
- AOAC. 1990. Association of Official Analytical Chemists. 15th ed. INC. VA. Official methods of analysis. Helrich. USA.
- Benny, E., Tapia, B., Arroyo, J., Bermúdez, M., Espinosa, R. and Sánchez, F. 2001. *In vitro* ruminal digestibility of mesquite and huizache by effect of the tannin concentration. XVII Meeting of the Latin American Association of Animal Production. La Habana. Cuba. Memories.
- Ewin, W.N. 1997. The feeds directory. Commodity Products guide. Context Publications. Santa Rosa. CA.
- France, J., Dhanoa, M.S., Theodorou, M.K., Lister, S.J., Davies, D.R. and Isaac, D. 1993. A model to interpret gas accumulation profiles associated with *in vitro* degradation of ruminant feeds. *J. Theor. Biol.*, 163: 99-111.
- Frutos, P., Hervás, G., Giraldes, F.J. and Mantecón, R. 2004. Tannins and ruminant nutrition. *J. Agric. Res.*, 2: 91-202.
- González, R.M., Fondevila, M., Barrios, U.A. and Newman, Y. 1998. *In vitro* gas production from buffel grass (*Cenchrus ciliaris* L.) fermentation in relation to the cutting interval, the level of nitrogen fertilization and the season of growth. *Anim. Feed Sci. Technol.*, 72: 19-35.
- Hervás, G., Frutos P., Giráldez, F., Mantecón, A. and Álvarez del Pino, M. 2003. Effect of different doses of quebracho tannins extract on rumen fermentation in ewes. *Anim. Feed Sci. Technol.*, 109: 65-78.
- Makkar, H.P.S. 2003a. Quantification of tannins in tree and shrub foliage. Laboratory manual. 5^a ed. Kluwer Academy Publisher. London. 101 pp.
- Makkar, H.P.S. 2003b. Effects and fate of tannins in ruminant animals. Adaptation to tannins and strategies to overcome detrimental effects of feeding tannin-rich feeds. *Small Rum. Res.*, 49: 241-256.
- McSweeney, C.S., Palmer, B., McNeill, D.M. and

PRODUCCIÓN DE GAS *IN VITRO* CON INCLUSIÓN DE ACACIA *FARNESIANA*

- Krause, D.O. 2005. Microbial interactions with tannins: nutritional consequences for ruminants. *Anim. Feed Sci. Technol.*, 91: 83-93.
- McSweeney, C.S., Gough, J., Conlan, L.L., Hegarty, B.P. and Krause, D.O. 2005. Nutritive value assessment of the tropical shrub legume *Acacia angustissima*: anti-nutritional compounds and *in vitro* digestibility. *Anim. Feed Sci. Technol.*, 106: 3-19.
- Menke, K.H. and Steingass, H. 1988. Estimation of the energetic feed value obtained from chemical analysis and *in vitro* production using rumen fluid. *Anim. Res. Devel.*, 28: 7-55.
- Min, B.R., Barry, T.N., Attwood, G.T. and McNabb, W.C. 2003. The effect of condensed tannins on the nutrition and health of ruminants fed fresh temperate forages. *Anim. Feed Sci. Technol.*, 106: 3-19.
- Monforte-Briceño, G.E., Sandoval-Castro, C.A., Ramírez-Avilés, L. and Capetillo-Leal, C.M. 2005. Defaunating capacity of tropical fodder trees: effects of polyethylene glycol and its relationship to *in vitro* gas production. *Anim. Feed Sci. Technol.*, 123: 313-327.
- NRC. 2007. National Research Council. Nutrient requirements of small ruminants: sheep, goats, cervids, and new world camelids of National Research Council. Committee on Nutrient Requirements of Small Ruminants. US. 362 pp.
- Parra, V.M.R. 1989. The agricultural sub-development in the highlands of Chiapas. Centro de Investigaciones Ecológicas del Sureste. Universidad Autónoma de Chapingo. Chiapas. Mexico.
- Perezgrovas, G.R. 1999. The sheep of San Juan. Ovine indigenous system in the highlands of Chiapas. 2ª ed. Instituto de Estudios Indígenas-UNACH. Chiapas. México.
- Purata, S., Greenberg, R., Barrientos, V. and López-Portillo, J. 1999. Economic potential of the huizache, *A. pennatula* (Mimosoideae) in Central Veracruz, México. *Econ. Bot.*, 53: 15-29.
- Rubanza, C.D.K., Shem, M.N., Otsyna, R., Bakengesa, S.S., Ichinohe, T. and Fujihara, T. 2005. Polyphenolics and tannins effect on *in vitro* digestibility of selected *Acacia* species leaves. *Anim. Feed Sci. Technol.*, 119: 129-142.
- Salem, A.F.Z.M. and Gohar, Y.M. 2004. Anaerobic ruminal bacterial isolates from the rumen of different ruminant animals and their response to different levels of tannic acid. In: Habe, F. (Ed.). 55th Annual Meeting of the EAAP. Bled. Slovenia. 265 pp.
- Salem, A.Z.M., Gohar, Y.M., El-Adawy, M.M. and Salem, M.Z.M. 2004. Growth-inhibitory effect of some antinutritional factors extracted from *Acacia saligna* leaves on intestinal bacteria activity in sheep. 12th Scientific Conference of the Egyptian Society of Animal Production. ESAP. Mansoura. Egypt. 41: 283-300.
- Salem, A.Z.M. 2005. Impact of season of harvest on *in vitro* gas production and dry matter degradability of *Acacia saligna* leaves with inoculums from three ruminant species. *Anim. Feed Sci. Technol.*, 123: 67-79.
- Seigler, D.S. 2003. Phytochemistry of *Acacia-sensu lato*. Proceedings of the Phytochemistry and Legume/Animal Interaction. Symposia held at the 4th International Legume Conference in Canberra. Australia. *Bioch. System. Ecol.*, 31: 845-873.
- Steel, R.G.D. and Torrie, J.H. 1980. Principles and procedures of statistics. 2ª ed. McGraw-Hill International. New York. USA.
- Theodorou, M.K., Williams, B.A., Dhanoa, M.S., Mc Allan, A.B. and France, J. 1994. A simple gas production method using a pressure transducer to determine the fermentation kinetics of ruminant feeds. *Anim. Feed Sci. Technol.*, 48: 185-197.
- Van Soest, P.J. 1994. Nutritional ecology of ruminants. 2ª ed. University Press Cornell. 476 pp.
- Velázquez, A.J., Perezgrovas, G.R., Velasco, Z.M., Zaragoza, M.L., Rodríguez, G.G. 2005. Assessment of quebracho (*Acacia farnesiana*) pods utilization in wool-sheep feeding. *Arch. Zootec.*, 54: 535-540.
- Velázquez, A.J., González Ronquillo, M., Perezgrovas, R., Bórquez, J. y Domínguez, V. 2011. Producción, digestibilidad y rentabilidad en corderos de dietas con vainas de *A. farnesiana*. *Arch. Zootec.*, 60: 479-488.