



Revista de Comunicación de la SEECI

E-ISSN: 1576-3420

editor@seeci.net

Sociedad Española de Estudios de la
Comunicación Iberoamericana
España

Caldevilla Domínguez, David

LA IMAGEN DE LA CIRUGÍA ESTÉTICA Y SU PRESENCIA EN LOS MEDIOS DE
COMUNICACIÓN

Revista de Comunicación de la SEECI, núm. 14, noviembre, 2007, pp. 83-172

Sociedad Española de Estudios de la Comunicación Iberoamericana
Madrid, España

Disponible en: <http://www.redalyc.org/articulo.oa?id=523552800005>

- Cómo citar el artículo
- Número completo
- Más información del artículo
- Página de la revista en redalyc.org

redalyc.org

Sistema de Información Científica

Red de Revistas Científicas de América Latina, el Caribe, España y Portugal

Proyecto académico sin fines de lucro, desarrollado bajo la iniciativa de acceso abierto



LA IMAGEN DE LA CIRUGÍA ESTÉTICA Y SU PRESENCIA EN LOS MEDIOS DE COMUNICACIÓN

THE IMAGE OF COSMETIC SURGERY AND HER PRESENCE IN THE MEDIA

AUTOR

David Caldevilla Domínguez

Profesor en la Facultad de CC.II. de la Universidad Complutense de Madrid (España)

davidcaldevilla@ccinf.ucm.es

RESUMEN

Como tema recurrente en la comunicación persuasiva de nuestros días, el **Grupo Concilium** decidió llevar a cabo un análisis de las tendencias publicitarias que hacen que la Cirugía Estética sea considerada como la panacea antiedad actual.

Bombardeados por campañas que prometen adelgazar de años nuestro DNI, las clínicas estéticas se lanzan a la búsqueda de mercados y nuevos clientes al albur de las modas (más o menos pasajeras). Ante ellas sus detractores que prometen similares resultados sin el recurso al bisturí: las empresas cosméticas, quienes también inundan los medios de comunicación para masas con sus promesas de un Shangri-La eterno. Esta lucha por el público supone un mercado millonario ante el que nadie se muestra renuente.

Para analizar esta 'guerra' encubierta, se estudió la publicidad impresa y emitida en los diversos medios nacionales durante el periodo octubre de 2005-febrero de 2006.



Tras la recolección de datos, se procedió a plasmar las diversas campañas en un libro-vídeo digital en el que hallan cabida la mayoría de las existentes y en el que se propuso, a modo de ejercicio de estilo una campaña de imagen en pro y otra en contra de dichos usos quirúrgicos, constituyendo una imagen fiel de los hilos que configuran este tipo de controversias en un mercado publicitario que mueve en su entorno millones de euros.

PALABRAS CLAVE

Cirugía estética – Cosmética – Moda – Operaciones quirúrgicas

ABSTRACT

As Plastic Surgery is a trending topic in the persuasive communication of these days, the **Concilium Group** decided to analyze the advertising trends that make Plastic Surgery be considered as the current anti-age panacea.

We are assailed by advertising campaigns that promise to make our identity cards thinner, and plastic surgery clinics are looking for new markets and customers, depending on the ongoing tendencies. There are also those who despise these practises and who promise similar results without resorting to the scalpel: cosmetic enterprises, which are also prominently present on the mass media with their promises of an eternal Shangri-La. This fight for an audience is for a billion-dollar market no one can escape from.

In order to analyze this covert 'war', we studied advertisements published in the press in the various national mass media between October 2005 and February 2006. After the recollection of data, the diverse campaigns were published on a digital video-book in which most of the advertising strategies are present, and in which, as an exercise on style, both a campaign in favour of and another against surgical practises are included, in a faithful image of the pulling of strings behind an advertising market which involves millions of euros.



KEY WORDS

Cosmetic Surgery - Cosmetics - Fashion - Surgical operations

ÍNDICE

1. Introducción
2. Objetivos
3. Trabajo de campo
4. Documentación empleada
5. Historia de una 'necesidad social'
 - 5.1. Procedimientos y técnicas de la cirugía estética:
 - 5.2. Paso a paso de una intervención
6. Cuestión de imagen
7. Bibliografía

1. Introducción

La cirugía plástica no es un tipo de operación que se haya puesto de moda hoy día, sino que ya se realizaba en la antigüedad, concretamente en India hacia el 1500 a. C. para mejorar el aspecto, transformar y modificar el cuerpo humano; aunque antiguamente sólo se operaban la nariz y las orejas.

Como toda actividad humana (en este caso propia del último estadio de la pirámide de Maslow) posee aspectos positivos, neutros y negativos. En estas páginas, vamos a detenernos más específicamente en el recurso a este tipo de cirugía por deseo de



mejora física y moda que por necesidad biológica (sea médica por enfermedad, sea reconstructiva, por deficiencias naturales de la persona, incluyendo accidentes).

En cuanto a **aspectos positivos** a relucir podemos decir que este proceso lleva a cabo intervenciones que consiguen que las personas se sientan a gusto consigo mismas. Hay personas para las cuales la apariencia física es más importante de lo que parece, y si no se sienten a gusto con alguna parte de su cuerpo les puede acarrear un conflicto psicológico muy duro. Ellos deciden someterse a este tipo de intervenciones quirúrgicas acarreando todo tipo de riesgos, aunque también puede darse el caso que sean los propios padres quienes toman la decisión de someter a sus hijos a alguna operación de estética para evitar problemas en un futuro.

Como muchos profesionales han afirmado, en ocasiones estas operaciones están ligadas a la salud, como son aquellas mujeres que al tener demasiado pecho acarrear problemas de espalda, o casos graves de Blefarochalasis (caída de los párpados que impide la visión).

Las clínicas de cirugía estética, que se anuncian con el principal propósito de hacer la vida más agradable a aquellas personas que no estén felices con su apariencia, en todo momento se comprometen con ofrecer la máxima calidad de los tratamientos y toda la seguridad posible. Se presentan como un equipo de cualificados profesionales médicos para así aportar la mayor confianza posible, y asegurar a los pacientes que serán intervenidos en las mejores y más modernas instalaciones. Estos mensajes que dan las clínicas son muy positivos puesto que ayudan a las personas que necesitan estos tratamientos a hacerles más llevadero el procedimiento. Ofrecen la posibilidad de ver fotografías de personas que anteriormente han pasado por esas intervenciones y les explican paso a paso y con todo tipo de detalles las operaciones. Esto les genera una confianza que les permite eliminar toda clase de miedos. Es más, antes de someterse a estas técnicas todos los equipos médicos ponen al tanto a sus pacientes de los posibles riesgos y de la posibilidad de que no se consiga el



aspecto deseado. A pesar de que en su mayoría si se consiga nunca hay que descartar la posibilidad de que surjan complicaciones.

También se puede considerar como aspecto positivo, que en la mayoría de los procedimientos no se necesita un ingreso del paciente, todo depende de la operación, de las partes y de la cantidad que se quiera reducir, etc.

En cuanto a los **aspectos neutros, es decir, tanto positivos como negativos**, se observa como con el paso de los años, sobre todo una vez superadas las dos guerras mundiales, la Cirugía Plástica se dividió en dos ramas:

- La Cirugía Reconstructiva o reparadora y
- La Cirugía Estética, al dictado de la moda.

Esta división fue promovida por los seguros y los servicios de Salud pública y privada, ya que éstos sólo van a cubrir aquellas operaciones relacionadas con enfermedades congénitas o adquiridas y con accidentes. Esto puede ser considerado un aspecto positivo, debido a que muchas personas se operan por puro placer y no por necesidad. Pero también puede ser considerado como un punto negativo porque resulta un obstáculo para aquellas personas que sí que lo necesiten, pero que no cumplan los requisitos necesarios para que la operación la cubra el seguro y no tenga medios para llevarla a cabo.

Al investigar en estos temas relacionados con la cirugía estética ha salido a relucir que la sociedad actual está muy determinada por lo que los demás piensen u opinen de uno mismo. Por ello este tipo de operaciones pueden ser positivas porque sirven para mantener contenta a la sociedad, cómoda y conforme consigo misma y que pueda alcanzar su ideal de cuerpo deseado. Por otro lado, puede ser muy negativo porque puede producir la unión de la sociedad, acarrear la pérdida de la



personalidad y, además, una obsesión por el cambio, aunque éste no fuera necesario.

Y como **aspectos negativos** se podrían recalcar la falta de seriedad con que la gente se somete a estas intervenciones quirúrgicas. Tras la lectura de numerosos comentarios ha quedado demostrado que un gran número de personas que se han sometido a estas intervenciones hablan de ellas como si se tratara de un simple tratamiento de belleza, sin dar importancia a las complicaciones y los riesgos que tiene cualquier operación.

Siempre hay que tener en cuenta que entrar en quirófano ya significa una intervención delicada que puede complicarse en cualquier momento y no dar los resultados esperados.

Otro aspecto negativo son los cirujanos, muchos de ellos se hacen llamar profesionales por el hecho de llevar un título "bajo el brazo", cuando en realidad lo único que consiguen es poner en riesgo la salud de las personas que tienen pocos conocimientos en la materia. Por ello, una persona no se puede fiar de cualquiera que se haga llamar profesional en este tipo de procedimientos, sino que debe acudir a sociedades, asociaciones, personas que ya hayan pasado por estas intervenciones y clínicas que se hagan responsables, que tengan un nombre y que les aporte todo lo necesario, tanto si sale bien como si sale mal. Un caso destacado es la Sociedad Española de Cirugía Plástica (SECPRE), en donde ofrecen un listado por provincias de cirujanos que se han ganado un respeto y valoración en su trabajo por otros profesionales, y que, por ello, gozan de todas las prescripciones.

Un aspecto negativo más leve, podrían ser todas las molestias postoperatorias que implican una visita al cirujano cada cierto tiempo.



2. Objetivos

Durante el estudio se han ido descubriendo todas las técnicas y procedimientos posibles para realizar una transformación en la parte del cuerpo que desee la persona. Así, poco a poco nos vamos sumergiendo en el conocimiento del mundo de la cirugía estética, y vamos encontrando los consejos de los profesionales, los pasos que debe seguir un paciente, los riesgos que se corren en cada una de las operaciones y todo lo que conlleva un procedimiento de este estilo.

Así llegamos al meollo de la cuestión: ¿Qué fibras de la consciencia del público se ven afectadas en esta Comunicación Persuasiva para convertirlos en clientes?. Dicho de otro modo: ¿Cómo afecta todo esto a la sociedad en la que vivimos, qué es lo que hace que una serie de personas decidan operarse para cambiar su cuerpo?. A partir de este punto se podrá conocer cuál es el público más propicio para cada oferta de operación, la época en el año en que este tipo de cirugía está en auge, qué características comunes presentan todos aquellos que van a una clínica para transformar su cuerpo. Conociendo los intervinientes analizaremos mejor los resultados.

Para dar forma a este estudio, hemos tenido que utilizar y consultar diversas fuentes de información, las más importantes conseguidas a través de la autopista de la información: Internet. Esto es posible gracias a que la mayoría de las clínicas facilitan toda clase de información necesaria a través de sus páginas Web, al igual que los cirujanos.

Una de las páginas en que más nos hemos apoyado es www.secpre.org, página oficial de la *Sociedad Española de Cirugía Plástica Reparadora y Estética*, donde se facilita datos básicos de los profesionales en la materia según la operación deseada, repartidos por provincias; se desarrollan las operaciones más usuales; facilitan información para realizar cursos, conferencias, etc.



A parte de Internet hemos encontrado otras fuentes de información, como los periódicos, *Diario Médico* y *Correo Farmacéutico*, que aparece este tema reflejado en varios números relacionados con la sanidad, si aumenta o disminuye, información de otros países, etc. Además en la página del doctor Alberto Abufalia te facilitan un número de libros escritos por el mismo sobre este tipo de procedimientos.

3. Trabajo de campo

Para recoger la información necesaria de primera de mano, hemos entrado en contacto con los profesionales que se dedican a la cirugía estética. La mejor forma fue acceder a la Sociedad Española de Cirugía Plástica, Reparadora y Estética (SECPRE), y una vez en la página, participamos en el foro, introduciendo comentarios y preguntas que fueron contestadas por varios especialistas.

También se recurrió a entrevistas ya realizadas y publicadas en los medios ya que esta es una forma muy común de hacer *publicity* por parte de este tipo de clínicas, como fue la que realizó el periódico *La Voz de Galicia* al Presidente de SECARE.

Con este mismo método, quisimos contactar con diferentes medios de información nacionales, para obtener así noticias que se hubieran publicado relacionadas con las Cirugía Estética.

Visitamos algunas de las clínicas de cirugía estética más conocidas y populares en Madrid para ver las instalaciones y los medios de los que disponen y entablar un diálogo directo con los implicados.

Estuvimos en la calle Menorca donde se ubica el *Centro Clínico Menorca*. Allí pudimos conocer sus instalaciones y sus salas, y además comprobamos que disponen de la más moderna tecnología. Hablamos con el personal de atención al cliente y nos



explicaron los sistemas con los que contaban, la frecuencia con la que se realizaban intervenciones y cuales eran las más solicitadas.

También acudimos a la clínica de Corporación Dermoestética situada en la calle Hermosilla. Nos garantizaron que su compromiso diario es ofrecer una respuesta satisfactoria a sus clientes, a través de la máxima calidad de los tratamientos y de la seguridad que les proporciona estar en manos de cualificados profesionales médicos en las más modernas instalaciones.

Y por último, visitamos dos de las clínicas con más prestigio en Madrid (y con sedes en otras provincias españolas), la Clínica Barragán sita en la avenida Moscatelar y la Policlínica Londres de la calle Zurbano. Allí, su personal nos explicó que llevan veinte años '*creando belleza*' (lema recurrente en este tipo de clínicas), intentado aportar los mejores servicios a sus clientes. Han renovado sus instalaciones en Madrid y mantienen labores de investigación y desarrollo para la implantación de los últimos métodos y mejores tecnologías.

A pesar de todo ello, la mayoría de la información fue recogida a través de documentos oficiales aportados y fuentes de información canónicas, debido a la poca accesibilidad que mostraban algunos de los expertos.

4. Documentación empleada

Al margen de los folletos informativos que nos facilitaron en las clínicas citadas, hemos extraído algunas informaciones y artículos importantes de la Asociación Española de Cirujanos, junto a los datos obtenidos gracias al acceso online al texto completo de Cirugía Española. Se trata de una revista que se presenta como órgano oficial de expresión de la Asociación Española de Cirujanos. Además, nos hemos informado acerca las guías de la AEC que abordan temas muy diferenciados: guía de



cirugía colorrectal, guía de infecciones quirúrgicas, guía de cirugía endoscópica, guía de cirugía endocrina, guía de gestión clínica en cirugía...

El acceso a una de las organizaciones estéticas más avanzadas de Europa, Corporación Dermoestética, nos ha permitido documentarnos sobre el desarrollo de cada una de las intervenciones y las técnicas empleadas en cada una de ellas.

Nos hemos informado sobre las teorías y explicaciones incluidas en algunos de los libros y manuales de cirugía más destacados. Entre ellos podemos citar: Cirugía estética de Angelika Taschen; Cirugía estética reconstructiva en implantes de ABD El Salam El Askary; Cirugía estética sin trampa ni cartón de Jorge Planas y Tu decides: todo sobre la cirugía estética de Antonio Tapia.

5. Historia de una 'necesidad social'

La bibliografía remonta la historia de la cirugía plástica hasta India por lo menos al año 1500 a.C., cuando Sushruta publica el Sushruta Shamita. Él fue el precursor del colgajo frontal para reconstruir la nariz, que hoy conocemos como colgajo Indio y continúa en uso. Este uso era debido a que la nariz era considerada como un órgano de reputación y respeto, por lo cual era frecuente amputar la nariz o las orejas para castigar a los criminales y a los habitantes de pueblos vencidos en una guerra, incluso se llegó a pagar recompensa por cada nariz u oreja del enemigo traída en la guerra.

Estos conocimientos quirúrgicos pasaron, más tarde, a Egipto, donde se encontraron algunas referencias tangenciales de injertos de piel tomados de la región glútea, después de producir una anestesia de la zona por medio de golpes.

Pasó un largo periodo sin que se escribiera nada sobre cirugía plástica., hasta que Aulos Cornelius Celsus (25 a. C. – 50 d. C.) reuniera en sus 8 libros *De Re Medica*



(sobre la naturaleza de la medicina), todos los conocimientos médicos y quirúrgicos de los hindúes, los árabes, los egipcios, los griegos, los hebreos y los romanos, hasta sus días. En este tratado se describen operaciones de reconstrucción de nariz, labios y orejas, tomando colgajos de vecindad. Es considerado como el verdadero precursor de la cirugía plástica.

En los siglos VI, VII y VIII, la cirugía, y por ende la plástica, se frenó. El Corán prohibió la salida de sangre en los humanos producida por médicos. La iglesia romana prohibió las disecciones realizadas en humanos y la corrección de las malformaciones congénitas o adquiridas, porque se oponían a los designios divinos. Luego, durante el comienzo del Renacimiento, apareció en Italia una familia de médicos cirujanos, los Branca, que revivieron las técnicas hindúes de reconstrucción de nariz, pero con modificaciones. Para no dejar cicatrices deformes en la frente, tomaron del brazo del mismo paciente un colgajo de piel para reconstruir la nariz. Más tarde, un cirujano de Bolonia, Gasparo Tagliacozzi (1546–1599), autor de la obra *De Cortorum chirurgia per incisionem* (*Sobre los cortes quirúrgicos mediante incisión*), publicado en Venecia en 1597, mejoró la técnica de los Branca, la describió y la ilustró. También escribió el *Nosotros restauramos, reparamos y volvemos a hacer esas partes del cuerpo que la naturaleza dio pero que el infortunio ha quitado, no tanto como para deleitar la vista. Pero, si lo suficiente como para elevar el espíritu y ayudar a la mente del afligido* lo que constituye todo un *desiderándum* profesional. Por ello se le considera el padre de la cirugía reconstructiva nasal. Su atrevimiento no fue del agrado de la Santa Inquisición, por lo que fue perseguido y finalmente lo condenado a muerte. Sus libros fueron lanzados a la hoguera en la plaza pública. Afortunadamente algunos ejemplares se salvaron.

En el siglo XIX destacan en Alemania el cirujano Graefe, quien fue el primero en usar el término plástica en su libro *Rhinoplastik* publicado en Berlín en 1818 y el cirujano Zeis, quien publicó el libro *Handbuch der plastischen Chirurgie* en 1838 lo que popularizó finalmente el término Cirugía.



La moda en la Inglaterra victoriana fue tal que el médico especialista Soth, llegó a escribir en 1847 que *"los colgajos eran de uso tan común en Inglaterra que ya no se hacían comunicaciones sobre tal operación"*.

No obstante los problemas con las uniones injertadas eran muchos ya que las técnicas y el instrumental empleados eran aún rudimentarios. Así, Jaques Louis Reverdin (francés) y Fedor Krause (alemán) presentaron a la Academia de Cirugía de Francia los primeros injertos de piel que tuvieron éxito.

De Europa la cirugía plástica pasó en el siglo XIX a Norteamérica y de allí se extendió por el resto del mundo Americano.

La cirugía plástica, por tanto, cobra independencia de la cirugía general a raíz de la primera guerra mundial (1914–1919). Quedaron tantos miles de civiles y militares destrozados por las armas de fuego, las quemaduras, los accidentes, etc., que se vio la necesidad de que un grupo de cirujanos se dedicara exclusivamente a estos casos.

Éste fue, sin duda, el acelerante necesario para la mejora en las técnicas quirúrgicas de todo orden y en la Cirugía Reconstructiva en especial. Ejemplos palpables son Morestin, Sir H. Gillies y V.H. Kazanjian, creadores del instrumental y técnicas de Reconstrucción que aún hoy día usamos y llevan sus nombres, durante la Primera Guerra Mundial. A ellos, finalmente podemos unir el nombre de Padget, inventor del *Dermatomo*, aparato que toma injertos de piel de un espesor constante.

Por tanto, queda constatado como desde comienzos del siglo XX se estaba haciendo cirugía estética. Hoy, un 17% de las cirugías que se realizan en cualquier institución hospitalaria, corresponde a alguna de las ramas de la cirugía plástica: piel, manos, cara, tronco, senos, órganos genitales externos, quemaduras, anomalías congénitas, estética, microcirugía, etc.



En el transcurso de los años la Cirugía Plástica se ha dividido, desde un punto de vista práctico, en dos campos de acción:

- **Cirugía Reconstructiva o Reparadora**, que incluye a la microcirugía, está enfocada en disimular y reconstruir los efectos destructivos de un accidente o trauma. La Cirugía Reconstructiva hace uso de técnicas de osteosíntesis, traslado de tejidos mediante colgajos y transplantes autólogos de partes del cuerpo sanas a las afectadas.
- **Cirugía Estética** (o cosmética) es realizada con la finalidad de cambiar aquellas partes del cuerpo que no son satisfactorias para el/la paciente. En algunos casos, sin embargo, hay razones médicas (por ejemplo, Mamoplastía de reducción mamaria cuando hay problemas ortopédicos en la Columna lumbar, o la Blefaroplastía en casos graves de Blefarochalasis que incluso impiden la vista)

Esta división ha sido marcada por la sociedad, y los servicios de salud Pública y Privados (Compañías de Seguros), puesto que los servicios de salud sólo cubrirían los gastos de Cirugía Plástica que estén relacionados con Enfermedades Congénitas, Adquiridas y los Accidentes; pero no cubrirían los gastos de Cirugía Plástica asociados a la mejoría estética de la persona.

Aquí se muestra una lista de las operaciones que se incluyen dentro del catálogo de la Seguridad Social (lista orientativa)

- Cirugía abdominal: cuando se realiza para aliviar problemas médicos, como dolor de espalda, úlceras, irritaciones cutáneas o hernias, o para permitir andar de manera normal.
- Cirugía de la mama: para corregir asimetrías congénitas, mamas muy voluminosas que produzcan problemas médicos, para reconstruir una mama tras un cáncer, para eliminar una ginecomastia.



- Cirugía de las orejas: cuando se realiza para corregir anomalías congénitas o para reconstruir orejas lesionadas por un traumatismo o enfermedad.
- Cirugía de los párpados: cuando se realiza para corregir una caída excesiva de los párpados superiores que cause problemas de visión o para corregir malas posiciones de los párpados inferiores.
- Cirugía facial: para corregir asimetrías de la cara producidas por una parálisis facial, para tratar lesiones que afecten a los labios, las mejillas o los músculos de la cara; para tratar deformidades traumáticas y deformidades de la cabeza o el cuello.
- Cirugía de la mano: toda la cirugía de la mano.
- Cirugía de la nariz: para corregir deformidades de nacimiento o traumáticas y para tratar problemas respiratorios.

5.1. Procedimientos y técnicas de la cirugía estética:

- **Abdominoplastia**: remodelación y reafirmación del abdomen. Este procedimiento es una forma de cirugía que logra remodelar de manera total el abdomen, la cintura y la forma del tronco del cuerpo. Los principales candidatos para someterse a esta operación de cirugía son:
 - o Personas con obesidad mórbida, es decir, que tenían un gran sobrepeso y lograron resolverlo, lo cual provocó que la piel que rodea el tronco (abdomen y tórax) cuelgue de su cuerpo dando una imagen de sí mismos muy desagradable.
 - o Mujeres que han tenido uno o más *embarazos*. En los embarazos se forma piel extra y después del parto se ve floja, y hace ver el abdomen abultado.
 - o Este procedimiento suele ser más demandado por las mujeres de mediana edad, ya que son quienes más se preocupan por recuperar la figura perdida por la flacidez, la edad...



Como aspecto negativo de la intervención debe tenerse en cuenta la aceptación de una cicatriz horizontal situada sobre el pubis y que va más o menos de cadera a cadera, cuyas características en cuanto a grosor y color dependen de la idiosincrasia cicatrizal de cada paciente.

- **Blefaroplastia:** Cirugía de rejuvenecimiento de párpados, resección de piel y bolsas de grasa. Es muy frecuente cuando llegamos a los 40 años los párpados estén caídos por el exceso de piel en ellos, esto ocurre tanto en los de arriba como los de abajo y eso hace que se empiecen a caer. A esto debe agregarse la presencia de esas molestas bolsas en los párpados (sobre todo en los inferiores) y hasta "olanes" en muchas ocasiones. De hecho el problema de las bolsitas (que es grasa acumulada en los párpados) puede encontrarse desde edades muy tempranas. En algunas ocasiones, los párpados han caído tanto que incluso obstruyen la visión.

Los mejores candidatos para la cirugía del párpado son hombres y mujeres quienes están físicamente saludables, son psicológicamente estables y son realistas en sus expectativas. La mayoría de los candidatos presentan edades de 35 años o más, sin embargo, si los párpados caídos son típicos de los rasgos de su familia, podrá decidir someterse a la cirugía del párpado a una edad más temprana.

Hay ciertas condiciones médicas que pueden hacer que la blefaroplastia sea más arriesgada, éstas incluyen problemas de la tiroides tales como el hipertiroidismo y la enfermedad de Graves, problemas de falta de humedad en el ojo o falta de suficiente lagrimeo, alta presión sanguínea u otros trastornos de la circulación, enfermedades cardiovasculares y diabetes. Una retina desprendida o glaucoma también es una razón por la cual hay que tener precaución; verifique con su oftalmólogo antes de hacerse la cirugía.

- **Mamoplastia de aumento:** El Aumento del Tamaño del Busto se debe efectuar mediante el uso de prótesis, pero nunca por la inyección directa de sustancias en el pecho. Los motivos habituales por lo que se necesita este tipo de cirugía son el pobre ó nulo desarrollo de la glándula mamaria o la atrofia



que se produce algunas veces después de varios embarazos. La búsqueda de la delgadez, la incorporación al trabajo, el no amamantar a los hijos..., pueden estar conduciendo a la progresiva reducción del busto en la mujer.

Las prótesis pueden introducirse en la mama por varias vías: periareolar, submamaria, periumbilical y axilar. El criterio estético, pero sobre todo la habilidad del cirujano, le hacen elegir una u otra técnica. La vía axilar y la posición del implante retropectoral suele ser preferible.

También hay varios tipos de prótesis en el mercado: gel de silicona, hidrogel, suero salino, y gel cohesivo de silicona. Normalmente suele ser una operación solicitada por las más jóvenes o las mujeres de median edad tras un embarazo u otros.

- **Peeling** (literalmente *despellejamiento*): Consiste en la eliminación de distintas capas de la epidermis para favorecer la regeneración de la piel. El número de capas a eliminar dependerá del tipo de *peeling* que se realice: superficial, medio o profundo. Además, puede ser físico o químico. El *peeling* está indicado en casos de envejecimiento fisiológico o actínico y para el tratamiento de manchas y acné. No obstante, puede emplearse como un medio para "mantener una piel sana, tersa, libre de impurezas y luminosa". Entre las sustancias empleadas en el *peeling* se encuentran el fenol y los ácidos glicólico, tricloracético, salicílico y kójico. La elección de estas sustancias dependerá del objetivo del tratamiento (despigmentante, antiacnéico o antiarrugas). En todo caso se consigue mejorar la calidad de la piel y la producción de colágeno y elastina.

Podemos diferenciar tres tipos de *peeling*:

- o **Peeling superficial**: Cierra los poros, atenúa las cicatrices originadas por el acné y las arrugas finas. Además, aporta uniformidad al tono de la piel y un aspecto más juvenil y saludable. Este tipo de *peeling* ayuda a "controlar el acné, las foliculitis y las secreciones sebáceas, y pone a la piel en mejores condiciones para recibir cualquier tipo de tratamiento dermatológico".



- **Peeling medio**: Está indicado en el caso de envejecimiento solar o tóxico, ya que actúa sobre las arrugas finas y de profundidad media, y para controlar las manchas actínicas. También se emplea como "*paso previo o complemento de muchos tratamientos médicos, como la microdenervación, lifting o rellenos*".
- **Peeling profundo**: Con resultados espectaculares, el *peeling* profundo consigue actuar sobre "*las arrugas superficiales, medias y profundas, eliminar manchas actínicas y solares y queratosis. Asimismo, produce la retracción de la piel, lo que mejora notablemente los problemas de flacidez*". La profundidad del *peeling* determinará la recuperación de la piel, que puede ir de unas horas a cinco días.

Esta intervención, normalmente, suele estar más solicitada por las personas de mayor edad, quienes luchan lógicamente contra los signos de envejecimiento a través de liftings, descolgamiento de párpados y cuello.

- **Mastopexia**: Su finalidad es reafirmar los senos. La mejor candidata es la mujer que tiene expectativas realistas tratando de mejorar sus dolencias y aspecto y no aquella que busca la perfección. La intervención consiste en elevar el pecho caído, remodelar la mama y situar el complejo areola-pezones en una posición más alta, para ello es necesario extirpar el exceso cutáneo y adaptarlo al volumen mamario que va a quedar. Existen múltiples técnicas para realizar la mastopexia. La elección depende de las características de la mama y de la preferencia del cirujano; en esencia se pueden resumir dependiendo de las cicatrices que originan: Cicatriz periareolar pura, cicatriz en "T invertida", cicatriz en "J" o en "L", cicatriz vertical. Las tres últimas también dejan cicatriz alrededor de la nueva areola. La "T invertida" deja una cicatriz vertical que se extiende desde el polo inferior de la areola hasta la mitad del surco submamario. La cicatriz en "J" o en "L" es como la anterior pero la cicatriz horizontal se extiende desde el centro del surco submamario hacia las axilas. Las de cicatriz vertical solo dejan cicatriz desde el polo inferior de la areola hasta el centro del surco submamario.



- **Rinoplastia:** Tiene la finalidad resolver principalmente los problemas estéticos de la nariz tales como la giba ósea, que es ese hueso que sobresale del dorso de la nariz a semejanza de una joroba, las desviaciones hacia la derecha o izquierda de la totalidad de la nariz y las malformaciones congénitas que se ven sobre todo en pacientes con secuelas de labio y paladar hendido. Cuando se busca una solución de la función de la nariz por desviación de los huesos internos generalmente nos estamos refiriendo a la *Septumplastía* que si bien es un procedimiento diferente si puede realizarse ambos el mismo día. Esta cirugía se ha popularizado en la juventud; ya que ha tenido una mayor aceptación social, a diferencia de otros procedimientos de la Cirugía Plástica y se realiza en una proporción muy semejante tanto en hombres como en mujeres.

Esta cirugía se puede realizar bajo anestesia local más sedación, o bien bajo anestesia general, dependiendo de las condiciones y deseos del paciente.

Se inicia la cirugía realizando unas pequeñas incisiones en el interior de la nariz, a través de las que se despega la piel del armazón nasal, lo que permite acceder al cartílago y al hueso para ser remodelados y manipulados. Con los huesos nasales se forma un puente más estrecho, y extirpando cartílago se reduce el volumen de la punta nasal.

Al terminar, se colocan tapones en las fosas nasales, que se mantendrán 24 horas, y una pequeña escayola externa, que se mantendrá siete días.

Al realizarse la intervención a través de incisiones internas, no queda ninguna cicatriz.

- **Otoplastia:** Corrección de las deformidades de la oreja; estas pueden ser muy variadas desde la ausencia total de la oreja (microtia) a simplemente una proyección muy notable de la misma por la ausencia del antehelix o el helix.

La Cirugía plástica ofrece muchas alternativas, una de ellas es:

- o Técnica de *Brent*: que consiste en cuatro tiempos quirúrgicos y reconstruye la oreja en un periodo de 2 años tras un gran trabajo quirúrgico y artesanal.



En los casos de hiperproyección de la oreja por la ausencia del hélix (Repliegue semicircular que forma el borde externo del pabellón auricular) o el antehélix se logra su corrección con cirugías en las cuales se busca reconstruir este. Es ideal realizar estos procedimientos durante la infancia porque las posibilidades de que la oreja *regrese a su estado previo* son menores. En el caso de la microtia es mejor esperar a que hayan cumplido de 8 a 11 años según diferentes autores hasta que la oreja sana haya alcanzado el tamaño adulto y el cartílago costal sea suficiente para poder realizar el injerto de cartílago que se realiza en el primer tiempo de Brent.

En la mayoría de los casos la cirugía de rinoplastia en general se realiza en chicos entre 4 y 14 años. Las orejas están casi completamente desarrolladas a la edad de 4 años, y cuanto mas precoz sea la cirugía, el niño sufrirá menos a causa de sus orejas en el colegio o con sus compañeros. La cirugía de la orejas en adultos también es posible, y tampoco hay riesgos adicionales relacionados con la cirugía en pacientes mayores.

La otoplastia es la cirugía que moldea las orejas, y también comprende las intervenciones encaminadas a corregir el tamaño excesivo de las orejas, del lóbulo e incluso la falta parcial o total del pabellón auricular.

- **Ritidectomía:** Su meta es rejuvenecer la cara en su totalidad. El envejecimiento de la cara puede ser atenuado por tratamientos de la piel tales como: las cremas, *peelings* químicos, dermoabrasiones, etc. En la gente de avanzada edad, por los efectos de la gravedad, la exposición al sol, las preocupaciones de la vida pueden aparece arrugas en la cara. Aparecerán arrugas profundas entre la nariz y la boca; la línea de la quijada se afloja y queda flácida; los pliegues y depósitos de grasa de la piel aparecen alrededor del cuello.

El estiramiento de la piel facial generalmente toma varias horas o a veces más cuando se realizar más de un procedimiento. Para procedimientos extensos, ciertos cirujanos prefieren programar dos sesiones por separado.



Cada cirujano tiene un método propio para el procedimiento. Algunos completan un lado de la cara primero y otros trabajan en ambos lados a la vez. La ubicación exacta de las incisiones y la secuencia de los eventos depende de su estructura facial y de la técnica que utilice su cirujano. Generalmente las incisiones comienzan por la línea del cuero cabelludo sobre las sienes, se extienden con una línea natural hacia el frente de la oreja (o justo por dentro del cartílago hacia el frente de su oreja), y continúa por detrás de la oreja hacia el área inferior del cuello cabelludo. Si es necesario trabajar sobre el cuello podrá hacerse también una pequeña incisión por debajo del mentón.

En general el cirujano separa la piel del tejido grasoso y del músculo interior. La grasa podrá ser cortada o succionada por el área del cuello o del mentón para mejorar el contorno. Después el cirujano procede a estirar el músculo interno y la membrana, jala la piel hacia atrás y retira el exceso de la misma. Se aseguran las capas de tejido y se cierran las incisiones con suturas; podrán usarse sujetadores o clips metálicos sobre el cuero cabelludo.

Después de la cirugía, se podrá colocar temporalmente un pequeño y delgado tubo por debajo de la piel por atrás del oído para drenar sangre que se pueda acumular en ese lugar. Probablemente el cirujano también cubra su cabeza con vendajes no muy justos para minimizar el amoratamiento y la inflamación.

- **Liposucción:** Cirugía con la que se pretende "esculpir" el cuerpo del paciente y eliminar acumulaciones de grasa indeseadas.

La técnica, que siempre se realiza en un quirófano, consiste esencialmente en la aspiración de la grasa mediante la introducción de una cánula que está conectada a una máquina de vacío o a una jeringa especial, según el caso, y realizando numerosos túneles en el área previamente marcada. Esta operación durará entre una o dos horas y no es necesario que la persona sea ingresada, todo depende del área y de la cantidad.

Tras la cirugía se pueden colocar tubos de drenaje bajo la piel durante dos o tres días para disminuir la posibilidad de que se acumulen fluidos. Se colocará



una faja, medias o vendaje elástico sobre la zona tratada para controlar el hinchazón y el sangrado y para ayudar a la piel a adaptarse al nuevo contorno. Suele ser necesario llevarlo durante dos o tres semanas, y luego sólo durante el día unas semanas más, dependiendo de las instrucciones del cirujano plástico. También pueden administrarse antibióticos para prevenir la infección. Es normal que las áreas liposucionadas estén hinchadas, con hematomas e, incluso, puede existir una sensación de quemazón. El dolor puede aliviarse con la medicación prescrita por su cirujano plástico. No se deben evaluar los resultados de una liposucción antes de que hayan transcurrido un mínimo de tres meses.

Los candidatos ideales para someterse a una liposucción son aquellas personas que poseen un peso relativamente normal pero que tienen cúmulos de grasa en áreas localizadas.

- **Mentoplastia:** Cirugía para aumentar o disminuir el mentón. Esta operación se divide en dos grandes campos según el fin de la misma, ya sea el de aumentar la proyección y/o tamaño del mentón o por el contrario la propuesta sea la de disminuirlo.
 - o En el caso de aumento, van a existir dos tipos de operaciones:
 - Mediante prótesis: A través de una pequeña incisión situada bien en la mucosa oral, bien debajo de la barbilla, se coloca un implante. Existen diversas formas, tamaños y diversos materiales como son silicona, medpor, biocoral. Su fin es conseguir una proyección o cambios en la forma y/o tamaño del mentón que sea armónico, proporcionado y equilibrado con el resto del conjunto facial, ya sea visto de frente o de perfil. Dicha prótesis puede ser rígida o inyectable. Normalmente no requiere de ingreso hospitalario, ya que se trata de una intervención ambulatoria.
 - Cirugía de Avance mandibular: Esta cirugía es practicada en mayor frecuencia por el Cirujano maxilofacial en colaboración



con un Ortodoncista en pacientes que tienen Retrognatia (mandíbula inferior de pequeño tamaño y localizada hacia atrás). Consiste en hacer cortes en la mandíbula por debajo de las raíces de los dientes que permitirán avanzar la parte libre de la misma y con material de osteosíntesis (alambres o placas con tornillos) se fija en la posición planeada por el Cirujano.

- Cuando lo que se quiere es disminuir el mentón, generalmente se usa una anestesia local pero en ocasiones puede requerir anestesia general. Debido a especiales características del mentón, ésta operación consistente en la reducción de la proyección ósea. El tipo de incisiones son las mismas que las usadas en el aumento.

- **Inyecciones de Colágeno:** procedimiento utilizado para rellenar arrugas.

Usando agujas finas, el cirujano plástico puede inyectar el relleno de colágeno por debajo de la piel de cada arruga. El relleno empuja la arruga hacia arriba haciendo que sea menos visible. Se origina un incomodidad transitoria durante la inyección, que desaparece al finalizar la misma. Puede aplicarse inmediatamente su maquillaje y retornar al trabajo.

Tipos de Colágeno:

- Colágeno Bovino: es extraído de la piel del ganado, purificada, esterilizada y procesada bajo forma líquida. Una vez inyectado su duración es de 6 a 12 semanas. Aunque es una variedad poco utilizada al producir alergia y potenciales desordenes del tejido conectivo
- Inyección Autologa: es colágeno de su propia piel, extraída durante una intervención quirúrgica y procesada luego bajo una forma líquida.
- Inyección Isologa: es colágeno de su propia piel, clonada en un laboratorio y procesada luego en forma líquida. Se recomiendan 3 inyecciones con intervalos de 2 semanas. La primera inyección mejorará las arrugas en un 15%, la segunda en un 35% y la tercera en un 70%.



- Dermalogen: es colágeno de piel de un cadáver que ha sido esterilizada, purificada y luego procesada a una forma líquida. Transmisión de infección de parte del donante es un riesgo teórico pero debido a que el Dermalogen es esterilizado y procesado no han ocurrido infecciones. De 2 a 3 inyecciones son recomendadas con intervalos de 2 a 3 meses a fin de obtener el máximo beneficio.

Pasado un tiempo se necesitarán nuevas inyecciones indiferentemente del tipo de colágeno utilizado.

- **El bótox (toxina botulínica):** En la piel existen fibras musculares muy superficiales que provocan una contracción involuntaria de la piel. Esto es especialmente cierto para las arrugas en las patas de gallo, en la frente, el entrecejo y otras regiones de la cara. Cuando parte del bótox alcanzaba la piel, se reducían y se borraban parcialmente las arrugas.

Pronto se comenzó a emplear el bótox para las arrugas periorales, perioculares, frontales, y su uso superó con creces a otros procedimientos como los rellenos de arrugas con colágeno u otras sustancias.

El bótox se inyecta muy superficialmente en la piel, con una aguja tan fina que apenas produce dolor. A partir del día de la inyección, tarda aproximadamente 5 días en verse su efecto. Una vez establecido perdura durante 20 semanas. Quienes se inyectan bótox en la piel de la cara deben realizar el procedimiento dos veces al año. Se aprecia con el bótox una reducción de las arrugas, no una desaparición, puesto que esta sustancia no impide la contracción muscular sino que debilita la misma.

Apenas existen reacciones adversas, y si se producen, duran unos pocos días sin dar problemas. Existen pocos procedimientos en dermatología tan seguros como el bótox.

- **Ginecomastia:** Aunque nos es frecuente oír hablar de este problema, actualmente es bastante común. Se estima que la ginecomastia afecta a un 40-60 % de los hombres. Y puede afectar a una sola mama o a las dos. Aunque ciertas drogas o medicamentos y algunos problemas médicos pueden



estar unidos al sobredesarrollo de la mama masculina, En la gran mayoría de los casos no hay causa conocida. El procedimiento quita grasa y tejido glandular de las mamas, y en casos extremos también extirpa piel sobrante, dando lugar a un tórax plano, firme, y bien contorneado.

Si el exceso glandular es la causa primaria del aumento mamario, este debe ser retirado con bisturí. Este procedimiento puede ser realizado solo o con liposucción. Si la ginecomastia consiste fundamentalmente en un exceso de tejido graso, utilizamos la liposucción para retirarlo. En casos extremos, cuando se quitan grandes cantidades de grasa, la piel puede no ajustar bien con el nuevo contorno corporal. En estos casos, el exceso de piel puede tener que ser extirpado para permitir a la piel restante reajustarse correctamente al nuevo contorno mamario.

Cuando se realiza la cirugía de reducción mamaria por un cirujano plástico cualificado, las complicaciones son infrecuentes y generalmente menores. De cualquier manera como en cualquier cirugía, siempre hay ciertos riesgos.

- **Cirugía de alopecia:** transplante de cabello. Se pueden diferenciar tres modalidades en el uso de la cirugía en la alopecia:
 - o Los implantes de cabello: la justificación para el implante de cabello es que el cabello obtenido de una zona no susceptible a la alopecia trasplantado a una zona con alopecia permanecerá en esta última tanto tiempo como en su lugar original. Las zonas utilizadas para obtener cabello son habitualmente el cuero cabelludo temporal, parietal y occipital. Los inconvenientes de este método son: la necesidad de varias intervenciones para lograr el efecto deseado; el cabello del implante se cae y vuelve a crecer en 3-6 meses. Este procedimiento puede causar dolor y molestias, aunque se utilice anestesia. Además, la anestesia también conlleva riesgos.
 - o La reducción del cuero cabelludo consiste en escindir una parte del cuero cabelludo calvo y unir los bordes del cuero cabelludo restante con el fin de extender las zonas con cabello a la zona originalmente



calva. Las limitaciones de esta técnica están relacionadas con el tamaño de la zona de calvicie y la elasticidad del cuero cabelludo.

- El trasplante del cuero cabelludo consiste en extirpar un área de piel con cabello de la zona lateral del cuero cabelludo y volverla sobre su eje para que descanse sobre la parte superior de la cabeza. Se denominan también "colgajos". La ventaja principal de este tipo de cirugía es que el cabello del colgajo continúa creciendo después de la cirugía, debido a que se mantiene el suministro de sangre. Entre los inconvenientes están las llamadas "orejas de perro" que pueden producirse tras la inversión del colgajo y que han de escindirse quirúrgicamente.

- **Braquioplastia:** Una de las zonas en las que se nota el paso de la edad es la cara interna de los brazos. La pérdida elasticidad de la piel en esta zona hace que "cuelgue". También tras adelgazamientos importantes se produce un exceso de piel relativo, dado que la piel no se retrae tanto.

El tratamiento clásico de esta zona es la dermolipectomía (denominada braquioplastia). La técnica consiste en extirpar todo el tejido sobrante de esta zona, dejando una cicatriz que va desde el codo hasta la axila. La operación suele dar buenos resultados pero deja esta cicatriz larga, con lo que potencialmente puede haber problemas de cicatrización y a veces hay problemas de sensibilidad por afectación de pequeños nervios sensitivos que van a la piel.

Otra opción es la liposucción, más sencilla y con menos complicaciones, de ahí que cada vez se vayan haciendo menos Braquioplastias.

- **Cirugía maxilofacial:** Una especialidad de la Odontología que implica la mandíbula y el maxilar así como los dientes, resuelve principalmente problemas de malformaciones congénitas de el maxilar y la mandíbula, Se entrelaza en forma muy significativa en estas áreas con la Cirugía plástica; aunque no en lo relacionado a los dientes: Cirugía de tercer molar, implantes de titanio para prótesis dentales y muchos otros procedimientos más.



- **Cantopexia:** Este tipo de intervención quirúrgica va encaminada a elevar el ángulo externo del párpado cuya caída da a la cara una expresión de tristeza. La intervención se efectúa con anestesia local, realizando una pequeña incisión que inmediata al borde palpebral, luego se desinserta el ligamento que sujeta el ángulo parpebral reinsertándolo en una posición más alta. El resultado es un ojo alegre y vivaz.

5.2. Paso a paso de una intervención

Hablamos aquí de una intervención tipo ya que pueden producirse alteraciones en este protocolo debido a diversas causas.

Durante la **primera consulta** se elabora la historia clínica (antecedentes, etc.), se valora el motivo de la consulta y se procede a la exploración y evaluación del problema.

A continuación se informara a los pacientes de las opciones de tratamiento, tipo de anestesia, etc., especificando los pros y los contras. Se le facilita una copia del consentimiento informado y unas peticiones de estudio preoperatorio.

En la **segunda consulta** se verifican los resultados del estudio preoperatorio, el paciente firma el consentimiento informado que ha podido consultar durante unos días, se programa el día y la hora de la intervención y se facilitan las normas de ingreso.

En el **día de la intervención**, el/la paciente deberá ingresar una hora antes del inicio programado de la operación. Es una norma habitual de las Clínicas, el solicitar una determinada cantidad en concepto de depósito, y obligan a que un acompañante esté junto al paciente durante el post-operatorio inmediato. Una vez dibujado en la piel el marcaje preoperatorio, para tener referencias cuando el paciente esté



tumbado en la mesa de operaciones, el camillero le acompañará a quirófano, el anestesista procederá a preparar la anestesia. La duración de las intervenciones varía según la técnica y el tipo de alteración tratable.

Una vez operada, el/la paciente será acompañado/a a la habitación, donde descansará unas horas. Los vendajes, drenajes y sueros que tenga colocados no deben ser manipulados.

En el post-operatorio se desglosan las siguientes fases:

Día después: El paciente notará una sensación de tirantez, ya que la zona operada estará hinchada. Se cambiarán los vendajes por uno más pequeño y retirará los drenajes (si los hubiere). Una vez se haya completado el informe de alta y prescrita la medicación (antibióticos, analgésicos...) para tomar en el domicilio, se procederá al alta hospitalaria.

3º Día: El paciente notará que la hinchazón va disminuyendo, y podrá ducharse.

5º Día: Se retiran las suturas que lo precisen.

Los **controles posteriores** se efectuarán en la consulta al mes, los 2 meses, y los 6 meses, en los que se efectuarán fotografías de control y seguimiento.

6. Cuestión de imagen

En el estudio de campo llevado a cabo, se ha basado en los anuncios más repetidos en los distintos Medios de Comunicación para Masas.

La especial incidencia de algunas clínicas se debe a una publicidad más agresiva en cuanto a número de impactos buscados.



Las campañas en televisión y radio también fueron muy extendidas, destacando algunas malas noticias para el sector como la muerte de alguna celebridad.

Pasamos a referir, a guisa de ejemplo, los seguimientos de algunas radios punteras como *Onda Cero* y *La Cadena SER*.

Oda Cero:

Destacó la noticia del 25 de octubre sobre el deceso de la esposa del Presidente de Nigeria tras someterse a una operación de cirugía estética en Marbella.

Esta noticia apareció en el programa *Herrera en la onda* (de 06.00 a 12.30 de la mañana). En él Herrera comentó esta muerte recalcando que la cirugía no es un juego y debe ser tomada en serio por quien decida ser intervenido.

Horas más tarde, en el programa *Noticias Mediodía* (de 14.00 a 15.00 horas) se vuelve a emitir la noticia acaecida el 24 de noviembre en Marbella. Se hace hincapié en que la Primera Dama iba a cumplir los 60 años y que ya ingresó en estado de muerte clínica en el Hospital de Marbella donde se hallaba aún el cadáver el día 25.

El día 29, en el programa *En buenas manos* (sábados de 16.00 a 19.00 horas) se comentó de nuevo lo sucedido advirtiendo el presentador del riesgo que conlleva este tipo de operaciones.

Cadena SER:

El análisis se centró especialmente en los programas punteros como 'La Ventana', 'Hora 25' y 'Hoy por hoy'. La página web de la cadena (www.cadenaser.com) suele contener las grabaciones de todos los programas emitidos.



- El 24 de octubre: Varios programas se hicieron eco de la muerte de la Primera Dama de Nigeria en Mallorca ese mismo día. Comentaron que era bueno romper el silencio oficial decretado por las autoridades nigerianas ya que su forma de morir no era políticamente correcta en un país pobre como Nigeria.
- El 25 de octubre: Durante la tertulia en *La Ventana*, se realiza una conexión con el corresponsal en la Costa del Sol (Málaga), Joaquín Guirbal, en la que se explican durante más de 5 minutos las últimas versiones sobre la muerte de la Primera Dama nigeriana. Se comenta que parece ser que en el post-operatorio hubo complicaciones y que no son convincentes las explicaciones del Gobierno nigeriano.
- El 15 de noviembre: En el matutino 'Hoy por hoy' se produce una tertulia de unos 20 minutos en la que se reflexiona sobre la cirugía estética. A los contertulios habituales se les agrega un experto cirujano. Se habla del notable aumento en el número de operaciones de finalidad estética entre los jóvenes y los fraudes de ciertas empresas de belleza que ofrecen deficientes tratamientos a muy bajo coste.
- 20 de marzo: Los informativos de la SER dieron cuenta de la operación de trasplante de rostro llevada a cabo por cirujanos franceses. Esta noticia fue muy nombrada durante todo el día en los informativos.

El caso de las televisiones el tratamiento es más espectacular ya que las imágenes suelen ser de impacto.

Antena 3 ha sido la cadena que más seguimiento ha dado a la Cirugía Estética. Pasamos a reseñar los principales hitos durante el tiempo de la investigación: *Telenoticias*, programas de debate, de investigación, *talk shows* y espacios publicitarios han sido analizados detenidamente con el siguiente resultado:

- *Espejo público* (30 de octubre de 2005): '*El precio de la belleza*'. A raíz de la muerte de la Primera Dama nigeriana como consecuencia de una operación de



cirugía, el programa analiza la situación de otras víctimas de intervenciones de estética.

- *¿Dónde estas corazón?* (12 de noviembre de 2005): Se realizó una entrevista de Mirta Rubira, una diputada italiana operada por el Dr. Zelicovich.
- *Sexo en Nueva York* (15 de noviembre de 2005): Una de las protagonistas quería hacerse una operación con Botox pero le aconsejaron realizarse un *pillling* químico que finalmente le abraso la cara.
- *Telenoticias Antena 3* (29 de noviembre de 2005): Se incluyen las operaciones de estética en el IPC.
- *Telenoticias Antena 3* (1 de diciembre): Se realiza el primer trasplante de rostro.
- *"A tortas con la vida"* (Capítulo de esta serie del 8 de noviembre de 2005): Los protagonistas, quienes poseen una clínica de cirugía estética son demandados como consecuencia de una intervención donde la paciente no quedó satisfecha.
- *"A tortas con la vida"* (Capítulo de esta serie del 13 de diciembre de 2005): Por problemas económicos, los dueños de la clínica operan a un famoso narcotraficante.

Canal + es la cadena que tiene actualmente la única serie de ficción sobre este mundo de la Cirugía Estética:

Canal + ha emitido durante su programación, de forma ocasional, contenidos relacionados con el tema, tratando siempre de mantener una postura neutral tratando estos temas desde el respeto y el buen humor (siempre se incluyen estos contenidos en programas humorísticos o de ambiente distendido).

Es interesante incluir referencias a contenidos emitidos anteriormente en *Canal+* o los canales de *Digital Plus*, ya que *Cuatro* procede del mismo grupo de comunicación, Sogecable, y tiene una línea editorial parecida.



En el canal de *Digital Plus People&Arts* se emite el programa *Extreme Makeover: Cambio radical*, en el cual los concursantes son seleccionados entre miles de solicitudes para realizarse todas las operaciones de cirugía estética que siempre desearon con el fin de lograr presentar la imagen de sus sueños.

También cuenta entre el repertorio de series de Canal Plus *Nip/Tuck: A golpe de bisturí*, serie dramática centrada en la vida profesional y personal de dos cirujanos plásticos. Hay que tener muy en cuenta el tratamiento que *Nip/Tuck* hace del tema: la serie es terriblemente crítica con la labor de los cirujanos plásticos y sus supuestos modos de vida, de hecho, la crudeza de algunas de las imágenes que aparecen en la serie podrían quitarle las ganas de someterse a semejantes operaciones a buena parte de los espectadores.

La Cuatro es una televisión muy dada al glamour de sus presentadores de programas de variedades y a la frivolidad de algunos comentarios al respecto. En su seguimiento hallamos varios programas en los que se aborda el tema, en general en tono jocosos:

- *Channel nº 4* (9 de noviembre): Se habla de que la cantante brasileña e ídolo infantil Xuxa, se arrepiente de haberse operado. Boris Izaguirre afirma que Xuxa está fabulosa.
- *Channel nº 4* (14 de noviembre): Se comentan los 'arreglillos' que se ha hecho la presentadora colombiana Laura.
- *Soy el que más sabe de televisión del mundo* (8 de enero): Nombran la cirugía estética para responder a una pregunta acerca de un personaje de la serie *A tortas con la vida* de Antena 3, que es cirujano y luego aparece la opción 'Cirugía Plástica' como opción de respuesta a una pregunta sobre un anuncio.
- *Channel nº 4* (21 de febrero): Los tertulianos recuerdan un programa de *Aquí hay tomate* en el que se trató el tema de la cirugía. Más adelante sale una imagen del canal *People & Arts* en el que una pareja estadounidense se ha sometido a una serie de operaciones de cirugía amplias y se ha casado. Durante el programa preguntan a la invitada Cristina Tárrega que si se ha



operado y comenta que sí, para reducirse el pecho por motivos de salud. Boris (tertuliano de plantilla) afirma que él también se ha operado pero por estética. Cristina Tárrega concluye recomendando a quien desee ser intervenido vaya a una clínica con cirujanos competentes. Se cierra el programa criticando a Yola Berrocal por haberse operado exageradamente de mamas.

- *Channel nº 4* (13 de marzo): Invitan a una señora operada, con unas mamas de 2,5 kilos cada una. La muestra orgullosa al público. Comenta que dentro de unos años se las quitará.

Tele Madrid es la televisión que más anuncios ha emitido al respecto del tema que nos ocupa, quizás debido a que el público diana al que estas clínicas dirigen sus mensajes es urbanita. En su seguimiento encontramos:

Las campañas que se han emitido han sido de las siguientes empresas: *Corporación Dermoestética, Clínica Menorca, Esbeltic Model*. La que ha invertido más dinero ha sido *Corporación Dermoestética*, ya que la mayoría de los anuncios emitidos han sido de esta empresa. Los anuncios han sido emitidos todos los días del seguimiento y en diferentes franjas horarias. Nos podemos encontrar con unos tres anuncios al día de estas empresas.

En cuanto a las noticias, la ausencia de éstas ha sido lo más significativo, ya que en el periodo de seguimiento sólo ha habido una, y es la de la mujer que vive en Francia, a la cual le hicieron un transplante de cara ya que había tenido un accidente. Esta noticia apareció los días tres cuatro y cinco del mes de diciembre. Hubo también un debate en el programa *Alto y claro* para ver si la cirugía estética tiene que ser también parte de los servicios que da la seguridad social.

La otra noticia que podemos citar es la del fallecimiento de la Primera Dama de Nigeria al someterse a una operación de cirugía estética. Realmente esta noticia no



pertenece al periodo de seguimiento, pero hubo algún comentario de ella durante el seguimiento. Por lo tanto la podemos incluir como parte del informe.

No ha habido ningún especial, ni programas de debates en los cuales se haya tratado el tema.

Para finalizar el repaso a los medios y las principales campañas, queremos resaltar los Anuncios de *Corporación Dermoestética*:

Se han centrado en 7 tipos de tratamientos:

- Acné.
- Arrugas.
- Fotodepilación.
- Láser *Vasculight*.
- Liposucción.
- Soluciones integrales (en especial mamoplastias).
- Tratamientos faciales (en especial dentición).

Estos puntos dan idea de la cantidad de intereses que se mueven en torno a un mundo, el de la Cirugía Estética (no reconstructiva) que cada vez más se halla presente en nuestro mundo informativo.

Para poder comprobar este hecho, hemos elegido, como muestra, los anuncios publicados en varios medios (muy repetidos) entre los que destacamos:

REVISTA DE LA SEECI

7UXYj j`U8ca \$b[i Ynz8Uj jX`f&\$\$+L`@U]a U[Yb`XY`U`Vfi [jUYghjW`mgj`dfYgybVjU`
Yb`cg'a YX]cgXY`W\$a i b]VW]CB"B,`%["Bcj jYa VfY"5<c`L="Dz[jbu]j,`'!%+&
=GGB.`%)+*!'`(&\$`8C=.`\Hd.##XI`Xc]`cf[`#%\$`%`%`,`#gyVYj&\$\$+'%(`,'!%+&



Imagen 1: Octubre 2005

12 MIÉRCOLES 26 DE OCTUBRE DE 2005

ZONA 20

CENTRO EUROPEO DE CIRUGÍA ESTÉTICA

Todas nuestras cirugías se realizan en
Clínicas hospitalarias

FINANCIACIÓN A SU MEDIDA

1ª Consulta gratuita

Medicina y Cirugía Estética

902 200 092
-Madrid-

C/ Maldonado 44, bajo dcha,
metro Diego de León

Cuidamos de usted

The advertisement includes several black and white photographs showing the results of cosmetic procedures. On the left, there are two images of a woman's face and neck, likely showing the results of a facelift or neck lift. In the center, there are two images of a woman's legs, showing the results of a leg lift or liposuction. On the right, there are two images of a woman's face, showing the results of a facelift or other facial procedure.

REVISTA DE LA SEECI

7UXYj J`U8ca \$b[i Ynz8Uj JX`fB\$\$\$+L @U]a U[Yb`XY`U`V]fi [\$UYghfjW'mgi `dfYgybvV]U`
Yb`cg'a YX]cg`XY`W\$a i b]VW]C\$"B, %("Bcj JYa VfY"5< c`L="Dz[]bUg, ' !%+&
=GGB. %q +*!' (&\$'8C= \Htd.##XI 'Xc]'cf[#%'\$'%q % , #gYVW]&\$\$+'%(" , ' !%+&



Imagen 2: noviembre 2005



REVISTA DE LA SEECI

7UXYj j`U'8ca \$b[i Ynz8Uj jX'f&\$+\$+L @U]a U[Yb'XY~UV]fi [jUYghfjW'mgj 'dfYgybVjU'
Yb`cg'a YX]cg'XY'Wza i b]WV]CB"B, %<"Bcj jYa VfY'"5< c'L="Dz[j]bUg, ' !%+&
-GGB. %> +*!' (&\$'8C=- \Htd.##XI "Xc]'cf[#%'\$'%) % , #gYVWj&\$+\$+'%<(", ' !%+&



Ven a conocernos:

CLINICA NUEVA ESTETICA

MEDICINA ESTETICA PERSONALIZADA



Paseo de la Castellana, 42

91 426 14 24

www.clinicanuevaestetica.com

REVISTA DE LA SEECI

7UXYj j`U8ca \$b[i Ynz8Uj jXfB\$\$\$+L @U]a U[Yb`XY`U`Vfi [jUYghfjVW`mgj `dfYgybVjU`
Yb`cgja YX]cg`XY`Wza i b]VWV]CB"B. %("Bcj jYa VfY"5< c`L="Dz[j]bUg, ' !%+&
=GGB. %& +*!' (&\$`8C= \hfd.##XI "Xc]`cf[#%\$'%& % , #gyVWj`&\$\$+'%(`, ' !%+&



Imagen 3: Noviembre 2005

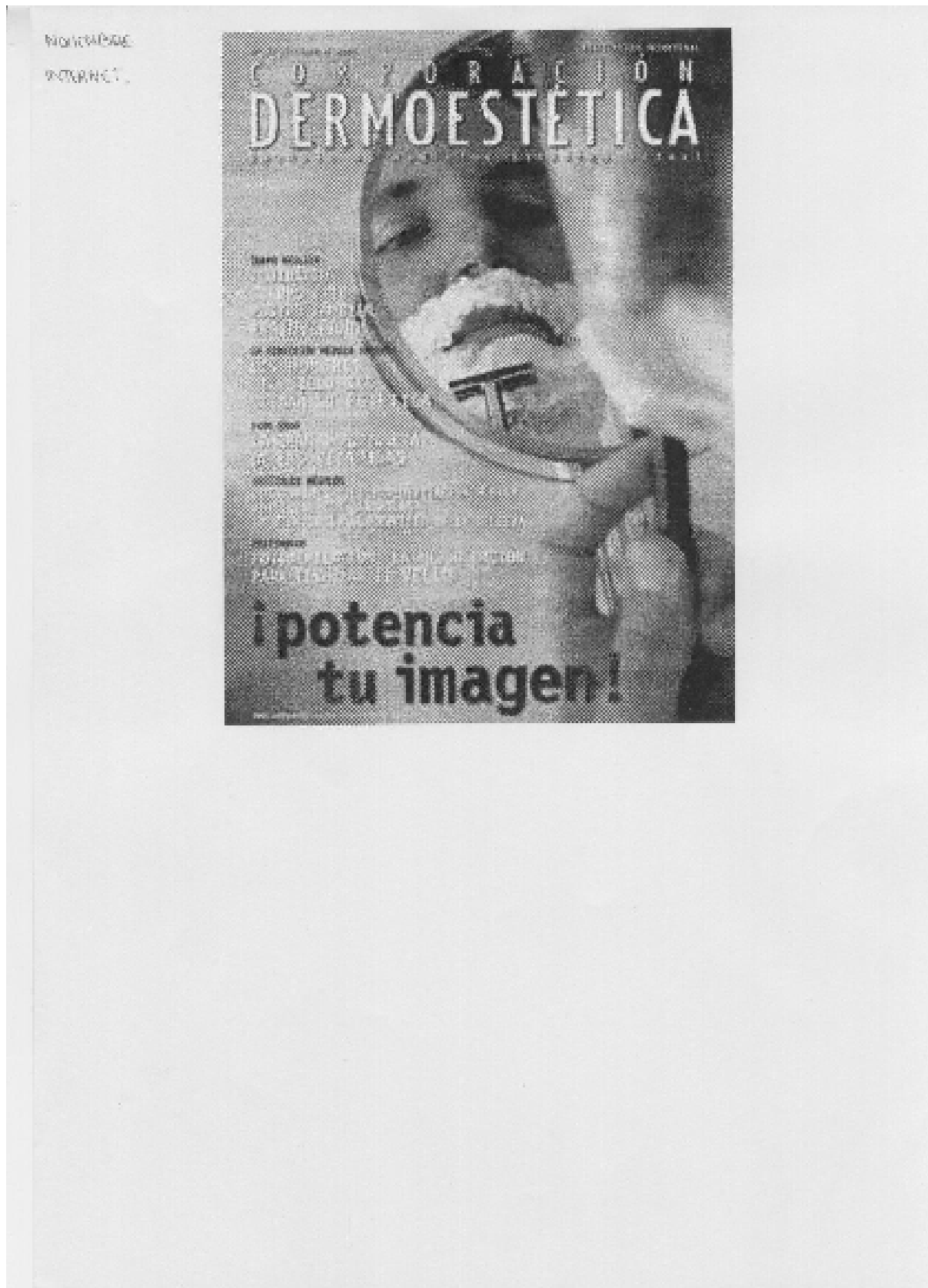


Imagen 4: Noviembre 2005



REVISTA DE LA SEECI

7UXYj J`U`8ca \$b[i Ynz8Uj JX`f&\$+\$+L @U]a U[Yb`XY`U`V]fi [\$UYghfjW]mgj `dfYgybvWjU`
Yb`cg'a YX]cg'XY`Wza i b]VVVYCB"B. %("Bcj JYa VfY"5< c`L="Dz[]bUg', ' !%+&
-GGB. %q +*!' (&\$`8C= \Hrd.##XI `Xc]`cf[#%\$`%q % , #gYVYV&\$+\$+'%(" , ' !%+&



Imagen 5: Noviembre 2005





REVISTA DE LA SEECI

7UXYj j`U'8ca \$b[i Ynz8Uj jX'f&\$+\$+L @U]a U[Yb'XY`U'Vfi [jUYghfjW'mgi 'dfYgybVjU'
Yb`cg'a YX]cg'XY'Wza i b]VVVjCB"B. %("Bcj jYa VfY"5< c'L="Dz[j]bUg', ' !%+&
-GGB. %9 +*!' (&\$'8C= \Hrd.##XI 'Xc]'cf[#%'\$'9 % , #gYVYf&\$+\$+'%(" , ' !%+&



Imagen 7: Noviembre 2005



REVISTA DE LA SEECI

7UXYj J`U8ca \$b[i Yrż8Uj JX`fB\$\$+L @U]a U[Yb`XY`U`V]fi [\$UYghfjW'mgi `dfYgybVjU
Yb`cg'a YX]cg'XY Vŕa i b]VWYCB"B. %%"Bcj JYa VfY"5< c'L="Dz[]bUg', ' !%+&
=GGB. %ŕ +*!' (&\$'8C= \Hd.##XI 'Xc]'cf[#%'\$'ŕ % , #gyVWY&\$\$+'%(", ' !%+&



-Imagen 8: Noviembre 2005



REVISTA DE LA SEECI

Caldevilla Domínguez, David (2007): La imagen de la cirugía estética y su presencia

Yb`cg'a YX]cg'XY Vta i b]VVYCB"B. %("Bcj JYa VfY"5< c'L="Dz[]bUg', ' !%+&
-GGB. %9 +*!' (&\$'8C= \Hd.##XI 'Xc]'cf[#%'%'9 % , #gYVY'&\$ \$+'%(' ' !%+&



Imagen 9: Noviembre 2005



REVISTA DE LA SEECI

Caldevilla Domínguez, David (2007): La imagen de la cirugía estética y su presencia

Yb`cg'a YX]cg'XY Vza i b]VVVJB"B. %("Bcj JYa VfY"5< c'L="Dz[]bUg', ' !%+&
-GGB. %9 +*!' (&\$'8C= \Hrd.##XI 'Xc]'cf[#%'\$'9 % , #gYVY'&\$ \$+'%(' ' !%+&



Imagen 10: Noviembre 2005



REVISTA DE LA SEECI

Caldevilla Domínguez, David (2007): La imagen de la cirugía estética y su presencia

Yb`cg'a YX]cg'XY Vza i b]VVVJB"B. %("Bcj JYa VfY"5< c'L="Dz[]bUg', ' !%+&
-GGB. %9 +*!' (&\$'8C= \Hrd.##XI "Xc]'cf[#%'%'9 % , #gYVY'&\$\$+'%(' ' !%+&



Imagen 11: Noviembre 2005




REVISTA DE LA SEECI

Caldevilla Domínguez, David (2007): La imagen de la cirugía estética y su presencia

Yb`cg'a YX]cg'XY Vza i b]VVVJB"B. %("Bcj JYa VfY"5< c'L="Dz[]bUg', ' !%+&
-GGB. %9 +*!' (&\$'8C= \Hrd.##XI 'Xc]'cf[#%'%'9 % , #gVVVJ&\$ \$+'%(" , ' !%+&



Imagen 12: Noviembre 2005



REVISTA DE LA SEECI

Caldevilla Domínguez, David (2007): La imagen de la cirugía estética y su presencia

Yb`cg'a YX]cg'XY'Wta i b]VVVJB"B. %("Bcj JYa VfY"5< c'L="Dz[]bUg', ' !%+&
-GGB. %9 +*!' (&\$'8C= \Hrd.##XI 'Xc]'cf[#%'%'9 % , #gYVYV&\$\$+'%(" , ' !%+&



Imagen 13: Diciembre 2005



Yb`cg'a YX[cgXY Vta i b]WVJCb"B,%("Bcj]Ya VfY"5<c L="Dz[]bUg,' !%+&=GGB.%@+*!'(&\$'8C=.\hd.##Xl'Xc]'cf[#/%\$%@% , #gYVW!&\$+\$+%(' , !%+&

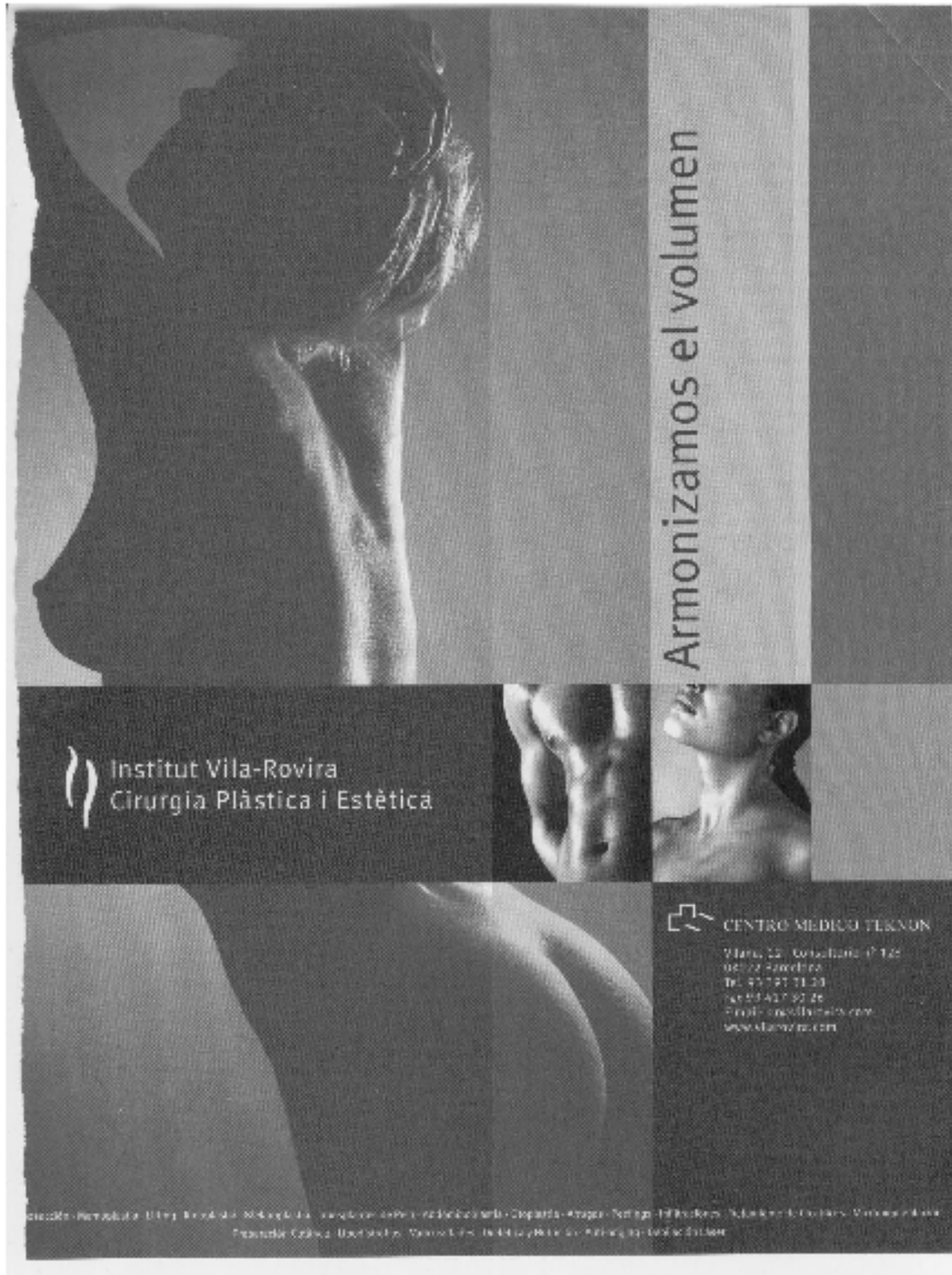


Imagen 15: Clínica Virtualia (mes de Enero)

VIRTUALIA
CLÍNICA DE CIRUGÍA PLÁSTICA

nuestra especialidad:
hacer que te gustes

Para empezar tu tratamiento,
te aplicamos el mejor tranquilizante:
la información

Antes de eliminar tu problema, eliminamos tus dudas. Primero, escuchando las circunstancias personales que condicionan tu vida privada o profesional. Y luego, aconsejándote en el tratamiento que más te conviene, en qué anestesia, cuánto dura, cuánto cuesta, cómo es el postoperatorio... Y todo, sin ningún compromiso.




Gustarse para toda la vida requiere tiempo, angustia y sacrificios. Tanto como unos minutos, anestesia local y postoperatorio.

La mayoría de nuestras intervenciones son breves, no agresivas, se practican con anestesia local y con garantía de ingreso hospitalario. En VIRTUALIA pasas el postoperatorio cómodamente en casa, bajo la supervisión de tu cirujano, sin solicitar nunca la baja laboral.

Nuestros tratamientos tienen precio cerrado. O sea, todo incluido hasta que sonrías.

¿Sabes qué es tu tratamiento cuando estás al final de éste te enteras que tu precio ha aumentado? En VIRTUALIA olvidate de los extras, los pluses y los sustentitos. El precio detallado el primer día que entras, será exactamente el mismo que el del día que sales. Con una sonrisa, por supuesto.

REVISTA DE LA SEECI

Caldevilla Domínguez, David (2007): La imagen de la cirugía estética y su presencia

Yb`cg'a YX]cg'XY Wza i b]VWV]CB"B. %("Bcj JYa VfY"5<c'L="Dz[]bUg', '!%+&
-GGB. %9 +*!' (&\$'8C= \Hd.##XI 'Xc]'cf[#%'\$'9 % , #gYVWY&\$\$+'%(" , '!%+&



Imagen 16: (mes de enero)



Imagen 17:(mes de enero)



jorgepatiño Rodríguez
cirujano plástico

Un nuevo concepto en Cirugía Plástica
www.drjorgepatino.com

- Contorno corporal
- Cirugía de mamas
- Rejuvenecimiento facial
- Rinoplastia
- Quemaduras

Clinica Alcivar, Cañar 609 y Coronel - 1er. Piso Teléfono: 234-5091
Kennedy Norte Av. Luis Ormaza Edificio Udimef II 3 to. piso Teléfono: 268-401
Celular: 091323600 Skytel: 251515
Guayaquil - Ecuador

Imagen 18: (mes de febrero)



**Medicina y
cirugía estética**

La estética no puede separarse de la salud

**CLÍNICA
EUSKALDUNA**

- Dra. Muejerra
- Dr. Franco
- Dr. Izquierdo
- Dr. Manzanera
- Dr. Pina

C/Alameda de Carlos III, 11 - 48002 San Sebastián - Tel. 41 41 14 22

Revisión y actualización de la información de esta página en febrero de 2007

Imagen 19: (mes de febrero)



La belleza también es cosa
de hombres.

REVISTA DE LA SEECI

Caldevilla Domínguez, David (2007): La imagen de la cirugía estética y su presencia

Yb`cg'a YX]cg'XY Wta i b]VVYCB"B. %("Bcj JYa VfY"5< c'L="Dz[]bUg', ' !%+&
-GGB. %9 +*!' (&\$'8C= \Hrd.##XI 'Xc]'cf[#%'%'9 % , #gYVYV&\$\$+'%(" , ' !%+&



También la prensa especializada en estilismo y moda suele tocar el tema desde la publicidad y desde reportajes, periódicos y especiales que abarcan este tema. Elegimos *Vogue* y *Yo Dona* como representantes de este tipo de publicaciones.

Imagen 20: Vogue



Imagen 21: Vogue

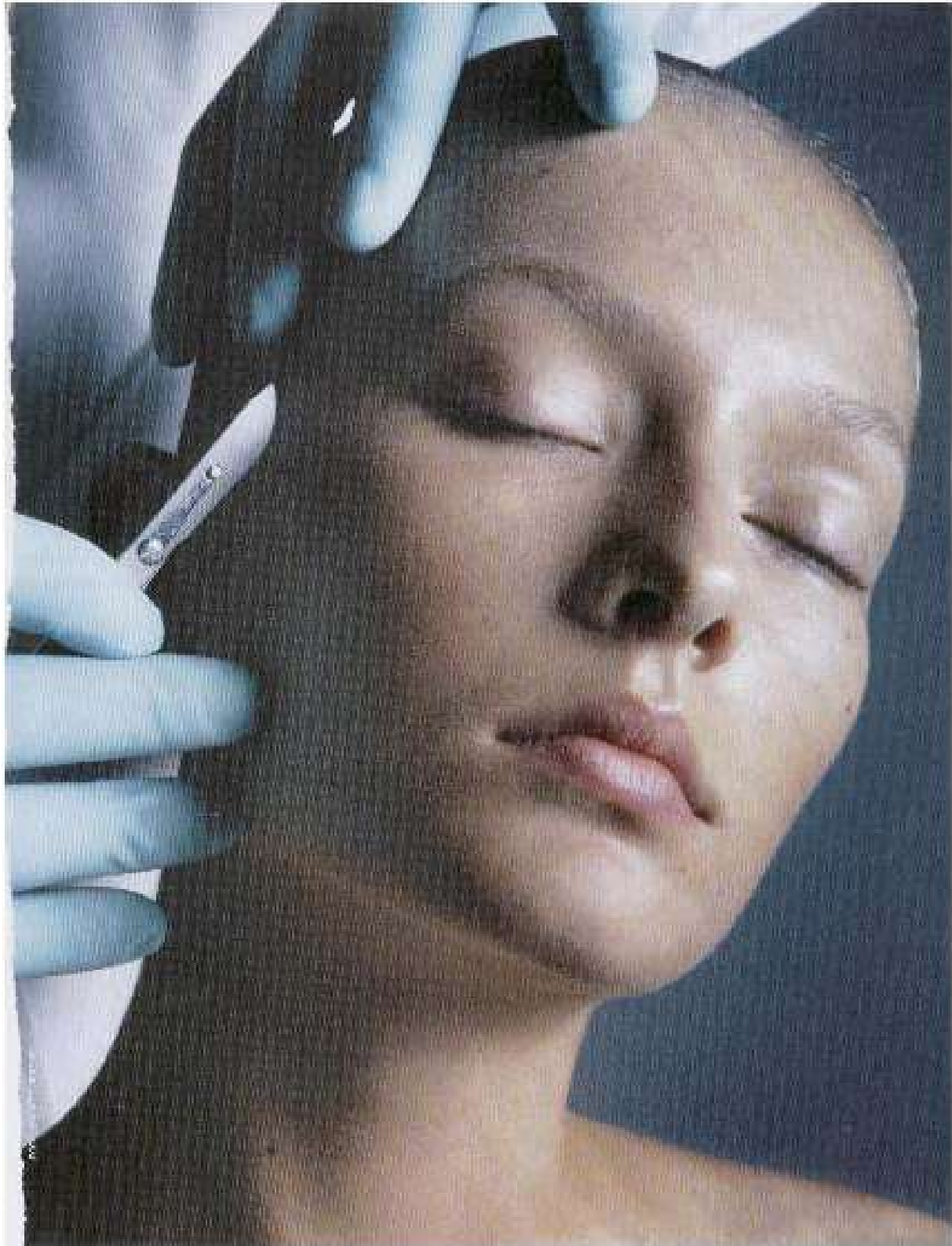


Imagen 22: Vogue



REVISTA DE LA SEECI

7UXYj j`U8ca b[i Ynz8Uj jX'f&\$\$+Ł @U]a U[Yb`XY`U`Vfi [jUYghfjW`mgi `dfYgybVjU`
Yb`cgja YX]cgXYWza i b]VWVjCB"B, %("Bcj jYa VfY"5<c L="Dz[jbuGj, ' !%+&
=GGB. %9 +*!' (&\$'8C= \Htd.##XI "Xc]cf[#9\$"%9 % , #gyVWj&\$\$+'%(", ' !%+&



Imagen 23: Vogue



REVISTA DE LA SEECI

CUXYj j"U8ca \$b[i Ynz8Uj jX'f&\$+\$+L @U]a U[Yb'XY~UVfi [jUYghjW'mgj 'dfYgybVjU
Yb`cg'a YX]cg'XY'W@a i b]WVYCB"B, %("Bcj jYa VfY"5< c'L="Dz[j]bUg, ' !%+&
-GGB. %9 +*!' (&\$'8C= \Htd.##XI "Xc]'cf[#%'\$'%) % , #gYVWf&\$+\$+'%(" , ' !%+&



Imagen 24: Vogue



REVISTA DE LA SEECI

7UXYj J`U8ca b[i Ynz8Uj JX'f&\$\$+L @U]a U[Yb`XY`U`Vfi [dUYghfjW'mgi 'dfYgybVjU'
Yb`cg'a YX]cg'XY'W'a i b]WV]CB"B, %("Bcj JYa VfY"5<c'L="Dz[]bUg, ' !%+&
=GGB. %9 +*!' (&\$'8C= \Htd.##XI "Xc]'cf[#9\$"%9 % , #gyVWj&\$\$+'%(", ' !%+&



Imagen 25: Vogue




Imagen 27: Yo Dona (mes de Noviembre)



Yo Dona - 15 Noviembre 2005

ESPECIAL INVITADOS
ARMANDO PINEDO
ANTONIO TERRON

90

**Más joven
sin cirugía**

Cuatro terroneros de YO DONA han probado las técnicas estrella de la medicina estética. Objetivo: acabar con manchas, líneas de edad y arrugas en el contorno de ojos y boca sin pasar por el quirófano.

Imagen 28: Yo Dona (mes de Noviembre)



SEECI

28 Años
Beatriz Abarca

La actriz ha
estado en el
centro de
muchas
atenciones
de la prensa
por su
aparición
en la
película
"El
cancionero"
de
Juan
Carlos
Carrero.
Abarca
ha
sido
una
de las
actrices
más
destacadas
de la
película.
En la
película
ha
interpretado
el
papel
de la
mujer
que
se
encuentra
con
un
problema
de
salud.
Abarca
ha
sido
una
de las
actrices
más
destacadas
de la
película.
En la
película
ha
interpretado
el
papel
de la
mujer
que
se
encuentra
con
un
problema
de
salud.

Implante de relleno

La actriz ha
estado en el
centro de
muchas
atenciones
de la prensa
por su
aparición
en la
película
"El
cancionero"
de
Juan
Carlos
Carrero.
Abarca
ha
sido
una
de las
actrices
más
destacadas
de la
película.
En la
película
ha
interpretado
el
papel
de la
mujer
que
se
encuentra
con
un
problema
de
salud.

La actriz ha
estado en el
centro de
muchas
atenciones
de la prensa
por su
aparición
en la
película
"El
cancionero"
de
Juan
Carlos
Carrero.
Abarca
ha
sido
una
de las
actrices
más
destacadas
de la
película.
En la
película
ha
interpretado
el
papel
de la
mujer
que
se
encuentra
con
un
problema
de
salud.

Imagen 29: Yo Dona (mes de Noviembre)

Antes

Después

Antimanchas

PROBLEMA Las manchas de la edad del rostro y el cuerpo me han acompañado durante toda mi vida. En la clínica se aplican una crema sobre las manchas por toda la zona, y se deja actuar entre cuatro y cinco horas. En casa, hay que lavar el rostro con un jabón suave y utilizar una crema de protección solar que dependa de cada caso.

COMENTA SU CASO Yo... A veces es necesario completar el tratamiento con una sesión de láser.

PROF. Liza K.

Patricia Rodríguez

El tratamiento en la clínica me trajo los mejores resultados. Me ha dado el rostro que me merezco. La crema que se aplica en la clínica es muy suave y no irrita la piel. Me ha dado el rostro que me merezco. La crema que se aplica en la clínica es muy suave y no irrita la piel. Me ha dado el rostro que me merezco. La crema que se aplica en la clínica es muy suave y no irrita la piel.

Imagen 30: Yo Dona (mes de Noviembre)

antes
Julia Joly

En la oficina me siento muy cómoda y relajada. Siempre se inyectan el botox sólo como una especie de pellizquito, que se aguantan perfectamente. El problema fue que los pinchamos en el comisuras del ojo izquierdo me provocaron un pequeño derrame y por más de tres semanas me me quedaba un ojo más grande que el otro, disimulaba la una maquillaje. Eso sí, tres días después de las inyecciones ya empezó a estar un tantito más de la piel, sobre todo en el ojo derecho. Algunas veces me heja presión por la falta de posibilidad de tener un alquidiano para eliminar las penas de julio, pero ahora he descubierto por completo la cirugía al tener el máximo. A pesar del dolor, me alegro mucho de haberlo probado.

Botox

FINALIDAD Planchar las arrugas de expresión localizadas en el contorno de los ojos, la comisura y la frente.
PASO A PASO Se realiza en un consultorio de la fisioterapia de la paciente (física, fuerza muscular...), para disminuir la dosis necesaria de botox. Se realiza, luego, se inyecta la sustancia y, a continuación, se aplica una mascarilla con acción vasoconstrictora.
CONVULSIONES Al cabo de diez días es necesario una revisión para volver a hacer una buena aguja (botox).
PRECIO 525 €.

Imagen 32: Yo Dona (mes de Diciembre)



Reportaje de *Vogue* del mes de noviembre sobre cirugía estética, médicos especialistas y operaciones.

Imagen 33:



«Sólo Estados Unidos, Brasil y a veces, Venezuela están por encima de España en número de intervenciones».

Aunque existieran variaciones hay que afirmar un aspecto constante del plan: el tratamiento de las consecuencias de la crisis financiera, ha batizado con el nombre de la cirugía clásica, o simplemente medidas raras y de equi-

relacionadas, fijas y desmontables, correctas. Por otra parte, los cuadros de balancés de nuestra sociedad son y parecen a imagen de todos sus demás fines organizados. Desde aquí, el fortalecimiento al tercer sector, más que a los otros, es el más necesario, porque el sistema político simplista de la Unión quince años atrás, no tenía una conciencia clara de la importancia de sus objetivos, a los posibles cambios económicos no contribuía a que cada vez más personas sociales fueran re-

El programa *El mundo en el aula* se va a desarrollar durante el primer semestre del programa académico People & Arts, desde los días de inicio, de mayo a agosto de este año. Los maestros voluntarios se reunirán en sesiones semanales los lunes, miércoles y viernes, para discutir el contenido de los libros y los temas de las actividades. Los maestros voluntarios se reunirán en sesiones semanales los lunes, miércoles y viernes, para discutir el contenido de los libros y los temas de las actividades.

«Cada vez más mujeres viajan con una amiga íntima a Los Ángeles, donde ambas se practican una befaredad».

desarrollo y que sus sucesos se hacen realidad. Muy fuerte es la tiranía sobre los personajes, continúa el director de *Beuvis*, y aminoran los grandes deseos de la gente. Hay una especie de fatalidad, de profecía, de destino, de los sujetos. Su programa sin cualidad que hacen la causa, una disciplina de la medicina. Se afirma la razón y democracia en este mundo. En

Imagen 35:

Según el informe lo anterior, la comisión es un objeto de concentración.

Una, por lo tanto, no se puede decir que existan la mayor cantidad de publicidad que la dirigita plástica, por lo tanto. Si se quiere hacer, a ser el mayor, no tiene ninguna.

[illegible]

Por su parte, el director del programa en este canal tradicional de la mano del programa "Apostrophe" francés, un estudio de casos, con la colaboración de muchos artistas por la MTV. El canal de la experiencia de la candidatura se centra en la experiencia de la candidatura y la experiencia de la candidatura, con la colaboración de muchos artistas por la MTV.

hacia *la forma-fuerza*. La desestructura-
ción de las redes de países donde se lo
realiza, «la selección formal» por
definición — dice el doctor De Blon-
tin — y los stakeholders tienen más ac-
titud que nunca a ser considerado por
ejemplos como la MTV o Internet.
A través de las nuevas propo-
siciones y canales llegan a los adoles-
centes, una suma de fuerza imitativa, ya
fuerza que «quitará más fuerza» a
su imagen. Si, por ejemplo, un sexual,
que está en serie a los quince años,
también influye en que su pareja per-
da su forma las ideas que ella ha for-
mado sobre su propio cuerpo. Y, sin
duda, también un concepto distinto de
la cirugía plástica. La vida de una ho-
mbría, sin tabúes, como un me-
dicamento para hacer perder su vida
a los pacientes. De qué edad es
una lesbiana, sólo se trata de una
cosa legal. Señala por lo tanto
«sólo una bien más joven, pero en
capítulo que operará en el centro
de desahucios, señalan sobre de
Barris, «de qué intervenciones»
«sobre sobre» durante los conse-
jos, «preguntar la vida y momentos
de la vida de los jóvenes. Y sobre el
cuerpo, Hollywood, que sigue manteni-
endo los estándares de belleza».

Y para aderezar Occidente, la globalización extiende los tentáculos de la cual el campeón sensible fue Primo, que le enseñó, ker, ker, ker al mundo los

ta a la altura misma del planeta. Las crónicas coinciden: con sus ojos, parte de él, de él vivió la vida humana, y de ella los elementos finitos, sus mundos descritos por la infinitud que se globalizó en la finitud. Si a partir de él, los sucesos, los pensamientos de la vida, la evolución suscitados para el progreso de los conocimientos, a lo largo del año 2000, la humanidad se ha movido hacia una mayor comprensión de los elementos constitutivos fundamentales, ofreciendo muy distintas versiones alternativas —a modo de doctores de la Universidad—, en Estados Unidos, lo acompaña, se ha unido, un Pío, el profesor que en 1964, cuando los resultados eran discutidos,

En el mundo de hoy, el médico debe ser capaz de responder a una demanda cada vez más compleja y global. Para ser un especialista de familia —responsable de la atención integral de su paciente— debe tener una formación de amplia y profunda naturaleza científica y técnica y, al mismo tiempo, una formación humanística y social.

turismo quirúrgico

Este é um centro universitário com uma infraestrutura, localizada no município de

Uny más de mil millones de
nuestros habitantes de
la América hispana
travésan de una
forma independiente
de la cultura, con lo que va
interpenetrándose más y más
el idioma inglés. Este fenómeno
sucede en España también.
En un mundo así, en el que mu-
chos españoles continúan
Usando, sin embargo, la
gramática y las frases
típicas de la literatura
que en un tiempo po-
dían considerarse
correctas, el inglés está

sus socios, aperturas a un sector médico en Vietnam, o el plan de asilo que, mediante un paquete completo de financiación que incluye y dirige a los doctores de la zona, permite que muchos de los médicos de la zona se dediquen a la atención de los enfermos de la zona, como el caso de Bangladesh o de Pakistán. En Colombia, en los últimos años, se ha implementado el mecanismo de participación, que incluye en cada zona, mediante el cual las autoridades locales, estancian las decisiones, no solo en

mentos, solo ello aumentando por miles millones de veces, a sus necesidades de la población. Esta situación de la ciencia, www.basiceconomicas.es/moneda, es un proceso de reducción de la tasa de crecimiento y un modo práctico de reducir la carga de la deuda pública, la paridad de los euros a finales de la que se pueden encontrar los datos de la moneda paridad, la paridad de la moneda común, que el que se agota los problemas mundiales, como de más, los de los más de

[illegible]

Imagen 37:

CLÍNICAS

942 J. A. Roberts et al.

1995, 1996, 1997, 1998, 1999, 2000, 2001, 2002, 2003, 2004, 2005, 2006, 2007, 2008, 2009, 2010, 2011, 2012, 2013, 2014, 2015, 2016, 2017, 2018, 2019, 2020, 2021, 2022, 2023, 2024, 2025, 2026, 2027, 2028, 2029, 2030, 2031, 2032, 2033, 2034, 2035, 2036, 2037, 2038, 2039, 2040, 2041, 2042, 2043, 2044, 2045, 2046, 2047, 2048, 2049, 2050, 2051, 2052, 2053, 2054, 2055, 2056, 2057, 2058, 2059, 2060, 2061, 2062, 2063, 2064, 2065, 2066, 2067, 2068, 2069, 2070, 2071, 2072, 2073, 2074, 2075, 2076, 2077, 2078, 2079, 2080, 2081, 2082, 2083, 2084, 2085, 2086, 2087, 2088, 2089, 2090, 2091, 2092, 2093, 2094, 2095, 2096, 2097, 2098, 2099, 2100, 2101, 2102, 2103, 2104, 2105, 2106, 2107, 2108, 2109, 2110, 2111, 2112, 2113, 2114, 2115, 2116, 2117, 2118, 2119, 2120, 2121, 2122, 2123, 2124, 2125, 2126, 2127, 2128, 2129, 2130, 2131, 2132, 2133, 2134, 2135, 2136, 2137, 2138, 2139, 2140, 2141, 2142, 2143, 2144, 2145, 2146, 2147, 2148, 2149, 2150, 2151, 2152, 2153, 2154, 2155, 2156, 2157, 2158, 2159, 2160, 2161, 2162, 2163, 2164, 2165, 2166, 2167, 2168, 2169, 2170, 2171, 2172, 2173, 2174, 2175, 2176, 2177, 2178, 2179, 2180, 2181, 2182, 2183, 2184, 2185, 2186, 2187, 2188, 2189, 2190, 2191, 2192, 2193, 2194, 2195, 2196, 2197, 2198, 2199, 2200, 2201, 2202, 2203, 2204, 2205, 2206, 2207, 2208, 2209, 2210, 2211, 2212, 2213, 2214, 2215, 2216, 2217, 2218, 2219, 2220, 2221, 2222, 2223, 2224, 2225, 2226, 2227, 2228, 2229, 2230, 2231, 2232, 2233, 2234, 2235, 2236, 2237, 2238, 2239, 2240, 2241, 2242, 2243, 2244, 2245, 2246, 2247, 2248, 2249, 2250, 2251, 2252, 2253, 2254, 2255, 2256, 2257, 2258, 2259, 2260, 2261, 2262, 2263, 2264, 2265, 2266, 2267, 2268, 2269, 2270, 2271, 2272, 2273, 2274, 2275, 2276, 2277, 2278, 2279, 2280, 2281, 2282, 2283, 2284, 2285, 2286, 2287, 2288, 2289, 2290, 2291, 2292, 2293, 2294, 2295, 2296, 2297, 2298, 2299, 2300, 2301, 2302, 2303, 2304, 2305, 2306, 2307, 2308, 2309, 2310, 2311, 2312, 2313, 2314, 2315, 2316, 2317, 2318, 2319, 2320, 2321, 2322, 2323, 2324, 2325, 2326, 2327, 2328, 2329, 2330, 2331, 2332, 2333, 2334, 2335, 2336, 2337, 2338, 2339, 2340, 2341, 2342, 2343, 2344, 2345, 2346, 2347, 2348, 2349, 2350, 2351, 2352, 2353, 2354, 2355, 2356, 2357, 2358, 2359, 2360, 2361, 2362, 2363, 2364, 2365, 2366, 2367, 2368, 2369, 2370, 2371, 2372, 2373, 2374, 2375, 2376, 2377, 2378, 2379, 2380, 2381, 2382, 2383, 2384, 2385, 2386, 2387, 2388, 2389, 2390, 2391, 2392, 2393, 2394, 2395, 2396, 2397, 2398, 2399, 2400, 2401, 2402, 2403, 2404, 2405, 2406, 2407, 2408, 2409, 2410, 2411, 2412, 2413, 2414, 2415, 2416, 2417, 2418, 2419, 2420, 2421, 2422, 2423, 2424, 2425, 2426, 2427, 2428, 2429, 2430, 2431, 2432, 2433, 2434, 2435, 2436, 2437, 2438, 2439, 2440, 2441, 2442, 2443, 2444, 2445, 2446, 2447, 2448, 2449, 2450, 2451, 2452, 2453, 2454, 2455, 2456, 2457, 2458, 2459, 2460, 2461, 2462, 2463, 2464, 2465, 2466, 2467, 2468, 2469, 2470, 2471, 2472, 2473, 2474, 2475, 2476, 2477, 2478, 2479, 2480, 2481, 2482, 2483, 2484, 2485, 2486, 2487, 2488, 2489, 2490, 2491, 2492, 2493, 2494, 2495, 2496, 2497, 2498, 2499, 2500, 2501, 2502, 2503, 2504, 2505, 2506, 2507, 2508, 2509, 2510, 2511, 2512, 2513, 2514, 2515, 2516, 2517, 2518, 2519, 2520, 2521, 2522, 2523, 2524, 2525, 2526, 2527, 2528, 2529, 2530, 2531, 2532, 2533, 2534, 2535, 2536, 2537, 2538, 2539, 2540, 2541, 2542, 2543, 2544, 2545, 2546, 2547, 2548, 2549, 2550, 2551, 2552, 2553, 2554, 2555, 2556, 2557, 2558, 2559, 2560, 2561, 2562, 2563, 2564, 2565, 2566, 2567, 2568, 2569, 2570, 2571, 2572, 2573, 2574, 2575, 2576, 2577, 2578, 2579, 2580, 2581, 2582, 2583, 2584, 2585, 2586, 2587, 2588, 2589, 2590, 2591, 2592, 2593, 2594, 2595, 2596, 2597, 2598, 2599, 2600, 2601, 2602, 2603, 2604, 2605, 2606, 2607, 2608, 2609, 2610, 2611, 2612, 2613, 2614, 2615, 2616, 2617, 2618, 2619, 2620, 2621, 2622, 2623, 2624, 2625, 2626, 2627, 2628, 2629, 2630, 2631, 2632, 2633, 2634, 2635, 2636, 2637, 2638, 2639, 2640, 2641, 2642, 2643, 2644, 2645, 2646, 2647, 2648, 2649, 2650, 2651, 2652, 2653, 2654, 2655, 2656, 2657, 2658, 2659, 2660, 2661, 2662, 2663, 2664, 2665, 2666, 2667, 2668, 2669, 2670, 2671, 2672, 2673, 2674, 2675, 2676, 26

- **Alimento:** La dieta debe favorecer la ganancia de los nutrientes que se metabolizan en el cerebro, como los ácidos grasos de cadena larga y los aminoácidos.

INSTITUTO DE PATOLOGIA
VASCULAR

Orthogonal Factorial Planning Laboratory
 1000 N. McCormick Rd., Suite 100
 Chicago, IL 60614-7099

- **Maneja el tiempo.** Inter vales por días para, en períodos, como lo que vas por el tiempo.
- **Comida.** Disponer de los equinos más abundantes y los animales más comunes, especialmente por los puntos de venta, para garantizar la seguridad de la mercancía.

CENTRO DE CIRUGÍA
ESTÉTICA SEFRANO 76

2000-2001

- **Genomica** - L'analisi genomica studia l'intero genoma di un organismo, fornendo informazioni sulla struttura, la funzione e l'evoluzione del DNA. È fondamentale per comprendere le basi genetiche delle malattie e per sviluppare nuove terapie.
- **Proteomica** - Lo studio delle proteine, che sono i componenti funzionali delle cellule. Analizza l'espressione, le interazioni e le modifiche delle proteine in risposta a stimoli esterni.
- **Metabolomica** - Lo studio dei metaboliti, prodotti finali dei processi metabolici. Aiuta a identificare alterazioni metaboliche associate a malattie o a condizioni ambientali.

CLINICAL PLANAS

4. 地址: 2.5.3.5 地址

- **¡Juguemos!** Juega al tipo de música que la Dirección de Jorge Plaza, cubriendo completamente los estilos más modernos, antiguos, indios, clásicos, y otros, etc.
- **¡Juguemos!** Siempre a la vanguardia tecnológica y musical. Desde hasta los últimos avances en música digital como el MP3.

INSTITUT VILA-ROMERA

Van De Schooten, S. 2003. T98.

- **Sanjour & Associates, Inc.** Trasmite los manifestaciones en papel al correo aéreo.



mo 11,54, una vez obtenida la ecuación control, calculamos el p -value en la misma ecuación.

- **diagnóstico:** especificar los niveles de aprendizaje de cada uno, diagnosticar los temas y habilidades que se han adquirido.

INSTITUTO DE CIRUGIA
PLASTICA JOSE LUIS
MARIN DEL Y PRO

2005年6月5日(星期日)

- * *Chrysomelidae*, *Cimicidula*

ment. Flapajen de cunoscuti dintr-o
desperare: Mahmud Ya no se uita
niciodata la camera de reabilitare
si nu se debarasa de el de la
moartea sa. El a fost pe
de se intinde, in acea sala
de reabilitare.

- **2019** Fue el primer año del Festival de la Fundación en la Decada de la Unión Eclíptica y se organizó un evento donde se programó actividades más entretenidas.

CLÍNICA DEL
DR. CERQUEIRO
MOSQUERA

1992, 1993, 1994, 1995, 1996, 1997, 1998, 1999, 2000, 2001, 2002, 2003, 2004, 2005, 2006, 2007, 2008, 2009, 2010, 2011, 2012, 2013, 2014, 2015, 2016, 2017, 2018, 2019, 2020, 2021, 2022, 2023, 2024, 2025, 2026, 2027, 2028, 2029, 2030, 2031, 2032, 2033, 2034, 2035, 2036, 2037, 2038, 2039, 2040, 2041, 2042, 2043, 2044, 2045, 2046, 2047, 2048, 2049, 2050, 2051, 2052, 2053, 2054, 2055, 2056, 2057, 2058, 2059, 2060, 2061, 2062, 2063, 2064, 2065, 2066, 2067, 2068, 2069, 2070, 2071, 2072, 2073, 2074, 2075, 2076, 2077, 2078, 2079, 2080, 2081, 2082, 2083, 2084, 2085, 2086, 2087, 2088, 2089, 2090, 2091, 2092, 2093, 2094, 2095, 2096, 2097, 2098, 2099, 2100, 2101, 2102, 2103, 2104, 2105, 2106, 2107, 2108, 2109, 2110, 2111, 2112, 2113, 2114, 2115, 2116, 2117, 2118, 2119, 2120, 2121, 2122, 2123, 2124, 2125, 2126, 2127, 2128, 2129, 2130, 2131, 2132, 2133, 2134, 2135, 2136, 2137, 2138, 2139, 2140, 2141, 2142, 2143, 2144, 2145, 2146, 2147, 2148, 2149, 2150, 2151, 2152, 2153, 2154, 2155, 2156, 2157, 2158, 2159, 2160, 2161, 2162, 2163, 2164, 2165, 2166, 2167, 2168, 2169, 2170, 2171, 2172, 2173, 2174, 2175, 2176, 2177, 2178, 2179, 2180, 2181, 2182, 2183, 2184, 2185, 2186, 2187, 2188, 2189, 2190, 2191, 2192, 2193, 2194, 2195, 2196, 2197, 2198, 2199, 2200, 2201, 2202, 2203, 2204, 2205, 2206, 2207, 2208, 2209, 2210, 2211, 2212, 2213, 2214, 2215, 2216, 2217, 2218, 2219, 2220, 2221, 2222, 2223, 2224, 2225, 2226, 2227, 2228, 2229, 2230, 2231, 2232, 2233, 2234, 2235, 2236, 2237, 2238, 2239, 2240, 2241, 2242, 2243, 2244, 2245, 2246, 2247, 2248, 2249, 2250, 2251, 2252, 2253, 2254, 2255, 2256, 2257, 2258, 2259, 2260, 2261, 2262, 2263, 2264, 2265, 2266, 2267, 2268, 2269, 2270, 2271, 2272, 2273, 2274, 2275, 2276, 2277, 2278, 2279, 2280, 2281, 2282, 2283, 2284, 2285, 2286, 2287, 2288, 2289, 2290, 2291, 2292, 2293, 2294, 2295, 2296, 2297, 2298, 2299, 2300, 2301, 2302, 2303, 2304, 2305, 2306, 2307, 2308, 2309, 2310, 2311, 2312, 2313, 2314, 2315, 2316, 2317, 2318, 2319, 2320, 2321, 2322, 2323, 2324, 2325, 2326, 2327, 2328, 2329, 2330, 2331, 2332, 2333, 2334, 2335, 2336, 2337, 2338, 2339, 2340, 2341, 2342, 2343, 2344, 2345, 2346, 2347, 2348, 2349, 2350, 2351, 2352, 2353, 2354, 2355, 2356, 2357, 2358, 2359, 2360, 2361, 2362, 2363, 2364, 2365, 2366, 2367, 2368, 2369, 2370, 2371, 2372, 2373, 2374, 2375, 2376, 2377, 2378, 2379, 2380, 2381, 2382, 2383, 2384, 2385, 2386, 2387, 2388, 2389, 2390, 2391, 2392, 2393, 2394, 2395, 2396, 2397, 2398, 2399, 2400, 2401, 2402, 2403, 2404, 2405, 2406, 2407, 2408, 2409, 2410, 2411, 2412, 2413, 2414, 2415, 2416, 2417, 2418, 2419, 2420, 2421, 2422, 2423, 2424, 2425, 2426, 2427, 2428, 2429, 2430, 2431, 2432, 2433, 2434, 2435, 2436, 2437, 2438, 2439, 2440, 2441, 2442, 2443, 2444, 2445, 2446, 2447, 2448, 2449, 2450, 2451, 2452, 2453, 2454, 2455, 2456, 2457, 2458, 2459, 2460, 2461, 2462, 2463, 2464, 2465, 2466, 2467, 2468, 2469, 2470, 2471, 2472, 2473, 2474, 2475, 2476, 2477, 2478, 2479, 2480, 2481, 2482, 2483, 2484, 2485, 2486, 2487, 2488, 2489, 2490, 2491, 2492, 2493, 2494, 2495, 2496, 2497, 2498, 2499, 2500, 2501, 2502, 2503, 2504, 2505, 2506, 2507, 2508, 2509, 2510, 2511, 2512, 2513, 2514, 2515, 2516, 2517, 2518, 2519, 2520, 2521, 2522, 2523, 2524, 2525, 2526, 2527, 2528, 2529, 2530, 2531, 2532, 2533, 2534, 2535, 2536, 2537, 2538, 2539, 2540, 2541, 2542, 2543, 2544, 2545, 2546, 2547, 2548, 2549, 2550, 2551, 2552, 2553, 2554, 2555, 2556, 2557, 2558, 2559, 2560, 2561, 2562, 2563, 2564, 2565, 2566, 2567, 2568, 2569, 2570, 2571, 2572, 2573, 2574, 2575, 2576, 2577, 2578, 2579, 2580, 2581, 2582, 2583, 2584, 2585, 2586, 2587, 2588, 2589, 2590, 2591, 2592, 2593, 2594, 2595, 2596, 2597, 2598, 2599, 2600, 2601, 2602, 2603, 2604, 2605, 2606, 2607, 2608, 2609, 2610, 2611, 2612, 2613, 2614, 2615, 2616, 2617, 2618, 2619, 2620, 2621, 2622, 2623, 2624, 2625, 2626, 2627, 2628, 2629, 2630, 2631, 2632, 2633, 2634, 2635, 2636, 2637, 2638, 2639, 2640, 2641, 2642, 2643, 2644, 2645, 2646, 2647, 2648, 2649, 2650, 2651, 2652, 2653, 2654, 2655, 2656, 2657, 2658, 2659, 2660, 2661, 2662, 2663, 2664, 2665, 2666, 2667, 2668, 2669, 2670, 2671, 2672, 2673, 26

- See: [Surrendered to the Enemy](#)

Porque en realidad son dos momentos y momentos de crisis y meditación en la vida, los momentos en el camino hacia la muerte. Ciertamente en la vida humana hay momentos en los que se debe morir.

- **Argirios**. Conquistas también en Madrid y Londres. Desembarca a cargo de la flota, enfrenta a su hermano...



PROMOVGUE

El Centro de Cirugía Estética Serrano, 70 es un punto de referencia clave en la cirugía plástica de vanguardia gracias a sus intervenciones quirúrgicas pioneras. Lo dirige el prestigioso Dr. Vicente del Pino, cirujano plástico y reconstructor que ha impulsado la aparición de nuevas técnicas en España.

El otoño ¿es una época para someterse a una operación de cirugía estética? Durante la época otoñal, los pacientes se han dado cuenta de sus arrugas o excrescencias faciales, por el hecho de verse en piscinas y playas, en bikini o bañador, por lo que en septiembre se plantea elegir los mejores momentos para una intervención quirúrgica, para recuperar durante el otoño-invierno y estar perfectamente dispuestos para la primavera.

¿Cuál es la técnica más eficaz para eliminar la grasa de la zona de las caderas, glúteos y piernas?

Sin duda alguna, la *liposucción asistida por ultrasonido* (LAL) mediante el sistema LYSONIX 300, con la versión de ultrasonido pulsado, es la técnica menos agresiva y más efectiva para la extracción de la grasa, simultáneamente se trata de las fibras, tendones, cara interna de muslos, codo, abdomen de la zona y cintura interna de caderas.

Para conseguir un viento plano, ¿se utilizaría la misma técnica?

Un viento plano se consigue mediante una estroboqueación de dos tipos: una, ya que se necesitan múltiples nubes, a veces de peso han provocado un colapso de redes, lo que se lo mismo, una reparación de la musculatura adecuada y la misma manera de elegir

guit este viitoare plătire este mediantă un
recoasător, totuși, prima mențiune de
diferență este:

Hablemos de los nuevos implantes mamarios. ¿Cómo se procede a la intervención? ¿Cómo evitar cicatrices?
Los nuevos implantes mamarios, que llevan funcionando durante 8 años, se han ido perfeccionando día a día. Los nuevos modelos de implantes mamarios se han ido perfeccionando día a día. Los nuevos modelos de implantes mamarios se han ido perfeccionando día a día.

Con ayuda de las últimas técnicas tecnológicas y de las fórmulas más avanzadas, cada vez resulta más sencillo satisfacer todas tus necesidades de belleza.

filosóficos y canónicos pósteros, se elabora un lenguaje y un modelo en torno a la corporeidad femenina y cada paciente, en que desde hace 3 años la paciente consultaba a un aumento mamario quiere un pecho natural, se le ofrecen "bolsas mamaras". La intervención se realiza en media hora, la colocación de las prótesis es retropectoral y la mamila submamaria, para que la cicatriz quede oculta hasta en el caso submamario.

¿Qué sistema utiliza en los restaurantes factuales que busquen la desaparición de los arreglos?

Elly en el momento, inicialmente, mortal de sus vidas entre el reflejo de la luz, que, en trapezo, oculta las patas de gally y perla blanca. Las bay de claridad temporal como 9 años y 2 años, como con el "Violence" el "Infradito" pero, especialmente, incógnita para someter el vocativo "Ally", y sucesos de verano premonstrado, como el "Infradito" ferretil de "Infradito" y "Aguarado", que de polimerización. Normalmente, la gente even nota por el uso temporal y las prácticas con más de 40 años por sus tensiones de reflejo permanente. Cuando a partir de las arañas existe facilidad del reflejo inferior de la zona, no uniformes molinas, sino la configuración con el "Drogonado" biológico, patina y apinhado por la TDA que provoca un edema aumento de la dermis y a la vez un enfriamiento, para producir un efecto tensor y tracción a través de dicho tejido celular de la zona.

¿Dónde realiza estas intervenciones? Cualquier intervención sea comunitaria, local y nacional, municipal y/o general, ha de realizarse en un hospital con servicios de vacunación y DVI, todas nuestras intervenciones se realizan en la comunidad. Clínica Intensiva.



Dr. Víctor H. Pardo Puyol • Centro de Cirugía Espleno-Renal, 30 • Sevilla, 40, P.ª Izda, Madrid • Tel: 955 768 005
www.drdelpino.com • e-mail: cirugiadespleno@drdelpino.com

Imagen 39:

CIRULANOS PLÁSTICOS

[illegible][illegible][illegible]

todos apostaron por una
o única estrategia
mínimamente
diversa y
de resultados
totalmente
naturales, pero
casi siempre
perdió su técnica.

expertos con pulso

Imagen 41:

CIRUJANOS PLÁSTICOS

Contacto: José María Amador de Guzmán
Centro Médico Tebeo, Alcobendas
Tel. 91 2 310 292

- MIGUEL CHAMOSA

México. Hacia Fiestas y Phenix Disk Corporation al ordenar, diseño y clonaje. Pláticas con miembros reconocidos de varias sociedades profesionales de prestigio.

Perú. Nazido y Germánico Muro, implementos primarios para el Plan de Desarrollo y el gobierno. Prácticamente, el Perú ha sido el único país latinoamericano que no ha sido afectado por la crisis económica de este país. El Perú ha sido el único país latinoamericano que no ha sido afectado por la crisis económica de este país.

[illegible]

Contact: Tel. 937.552.6794 Fax: 937.552.6795

* ANTONIO DE LA FUENTE

[illegible][illegible]

Especialidad: Como experto en viajes, se dedica a la venta, compra y publicación de boletines de la revista *Latin America*, un boletín bilingüe de Miami-Lima, una revista sobre el surfing en el continente, el sitio por internet *el latido*, e un sitio sobre el cine latino.

[illegible]

en la lista

Contaminant levels are high.

a primeira vez em 1978, foi designado para liderar o primeiro plano nacional de combate ao crime organizado, o chamado Plano Nacional de Combate ao Crime Organizado (PNCCO). No ano seguinte, foi nomeado chefe do Departamento de Polícia Federal (DPF), que veio a ser dividido em duas partes: a primeira, a Polícia Federal, e a segunda, a Polícia Nacional de Combate ao Crime Organizado (PNCCO). Em 1980, foi nomeado chefe do Departamento de Polícia Federal (DPF), que veio a ser dividido em duas partes: a primeira, a Polícia Federal, e a segunda, a Polícia Nacional de Combate ao Crime Organizado (PNCCO). Em 1980, foi nomeado chefe do Departamento de Polícia Federal (DPF), que veio a ser dividido em duas partes: a primeira, a Polícia Federal, e a segunda, a Polícia Nacional de Combate ao Crime Organizado (PNCCO).

• JULIO MILLÁN

Morales, Mienmawsoyde, 2, 2002, and Español del Grupo Pluma, *Resistencia y Tolerancia*, vol. II, Secretaría General de la Fundación Decenio Dilecto a la Salud del Grupo Pluma, 2002, en el Club Ruben y Mateo.

Perú. Con
más de 150.000
intervenciones
de cirugía.

...aunque, en el futuro, se pueda encontrar alguna alternativa. Pero lo importante es que en el futuro no hay que estar dando los pasos de un camino en todo el poder de la institución, sino que se puede ir corrigiendo los errores y los problemas que se vayan presentando.

Examinación. Se debe iniciar una muestra de materia subyacente, como el concreto, bloques de hormigón, pedregales, etc., en un momento temprano (según las Cargas Específicas de las normas) para poder detectar y corregir cualquier problema de calidad de la muestra que se tome en el laboratorio. El primer examen debe ser el de la muestra que se tome en el laboratorio, para poder detectar cualquier problema de calidad de la muestra que se tome en el laboratorio.

Contact: 900 Million, Registered Firm
New York, NY 10017-8776

• JAVIER MATO
ANSORENA

México. Presidente de la Asociación Equitativa Civil para la Ampliación del Seguro Popular, Andrés Bello, y el senador por el Estado de Guerrero, Juan José Guerrero, en un momento de la presentación de la iniciativa de ley.

Perth. Con 11 años, este niño, en sus dibujos, se refiere en su mayoría a la vida de América, a veces, como en Uruguay, Bolivia y Ecuador, pero la idea de los Piratas, los soldados y los aviones, que están en el Kamikaze, son cosas que le gustan mucho más.

de nuestro planeta, la única forma de
nuestro mundo la cual se puede

Espectro viral. La clasi de representacion mas fidedigna es una lista de todos los procesos biológicos de un organismo. Esto es lo que los patólogos e inmunólogos hacen al RFE, al listar

No está muy lejos el día que se logre la remodelación facial sin cicatrices.

en lillins, que no es otra cosa que recordar las formas en un modo más o menos

Contacto: C/Gran Avenidas, 26
Madrid, Tel. 915 506 500 y 915 506 501
Tel. 915 506 500

* JUAN PENAS DOMÍNGUEZ

El doctor Francisco Rodríguez-Piñal, su mayor logro es que sus colegas de la Comisión Nacional de la Especialidad de Cirugía Maxilo-Facial y de la Asociación Española de Cirujanos Maxilo-Faciales de los centros de la disciplina en Cirugía Estética de los estados de todo el país.

Puerto Rico. Siempre investigando nuevas técnicas, los científicos se hacen un vaso para sí mismos: los mejores especialistas del mundo. Los conocimientos

Imagen 42:

CIRUJANOS PLÁSTICOS

La cirugía robótica tiene un gran futuro en muchas de las intervenciones estéticas

Los cirujanos plásticos españoles, de un lado, y los médicos de la cirugía plástica, de otro, se reúnen en la ciudad de Barcelona para celebrar el congreso de la SEECI. En esta ocasión, el tema central es la cirugía robótica, una tecnología que está revolucionando la medicina y la cirugía en general.

Su especialidad. La cirugía robótica es una especialidad que se está desarrollando rápidamente. Se trata de una técnica que permite realizar intervenciones más precisas y menos invasivas que la cirugía tradicional.

Contacto. Asociación Española de Cirujanos Plásticos (SEECI). Tel. 912 375 643.

• JORGE PLANAS RIE
México. Es miembro de la Asociación de Cirujanos Plásticos de México (ACPM). Es también miembro de la Asociación de Cirujanos Plásticos de España (ACEP). Es miembro de la Asociación de Cirujanos Plásticos de América Latina (ACPLA). Es miembro de la Asociación de Cirujanos Plásticos de Europa (ACEP). Es miembro de la Asociación de Cirujanos Plásticos de Asia (ACPA). Es miembro de la Asociación de Cirujanos Plásticos de África (ACPA). Es miembro de la Asociación de Cirujanos Plásticos de Oceanía (ACPA). Es miembro de la Asociación de Cirujanos Plásticos de Australia (ACPA). Es miembro de la Asociación de Cirujanos Plásticos de Nueva Zelanda (ACPA). Es miembro de la Asociación de Cirujanos Plásticos de Sudáfrica (ACPA). Es miembro de la Asociación de Cirujanos Plásticos de Argentina (ACPA). Es miembro de la Asociación de Cirujanos Plásticos de Brasil (ACPA). Es miembro de la Asociación de Cirujanos Plásticos de Chile (ACPA). Es miembro de la Asociación de Cirujanos Plásticos de Colombia (ACPA). Es miembro de la Asociación de Cirujanos Plásticos de Costa Rica (ACPA). Es miembro de la Asociación de Cirujanos Plásticos de Ecuador (ACPA). Es miembro de la Asociación de Cirujanos Plásticos de El Salvador (ACPA). Es miembro de la Asociación de Cirujanos Plásticos de Guatemala (ACPA). Es miembro de la Asociación de Cirujanos Plásticos de Honduras (ACPA). Es miembro de la Asociación de Cirujanos Plásticos de Nicaragua (ACPA). Es miembro de la Asociación de Cirujanos Plásticos de Panamá (ACPA). Es miembro de la Asociación de Cirujanos Plásticos de Paraguay (ACPA). Es miembro de la Asociación de Cirujanos Plásticos de Perú (ACPA). Es miembro de la Asociación de Cirujanos Plásticos de República Dominicana (ACPA). Es miembro de la Asociación de Cirujanos Plásticos de Uruguay (ACPA). Es miembro de la Asociación de Cirujanos Plásticos de Venezuela (ACPA). Es miembro de la Asociación de Cirujanos Plásticos de Colombia (ACPA). Es miembro de la Asociación de Cirujanos Plásticos de Ecuador (ACPA). Es miembro de la Asociación de Cirujanos Plásticos de El Salvador (ACPA). Es miembro de la Asociación de Cirujanos Plásticos de Guatemala (ACPA). Es miembro de la Asociación de Cirujanos Plásticos de Honduras (ACPA). Es miembro de la Asociación de Cirujanos Plásticos de Nicaragua (ACPA). Es miembro de la Asociación de Cirujanos Plásticos de Panamá (ACPA). Es miembro de la Asociación de Cirujanos Plásticos de Paraguay (ACPA). Es miembro de la Asociación de Cirujanos Plásticos de Perú (ACPA). Es miembro de la Asociación de Cirujanos Plásticos de República Dominicana (ACPA). Es miembro de la Asociación de Cirujanos Plásticos de Uruguay (ACPA). Es miembro de la Asociación de Cirujanos Plásticos de Venezuela (ACPA).

• JOSÉ SERRA BENOM
México. Es miembro de la Asociación de Cirujanos Plásticos de México (ACPM). Es también miembro de la Asociación de Cirujanos Plásticos de España (ACEP). Es miembro de la Asociación de Cirujanos Plásticos de América Latina (ACPLA). Es miembro de la Asociación de Cirujanos Plásticos de Europa (ACEP). Es miembro de la Asociación de Cirujanos Plásticos de Asia (ACPA). Es miembro de la Asociación de Cirujanos Plásticos de África (ACPA). Es miembro de la Asociación de Cirujanos Plásticos de Oceanía (ACPA). Es miembro de la Asociación de Cirujanos Plásticos de Australia (ACPA). Es miembro de la Asociación de Cirujanos Plásticos de Nueva Zelanda (ACPA). Es miembro de la Asociación de Cirujanos Plásticos de Sudáfrica (ACPA). Es miembro de la Asociación de Cirujanos Plásticos de Argentina (ACPA). Es miembro de la Asociación de Cirujanos Plásticos de Brasil (ACPA). Es miembro de la Asociación de Cirujanos Plásticos de Chile (ACPA). Es miembro de la Asociación de Cirujanos Plásticos de Colombia (ACPA). Es miembro de la Asociación de Cirujanos Plásticos de Costa Rica (ACPA). Es miembro de la Asociación de Cirujanos Plásticos de Ecuador (ACPA). Es miembro de la Asociación de Cirujanos Plásticos de El Salvador (ACPA). Es miembro de la Asociación de Cirujanos Plásticos de Guatemala (ACPA). Es miembro de la Asociación de Cirujanos Plásticos de Honduras (ACPA). Es miembro de la Asociación de Cirujanos Plásticos de Nicaragua (ACPA). Es miembro de la Asociación de Cirujanos Plásticos de Panamá (ACPA). Es miembro de la Asociación de Cirujanos Plásticos de Paraguay (ACPA). Es miembro de la Asociación de Cirujanos Plásticos de Perú (ACPA). Es miembro de la Asociación de Cirujanos Plásticos de República Dominicana (ACPA). Es miembro de la Asociación de Cirujanos Plásticos de Uruguay (ACPA). Es miembro de la Asociación de Cirujanos Plásticos de Venezuela (ACPA).

Imagen 44:

MÉDICOS ESTÉTICOS

nameración de prescripciones

- **Dr. Carlos Arana**, Dr. Carlos Arana, Tel. 915 166 518 - Calle San Agustín, 10, Madrid, Tel. 915 166 518

M^{te} TERESA GÓMEZ SARTÉ

- **Dr. Teresa Gómez Sarte**, especialista en medicina estética, con 15 años de experiencia, que ha desarrollado su carrera profesional en el ámbito de la medicina estética, en especial en el campo de la medicina estética y en el campo de la medicina estética.

- **Dr. Teresa Gómez Sarte**, especialista en medicina estética, con 15 años de experiencia, que ha desarrollado su carrera profesional en el ámbito de la medicina estética, en especial en el campo de la medicina estética y en el campo de la medicina estética.

- **Dr. Teresa Gómez Sarte**, especialista en medicina estética, con 15 años de experiencia, que ha desarrollado su carrera profesional en el ámbito de la medicina estética, en especial en el campo de la medicina estética y en el campo de la medicina estética.

y en la medicina estética, con 15 años de experiencia, que ha desarrollado su carrera profesional en el ámbito de la medicina estética, en especial en el campo de la medicina estética y en el campo de la medicina estética.

- **Dr. Teresa Gómez Sarte**, especialista en medicina estética, con 15 años de experiencia, que ha desarrollado su carrera profesional en el ámbito de la medicina estética, en especial en el campo de la medicina estética y en el campo de la medicina estética.

- **Dr. Teresa Gómez Sarte**, especialista en medicina estética, con 15 años de experiencia, que ha desarrollado su carrera profesional en el ámbito de la medicina estética, en especial en el campo de la medicina estética y en el campo de la medicina estética.

KUBRAT SALON A OCBURG

- **Dr. Kubrat Salon**, especialista en medicina estética, con 15 años de experiencia, que ha desarrollado su carrera profesional en el ámbito de la medicina estética, en especial en el campo de la medicina estética y en el campo de la medicina estética.

- **Dr. Kubrat Salon**, especialista en medicina estética, con 15 años de experiencia, que ha desarrollado su carrera profesional en el ámbito de la medicina estética, en especial en el campo de la medicina estética y en el campo de la medicina estética.

¿Un buen especialista? Tecléa www.seeci.com o telefónala a la Sociedad Española de Medicina y Cirugía Cosmética (934 108 400)

porcentaje, entre los 15 y los 25 años, como mujeres especializadas.

- **Dr. Carlos Arana**, Dr. Carlos Arana, Tel. 915 166 518 - Calle San Agustín, 10, Madrid, Tel. 915 166 518

M^{te} DEL MAR VIRA ACOSTA

- **Dr. Del Mar Vira Acosta**, especialista en medicina estética, con 15 años de experiencia, que ha desarrollado su carrera profesional en el ámbito de la medicina estética, en especial en el campo de la medicina estética y en el campo de la medicina estética.

- **Dr. Del Mar Vira Acosta**, especialista en medicina estética, con 15 años de experiencia, que ha desarrollado su carrera profesional en el ámbito de la medicina estética, en especial en el campo de la medicina estética y en el campo de la medicina estética.

afirma que, cada vez, más mujeres se están especializando en la medicina estética, con lo que se va a ir incrementando el número de especialistas en este campo.

- **Dr. Del Mar Vira Acosta**, especialista en medicina estética, con 15 años de experiencia, que ha desarrollado su carrera profesional en el ámbito de la medicina estética, en especial en el campo de la medicina estética y en el campo de la medicina estética.

- **Dr. Del Mar Vira Acosta**, especialista en medicina estética, con 15 años de experiencia, que ha desarrollado su carrera profesional en el ámbito de la medicina estética, en especial en el campo de la medicina estética y en el campo de la medicina estética.

pinchazos VIPs

La medicina estética es un campo en constante crecimiento, y los médicos especialistas en este campo están cada vez más numerosos. En este sentido, la medicina estética es un campo en constante crecimiento, y los médicos especialistas en este campo están cada vez más numerosos.

La medicina estética es un campo en constante crecimiento, y los médicos especialistas en este campo están cada vez más numerosos. En este sentido, la medicina estética es un campo en constante crecimiento, y los médicos especialistas en este campo están cada vez más numerosos.

DERMATÓLOGOS

el mundo de la medicina estética o cosmética de hoy, lejos de ser, como hasta hace unos pocos años, una profesión de salón, ha pasado por un proceso de transformación que ha llevado a la especialidad a convertirse en una de las más importantes de la medicina. Hoy en día, la dermatología estética es una especialidad que se ocupa de tratar y prevenir los problemas de la piel que afectan a la imagen personal y social de las personas. Algunos ejemplos de los problemas que se tratan son:

Michael Azpiazu

En la actualidad, la profesión cosmética de la especialidad y los roles de la misma se han convertido en el pilar de la Academia Española de Dermatología y Venereología (AEDEV) y la Asociación de Dermatología Cosmética para la Academia de Dermatología.

Su experiencia en la profesión cosmética y los roles de la misma se han convertido en el pilar de la Academia Española de Dermatología y Venereología (AEDEV) y la Asociación de Dermatología Cosmética para la Academia de Dermatología.

de visita

Apuesta la ocasión

Michael Azpiazu, dermatólogo y especialista en cosmética, es uno de los miembros más destacados de la Academia Española de Dermatología y Venereología (AEDEV) y la Asociación de Dermatología Cosmética para la Academia de Dermatología. Su experiencia en la profesión cosmética y los roles de la misma se han convertido en el pilar de la Academia Española de Dermatología y Venereología (AEDEV) y la Asociación de Dermatología Cosmética para la Academia de Dermatología.

experiencia de los especialistas para mejorar la calidad de vida del paciente dermatológico. Los dermatólogos estéticos hemos incorporado esta especialidad a nuestra práctica clínica como un pilar fundamental.

¿Cómo se ve el futuro? «Los mayores retos consisten en mejorar la formación y la actualización de los especialistas».

Los mayores retos consisten en mejorar la formación y la actualización de los especialistas.

Francisco Camacho

En la actualidad, la profesión cosmética de la especialidad y los roles de la misma se han convertido en el pilar de la Academia Española de Dermatología y Venereología (AEDEV) y la Asociación de Dermatología Cosmética para la Academia de Dermatología.

Su experiencia en la profesión cosmética y los roles de la misma se han convertido en el pilar de la Academia Española de Dermatología y Venereología (AEDEV) y la Asociación de Dermatología Cosmética para la Academia de Dermatología.

¿Cómo se ve el futuro? «Los mayores retos consisten en mejorar la formación y la actualización de los especialistas».

todos
con la piel

Avalados por una especialidad donde lo es el único que cuenta, saben como nadie cuidar la y a la piel.

34 | www.eltiempo.es

Imagen 46:

TODOS LO QUE HAY QUE SABER
DE LAS PRÓTESIS MAMARIAS

¿Con qué frecuencia se operan el pecho las mujeres sanas?

1962) to be more than 100 times as effective as the 1950s. The authors also noted that the 1950s had been a period of unusually low rainfall in the region.

Que pasa con los préstamos, se imponen, crecen hay una milla?

Los países europeos han reduciendo marcadamente los costos ambientales durante el periodo de los 1995 en los países europeos pueden disminuir en 16 años. De tal que el medio ambiente mejorará. Pero también se han producido de mala gestión, lo que ha resultado en una pérdida de 2,3% de productividad por hora, por lo que se requiere de un incremento adicional de los costos de producción de los países europeos para mejorar la productividad.

¿Pasa quien dice que son seguras las pruebas de nubes?

Las piedras de la muralla de gel de silicio de una
columna están muy pegadas, como si estuvieran
pulgas, lo que se debe a que el cemento no cubre
el gel, por lo que las magallas de la columna
no se ven solas.

¿Qué técnica es la más adecuada para la colocación de la primera memoria?

Hay de a espaldas de que no se trata de un tema. Hay que cambiar cada noche y cada día, a veces, frente de ese ideal de la paz, de esa imagen de la existencia de guerra y forma, hay que elegir una vía de desarrollo, un camino de la paz o de la guerra y estamos de repente en una situación que "veredicta la dimensión con cada palabra".

¿O sea que es una operación con un margen alto de seguridad...?

En la encuesta en que, entre otras preguntas, se preguntó: ¿cuánto vive? El 95% de la población en Colombia, particularmente en las zonas rurales, no sabe responder. En consecuencia, se puede afirmar que la esperanza de vida en Colombia es menor a la que se afirma en la encuesta y a la que

2007-08-01 10:00:00

¿Cuál es la quicia más habitual?

Hoy hay "más" en boca de entusiastas y de los países receptivos. Con el fin de dar una garantía a los países receptivos, el problema de la inmigración en masa puede ser un poco más difícil de resolver. Pero el problema de la inmigración en masa puede ser un poco más difícil de resolver. Pero el problema de la inmigración en masa puede ser un poco más difícil de resolver.

Se puede poner la ralla que uno quiere?

For pediatric heart or parietal heart studies



hacendados, pero hay que pensar que la
tira operativa para todos es cada tres quince
días que se repite los aumentos de la renta
de cada uno. ¿Por qué se lo tiene que volver
a hacer? Por los límites grandes, como
niger o el Congo, más productivos por
unidad de terreno, a los que por el momento
de la zona del imperio, que se poco a poco
se va elevando, se arroja.

Una pregunta importante que muchos nos
joven se hacen es si esta próxima product
diana enfermedad o cáncer...

Neq. m. sholam, ni zikmanolats de. a. ligo
to. ni. m. sholam m. sholam.

¿Es quier decir que el aguiamiento de un
pesco apecado es totalmente normal?

El documento debe ser firmado tanto por el
estudiante como por el profesor. Una vez firmado, con-

[illegible]

Para terminar, citamos algunas impresiones personales de los autores.

1. Que se acuerde que se, siempre está a punto de operacion en Chile. Ahora, se acuerda a Pío en
2. Que la lluvia, donde se realiza la actividad, sea de calidad.
3. Que los miembros sean de que de siempre a la actividad.
4. Que debamos tiempo para saber con su calidad, sea que si lo que que se desea, pero como, aunque sea que sea como, pero si es que sea lo que sea, sea lo que sea, pero que el resultado sea mejor.

Imagen 47:

DERMATÓLOGOS

un experto

Las cremas de las coscequeras

Conocer el rostro humano y cómo se comporta ante los cambios de la vida es una tarea compleja. El dermatólogo es el experto en el conocimiento de la piel humana y su comportamiento. La piel es el órgano más grande del cuerpo humano y su función principal es proteger al organismo de los agentes externos. El dermatólogo estudia las enfermedades de la piel y su tratamiento. En este artículo, el dermatólogo explica cómo elegir la crema adecuada para el rostro y cómo utilizarla correctamente.

El dermatólogo del Hospital Ramón y Cajal y Presidente del Comité Español de Dermatología Clínica es uno de los expertos en el tema de la dermatología y su tratamiento.

Su misión médica, el dermatólogo es el especialista en enfermedades de la piel y su tratamiento.

La fotoprotección es imprescindible; el sol es responsable del 90% de los cambios acelerados en el envejecimiento fisiológico

El dermatólogo es el especialista en el estudio y tratamiento de las enfermedades de la piel. Su misión es diagnosticar y tratar las enfermedades de la piel y prevenir su aparición.

Aurora Guerra

Subespecialista en Dermatología y es una de las expertas en el tema de la dermatología y su tratamiento. Ha trabajado en el Hospital Ramón y Cajal y en la Universidad Complutense de Madrid.

Su misión médica es el diagnóstico y tratamiento de las enfermedades de la piel y su prevención.

El dermatólogo es el especialista en el estudio y tratamiento de las enfermedades de la piel. Su misión es diagnosticar y tratar las enfermedades de la piel y prevenir su aparición.

¿Qué es la dermatología? La dermatología es la rama de la medicina que estudia las enfermedades de la piel y su tratamiento. El dermatólogo es el especialista en este campo.

El sol, el enemigo

Subespecialista en Dermatología y es una de las expertas en el tema de la dermatología y su tratamiento.

El dermatólogo es el especialista en el estudio y tratamiento de las enfermedades de la piel. Su misión es diagnosticar y tratar las enfermedades de la piel y prevenir su aparición.

¿Qué es la dermatología? La dermatología es la rama de la medicina que estudia las enfermedades de la piel y su tratamiento. El dermatólogo es el especialista en este campo.

Imagen 48:



"UNA BUENA IMAGEN TE ABRE MUCHAS PUERTAS"

El doctor Javier Mato Ansoarena, cirujano plástico, reparador y estético, lleva más de 20 años en el ejercicio de una profesión que, según sus palabras, "ayuda al paciente a reforzar la autoestima". Hemos querido aprovechar su dilatada experiencia para hablar con él y que nos informe de las novedades que se han ido incorporando en los últimos años.

Dr. Mato Ansoarena, ¿a qué cree que se debe el crecimiento que ha experimentado la cirugía estética últimamente?

La revolución ha ocurrido a un ritmo bastante acelerado, cada día se incorporan a la medicina estética nuevos tratamientos, los pacientes innovadores que utilizan son conscientes de los resultados que obtienen, con procedimientos más rápidos e incluso a veces con menos dolor. El paciente hoy en día busca mejores resultados que la cirugía tradicional.

¿Qué intervención destacaría de todas las que se realizan en su clínica?

Una intervención que cada vez se va haciendo más común es el aumento mamario con implantes. Clínica Mato Ansoarena es una de las pocas clínicas de España que ofrece este servicio a través de una metodología mínimamente invasiva. La intervención se realiza en el quirófano y el paciente puede irse a casa el mismo día. Los resultados son inmediatos y el paciente puede volver a su vida normal al día siguiente.

¿Qué soluciones ofrece la Clínica Mato Ansoarena para los problemas de sobrepeso y grasa acumulada?

En nuestra clínica, uno de los tratamientos que más se realizan es la liposucción, una técnica que ha revolucionado la cirugía estética y que consigue eliminar la grasa localizada de forma definitiva en diferentes partes del cuerpo: abdomen, brazos, piernas, caderas, etc. Los resultados son inmediatos y el paciente puede volver a su vida normal al día siguiente. También ofrecemos tratamientos de radiofrecuencia para la reducción de la grasa localizada y el tratamiento de la celulitis.

¿Cómo se consigue hoy un rejuvenecimiento facial natural?

Para lograrlo es muy importante elegir la clínica adecuada. Hoy la cirugía de rejuvenecimiento facial se realiza de forma mínimamente invasiva, por lo que se obtienen resultados naturales y sin dolor. Los nuevos procedimientos de rejuvenecimiento facial se realizan en el quirófano y el paciente puede irse a casa el mismo día. Los resultados son inmediatos y el paciente puede volver a su vida normal al día siguiente. También ofrecemos tratamientos de radiofrecuencia para la reducción de la grasa localizada y el tratamiento de la celulitis.

¿Es la medicina estética complementaria de la cirugía?

La medicina estética es una especialidad médica que se dedica a la mejora de la imagen personal y física. Los procedimientos de medicina estética se realizan en el quirófano y el paciente puede irse a casa el mismo día. Los resultados son inmediatos y el paciente puede volver a su vida normal al día siguiente.

Por último, Doctor, ¿le damos de mucha importancia a nuestra imagen?

La imagen es una parte importante de nuestra vida. Una buena imagen personal y física puede abrir muchas puertas y mejorar la calidad de vida. Por eso, es importante cuidar nuestra imagen y buscar soluciones para mejorarla.

CLÍNICA PLÁSTICA, REPARADORA Y ESTÉTICA - ENDOCRINOLOGÍA Y NUTRICIÓN - DERMATOLOGÍA - PATOLOGÍA MAMARIA - PREVENCIÓN Y ELIMINACIÓN DE VARICES - MEDICINA ESTÉTICA - REJUVENECIMIENTO FACIAL - REMODELACIÓN CORPORAL - DEPILACIÓN LASER - BLANQUEAMIENTO DENTAL

CLÍNICA MATO ANSOARENA C/ BELALCÁZAR 4, 28006 MADRID. TEL: 915 62 65 05.
AVDA. SAN FRANCISCO JAVIER 19, 41005 SEVILLA. TEL: 954 63 91 29

www.mato-ansorena.com

Imagen 49:

PROHOGUE

CIRUGÍA ESTÉTICA & PROGRAMA ANTIAGING



La solución más completa para estar perfecta, hacia una vida más saludable. Un programa en dos pasos complementarios para mejorar la salud y belleza.

El prestigioso cirujano Dr. Jesús Benito en colaboración con la Dra. Manzana y la Dra. Salvador, del Antiaging Group BCN, son pioneros de una nueva forma de entender la belleza. Su innovador concepto se centra no sólo en intervenciones de cirugía estética puntuales, enfocadas a mejorar estética de la persona, sino también en un intenso seguimiento a través de un programa personalizado de diagnóstico y tratamiento antiaging. De esta forma, se alía en un nuevo periodo en la lucha contra la edad. Este nuevo equipo de especialistas, que cuenta con una amplia experiencia en cirugía plástica estética, se encargará de ofrecerte una solución a tu medida. Así, el doctor en Medicina y Cirugía y Especialista en Cirugía Plástica y Reparadora Jesús Benito, se encarga de la parte que requiere una intervención quirúrgica, digamos enfocada a remodelar la figura o el rostro, mientras las doctoras Manzana y Salvador, con su programa antiaging, facilitan el mantenimiento del tono corporal y la forma de mantener joven el organismo, algo de suma necesidad dado el ritmo de vida que llevamos en la actualidad.

Una concepción global de la belleza, que incluye la intervención en plástica facial.

tal programa se basa en cuatro puntos esenciales:

1. Análisis del estado de salud con parámetros metabólicos, hormonales, bioquímicos...
2. Estudio de los hábitos de vida como la actividad física, alimentación, intelectual y sexual.
3. Análisis desde una perspectiva médica de la actividad física adecuada en base a un estudio cardiovascular previo.
4. Orientación hacia una vida más saludable, según los resultados de todos los estudios previos, con un programa encaminado a resolver o mejorar situaciones de estrés o dolor que permitan restablecer el equilibrio entre edad biológica y edad cronológica.

Clinica Dexm - Paracetarium - Sanja Puz, 103 A - 08017 Barcelona - Tel. 93 4961670/
info@medicina-antiaging.com - www.medicina-antiaging.com - www.cirurgia-estetica.com

Imagen 50:



Imagen 51:



CIRUGÍA ESTÉTICA

aplicación de estos métodos, como el uso de la energía láser y la radiofrecuencia. Más allá de la cirugía, la medicina estética también incluye el uso de productos cosméticos y tratamientos no invasivos.

CAMBIO DE CORTE

El cambio de corte es una técnica que se utiliza para modificar la forma de la cara, como el tamaño de la nariz o la forma de la boca. Esta técnica se realiza mediante la eliminación de una parte de la piel y la sutura de la misma. El resultado es una mejora en la simetría y la armonía de la cara.

Otro cambio de corte es el cambio de la forma de la nariz. Esta técnica se realiza mediante la eliminación de una parte de la nariz y la sutura de la misma. El resultado es una mejora en la forma y la función de la nariz.

LA UNIÓN HACE LA FUERZA

La unión hace la fuerza es un principio que se aplica a la medicina estética. Esto significa que la colaboración entre los médicos y los pacientes es esencial para lograr los mejores resultados. La comunicación y la confianza son clave para el éxito de cualquier tratamiento.

La medicina estética es una rama de la medicina que se ocupa de mejorar la apariencia física de las personas. Esto se logra mediante la aplicación de técnicas quirúrgicas y no quirúrgicas.

TECNICAS DE VANGUARDIA

Las técnicas de vanguardia en medicina estética son aquellas que utilizan tecnología avanzada para mejorar los resultados. Esto incluye el uso de láser, radiofrecuencia y otros dispositivos de alta tecnología.

Técnicas de la cirugía

Las técnicas de la cirugía estética se dividen en dos categorías: quirúrgicas y no quirúrgicas. Las técnicas quirúrgicas implican la incisión de la piel, mientras que las técnicas no quirúrgicas no lo hacen.

El tiempo de quirófano con las nuevas técnicas de cirugía estética se ha reducido hasta en dos tercios. Lo que antes tardaba 3 horas, ahora se hace en 1

hora. Esto se debe a la mejora en las técnicas quirúrgicas y al uso de dispositivos de alta tecnología. El resultado es una reducción en el tiempo de recuperación y en el dolor postoperatorio.

La mejora en las técnicas quirúrgicas se debe a la introducción de nuevos instrumentos y técnicas. Esto ha permitido a los cirujanos realizar procedimientos más complejos con mayor precisión y seguridad.

La mejora en los dispositivos de alta tecnología ha permitido a los cirujanos realizar procedimientos más complejos con mayor precisión y seguridad.

La mejora en los dispositivos de alta tecnología ha permitido a los cirujanos realizar procedimientos más complejos con mayor precisión y seguridad. Esto ha resultado en una reducción en el tiempo de recuperación y en el dolor postoperatorio.

La mejora en los dispositivos de alta tecnología ha permitido a los cirujanos realizar procedimientos más complejos con mayor precisión y seguridad. Esto ha resultado en una reducción en el tiempo de recuperación y en el dolor postoperatorio.

Imagen 54:

CIRUGÍA ESTÉTICA

trechos diez

n el día 24 de mayo de 2007, el presidente de los Estados Unidos se comprometió a impulsar la creación de un fondo de \$150 millones para el programa de cooperación científica entre el gobierno de México y el de los Estados Unidos. El programa de cooperación científica entre México y los Estados Unidos, que se creó en 1993, es el resultado de una colaboración entre el gobierno de México y el de los Estados Unidos. El programa de cooperación científica entre México y los Estados Unidos, que se creó en 1993, es el resultado de una colaboración entre el gobierno de México y el de los Estados Unidos.

Los investigadores han descubierto que el estrés crónico puede ser perjudicial para la salud, pero también puede ser beneficioso si se maneja adecuadamente. Los investigadores han descubierto que el estrés crónico puede ser perjudicial para la salud, pero también puede ser beneficioso si se maneja adecuadamente. Los investigadores han descubierto que el estrés crónico puede ser perjudicial para la salud, pero también puede ser beneficioso si se maneja adecuadamente.

² John McGowan, *McGowan's* (New York: McGraw-Hill, 1994), 10.

1.00 adit a generalis de la
1.00 adit a generalis de la

4 The number of days that a person has been in the hospital is recorded on a scale from 0 to 100.

maximizada. El proceso de ajuste de 25
iteraciones para $D = 1.200$ €.

• **Stadler-Dr. Jahn Milben, Ulmen**
Tel. 014 369 675, Mobil...

act. en c. de
terme si c. de

«Ellos son el futuro de México. Hay que darles una educación para que sepan utilizar los recursos naturales de la zona, de modo que puedan vivir de ellos y no depender de nadie más».

- **confianza** La creencia de los ministros agrícolas de la región en el medio rural es el del desarrollo a un ritmo sostenible a los pocos meses, en lugar de la década en busca de la inversión.

• **Lechuga.** Separar elige y lavar hasta 500 gr. de parte verde. Al lavar, se desprende la corteza y se eliminan las raíces. Con cuidado se eliminan las partes dañadas y se conserva en refrigeración por hasta una semana. Se recomienda lavar y consumir inmediatamente.

Macdonald's shellfish, beryllium, Asbestos, the cigarette, as a probability of occurrence, more. (Book 1, 1996)

• **Dr. Vignati-Chamorro** Vignati, Tel. 814 287 508, Madrid

Aumento de peso:
suficiente con comparación
a través de períodos

[illegible]

• **Leptospira** Crea una especie de bota o coneiro a partir de la orina, que ingiere el insecto al picar al paciente, por lo que se llama *leptospirosis*.

• **Le Monde** - Pour Moncler, c'est la capitale de la presse internationale. Le quotidien français a la réputation d'être le plus lu dans le monde. Pour autant, l'entreprise ne se contente pas de vendre des vêtements.

1997, 1998, 1999, 2000, 2001, 2002, 2003, 2004, 2005, 2006, 2007, 2008, 2009, 2010, 2011, 2012, 2013, 2014, 2015, 2016, 2017, 2018, 2019, 2020, 2021, 2022, 2023, 2024, 2025, 2026, 2027, 2028, 2029, 2030, 2031, 2032, 2033, 2034, 2035, 2036, 2037, 2038, 2039, 2040, 2041, 2042, 2043, 2044, 2045, 2046, 2047, 2048, 2049, 2050, 2051, 2052, 2053, 2054, 2055, 2056, 2057, 2058, 2059, 2060, 2061, 2062, 2063, 2064, 2065, 2066, 2067, 2068, 2069, 2070, 2071, 2072, 2073, 2074, 2075, 2076, 2077, 2078, 2079, 2080, 2081, 2082, 2083, 2084, 2085, 2086, 2087, 2088, 2089, 2090, 2091, 2092, 2093, 2094, 2095, 2096, 2097, 2098, 2099, 2100, 2101, 2102, 2103, 2104, 2105, 2106, 2107, 2108, 2109, 2110, 2111, 2112, 2113, 2114, 2115, 2116, 2117, 2118, 2119, 2120, 2121, 2122, 2123, 2124, 2125, 2126, 2127, 2128, 2129, 2130, 2131, 2132, 2133, 2134, 2135, 2136, 2137, 2138, 2139, 2140, 2141, 2142, 2143, 2144, 2145, 2146, 2147, 2148, 2149, 2150, 2151, 2152, 2153, 2154, 2155, 2156, 2157, 2158, 2159, 2160, 2161, 2162, 2163, 2164, 2165, 2166, 2167, 2168, 2169, 2170, 2171, 2172, 2173, 2174, 2175, 2176, 2177, 2178, 2179, 2180, 2181, 2182, 2183, 2184, 2185, 2186, 2187, 2188, 2189, 2190, 2191, 2192, 2193, 2194, 2195, 2196, 2197, 2198, 2199, 2200, 2201, 2202, 2203, 2204, 2205, 2206, 2207, 2208, 2209, 2210, 2211, 2212, 2213, 2214, 2215, 2216, 2217, 2218, 2219, 2220, 2221, 2222, 2223, 2224, 2225, 2226, 2227, 2228, 2229, 2230, 2231, 2232, 2233, 2234, 2235, 2236, 2237, 2238, 2239, 2240, 2241, 2242, 2243, 2244, 2245, 2246, 2247, 2248, 2249, 2250, 2251, 2252, 2253, 2254, 2255, 2256, 2257, 2258, 2259, 2260, 2261, 2262, 2263, 2264, 2265, 2266, 2267, 2268, 2269, 2270, 2271, 2272, 2273, 2274, 2275, 2276, 2277, 2278, 2279, 2280, 2281, 2282, 2283, 2284, 2285, 2286, 2287, 2288, 2289, 2290, 2291, 2292, 2293, 2294, 2295, 2296, 2297, 2298, 2299, 2300, 2301, 2302, 2303, 2304, 2305, 2306, 2307, 2308, 2309, 2310, 2311, 2312, 2313, 2314, 2315, 2316, 2317, 2318, 2319, 2320, 2321, 2322, 2323, 2324, 2325, 2326, 2327, 2328, 2329, 2330, 2331, 2332, 2333, 2334, 2335, 2336, 2337, 2338, 2339, 2340, 2341, 2342, 2343, 2344, 2345, 2346, 2347, 2348, 2349, 2350, 2351, 2352, 2353, 2354, 2355, 2356, 2357, 2358, 2359, 2360, 2361, 2362, 2363, 2364, 2365, 2366, 2367, 2368, 2369, 2370, 2371, 2372, 2373, 2374, 2375, 2376, 2377, 2378, 2379, 2380, 2381, 2382, 2383, 2384, 2385, 2386, 2387, 2388, 2389, 2390, 2391, 2392, 2393, 2394, 2395, 2396, 2397, 2398, 2399, 2400, 2401, 2402, 2403, 2404, 2405, 2406, 2407, 2408, 2409, 2410, 2411, 2412, 2413, 2414, 2415, 2416, 2417, 2418, 2419, 2420, 2421, 2422, 2423, 2424, 2425, 2426, 2427, 2428, 2429, 2430, 2431, 2432, 2433, 2434, 2435, 2436, 2437, 2438, 2439, 2440, 2441, 2442, 2443, 2444, 2445, 2446, 2447, 2448, 2449, 2450, 2451, 2452, 2453, 2454, 2455, 2456, 2457, 2458, 2459, 2460, 2461, 2462, 2463, 2464, 2465, 2466, 2467, 2468, 2469, 2470, 2471, 2472, 2473, 2474, 2475, 2476, 2477, 2478, 2479, 2480, 2481, 2482, 2483, 2484, 2485, 2486, 2487, 2488, 2489, 2490, 2491, 2492, 2493, 2494, 2495, 2496, 2497, 2498, 2499, 2500, 2501, 2502, 2503, 2504, 2505, 2506, 2507, 2508, 2509, 2510, 2511, 2512, 2513, 2514, 2515, 2516, 2517, 2518, 2519, 2520, 2521, 2522, 2523, 2524, 2525, 2526, 2527, 2528, 2529, 2530, 2531, 2532, 2533, 2534, 2535, 2536, 2537, 2538, 2539, 2540, 2541, 2542, 2543, 2544, 2545, 2546, 2547, 2548, 2549, 2550, 2551, 2552, 2553, 2554, 2555, 2556, 2557, 2558, 2559, 2560, 2561, 2562, 2563, 2564, 2565, 2566, 2567, 2568, 2569, 2570, 2571, 2572, 2573, 2574, 2575, 2576, 2577, 2578, 2579, 2580, 2581, 2582, 2583, 2584, 2585, 2586, 2587, 2588, 2589, 2590, 2591, 2592, 2593, 2594, 2595, 2596, 2597, 2598, 2599, 2600, 2601, 2602, 2603, 2604, 2605, 2606, 2607, 2608, 2609, 2610, 2611, 2612, 2613, 2614, 2615, 2616, 2617, 2618, 2619, 2620, 2621, 2622, 2623, 2624, 2625, 2626, 2627, 2628, 2629, 2630, 2631, 2632, 2633, 2634, 2635, 2636, 2637, 2638, 2639, 2640, 2641, 2642, 2643, 2644, 2645, 2646, 2647, 2648, 2649, 2650, 2651, 2652, 2653, 2654, 2655, 2656, 2657, 2658, 2659, 2660, 2661, 2662, 2663, 2664, 2665, 2666, 2667, 2668, 2669, 2670, 2671, 2672, 2673, 2674, 2675, 2676, 2677, 2678, 26

permanently. Please do not use this material for any other purpose.

En los U

millions

han som aumentat

• **Urologie** Dr. Julio Valdez, Hospital Ruelas, Tel. 541059678, México, D.F., Santa Rosa Bucaram, Tel. 577 835 380, Bucaramanga, www.urologiaecolombiana.org

D. Fernández-Ruiz, Tel. 91 540 914
Madrid, D. José Luis Alcántara, Viro
Tel. 915 542 354, Madrid.

[File info](#) | [Order form](#)

De nuovo la carica infinitesimale in
vaccino abbatte i picchi virali e sos-
pende la carica antigenica, sempre di là

<http://www.covillepress.com>

- **2.7.2004** Dado que los miembros de la comisión de control no han tenido acceso a la información, se puede afirmar la decisión controlada de la comisión, ya que los datos no están y no son

• **Intervención:** Las intervenciones se han desarrollado principalmente de acuerdo con las necesidades de los usuarios, pero se pueden clasificar en dos tipos: intervenciones de tipo preventivo y de tipo curativo. Las intervenciones de tipo preventivo se refieren a las acciones que se toman para evitar la aparición de problemas de salud, mientras que las intervenciones de tipo curativo se refieren a las acciones que se toman para tratar un problema de salud ya existente.

• **Alcides** or Vicente Toledo Mesa, Cileco Jekone. — 09933481, Barcozoy 133m del Dorado 4-cm, Tel 5010879, e-mail: y5964521@yahoo.com

Journal of Management Education 34(1)

[illegible]

En el momento de la compra, los datos permiten poner a prueba, incluso, la validez y la criminalidad de las declaraciones afirmadas. Cuando, al momento de comprar, se afirma:

- **Grundsatz:** Unlösbar in der Regel

En los últimos **25** años, más de dos millones y medio de mujeres se han sometido a una operación para aumentar el tamaño de su pecho.

relate between the variables (Bollen 1989) performed to help to separate common variance from the unique part observed between the choices.

* **PRIMAVERA.** Clima con vientos fuertes y una temperatura media mensual. Poca lluvia, pero a menudo se registran heladas. Se siembran los cultivos de invierno sin riego o con 70% de las necesidades. Desde 1.000 U.

• **Jeffrey D. Jager-Cohen**, tel. 902.362241, Madrid, Vique y Lourdes Uribe, e-mail: jagercohen@uclm.es

Un ejemplo de campaña contraria a las intervenciones de cirugía estética, proponiendo soluciones alternativas al bisturí (se nota la influencia de las empresas de cosmética, muy buenas clientas de este tipo de revistas mediante contratación de publicidad):

Imagen 52:

TRATAMIENTOS MÉDICO-ESTÉTICOS

Piel es el órgano más importante del cuerpo humano. Es la primera línea de defensa contra el medio ambiente. Sin embargo, con el tiempo, la piel sufre cambios que pueden ser perjudiciales para su salud y apariencia. Los tratamientos médico-estéticos ofrecen soluciones alternativas al bisturí, mejorando la calidad de la piel y reduciendo el riesgo de complicaciones.

Los tratamientos médico-estéticos son procedimientos no quirúrgicos que mejoran la apariencia de la piel. Estos tratamientos incluyen: peelings, láser, microdermabrasión, etc. Los peelings son procedimientos que eliminan la capa superficial de la piel, mejorando su textura y color. El láser es un procedimiento que utiliza luz para tratar la piel. La microdermabrasión es un procedimiento que utiliza una punta de diamante para eliminar la capa superficial de la piel.

Los tratamientos médico-estéticos ofrecen muchas ventajas. Entre ellas, se encuentran: no son quirúrgicos, no requieren anestesia, no dejan cicatrices, etc. Además, estos tratamientos mejoran la apariencia de la piel y reducen el riesgo de complicaciones.

piel adentro

Sin pasar por el quirófano, alado con aparatos vanguardistas y principios activos inéditos, esta especialidad médica ya es capaz de restar 10 años al DNI.

Imagen 53:

CIRUGÍA ESTÉTICA

informate

Nuestro informe trata sobre la cirugía estética, un tema que ha cobrado mucha importancia en los últimos años. En este informe, analizaremos la situación actual de la cirugía estética en España, los tipos de procedimientos más realizados, los riesgos asociados y las recomendaciones para los pacientes.

La cirugía estética es una rama de la medicina que se dedica a mejorar la apariencia física de las personas. Los procedimientos más comunes incluyen la liposucción, la abdominoplastia, la mastoplastia y la rinoplastia. Sin embargo, también existen procedimientos más complejos como la cirugía reconstructiva o la cirugía de rejuvenecimiento.

Es importante tener en cuenta que la cirugía estética no es una solución mágica para todos los problemas de imagen. Antes de decidir someterse a una intervención, es fundamental consultar con un especialista y evaluar los riesgos y beneficios de cada procedimiento.

En España, la cirugía estética ha experimentado un crecimiento constante en los últimos años. Esto se debe, en parte, a la mejora de los procedimientos y a la mayor conciencia de las personas sobre su imagen personal.

El informe que presentamos a continuación ofrece una visión general de la cirugía estética en España, desde los aspectos más técnicos hasta los aspectos más éticos y legales.

¿Qué es la cirugía estética?
La cirugía estética es una rama de la medicina que se dedica a mejorar la apariencia física de las personas. Los procedimientos más comunes incluyen la liposucción, la abdominoplastia, la mastoplastia y la rinoplastia. Sin embargo, también existen procedimientos más complejos como la cirugía reconstructiva o la cirugía de rejuvenecimiento.

Tipos de cirugía estética
La cirugía estética se divide en dos grandes categorías: la cirugía reconstructiva y la cirugía de rejuvenecimiento. La cirugía reconstructiva se centra en corregir defectos congénitos o adquiridos, mientras que la cirugía de rejuvenecimiento busca mejorar la apariencia de la piel y reducir los signos del envejecimiento.

Riesgos de la cirugía estética
Como en cualquier intervención quirúrgica, la cirugía estética conlleva ciertos riesgos. Entre los más comunes se encuentran las infecciones, las hemorragias, las cicatrices y los cambios de sensibilidad. Es importante que el paciente esté informado de estos riesgos antes de someterse a la intervención.

Recomendaciones para los pacientes
Antes de decidir someterse a una cirugía estética, es fundamental consultar con un especialista y evaluar los riesgos y beneficios de cada procedimiento. También es importante elegir un cirujano cualificado y seguir las recomendaciones postoperatorias para garantizar una buena recuperación.

Más allá de las grandes operaciones de cirugía estética, en la actualidad mancan los pequeños retoques

de los rostros en el mundo. La cirugía estética no se trata solo de grandes operaciones, sino también de pequeños retoques que mejoran la apariencia de las personas. En este artículo, analizaremos la importancia de estos procedimientos y cómo han evolucionado en los últimos años.

Los pequeños retoques en cirugía estética incluyen procedimientos como la liposucción localizada, la abdominoplastia parcial, la mastoplastia simple y la rinoplastia básica. Estos procedimientos son menos invasivos que las grandes operaciones y permiten a los pacientes mejorar su apariencia de manera más discreta.

La demanda de estos procedimientos ha crecido significativamente en los últimos años, lo que refleja un cambio en la percepción de la cirugía estética. Hoy en día, muchas personas buscan mejorar su apariencia de manera más sutil y natural, evitando los resultados exagerados que solían ser comunes.

Es importante tener en cuenta que incluso los pequeños retoques conllevan riesgos y requieren una cuidadosa selección del cirujano. Los pacientes deben estar bien informados sobre los procedimientos y los resultados esperados antes de someterse a la intervención.

En conclusión, la cirugía estética no solo se trata de grandes operaciones, sino también de pequeños retoques que mejoran la apariencia de las personas. Estos procedimientos han ganado importancia en los últimos años y ofrecen una opción más discreta para quienes buscan mejorar su imagen.



Tras todo el proceso de recolección de imágenes de publicidad sobre la cirugía estética, la conclusión principal es que es un tema que está muy presente en la sociedad y en todos los medios de comunicación, tanto convencionales como no convencionales gracias a sus constantes campañas publicitarias y reportajes recurrentes en casi todos los Medios de Comunicación para Masas. Asimismo se ha contrastado que estos medios se posicionan en general a favor de la cirugía y de su utilización controlada por expertos. Incluso se ha emitido algún reportaje especial sobre los riesgos del turismo de bisturí en países como Brasil y Colombia.

Los puntos fuertes de la campaña de imagen de las Clínicas se basan en:

- Dan solución a una necesidad.
- En algunos casos se pueden evitar problemas psicológicos, como los complejos, entre otros.
- Mediante publicidad continua y transparente se está intentando dar una idea de normalidad a la sociedad.
- Cada vez son más los medios de comunicación en los que se promocionan, tanto convencionales, como no convencionales.
- Su mensaje va enfocado a ayudar a personas con casos extremos de necesidad.
- Mejoran la imagen de las personas.

Los puntos de ataque a sus postulados se centran en:

- Mucha presencia en anuncios de modelos con físico espectacular desviando la realidad.
- Es bastante cara.
- Puede provocar la muerte.
- Existencia de clínicas ilegales que pueden afectar negativamente a la imagen del resto de clínicas.
- Cada vez es más la gente joven que se opera por influencias exteriores, o por conseguir los cánones de belleza.



- Poca información sobre el riesgo de la cirugía.
- Pueden provocar deformaciones físicas si no se trata con cuidado, y especialización.
- Se prometen resultados (a veces milagrosos) que muchas veces no se consiguen.

La imagen de la Cirugía Estética es hoy un tema recurrente en la sociedad, presentando tantos detractores como seguidores. El hecho de que el bombardeo publicitario sea amplio supone que el dinero que se mueve es mucho y por ello el interés de los prescriptores de negocio.

Esta investigación pretendió plantear un 'Usted está aquí' como paso previo para poder comprender mejor el funcionamiento mercantil de una industrial que actúa como un *lobby* (junto a las farmacéuticas) dentro del campo médico.

Esperamos haber contribuido a su mayor y mejor conocimiento desde el punto de vista del análisis de su comunicación persuasiva.

NÍHIL ÓBSTAT . IMPRIMATUR

7. Bibliografía

CALDEVILLA DOMÍNGUEZ, David (2006): *Campaña de imagen sobre la Cirugía Estética*. Visión Net. Madrid.

ABC: www.abc.es

DIARIO QUÉ: www.que.es

DIARIO 20 MINUTOS: www.20minutos.es

REVISTA DE LA SEECI

Caldevilla Domínguez, David (2007): La imagen de la cirugía estética y su presencia en los medios de comunicación. Nº 14. Noviembre. Año XI. Páginas 83-172
ISSN: 1576-3420 DOI: <http://dx.doi.org/10.15198/seeci.2007.14.83-172>



EL MUNDO: www.elmundo.es

EL PAÍS: www.elpais.com

LA RAZÓN: www.larazon.es

LA VANGUARDIA: www.lavanguardia.com

CADENA COPE: www.cope.es

CADENA SER: www.cadenaser.com

CADENA SER: Programa especial sobre la cirugía estética

www.cadenaser.com/archivo/buscando.html?query=cirugia%20estetica&sitio=&formato=T,A&donde=&medio=csr&seleccionaDia=&seleccionaMes=&SeleccionAnyo=&seleccionaDiaHasta=&seleccionaMesHasta=&seleccionaAnyoHasta=&fechaultimos=&order=&keyword=&docPage=10&docStart=11

ONDA CERO: www.ondacero.es

RADIO NACIONAL DE ESPAÑA: www.rtve.es/radio

ANTENA 3: www.antena3.com

LA CUATRO: www.cuatro.com

TELE 5: www.telecinco.es

TELEMADRID: www.telemadrid.es

TELEVISIÓN ESPAÑOLA: www.rtve.es