



Acta Botánica Mexicana

ISSN: 0187-7151

rosamaria.murillo@inecol.mx

Instituto de Ecología, A.C.

México

Vázquez, Sadoth; Valenzuela, Ricardo; del Castillo, Rafael F.
MACROMICETOS LIGNÍCOLAS DE LA SIERRA NORTE DE PUEBLA, MÉXICO, CON
NOTAS SOBRE SU DISTRIBUCIÓN ALTITUDINAL
Acta Botánica Mexicana, núm. 114, 2016, pp. 1-14
Instituto de Ecología, A.C.
Pátzcuaro, México

Disponible en: <http://www.redalyc.org/articulo.oa?id=57443457001>

- Cómo citar el artículo
- Número completo
- Más información del artículo
- Página de la revista en redalyc.org

redalyc.org

Sistema de Información Científica

Red de Revistas Científicas de América Latina, el Caribe, España y Portugal

Proyecto académico sin fines de lucro, desarrollado bajo la iniciativa de acceso abierto

MACROMICETOS LIGNÍCOLAS DE LA SIERRA NORTE DE PUEBLA, MÉXICO, CON NOTAS SOBRE SU DISTRIBUCIÓN ALTITUDINAL

SADOTH VÁZQUEZ^{1,3}, RICARDO VALENZUELA² Y RAFAEL F. DEL CASTILLO¹

¹Instituto Politécnico Nacional, Centro Interdisciplinario de Investigación para el Desarrollo Integral Regional, Unidad Oaxaca, Avenida Hornos 1003, 71230 Sta. Cruz Xoxocotlán, Oaxaca, México.

²Instituto Politécnico Nacional, Escuela Nacional de Ciencias Biológicas, Laboratorio de Micología, Plan de Ayala s/n., Colonia Casco de Santo Tomás, 02020 México, D.F., México.

³Autor para la correspondencia: savazq70@hotmail.com

RESUMEN

Se presenta un listado preliminar de hongos lignícolas de la Sierra Norte de Puebla, Puebla, México. Para ello se realizaron ocho exploraciones en los años 2009 y 2010, además de efectuar la revisión de todos los especímenes provenientes del área de estudio depositados en la colección de hongos del herbario de la Escuela Nacional de Ciencias Biológicas, Instituto Politécnico Nacional. Se analiza también la distribución altitudinal y por tipo de vegetación de los especímenes encontrados. Un total de 176 especímenes distribuidos en 95 especies fueron encontrados para la zona; 39 son nuevos registros para la región y un espécimen probablemente corresponda a una nueva especie. Los resultados indican la importancia de continuar realizando inventarios fúngicos para establecer bases confiables para posteriores estudios ecológicos y poder proponer planes de conservación para los hongos lignícolas.

Palabras clave: Ascomycota, Basidiomycota, biodiversidad.

ABSTRACT

We present a preliminary checklist of lignicolous macrofungi from the Sierra Norte de Puebla, Puebla, Mexico. For this purpose, we conducted eight field trips during 2009 and 2010, and reviewed all specimens from the study area deposited in the fungus

collection of the herbarium of the Escuela Nacional de Ciencias Biológicas, Instituto Politécnico Nacional. In addition, we analyzed altitudinal distribution as well as for vegetation type. A total of 176 specimens belonging to 95 species were recorded for the zone; 39 are new records for the region, and one specimen probably is a new species. The results indicate the importance of continuing to carry out fungal inventories that could be a reliable base for future ecological studies and to propose conservation plans for wood decay fungi.

Key words: Ascomycota, Basidiomycota, biodiversity.

INTRODUCCIÓN

El estado de Puebla se localiza en la región este de México, está dividido políticamente en 217 municipios de los cuales 40 conforman la región Sierra Norte. Debido a su abrupto gradiente altitudinal y a la consecuente diversidad de condiciones ambientales, la Sierra Norte de Puebla presenta gran diversidad de tipos de vegetación, desde selvas medianas hasta bosques templados y fríos (Martínez et al., 2007).

En el aspecto micológico, la Sierra Norte de Puebla es casi *terra ignota*. Si bien existen numerosos estudios que reportan especies de hongos para esta zona del estado (García Romero et al., 1970; Guzmán y Herrera, 1971; Pérez-Silva, 1973, 1975, 1981; Guzmán et al., 1975; Chacón y Guzmán, 1983; Bandala-Muñoz et al., 1988; Medel et al., 1999; Medel, 2002; Valenzuela et al., 2004, 2005; Medel et al., 2010), los trabajos específicos para la Sierra Norte son escasos. Martínez-Alfaro et al. (1983) realizaron un análisis etnomicológico general y Vázquez-Mendoza y Valenzuela-Garza (2010) elaboraron un listado de los macromicetos presentes en la región de interés. No se encontró ningún trabajo específico respecto a hongos lignícolas para el área de estudio.

Debido a que la Sierra Norte de Puebla se encuentra entre dos áreas de conocida riqueza fúngica, las regiones norte de los estados de Hidalgo y Veracruz (Villaruel-Ordaz y Cifuentes, 2007; Medel et al., 2008; Romero Bautista et al., 2010), se espera que la diversidad de macromicetos en ella sea también alta.

El objetivo del presente estudio es establecer un inventario que sirva como línea basal para el conocimiento de los hongos degradadores de madera existentes en la región Sierra Norte del estado de Puebla, por medio de listados de especies de estos organismos, así como presentar algunas notas respecto a su distribución.

MATERIAL Y MÉTODO

Se efectuó la revisión del total de especímenes provenientes del área de estudio depositados en la colección de hongos del herbario de la Escuela Nacional de Ciencias Biológicas, Instituto Politécnico Nacional. Se corroboraron datos de identificación y/o localidad de los ejemplares. Adicionalmente se realizaron ocho salidas de colecta a cuatro localidades en los municipios de Zapotitlán de Méndez, Zacapoaxtla, y Chignahuapan, en los años 2009 y 2010. La caracterización morfológica de los ejemplares colectados se hizo de acuerdo con las técnicas indicadas por Cifuentes et al. (1986). Para la identificación de los especímenes se utilizaron los trabajos de Eriksson et al. (1978), Ryvarden y Johansen (1980), Marmolejo et al. (1981), Gilbertson y Ryvarden (1986, 1987), León-Gómez y Pérez-Silva (1988) y Parmasto (2001). Todos los ejemplares fueron depositados en el herbario antes mencionado.

Por otra parte se registraron datos de vegetación y altitud para los especímenes colectados, verificándolos mediante el uso de cartas topográficas para los ejemplares de herbario (INEGI, 1983; 1984; 1998, 1999 a, b, c). El intervalo altitudinal detectado fue de 500 a 3000 m, mismo que en los análisis de distribución fue dividido en franjas de 500 m.

RESULTADOS

Se revisaron un total de 176 especímenes de hongos lignícolas correspondientes a 95 especies: 11 pertenecen al Phylum Ascomycota y 84 a Basidiomycota. Se reportan 39 nuevos registros para la región norte del estado de Puebla y una probable nueva especie del género *Hymenochaete*, la cual se encuentra en proceso de descripción. Los órdenes mejor representados fueron Polyporales, Hymenochaetales y Stereales con 37, 15 y 8 especies respectivamente. Las familias con mayor número de especies fueron Polyporaceae con 33, Hymenochaetaceae con 15 y Stereaceae con 7. Los géneros mejor representados fueron *Hymenochaete*, *Stereum*, *Trametes* y *Trichaptum*, con seis especies cada uno. El listado de macromicetos lignícolas se presenta con arreglo alfabético (Apéndice). Los siguientes datos se dan para cada espécimen: colector, fecha de colecta y localidad (Fig.1).

Los géneros y especies se reportan siguiendo la clasificación modificada de Kirk et al. (2008). Las novedades en la distribución de los organismos se indican por: * = nuevo registro para la región; + = nueva especie.

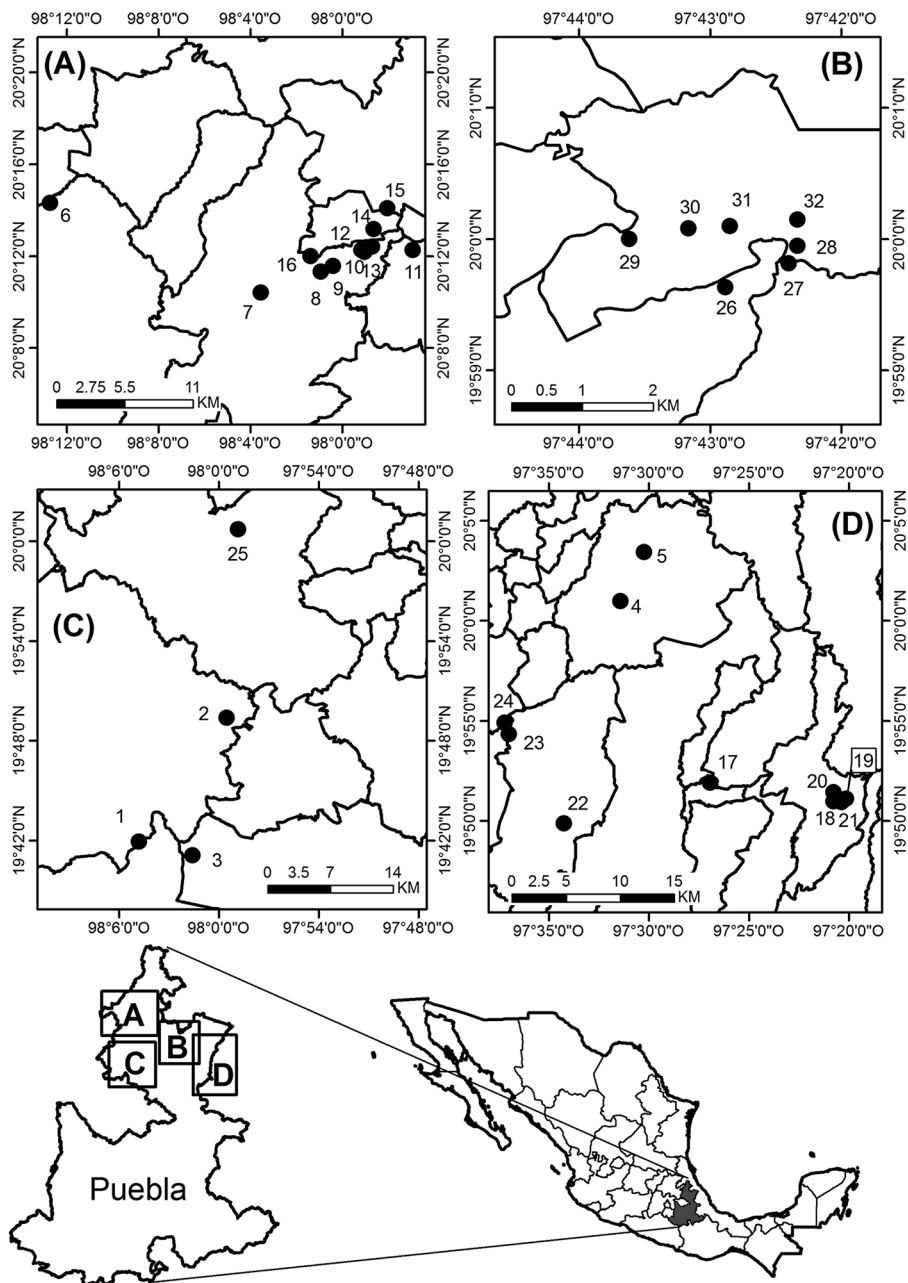


Fig. 1. Ubicación de localidades de colecta por municipio. A. Honey: 6; Huauchinango, 7 a 9; Juan Galindo, 10 a 16. B. Zapotitlán de Méndez, 26 a 32. C. Chignahuapan, 1 a 3; Zacatlán, 25. D. Cuetzalan, 4 y 5; Tételes, 17; Teziutlán: 18 a 21; Zacapoaxtla, 22 a 24.

La distribución altitudinal de las especies muestra dos puntos máximos de riqueza específica y parece indicar un patrón cuadrático de la misma (Fig. 2). Por otra parte, el análisis de distribución por tipo de vegetación muestra un mayor número de especies en los bosques templados (Fig. 3).

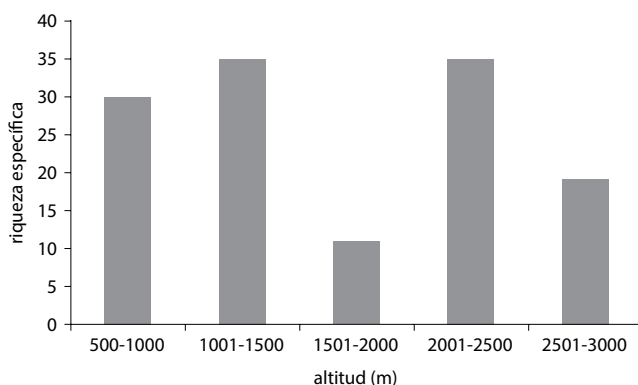


Fig. 2. Distribución altitudinal para las especies de hongos lignícolas en la Sierra Norte de Puebla.

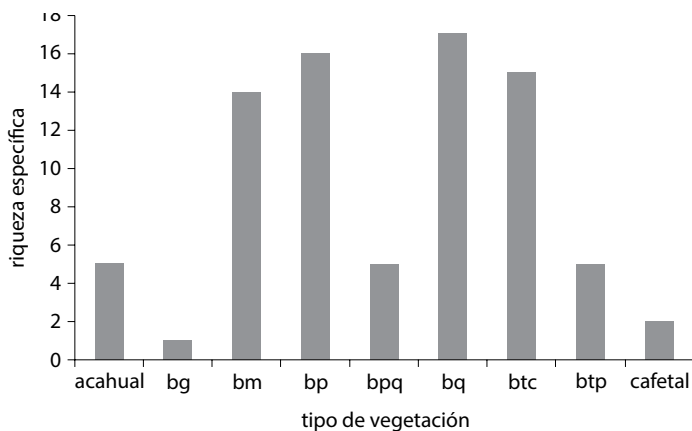


Fig. 3. Distribución por tipo de vegetación de los hongos lignícolas en Sierra Norte de Puebla. bg: bosque de galería, bm: bosque mesófilo, bp: bosque de pino, bpq: bosque de pino encino, bq: bosque de encino, btc: bosque tropical caducifolio, btp: bosque tropical perennifolio.

DISCUSIÓN

La Sierra Norte de Puebla presenta una alta diversidad fúngica, similar a la reportada para las áreas vecinas de los estados de Hidalgo y Veracruz (Romero Bautista et al., 2010; Vázquez-Mendoza y Valenzuela-Garza, 2010). Los órdenes mejor representados fueron similares a los registrados para otras regiones del país, tanto en familias como en el número de especies (Salinas-Salgado et al., 2012). El reporte de una nueva especie y los 39 nuevos registros para la región señalan la importancia de incrementar las exploraciones micológicas para complementar los inventarios fúngicos, en especial si se considera que estos reportes provienen de los especímenes colectados en campo.

El análisis altitudinal parece mostrar un patrón cuadrático, aunque es necesario incrementar el esfuerzo de colecta en especial en la franja entre 1500 y 2000 m, para establecer el patrón real. La tendencia mostrada es contraria a lo reportado para otros grupos de organismos, donde se observan patrones monotónicos negativos (Navarro, 1992; Jacquemyn et al., 2005). Lo anterior señala diferencias entre la distribución altitudinal de los hongos lignícolas con respecto a la de otros taxa. Al no considerarse estas diferencias en los distintos planes de conservación, se estarían dejando fuera de ellos a grupos tan importantes y altamente diversos como son los hongos lignícolas.

La distribución por tipo de vegetación muestra una mayor riqueza específica en bosques templados, concordante con lo reportado por Vázquez-Mendoza y Valenzuela-Garza (2010) para macromicetos en general para la misma región de Puebla, así como por García-Jiménez y Garza-Ocañas (2001) para boletáceos en el norte del país. Sin embargo, será necesario implementar protocolos de colecta a futuro que consideren estos factores (diversidad de hospederos, factores climáticos) para así tener una mejor visión de los patrones de distribución de los organismos, que nos ayuden a establecer medidas adecuadas de conservación de los mismos.

En conclusión, es necesario aumentar el número de trabajos sobre investigación básica (inventarios, distribución, etc.) para los hongos lignícolas en el estado de Puebla. El desconocimiento de estos aspectos para los recursos presentes en una región, en este caso hongos degradadores de madera, dificulta la propuesta y aplicación de planes de aprovechamiento y conservación. Se hace imperante desarrollar estudios ecológicos que permitan tratar de entender los patrones de distribución de las especies, en especial si se busca establecer programas de conservación a largo plazo.

AGRADECIMIENTOS

Los autores agradecen al Instituto Politécnico Nacional por los apoyos para la realización de este trabajo a través del proyecto SIP 20110385. Vázquez también agradece a las autoridades civiles de los municipios visitados por su apoyo para realizar las colectas; y al Biól. Raúl Rivera García, del Laboratorio de Sistemas de Información Geográfica del Centro Interdisciplinario de Investigación para el Desarrollo Integral Regional Unidad Oaxaca, por su ayuda para elaborar el mapa de localidades.

LITERATURA CITADA

- Bandala Muñoz, V. M., G. Guzmán y L. Montoya Bello. 1988. Especies de macromicetos citadas de México VII. Agaricales, parte II (1972-1987). *Rev. Mex. Mic.* 4: 205-250.
- Chacón, S. y G. Guzmán. 1983. Especies de macromicetos citadas de México V. Ascomycetes, parte II. *Bol. Soc. Mex. Mic.* 18: 103-114.
- Cifuentes, J., M. Villegas y L. Pérez-Ramírez. 1986. Hongos. In: Lot, A. y F. Chiang (Eds.). *Manual de herbario*. Consejo Nacional de la Flora de México, A.C. México, D.F. México. pp. 55-64.
- Eriksson, J., K. Hjörtstam y L. Ryvarden. 1978. The Corticiaceae of North Europe, Vol. 5 *Mycoaciella-Phanerochaete. Fungiflora*. Oslo, Noruega. pp. 887-1048.
- García Jiménez, J. y F. Garza Ocañas. 2001. Conocimiento de los hongos de la familia Boletaceae de México. *Ciencia UANL* 14(3): 336-344.
- García Romero, L., G. Guzmán y T. Herrera. 1970. Especies de macromicetos citados de México I. Ascomycetos, Tremellales y Aphyllophorales. *Bol. Soc. Mex. Mic.* 4: 54-76.
- Gilbertson, R. L. y L. Ryvarden. 1986. North American polypores. *Abortiporus- Lindtneria*. Vol. 1. *Fungiflora*. Oslo, Noruega. 443 pp.
- Gilbertson, R. L. y L. Ryvarden. 1987. North American polypores. *Megasporonia-Wrightporia*. Vol. 2. *Fungiflora*. Oslo, Noruega. 843 pp.
- Guzmán, G. y T. Herrera. 1971. Especies de macromicetos citadas de México II. Fistulinaceae, Meruliaceae y Polyporaceae. *Bol. Soc. Mex. Mic.* 5: 57-78.
- Guzmán, G., R. G. Wasson y T. Herrera. 1975. Una iglesia dedicada al culto de un hongo, “Nuestro Señor del Honguito” en Chignahuapan, Puebla. *Bol. Soc. Mex. Mic.* 9: 137-147.
- INEGI. 1983. Carta Topográfica 1:50000, Chignahuapan, clave E14B13. INEGI, México.
- INEGI. 1984. Carta Topográfica 1:50000, Pahuatlán, clave F14D73. INEGI, México.
- INEGI. 1998. Carta Topográfica 1:50000, Zacatlán, clave E14B14. INEGI, México.
- INEGI. 1999a. Carta Topográfica 1:50000, Cuetzalan, clave F14D85. INEGI, México.
- INEGI. 1999b. Carta Topográfica 1:50000, Huauchinango, clave F14D83. INEGI, México.
- INEGI. 1999c. Carta Topográfica 1:50000, Teziutlán, clave E14B15. INEGI, México.

- Jacquemyn, H., C. Micheneau, D. L. Roberts y T. Pailler. 2005. Elevational gradients of species diversity, breeding system and floral traits of orchid species on Reunion Island. *J. Biogeogr.* 32: 1751-1761.
- Kirk, P. M., P. F. Cannon, D. W. Minter y J. A. Stalpers. 2008. *Ainsworth and Bisby's Dictionary of the Fungi*. 10 ed. International Mycological Institute, CAB International. Wallingford, UK. 784 pp.
- León-Gómez, C. y E. Pérez-Silva. 1988. Especies de Nidulariales (Gasteromycetes) comunes en México. *Rev. Mex. Mic.* 4: 161-184.
- Marmolejo, J. G., J. Castillo y G. Guzmán. 1981. Descripción de las especies de Teleforáceos poco conocidos en México. *Bol. Soc. Mex. Mic.* 15: 9-63.
- Martínez-Alfaro, M. A., E. Pérez-Silva y E. Aguirre-Acosta. 1983. Etnomicología y exploraciones micológicas en la Sierra Norte de Puebla. *Bol. Soc. Mex. Mic.* 18: 51-63.
- Martínez, M. A., V. Evangelista, F. Basurto, M. Mendoza y A. Cruz-Rivas. 2007. Flora útil de los cafetales en la Sierra Norte de Puebla, México. *Rev. Mex. Biodiv.* 78: 15-40.
- Medel, R. 2002. Nuevos registros de Pyrenomycetes (Ascomycotina) en México. *Bol. Soc. Bot. Mex.* 70: 79-85.
- Medel, R., G. Guzmán y S. Chacón. 1999. Especies de macromicetos citadas de México IX. Ascomycetes Parte III: 1983-1996. *Acta Bot. Mex.* 46: 57-72.
- Medel, R., R. Castillo y G. Guzmán. 2008. Las especies de *Xylaria* (Ascomycota, Xylariaceae) conocidas de Veracruz, México, y discusión de nuevos registros. *Rev. Mex. Mic.* 28: 101-118.
- Medel, R., G. Guzmán y R. Castillo. 2010. Adiciones al conocimiento de *Xylaria* (Ascomycota, Xylariales) en México. *Rev. Mex. Mic.* 31: 9-18.
- Navarro, A. G. 1992. Altitudinal distribution of birds in the Sierra Madre del Sur, Guerrero, Mexico. *The Condor* 94: 29-39.
- Parmasto, E. 2001. Hymenochaetoid fungi (Basidiomycota) of North America. *Mycotaxon* 79: 107-176.
- Pérez-Silva, E. 1973. El género *Daldinia* (Pyrenomycetes) en México. *Bol. Soc. Mex. Mic.* 7: 51-58.
- Pérez-Silva, E. 1975. El género *Xylaria* (Pyrenomycetes) en México. I. *Bol. Soc. Mex. Mic.* 9: 31-52.
- Pérez-Silva, E. 1981. Nuevos registros de *Amanita* de la sección *Caesareae* (Agaricales) para México. *Bol. Soc. Mex. Mic.* 16: 141-149.
- Romero Bautista, L., G. Pulido-Flores y R. Valenzuela. 2010. Estudio micoflorístico de los hongos poliporoides del estado de Hidalgo, México. *Polibotánica* 29: 1-28.
- Ryvarden, L. e I. Johansen. 1980. A preliminary polypore flora of east Africa. *Fungiflora*. Oslo, Noruega. 636 pp.
- Salinas-Salgado, E., R. Valenzuela, T. Raymundo, M. Cipriano-Salazar, B. Cruz-Lagunas y E. Hernández-Castro. 2012. Macromicetos xilófagos del bosque tropical caducifolio en el municipio de Cocula, Guerrero, México. *Polibotánica* 34: 137-155.
- Valenzuela, R., T. Raymundo y M. R. Palacios. 2004. Macromicetos que crecen sobre *Abies religiosa* en el eje neovolcánico transversal. *Polibotánica* 18: 33-52.
- Valenzuela, R., T. Raymundo y J. Cifuentes. 2005. La Familia Hymenochaetaceae en México II. Especies poco conocidas del género *Phellinus*. *Rev. Mex. Mic.* 20: 13-19.

- Vázquez-Mendoza, S. y R. Valenzuela-Garza. 2010. Macromicetos de la Sierra Norte del Estado de Puebla, México. *Naturaleza y Desarrollo* 8(1): 46-61.
- Villaruel-Ordaz, J. L. y J. Cifuentes. 2007. Macromicetos de la cuenca del Río Magdalena y zonas adyacentes. Delegación La Magdalena Contreras, México, D.F. *Rev. Mex. Mic.* 25: 59-68.

Recibido en enero de 2014.
Reactivación en diciembre de 2014.
Aceptado en septiembre de 2015.

APÉNDICE

Macromicetos lignícolas presentes en la Sierra Norte de Puebla, México, y especímenes examinados.

ASCOMYCOTA

Discomycetes

Leotiales

Leotiaceae

Leotia lubrica (Scop.) Pers.: *M. Becerril Cg-3*, 07.11.2009, Loc. 1.

Pezizales

Pyrenomataceae

**Scutellinia scutellata* (L.) Lambotte: *N. Martínez Z-33*: 28.11.2009, Loc. 22.

Tarzetta catinus (Holmsk.) Korf & J.K. Rogers: *S. Vázquez Cg-13*: 08.04.2009, Loc. 1.

Sarcoscyphaceae

**Sarcoscypha* aff. *occidentalis* (Schwein.) Sacc.: *N. Martínez Z-3a*: 28.11.2009, Loc. 22.

**Sarcoscypha coccinea* (Jacq.) Sacc.: *N. Martínez Z-3*: 28.11.2009, Loc. 22; *S. Vázquez Zx-38*: 28.11.2009, Loc. 22.

Pyrenomyces

Xylariales

Xylariaceae

**Daldinia concentrica* (Bolton) Ces. & De Not.: *S. Vázquez Ap-3*: 06.11.2009, Loc. 23.

**Hypoxylon* aff. *fragiforme*: *S. Vázquez Cg-22*: 08.04.2009, Loc. 1.

Hypoxylon thouarsianum (Leveille) Lloyd: *G. Guzmán s.n.*: 06.08.1967, Loc. 11.; *S. Vázquez Zx-78*: 13.03.2010, Loc. 22.

Poronia oedipus (Montagne) Montagne: *G. Guzmán 2457*: 23.07.1960, Loc. 12.

Xylaria cf. *corniculata* Sacc.: *N. Martínez Z-26*: 28.11.2009, Loc. 22.

Xylaria fockei (Mig.) Cooke: *F. Ventura s.n.*: 31.07.1970, Loc. 21.

BASIDIOMYCOTA

Hymenomycetes

Agaricales

Agaricaceae

Cyathus berkeleyanus (Tulasne) Lloyd: *B. Olivares s.n.*: 04.09.1966, Loc. 11.

Cyathus canna Lloyd: *G. Guzmán 5401*: 04.09.1966, Loc. 12.

Cyathus earlei Lloyd: *R. Cruz s.n.*: 29.07.1963, Loc. 14.

Inocybaceae

**Crepidotus mollis* (Schaeff.) Staude: *S. Vázquez Zx-36*: 28.11.2009, Loc. 22.

Mycenaceae

**Xeromphalina tenuipes* (Schwein.) A.H. Sm.: *N. Martínez Z-25*, 28.11.2009, Loc. 22.

Schizophyllaceae

Schizophyllum commune Fr.: *R. Torres s.n.*: 11.1979, Loc. 7.; *J.G. García 21*: 15.07.1979, Loc. 12.; *R. Valenzuela 1290*: 21.03.1983, Loc. 12; *G. Rodríguez s.n.*: 21.03.1983, Loc. 12. *S. Vázquez Za34*: 03.10.2009, Loc. 30.; *S. Vázquez Za36*: 03.10.2009, Loc. 30.; *S. Vázquez Za83*: 13.03.2010, Loc. 30; *S. Vázquez Cg-68*, 07.11.2009; Loc. 1.

Strophariaceae

Hypholoma fasciculare (Huds.) P. Kumm: *N. Martínez Z-1*: 28.11.2009, Loc. 22.

Auriculariales

Auriculariaceae

**Auricularia auricula-judae* (Bull.) Quél.: *S. Vázquez Za2*: 03.10.2009, Loc. 30.; *S. Vázquez Zx-10*: 28.11.2009, Loc. 22; *S. Vázquez Cg-3*: 08.04.2009, Loc. 1.

Auricularia delicata Fr.: *Vázquez & Palacios 26*: 23.10.1993, Loc. 29.

Apéndice. Continuación.

Auricularia fuscusuccinea (Montagne)
Farlow: Vázquez & Palacios 25:
23.10.1993, Loc. 29.

**Auricularia mesenterica* (Dicks.) Pers.: S.
Vázquez Za32: 03.10.2009, Loc. 30; S.
Vázquez Zx-37: 28.11.2009, Loc. 22.

Fistulinales

Fistulinaceae

Fistulina radicata Schw.: P. Ramírez s.n.:
10.07.1981, Loc. 25.

Hymenochaetales

Hymenochaetaceae

Coltricia folicola (Berkeley et Curtis)
Murrill: F. Ventura 1883: 30.07.1970,
Loc. 21.

Coltricia montagnei (Fr.) Murrill: G.
Guzmán 2177: sin fecha, Loc. 12.; A.
Lerma s.n.: 16.09.1979, Loc. 18.

Coltricia perennis (Fr.) Murrill: H. Ríos s.n.:
07.1967, Loc. 12; R. Cruz s.n.: 29.07.1963,
Loc. 15; Mille s.n., 06.08.1967, Loc. 11.

Cyclomyces iodinus (Montagne) Patouillard:
S. Vázquez & Palacios 10: 23.10.1993,
Loc. 29.

**Hydnochaete olivacea* (Schwein.) Banker:
S. Vázquez Zx-82: 13.03.2010, Loc. 22.

**Hydnochaete tabacina* (Berk. & M.A.
Curtis ex Fr.) Ryvarden: S. Vázquez Zx-
50: 13.03.2010, Loc. 22.

**Hymenochaete* aff. *jobii* Parmasto: S.
Vázquez Cg-24: 08.04.2009, Loc. 1.

**Hymenochaete* aff. *rubiginosa* (Dicks.) Lév.:
S. Vázquez Zx-74: 13.03.2010, Loc. 22.

Hymenochaete damicornis (Link) Lév.: F.
Ventura 1944: 31.07.1970, Loc. 21; F.
Ventura 2217: 28.08.1970, Loc. 21.

**Hymenochaete rhabarbarina* (Berk.)
Cooke: S. Vázquez Ap-37: 31.03.2010,
Loc. 23; S. Vázquez Zx-51: 13.03.2010,
Loc. 22; S. Vázquez Zx-73: 13.03.2010,
Loc. 22.

Hymenochaete rheicolor (Mont.) Lév.: A.J.
Sharp 3064: 24.03.1945, Loc. 7.

+**Hymenochaete* sp. Z: S. Vázquez Zx-77:
13.03.2010, Loc. 22.

**Inocutis jamaicensis* Murrill: S. Vázquez
Cg-36: 07.11.2009, Loc. 1.

Fuscoporia callimorpha (Lév.) Groposo,
Loq.-Leite & Goês-Neto: S. Vázquez 67:
30.03.1994, Loc. 26.

**Phellinus sarcites* (Fr.) Ryvarden: S.
Vázquez Za29: 03.10.2009, Loc. 30; S.
Vázquez Za54: 13.03.2010, Loc. 30; A.P.
Crespo Za3: 03.10.2009, Loc. 30. S.
Vázquez Zx-11: 28.11.2009, Loc. 22.

Polyporales

Ganodermataceae

**Ganoderma* aff. *lucidum* (W. Curt.: Fr.)
Karst: N. Martínez Z-50, 28.11.2009,
Loc. 22.

Ganoderma curtisii (Berkeley) Murrill: G.
Guzmán 2179: 23.08.1959, Loc. 9; G.
Guzmán 6040: 06.08.1967, Loc. 10.

Gloeophyllaceae

**Gloeophyllum mexicanum* (Mont.) Ryv.: S.
Vázquez Cg-35: 08.04.2009, Loc. 1.

Gloeophyllum saepiarium (Wulf.: Fr) Fr.:
Archundia s.n.: 15.09.1978, Loc. 18.

Polyporaceae

Antrodia albida (Fr.) Donk: R. Valenzuela
1286: 21.03.1983, Loc. 12.

Climacocystis borealis (Fr.) Kotlava &
Pouzan: P. Ramírez 6-12: 23.07.1981,
Loc. 2.

Coriolopsis brunneoleuca (Berkeley)
Ryvarden: Vázquez & Palacios 28:
23.10.1993, Loc. 29.

Coriolopsis gallica (Fr.) Ryvarden: G.
Guzmán XP-2352: 03.08.1960, Loc. 16.

Cryptoporus volvatus (Pk.) Shear.: G.
Guzmán s.n.: 23.08.1959, Loc. 7.

Hexagonia hydroides Sw.: Fr.: G. Guzmán

Apéndice. Continuación.

- s.n.: 02.08.1959, Loc. 12; R. Valenzuela 1285: 21.03.1983, Loc. 12.
- Hydnopolyporus fimbriatus* (Hook in Kunth) O. Fidalgo: G. Guzmán 2336: 03.07.1960, Loc. 11.
- Laetiporus sulphureus* (Bull.: Fr.) Murrill: P. Velázquez 414: 22.07.1973, Loc. 4.
- Lentinus crinitus* (L.) Fr.: G. Guzmán s.n.: 02.08.1959, Loc. 11; J.L. Ursúa s.n.: 28.06.1959, Loc. 13; A. Lerma s.n.: 16.09.1979, Loc. 18; S. Vázquez Za39: 03.10.2009, Loc. 30; S. Vázquez Ap-41: 31.03.2010, Loc. 23.
- Lentinus strigosus* Fr.: G. Guzmán s.n.: 03.06.1960, Loc. 10.
- Lenzites betulina* (Fr.) Fr.: G. Rodríguez s.n.: 21.06.1983, Loc. 12; S. Vázquez 84b: 22.10.1994, Loc. 24.
- Polyporus leprieurii* Mont.: F. Ventura s.n.: 28.08.1970, Loc. 21.
- **Postia* aff. *caesia* (Schrad.) P. Karst.: S. Vázquez Zx-32: 28.11.2009, Loc. 22; A.P. Crespo Zc-7: 28.11.2009, Loc. 22; N. Martínez Z-5: 28.11.2009, Loc. 22; N. Martínez Z-27: 28.11.2009, Loc. 22.
- **Perenniporia scutellata* Murrill: A. P. Crespo Zc-6, 28.11.2009, Loc. 22.
- Phaeolus schweinitzii* (Fr.) Pat.: H. Ríos s.n.: 06.08.1967, Loc. 12; H. Frías s.n.: 06.08.1967, Loc. 10.
- Pleurotus smithii* Guzmán: A. Lerma s.n.: 16.09.1979, Loc. 18.
- Polyporus arcularius* (Batsch) Fr.: R. Valenzuela s.n.: 21.03.1983, Loc. 12; G. Guzmán 2183: 23.08.1954, Loc. 10; G. Guzmán XP-1998: 28.06.1959, Loc. 13; F. Ventura 2218: 28.06.1970, Loc. 21; F. Ventura 456, 30.01.1970, Loc. 20.
- **Polyporus* aff. *arcularius* (Batsch) Fr.: S. Vázquez Za61: 13.03.2009, Loc. 30.
- Polyporus tenuiculus* (Beauv.) Fr.: L. López s.n.: 07.1966, Loc. 12; Vázquez & Palacios 27: 23.10.1993, Loc. 29.
- **Polyporus tricoloma* Mont.: S. Vázquez Za16: 03.10.2009, Loc. 30; S. Vázquez Ap-31: 31.03.2010, Loc. 23.
- Rigidoporus microporus* (Fr.) Overheem: Vázquez & Palacios 11: 23.10.1993, Loc. 29; Vázquez & Palacios 32: 24.10.1993, Loc. 27; S. Vázquez 98: 23.10.1994, Loc. 32.
- Trametes elegans* (Spreng.: Fr.) Fr.: R. Torres 188: 23.12.1979, Loc. 5; A. Lerma s.n.: 16.09.1979, Loc. 18; S. Vázquez 98-8: 10.04.1998, Loc. 31.
- Trametes hirsuta* (Wulf.: Fr.) Pilat.: G. Rodríguez 1478: 21.03.1983, Loc. 12.
- Trametes maxima* (Montagne) David & Rajchenberg: F. Brizuela 363: 25.07.1968, Loc. 17.
- Trametes pavonia* (Hook) Ryvarden: Vázquez & Palacios 13: 23.10.1993, Loc. 29; Vázquez & Palacios 33, 23.10.1993, Loc. 28.
- Trametes versicolor* (L.: Fr.) Pilat: A.M. Pascoe 1: 18.12.1965, Loc. 12; F. Brizuela s.n.: 25.07.1968, Loc. 17; S. Vázquez Za1: 03.10.2009, Loc. 30; N. Martínez Ap-6: 31.03.2010, Loc. 23; A.P. Crespo Zc-21: 13.03.2010, Loc. 22; S. Vázquez Zx-96: 13.03.2010, Loc. 22; S. Vázquez Cg-27: 08.04.2009, Loc. 1; S. Vázquez Cg-66: 07.11.2009, Loc. 1.
- Trametes villosa* (Fr.) Kreisel: Mille 173: 06.08.1967, Loc. 11; S. Vázquez Za37: 03.10.2009, Loc. 30; S. Vázquez Za49: 13.03.2010, Loc. 30.
- **Trichaptum abietinum* (Dicks.) Ryvarden: S. Vázquez Zx-90: 13.03.2010, Loc. 22; S. Vázquez Cg-43: 07.11.2009, Loc. 1.
- **Trichaptum* aff. *polycystidium* (Pilát) Y.C. Dai: S. Vázquez Zx-13: 28.11.2009, Loc. 22.

Apéndice. Continuación.

Trichaptum bififormis (Fr. in Kl.) Ryvarden:
A. López s.n.: 04.09.1966, Loc. 12; G.
Guzmán 5398: 04.09.1966, Loc. 12.

**Trichaptum fuscoviolaceum* (Ehrenb.)
Ryvarden: A.P. Crespo Zc-8: 28.11.2009,
Loc. 22.

**Trichaptum imbricatum* Y.C. Dai & B.K.
Cui: S. Vázquez Zx-13a: 28.11.2009, Loc.
22.

Trichaptum sector (Ehrenb.: Fr.) Kreisel:
F. Ventura 451: 24.01.1970, Loc. 21; F.
Ventura 8780: 06.08.1973, Loc. 19.

Russulales

Auriscalpium vulgare S.F. Gray: *Archundia*
660: 12.11.1978, Loc. 18; S. Vázquez Cg-
2: 08.04.2009, Loc. 1.

Stereales

Meruliaceae

**Merulius tomentosus* Burt: S. Vázquez Ap-
33: 31.03.2010, Loc. 23.

Stereaceae

Cymatoderma caperatum (Berk. et Mont.)
Reid: G. Salinas 13: 04.09.1966, Loc. 12.

**Stereum* aff. *gausapatum* (Fr.) Fr.: S.
Vázquez Cg-4: 08.04.2009, Loc. 1.

**Stereum* aff. *hirsutum*: S. Vázquez Zx-99:
13.03.2010, Loc. 22.

Stereum complicatum (Fries) Fries: P.
Domínguez 49: 06.08.1967, Loc. 12;
R. Cruz s.n.: 29.07.1963, Loc. 15; G.
Guzmán 6034: 06.08.1967, Loc. 11; G.
Guzmán 6038: 06.08.1967, Loc. 10; S.
Vázquez Ap-2: 06.11.2009, Loc. 23; S.
Vázquez Ap-38: 31.03.2010, Loc. 23; N.
Martínez Ap-1: 31.03.2010, Loc. 23; S.
Vázquez Zx-34: 28.11.2009, Loc. 22;
A.P. Crespo Zc-4: 28.11.2009, Loc. 22;
N. Martínez Z-4: 28.11.2009, Loc. 22; S.
Vázquez Zx-49: 13.03.2010, Loc. 22; S.
Vázquez Zx-85: 13.03.2010, Loc. 22; S.
Vázquez Cg-34: 08.04.2009, Loc. 1.

Stereum gausapatum (Fries) Fries: M.S.
Fernández 157: 09.1967, Loc. 12.

Stereum hirsutum (Wild: Fr.) S.F. Gray: R.
Cruz s.n.: 29.07.1963, Loc. 15; S. Vázquez
Cg-25: 08.04.2009, Loc. 1.

**Stereum rosea*: S. Vázquez Cg-5:
08.04.2009, Loc. 1.

Thelephorales

Phanerochaetaceae

**Byssomerulius corium* (Pers.) Ginns: N.
Martínez Z-14: 28.11.2009, Loc. 22; S.
Vázquez Zx-53: 13.03.2010, Loc. 22; S.
Vázquez Zx-61: 13.03.2010, Loc. 22; A.P.
Crespo Zc18: 13.03.2010, Loc. 22.

**Phanerochaetaceae* aff. *sulphurina*: S.
Vázquez Cg-29: 08.04.2009, Loc. 1.

**Phanerochaete cremea* (Bres.) Parmasto:
S. Vázquez Zx-16: 28.11.2009, Loc. 22;
A.P. Crespo Zc-3: 28.11.2009, Loc. 22;
N. Martínez Z-28: 28.11.2009, Loc. 22.

**Terana coerulea* (Lam.) Kuntze: S. Vázquez
Ap-5: 06.11.2009, Loc. 23; S. Vázquez Zx-
70: 13.03.2010, Loc. 22.

Tricholomatales

Cyphellaceae

Campanophyllum proboscideum (Fr.)
Cifuentes & R.H. Peterson: S. Vázquez
Za50: 13.03.2009, Loc. 30.

Mycenaceae

Mycena leaina (Berk.) Sacc.: G. Guzmán
s.n.: sin fecha, Loc. 8.

Tricholomataceae

**Clitocybe geotropa* (Bull.) Quél.: S.
Vázquez Za-53: 13.03.2009, Loc. 30.

Clitocybe gibba (Pers.) P. Kumm: P. Ramírez
4-7: 25.06.1981, Loc. 3.

Phragmobasidiomycetes

Tremellales

Tremellaceae

**Tremella* aff. *mesenterica*: S. Vázquez Cg-
48: 07.11.2009, Loc. 1.

Apéndice. Continuación.

<i>Tremella lutescens</i> Fr.: R. Castañeda s.n.: sin fecha, Loc. 6.	Z-24: 28.11.2009, Loc. 22; S. Vázquez Zx- 3: 28.11. 2009, Loc. 22; S. Vázquez Cg-I:
* <i>Tremella mesenterica</i> Schaeff.: N. Martínez	08.04.2009, Loc. 1.