



Liberabit. Revista de Psicología

ISSN: 1729-4827

liberabit@usmp.pe

Universidad de San Martín de Porres
Perú

Barreyro, Juan Pablo; Injoque-Ricle, Irene; Formoso, Jérica; Burin, Debora I.
El rol de la memoria de trabajo y la atención sostenida en la generación de inferencias
explicativas

Liberabit. Revista de Psicología, vol. 23, núm. 2, julio-diciembre, 2017, pp. 233-245
Universidad de San Martín de Porres
Lima, Perú

Disponible en: <http://www.redalyc.org/articulo.oa?id=68655997006>

- Cómo citar el artículo
- Número completo
- Más información del artículo
- Página de la revista en redalyc.org

redalyc.org

Sistema de Información Científica
Red de Revistas Científicas de América Latina, el Caribe, España y Portugal
Proyecto académico sin fines de lucro, desarrollado bajo la iniciativa de acceso abierto

El rol de la memoria de trabajo y la atención sostenida en la generación de inferencias explicativas

The role of working memory and sustained attention in explanatory inference generation

Juan Pablo Barreyro^{a,*}, Irene Injoque-Ricle^a, Jérica Formoso^a, Debora I. Burin^a

^a Departamento de Procesos Básicos, Instituto de Investigaciones, Facultad de Psicología, Universidad de Buenos Aires; CONICET, Argentina

Recibido: 30 de junio de 2017

Aceptado: 25 de octubre de 2017

Resumen

El propósito de este trabajo consistió en estudiar la relación entre la memoria de trabajo, la capacidad de sostener la atención y la generación de inferencias explicativas-repositivas en la comprensión de textos expositivos. Para ello, 120 alumnos universitarios leyeron dos textos expositivos del área de las ciencias naturales y completaron un cuestionario de generación de inferencia, junto con cuatro pruebas de memoria de trabajo verbal y dos pruebas que miden la capacidad de sostener la atención sobre una tarea. Los resultados indicaron que el componente ejecutivo de la memoria de trabajo verbal tienen un efecto directo sobre la generación de inferencias, mientras la capacidad de sostener la atención y el almacenamiento de información en la memoria de trabajo verbal tienen un efecto indirecto mediado por el componente ejecutivo. Esto sugiere que las diferencias individuales en la generación de inferencias están vinculadas a las diferencias individuales en la memoria de trabajo, y también a las diferencias individuales en la capacidad de sostener la atención.

Palabras clave: comprensión, textos expositivos, inferencias, memoria de trabajo, atención sostenida.

Abstract

The aim of this work was to study the relationship between working memory, sustained attention and explanatory inference generation in expository texts comprehension. To this end, 120 undergraduate students read two expository texts from natural sciences and completed an inference generation questionnaire, along with four verbal working memory tasks and two sustained attention tasks. The results showed that the executive component of verbal working memory has a direct effect on inference generation, while sustained attention and information storage in verbal working memory have an indirect effect mediated by the executive component. This supports the idea that individual differences in inference generation are related to individual differences in working memory, and also to individual differences in the ability to sustain attention.

Keywords: comprehension, expository texts, inferences, working memory, sustained attention.

Para citar este artículo:

Barreyro, J., Injoque-Ricle, I., Formoso, J., & Burin, D. (2017). El rol de la memoria de trabajo y la atención sostenida en la generación de inferencias explicativas. *Liberabit*, 23(2), 233-245. doi: 10.24265/liberabit.2017.v23n2.05

Este es un artículo Open Access bajo la licencia Creative Commons Atribución-NoComercial-CompartirIgual 4.0



Desde un punto de vista cognitivo, la comprensi�n del texto se define como una de las m�s complejas actividades cognitivas humanas y supone la construcci�n de una representaci�n coherente en una memoria epis�dica del significado global del texto (Cornoldi & Oakhill, 2013; Kintsch & van Dijk, 1978; Van Dijk & Kintsch, 1983). Para lograr esta representaci�n, el lector debe conectar ideas provenientes de diferentes partes del texto e integrarlas (Abusamra, & Joannette, 2012), esto es, debe realizar inferencias y conexiones entre la informaci�n literal expl�cita (Elbro & Buch-Iversen, 2013; van den Broek & Kendeou, 2008). La generaci�n de inferencias se refiere a la activaci�n de informaci�n que no se encuentra expl�citamente enunciada durante la lectura para dar mayor coherencia a la oraci�n focal que se est� leyendo (Carlson et al., 2014; Freed & Cain, 2016; van den Broek, Risdien, Fletcher, & Thurlow, 1996).

En educaci�n, los textos expositivos son de gran importancia, ya que constituyen una herramienta central para el aprendizaje (Vidal-Abarca, Mart�nez, & Gilabert, 2000). El prop�sito de estos consiste en informar al lector acerca de nuevos conceptos, realidades abstractas y aportar informaci�n t�cnica necesaria para una tarea, lo que convierte a su comprensi�n en un desaf�o (Singer & O'Connell, 2003; Snow, 2002).

Un tipo particular de inferencias relevantes en la comprensi�n de textos son las inferencias causales (Barth, Barnes, Francis, York, & Vaughn, 2015; Graesser, Singer, & Trabasso, 1994; Kendeou, Smith, & O'Brien, 2013), que si bien surgieron en el estudio de la comprensi�n de narraciones (van den Broek, Rohleder, & Narv�ez, 1996) son importantes para la comprensi�n de textos expositivos (Saux, Irrazabal, & Burin, 2014) ya que activan informaci�n previamente presentada por el texto o desde el conocimiento previo para integrar la informaci�n proveniente de distintas oraciones con el objetivo de alcanzar la coherencia global del texto (Graesser & Bertus, 1998; Leon & Pe�alba, 2002; Singer,

Harkness, & Stewart, 1997; van den Broek, Virtue, Everson, Tzeng, & Sung, 2002). En la comprensi�n de textos expositivos se proponen tres tipos principales de inferencias causales (van den Broek et al., 2002): las inferencias hacia atr�s o explicativas (que pueden ser elaborativas o de reposici�n de informaci�n), las inferencias asociativas y las inferencias hacia delante (o predictivas). Las inferencias explicativas son aquellas que proporcionan las razones que explican por qu� ocurre algo dentro de la trama textual, y cuando se generan el lector produce v�nculos entre la oraci�n que est� leyendo en ese momento y los factores causales antecedentes. Las inferencias explicativas-reposicionales sirven para unir informaci�n de la oraci�n que se est� leyendo con la informaci�n previamente presentada en el texto, mientras que las inferencias explicativas-elaborativas establecen conexiones entre la informaci�n que est� siendo le�da y el conocimiento previo del lector.

La memoria de trabajo es un sistema de procesamiento y almacenamiento concurrente de informaci�n *on-line* al servicio de tareas cognitivas complejas, como la comprensi�n (Baddeley, 2010; Unsworth & McMillan, 2013). Seg�n el modelo cl�sico de Baddely y Hitch (1974), est� formada por tres subsistemas: el ejecutivo central, el bucle fonol�gico y la agenda viso-espacial. El ejecutivo central es un sistema de atenci�n y control que fiscaliza y regula la informaci�n, asigna los recursos a los sistemas y a las tareas (Baddeley, 2010). El bucle fonol�gico almacena por breves per�odos de tiempo una cantidad limitada de informaci�n verbal, y la agenda viso-espacial realiza la misma acci�n con informaci�n visual y espacial (Baddeley, 2010). En la comprensi�n del texto y en la generaci�n de inferencias, la memoria de trabajo juega un rol crucial (Bohn-Gettler & Kendeou, 2014; Prat, Seo, & Yamasaki, 2016), ya que permite que se almacenen las representaciones de los procesos mientras el lector integra o activa informaci�n sucesiva del texto.

La atención sostenida se refiere a la capacidad de mantener durante un periodo prolongado de tiempo el foco de atención sobre una determinada tarea (Rebollo & Montiel, 2006). Esta capacidad permite los procesos de repaso, tanto verbales como viso-espaciales, que mantienen activas las representaciones almacenadas en los componentes pasivos de la memoria de trabajo, evitando el decaimiento espontáneo de la huella (Awh & Jonides, 2001). Contar con capacidad disponible de sostenimiento de la atención permite focalizar la misma para poner en marcha procesos necesarios de almacenamiento y recuperación información de la memoria -tanto de trabajo como de largo plazo-, y resolver problemas (Diamond & Goldman-Rakic, 1989). La capacidad de sostener la atención también cumple un rol importante en la comprensión. Estudios en pacientes con trastorno por déficit de atención con hiperactividad encontraron que éstos presentan grandes dificultades en la comprensión de textos (Brock & Knapp, 1996; Hecker, Burns, Katz, Elkind, & Elkind, 2002).

Las investigaciones sobre diferencias individuales han centrado sus objetivos en vincular a la memoria de trabajo con la comprensión de textos (Barreyro, Cevasco, Burin, & Molinari, 2012; Bohn-Gettler & Kendeou, 2014; Currie & Cain, 2015; Prat et al., 2016; Van Dyke, Johns, & Kukona, 2014; Wang & Gathercole, 2013), pero pocas se han centrado en los textos expositivos (Budd, Whitney, & Turley, 1995; Graesser, Leon, & Otero, 2002; van den Broek et al., 2002). En relación a las capacidades atencionales muy pocas investigaciones se han centrado en estudiar su vínculo con la comprensión, y las que se encuentran se han centrado en ver la incidencia de patologías atencionales (McVay & Kane, 2012).

El propósito de este trabajo consiste en estudiar el rol de la memoria de trabajo, específicamente los subsistemas vinculados a la comprensión como ser el bucle fonológico y el ejecutivo central, y la capacidad de sostener la atención en la generación

de inferencias explicativas-repositivas en la comprensión de textos expositivos.

Método

Muestra

Participaron 120 alumnos del primer y segundo año de la Facultad de Psicología de la universidad de Buenos Aires, de forma voluntaria y anónima (26 varones -21.67%-, 94 mujeres), con un promedio de edad de 21.46 años ($DE = 3.07$), de entre 18 y 30 años. Todos ellos, nativos del español, que dieron su consentimiento firmado para participar en la investigación.

Materiales

Tareas de memoria de trabajo

Se administraron tareas de almacenamiento de información verbal en la memoria de trabajo de la Batería Informatizada de Memoria de Trabajo Verbal (BIMeTV, Barreyro, Injoque Ricle, Formoso, & Burin, en evaluación): 1) *Amplitud de Dígitos Directos*, que consiste en presentar visualmente en una pantalla de computadora, de a uno por vez, números del dos al nueve. El sujeto tiene que retener dichos números y cuando aparezca la palabra «recuerdo» tiene que indicar en una matriz de números cuáles le fueron presentados, en el exacto orden en el que aparecieron. 2) *Amplitud de Letras*, que tiene el mismo procedimiento que amplitud de dígitos, salvo que, en lugar de números, los estímulos son letras. Se administraron también tareas que tienen como objetivo evaluar la capacidad de almacenamiento y procesamiento concurrente de información verbal en la memoria de trabajo. 3) *Amplitud Rápida*, que consiste en presentar al sujeto una serie de letras -no se le indican cuántas- y su objetivo es en recordar, respetando el orden, las últimas letras de la serie -en el caso del nivel 2, las últimas dos letras-, cuando aparece la palabra «recuerdo». 4) *Ordenamiento Letra-Dígito*, que consiste en presentar en la pantalla de la computadora números y letras mezclados, y

cuando aparece la palabra «recuerdo» el sujeto debe indicar en una matriz de n�meros y letras, primero las letras en orden alfab�tico, y luego los n�meros,

que le fueron presentando, en orden creciente. En la Figura 1 se puede observar un ejemplo de Nivel 3 de todas las pruebas de memoria.

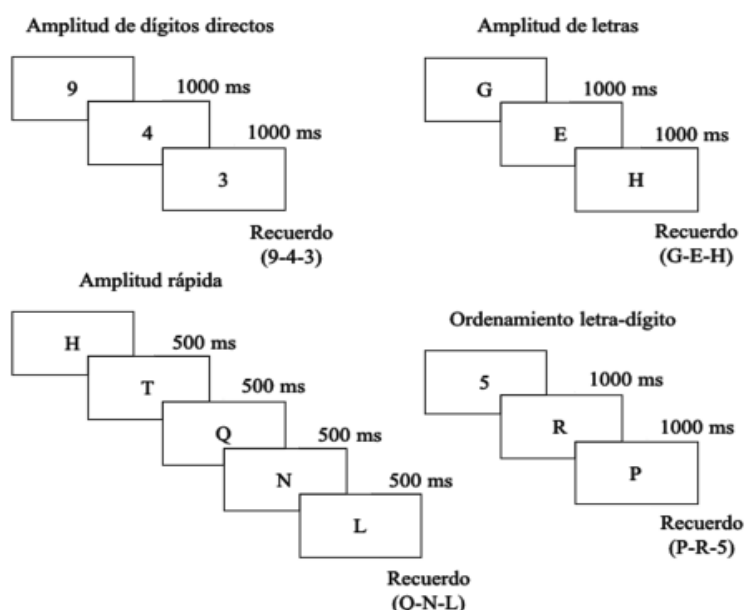


Figura 1. Ejemplo de Nivel 3 de las pruebas de memoria de trabajo verbal

Tareas de Atenci�n Sostenida

Se administraron tareas para medir la capacidad de sostener la atenci�n durante un periodo prolongado de tiempo: 1) *B�squeda de S�mbolos* (Wechsler, 2003), que consisten en presentar a un participante dos grupos de s�mbolos: un grupo objetivo y un grupo de b�squeda. La tarea consiste en indicar si alguno de los s�mbolos del grupo objetivo se encuentra en el grupo de b�squeda, en un tiempo determinado. 2) *Claves de n�mero* (Wechsler, 2003), que consiste en presentar al participante una serie de n�meros del uno al nueve, asociado cada uno a un s�mbolo espec�fico. La tarea reside en completar en una matriz de 133 cuadrados en donde aparecen n�meros ordenados aleatoriamente, los s�mbolos correspondientes a cada n�mero durante un tiempo determinado.

Cuestionario de inferencias explicativas-repositivas

Para evaluar la generaci�n de inferencias explicativas-repositivas se utiliz� el texto *Marte y la imaginaci�n humana* de Updlike (2009) y se confeccion� un cuestionario de preguntas sobre el contenido inferencial de dicho texto. Para armar el cuestionario, previamente se analiz� en el texto las relaciones sem�nticas y conceptuales entre las ideas expl�citas con el programa ETAT (Expository Text Analysis Tool; Vidal-Abarca et al., 2002). El an�lisis permiti� identificar 11 oraciones que requer�an, por parte del lector, explicaciones basadas en reposiciones de conceptos. Sobre la base de dichas oraciones se prepararon 11 preguntas explicativas de inferencias para ser administradas luego de la lectura

del texto. El criterio de puntuación utilizado fue el siguiente: se asignó un punto a la respuesta que contenía referencia explícita a la inferencia, y cero puntos cuando el participante no contestaba la pregunta o la respondía de forma incorrecta. Por ejemplo ante la pregunta del texto de Marte: «¿Qué consecuencia tenía para los antiguos los movimientos del cuerpo celeste que denominaban Marte?», la respuesta correcta era que lo veían como violento o siniestro, diferente al del resto de las estrellas.

Procedimiento

Los participantes fueron testeados en dos sesiones. En la primera sesión, individual, completaron las tareas de memoria de trabajo y atención, donde se contrabalanceó el orden de presentación de las mismas. En la segunda sesión, grupal, los participantes leyeron el texto expositivo y completarán el cuestionario de inferencias.

Análisis de datos

En primer lugar, se realizaron las distribuciones de las pruebas administradas de memoria de trabajo, atención e inferencias. A continuación, se realizó un análisis de correlaciones entre las medidas de memoria de trabajo, inferencias y atención sostenida. En tercer lugar se pusieron a prueba un modelo para estudiar la relación entre la memoria de trabajo, la atención sostenida y la generación de inferencias empleando diferentes análisis de senderos (Arbuckle, 2014). Los índices de ajuste empleados para este análisis se basaron en convenciones y recomendaciones (Hair, Anderson, Tatham, & Black, 1998; Jaccard & Wan, 1996): Chi cuadrado (χ^2), Adjusted of Goodness of Fit Index (AGFI), Comparative Fit Index (CFI), Tucker-Lewis Index

(TLI) y Root Mean Squared Error of Approximation (RMSEA). El estadístico de Chi cuadrado evalúa la bondad de ajuste del modelo comparando la matriz de covarianza del modelo propuesto y la matriz de covarianza de los datos obtenidos. Un buen modelo muestra un estadístico no significativo (Hu & Bentler, 1999). AGFI indica el grado de ajuste conjunto del modelo a los datos, un nivel aceptable y recomendado es un valor mayor o igual a .90 (Hair, et al., 1998). CFI, por otro lado, compara el ajuste del modelo existente con el de un modelo nulo, que asume que las variables latentes del modelo no están correlacionadas. CFI muestra un buen ajuste cuando su valor tiene es igual o mayor a .95 (Shumacker & Lomax, 1996). TLI informa la proporción de la mejora en el ajuste del modelo propuesto en comparación con un modelo nulo, es una medida que no se ve afectada por tamaño de la muestra, valores superiores o iguales a .95 informan de un buen modelo (Shumacker & Lomax, 1996). RMSEA indica el nivel de error entre el modelo y los datos, teniendo en cuenta los residuos. Cuando el valor de RMSEA es inferior a .06 indica un buen ajuste del modelo (Hu & Bentler, 1998).

A partir de los puntajes obtenidos de las pruebas de memoria de trabajo, de atención sostenida e inferencias, se realizó en primer lugar, un análisis de sus distribuciones. De este análisis se pudo apreciar que, de todas las medidas administradas, solamente dos presentaron distribuciones que se alejaron significativamente de los percentiles teóricos de la distribución normal asintótica: amplitud rápida e inferencias explicativas-repositivas. En la tabla 1 se pueden observar los estadísticos descriptivos de todas las medidas analizadas.

Tabla 1

Estad�sticos descriptivos de las medidas analizadas

	<i>M</i>	<i>DE</i>	<i>A</i>	<i>C</i>	<i>K-S</i>
Amplitud de d�gitos	15.48	3.10	-.24	-.58	1.37
Amplitud de letras	13.93	2.82	-.35	-.51	1.11
Ordenamiento letras-d�gito	10.34	3.31	.09	-.61	1.27
Amplitud r�pida	5.62	2.06	.24	.38	1.47*
B�squeda de s�mbolos	32.29	7.28	.16	.04	.79
Claves de n�meros	77.45	16.05	.17	1.90	.99
Inferencias explicativas-repositivas	3.21	1.87	.85	.51	1.85**

** $p < .01$, * $p < .05$; *M* = media; *DE* = desviaci�n est�ndar; *A* = asimetr�a; *C* = curt�sis.

Con en el objetivo de estudiar la relaci�n entre las medidas de memoria de trabajo verbal, las medidas de atenci�n sostenida y la generaci�n de inferencias explicativas-repositivas en la comprensi�n de textos expositivos, se realiz� el an�lisis de correlaciones utilizando el estad�stico *Rho de Spearman* y el an�lisis de senderos (*Path analysis*). Para este �ltimo se llev� a cabo una normalizaci�n de las medidas de amplitud r�pida e inferencias que mostraron distribuciones alejadas de la distribuci�n

normal, para ello se procedi� a su transformaci�n al logaritmo natural. En relaci�n con las correlaciones, se puede observar que las medidas de memoria de trabajo presenta correlaciones positivas y significativas de baja, media-baja y mediana intensidad con la generaci�n de inferencias, y de las tareas de atenci�n sostenida �nicamente la prueba de b�squeda de s�mbolos se relacion� de manera positiva, significativa y con baja intensidad con la generaci�n de inferencias (ver Tabla 2).

Tabla 2

Correlaci�n entre las pruebas de memoria de trabajo, atenci�n sostenida e inferencias

	1.	2.	3.	4.	5.	6.
1. Amplitud de d�gitos	1					
2. Amplitud de letras	.44**	1				
3. Ordenamiento letras-d�gito	.49**	.36**	1			
4. Amplitud r�pida	.54**	.51**	.43**	1		
5. B�squeda de s�mbolos	.20*	.24**	.40**	.32**	1	
6. Claves de n�meros	.07	.03	.19*	.15	.53**	1
7. Inferencias explicativas-repositivas	.32**	.19*	.21*	.47**	.21*	.09

** $p < .01$, * $p < .05$

Finalmente, se propuso un modelo donde la generación de inferencias explicativas-repositivas es explicada por el componente ejecutivo de la memoria de trabajo verbal (ejecutivo central), siendo el mismo afectado por el componente pasivo de almacenamiento de información verbal de la memoria de trabajo (bucle fonológico), y por la atención

sostenida. Esta relación es propuesta debido a que las tareas de almacenamiento y procesamiento concurrente de información son saturadas por procesos de almacenamiento de información verbal y por recursos atencionales. En la figura 2 que se presenta a continuación se muestra el modelo testeado.

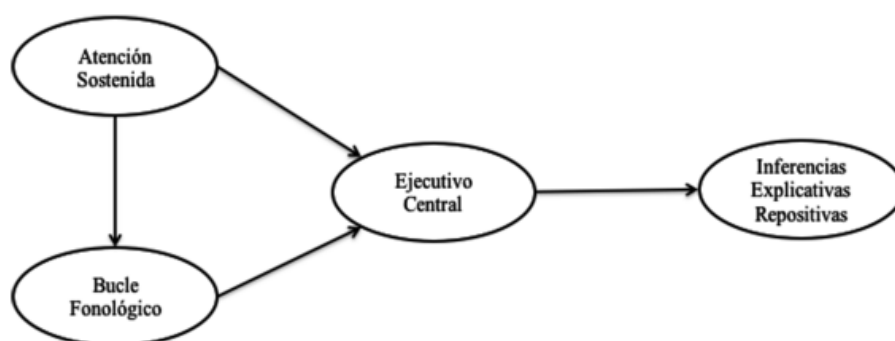


Figura 2. Modelos relación entre los componentes de la memoria de trabajo, la atención sostenida y la generación de inferencias.

El análisis de ecuaciones estructurales se realizó a partir de la estimación de máxima verosimilitud entre los ítems como input para el análisis (Harrington, 2008). Los resultados obtenidos del análisis de mostraron que el modelo propuesto presentó un muy buen ajuste a los datos $\chi^2_{(11)} = 13.76$, $p = .25$, $AGFI = .92$, $TLI = .97$, $CFI = .99$ y $RMSEA$ (*Root Mean Square Error of Aproximation*) = .05. Al mirar los pesos de regresión del modelo, se observa que el componente ejecutivo de la memoria de trabajo verbal (ejecutivo central) tiene un efecto directo de mediana intensidad sobre la generación de inferencias explicativas-repositivas ($\beta = .44$, $p < .01$), el componente pasivo de almacenamiento de información verbal de la memoria de trabajo (bucle fonológico) tiene un efecto directo de alta intensidad sobre el componente ejecutivo de la memoria de

trabajo ($\beta = .89$, $p < .01$). La atención sostenida tiene un efecto directo de baja intensidad y significativo sobre el componente pasivo de almacenamiento de información de la memoria de trabajo ($\beta = .30$, $p < .01$), como también sobre el componente ejecutivo de la misma ($\beta = .20$, $p < .05$). Al analizar los efectos indirectos de la atención sostenida y del almacenamiento de información verbal de la memoria de trabajo sobre la generación de inferencias, se observa que el componente ejecutivo de la misma, tiene un rol mediador en la relación entre estas últimas y la generación de inferencias, ya que el componente pasivo de almacenamiento tiene un efecto indirecto de mediana intensidad ($\beta = .39$, $p < .01$) sobre la generación de inferencias, y la atención sostenida tiene un efecto indirecto de baja intensidad ($\beta = .20$, $p < .05$) (ver Fig. 3).

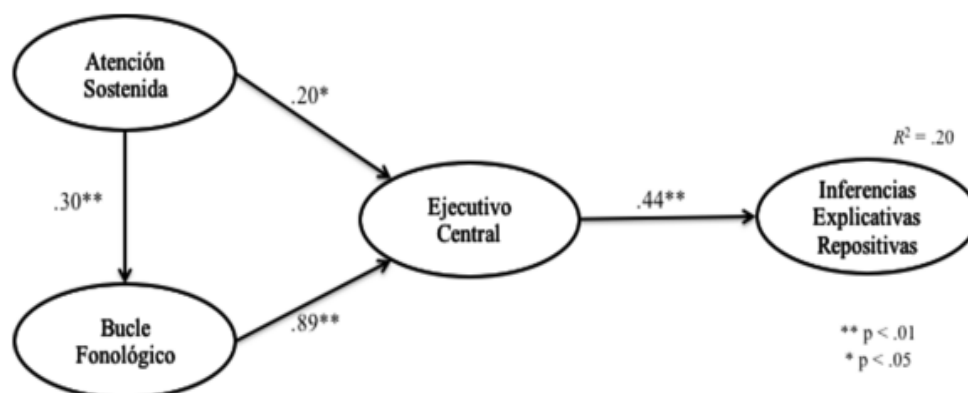


Figura 3. Modelo de la relaci�n entre la memoria de trabajo y la atenci�n sostenida sobre la generaci�n de inferencias.

Discusi�n

El objetivo principal de este trabajo consisti� en estudiar el rol de la memoria de trabajo, espec�ficamente los subsistemas de almacenamiento de informaci�n verbal (bucle fonol�gico) y el sistema implicado en almacenamiento y procesamiento concurrente de informaci�n verbal (ejecutivo central), la capacidad de sostener la atenci�n sobre la generaci�n de inferencias explicativas-repositivas en la compresi�n de textos expositivos. Con este fin, se administraron a 120 alumnos universitarios cuatro pruebas de memoria de trabajo de la Bater�a Informatizada de Memoria de Trabajo Verbal (Barreyro et al., en evaluaci�n) -dos pruebas de almacenamiento de informaci�n verbal y dos pruebas de almacenamiento y procesamiento concurrente-, junto con dos pruebas de atenci�n sostenida, un texto expositivo y un cuestionario de inferencias explicativas-repositivas.

El resultado del an�lisis de correlaciones muestra que el cuestionario de inferencias est� asociado positiva y significativamente a las pruebas de memoria de trabajo, pero �nicamente a una de las pruebas de atenci�n (b�squeda de s�mbolos). Esto indica que la memoria de trabajo es un sistema implicado en la generaci�n de inferencias explicativas-repositivas. Esto es, la reposici�n de conceptos necesarios para

dotar de mayor coherencia a la oraci�n que se est� leyendo, durante la compresi�n de un texto esta soportada por recursos de almacenamiento y de almacenamiento y procesamiento concurrente de memoria de trabajo. Resultados similares han sido encontrados en relaci�n a la compresi�n de textos en general tanto en ni�os como en adultos (Hannon, 2012; Loosli, Buschkuehl, Perrig, & Jaeggi, 2012; McVay & Kane, 2012; Wang & Gathercole, 2013) y tambi�n vinculados a la generaci�n de inferencias (Barreyro et al., 2012; Currie & Cain, 2015; Freed & Cain, 2016; P�rez, Paolieri, Macizo, & Bajo, 2014; Prat et al., 2016).

El an�lisis de ecuaciones estructurales (an�lisis de senderos) muestra en principio un muy buen ajuste del modelo propuesto a los datos obtenidos. El modelo propuesto plantea que la generaci�n de inferencias es explicada por el componente ejecutivo de la memoria de trabajo, y este por el componente de almacenamiento de informaci�n verbal (bucle fonol�gico) y por la atenci�n sostenida. La propuesta de este modelo es coherente con las investigaciones que indican el rol de la memoria de trabajo sobre la compresi�n de textos y la generaci�n de inferencias, empleando modelos de ecuaciones estructurales (McVay & Kane, 2012), y tambi�n es coherente en relaci�n a la relaci�n entre la memoria de trabajo y

la capacidad de sostener la atención (Baddeley, 2010, 2012; Cowan, 2012).

En relación a los resultados obtenidos del análisis de ecuaciones estructurales se puede apreciar que el componente ejecutivo de la memoria de trabajo (ejecutivo central) tiene un efecto directo de mediana intensidad sobre la generación de inferencias, mientras el almacenamiento de información verbal tienen una incidencia indirecta de mediana intensidad y la atención sostenida tienen una incidencia indirecta de baja intensidad, en ambos casos mediado por el componente ejecutivo, y en el caso de la atención mediado también por el componente pasivo de la memoria de trabajo.

Los resultados son coherentes en relación a los componentes de memoria involucrados, tanto en la comprensión de textos, como en relación a la generación de inferencias (Calvo, 2004; Carretti, Borella, Cornoldi, & De Beni, 2009; Prat et al., 2016; van den Broek, Mouw, & Kraal, 2016), y permiten reforzar la afirmación que sostiene que las diferencias individuales en la generación de inferencias están vinculadas a las diferencias individuales en la memoria de trabajo, tanto en la capacidad de almacenamiento de información como en la capacidad de de almacenamiento y procesamiento concurrente.

En relación con la capacidad de sostener la atención, los resultados muestran una incidencia indirecta sobre la generación de inferencias, lo que permitiría afirmar que la capacidad para reponer un concepto previamente presentado en el texto, para establecer vínculos entre la información anteriormente presentada y la información que se está leyendo, está siendo soportada indirectamente por los recursos atencionales que permiten mantener durante un periodo prolongado de tiempo el foco de atención sobre una tarea, mediado por la memoria de trabajo.

Los resultados del presente estudio permiten comprender que si bien la memoria de trabajo y la atención sostenida tienen una relación con la

generación de inferencias y específicamente en la explicación de una oración mediante la reposición de conceptos leídos previamente en el texto, hay una relación de interacción entre la memoria de trabajo y la atención sostenida que se relaciona con la habilidad para generar inferencias, que puede indicar que los recursos atencionales para sostener el foco de la atención en la lectura, como lo marcan varias investigaciones previas en relación a la dispersión (McVay & Kane, 2012; Unsworth & McMillan, 2013) tienen una implicancia importante para la tarea, pero dependen de la capacidad de la memoria de trabajo para llevar a cabo la tarea de activación y recuperación de información desde la memoria de largo plazo del texto con el objetivo de comprender lo que se está leyendo (Kane & Engle, 2000; Kintsch, Patel, & Ericsson, 1999). Este fenómeno de interacción que es observado en el modelo propuesto debería ser ampliado para llegar a un resultado más fiable que el obtenido en este trabajo.

Las limitaciones de este estudio están vinculadas en principio a las características de la muestra, ya que una muestra mayor, con una mejor distribución entre participantes (respecto al género) podría permitir aseverar con mayor firmeza los resultados obtenidos. Esto se podría observar también si se plantea un estudio en el que se emplee una gama mayor de textos expositivos y se evalúen más componentes atencionales.

Futuras investigaciones a partir del presente trabajo podrían replicar este resultado o el modelo presentado en la aplicación de otros tipos de textos, como los narrativos y descriptivos, y otros tipos de textos expositivos, como así también estudiar el fenómeno en otro tipo de inferencias. A su vez, nuevas investigaciones podrían indagar características del lector, como diferencias en la edad de los lectores (participantes con edades tempranas, adultos y en la vejez), la habilidad lectora y las estrategias empleadas por los lectores.

Referencias

- Abusamra, V., & Joannette, Y. (2012). Lectura, escritura y comprensi�n de textos: Aspectos cognitivos de una habilidad cultural. *Neuropsicologia Latinoamericana*, 4(1), 1-4.
- Arbuckle, J. L. (2014). *IBM SPSS AMOS 22 User's Guide*. Mount Pleasant, SC: Amos Development Corporation.
- Awh, E., & Jonides, J. (2001). Overlapping mechanisms of attention and spatial working memory. *Trends in Cognitive Sciences*, 5(3), 119-126.
- Baddeley, A. D. (2010). Working memory. *Current Biology*, 20(4), 136-140. doi: 10.1016/j.cub.2009.12.014
- Baddeley, A. D. (2012). Working Memory: Theories, Models, and Controversies. *Annual Review of Psychology*, 63, 1-29. doi: 10.1146/annurev-psych-120710-100422
- Baddeley, A. D., & Hitch, G. J. (1974). Working memory. In G. H. Bower (Ed.), *The Psychology of Learning and Motivation: Advances in Research and Theory* (Vol. 8, pp. 47-90). New York: Academic Press.
- Barreyro, J. P., Cevasco, J., Burin, D. I., & Molinari, C. (2012). Working memory capacity and individual differences in the making of reinstatement and elaborative inferences. *Spanish Journal of Psychology*, 15(2), 471-479. doi: 10.5209/rev_SJOP.2012.v15.n2.38857
- Barreyro, J. P., Injoque Ricle, I., Formoso, J., & Burin, D. Computerized Working Memory Battery (BIMeT-V): Studying the Relation between Working Memory, Verbal Reasoning and Reading Comprehension. Manuscrito presentado para su publicaci�n.
- Barth, A., Barnes, M. A., Francis, D., York, M., & Vaughn, S. (2015). Bridging inferences among adequate and struggling adolescent comprehenders and relations to reading comprehension. *Reading and Writing*, 28(5), 587-609. doi: 10.1007/s11145-014-9540-1
- Bohn-Gettler, C. M., & Kendeou, P. (2014). The interplay of reader goals, working memory, and text structure during reading. *Contemporary Educational Psychology*, 39(3), 206-219. doi: 10.1016/j.cedpsych.2014.05.003
- Brock, S. E., & Knapp, P. K. (1996). Reading comprehension abilities of children with attention-deficit/hyperactivity disorder. *Journal of Attention Disorders*, 1(13), 173-185.
- Budd, D., Whitney, P., & Turley, K. (1995). Individual differences in working memory strategies for reading expository text. *Memory & Cognition*, 23, 735-748. doi: 10.3758/BF03200926
- Calvo, M. G. (2004). Relative contribution of vocabulary knowledge and working memory span to elaborative inferences in reading. *Learning and Individual Differences*, 15, 53-65. doi: 10.1016/j.lindif.2004.07.002
- Carlson, S. E., van den Broek, P., McMaster, K., Rapp, D. N., Bohn-Gettler, C. M., Kendeou, P., & White, M. J. (2014). Effects of comprehension skill on inference generation during reading. *International Journal of Disability, Development and Education*, 61(3), 258-274. doi: 10.1080/1034912X.2014.934004
- Carretti, B., Borella, E., Cornoldi, C., & De Beni, R. (2009). Role of working memory in explaining the performance of individuals with specific reading comprehension difficulties: A meta-analysis. *Learning and Individual Differences*, 19, 246-251. doi: 10.1016/j.lindif.2008.10.002
- Cornoldi, C., & Oakhill, J. V. (2013). *Reading comprehension difficulties: Processes and intervention*. Oxford, UK: Routledge.
- Cowan, N. (2012). *Working memory capacity*. New York: Psychology press.
- Currie, N. K., & Cain, K. (2015). Children's inference generation: The role of vocabulary and working memory. *Journal of Experimental Child Psychology*, 137, 57-75. doi: 10.1016/j.jecp.2015.03.005
- Diamond, A., & Goldman-Rakic, P. S. (1989). Comparison of human infants and rhesus monkeys on Piaget's tasks: Evidence of dependence on dorsolateral prefrontal cortex. *Experimental Brain Research*, 74(9), 24-40.
- Elbro, C., & Buch-Iversen, I. (2013). Activation of background knowledge for inference making: effects on reading comprehension. *Scientific Studies of Reading*, 17(6), 435-452. doi: 10.1080/10888438.2013.774005

- Freed, J., & Cain, K. (2016). Assessing school-aged children's inference-making: the effect of story test format in listening comprehension. *International Journal of Language & Communication Disorders*, 52, 95-105. doi: 10.1111/1460-6984.12260
- Graesser, A. C., & Bertus, E. L. (1998). The construction of causal inferences while reading expository texts on science and technology. *Scientific Studies of Reading*, 2(3), 247-269. doi: 10.1207/s1532799xssr0203_4
- Graesser, A. C., Leon, J. A., & Otero, J. C. (2002). Introduction to the psychology of science text comprehension. In J. Otero, J. A. Leon & A. C. Graesser (Eds.), *The psychology of science text comprehension* (pp. 1-15). Mahwah, NJ: Erlbaum.
- Graesser, A. C., Singer, M., & Trabasso, T. (1994). Constructing inferences during narrative text comprehension. *Psychological Review*, 101, 371-395.
- Hair, F., Anderson, R. E., Tatham, R. L., & Black, W. C. (1998). *Multivariate data analysis with readings*. New Jersey, NJ: Prentice Hall.
- Hannon, B. (2012). Understanding the Relative Contributions of Lower Level Word Processes, Higher Level Processes, and Working Memory to Reading Comprehension Performance in Proficient Adult Readers. *Reading Research Quarterly*, 47(2), 125-152. doi: 10.1598/0710.33
- Harrington, D. (2008). *Confirmatory factor analysis*. Oxford: Oxford University Press.
- Hecker, L., Burns, L., Katz, L., Elkind, J., & Elkind, K. (2002). Benefits of assistive reading software for students with attention disorders. *Annals of Dyslexia*, 52(1), 243-272.
- Hu, L., & Bentler, P. M. (1998). Fit indices in covariance structure modeling: Sensitivity to underparameterized model misspecification. *Psychological Methods*, 3, 424-453. doi: 10.1037/1082-989X.3.4.424
- Hu, L., & Bentler, P. M. (1999). Cut-off criteria for fit indexes in covariance structure analysis: Conventional criteria versus new alternatives. *Structural Equation Modeling*, 6, 1-55. doi: 10.1080/10705519909540118
- Jaccard, J., & Wan, C. K. (1996). *LISREL approaches to interaction effects in multiple regression*. Thousand Oaks, CA: Sage Publications.
- Kane, M. J., & Engle, R. W. (2000). Working-memory capacity, proactive interference, and divided attention: limits on long-term memory retrieval. *Journal of Experimental Psychology: Learning, Memory, and Cognition*, 26(2), 336-358. doi: 10.1037/0278-7393.26.2.336
- Kendeou, P., Smith, E. R., & O'Brien, E. J. (2013). Updating during reading comprehension: Why causality matters. *Journal of Experimental Psychology: Learning, Memory, and Cognition*, 39, 854-865. doi: 10.1037/a0029468
- Kintsch, W., Patel, V. L., & Ericsson, K. A. (1999). The role of long-term working memory in text comprehension. *Psychologia*, 42(4), 186-198.
- Kintsch, W., & van Dijk, T. A. (1978). Towards a model of text comprehension and production. *Psychological Review*, 85, 363-394. doi: 10.1037/0033-295X.85.5.363
- Leon, J. A., & Peñalba, G. E. (2002). Understanding Causality and Temporal Sequence in Scientific Discourse. In J. Otero, J. A. Leon & A. Graesser (Eds.), *The Psychology of Science Text Comprehension* (pp. 155-178). Mahwah, NJ: Lawrence Erlbaum.
- Loosli, S. V., Buschkuhl, M., Perrig, W. J., & Jaeggi, S. M. (2012). Working memory training improves reading processes in typically developing children. *Child Neuropsychology*, 18(1), 62-78. doi: 10.1080/09297049.2011.575772
- McVay, J. C., & Kane, M. J. (2012). Why does working memory capacity predict variation in reading comprehension? On the influence of mind wandering and executive attention. *Journal of Experimental Psychology: General*, 141(2), 302-320. doi: 10.1037/a0025250
- Pérez, A. I., Paolieri, D., Macizo, P., & Bajo, T. (2014). The role of working memory in inferential sentence comprehension. *Cognitive processing*, 15(3), 405-413. doi: 10.1007/s10339-014-0611-7
- Prat, C. S., Seo, R., & Yamasaki, B. L. (2016). The Role of Individual Differences in Working Memory Capacity on Reading Comprehension Ability. In P. Afflerbach (Ed.), *Handbook of Individual Differences in Reading: Reader, Text, and Context* (pp. 331-347). New York: Routledge.

- Rebollo, M. A., & Montiel, S. (2006). Atenci�n y Funciones Ejecutivas. *Revista de Neuropsicolog�a*, 42(3), 3-7.
- Saux, G., Irrazabal, N. & Burin, D.I. (2014). Comprensi�n de textos de ciencias en estudiantes universitarios: generaci�n de inferencias causales durante la lectura. *Liberabit*, 20(2), 305-313.
- Shumacker, R. E., & Lomax, R. G. (1996). *A beginner guide to structural equation modeling*: Mahwah, NJ: Erlbaum.
- Singer, M., Harkness, D., & Stewart, T. (1997). Constructing inferences in expository text comprehension. *Discourse Processes*, 24, 199-228.
- Singer, M., & O'Connell, G. (2003). Robust inference processes in expository text comprehension. *European Journal of Cognitive Psychology*, 15(4), 607-631. doi: 10.1080/095414400340000079
- Snow, C. (2002). *Reading for understanding: Toward an R&D program in reading comprehension*. Arlington, VA.
- Unsworth, N., & McMillan, B. D. (2013). Mind wandering and reading comprehension: Examining the roles of working memory capacity, interest, motivation, and topic experience. *Journal of Experimental Psychology: Learning, Memory, and Cognition*, 39(3), 832-842. doi: 10.1037/a0029669
- Updlike, J. (2009). Marte, regreso al planeta rojo. *National Geographic Espa�a*, 24(1), 2-19.
- van den Broek, P., & Kendeou, P. (2008). Cognitive processes in comprehension of science texts: The role of co-activation in confronting misconceptions. *Applied Cognitive Psychology*, 22, 335-351. doi: 10.1002/acp.1418
- van den Broek, P., Mouw, J. M., & Kraal, A. (2016). Individual Differences in Reading Comprehension. In P. Afflerbach (Ed.), *Handbook of Individual Differences in Reading: Reader, Text, and Context* (pp. 138-150). New York, NY: Routledge.
- van den Broek, P., Risd�n, K. C., Fletcher, C. R., & Thurlow, R. (1996). A «landscape» view of reading: Fluctuating patterns of activation and the construction of a stable memory representation. . In B. K. Britton & A. C. Graesser (Eds.), *Models of understanding text* (pp. 165-187). Mahwah, NJ: Lawrence Erlbaum.
- van den Broek, P., Rohleder, L., & Narv�ez, D. (1996). Causal inferences in the comprehension of literary text. In R. J. Kreuz & M. S. MacNealy (Eds.), *Empirical approaches to literature and aesthetics*. Norwood, NJ: Ablex Publishing Corporation.
- van den Broek, P., Virtue, S., Everson, M., Tzeng, Y., & Sung, Y. C. (2002). Comprehension and memory of science texts: Inferential processes and the construction of a mental representation. In J. Otero, J. A. Leon & A. C. Graesser (Eds.), *The Psychology of Science Text Comprehension* (pp. 131-154). Mahwah, NJ: Lawrence Erlbaum Associates, Inc.
- Van Dijk, T., & Kintsch, W. (1983). *Strategies of discourse comprehension*. New York, NY: Academic Press.
- Van Dyke, J. A., Johns, C. L., & Kukona, A. (2014). Low working memory capacity is only spuriously related to poor reading comprehension. *Cognition*, 131(3), 373-403. doi: 10.1016/j.cognition.2014.01.007
- Vidal-Abarca, E., Mart�nez, E., & Gilabert, R. (2000). Two procedures to improve instructional text: Effects on memory and learning. *Journal of Educational Psychology*, 92, 107-116. doi: 10.1037/0022-0663.92.1.107
- Vidal-Abarca, E., Reyes, H., Gilabert, R., Calpe, J., Soria, E., & Graesser, A. C. (2002). ETAT: Expository Text Analysis Tool. *Behavior Research Methods, Instruments, & Computers*, 34, 93-107. doi: 10.3758/BF03195428
- Wang, S., & Gathercole, S. E. (2013). Working memory deficits in children with reading difficulties: memory span and dual task coordination. *Journal of Experimental Child Psychology*, 115(1), 188-197. doi: 10.1016/j.jecp.2012.11.015
- Wechsler, D. (2003). *WAIS III: Test de Inteligencia para Adultos*. Buenos Aires, AR: Paid�s.

Juan Pablo Barreyro

Departamento de Procesos Básicos, Instituto de Investigaciones, Facultad de Psicología, Universidad de Buenos Aires – CONICET
Doctor en Psicología de la Universidad de Buenos Aires, Investigador Adjunto de la carrera del investigador científico de la comisión nacional de investigación científica y tecnológica (CONICET).

Autor corresponsal: jbarreyro@psi.uba.ar

Irene Injoque-Ricle

Departamento de Procesos Básicos, Instituto de Investigaciones, Facultad de Psicología, Universidad de Buenos Aires – CONICET
Doctora en Salud Mental de la Universidad de Buenos Aires, Investigadora Adjunta de la carrera del investigador científico de la comisión nacional de investigación científica y tecnológica (CONICET).

iinjoque@psi.uba.ar

Jésica Formoso

Departamento de Procesos Básicos, Instituto de Investigaciones, Facultad de Psicología, Universidad de Buenos Aires – CONICET
Doctora en Salud Mental de la Universidad de Buenos Aires, Becaria Post-doctoral interna de la comisión nacional de investigación científica y tecnológica (CONICET).

jformoso@psi.uba.ar

Debora I. Burin

Departamento de Procesos Básicos, Instituto de Investigaciones, Facultad de Psicología, Universidad de Buenos Aires – CONICET
Doctora en Psicología de la Universidad de Salamanca, Investigadora Independiente de la carrera del investigador científico de la comisión nacional de investigación científica y tecnológica (CONICET).