



Industrial Data

ISSN: 1560-9146

iifi@unmsm.edu.pe

Universidad Nacional Mayor de San
Marcos
Perú

Robles Calderón, Roberto; Feliciano Muñoz, Osiris; Chirre Flores, Jaqueline Heidy
Estudio del consumo de azúcares reductores durante la fermentación alcohólica del
mosto de uva italia para la obtención de vino blanco
Industrial Data, vol. 19, núm. 2, julio-diciembre, 2016, pp. 104-110
Universidad Nacional Mayor de San Marcos
Lima, Perú

Disponible en: <http://www.redalyc.org/articulo.oa?id=81649428013>

- Cómo citar el artículo
- Número completo
- Más información del artículo
- Página de la revista en redalyc.org

redalyc.org

Sistema de Información Científica
Red de Revistas Científicas de América Latina, el Caribe, España y Portugal
Proyecto académico sin fines de lucro, desarrollado bajo la iniciativa de acceso abierto

Estudio del consumo de azúcares reductores durante la fermentación alcohólica del mosto de uva italia para la obtención de vino blanco

RECIBIDO: 13/06/2016

ACEPTADO: 16/11/2016

ROBERTO ROBLES CALDERÓN*

OSIRIS FELICIANO MUÑOZ**

JAQUELINE HEIDY CHIRRE FLORES***

RESUMEN

En la elaboración de vino blanco es importante controlar el tiempo de la fermentación alcohólica del mosto, debido a que si el tiempo es menor, la fermentación es incompleta, obteniéndose un vino con baja graduación alcohólica a causa de que no se consume la totalidad de los azúcares reductores presentes en el mosto y además no se desarrollan adecuadamente los delicados aromas y sabores afrutado característicos de un vino blanco.

La presente investigación tiene por objetivo determinar el tiempo de fermentación anaeróbica, mediante el consumo de azúcares reductores, inoculando el mosto con 4 g/L de cepas de levadura *Saccharomyces Cerevisiae* (Lalvin D 47), manteniendo la fermentación a las siguientes condiciones: acidez 6,5 g/L, temperatura a 16 °C y fosfato de amonio 0,2 g/L (nutriente). Se utilizó como materia prima uva italia, proveniente de la provincia de Cañete. Las condiciones iniciales del mosto han sido: grados Brix, 22; acidez, 5,7 g/L.

El proceso de fermentación se realizó en un envase de vidrio de 10 L, al cual se adaptó una trampa de gas para la salida del CO₂ que se forma durante la fermentación. Para mantener la temperatura de fermentación, se utilizó un equipo de frío. El tiempo de fermentación a las condiciones indicadas anteriormente ha sido de 21 días, obteniéndose un vino con azúcar residual de 1%, aromático y de buena calidad.

Palabras clave: fermentación anaeróbica, grados Brix, *Saccharomyces Cerevisiae*

STUDY OF THE CONSUMPTION OF REDUCING SUGARS DURING THE ALCOHOLIC FERMENTATION OF THE ITALIAN GRAPE MUST TO OBTAIN WHITE WINE

ABSTRACT

This research aims to determine the time of anaerobic fermentation by reducing sugar intake, inoculating the wort with 4 g/L of *Saccharomyces Cerevisiae* yeast strains (Lalvin D 47), keeping the fermentation to the following conditions: Acidity 6.5 g/L, temperature 16 °C and Ammonium phosphate 0.2 g/L (nutrient). It was used as raw material grape Italy, from the Province of Cañete. The initial conditions must have been: Brix, 22; acid, 5.7 g / L.

The fermentation process was performed in a glass container of 10 L, to which a gas trap adapted to output the CO₂ formed during fermentation. To maintain the fermentation temperature, cooling equipment was used. The fermentation time to the above conditions has been 21 days, yielding a wine with residual sugar 1%, aromatic and of good quality.

Keywords: anaerobic fermentation, brix degree, *Saccharomyces Cerevisiae*

1. INTRODUCCIÓN

El vino es el más complejo de los productos agrícolas. Ningún otro es capaz de expresar tantos matices sensorialmente palpables. Estos son consecuencia de muchos factores, fundamentalmente del tipo de suelo, las condiciones climatológicas, la variedad de uva o viña empleadas y las prácticas vinícolas aplicadas, (Bison, 2001).

Los vinos blancos son más delicados, y las condiciones de elaboración son diferentes a la de vinos tintos; siendo las condiciones de fermentación alcohólica las siguientes: temperatura < 20°C y acidez entre 6,0 g/L y 6,5 g/L (Butzke, 2010).

La presente investigación tiene por objetivo determinar el tiempo de fermentación mediante el consumo de azúcares reductores, manteniendo la acidez entre 6,0 g/L y 6,5 g/L (como ácido tartárico), la temperatura de fermentación de 16 °C y a la concentración de nutriente (fosfato de amonio) de 0,2 g/L (Butzke, 2010).

2. DESCRIPCIÓN DE LA MATERIA PRIMA

A. Clima y suelos

El suelo es uno de los factores más críticos que afectan el rendimiento de la vid. El suelo tiene muchos efectos. No solo proporciona nutrientes para las plantas, sino que también determina la cantidad de agua retenida en ese suelo, y la cantidad de agua que por lo tanto está disponible para las raíces. La composición del suelo también influirá en los microorganismos, principalmente bacterias y hongos, capaces de interactuar con la estructura de la raíz de la planta. Algunos de estos organismos son beneficiosos para la planta, algunos son neutrales y algunos son perjudiciales. La composición del suelo no solamente afecta la naturaleza de los organismos presentes, también afecta sus interacciones (Bison, 2001).

Las condiciones climáticas, particularmente la temperatura, de la región donde han crecido las uvas tienen efecto decisivo en

* Ing. Químico, Docente FQIQ. UNMSM. E-mail: robertoc-r@hotmail.com

** Ing. Industrial, Docente FII. UNMSM. E-mail: Osiris.fm@hotmail.com

*** Ing. Petroquímico, Empresa HIDROLED. E-mail: jaqui_chirreflores@yahoo.es

la relación de azúcar a acidez, el incremento de la temperatura causa un correspondiente incremento de esta relación. Se sabe que la acidez disminuye mientras que la uva se vuelve más madura. El estado de madurez al cual las uvas fueron cosechadas, tiene una decidida influencia en la conveniencia de la uva para producir un tipo de vino dado (Bison, 2001).

B. Variedades de uvas en el Perú

Uvas para mesa

Red Globe, Negra Corriente, Alfonso Lavallette, Italia, Quebranta, Borgoña, etc.

Uvas para vinos y pisco

- Para vinos tintos y rosados: Quebranta, Malbeck, Cabernet, Borgoña negra.
- Para vinos blancos: Italia, Borgoña blanca, Pinot, Albilla, Torontel.
- Para Pisco: Quebranta, Italia, Moscatel, Negra corriente, albilla, Uvina.
- Variedades aromáticas: Italia, Albilla, Torontel, Moscatel.
- Variedades no aromáticas: Quebranta, Negra Criolla, Uvina, Mollar.

En la Tabla 1, se describe los aromas característicos y el país de origen de algunas variedades de uva blanca.

3. ACIDEZ DE LA UVA Y DEL VINO

La acidez en el vino se debe a varios ácidos orgánicos derivados de la uva y los producidos durante la fermentación. Los ácidos Tartárico, málico y cítrico se producen en las uvas y los ácidos succínico, láctico y acético se forman durante la fermentación. Durante la maduración el contenido de ácido de las uvas disminuyen y el pH sube. La reducción de la acidez y posterior incremento del pH se debe principalmente a la degradación del ácido málico (especialmente mayor en climas calientes) y la neutralización de ácidos por los cationes adicionados, sobre todo de potasio. La decisión de la cosecha de la fruta se hace cuando la acidez, pH y la concentración de azúcar alcanzan un nivel deseado.

El pH del mosto y/o vino generalmente oscila entre 3,0 y 4,0, pero los valores de pH en el rango de 3.2 a 3.6 son más comunes (Stiener, 2001).

En la Tabla 2, se indica los principales ácidos de la uva y vino con su estructura molecular, peso molecular, peso equivalente y valores de pKa.

Tabla 1. Términos descriptivos del aroma para diferentes variedades de uva blanca

Variedad de uva	País de origen	Descripción de aromas
Chardonay	Francia	Manzana, melón, durazno, almendra
Chenin Blanc	Francia	Camelia, guayaba
Garganega	España	Fruta, almendra
Gewürztraminer	Italia	Citronela, condimento
Muscat	Grecia	Moscatel.
Parellada	España	Cítrico, manzana verde, licor
Pinot Gris	Francia	Fruta, queso romano
Riesling	Alemania	Rosa, pino, fruta
Rousanne	Francia	Durazno
Sauvignon Blanc	Francia	Pimiento, floral, herbáceo
Semillon	Francia	Higo, melón
Torbato	Italia	Manzana verde
Viognier	España	Durazno, albaricoque
Viura	Francia	Vainilla, plátano

Fuente: Calo` *et al.* (2008).

Tabla 2. Principales ácidos de la uva y vino

Acido	Estructura molecular	Peso molecular	Peso equivalente	Pka1	Pka2
Tartárico	COOH-(CHOH) ₂ -COOH	150,1	75	3,04	4,34
Málico	COOH-CH ₂ -CHOH-COOH	134,1	67	3,46	5,1
Cítrico	CH ₂ -COOH-CHOCOOH-CH ₂ COOH	192,1	64	3,13	4,74
Láctico	COOH-CHOH-CH ₃	90,1	90	3,86	-
Succínico	CH ₂ -COOH-CH ₂ -COOH	118,1	59	4,21	5,64
Acético	CH ₃ -COOH	60,1	60	4,75	-

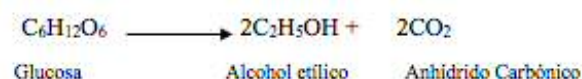
Valores de pka a 25 °C

Fuente: Adaptado de Margalit (1997).

4. TEMPERATURA DE FERMENTACIÓN

Las altas temperaturas de fermentación estimulan rápidas tasas de metabolismo acelerando la producción de etanol, y conducen a una mayor pérdida de caracteres volátiles.

Sin embargo, si la fermentación se vuelve demasiado caliente, el crecimiento y metabolismo de la *Saccharomyces* se inhibirán. Por lo tanto, el impacto de una mala elección de la temperatura durante la fase más activa de la fermentación, puede afectar la concentración de etanol al final de la fermentación y la capacidad de la levadura para consumir todo el azúcar disponible (Bison, 2001).




5. PROCESO

A. Determinación del peso promedio de los racimos:

La Figura 1 muestra 3 racimos de uva italia tomados a azar, cantidad de escobajo y la Tabla 3 indica el peso promedio de los 3 racimos.

- **Rendimiento Promedio de los 3 racimos de uva Italia:** La Figura 2 muestra las uvas buenas y en mal estado y la obtención del jugo, respectivamente.

Figura 1. A, Tres racimos diferentes de uva Italia; B, rendimiento de escobajo.




Fuente: Elaboración propia.

Tabla 3. Peso promedio de 3 racimos de uva italia

Racimo	Peso (kg)	Peso promedio (kg)
1	0.556	0.406
2	0.368	
3	0.296	

Fuente: Elaboración propia.

Figura 2. A, uvas en buen estado; B, uvas en mal estado; C, obtención del jugo.

Fuente: Elaboración propia.

Tabla 4. Rendimiento y grados Brix promedio de 3 racimos de uva italia

Características	Jugo de uva	Cáscara y pepas	Pérdidas	Escobajo	Rendimiento %
Peso (kg)	0.291	0.09	0,01	0,015	71,6
Porcentaje	71,6	22,2	2,5	3,7	
°Brix	21				
Total	0.406				

Fuente: Elaboración propia.

En la Tabla 4, se indica el rendimiento promedio de 3 racimos de uva Italia.

B. Descripción del proceso

La Tabla 5, indica el rendimiento promedio de 3 lotes de 10 kg de uva Italia, como se puede apreciar el rendimiento de jugo es alto.

Materia prima

Uva italia: 10 kg

Selección

En esta etapa se separa las uvas verdes, y las que se encuentran en mal estado.

Materia Prima: 10 kg

Pérdidas 160 g (1.6 %)

Estrujado

Se separa el escobajo del jugo y cáscara.

Materia prima: 9,84 kg

Pérdida (escobajo): 470 g (4,7%)

Fermentación

Es la etapa más importante en el proceso de vino o Pisco.

Las cáscaras de uva italia contienen azúcares, aromas y sabores, por lo que es necesario realizar

la fermentación del jugo junto éstas, para extraer dichos componentes, durante las primeras 24 h.

Materia prima (Jugo + cáscara + Semillas): 9,37 kg

- Activación de la levadura: se hierve 100 mL agua en un vaso Pírex de 250 mL, se enfría a 32 °C, se agrega la levadura y se deja que se active durante 10 minutos (Figura 3)
- Nutriente: fosfato di amónico, a la concentración de 0,2 g/L.
- Metabisulfito de potasio: se agrega a la concentración de 75 ppm, para eliminar microorganismos que puedan interferir la acción de las levaduras.
- Se corrige la acidez si no está en el rango adecuado.
- Luego de realizar las correcciones, se agrega la levadura, se coloca la trampa de gas al fermentador y se fermenta a 16 °C.

Primer trasvase

El vino blanco, tiene aromas y sabores delicados, por lo que es necesario retirar las cáscaras y semillas del mosto después de 24 h de fermentación, para evitar que extraiga los taninos de las cáscaras y semillas.

Mosto (cáscara + semillas): 9,37 kg

Pérdidas, (cáscaras + semillas): 2,34 kg

Fermentación

Mosto: 7,03 kg

En esta etapa, se realiza el control de acidez para una buena fermentación, agregando ácido tartárico o carbonato de calcio para mantener la acidez dentro del rango adecuado de 6,0 g/L a 6,5 g/L (como ácido tartárico). También se controla la temperatura, el cual debe estar alrededor de 16 °C.


A continuación, la Figura 4 resume el proceso de fermentación alcohólica.

Tabla 5. Rendimiento de uva italia

Muestra	Peso (kg)	Pérdidas (kg)	Escobajo (kg)	Cáscara y semillas (kg)	Jugo (kg)
1	10	0,2	0,42	2,6	6,8
2	10	0,13	0,51	2,2	7,2
3	10	0,15	0,48	2,1	7,3
PROMEDIO	10	0,16	0,47	2,3	7,1
Porcentaje	100	1.6	4,7	25	71

Fuente: Elaboración propia.

Figura 3. A, Levadura en polvo; B, Levadura activada; C, Mosto.

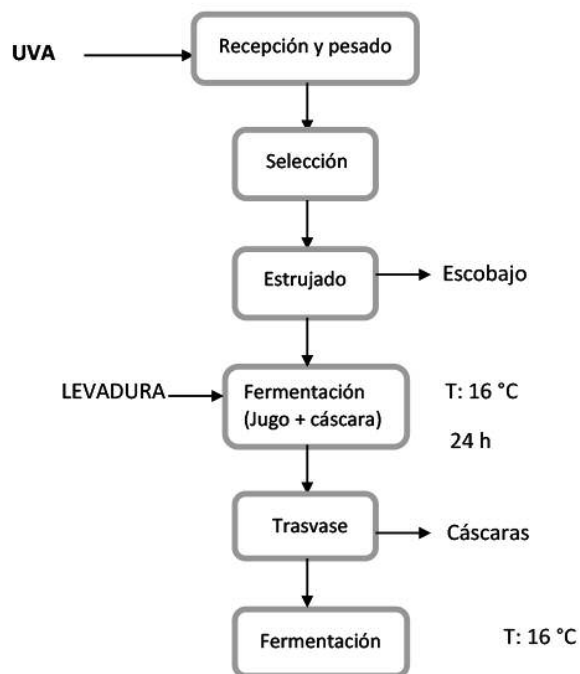


A

B

C

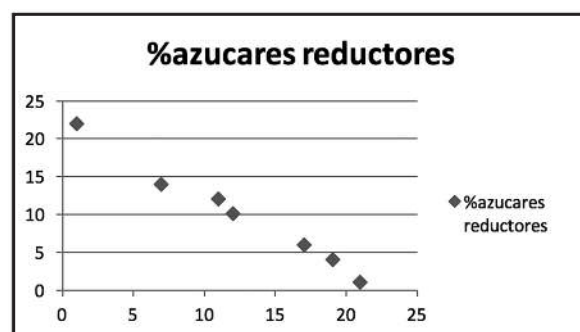
Fuente: Elaboración propia.

Figura 4. Diagrama de flujo del proceso de fermentación alcohólica.

Fuente: Elaboración propia.

La Tabla 6 indica la variación en porcentajes de la acidez y azúcares reductores durante la fermentación alcohólica, también se aprecia que la concentración de azúcares reductores, disminuye rápidamente los primeros días de fermentación.

La Figura 5 muestra la variación de la concentración de azúcares reductores (para la muestra 3), en el mosto con el tiempo de fermentación alcohólica, se puede apreciar que durante los primeros 5 días el consumo de azúcares es mayor, debido a que los primeros días la velocidad de reacción es más alta. También nos indica que a los 21 días, se ha consumido casi todo el azúcar fermentable, lo que indica que el proceso de fermentación ha terminado.

Figura 5. Consumo de azúcares reductores durante la fermentación alcohólica.

Fuente: Elaboración propia.

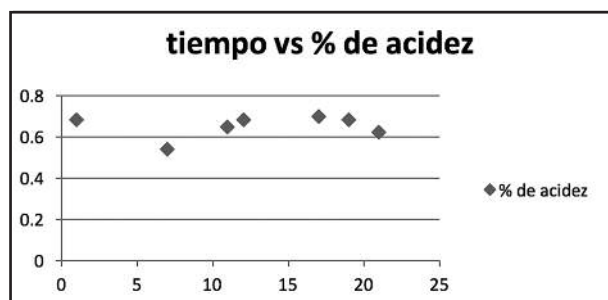
Tabla 6. Consumo de azúcares reductores y acidez durante el proceso de fermentación alcohólica del mosto de uva italia

Tiempo (días)	% Acidez			% Azúcares reductores		
	1	2	3	1	2	3
1	0,75	0,67	0,68	23	20	22
7	0,58	0,59	0,54	18,1	14,6	14
11	0,72	0,66	0,65	14,8	10,7	12
12	0,71	0,69	0,68	8,4	7,1	10
17	0,74	0,64	0,70	7,8	6,5	6
19	0,78	0,60	0,67	6,1	4,4	4
21	0,67	0,63	0,62	4,1	3,4	1

Fuente: Elaboración propia.

La Figura 6 muestra que la concentración de acidez del mosto (para la muestra 3), durante la fermentación se mantiene dentro del rango adecuado (0,6 % a 0,7 %); Esto se logra agregando ácido tartárico o carbonato de calcio, según que la acidez disminuya o aumente, respectivamente.

Figura 6. Control de acidez durante el proceso de fermentación alcohólica.



Fuente: Elaboración propia.

6. CONCLUSIONES

1. Debido a que la fermentación de mostos de uvas blancas se lleva a cabo a 16 °C, el tiempo de fermentación alcohólica es de 21 días, esto se debe a que la velocidad de reacción es menor a bajas temperaturas.

2. En la Figura 6 se puede observar que la acidez del mosto cambia durante el proceso de fermentación alcohólica principalmente debido a las reacciones que suceden y a la formación de ácido láctico, succínico y acético, por lo que es necesario mantener la concentración del mosto entre 6,0 g/L y 6,5 g/L, agregando carbonato de calcio o ácido tartárico según que la variación de acidez del mosto sea alta o baja, respectivamente.

7. REFERENCIAS BIBLIOGRÁFICAS

- [1] Calo` A, (2008). Costacurta, A., Maras`, V., Meneghetti, S., and Crespan, M. (2008). Molecular correlation of Zinfandel (Primitivo) with Austrian, Croatian, and Hungarian cultivars and Kratos`ija, an additional synonym. *Am. J. Enol. Vitic.* 59, 205–209.
- [2] Butzke C., (2010). *Winemaking Problems Solved*, New York, USA: Woodhead Publishing limited.
- [3] Margalit, Y. (1997). *Concepts in wine chemistry*. San Francisco, USA: Wine Appreciation Guild
- [4] Stiener T., (2001). *Ohio Grape – Wine, sponsored by horticulture and crop science*, Ohio, USA: The Ohio State University.
- [5] Bison L., (2001). *Factors Influencing Wine Quality*. University of California at Davis, University Extension.